



Jahresbericht 2016

Jahresrechnung

Band 1

16

Stadt Bern

Erlacherhof
Junkerngasse 47
Postfach
3000 Bern 8

T 031 321 62 10
E stadtkanzlei@bern.ch
www.bern.ch

Jahresbericht 2016

Jahresrechnung Band 1

Berichte
Eckdaten
Bilanz
Funktionen
Sachgruppen
Geldflussrechnung
Finanzkennzahlen
Antrag des Gemeinderates
Bestätigungsbericht der Revisionsstelle
Genehmigung der Jahresrechnung durch den Stadtrat
Anhang
Details zur Rechnung
Liegenschaftsverzeichnis


Jahresbericht – Jahresrechnung (Band 1)

Inhaltsverzeichnis

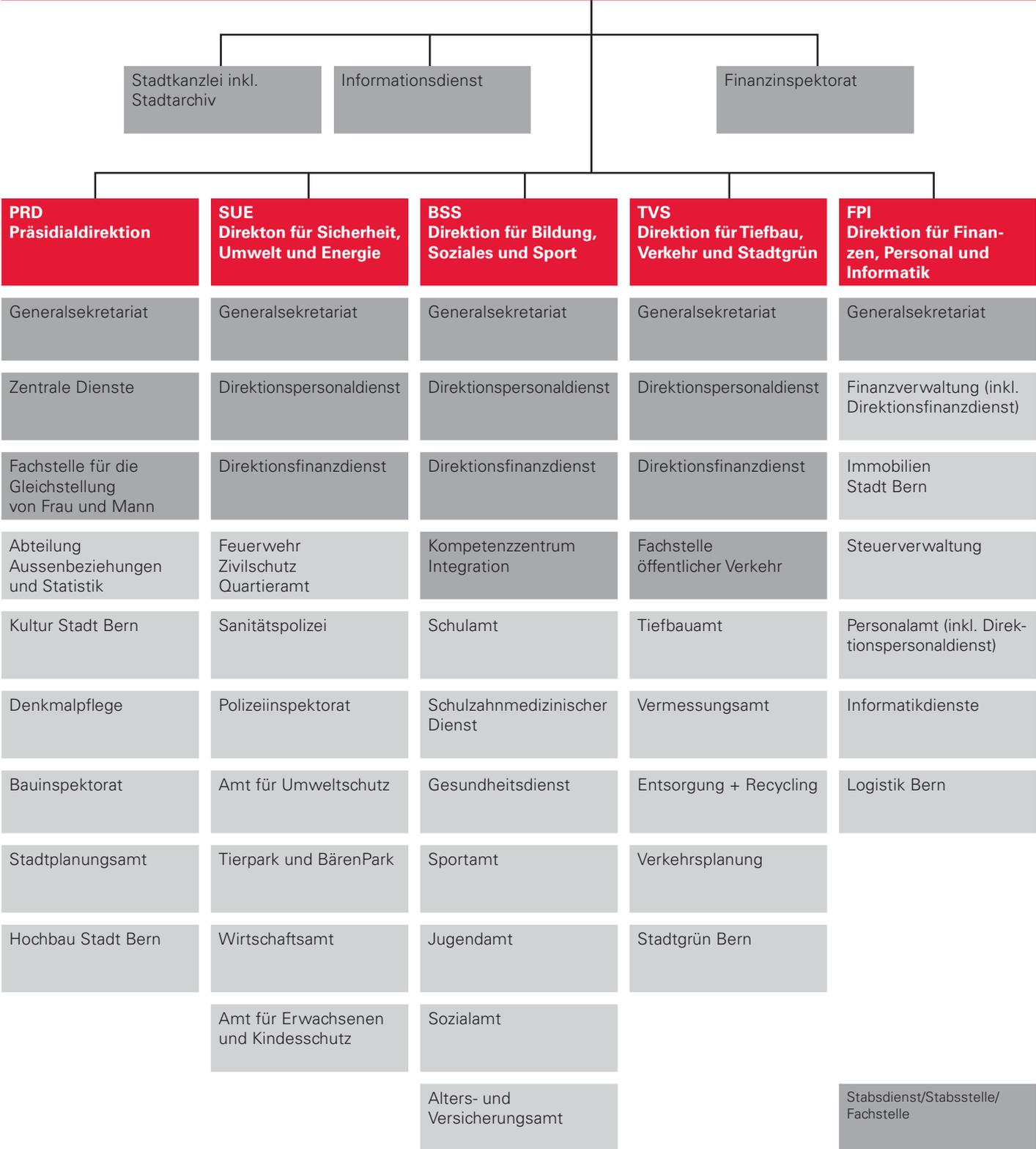
Organigramm der Stadtverwaltung	5
1 Berichte	7
1.1 Reporting zu den Legislaturrichtlinien 2013 – 2016	9
1.2 Vorbericht zur Gemeinderechnung	14
2 Eckdaten	53
2.1 Übersicht über die Jahresrechnung	55
2.2 Selbstfinanzierung	56
2.3 Gestufte Erfolgsausweise	57
2.3.1 Allgemeiner Haushalt	57
2.3.2 Sonderrechnung Tierpark	58
2.3.3 Sonderrechnung Stadtentwässerung	59
2.3.4 Sonderrechnung Fonds für Boden- und Wohnbaupolitik	60
2.3.5 Sonderrechnung Entsorgung + Recycling	61
2.3.6 Gesamthaushalt konsolidiert	62
3 Bilanz	63
3.1 Allgemeiner Haushalt	65
3.2 Sonderrechnung Tierpark	66
3.3 Sonderrechnung Stadtentwässerung	67
3.4 Sonderrechnung Fonds für Boden- und Wohnbaupolitik	68
3.5 Sonderrechnung Entsorgung + Recycling	69
3.6 Gesamthaushalt konsolidiert	70
4 Funktionen	71
4.1 Erfolgsrechnung (Zusammenfassung)	73
4.2 Investitionsrechnung (Zusammenfassung)	74
5 Sachgruppen	75
5.1 Erfolgsrechnung	77
5.1.1 Allgemeiner Haushalt	77
5.1.2 Sonderrechnung Tierpark	80
5.1.3 Sonderrechnung Stadtentwässerung	82
5.1.4 Sonderrechnung Fonds für Boden- und Wohnbaupolitik	84
5.1.5 Sonderrechnung Entsorgung + Recycling	85
5.1.6 Gesamthaushalt konsolidiert	86
5.2 Investitionsrechnung (Zusammenfassung)	88
6 Geldflussrechnung	89
7 Finanzkennzahlen	93
8 Antrag des Gemeinderates	97
9 Bestätigungsbericht der Revisionsstelle	101
10 Genehmigung der Jahresrechnung durch den Stadtrat	105

11	Anhang	109
11.1	Regelwerk	111
11.2	Grundlagen der Jahresrechnung	112
11.3	Eigenkapitalnachweis	113
11.3.1	Übersicht über die Spezialfinanzierungen	114
11.4	Rückstellungsspiegel	116
11.5	Beteiligungsspiegel	118
11.5.1	Verzeichnis der Wertschriften	119
11.5.2	Übersicht über die eigenen Beiträge	122
11.6	Gewährleistungsspiegel	125
11.7	Anlagespiegel	126
11.7.1	Allgemeiner Haushalt	126
11.7.2	Sonderrechnungen	127
11.7.3	Gesamthaushalt konsolidiert	128
11.7.4	Abschreibungssätze nach HRM2	129
11.8	Kreditkontrolle (Verpflichtungskredite)	130
11.8.1	Verpflichtungskredite	130
11.8.2	Nachkredite	148
11.9	Zusätzliche Angaben	150
11.9.1	Wiederbeschaffungswert Wasserversorgung	150
11.9.2	Wiederbeschaffungswert Abwasseranlagen	151
11.9.3	Verzeichnis der mittel- und langfristigen Schulden	152
11.9.4	Verzeichnisse der verwalteten Stiftungen	154
11.9.5	Bilanz und Erfolgsrechnung Anstalt BERNMOBIL	162
11.9.5	Bilanz und Erfolgsrechnung Anstalt ewb	164
12	Details zur Rechnung	167
12.1	Bilanzen 4-stellig	169
12.1.1	Allgemeiner Haushalt	169
12.1.2	Sonderrechnung Tierpark	171
12.1.3	Sonderrechnung Stadtentwässerung	172
12.1.4	Sonderrechnung Fonds für Boden- und Wohnbaupolitik	173
12.1.5	Sonderrechnung Entsorgung + Recycling	174
12.1.6	Gesamthaushalt konsolidiert	175
12.2	Erfolgsrechnung nach Funktionen	177
12.3	Erfolgsrechnung nach Sachgruppen (institutionelle Gliederung)	197
12.4	Investitionsrechnung nach Funktionen	227
12.5	Investitionsrechnung nach Sachgruppen	231
13	Liegenschaftsverzeichnis	233
13.1	Liegenschaften im öffentlichen Interesse	237
13.2	Liegenschaften Spezialfonds	238
13.3	Liegenschaften Verwaltungsvermögen	239
13.4	Liegenschaften Fonds für Boden- und Wohnbaupolitik	259
13.5	Liegenschaften und Grundstücke Stadtgrün	284
13.6	Liegenschaften und Anlagen Tierpark	288

Stadtrat
(Legislative)



Gemeinderat
(Exekutive)



Jahresbericht 2016

Jahresrechnung Band 1

1 Berichte

- Eckdaten
- Bilanz
- Funktionen
- Sachgruppen
- Geldflussrechnung
- Finanzkennzahlen
- Antrag des Gemeinderates
- Bestätigungsbericht der Revisionsstelle
- Genehmigung der Jahresrechnung durch den Stadtrat
- Anhang
- Details zur Rechnung
- Liegenschaftsverzeichnis

1. Berichte

1.1 REPORTING ZU DEN LEGISLATURRICHTLINIEN 2013-2016

Zu Beginn der Legislatur 2013-2016 hat der Gemeinderat in seinen Legislaturrichtlinien die folgenden vier Schwerpunkte definiert:

Bern ist das Zentrum für

- Wohnen und Nachhaltigkeit
- Freizeit und Erlebnis
- Politik und Verwaltung
- Arbeit und Bildung

Dazu hat er 14 Ziele erarbeitet und 26 prioritäre Massnahmen verabschiedet. Gegen Ende der Legislatur, im August 2016, hat er Bilanz gezogen und den Schlussbericht zu den Legislaturrichtlinien 2013-2016 verabschiedet. Der grösste Teil der geplanten Massnahmen konnte plangemäss realisiert werden. Sie bilden den Schwerpunkt dieses Reportings.

Bern als Zentrum für Wohnen und Nachhaltigkeit

Der Gemeinderat hat sich auch in dieser Legislatur zum Ziel gesetzt, den Wohnungsbau zu fördern und weiteren 5000 Personen zu ermöglichen, in der Stadt zu wohnen und zu leben. Denn das Leben in der Stadt begünstigt einen nachhaltigen Lebensstil, nicht zuletzt wegen der kurzen Wege. Die Bevölkerungszahl stieg in dieser Legislatur denn auch auf über 140 000 Einwohnerinnen und Einwohner.

Ein Grund für das Bevölkerungswachstum liegt in der Wohnbautätigkeit der letzten Jahre. Damit die Bevölkerung in der Stadt auch zukünftig weiter wächst, wurden mit der Planung Viererfeld/Mittelfeld, mit dem Wohnbauprojekt Tramdepot Burgernziel oder der laufenden Planung Reichenbachstrasse die Voraussetzungen für mehr als 700 gemeinnützige Wohnungen geschaffen. Die Umsetzung der prioritären Massnahme, 200 Genossenschaftswohnungen im Bau zu haben, hat sich aber teilweise verzögert. Das neue Stadtentwicklungskonzept STEK 2016, das Ende der Legislatur verabschiedet wurde, schafft die Grundlagen für die langfristige Entwicklung der Wohn- und Arbeitsstadt Bern.

Zur Attraktivierung des Wohnumfelds wurden in der vergangenen Legislatur zahlreiche Massnahmen umgesetzt oder in die Wege geleitet. Im Stadtteil III ist auf dem südlichsten Teil des Bremgartenfriedhofs mit der sogenannten Friedbühlanlage ein neuer Quartierpark entstanden. Weiter wurden 32 Spielplätze aufgewertet und den neuesten Standards angepasst. Bis Ende der Legislatur konnte das Ziel, pro Schulkreis einen geeigneten Platz und eine dazu gehörende Sportanlage als Treffpunkte für Jugendliche zu schaffen, nicht erreicht werden. Es soll geprüft werden, inwiefern die Stadt die Schulanlagen für die Quartierbevölkerung – und dabei insbesondere auch für Jugendliche – offen halten und gleichzeitig vor Vandalismusschäden schützen kann. Zwischen 2013 und 2016 wurden in Bern insgesamt 30 neue Begegnungszonen realisiert oder bestehende Begegnungszonen erweitert. Im Burgfeld und im Breitfeld konnte die Eröffnung der ersten beiden grossflächigen Begegnungszonen der Schweiz, die mehrere Strassenzüge beinhalten, gefeiert werden.

Ein langjähriges Ziel des Gemeinderats ist es, den öffentlichen Verkehr sowie den Velo- und Fussverkehr zu fördern. Mit der in der vergangenen Legislatur lancierten Velo-Offensive strebt der Gemeinderat eine Steigerung des Veloanteils am Gesamtverkehr von heute rund 11

auf 20 Prozent bis 2030 an. Die Velo-Offensive umfasst eine Vielzahl an Massnahmen. Ein wichtiges Projekt ist etwa die im Juni 2016 fertiggestellte Velohauptroute Wankdorf. Generell werden die Velowegverbindungen laufend optimiert. Im März 2016 wurde die neue Velostation Schanzenpost in Betrieb genommen, die 1000 Veloabstellplätze umfasst. Weitere zusätzliche Veloabstellplätze konnten im Bahnhofsumfeld geschaffen werden. Die öffentliche Ausschreibung und der Zuschlag für den Betrieb des geplanten Veloverleihsystems sind erfolgt. Voraussichtlich 2018 soll das Verleihsystem mit rund 200 Stationen und insgesamt 2400 Velos und E-Bikes zur Verfügung stehen.

Die Kreditvorlage zum Tram Region Bern fand 2014 bei der Berner Stimmbevölkerung grosse Zustimmung, wurde jedoch in den Gemeinden Köniz und Ostermundigen abgelehnt. Inzwischen hat Ostermundigen dem Gegenvorschlag zur Initiative «Bernstrasse sanieren – Verkehr optimieren» zugestimmt. In der Folge wurde ein neues Projekt für die Umstellung des Asts Ostermundigen der Linie 10 auf Trambetrieb gestartet. Über den städtischen Realisierungskredit soll bis Ende 2017 abgestimmt werden.

Der Gemeinderat hat sich auch zum Ziel gesetzt, die Energiewende zielstrebig umzusetzen. Entsprechend hat Bern wieder die Standards des Labels Energiestadt-Gold erreicht. Neu werden auch Grün- und Speiseabfälle gesammelt und für die Energiegewinnung verwendet. Der Energierichtplan konnte 2014 in Kraft gesetzt werden und befindet sich in Umsetzung. So wurde die Energie- und Klimastrategie verabschiedet und die neue Energieberatung der Stadt Bern lanciert. Hingegen sind noch nicht alle der avisierten 10 Wärmeverbunde realisiert. Energie kommt vermehrt auch von Schulhausdächern, verschiedene Photovoltaikanlagen sind bereits realisiert oder in Planung. Einen wichtigen Beitrag zum Erreichen der städtischen Energie- und Klimaziele leistete BERNMOBIL mit der Beschaffung von 21 Hybrid-Gelenkbussen als Ersatz von 22 Diesel-Gelenkbussen. Seit Oktober 2016 verkehrt in Bern die grösste Hybrid-Gelenkbusflotte der Schweiz. Über 20 Prozent weniger Treibstoffverbrauch, ein reduzierter Ausstoss von CO₂ und anderen Schadstoffen sowie deutlich weniger Lärm bedeuten mehr Lebensqualität für die Bevölkerung der Stadt Bern und der umliegenden Gemeinden.

Bern als Zentrum für Freizeit und Erlebnis

Insbesondere die Berner Innenstadt ist touristisch von unschätzbarem Wert. Mit der Durchführung der ersten nationalen Welterbetage im Juni 2016 konnte die Stadt Bern ihre Altstadt als UNESCO-Weltkulturerbe für ein breites Publikum in Szene setzen. Die Innenstadt ist aber auch für Bernerinnen und Berner ein wichtiger Treffpunkt und Begegnungsort. Der öffentliche Raum in der Stadt wird genutzt. Er dient kommerziellen wie auch Erholungs- und Freizeit Zwecken. Nutzungskonflikte besonders auch nachts sind vorprogrammiert. Mit der Erarbeitung des Konzepts Nachtleben hat der Gemeinderat zu Beginn der Legislatur aufgezeigt, wie er das Nachtleben in der Stadt Bern verbessern möchte. Gegen Ende der Legislatur sind insbesondere die kurzfristigen Massnahmen umgesetzt. Um die Umsetzung der langfristigen Massnahmen gewährleisten zu können, sind auf kantonaler und nationaler Ebene Gesetzesänderungen nötig.

Um als Tourismusstadt und als Zentrum für Events noch attraktiver zu werden, will Bern eine neue Eventhalle anbieten können. Am Guisanplatz soll deshalb mit dem Projekt «BELive-Center» ein Ersatz für die alte Festhalle entstehen. Der Gemeinderat unterstützt den Bau der neuen Kongress- und Eventhalle. Bereits heute gilt, dass wer in Bern in einem Hotel übernachtet, ein Mobility-Ticket zur kostenlosen Nutzung des öffentlichen Verkehrs erhält.

Generell soll das Freizeit- und Erlebnisangebot in Bern den Bedürfnissen aller Bevölkerungsgruppen entsprechen. Die neue 50m-Schwimmhalle, deren Realisierung mit dem JA zur Initiative «für ein zusätzliches Hallenbad in der Stadt Bern» von Ende 2015 Aufnahme in die Gemeindeordnung gefunden hat, konnte mit dem Standortentscheid von Ende Juni 2016 eine entscheidende Hürde nehmen. Der Berner Stadtrat hat den entsprechenden Projektierungskredit Ende 2016 bewilligt. Die dringend benötigte gedeckte Wasserfläche für den Breiten-, Schul- und Leistungssport soll so rasch als möglich zur Verfügung stehen. Mit dem Einbau von zwei neuen Kunstrasenfeldern auf der Allmend konnten dringend benötigte Kapazitäten geschaffen werden. Gerade den Jugendlichen möchte der Gemeinderat ein Freizeit- und Ausgangaangebot bieten, das altersgerecht und attraktiv ist; deshalb entsteht in den ehemaligen Räumlichkeiten der Sanitätspolizei ein neuer Jugendraum. Zumindest temporär bauen Zwischennutzungen das Erlebnis- und Ausgangaangebot in der Stadt Bern weiter aus. So sind etwa verschiedene Angebote für Urban Gardening oder Abenteuerspielplätze entstanden. Seit Januar 2016 fördert eine Koordinationsstelle Zwischennutzungen von Bauparzellen und Brachflächen. Sie koordiniert und vermittelt zwischen den Anbietenden von städtischen und privaten Zwischennutzungsflächen und -gebäuden und möglichen Nutzenden. Noch nicht erreicht ist das Ziel, den Aareweg zwischen dem BärenPark und dem Dählhölzli attraktiver zu gestalten. Hingegen wurde dank dem Tierparkverein und der Seelhofer Stiftung die neue begehbare Grossvoliere für Uhu und Schneeeule realisiert und eröffnet.

Die Stadt Bern zeichnet sich durch ein vielfältiges Kulturangebot aus. Der Gemeinderat hat in dieser Legislatur einen neuen Kredit «Hauptstadtkultur» zur Förderung besonders bedeutender Kulturprojekte geschaffen. Im Herbst 2016 hat er zudem die neue Kulturstrategie verabschiedet.

Bern als Zentrum für Politik und Verwaltung

Die Hauptstadtregion Schweiz – und somit die Stadt Bern als deren Mittelpunkt – ist das politische Zentrum der Schweiz. Die Stadt Bern hat auch in dieser Legislatur aktiv in den Gremien und Projekten der Hauptstadtregion mitgearbeitet und damit ihren Status als Hauptstadt weiter gefestigt. Die Zusammenarbeit der Stadt Bern mit ihren regionalen und kantonalen Partnern ist verstärkt worden. Um besser auf urbane Anliegen aufmerksam machen zu können, hat die Stadt Bern auf kantonaler Ebene die Städteallianz – einen losen Zusammenschluss der Stadtpräsidenten der sechs grössten Städte im Kanton Bern – initiiert. Die Mitarbeit im Vorstand des Schweizerischen Städteverbands (SSV) sowie in dessen Fachorganisationen, Kommissionen und Sektionen erlaubt es der Stadt Bern, ihre Interessen auch auf nationaler Ebene einfließen zu lassen und in ausgewählten Politikbereichen eine Leadfunktion zu übernehmen. So war die Stadt 2014 auch Gründungsmitglied der Konferenz der städtischen Finanzdirektorinnen und Finanzdirektoren, einer Sektion des SSV.

Eine bessere internationale Vernetzung wurde auf verschiedenen Ebenen angestrebt, so etwa mit den in Bern ansässigen internationalen Organisationen, mit Stadtpräsidenten aus aller Welt oder mit ausländischen Delegationen wie der nigerianischen Wahlkommission oder den bhutanischen Bundesrichtern. Das Ziel, vier internationale Kooperationen zu realisieren, wurde teilweise erreicht.

Bern als Zentrum für Arbeit und Bildung

Als prioritäre Massnahme in dieser Legislatur hat die Stadt Massnahmen und Projekte zur raschen und nachhaltigen Integration von Jugendlichen und Langzeitarbeitslosen in den Arbeitsmarkt gefördert. Im September 2016 hat der Stadtrat einen Verpflichtungskredit über insgesamt 1,946 Mio. Franken zur Verbesserung der beruflichen Integration von Personen aus dem Asylbereich für die Jahre 2016-2019 genehmigt. Sie hat zudem über das Teillohn-

projekt zur beruflichen Integration von Langzeitarbeitslosen «jobtimal.ch» entschieden. Seit 2016 ist das Projekt ein Regelangebot.

Dem Gemeinderat ist ein bedarfsgerechtes und qualitativ hochstehendes Angebot an Bildung und Betreuung in der Vor- und Schulzeit wichtig. In dieser Legislatur hat sich die Frühförderung etabliert. Das Platzangebot der Kitas ist massvoll ausgebaut, die Verfügbarkeit von Betreuungsplätzen sogar deutlich besser geworden. Im August 2016 startete ein Pilotprojekt zur Integration von Kindern mit Behinderungen in Kitas, bei welchem eine Abgeltung des erhöhten Betreuungsbedarfs und die fachliche Unterstützung des Kitapersonals sichergestellt sind. Weiter besteht ein Rechtsanspruch auf eine Tagesschulbetreuung. Alle Schulstandorte in der Stadt Bern bieten Tagesschulstrukturen an. Die Stadt Bern hat zudem den Anspruch auf einen Ferieninselplatz eingeführt. Das ist ein wichtiger Schritt zu besserer Vereinbarkeit von Familie und Beruf. Ausserdem hat sie im April 2016 das Projekt für die Schaffung einer Ganztageschule gestartet mit dem Ziel, an zwei bis drei Standorten eine Ganztageschule zu eröffnen. Die Stadt Bern beteiligt sich am Programm der Jacobs Foundation zur Einführung von Bildungslandschaften. In Bern-West wird die erste Bildungslandschaft in der Stadt Bern unter dem Titel «Futura» geführt mit dem Ziel, formale und nonformale Bildungsangebote besser miteinander zu verbinden und dadurch die Chancengleichheit zu fördern.

Die Stadt Bern ist Standort für ein umfassendes Bildungsangebot vom Kindergarten bis zur Hochschule. Die wachsenden Schülerinnen- und Schülerzahlen sind Ausdruck, dass die Stadt Bern für Familien attraktiv ist. Für die Stadt Bern bedeutet dies eine grosse Herausforderung, für die Volksschule genügend und zeitgemässen Schulraum zur Verfügung zu stellen. 2016 wurden verschiedene Bau- und Sanierungsprojekte fertiggestellt respektive beschlossen. Die Basisstufe wird in der Stadt Bern schrittweise eingeführt und kontinuierlich ausgebaut. In Betrieb sind insgesamt 12 Basisstufen an den Schulstandorten Bümpliz, Breifeld/Wankdorf, Hochfeld und Brünnen.

Die Stadtverwaltung ist in dieser Legislatur kundenfreundlicher geworden; entsprechend modern ist ihr Internetauftritt. Mehrere E-Government-Projekte sind in Arbeit oder bereits abgeschlossen. Insbesondere in der Kinderbetreuung wird mit der Applikation zur Gesuchstellung und Tarifberechnung für alle Betreuungsformen eine Verbesserung realisiert.

Der Gemeinderat hat sich das Ziel gesetzt, die Zusammenarbeit mit der Bevölkerung und den Quartierorganisationen zu optimieren. Dazu hat er eine Arbeitshilfe zum Thema Partizipation erlassen. Sie soll städtischen Mitarbeitenden das komplexe Thema möglichst prägnant vermitteln und ihnen bei der anspruchsvollen partizipativen Arbeit Unterstützung bieten. Die Zusammenarbeit mit den Quartierorganisationen hat sich in dieser Legislatur weiter bewährt.

Stand Umsetzung Planungserklärung

Der Stadtrat hat an seiner Sitzung vom 14. November 2013 (SRB 2013-445) folgende Planungserklärung zu den Legislaturrichtlinien 2013-2016 verabschiedet:

Seite 12, Regionale Zusammenarbeit: «Die Stadt setzt sich für eine breitere demokratische Abstützung der Regionalkonferenz und für transparente Ausdrucksmöglichkeiten unterschiedlicher Meinungen innerhalb der Regionalkonferenz-Gemeinden ein.»

Bis anhin hat der Stadtpräsident die Agglomerationskommission (AKO) regelmässig über die Traktanden der Regionalversammlung orientiert. Im Dezember 2015 hat nun die Geschäftslei-

tung der Regionalkonferenz Bern-Mittelland (RKBM) eine Weisung erlassen, welche den Einbezug der Gemeindeparlamente bei wichtigen Vorhaben regelt. Neu sollen die Parlamente auch zur Stellungnahme bei wichtigen Vorhaben eingeladen werden. Der Stadtrat, respektive die AKO, prüft nun die Umsetzung dieser Weisung auf Stadtebene und hat eine entsprechende Änderung des Geschäftsreglements des Stadtrats ins Auge gefasst. Zudem führt der Kanton eine Überprüfung der Strategie für Agglomerationen und Regionale Zusammenarbeit (SARZ) durch. Bei dieser Überprüfung werden Perimeter- und Finanzierungsfragen rund um die Regionalkonferenzen durchleuchtet. Der Gemeinderat erachtet die Planungserklärung somit als erfüllt.

1.2 VORBERICHT ZUR GEMEINDERECHNUNG 2016

Trotz eines budgetierten Verlustes von knapp 0.8 Mio. Franken schliesst die Jahresrechnung 2016 des Allgemeinen Haushalts vor Ergebnisverwendung mit einem Überschuss von 42.6 Mio. Franken ab. Dieses erfreuliche Ergebnis ist insbesondere darauf zurückzuführen, dass sich die Steuererträge nochmals positiv entwickelt haben, aber auch die Entgelte und verschiedenen Erträge gegenüber den Budgetwerten zulegen konnten. Die Aufwände lagen insgesamt um 5.8 Mio. Franken über dem Budget, wobei darin auch die Verbuchung der nicht budgetierten Anerkennungsprämie für die Mitarbeitenden von 3.9 Mio. Franken enthalten ist. Ohne diesen Posten hätte sich aufwandseitig praktisch eine Punktlandung ergeben. Der Gemeinderat schlägt dem Stadtrat vor, vom Ergebnis 31.0 Mio. Franken in die Spezialfinanzierung Schulbauten einzulegen. Mit dieser Einlage steigt der Bestand der Spezialfinanzierung auf 54.1 Mio. Franken, was, basierend auf den in der mittelfristigen Investitionsplanung (MIP) 2018 – 2025 enthaltenen Projektsummen, einer Unterstützungsquote von 25 % der im Reglement genannten Projekte entspricht. Der verbleibende Saldo von 11.6 Mio. Franken soll in die Spezialfinanzierung für Eis- und Wasseranlagen mit einem ökologischen Nutzen eingelegt werden. Dadurch erhöht sich deren Bestand auf 42.4 Mio. Franken, was für die im Reglement genannten Projekte eine durchschnittliche Unterstützungsquote von 17 % ergibt.

1.2.1 Rechnungsführung

Der Jahresabschluss 2016 wurde nach dem neuen Rechnungslegungsstandard HRM2 erstellt. Die Stadt wendet diesen Standard als eine von zehn Testgemeinden im Kanton Bern seit dem 1. Januar 2014 an. Das Budget 2016 wurde bereits dem neuen Standard HRM2 folgend ausgearbeitet. Für die Buchhaltung stand die EDV-Lösung SAP R/3 zur Verfügung. Verantwortlich für die Rechnungsführung im Berichtsjahr ist Daniel Schaffner, Finanzverwalter, im Amt seit 1. November 2010; Leiter des Bereichs Finanzhaushalt in der Finanzverwaltung ist seit 15. August 2008 Willy Carrel.

1.2.2 Grundlagenrechnung

Als Grundlagenrechnung diente die am 27. April 2016 abgelegte und vom Stadtrat am 23. Juni 2016 genehmigte Jahresrechnung 2015.

1.2.3 Budget und Steueranlage

Bereits im Produktgruppenbudget für das Jahr 2014 hat die Gemeinde den Abschreibungsdauer für den Übergang des bestehenden Verwaltungsvermögens zu HRM2 auf 12 Jahre festgelegt. Somit wird dieses linear mit 21.7 Mio. Franken von 2014 – 2025 auf null abgeschrieben.

Das Produktgruppenbudget für das Jahr 2016 weist einen Aufwandüberschuss von Fr. 761' 549.00 aus. Es wurde in der Gemeindeabstimmung vom 15. November 2015 mit folgenden Festlegungen beschlossen:

Gemeindesteueranlage:	1,54
Liegenschaftssteuer:	1,5 Promille des amtlichen Wertes

1.2.4 Berichterstattung

Die Berichterstattung erfolgt anhand der Kantonalen Vorgaben zum Neuen Rechnungslegungsmodell HRM2. Die Berichterstattung ist gegliedert in Kommentare zum Allgemeinen Haushalt, zu den Sonderrechnungen und zum Gesamthaushalt (allgemeiner Haushalt und Sonderrechnungen konsolidiert). Die Anstalten werden nur in Kurzform behandelt. Dort wo separate Geschäftsberichte vorhanden sind, wird für detailliertere Informationen auf diese verwiesen.

1.2.5 Allgemeiner Haushalt

1.2.5.1 Die wichtigsten Geschäftsfälle

Anstelle der Vornahme von zusätzlichen Abschreibungen beantragt der Gemeinderat dem Stadtrat eine Einlage des Überschusses von Fr. 42'621'561.68 in die bestehenden Spezialfinanzierungen für Schulbauten (Fr. 30'975'450.99) und Eis- und Wasseranlagen mit einem ökologischen Nutzen (Fr. 11'646'110.69). Nach Vornahme dieser Einlagen schliesst die Erfolgsrechnung 2016 bei einem Aufwand und Ertrag von je Fr. 1'217'724'77.16 ausgeglichen ab.

Der Zusammenzug der Erfolgsrechnung 2016 im beiliegenden HRM2-Rechnungsband gibt Auskunft über die direktionsweisen Ergebnisse und Abweichungen gegenüber dem Budget 2016 und der Rechnung 2015.

Das erfreuliche Jahresergebnis bedarf einer vertieften Analyse, um es im Rahmen der Finanzplanung richtig einordnen zu können. Gewisse wesentliche, ausserordentliche, beziehungsweise einmalige Geschäftsfälle beeinflussten die Jahresrechnung 2016. Ohne einmalige, nicht budgetierte Geschäftsfälle, sowie Budgetausgleichsmassnahmen würden folgende Ergebnisse resultieren:

	in Mio. Franken	in Mio. Franken bereinigt
Ergebnis aus betrieblicher Tätigkeit	-6.60	
+ Einmalige Anerkennungsprämie für Mitarbeitende	3.90	
Ergebnis aus betrieblicher Tätigkeit ohne einmalige Geschäftsfälle		-2.70
Ergebnis aus Finanzierung	33.60	
- Entwidmung von Liegenschaften	-3.61	
Ergebnis aus Finanzierung ohne einmalige Geschäftsfälle		29.99
Operatives Ergebnis ohne einmalige Geschäftsfälle		27.29
Ausserordentliches Ergebnis	-27.00	
- Entnahme Arbeitgeberbeitragsreserve	-5.40	
+ Einlage in Schulbauten	30.98	
+ Einlage in Spezialfinanzierung Eis und Wasser	11.65	
Ausserordentliches Ergebnis ohne einmalige Geschäftsfälle		10.22
Ertragsüberschuss ohne einmalige Geschäftsfälle		37.51
- Budgetausgleichsmassnahmen 2016		-3.10
Ertragsüberschuss ohne Budgetausgleichsmassnahmen 2016		34.41

Ab 2016 führen alle Berner Gemeinden ihre Rechnungslegung nach dem neuen Standard HRM2. Somit sind die Werte der Stadt Bern wiederum besser mit denjenigen anderer Gemeinden vergleichbar.

1.2.5.2 Kommentar zum Rechnungsergebnis Allgemeiner Haushalt

Überblick

Die mehrstufige Erfolgsrechnung der Stadt präsentiert sich für den Allgemeinen Haushalt 2016 inklusive Einlage in die beiden neuen Spezialfinanzierungen im Umfang von 42.6 Mio. Franken wie folgt:

Mehrstufige Erfolgsrechnung Allgemeiner Haushalt	Rechnung 2016	Budget 2016	Rechnung 2015
Total Betrieblicher Aufwand	1'118'478'258.56	1'112'476'210.86	1'070'372'769.17
30 Personalaufwand	301'219'804.65	299'684'631.40	290'665'037.23
31 Sach- und übriger Betriebsaufwand	130'165'462.48	122'222'203.49	124'540'258.73
33 Abschreibungen Verwaltungsvermögen	53'219'376.78	57'424'062.83	49'043'929.03
35 Einlagen Fonds/Spezialfinanzierungen	0.00	0.00	0.00
36 Transferaufwand	489'145'092.74	483'746'163.35	468'319'776.63
37 Durchlaufende Beiträge	1'053'275.03	2'014'000.00	1'060'335.15
39 Interne Verrechnungen	143'675'246.88	147'385'149.79	136'743'432.40
Total Betrieblicher Ertrag	1'111'838'326.64	1'068'444'412.13	1'094'446'654.30
40 Fiskalertrag	498'908'507.02	456'120'700.00	491'779'911.23
41 Regalien und Konzessionen	16'396'406.68	15'776'500.00	16'160'027.20
42 Entgelte	155'897'395.51	151'848'867.04	157'504'957.78
43 Verschiedene Erträge	8'152'436.72	3'312'104.50	7'737'774.47
45 Entnahmen Fonds/Spezialfinanzierungen	0.00	0.00	439'164.00
46 Transferertrag	287'755'058.80	291'987'090.80	283'021'052.07
47 Durchlaufende Beiträge	1'053'275.03	2'014'000.00	1'060'335.15
49 Interne Verrechnungen	143'675'246.88	147'385'149.79	136'743'432.40
Ergebnis aus betrieblicher Tätigkeit	-6'639'931.92	-44'031'798.73	24'073'885.13
34 Finanzaufwand	50'106'755.81	55'685'970.00	57'105'321.93
44 Finanzertrag	83'747'494.05	83'810'384.70	83'169'981.24
Ergebnis aus Finanzierung	33'640'738.24	28'124'414.70	26'064'659.31
Operatives Ergebnis	27'000'806.32	-15'907'384.03	50'138'544.44
38 Ausserordentlicher Aufwand	49'139'762.79	1'115'625.00	70'540'617.16
48 Ausserordentlicher Ertrag	22'138'956.47	16'261'460.03	20'402'072.72
Ausserordentliches Ergebnis	-27'000'806.32	15'145'835.03	-50'138'544.44
Aufwandüberschuss (-) / Ertragsüberschuss	0.00	-761'549.00	0.00
Zusammenfassung			
30 - 39 Total Aufwand	1'217'724'777.16	1'169'277'805.86	1'198'018'708.26
40 - 49 Total Ertrag	1'217'724'777.16	1'168'516'256.86	1'198'018'708.26
Ertragsüberschuss/Aufwandüberschuss (-)	0.00	-761'549.00	0.00

Auf **Stufe der betrieblichen Tätigkeit** resultiert ein Aufwandüberschuss von 6.6 Mio. Franken gegenüber einem budgetierten Verlust von – 44.0 Mio. Franken. Im Berichtsjahr ist die Aus-

richtung einer vom Gemeinderat im Dezember 2016 beschlossenen, vom Stadtrat am 6. April 2017 genehmigten, einmaligen, nicht budgetierten Anerkennungsprämie von 3.9 Mio. Franken enthalten. Gegenüber dem Vorjahr resultiert eine erhebliche Verschlechterung. Der betriebliche Aufwand stieg stärker an als der betriebliche Ertrag. Insbesondere der Transferaufwand erhöhte sich gegenüber 2015 um 20.8 Mio. Franken. Aber auch der Personal-, der Sach- und übrige Betriebsaufwand sowie die Abschreibungen lagen deutlich über Vorjahresniveau.

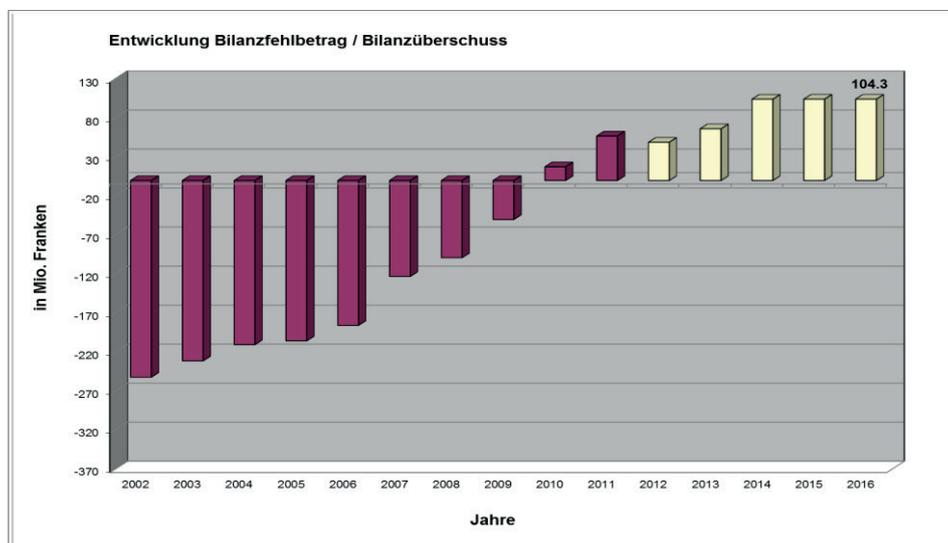
Das **Ergebnis aus Finanzierung** weist einen Überschuss von 33.6 Mio. Franken aus. Budgetiert war ein solcher von 28.1 Mio. Franken. Im Finanzaufwand führten vor allem tiefere Zinskosten zu geringeren Kosten als budgetiert. 2016 wurden wie geplant verschiedene Liegenschaften des Verwaltungsvermögens entwidmet und auf die Produktgruppe Liegenschaften im öffentlichen Interesse (Liöl) übertragen. Es handelt sich dabei um das Restaurant Rosengarten, das Parkcafé Kleine Schanze, die Zivilschutzanlage Waldmannstrasse sowie das Camping und die Liegewiese Eichholz. Der daraus resultierende Aufwertungsgewinn betrug rund 3.6 Mio. Franken.

Das **operative Ergebnis** beträgt 27.0 Mio. Franken gegenüber – 15.9 Mio. Franken im Budget.

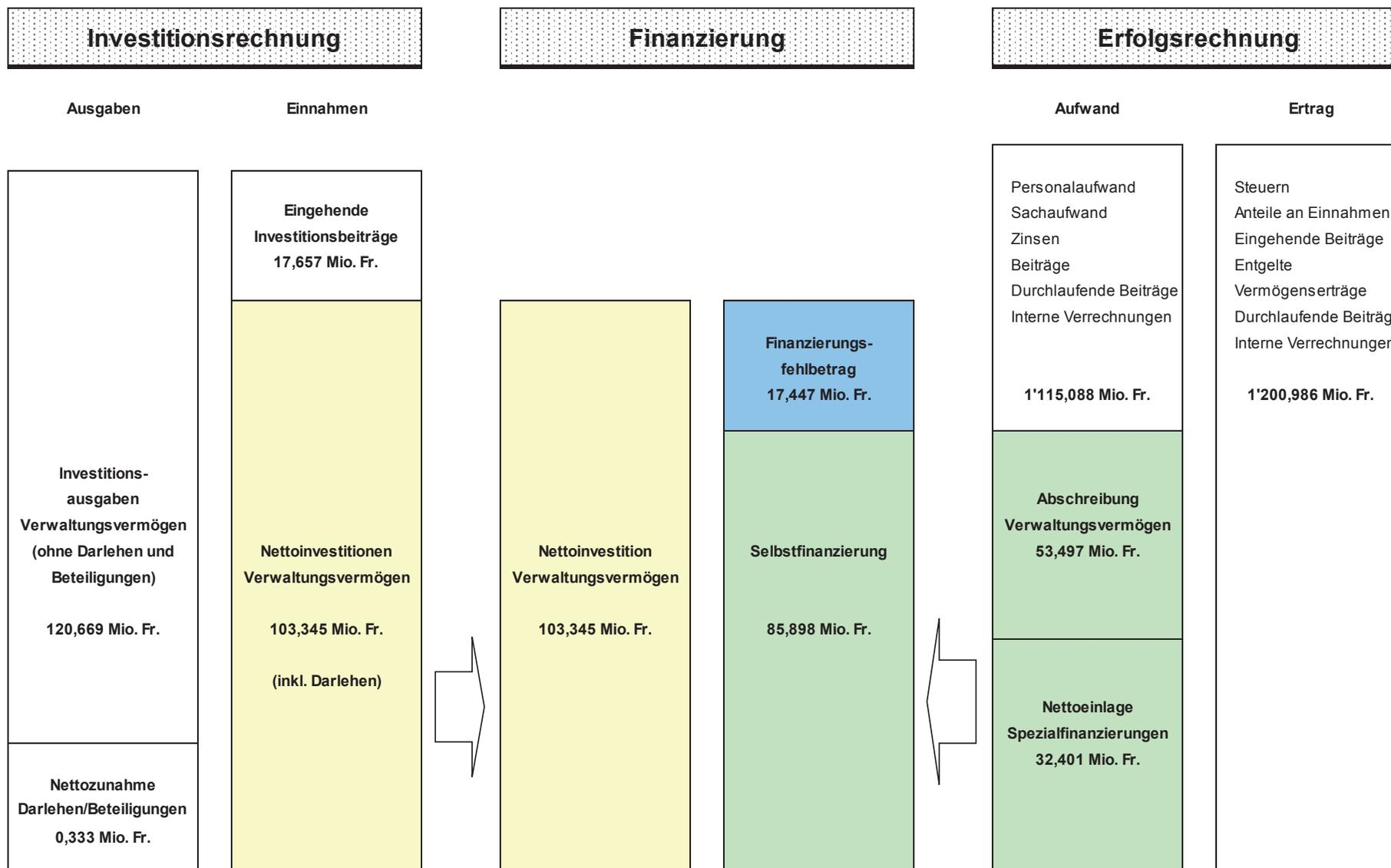
Das **ausserordentliche Ergebnis** weist einen Aufwandüberschuss von 27.0 Mio. Franken aus. Budgetiert war ein Ertragsüberschuss von 15.1 Mio. Franken. Diese Position enthält aufwandseitig die vom Gemeinderat im Zusammenhang mit der Ergebnisverwendung vorgeschlagenen Einlagen in die Spezialfinanzierungen für Schulbauten und für Eis- und Wasseranlagen mit einem ökologischen Nutzen von insgesamt 42.6 Mio. Franken und ertragsseitig die letztmalig (budgetierte) Entnahme aus der Arbeitgeber-Beitragsreserve von 5.4 Mio. Franken. Ohne einmalige Geschäftsfälle würde sich ein ausserordentlicher Ertragsüberschuss von 10.2 Mio. Franken ergeben.

Schliesslich resultiert ein ausgeglichenes **Gesamtergebnis**.

Der **Bilanzüberschuss** (verfügbares Eigenkapital) beträgt am 31. Dezember 2016 104.3 Mio. Franken oder knapp 4 Steuerzehntel. Dieser hat sich in den vergangenen Jahren wie folgt entwickelt, wobei zu berücksichtigen ist, dass die Einführung von HRM2 und die Rückführung von Stadtbauten Bern per 1. Januar 2014 eine einmalige Erhöhung um 37.9 Mio. Franken zur Folge hatten.



Schematische Darstellung der Jahresrechnung 2016 (Allgemeiner Haushalt)



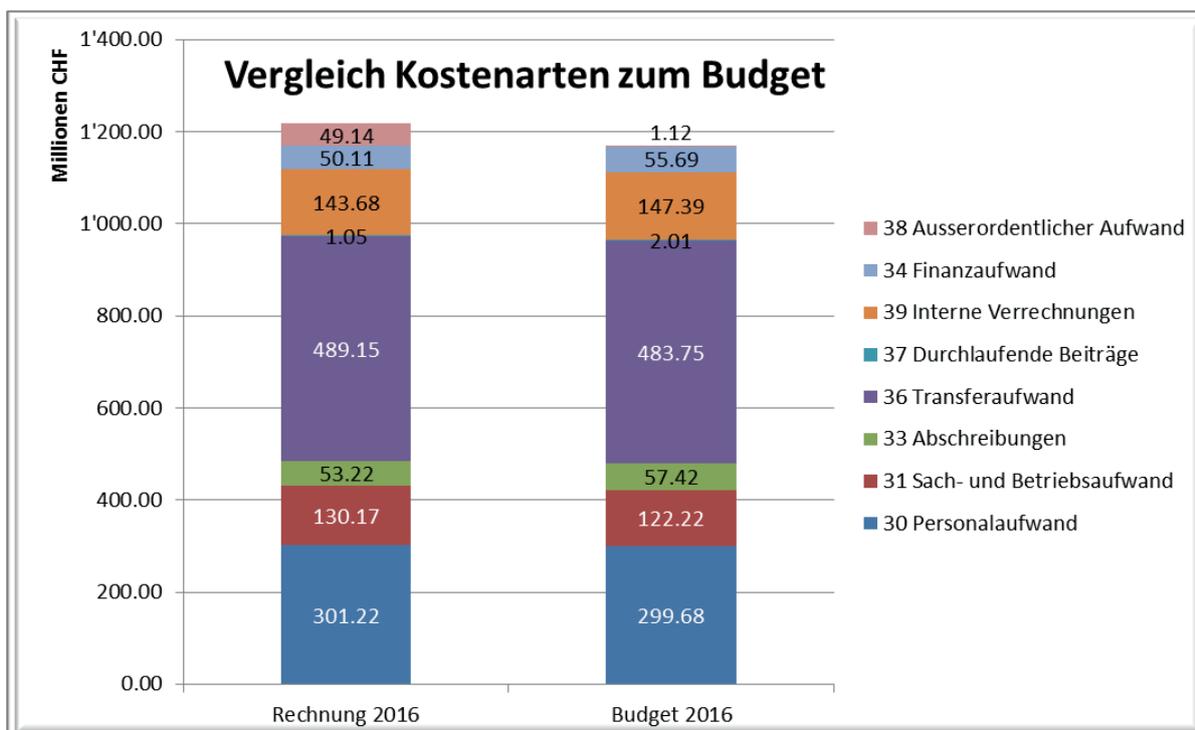
Bei der **Selbstfinanzierung** resultiert ein Fehlbetrag von 17.4 Mio. Franken. Er lässt sich wie folgt herleiten:

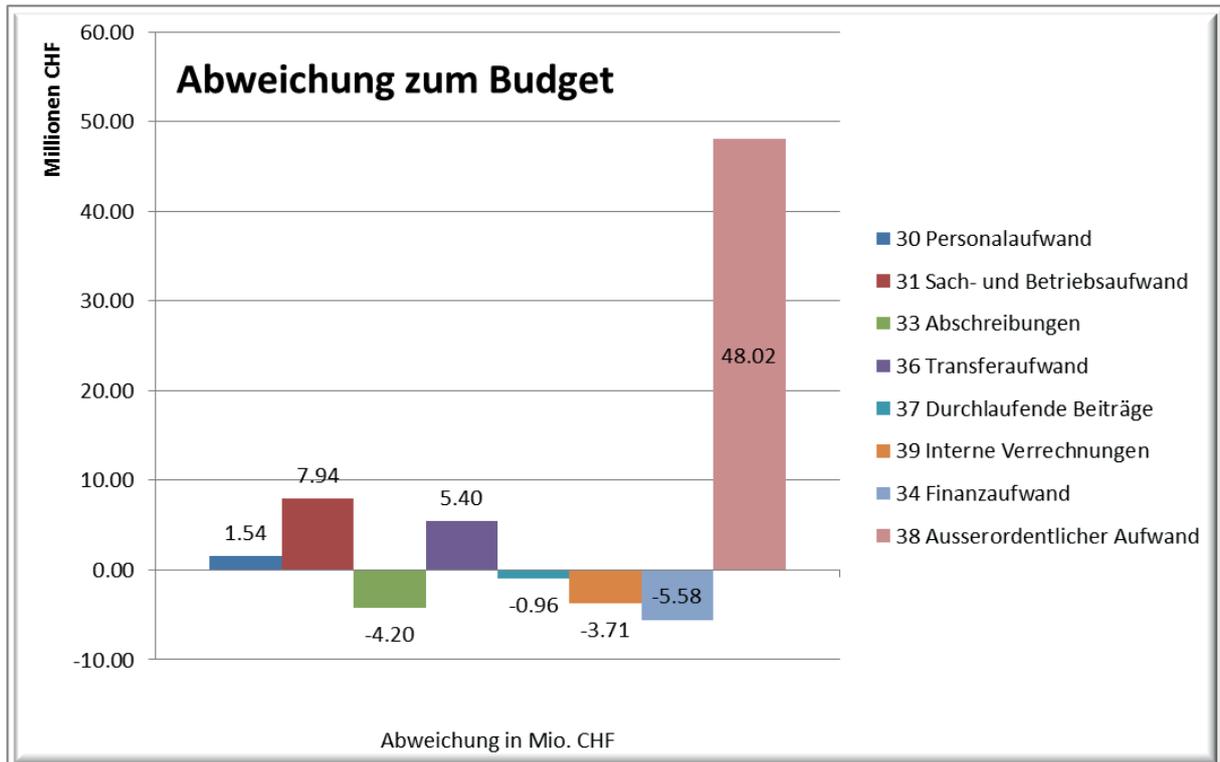
	Fr.
Ergebnis der Erfolgsrechnung 2016	0.00
Abschreibungen Verwaltungsvermögen (ohne Sonderrechnungen)	53'219'376.78
Abschreibungen Investitionsbeiträge	19'833.00
Wertberichtigungen Beteiligungen Verwaltungsvermögen	257'700.00
Nettoeinlagen in Spezialfinanzierungen	<u>32'400'806.32</u>
Selbstfinanzierung allgemeiner Haushalt (Cashflow)	85'897'716.10
Nettoinvestitionen Verwaltungsvermögen (ohne Sonderrechnungen)	<u>-103'344'845.34</u>
Finanzierungsfehlbetrag	<u>-17'447'129.24</u>

Im Vergleich zum Vorjahr fällt der Finanzierungssaldo um rund 30 Mio. Franken schlechter aus, weil der Cashflow deutlich unter Vorjahresniveau liegt und die Nettoinvestitionen den Vorjahreswert um 10.4 Mio. Franken übersteigen. Der **Cashflow** ist mit 85,9 Mio. Franken aber um 39.0 Mio. Franken höher als budgetiert.

Mit dem **Cashflow** konnten die hohen **Nettoinvestitionen** in das Verwaltungsvermögen von 103.3 Mio. Franken zu 83.1 % selbst finanziert werden. Im Budget wurde von einem Selbstfinanzierungsgrad von lediglich 43.5 % ausgegangen.

Vergleich zum Budget nach Kostenarten





Aus der mehrstufigen Erfolgsrechnung und der Tabelle „Sacharten Allgemeiner Haushalt (Kapitel 5.1.1)“ gehen die Abweichungen nach Kostenartengliederung hervor. Die Prozentangaben bei den einzelnen Kostenarten in den nachstehenden Ausführungen beziehen sich auf deren Anteil am Gesamtaufwand.

Gegenüber dem Budget ergeben sich auf **der betrieblichen Stufe** Minder- und Mehraufwände in folgenden Bereichen:

Kommentar zu den grösseren Minderaufwendungen:

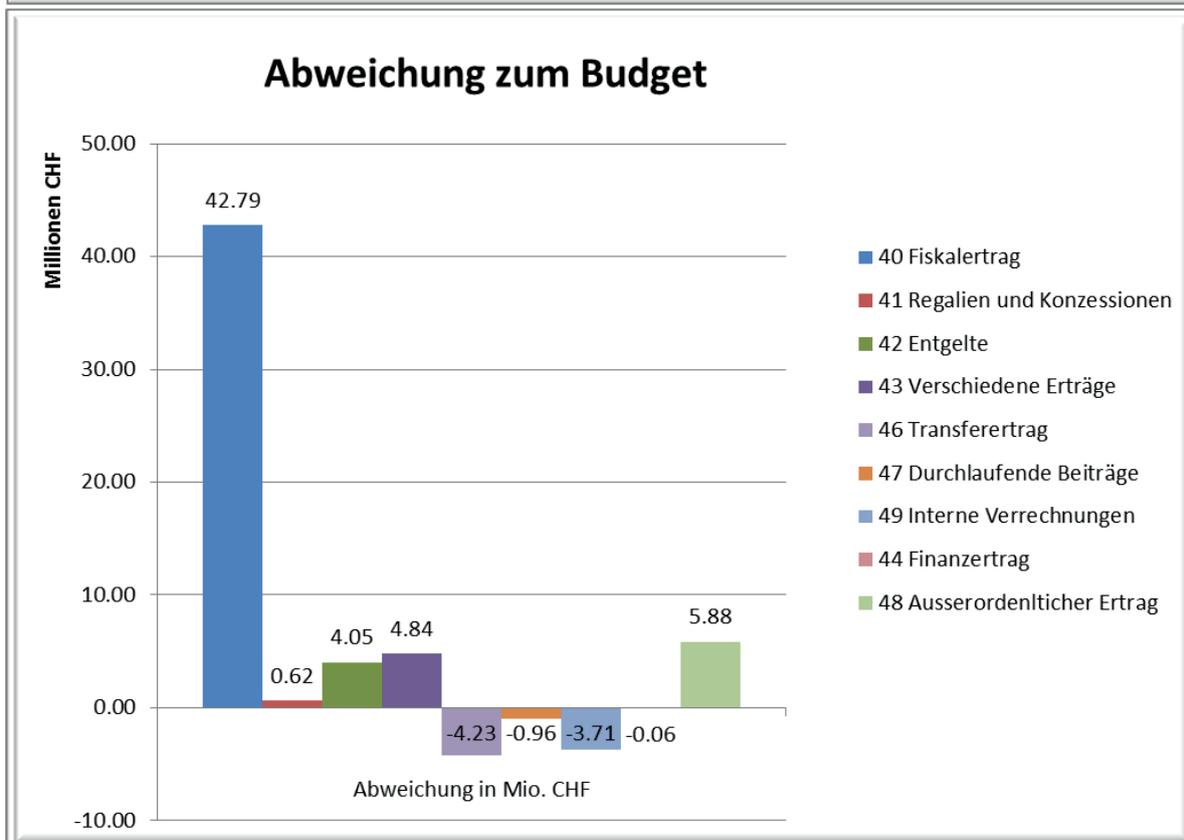
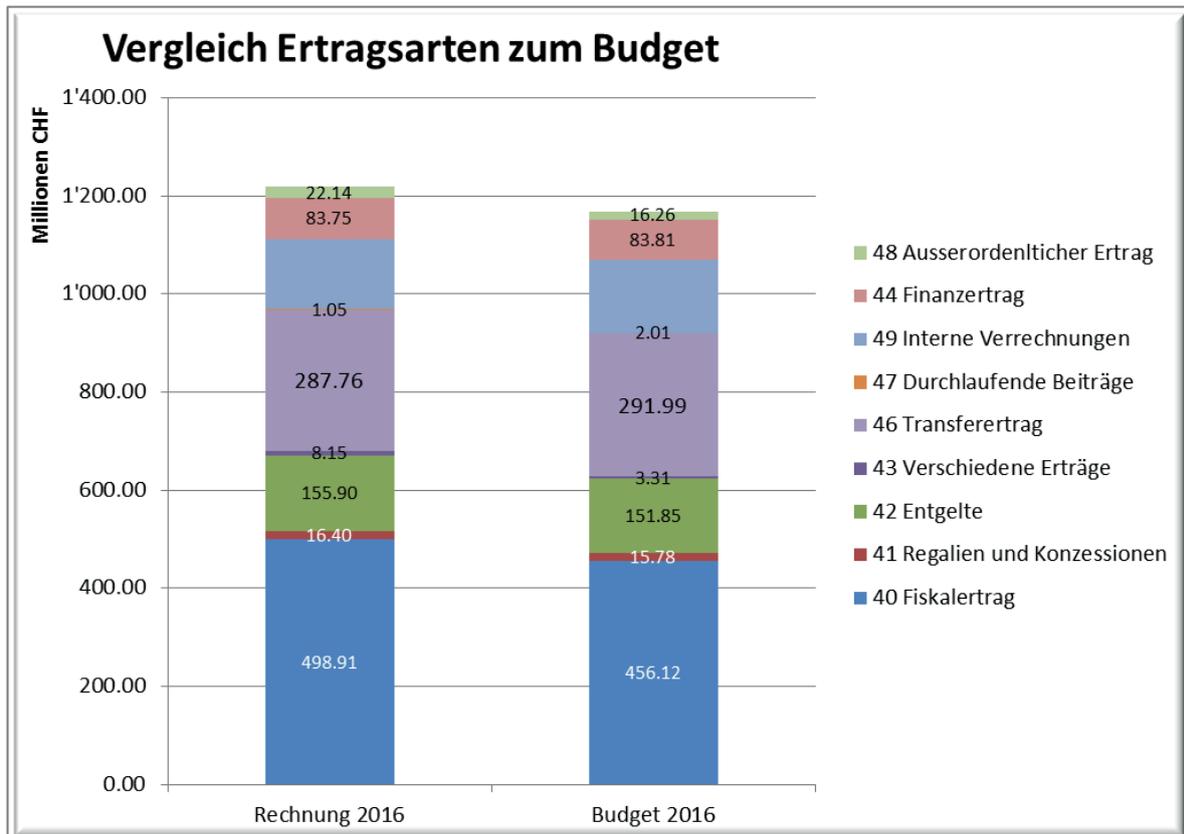
- **Abschreibungen** (4.4 %): Die Abschreibungen liegen rund 4.2 Mio. Franken tiefer als budgetiert. Die wesentlichsten Abweichungen resultierten im Tiefbau (- 1.5 Mio. Franken), in der Informatik (- 1.1 Mio. Franken), beim Polizeiinspektorat (- 0.5 Mio. Franken) und der Verkehrsplanung (- 0.3 Mio. Franken). Der Hauptgrund für diese Abweichungen liegt in verschiedenen Projektverzögerungen, welche bei der Budgetierung noch nicht bekannt waren.
- **Durchlaufende Beiträge** (0.1 %): Die durchlaufenden Beiträge enthielten im Budget 1.0 Mio. Franken aus der Verteilung des Kulturbetrags des Bundes (Kulturmillion) und 1.0 Mio. Franken als Beitrag an Schülertransporte. In der Rechnung 2016 wurde die Verteilung der Kulturmillion direkt über den Transferaufwand abgewickelt, wodurch dieser in der Abteilung Kultur der Präsidialdirektion gegenüber dem Budget um rund 1.0 Mio. Franken höher ausfiel. Die Beiträge an Schülertransporte erreichten ziemlich genau das Budgetniveau.
- **Interne Verrechnungen** (11.8 %): Von der Budgetunterschreitung von 3.7 Mio. Franken entfallen 1.8 Mio. Franken auf Minderkosten von Immobilien Stadt Bern und 2.9 Mio. Franken auf tiefere kalkulatorische Zinsen der Finanzverwaltung. Demgegenüber lagen die Ver-

rechnungen des Tiefbauamtes um 0.4 Mio. Franken und diejenigen des Jugendamtes um 0.3 Mio. Franken über dem Budget.

Kommentar zu den grösseren Mehraufwänden

- **Personalaufwand** (24.7 %): Der Personalaufwand wird gegenüber dem Budget um rund 1.5 Mio. Franken höher ausgewiesen. Die vom Gemeinderat beschlossene und vom Stadtrat genehmigte Anerkennungsprämie an die Mitarbeitenden von 3.9 Mio. Franken ist darin bereits enthalten. Klammert man die Auswirkung der Anerkennungsprämie aus, resultiert anstelle einer Budgetüberschreitung eine -unterschreitung von 2.4 Mio. Franken. Diese Unterschreitung ergab sich einerseits durch tiefere Lohnkosten für das Verwaltungs- und Betriebspersonal (- 5.0 Mio. Franken) sowie andererseits aus höheren Arbeitgeberbeiträgen an Sozialversicherungen (+ 1.6 Mio. Franken) und höheren Entschädigungen an temporäre Arbeitskräfte (+ 0.9 Mio. Franken).
- **Sach- und Betriebsaufwand** (10.7 %): Dieser liegt insgesamt 7.9 Mio. Franken über dem Budgetwert. Die bedeutendsten Budgetüberschreitungen sind bei den Dienstleistungen und Honoraren (+ 2.0 Mio. Franken), bei den nicht aktivierbaren Anlagekäufen (+ 1.9 Mio. Franken), den Wertberichtigungen auf den Forderungen (+ 1.7 Mio. Franken), den Spesenentschädigungen (+ 1.1 Mio. Franken), den Mieten, Leasing, Pachten (+ 0.9 Mio. Franken) und dem baulichen Unterhalt (+ 0.9 Mio. Franken) zu vermerken. Demgegenüber lag der Materialaufwand unterhalb des Budgetwertes (- 0.7 Mio. Franken).
- **Transferaufwand** (40.2 %): Der Transferaufwand enthält Beiträge an Bund, Kanton, Gemeinden und Private. Dieser lag total 5.4 Mio. Franken höher als budgetiert. Während die Entschädigungen an das Gemeinwesen (Kanton ohne Beitrag an den Öffentlichen Verkehr) den Budgetbetrag um rund 8.7 Mio. Franken überstiegen (davon 7.5 Mio. Franken aus Lastenverteilung Sozialhilfe) und 2.0 Mio. Franken mehr in den kantonalen Finanz- und Lastenausgleich einbezahlt werden musste, lagen die Beiträge an Gemeinwesen und Dritte um 5.6 Mio. Franken unter dem Budgetwert. Diese Unterschreitung resultierte aus erheblichen Budgetunterschreitungen im Bereich der Unterstützungen (- 11.0 Mio. Franken; SKOS, Mietzinse, Medizinalauslagen, übrige Unterstützungen) und der Betreuungsgutscheine (- 1.4 Mio. Franken) sowie aus Budgetüberschreitungen bei den Beiträgen aus Spezialfinanzierungen (+ 2.7 Mio. Franken; Planmehrwertabschöpfungen), den Aufwendungen in der Sozialhilfe des Asylwesens (+ 1.4 Mio. Franken) und dem Kantonsbeitrag an den Öffentlichen Verkehr (+0.9 Mio. Franken). Die verbleibende Differenz verteilt sich auf zahlreiche kleinere Abweichungen.

Vergleich zum Budget nach Ertragsarten



Gegenüber dem Budget ergeben sich auf der **betrieblichen Stufe** Mehr- und Mindererträge in folgenden Bereichen. Die Prozentangaben bei den einzelnen Ertragsarten in den nachstehenden Ausführungen beziehen sich auf deren Anteil am Gesamtertrag:

Kommentar zu den Mehrerträgen

- **Fiskalertrag** (41.0 %): Der Fiskalertrag liegt insgesamt 42.8 Mio. Franken über dem Budget. Der ordentliche Steuerertrag ist mit 491.4 Mio. Franken um 43.2 Mio. Franken oder 9.6 % höher als budgetiert und liegt auch um 12.5 Mio. Franken oder 2.6 % über dem Vorjahr.

Die Anzahl ordentlich besteuert natürlicher Personen stieg gegenüber dem Vorjahr um 329 Personen. Auch bei den quellenbesteuerten Personen konnte eine Steigerung um 446 Personen verzeichnet werden. Insgesamt sind 100'329 natürliche Personen in der Stadt Bern steuerpflichtig (ohne Teil-Steuerpflichtige). Das Budget bei den natürlichen Personen (inklusive Steuerteilungen) wurde um 11.7 Mio. Franken übertroffen, was einer Abweichung von 3.5 % entspricht. Wie im Vorjahr bewegten sich auch 2016 die Nachfakturierungen für frühere Steuerjahre auf sehr hohem Niveau.

Bei den juristischen Personen stieg die Anzahl um 188 auf total 8'286 Einheiten. Die Gewinn- und Kapitalsteuern (inklusive Steuerteilungen) übertreffen den Budgetwert um rund 30.4 Mio. Franken (+ 44.3 %) und die Vorjahreszahl um 12.0 Mio. Franken oder 13.8 %. Hauptgrund dieser Zunahme sind erfreulicherweise auch neue Firmen, deren Zuzug zum Zeitpunkt der Budgetierung noch nicht bekannt war. Zudem wurden durch die kantonale Steuerverwaltung seit 2015 Taxationsmeldungen für zu erwartende Steuerforderungen von bedeutenden Firmen auf Wunsch punktuell ohne Steuererklärung ins System eingelesen. Durch diese neue Praxis nehmen die Nachfakturierungen stetig ab, da eine Korrektur bereits im laufenden Jahr vorgenommen wird. Andererseits steigt dadurch aber auch das Risiko einer, unter Umständen bedeutenden, Negativkorrektur, falls sich gemeldete Zahlen im Nachhinein als zu hoch erweisen sollten. Der frühe Budgetierungszeitpunkt und die grundsätzliche Schwierigkeit bei der Beurteilung der wirtschaftlichen Entwicklung und deren Auswirkungen bei den Steuererträgen der juristischen Personen widerspiegeln sich in den erheblichen Budgetabweichungen.

Durch Neuschätzungen und Nachfakturierungen liegen die Liegenschaftssteuern um 1.5 Mio. Franken höher als geplant. Der amtliche Wert aller Liegenschaften auf dem Gemeindegebiet der Stadt Bern beläuft sich auf 26.7 Mia. Franken.

Die Anzahl der Verfügungen für Grundstücksgewinnsteuern reduzierte sich gegenüber 2015 um 60 Stück oder 7.6 %, was dazu führte, dass der budgetierte Wert um 0.5 Mio. Franken verfehlt wurde. Gegenüber dem Vorjahr ist ein Rückgang um 1.5 Mio. Franken zu vermelden.

Die Ergebnisse der ordentlichen Steuererträge (ohne Übernachtungsabgabe, Bern-Ticket sowie Erbschafts- und Schenkungssteuern) sind nachfolgend nach Steuerarten dargestellt:

	Rechnung 2016	Abweichung zum	
		Budget	Vorjahr
Ordentliche Steuern	Mio. Fr.	Mio. Fr.	Mio. Fr.
Natürliche Personen			
- Einkommen/Vermögen/Quellensteuer	332.6	15.3	3.3
- Gemeindesteuerteilung	11.3	-3.6	-0.9
	343.9	11.7	2.4
Juristische Personen			
- Gewinn-/Kapitalsteuer	114.4	17.8	9.0
- Gemeindesteuerteilung	-15.4	12.6	3.0
	99.0	30.4	12.0
Liegenschaftssteuer	40.9	1.5	-0.1
Grundstücksgewinnsteuer	6.5	-0.5	-1.5
Nach- und Strafsteuer	1.1	0.1	-0.3
Total ordentliche Steuern	491.4	43.2	12.5

Der Anteil an der kantonalen Erbschafts- und Schenkungssteuer betrug 3.6 Mio. Franken und lag, wegen vier grossen Fällen im Jahr 2015, um 5.4 Mio. Franken unter dem Vorjahreswert. Der Budgetwert wurde um lediglich 0.4 Mio. Franken unterschritten.

Die Wertberichtigungen für uneinbringbare Steuern fallen mit 7.4 Mio. Franken um 1.4 Mio. Franken höher aus als veranschlagt und liegen auch um 2.4 Mio. Franken über dem Vorjahreswert. Diese Abweichung ist auf einen einzigen Fall zurückzuführen.

- **Regalien und Konzessionen** (1.4 %): Dieser Posten resultiert zur Hauptsache aus den Konzessionseinnahmen der Plakatierung und der Abgeltung der städtischen Werke für die Benützung des Bodens der Stadt. Die Budgetabweichung ist mit 0,6 Mio. Franken gering.
- **Entgelte** (12.8 %): Bei den Entgelten resultiert ein um 4.0 Mio. Franken höherer Ertrag. 2.6 Mio. Franken davon ergeben sich aus höheren Entgelten für Benützungsgebühren/Dienstleistungen. Auch die Übrigen Entgelte liegen 2.7 Mio. Franken über Budget, wobei 1.6 Mio. Franken davon auf die Auflösung der verbleibenden Rückstellung der zu Unrecht erhobenen Litteringgebühren resultiert. Schlechter als budgetiert fallen die Erträge aus Spital- und Heimtaxen, Kostgeldern (- 0.8 Mio. Franken) und die Rückerstattungen (- 0.6 Mio. Franken) aus.
- **Verschiedene Erträge** (0.7 %): Diese Position liegt um 4.8 Mio. Franken über dem Planwert, was auf nicht budgetierte Erträge aus Planmehrwertabschöpfungen von 3.4 Mio. Franken und Mehrerträge aufgrund von aktivierten Eigenleistungen von 1.3 Mio. Franken zurückzuführen ist.

Kommentar zu den Mindererträgen

- **Transferertrag** (23.6 %): Die Budgetabweichung beträgt rund - 4.2 Mio. Franken, welche sich im Wesentlichen aus Mindererträgen aus dem kantonalen Lastenausgleich Sozialhilfe von - 8.0 Mio. Franken und Entschädigungen von Gemeinden - 0.5 Mio. Franken sowie

Mehrerträgen aus Entschädigungen des Kantons (+ 1.5 Mio. Franken) und Beiträgen des Bundes (+ 1.0 Mio. Franken) und des Kantons (+ 1.9 Mio. Franken) ergibt.

- **Durchlaufende Beiträge** (0.1 %): Die durchlaufenden Beiträge enthielten im Budget 1.0 Mio. Franken aus der Verteilung des Kulturbeitrags des Bundes (Kulturmillion) und 0.9 Mio. Franken als Beitrag an Schülertransporte. In der Rechnung 2016 wurde die Verteilung der Kulturmillion direkt über den Transferertrag abgewickelt, wodurch dieser in der Präsidialdirektion gegenüber dem Budget um rund 1.0 Mio. Franken höher ausfiel. Die Beiträge an Schülertransporte hingegen lagen mit 1.03 Mio. Franken in etwa auf dem Budgetwert.
- **Interne Verrechnungen** (11.8 %): Von der Budgetunterschreitung von 3.7 Mio. Franken entfallen 1.9 Mio. Franken auf Minderkosten von Immobilien Stadt Bern, 2.7 Mio. Franken auf tiefere kalkulatorische Zinsen der Finanzverwaltung und 0.4 Mio. Franken auf tiefere Dienstleistungsverrechnungen. Demgegenüber lagen die übrigen Internen Verrechnungen um 1.4 Mio. Franken über dem Budget.

Somit resultiert folgendes **Ergebnis aus betrieblicher Tätigkeit**:

	Rechnung 2016	Budget 2016	Rechnung 2015
Total Betrieblicher Aufwand	1'118'478'258.56	1'112'476'210.86	1'070'372'769.17
Total Betrieblicher Ertrag	1'111'838'326.64	1'068'444'412.13	1'094'446'654.30
Ergebnis aus betrieblicher Tätigkeit	-6'639'931.92	-44'031'798.73	24'073'885.13

Gegenüber dem Budget ergeben sich auf **Stufe der Finanzierung** folgende Abweichungen:

	Rechnung 2016	Budget 2016	Rechnung 2015
Finanzaufwand	50'106'755.81	55'685'970.00	57'105'321.93
Finanzertrag	83'747'494.05	83'810'384.70	83'169'981.24
Ergebnis aus Finanzierung	33'640'738.24	28'124'414.70	26'064'659.31

- **Finanzaufwand** (4.1 %): Die tieferen Zinsaufwände sind einerseits darauf zurückzuführen, dass entgegen des im Budget 2016 auf Mitte Jahr angenommenen Anstiegs der verzinslichen Darlehen im allgemeinen Haushalt um 50 Mio. Franken, dieser erst im Dezember anfiel. Hinzu kommt, dass die getätigten Refinanzierungen aufgrund des historisch tiefen Zinsniveaus zu deutlich günstigeren Konditionen als geplant erfolgen konnten. Allein aus der Refinanzierung der 200 Mio. Franken Anleihe im März 2016 resultierte gegenüber dem Budget eine Einsparung von rund 1.7 Mio. Franken. Da diverse kurzfristige Finanzierungen mit Negativzinsen abgeschlossen werden konnten, konnte das Zinskostenbudget weiter entlastet werden. Die Verzinsung der kurzfristigen Finanzverbindlichkeiten lag demgegenüber rund 1.5 Mio. Franken über dem Budgetwert. Grund dafür waren insbesondere höhere Zinsbeträgnisse aus Steuervorauszahlungen. Der Fonds für Boden- und Wohnbaupolitik hat aufgrund seiner Bautätigkeiten anfangs April 2016 eine Finanzierung von 50 Mio. Franken mit einer Laufzeit von zwölf Jahren zu 0.1124 % getätigt. BERMobil konnte seine Darlehensschulden wie geplant um 41.2 Mio. Franken verringern. Bei den für Energie Wasser Bern (ewb) und die ARA Region Bern aufgenommenen Finanzierungen waren 2016 keine Fälligkeiten zu verzeichnen, weshalb die Bestände unverändert blieben.
- **Finanzertrag** (6.9 %): Der Finanzertrag lag leicht unter Budget. Die um rund 4.4 Mio. Franken tieferen Zinserträge resultieren einerseits aus den sich aus dem ebenfalls tieferen Zinsaufwand ergebenden Verrechnungen der langfristigen Finanzierungskosten an die

Sonderrechnungen und Anstalten und andererseits aus tieferen Zinserträgen auf den Kontokorrentkonten der Sonderrechnungen und Anstalten. Um 2.3 Mio. Franken höher fiel die Verzinsung des investierten Kapitals des Fonds für Boden- und Wohnbaupolitik aus. Um insgesamt knapp 2 Mio. Franken höher fielen auch die Liegenschaftserträge von Immobilien Stadt Bern aus.

Gegenüber dem Budget erbeben sich auf Stufe des **ausserordentlichen Ergebnisses** folgende Abweichungen:

	Rechnung 2016	Budget 2016	Rechnung 2015
Ausserordentlicher Aufwand	49'139'762.79	1'115'625.00	70'540'617.16
Ausserordentlicher Ertrag	22'138'956.47	16'261'460.03	20'402'072.72
Ausserordentliches Ergebnis	-27'000'806.32	15'145'835.03	-50'138'544.44

- **Ausserordentlicher Aufwand** (4.0 %): Im ausserordentlichen Aufwand wurden aus dem Überschuss die vom Gemeinderat vorgeschlagenen Einlagen in die Spezialfinanzierungen für Schulbauten von 31.0 Mio. Franken und in die Spezialfinanzierung für Eis und Wasseranlagen mit einem ökologischen Nutzen von 11.6 Mio. Franken verbucht. Weiter werden über diese Position die Einlagen in die Spezialfinanzierungen des Eigenkapitals erfasst, welche insgesamt um 5.6 Mio. Franken höher ausfielen als geplant. Gegenüber dem Budget konnten rund 3.3 Mio. Franken höhere Einlagen aus Planmehrwertabschöpfungen generiert werden. Auch die Einlagen in die Spezialfinanzierungen für Informatik (+ 0.9 Mio. Franken), für die Schulen (+ 0.5 Mio. Franken) und die Parkplatz Ersatzabgaben (+ 0.3 Mio. Franken) fielen höher aus als geplant.
- **Ausserordentlicher Ertrag** (1.8 %): Insgesamt ist der ausserordentliche Ertrag um 5.9 Mio. Franken höher als das Budget. Die Entnahmen aus verschiedenen Spezialfinanzierungen überstiegen die budgetierten Werte um rund 7.0 Mio. Franken. Dabei lagen die Mehrerträge in der Präsidialdirektion (Planmehrwertabschöpfungen, Kultur, Parkplatz Ersatzabgaben) um 2.9 Mio. Franken, bei der Direktion für Bildung, Soziales und Sport (Schulamt [+ 0.9 Mio. Franken], Jugendamt KITA [+0.6 Mio. Franken]) und dem Alters- und Pflegeheim Kühlewil [+ 0.8 Mio. Franken, Verlust Alters- und Pflegeheim Kühlewil], um 2.4 Mio. Franken, bei der Direktion für Tiefbau, Verkehr und Stadtgrün (Fuss- und Veloverkehr, Friedhöfe) um 0.7 Mio. Franken und in der Direktion für Finanzen, Personal und Informatik (Informatik +0.9 Mio. Franken) über dem geplanten Wert. Um 1.2 Mio. Franken tiefer als budgetiert werden die Entnahmen aus Rücklagen der Globalbudgetbereiche ausgewiesen, was auf den Bereich Informatik zurückzuführen ist.

Schliesslich resultiert für den Allgemeinen Haushalt ein ausgeglichenes Gesamtergebnis:

Zusammenfassung	Rechnung 2016	Budget 2016	Rechnung 2015
Total Aufwand	1'217'724'777.16	1'169'277'805.86	1'198'018'708.26
Total Ertrag	1'217'724'777.16	1'168'516'256.86	1'198'018'708.26
Ertragsüberschuss/Aufwandüberschuss (-)	0.00	-761'549.00	0.00

1.2.6 Sonderrechnungen

Die Verbuchung der nicht budgetierten Anerkennungsprämie für die Mitarbeitenden, welche für die Sonderrechnungen rund 0.3 Mio. Franken ausmacht, ist in den nachfolgend dargestellten Zahlen bereits enthalten. Die Betriebsrechnungen der Sonderrechnungen schliessen mit folgenden Ergebnissen ab:

1.2.6.1 Sonderrechnung Tierpark

Mehrstufige Erfolgsrechnung Sonderrechnung Tierpark	Rechnung 2016	Budget 2016	Rechnung 2015
Total Betrieblicher Aufwand	8'938'616.51	9'285'869.99	8'399'419.49
Total Betrieblicher Ertrag	9'396'321.06	9'629'869.99	9'382'482.70
Ergebnis aus betrieblicher Tätigkeit	457'704.55	344'000.00	983'063.21
34 Finanzaufwand	554.77	65'000.00	140'473.95
44 Finanzertrag	21'568.35	21'000.00	62'400.00
Ergebnis aus Finanzierung	21'013.58	-44'000.00	-78'073.95
Operatives Ergebnis	478'718.13	300'000.00	904'989.26
38 Ausserordentlicher Aufwand	478'718.13	300'000.00	904'989.26
48 Ausserordentlicher Ertrag	0.00	0.00	0.00
Ausserordentliches Ergebnis	-478'718.13	-300'000.00	-904'989.26
Aufwandüberschuss (-) / Ertragsüberschuss	0.00	0.00	0.00

Die Sonderrechnung **Tierpark** weist im zweiten Betriebsjahr einen operativen Überschuss von Fr. 478'718.13 aus. Dieser wird in die Spezialfinanzierung Rechnungsausgleich Tierpark eingelegt, wodurch deren Bestand auf Fr. 1'481'197.39 steigt. Dieser steht gemäss Reglement über den Tierpark zur Abdeckung allfälliger zukünftiger Verluste und für besondere Aktivitäten und Projekte des Tierparks zur Verfügung. Für weitere Informationen wird auf den Geschäftsbericht des Tierparks verwiesen.

1.2.6.2 Sonderrechnung Stadtentwässerung

Mehrstufige Erfolgsrechnung Sonderrechnung Stadtentwässerung	Rechnung 2016	Budget 2016	Rechnung 2015
Total Betrieblicher Aufwand	34'951'865.20	40'284'754.68	34'594'665.03
Total Betrieblicher Ertrag	34'607'188.53	36'027'000.00	35'200'655.53
Ergebnis aus betrieblicher Tätigkeit	-344'676.67	-4'257'754.68	605'990.50
34 Finanzaufwand	2'580.30	0.00	878.85
44 Finanzertrag	1'150'555.40	1'178'750.00	1'149'389.12
Ergebnis aus Finanzierung	1'147'975.10	1'178'750.00	1'148'510.27
Operatives Ergebnis	803'298.43	-3'079'004.68	1'754'500.77
38 Ausserordentlicher Aufwand	0.00	0.00	0.00
48 Ausserordentlicher Ertrag	0.00	0.00	0.00
Ausserordentliches Ergebnis	0.00	0.00	0.00
Aufwandüberschuss (-) / Ertragsüberschuss	803'298.43	-3'079'004.68	1'754'500.77

Die Sonderrechnung **Stadtentwässerung** weist einen Überschuss von Fr. 803'298.43 aus. Dieser wird in die bestehende Spezialfinanzierung (Eigenkapital) eingelegt. Der Bestand der

Spezialfinanzierungen beträgt Ende 2016 Fr. 127'236'231.39, wobei Fr. 106'686'842.67 für den Werterhalt reserviert sind. In der Jahresrechnung 2016 wurden Anschlussgebühren von Fr. 2'101'744.90 an den Werterhalt angerechnet. Insgesamt wurden Fr. 7'200'000.00 (Budget: Fr. 11'200'000.00) netto zu Abschreibungszwecken in die Spezialfinanzierung zur Vorfinanzierung des Werterhalts eingelegt.

1.2.6.3 Sonderrechnung Entsorgung + Recycling

Mehrstufige Erfolgsrechnung Sonderrechnung Entsorgung + Recycling	Rechnung 2016	Budget 2016	Rechnung 2015
Total Betrieblicher Aufwand	25'740'665.93	27'415'436.00	25'054'830.26
Total Betrieblicher Ertrag	27'663'740.59	27'686'250.00	27'951'513.99
Ergebnis aus betrieblicher Tätigkeit	1'923'074.66	270'814.00	2'896'683.73
34 Finanzaufwand	12'620.85	278'559.00	50'624.65
44 Finanzertrag	26'276.87	19'500.00	25'138.98
Ergebnis aus Finanzierung	13'656.02	-259'059.00	-25'485.67
Operatives Ergebnis	1'936'730.68	11'755.00	2'871'198.06
38 Ausserordentlicher Aufwand	0.00	0.00	0.00
48 Ausserordentlicher Ertrag	0.00	0.00	0.00
Ausserordentliches Ergebnis	0.00	0.00	0.00
Aufwandüberschuss (-) / Ertragsüberschuss	1'936'730.68	11'755.00	2'871'198.06

Bei der Sonderrechnung **Entsorgung + Recycling** wird der Jahresgewinn von Fr. 1'936'730.68 der Spezialfinanzierung gutgeschrieben. Dadurch steigt das Eigenkapital auf Fr. 11'948'955.83 an. Im Budget war ein kleiner Überschuss geplant. Als Abschreibungen wurden Fr. 1'392'943.86 (Budget: Fr. 1'352'486.00) verbucht.

1.2.6.4 Sonderrechnung Fonds für Boden- und Wohnbaupolitik

Mehrstufige Erfolgsrechnung SR Fonds für Boden- und Wohnbaupolitik	Rechnung 2016	Budget 2016	Rechnung 2015
Total Betrieblicher Aufwand	7'796'644.84	7'915'300.00	6'970'307.28
Total Betrieblicher Ertrag	2'157'143.50	844'900.00	1'385'562.45
Ergebnis aus betrieblicher Tätigkeit	-5'639'501.34	-7'070'400.00	-5'584'744.83
34 Finanzaufwand	70'760'932.59	59'693'200.00	48'102'940.30
44 Finanzertrag	58'286'584.20	63'440'900.00	71'362'885.49
Ergebnis aus Finanzierung	-12'474'348.39	3'747'700.00	23'259'945.19
Operatives Ergebnis	-18'113'849.73	-3'322'700.00	17'675'200.36
38 Ausserordentlicher Aufwand	0.00	0.00	17'675'200.36
48 Ausserordentlicher Ertrag	18'113'849.73	3'322'700.00	0.00
Ausserordentliches Ergebnis	18'113'849.73	3'322'700.00	-17'675'200.36
Aufwandüberschuss (-) / Ertragsüberschuss	0.00	0.00	0.00

Die Rechnung 2016 des Fonds für Boden- und Wohnbaupolitik wurde reglementsgemäss ausgeglichen abgeschlossen, aber mit einem um 14.8 Mio. Franken schlechteren operativen Ergebnis als budgetiert. Diese Abweichung ist vor allem auf nicht budgetierte Wertkorrekturen von rund 16.4 Mio. Franken und durch Verkäufe (Münstergasse 59, Place de la Liberté) realisierte Verkaufsverluste von 0.8 Mio. Franken zurückzuführen. Vom ausgewiesenen Aufwand-

überschuss von Fr. 18'113'849.73 (nach Verzinsung des Kapitals mit 27.6 Mio. Franken) wurde Fr. 17'212'592.17 der Neubewertungsreserve belastet. Fr. 846'257.56 wurden dem Erneuerungsfonds und Fr. 55'000.00 dem Innovationsfonds entnommen. Die Bestände der Fonds, welche Eigenkapital darstellen, betragen nach den Entnahmen:

Erneuerungsfonds	Fr. 219'631'033.81
Subventionsfonds	Fr. 19'500'000.00
Innovationsfonds	Fr. 21'320'000.00

Das Dotationskapital des Fonds für Boden- und Wohnbaupolitik beträgt per 31. Dezember 2016 Fr. 348'177'576.62. Der Verkehrswert der Liegenschaften beträgt Fr. 1'285'931'197.79. Weitere Details können dem Geschäftsbericht entnommen werden.

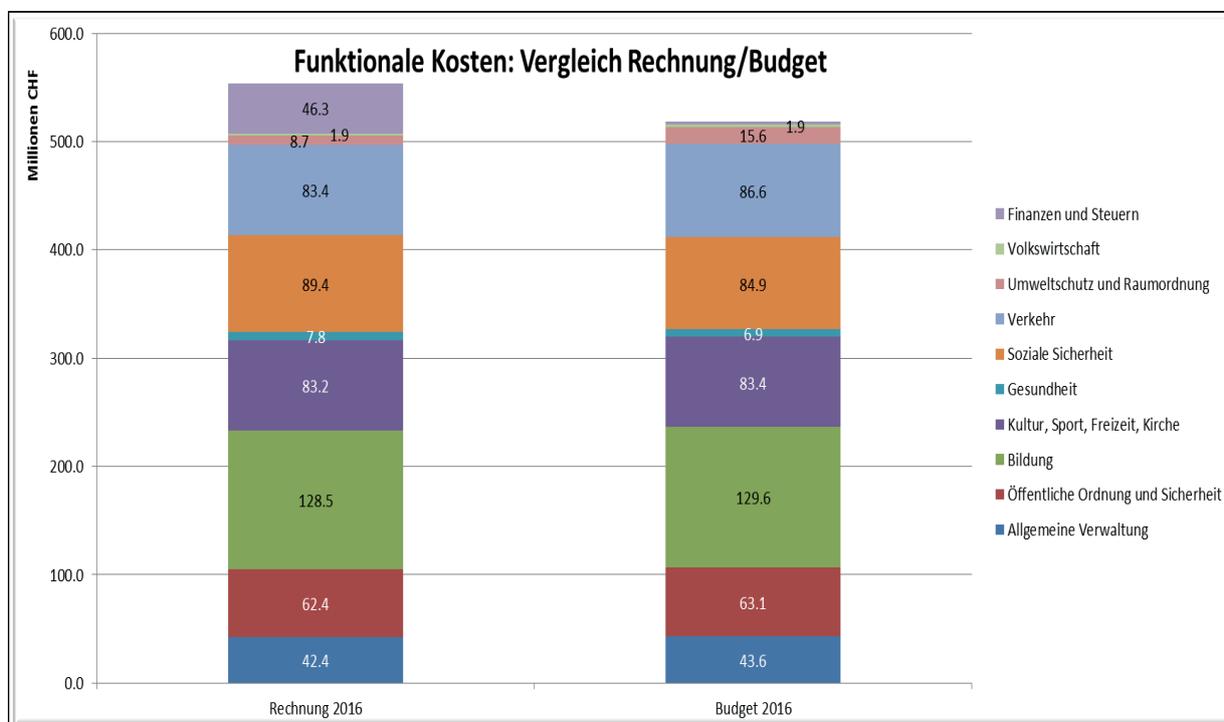
1.2.7 Gesamthaushalt

1.2.7.1 Funktionale Gliederung Gesamthaushalt

Die nachstehende Darstellung entspricht einer Auswertung der Erfolgsrechnung 2016 nach funktionaler Gliederung, d.h. nach Aufgabenbereichen. Für die Erläuterung der Budgetabweichungen werden die Kommentare auf die wesentlichen Abweichungen reduziert.

Die Nettoaufwendungen (Funktionen 0 bis 7) bzw. die Ausgabenanteile (Funktionen 8 und 9) der dargestellten Aufgabenbereiche sind gedeckt durch den Steuer- und Finanzertrag (Erträge Funktion 9) sowie die Gewinnablieferung von Energie Wasser Bern (Funktion 8 Volkswirtschaft).

Die Detailzahlen sind in Kapitel 4 „Funktionen“ je Aufgabenbereich ausgewiesen.



Bildung (23.2 %)

Dieser Bereich beanspruchte mit 128.5 Mio. Franken am meisten Mittel, jedoch rund 1.1 Mio. Franken weniger als budgetiert. Einerseits überstiegen die Kosten für Betrieb und Organisation den Planwert um 1.2 Mio. Franken, andererseits lagen die Kosten für die Tagesbetreuung um 2.2 Mio. Franken tiefer. Gegenüber dem Vorjahr erhöhten sich die Kosten um insgesamt 6.4 Mio. Franken.

Soziale Sicherheit (16.1 %)

Die Soziale Sicherheit kostete mit einem Nettoaufwand von 89.4 Mio. Franken wie im Vorjahr am zweitmeisten und lag um 4.5 Mio. Franken über dem Budgetwert. Mit + 15.7 Mio. Franken fiel die Überschreitung beim Lastenausgleich Sozialhilfe markant aus. Demgegenüber verringerten sich die Kosten aus gesetzlicher, wirtschaftlicher Hilfe für bedürftige Personen um rund 9.9 Mio. Franken. Gegenüber dem Vorjahr ist eine Kostenzunahme um 8.1 Mio. Franken zu verzeichnen.

Verkehr (15.1 %)

Der Verkehr belegt die dritte Stelle und kostete 83.4 Mio. Franken, rund 3.2 Mio. Franken weniger als veranschlagt. Das Gemeindestrassennetz benötigte 4.4 Mio. Franken weniger für Betrieb und Unterhalt (inkl. Winterdienst). Der Anteil der Stadt am kantonalen Beitrag an den öffentlichen Verkehr lag um 0.9 Mio. Franken höher als prognostiziert. Für die Verkehrsplanung sind 0.3 Mio. Franken mehr ausgegeben worden. Gegenüber dem Vorjahr erhöhten sich die Kosten um 3.5 Mio. Franken.

Kultur, Sport und Freizeit (15.0 %)

Kultur und Freizeit folgen an vierter Stelle, sie beanspruchten 83.2 Mio. Franken. Dieser Betrag liegt knapp 0.2 Mio. Franken unterhalb des Budgetwertes. Für Museen und bildende Kunst wurden 0.4 Mio. Franken mehr ausgegeben als vorgegeben. Der Bereich Konzert und Theater überschritt den Budgetbetrag um 2.1 Mio. Franken. Für die übrige Kultur sind rund 2.7 Mio. Franken weniger ausgegeben worden als geplant. Die Beiträge für Film und Kino sowie Massenmedien lagen rund 0.3 Mio. Franken höher als budgetiert. Der Bereich Sport unterschritt seinen Planwert um 0.6 Mio. Franken, wogegen für die Freizeit knapp 0.3 Mio. Franken mehr eingesetzt wurden. Gegenüber dem Vorjahr stiegen die Kosten um 6.2 Mio. Franken.

Öffentliche Ordnung/Sicherheit (11.3 %)

62.4 Mio. Franken der Gesamtausgaben kostete die öffentliche Sicherheit. Das sind 0.7 Mio. Franken weniger als veranschlagt. Im allgemeinen Rechtswesen ergibt sich eine Budgetunterschreitung von 0.7 Mio. Franken. Die Kosten für Zivilschutz unterschreiten das Budget um 0.4 Mio. Franken und das Polizeiwesen um 0.1 Mio. Franken. Demgegenüber beanspruchte die Feuerwehr rund 0.6 Mio. Franken mehr Mittel als geplant. Gegenüber dem Vorjahr ist eine Zunahme um 2.2 Mio. Franken festzustellen.

Finanzen und Steuern (8.4 %)

Erneut deutlich besser als erwartet sind, trotz höherer Steuerabschreibungen, die Eingänge bei den allgemeinen Gemeindesteuern (+ 39.2 Mio.) und den Liegenschaftssteuern

(+ 1.5 Mio.). Rund 0.4 Mio. Franken unter dem Budgetwert lagen die Sondersteuern. Weiter überstiegen auch die Nettozinsen den Planwert um 2.5 Mio. Franken. Die Zahlungen in den Finanz- und Lastenausgleich hingegen waren um 1.2 Mio. Franken höher als erwartet. Mit einem Nettoertrag von 483.5 Mio. Franken schliesst dieser Bereich insgesamt lediglich um rund 1.3 Mio. Franken schlechter ab als veranschlagt, weil die nicht budgetierten Einlagen in die Spezialfinanzierungen Schulbauten und Eis- und Wasseranlagen von 42.6 Mio. Franken bereits enthalten sind. Im Vorjahr resultierte, ebenfalls nach Verbuchung von nicht budgetierten Einlagen in Spezialfinanzierungen von 63.7 Mio. Franken, ein Nettoertrag von 456.0 Mio. Franken.

Allgemeine Verwaltung (7.6 %)

Die allgemeine Verwaltung weist bei einem Nettoaufwand von 35.2 Mio. Franken gegenüber dem Budget einen Minderaufwand von 1.1 Mio. Franken aus. Diese Abweichung entsteht hauptsächlich in den Allgemeinen Diensten. Die Differenzen aus den Bereichen Legislative (+ 0.2 Mio. Franken) und Verwaltungsliegenschaften (- 0.2 Mio. Franken) heben sich gegenseitig auf. Gegenüber 2015 ist eine Kostensteigerung um 2.5 Mio. Franken zu verzeichnen.

Umweltschutz und Raumordnung (1.6 %)

Die Ausgaben für Umweltschutz und Raumordnung liegen mit 11.6 Mio. Franken um 6.9 Mio. Franken unterhalb des Budgetwerts. Davon entfallen 3.9 Mio. Franken auf die Abfallbeseitigung, 1.9 Mio. Franken auf die Abfallwirtschaft, 0.4 Mio. Franken auf den Umweltschutz und 0.2 Mio. Franken auf das Friedhofswesen. Gegenüber dem Vorjahr erhöhten sich die Kosten um 2.7 Mio. Franken.

Gesundheit (1.4 %)

Mit 7.8 Mio. Franken folgt der Gesundheitsbereich und liegt damit um 0.9 Mio. Franken höher als budgetiert, wobei allein die Schulzahnpflege eine Kostenüberschreitung von 1.0 Mio. Franken zu verzeichnen hatte. Die Abweichungen aus den Rettungsdiensten, dem Schulgesundheitsdienst, dem Alters- und Pflegeheim und dem Gesundheitsdienst gleichen sich gegenseitig aus. Gegenüber 2015 stiegen die Kosten um rund 1.0 Mio. Franken an.

Volkswirtschaft/Tourismus (0.3 %)

Die Tourismus- und Wirtschaftsförderung beansprucht 1.9 Mio. Franken. Die Gewinnablieferung von Energie Wasser Bern an die Stadtkasse betrug im Jahr 2016 wie geplant 22.5 Mio. Franken. Diese Werte entsprechen dem Budget. Da der Einzug und die Weitergabe der Erträge aus der Übernachtungsabgabe und dem Bern-Ticket neu vollständig über die städtische Steuerverwaltung abgewickelt werden (Funktion Finanzen und Steuern), resultiert in dieser Funktion gegenüber dem Vorjahr eine Kostenreduktion um rund 3 Mio. Franken.

1.2.7.2 Geldflussrechnung

Die Geldflussrechnung stellt einerseits die Einnahmen der Berichtsperiode (Liquiditätszufluss) und andererseits die Ausgaben derselben Periode (Liquiditätsabfluss) dar. Die Liquiditätszu- und -abflüsse verändern die flüssigen Mittel und kurzfristigen Geldanlagen. Zu diesen gehören Kassa-, Post- und Bankguthaben (Kontokorrente), kurzfristige Geldanlagen sowie übrige flüssige Mittel. Die Geldflussrechnung ist eine Ursachenrechnung: Sie zeigt, wie sich die flüssigen Mittel und die kurzfristigen Geldanlagen aufgrund von Ein- und Auszahlungen der Berichtsperiode verändert haben.

Der **Geldfluss aus operativer Tätigkeit** zeigt auf, inwieweit diese Tätigkeiten es dem Gemeinwesen erlauben, einen Überschuss an Liquidität zu generieren. Dieser Beitrag dient zur Finanzierung der anderen Tätigkeiten, oder zur Anhäufung der flüssigen Mittel und kurzfristigen Geldanlagen. Ein- und Auszahlungen aufgrund von ausserordentlichen Ereignissen werden in der Geldflussrechnung nicht separat ausgewiesen, sie zählen zum Geldfluss aus operativer Tätigkeit.

Der **Geldfluss aus Investitionstätigkeit** zeigt auf, in welchem Ausmass Ausgaben (minus Einnahmen) für Ressourcen, d.h. für produktives Kapital, das künftige Nutzen oder Erträge erbringen soll, getätigt wurden. Diese Ausgaben entsprechen den Aktiven des Verwaltungsvermögens, anders gesagt, den Investitionen, die es dem Gemeinwesen erlauben, seine ihm vom öffentlichen Recht übertragenen Pflichten wahrzunehmen.

Der **Geldfluss aus Finanzierungstätigkeit** erlaubt es, die Veränderung der Verbindlichkeiten des Gemeinwesens gegenüber seinen Gläubigern darzustellen.

Die **Veränderung des Gesamtsaldos** der Geldflussrechnung zeigt die Veränderung der flüssigen Mittel und kurzfristigen Geldanlagen auf.

Separat ausgewertet und ausgewiesen wird der Geldfluss aus betrieblicher Tätigkeit und aus Investitionstätigkeit der Sonderrechnungen Stadtentwässerung, Entsorgung + Recycling sowie Tierpark. Da sich die Aktivitäten des Fonds für Boden- und Wohnbaupolitik vollständig im Finanzvermögen auswirken, werden diese der Systematik entsprechend dem allgemeinen Haushalt zugeordnet und nicht separat ausgewiesen.

Die Geldflussrechnung des Gesamthaushaltes präsentiert sich wie folgt:

Bezeichnung	2016	2015
Geldfluss aus betrieblicher Tätigkeit		
Ertragsüberschuss / (-) Aufwandüberschuss	0.00	0.00
Abschreibungen Verwaltungsvermögen	53'219'376.78	49'043'929.03
Abschreibungen Investitionsbeiträge	19'833.00	0.00
Einlagen in das Eigenkapital	44'514'063.96	86'216'789.21
(-) Entnahmen aus dem Eigenkapital	-29'852'806.20	-6'919'519.58
(-) Gewinne aus Verkauf Finanzanlagen FV / Verluste aus Veräußerung Finanzanlagen FV und Übertragung Finanzanlagen FV ins VV	-999.00	-46'941.45
(-) Gewinne aus Verkauf Sachanlagen FV / Verluste aus Veräußerung Sachanlagen FV und Übertragung Sachanlagen FV ins VV	-30'000.00	-105'013.00
Wertberichtigungen Anlagen FV / (-) Wertberichtigungen Anlagen FV	12'855'959.63	-18'344'416.40
Wertberichtigungen Darlehen/Beteiligungen VV	257'700.00	0.00
Abnahme/(-) Zunahme Forderungen	2'724'795.10	-2'084'725.92
(-) Zunahme/Abnahme Vorräte	-437'840.77	720'465.90
(-) Zunahme/Abnahme aktive Rechnungsabgrenzungen	-2'673'274.68	2'239'236.67
Zunahme/(-) Abnahme Laufende Verbindlichkeiten	5'665'813.36	5'893'641.86
Zunahme/(-) Abnahme kurzfr. Rückstellungen	3'756'854.40	5'959'381.55
(-) Abnahme/Zunahme passive Rechnungsabgrenzungen	-5'144'617.67	-3'791'161.66
(-) Abnahme/Zunahme langfr. Rückstellungen	-7'654'799.18	-12'632'238.32
(-) Abnahme/Zunahme übrige Spezialfinanzierungen	-5'000'000.00	-5'000'000.00
Geldfluss aus betrieblicher Tätigkeit Einwohnergemeinde (allg. Haushalt)	72'220'058.73	101'149'427.89
Geldfluss aus betrieblicher Tätigkeit Abwasserentsorgung	9'246'756.02	7'361'918.08
Geldfluss aus betrieblicher Tätigkeit Abfall	6'610'945.52	5'914'780.79
Geldfluss aus betrieblicher Tätigkeit Tierpark	1'858'395.37	2'528'971.50
Geldfluss aus betrieblicher Tätigkeit Gemeindebetriebe	17'716'096.91	15'805'670.37
Total Geldfluss aus betrieblicher Tätigkeit	89'936'155.64	116'955'098.26
Geldfluss aus Investitionstätigkeit		
Zahlungen für Nettoinv. Sachanlagen + Immat. Anlagen+ Investitionsbeiträge VV	-101'916'483.42	-92'975'038.02
(-) Auszahlungen für Darlehen/Beteiligungen VV	-14'000.00	0.00
Einzahlung für Darlehen/Beteiligungen VV	5'954.15	0.00
(-) Kauf Sachanlagen FV	-22'253'098.00	-23'192'344.56
Verkauf Sachanlagen FV	6'491'613.08	130'000.00
(-) Investitionen Sachanlagen FV	-30'642'142.97	-17'014'977.18
(-) Kauf langfristige Finanzanlagen FV	-90'000.00	-3'330'250.00
Verkauf langfristige Finanzanlagen FV	41'372'000.00	1'497'541.45
Geldfluss aus Investitionstätigkeit Einwohnergemeinde (allg. Haushalt)	-107'046'157.16	-134'885'068.31
Geldfluss aus Investitionstätigkeit Abwasserentsorgung	-10'558'602.88	-3'214'790.88
Geldfluss aus Investitionstätigkeit Abfall	-1'743'014.41	-3'074'395.58
Geldfluss aus Investitionstätigkeit Tierpark	-456'354.04	-1'733'048.55
Geldfluss aus Investitionstätigkeit Gemeindebetriebe	-12'757'971.33	-8'022'235.01
Total Geldfluss aus Investitionstätigkeit	-119'804'128.49	-142'907'303.32
Geldfluss aus Finanzierungstätigkeit		
(-) Abnahme/ Zunahme Kontokorrente mit Dritten	-44'265'293.02	24'813'162.42
Aufnahme kurzfristige Finanzverbindlichkeiten	100'000'000.00	494'381.87
(-) Rückzahlung kurzfristige Finanzverbindlichkeiten	-5'482'120.73	-6'800'000.00
Aufnahme langfristige Finanzverbindlichkeiten	250'000'000.00	110'000'000.00
(-) Rückzahlung langfristige Finanzverbindlichkeiten	-291'200'000.00	-116'200'000.00
Zunahme/(-) Abnahme Stiftungen, Legate, Zuwendungen im FK sowie Fonds im FK	1'351'018.26	1'286'201.01
Geldfluss aus Finanzierungstätigkeit Einwohnergemeinde (allg. Haushalt)	10'403'604.51	13'593'745.30
Total Geldfluss (alle)	-19'464'368.34	-12'358'459.76
Bestand Flüssige Mittel und kurzfristige Geldanlagen 1.1.	69'336'657.29	81'695'117.05
Bestand Flüssige Mittel und kurzfristige Geldanlagen 31.12.	49'872'288.95	69'336'657.29

Im **Geldfluss aus betrieblicher Tätigkeit** von 89.9 Mio. Franken sind nebst den Abschreibungen auf dem Verwaltungsvermögen von 53.2 Mio. Franken und Einlagen in das Eigenkapital von 44.5 Mio. Franken (davon 42.6 Mio. Franken als Einlagen in die Spezialfinanzierungen Schulbauten sowie Eis- und Wasseranlagen mit einem ökologischen Nutzen) auch die Entnahmen aus dem Eigenkapital von 29.9 Mio. Franken sowie die Wertberichtigungen auf den Liegenschaften des Finanzvermögens von netto 12.8 Mio. Franken in der Position „Wertberichtigungen Anlagen des Finanzvermögens (FV)“ enthalten. Die Veränderungen in den kurz- und langfristigen Rückstellungen resultieren hauptsächlich aus der Auflösung und Umbuchung der im Zusammenhang mit der Umstellung auf HRM2 erfolgten Bereinigung der Rückstellungspraxis aus Steuerteilungen und deren Auswirkung auf den kantonalen Disparitätenabbau. Die Abnahme in den übrigen Spezialfinanzierungen von 5.0 Mio. Franken ergibt sich aus der über 16 Jahre erfolgenden Auflösung aus der Ausgliederung der Anstalt Energie Wasser Bern. Die Sonderrechnung Tierpark generierte Mittelzuflüsse von knapp 1.9 Mio. Franken. Aus dem Betrieb der gebührenfinanzierten Sonderrechnung Abwasser- und Abfallentsorgung resultieren Mittelzuflüsse von 9.2 bzw. 6.6 Mio. Franken.

Im **Geldfluss aus Investitionstätigkeit** von total 119.8 Mio. Franken sind bei den Nettoinvestitionen die Zahlungen für Investitionen in Sachanlagen des Verwaltungsvermögens von 101.9 Mio. Franken enthalten. Der Erwerb/Verkauf von Liegenschaften im Finanzvermögen durch den Fonds für Boden- und Wohnbaupolitik ist mit netto 15.8 Mio. Franken in den Positionen „Kauf/Verkauf Sachanlagen des Finanzvermögens“ abgebildet. Die Bautätigkeit des Fonds für Boden- und Wohnbaupolitik schlägt sich mit 30.6 Mio. Franken als Investition in Sachanlagen des Finanzvermögens nieder. Die Sonderrechnung Tierpark benötigte für die getätigten Investitionen Mittel von rund 0.5 Mio. Franken. Die gebührenfinanzierten Sonderrechnungen Abwasser- und Abfallentsorgung beanspruchten für ihre Investitionstätigkeiten 10.6 bzw. 1.7 Mio. Franken.

Der **Geldfluss aus Finanzierungstätigkeit** von insgesamt 10.4 Mio. Franken beinhaltet bei der Aufnahme kurzfristiger Finanzverbindlichkeiten zwei Überbrückungsfinanzierungen des Allgemeinen Haushalts von je 50 Mio. Franken mit Laufzeiten bis März und Juni 2017. Die Position Aufnahme langfristige Finanzverbindlichkeiten setzt sich aus Refinanzierungen des Allgemeinen Haushalts von 200 Mio. Franken und einer langfristigen Zusatzfinanzierung des Fonds für Boden- und Wohnbaupolitik von 50 Mio. Franken zusammen. Die Rückzahlungen von 291.2 Mio. Franken ergeben sich aus 250.0 Mio. Franken des Allgemeinen Haushalts und 41.2 Mio. Franken von BERNMOBIL.

Unter Berücksichtigung der Geldflüsse aus den Sonderrechnungen Stadtentwässerung, Entsorgung + Recycling und Tierpark resultiert im **Gesamthaushalt ein Nettogeldabfluss** von 19.5 Mio. Franken. Basierend auf dem Anfangsbestand an flüssigen Mitteln von 69.3 Mio. Franken ergibt sich demnach per 31. Dezember 2016 ein Endbestand an flüssigen Mitteln von 49.9 Mio. Franken.

1.2.7.3 Bilanz Gesamthaushalt (siehe Kapitel 3.6)

Die Bilanzsumme des Gesamthaushaltes hat gegenüber dem Vorjahr um 39.3 Mio. Franken zugenommen und überschreitet mit Fr. 4'008'897'546.47 erstmals die 4 Milliarden Grenze.

Das Finanzvermögen hat um 21.2 Mio. Franken abgenommen und macht mit 2'806.6 Mio. Franken noch einen Anteil von 70.0 % der Bilanzsumme aus. Das Verwaltungsvermögen hingegen ist um 60.5 Mio. Franken auf 1'202.3 Mio. Franken angewachsen, bei einem Anteil an der Bilanzsumme von 30.0 %.

Aktiven

Finanzvermögen

Das Finanzvermögen verringerte sich im Berichtsjahr um 0.75 % auf 2'806.6 Mio. Franken. Der Bestand an flüssigen Mitteln auf Banken und Postcheck lag am Stichtag um 19.5 Mio. Franken tiefer als vor einem Jahr. Die Forderungen erhöhten sich leicht um 2.6 Mio. Franken, weil einerseits die Kontokorrentguthaben gegenüber Dritten und die internen Kontokorrente um insgesamt 9.2 Mio. Franken zunahmen und andererseits die übrigen Forderungen und die Forderungen gegenüber Dritten um 6.2 Mio. Franken sanken. Die Aktiven Rechnungsabgrenzungsposten sind mit einem Bestand von 74.4 Mio. Franken um 2.6 Mio. Franken höher als im Vorjahr. Der Bestand an Vorräten ist um 0.5 Mio. Franken gestiegen. Die Abnahme bei den Finanzanlagen von 41.2 Mio. Franken resultiert einerseits aus der Veränderung aus der jährlichen Neubewertung der Wertschriften und andererseits aus der Darlehensrückzahlung durch BERNMOBIL von insgesamt 41.2 Mio. Franken. Die Zunahme bei den Sachanlagen ergibt sich hauptsächlich aus bei den Liegenschaften des Fonds für Boden- und Wohnbaupolitik 2016 getätigten Investitionen.

Verwaltungsvermögen

Der Bestand des Verwaltungsvermögens hat um rund 60.5 Mio. Franken zugenommen. Sämtliche vor Einführung von HRM2 bestehenden abschreibungspflichtigen Anlagen sind auf dem Konto Übrige Sachanlagen enthalten und werden bis Ende 2025 linear vollständig abgeschrieben. Die Sachanlagen erhöhten sich um total 55.9 Mio. Franken, was im Wesentlichen auf die Investitionstätigkeiten im Hoch- und Tiefbau zurückzuführen ist. Das immaterielle Anlagevermögen stieg um 4.2 Mio. Franken an. Darlehen und Beteiligungen bleiben beinahe unverändert. Neu in der Bilanz erscheint die Position Investitionsbeiträge. Diese resultieren aus den Beiträgen der Stadt Bern an die Eidgenossenschaft für die Sanierung der Überführung Jupiterstrasse (T13) und an BERNMOBIL für die Verstärkung der Brückenkonstruktion und den Gleisersatz der Kirchenfeldbrücke.

Passiven

Fremdkapital

Das Fremdkapital hat im Berichtsjahr um 14.9 Mio. Franken auf 2'881.9 Mio. Franken zugenommen. Während dem die kurzfristigen Finanzverbindlichkeiten (+ 94.5 Mio. Franken), die kurzfristigen Rückstellungen (+ 3.8 Mio. Franken) und die Verbindlichkeiten für Spezialfinanzierungen und Fonds (+1.4 Mio. Franken) anwachsen, verringerten sich die laufenden Verbindlichkeiten (- 30.9 Mio. Franken), die passiven Rechnungsabgrenzungen (- 5.6 Mio. Fran-

ken), die langfristigen Finanzverbindlichkeiten (- 41.2 Mio. Franken) und die langfristigen Rückstellungen (- 7.0 Mio. Franken).

Eigenkapital

HRM2 verlangt einen detaillierten Eigenkapitalnachweis (Kapitel 11.3). Dieser beinhaltet Spezialfinanzierungen und Vorfinanzierungen mit Eigenkapitalcharakter, Rücklagen der Globalbudgetbereiche, Neubewertungsreserven und den Bilanzüberschuss bzw. -fehlbetrag und zeigt die unterjährigen Bewegungen auf.

Kommentar zu den Veränderungen gemäss Eigenkapitalnachweis im Kapitel 11.3:

Die Bewegungen der Spezialfinanzierungen Stadtentwässerung, Entsorgung + Recycling sowie Tierpark wurden bereits in Kapitel 1.2.6 kommentiert. Die gemäss HRM2 über 16 Jahre vorzunehmende Auflösung der Spezialfinanzierung aus Übertragung Verwaltungsvermögen (Energie Wasser Bern) nach Art. 85, Buchstabe a der Gemeindeverordnung des Kantons Bern vom 16. Dezember 1998 (GV; BSG 170.111) ist mit 5.0 Mio. Franken im ausserordentlichen Ertrag enthalten. Die Rücklagen der Globalbudgetbereiche haben sich einerseits wegen der Einlage aus dem Bonus/Malus der GEF für die Heilpädagogische Schule um 0.2 Mio. Franken erhöht und andererseits aufgrund der Abgrenzung aus dem 5-Jahres-Mietmodell von Immobilien Stadt Bern um 3.3 Mio. Franken und der Abgrenzung des Bonus/Malus aus dem Leistungsvertrag SANO mit dem Kanton um 0.3 Mio. Franken verringert. Die detaillierten Veränderungen in den Vorfinanzierungen können der Übersicht über die Spezialfinanzierungen im Kapitel 11.3.1 entnommen werden. Darin enthalten sind auch die vom Gemeinderat vorgeschlagenen Einlagen in die beiden Spezialfinanzierungen des Allgemeinen Haushalts für die Schulbauten (31.0 Mio. Franken) und die Eis- und Wasseranlagen mit einem ökologischen Nutzen (11.6 Mio. Franken). Die Entnahmen aus der Neubewertungsreserve des Finanzvermögens des Allgemeinen Haushalts betreffen kleinere Bewertungskorrekturen von fünf Liegenschaften aus dem Portfolio „Liegenschaften im öffentlichen Interesse“. Die Neubewertungsreserve des Fonds für Boden- und Wohnbaupolitik nahm vor allem wegen Wertkorrekturen um rund 16.4 Mio. Franken und durch realisierte Verkaufsverluste (Münstergasse 59, Place de la Liberté) um 0.8 Mio. Franken ab.

1.2.8 Investitionsrechnung

1.2.8.1 Allgemeiner Haushalt

Für Investitionen in das Verwaltungsvermögen (ohne Darlehen und Beteiligungen) des Allgemeinen Haushaltes sind brutto 120.7 Mio. Franken (Vorjahr 118.0 Mio. Franken) ausgegeben worden. Die Subventionen und übrigen Einnahmen belaufen sich auf 17.7 Mio. Franken (Vorjahr 25.0 Mio. Franken). Daraus ergibt sich eine Nettoinvestition von 103.0 Mio. Franken (Vorjahr 93.0 Mio. Franken), während das Investitionsbudget Nettoaufwendungen von 107.8 Mio. Franken vorsah. Somit resultiert insgesamt ein Realisierungsgrad von 95.6 %.

Vergleich Investitionsbudget/-rechnung pro Bereich netto	Budget 2016	Rechnung 2016	% Realisierung
Tiefbau / Stadtplanung / Verkehr	27'620'005.00	16'657'305.60	60.3
Grünanlagen / Grünraumgestaltung	2'800'000.00	2'768'677.30	98.9
Fahrzeuge / Maschinen / Mobilien	2'595'000.00	2'642'931.31	101.8
Informatik	4'700'000.00	3'431'821.98	73.0
Übrige Investitionen	-	14'721'066.28	-
Hochbau/Immobilien Stadt Bern	70'068'000.00	62'790'000.33	89.6
Investitionsrechnung	107'783'005.00	103'011'802.80	95.6

Die Überschreitung im Bereich „Übrige Investitionen“ resultiert hauptsächlich aus der Sanierung des Stadttheatergebäudes, deren Realisierung in der ursprünglichen Planung bis 2015 vorgesehen war.

In Allgemeinen Haushalt wurden die grössten Investitionen 2016 netto für folgende Vorhaben getätigt:

Investition (netto) in 1 000 Franken	Betrag
Sanierung Stadttheater (Gebäude)	13'691.8
Volksschule Wankdorf, Instandsetzung und Einbau Sprachheilschule	10'826.4
Volksschule Brünnen Neubau	9'638.5
Verwaltungsgebäude Bundesgasse 33 / Schwanengasse 14, Gesamtsanierung	6'983.5
Eigerplatz: Neugestaltung und Sanierung	6'326.4
Sportplatz Allmend, Neubau Sportfelder, öffentl. WC	3'906.2
Volksschule Manuel, Gesamtsanierung	3'566.5
Doppeltturnhalle Bitzios, Neubau	3'285.9
Modulbau Wyssloch, Provisorium 6. Klasse	2'985.6
Alters- und Pflegeheim Kühlewil, Umbau + Erneuerung	2'372.7
Volksschule Pestalozzi, Modulbau Basisstufen	2'114.7
Breitenrain: Sanierung Gleisanlagen	2'103.1
Volksschule Lorraine, Gesamtsanierung	1'986.8
Volksschule Kirchenfeld, Gesamtsanierung	1'864.6
Entsorgungshof Schermen, Neubau	1'833.5
TAGI Lorraine, Instandsetzung/Neubau	1'526.8
Kindergarten Breitenrain, Sanierung	1'445.8
Volksschule Marzili, Mehrraumbedarf	1'418.9
Grosse und Kleine Allmend	1'386.3
Pilot-Veloroute Wankdorf	1'367.2
Volksschule Wankdorf, Einbau Amt für Umweltschutz	1'124.5
Client-Migration 2015/6	1'103.1
Neufeldzubringer Teilprojekt 1	1'086.1
Aare Bern: Hochwasserschutz	1'056.2
Verwaltungsgebäude Nägeligasse 2, Umbau und Erneuerung	1'033.8
Umnutzung Schanzenpost: Ersatz Velostation	1'032.3
Total Investitionen > 1 Mio. Franken	87'067.2
Total Investitionen < 1 Mio. Franken	15'944.8
Total Investitionen	103'012.0

Neben der Investitionsrechnung zeigt der Anlagespiegel (Kapitel 11.7) die Bewegungen der Anlagebestände detailliert auf. Zudem sind die einzelnen Projekte in der Verpflichtungskreditkontrolle (Kapitel 11.8.1) nachgewiesen.

Die Position Darlehen und Beteiligungen veränderte sich gegenüber dem Vorjahr nur marginal (+ 0.3 Mio. Franken).

1.2.8.2 Sonderrechnungen Verwaltungsvermögen

In der Sonderrechnung Tierpark, welche insgesamt 0.5 Mio. Franken Nettoinvestitionen ausweist, ist folgendes Vorhaben erwähnenswert:

Investitionen (netto) in 1 000 Franken	Betrag
Bärenpark, hindernisfreie Erschliessung	355.0

Von den in der Sonderrechnung Stadtentwässerung getätigten Nettoinvestitionen von 2.6 Mio. Franken können folgende grösseren Projekten genannt werden:

Investitionen (netto) in 1 000 Franken	Betrag
Eigerplatz; Entwässerung	3'985.6
Kasernenareal Breitenrainplatz, Kanalneubau	4'446.7
Sulgenbach- und Könizbachkanal: Ersatz	1'965.3
Richtplanungen: Gen. Entwässerungsplan	766.9
Regenrückhaltebecken Zieglerstrasse	626.8

In der Sonderrechnung Entsorgung + Recycling, welche insgesamt 1.5 Mio. Franken Nettoinvestitionen ausweist, sind folgende Investitionen erwähnenswert:

Investitionen (netto) in 1 000 Franken	Betrag
Ersatz 4 grosse Renalut Puncher	707.2
Midi Kehrichtwagen	235.3
Ausdehnung Grüngutsammlung	233.8

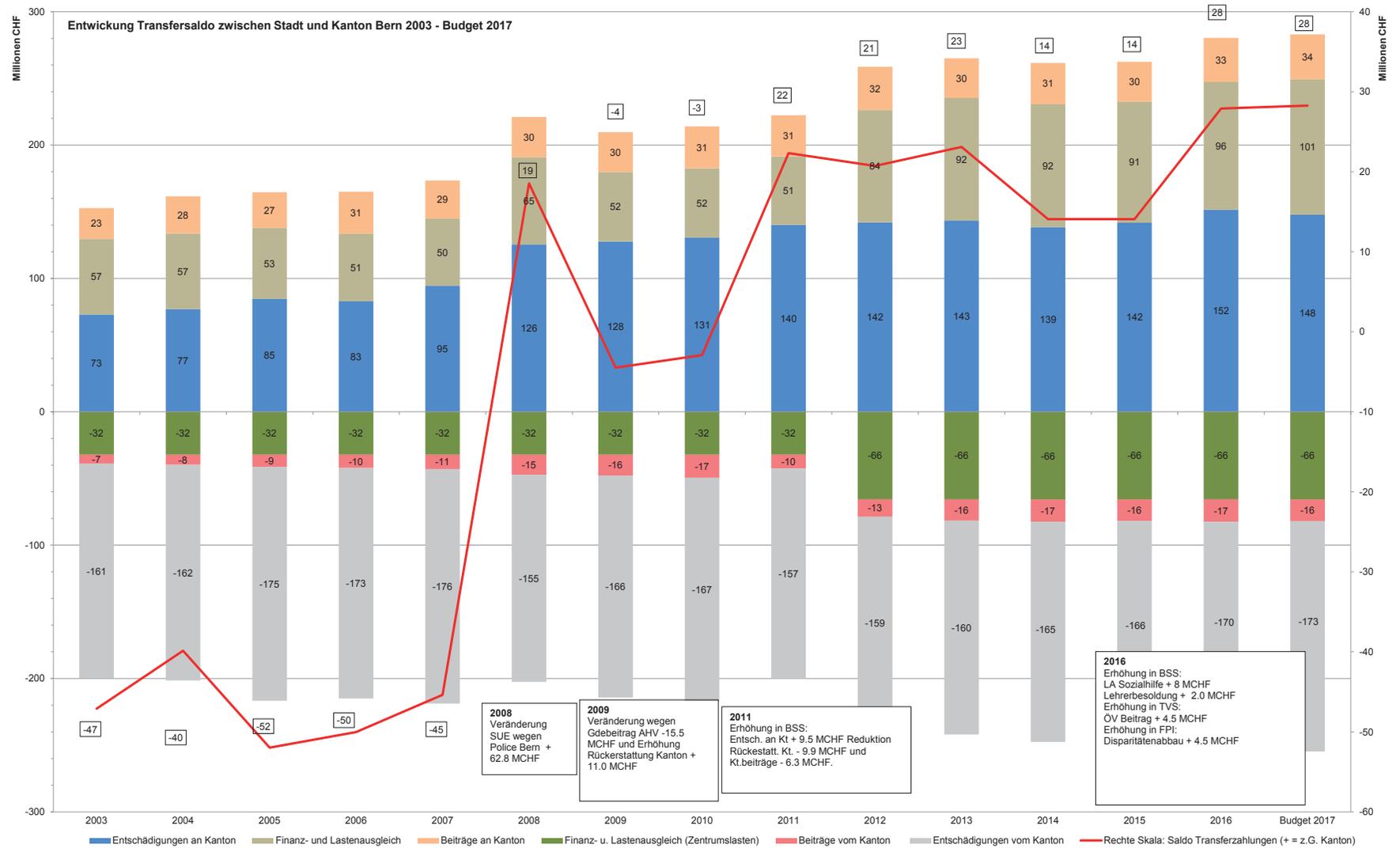
1.2.8.3 Investitionen Gesamthaushalt

	Rechnung 2016	Budget 2016	Rechnung 2015
Allgemeiner Haushalt			
Bruttoinvestitionen	120'669'187.72	111'266'722.00	118'010'314.51
Investitionseinnahmen	-17'657'384.92	-3'483'717.00	-25'037'863.84
Nettoinvestitionen	103'011'802.80	107'783'005.00	92'972'450.67
	Rechnung 2016	Budget 2016	Rechnung 2015
Sonderrechnungen			
Verwaltungsvermögen ¹⁾			
Bruttoinvestitionen	14'073'449.18	11'667'000.00	10'155'676.93
Investitionseinnahmen	-46'296.30	-195'000.00	-2'461'991.07
Nettoinvestitionen	14'027'152.88	11'472'000.00	7'693'685.86
	Rechnung 2016	Budget 2016	Rechnung 2015
Gesamthaushalt			
Bruttoinvestitionen	134'742'636.90	122'933'722.00	128'165'991.44
Investitionseinnahmen	-17'703'681.22	-3'678'717.00	-27'499'854.91
Nettoinvestitionen	117'038'955.68	119'255'005.00	100'666'136.53

1) Stadtentwässerung, Entsorgung + Recycling, Tierpark

Insgesamt hat die Stadt zusammen mit ihren Sonderrechnungen brutto 134.7 Mio. Franken in ihr Verwaltungsvermögen exkl. Darlehen und Beteiligungen investiert (Vorjahr 128.2 Mio. Franken). Die Nettoinvestitionen beliefen sich nach Abzug der Investitionseinnahmen von 17.7 Mio. Franken auf 117.0 Mio. Franken (Vorjahr 100.7 Mio. Franken).

1.2.9 Finanzflüsse zwischen Stadt und Kanton



Aus der vorstehenden Grafik geht hervor, dass die Stadt im System der Transferzahlungen seit 2011 eine Nettozahlerin geworden ist. In obiger Grafik sind nebst den Finanzströmen aus dem kantonalen Finanz- und Lastenausgleich (FILAG) auch alle anderen Geldflüsse zwischen der Stadt und dem Kanton enthalten. So zum Beispiel vom Kanton an die Direktion für Bildung, Soziales und Sport im den Bereichen Soziales und Lehrerbesoldung oder von der Direktion für Sicherheit, Umwelt und Energie an den Kanton für den Bereich Polizei.

Die **Entschädigungen an den Kanton (152 Mio. Franken)** haben seit 2012 (Einführung neues FILAG) um rund 9.5 Mio. Franken oder 6.7 % zugenommen. Deutlich stärker gestiegen sind die Zahlungen aus dem **FILAG (96 Mio. Franken)** nämlich um 11.5 Mio. Franken oder 13.7 %. Hauptgrund dafür sind die seit 2013 erhöhten Zahlungen in den vertikalen Lastenausgleich (neue Aufgabenteilung). Die **Beiträge an den Kanton (33 Mio. Franken)**, welche im Wesentlichen den Beitrag der Stadt Bern an den Öffentlichen Verkehr umfassen, sind seit 2012 nur leicht um 0.7 Mio. Franken oder 2.1 % angestiegen.

Die **Beiträge vom Kanton (17 Mio. Franken)** stiegen seit 2012 um 3.7 Mio. Franken oder 28.5 % an. Erhöht haben sich die Beiträge für das Asylwesen (+ 1.2 Mio. Franken) und diejenigen im Bereich des Sozialamts (+ 1.3 Mio. Franken). Die Zunahme um 1.3 Mio. Franken bei den Beiträgen der Gebäudeversicherung des Kantons Bern (GVB) an die Feuerwehr ist auf eine Umgliederung zwischen Beiträgen und Entschädigungen zurückzuführen. Unverändert blieben die Zahlungen aus dem **FILAG (66 Mio. Franken)**, welche sich aus der Zentrumslastenabgeltung von 63.3 Mio. Franken und dem soziodemografischen Ausgleich von rund 2.3 Mio. Franken zusammensetzen. Um rund 11 Mio. Franken oder 6.9 % haben sich die **Entschädigungen des Kantons (170 Mio. Franken)** erhöht. Wichtigste Komponente darin ist der Lastenertrag Sozialhilfe, welcher sich seit 2012 um 3.1 Mio. Franken oder 2.5 % auf knapp 130 Mio. Franken erhöht hat. Weitere Zunahmen waren im Asylbereich (+ 7.9 Mio. Franken) und Schulwesen (+ 2.2 Mio. Franken) für die Tagesschulen und Heilpädagogische Schule zu verzeichnen. Um rund 1 Mio. Franken verringert haben sich die Zahlungen des Kantons beim Jugendamt für die stationären Aufenthalte in der Schlossmatt. Um 1.1 Mio. Franken tiefer fielen die Entschädigungen der GVB aus, was grösstenteils auf die bereits unter den Beiträgen erwähnte Umgliederung zurückzuführen ist.

1.2.10 Anstalten

Nach den Vorschriften von HRM2 ist der Gesamthaushalt der Stadt (Allgemeiner Haushalt sowie Sonderrechnungen) konsolidiert darzustellen, auf die Konsolidierung der Anstalten wird verzichtet.

Die Jahresrechnungen der beiden selbständigen Anstalten **Energie Wasser Bern** und **BERNMOBIL** sind daher in den Kapiteln 11.9.5 und 11.9.6 lediglich summarisch abgebildet. Für weitere Informationen wird auf die Geschäftsberichte der beiden Anstalten verwiesen.

Die Konzernrechnung von **Energie Wasser Bern** weist für 2016 einen Jahresgewinn Fr. 47'878'000.00 aus.

Der für die Gewinnablieferung an die Stadt massgebende Abschluss des Stammhauses zeigt einen Jahresgewinn von Fr. 32'828'000.00. Die Gewinnablieferung an die Stadtkasse beträgt budgetgemäss 22.5 Mio. Franken. Die Ergebnisverwendung lässt sich wie folgt darstellen (gerundete Zahlen):

Übersicht über das Jahresergebnis pro Sparte	Fr.
Elektrizität	24'228'000.00
Wärme	20'774'000.00
New Business	-12'174'000.00
Total ausschüttbares Jahresergebnis	32'828'000.00
Gewinnverwendung	
Gewinnablieferung an die Stadt	22'500'000.00
Einlage in den Ökofonds	2'500'000.00
Einlage in die Betriebsreserven Elektrizität	7'963'000.00
Einlage in die Betriebsreserven Wärme	12'039'000.00
Entnahme aus den Betriebsreserven New Business	-12'174'000.00
	32'828'000.00

BERNMOBIL schliesst die Jahresrechnung mit einem Gewinn von Fr. 581'374.61 ab. Die Spezialfinanzierung nach übergeordnetem Recht (inkl. Gewinnvortrag) beläuft sich nach Zuweisung von Fr. 580'100.00 auf Fr. 10'445'160.76. Aus den gewerblichen Leistungen wurden der Spezialfinanzierung auf gemeinderechtlicher Grundlage Fr. 206'500.00 für die Sanierung des Waggon-Restaurant Trams (Baujahr 1935) entnommen. Der Erfolg der gewerblichen Leistungen betrug im Geschäftsjahr 2016 Fr. 350'761.00. Dieser Betrag wurde in die Spezialfinanzierung eingelegt. Diese weist per 31. Dezember 2016 nun einen Bestand von Fr. 1'674'256.87 auf.

1.2.11 Nachkredite

Alle bewilligten Nachkredite im Umfang von insgesamt Fr. 22'779'061.19 sind in einer separaten Nachkredittabelle aufgeführt und begründet. Davon hat der Stadtrat Fr. 5'077'579.98 genehmigt, die restlichen Fr. 17'701'481.21 liegen in der Kompetenz des Gemeinderats, inbegriffen die gebundenen Ausgaben und Mindereinnahmen von Fr. 17'422'504.58 (inkl. Mindererträge aus dem Lastenausgleich). Nicht gebunden sind Nachkredite von Fr. 278'976.63. Der Gemeinderat hat beschlossen, den Mitarbeitenden der Stadt eine Anerkennungsprämie auszurichten. Der dafür nötige Nachkredit beläuft sich für den Allgemeinen Haushalt auf Fr. 3'914'820.00. Der Stadtrat hat diesen Nachkredit anlässlich seiner Sitzung vom 6. April 2017 genehmigt. Im Zusammenhang mit den vom Gemeinderat vorgeschlagenen Einlagen in die Spezialfinanzierungen Schulbauten (Fr. 30'975'450.99) sowie Eis- und Wasseranlagen mit einem ökologischen Nutzen (Fr. 11'646'110.69) wird dem Stadtrat anlässlich der Behandlung des Jahresberichts 2016 der Nachkreditantrag über Fr. 41'775'435.30 für die Erhöhung des Globalkredits der Dienststelle Finanzverwaltung unterbreitet werden. Diese Nachkredite für die Anerkennungsprämie und die Einlagen in die Spezialfinanzierungen sind in der Nachkredittabelle separat aufgeführt.

1.2.12 Finanzkennzahlen

Die nachstehend dargestellten Kennzahlen sind auf die Empfehlungen der Konferenz der kantonalen Finanzdirektoren sowie der interkantonalen Koordinationsgruppe HRM2 abgestützt. Vom kantonalen Amt für Gemeinden und Raumordnung liegen noch nicht für alle Kennzahlen kantonale Richtwerte für die neue Berechnungsmethodik vor. In den nachfolgenden Grafiken wird jeweils darauf hingewiesen, ob sich die dargestellten Richtwerte noch auf das alte Rechnungslegungsmodell HRM1 beziehen. In den Übergangsjahren ab 2014 sind gemäss kantonomer Vorgabe deshalb lediglich die Kennzahlen für die Jahre ab 2014 zu berechnen und zu publizieren. Kennzahlen können jedoch nur zur Steuerung eines Haushaltes herangezogen werden, wenn deren Entwicklung über einen längeren Zeithorizont verfolgt werden kann. Deshalb hat die Finanzverwaltung entschieden, für die nachfolgende Kennzahlenberechnung und -darstellung die städtischen Werte, wo möglich und sinnvoll, rückwirkend zu ermitteln, um die Entwicklung über sechs Jahre darstellen zu können.

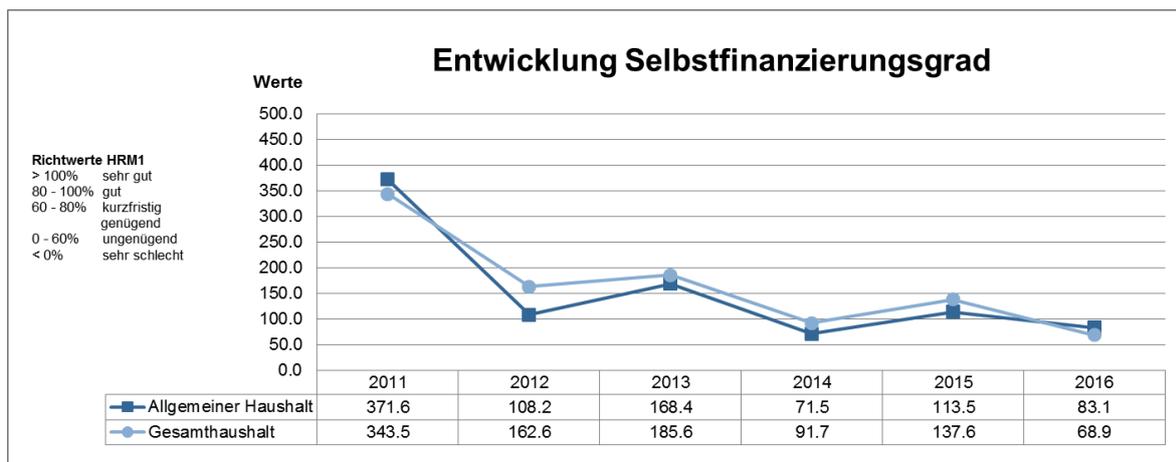
Die per 1. Januar 2014 erfolgte Rückführung der Stadtbauten Bern wirkt sich wegen des zusätzlichen Investitionsvolumens, der zusätzlich zu tragenden Kapitalzinsen und Abschreibungen sowie der zusätzlichen Verschuldung negativ auf die Entwicklung der Kennzahlen Selbstfinanzierungsgrad, Zinsbelastungsanteil, Kapitaldienstanteil und Bruttoverschuldungsanteil aus. Beim Investitionsanteil hat sich jedoch ein Anstieg und somit eine Verbesserung eingestellt.

Ein Vergleich der Stadt mit den bernischen Gemeinden konnte in der Vergangenheit anhand des vom Amt für Gemeinden- und Raumordnung publizierten Mittelwertes im Kanton Bern vorgenommen werden. Aufgrund der Umstellung der Rechnungslegung auf HRM2 verlieren diese Vergleichswerte für die Stadt vorübergehend jedoch an Aussagekraft. Erst ab 2016, wenn alle bernischen Gemeinden ihre Rechnungslegung auf HRM2 umgestellt haben, ist ein entsprechender Vergleich wieder sinnvoll, wobei diese Werte erst mit einer zeitlichen Verzögerung von etwas mehr als einem Jahr zur Verfügung stehen werden. Aus diesen Gründen wird vorübergehend auf die Darstellung des kantonalen Mittelwertes verzichtet. Sobald auf kantonaler Ebene eine entsprechende Datenbasis vorhanden ist, werden diese Referenzwerte wieder dargestellt.

Selbstfinanzierungsgrad (Selbstfinanzierung in Prozenten der Nettoinvestitionen)

Die Berechnungsformel dieser Kennzahl ist gegenüber HRM1 unverändert geblieben.

Die Selbstfinanzierung errechnet sich im Wesentlichen aus dem Jahresergebnis (+/-), den Abschreibungen (+) und den Einlagen (+) und Entnahmen (-) in das / aus dem Eigenkapital. Der Selbstfinanzierungsgrad gibt Antwort auf die Frage, inwieweit die getätigten Investitionen aus selbst erarbeiteten Mitteln finanziert werden können. Dabei soll der Vergleich über mehrere Jahre zeigen, ob die Investitionen finanziell verkraftet werden. Mittelfristig sollte der Selbstfinanzierungsgrad im Durchschnitt gegen 100 % betragen, wobei auch der Stand der aktuellen Verschuldung eine Rolle spielt. Je höher diese bereits ist, desto höher muss auch der Selbstfinanzierungsgrad sein.

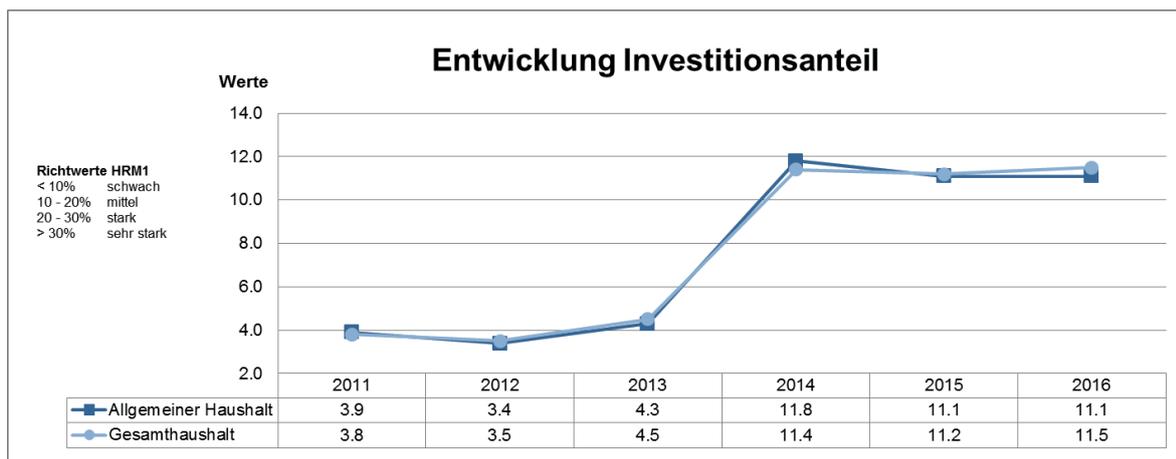


Im Allgemeinen Haushalt konnten 2016 die hohen Nettoinvestitionen von 103.3 Mio. Franken durch den über Abschreibungen und Nettoeinlagen in die Spezialfinanzierungen erwirtschafteten Cashflow von 85.9 Mio. Franken nur zum Teil selbst finanziert werden. Im Allgemeinen Haushalt beträgt der Selbstfinanzierungsgrad 83.1 %. Der Selbstfinanzierungsgrad kann aufgrund der kantonalen Richtwerte für den Allgemeinen Haushalt trotzdem noch als gut beurteilt werden. Für den Gesamthaushalt jedoch ergibt sich wegen der hohen Entnahme aus der Spezialfinanzierung im Fonds für Boden- und Wohnbaupolitik (Grund: Bewertungskorrektur) eine tiefere Selbstfinanzierung, was gepaart mit den Investitionen von 117.4 Mio. Franken den ausgewiesenen Selbstfinanzierungsgrad ergibt.

Investitionsanteil (Bruttoinvestitionen in Prozent der Gesamtausgaben (Erfolgs- und Investitionsrechnung))

Die Berechnungsformel dieser Kennzahl ist gegenüber HRM1 unverändert geblieben.

Diese Kennzahl zeigt, wie hoch der Anteil der Bruttoinvestitionen gemessen an den Gesamtausgaben (liquiditätswirksamer Aufwand der Erfolgs- und Investitionsrechnung) ist und damit die Aktivität im Bereich der Investitionen. Sie sagt jedoch nichts über die finanzielle Situation einer Gemeinde aus.

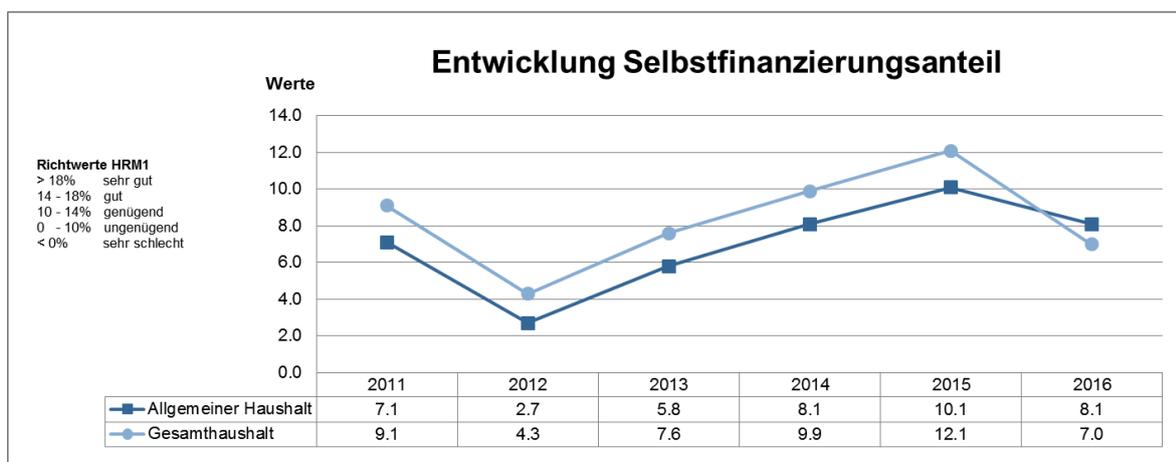


Bis Ende 2013 war diese Kennzahl im Vergleich zu anderen Gemeinden wegen der Auslagerung der Hochbauaktivitäten an die Stadtbauten Bern stark verfälscht und hatte demnach wenig Aussagekraft. Ab 2014 ist diese Kennzahl, aufgrund der Rückführung der Stadtbauten Bern in den Steuerhaushalt per 1. Januar 2014, inhaltlich besser mit anderen Gemeinden vergleichbar. Allerdings ist bei Vergleichen zu beachten, dass diese schon allein aufgrund der Grösse des Haushaltes der Stadt nur beschränkt aussagekräftig sind. Die aktuellen Werte von 11.1 % (Allgemeiner Haushalt) und 11.5 % (Gesamthaushalt) werden als mittel beurteilt, wobei die geltenden Richtwerte eher auf kleine und mittlere Gemeinwesen zugeschnitten sind.

Selbstfinanzierungsanteil (Selbstfinanzierung in Prozenten des laufenden Ertrages)

Die Berechnungsformel dieser Kennzahl ist gegenüber HRM1 unverändert geblieben.

Der Laufende Ertrag resultiert aus dem Gesamtertrag der Erfolgsrechnung abzüglich der durlaufenden Beiträge, der internen Verrechnungen und der Entnahmen aus dem Eigenkapital zuzüglich der Entnahmen aus der Neubewertungsreserve. Der Selbstfinanzierungsanteil gibt Auskunft über die finanzielle Leistungsfähigkeit einer Gemeinde: Je höher der Wert, umso grösser ist der Spielraum für die Finanzierung von Investitionen oder für den Schuldenabbau.



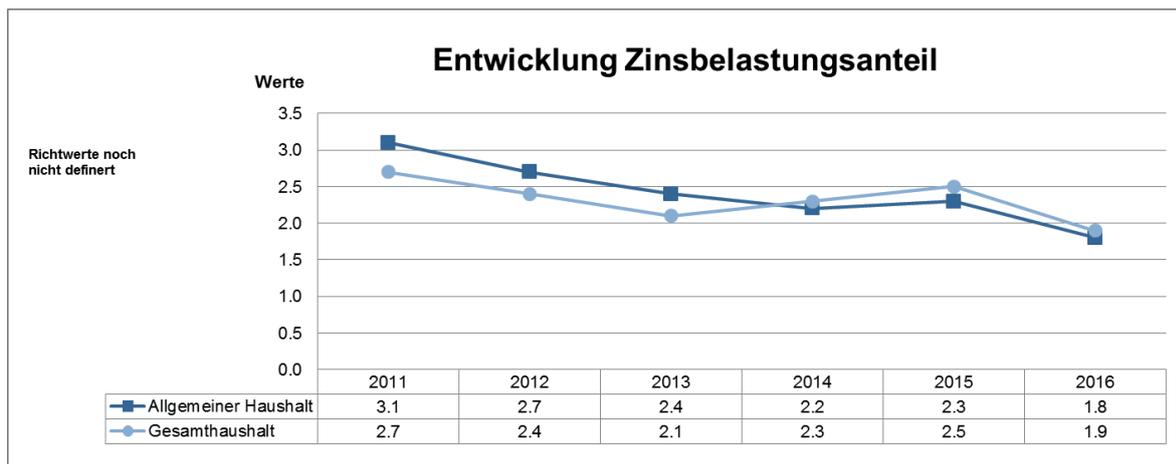
Der prozentuale Anteil der Selbstfinanzierung am Laufenden Ertrag beträgt im Allgemeinen Haushalt 2016 8.1 % und ist erstmals seit 2012 (Verbuchung Rückstellung Rückerstattung zu Unrecht erhobener Litteringgebühren) wieder gesunken, weil die Selbstfinanzierungskraft gegenüber dem Zuwachs des Gesamtertrags etwas zurückgegangen ist. Unter Einbezug der

Sonderrechnungen liegt der Selbstfinanzierungsanteil mit 7.0 % sogar noch etwas tiefer. Auch hier ist die Verschlechterung vor allem auf die Bewertungskorrektur im Fonds für Boden- und Wohnbaupolitik zurückzuführen. Gemäss geltenden Richtwerten ist der erreichte Wert ungenügend. Allerdings gilt es auch hier zu vermerken, dass die Richtwerte eher auf kleine bis mittlere Gemeinde ausgerichtet sind.

Zinsbelastungsanteil (Nettozinsen in Prozent des Laufenden Ertrages)

Die Berechnungsformel dieser Kennzahl hat sich gegenüber HRM1 verändert. Im Gegensatz zur Berechnung unter HRM1 wird anstelle des gesamten Vermögensertrages nur noch der reine Zinsertrag als Abzugsposten zum Finanzaufwand herangezogen. Dadurch steigt der Nettozinsaufwand deutlich an. Der Laufende Ertrag ist mit dem Finanzertrag unter HRM1 identisch. Als Konsequenz wird der Zinsbelastungsanteil gegenüber HRM1 spürbar höher ausgewiesen.

Der Zinsbelastungsanteil gibt Antwort auf die Frage, wie stark der Laufende Ertrag durch die Nettozinsen belastet ist. Ein hoher Zinsbelastungsanteil weist auf eine hohe Verschuldung hin. Im Vergleich über mehrere Jahre wird die Verschuldungstendenz und im Vergleich zu anderen Gemeinden die Verschuldungssituation erkennbar.

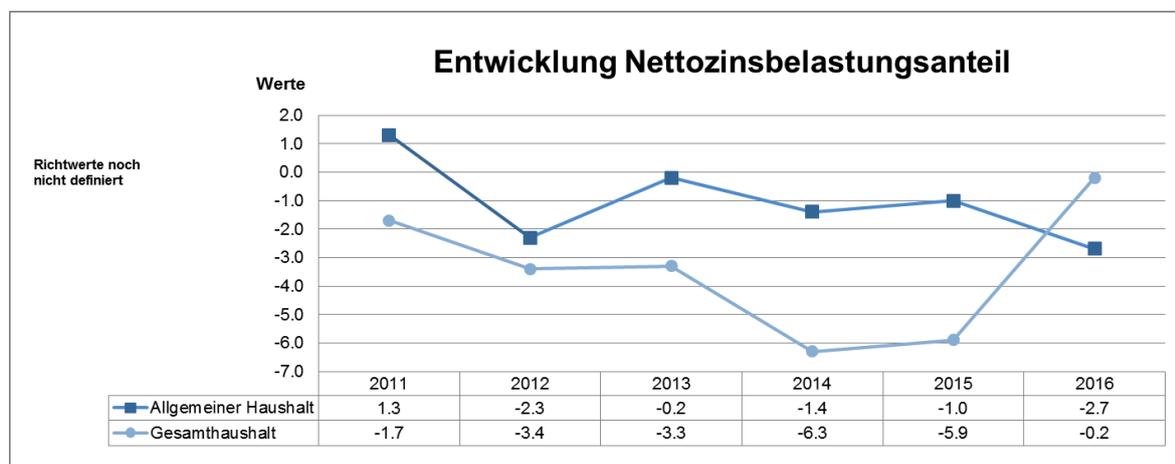


Der Nettozinsaufwand ist zwischen 2011 und 2016, vor allem aufgrund des für öffentliche Haushalte mit guter Bonität sehr tiefen Zinsniveaus, deutlich zurückgegangen. Demgegenüber stieg der Laufende Ertrag stetig an, weshalb sich auch der Zinsbelastungsanteil reduzierte. 2016 nahm der Nettozinsaufwand markant ab, weil eine im ersten Quartal 2016 zur Rückzahlung gelangende Obligationenanleihe in der Höhe von 200 Mio. Franken wiederum langfristig zu sehr günstigen Konditionen refinanziert werden konnte. Dadurch verbesserte sich der Zinsbelastungsanteil gegenüber dem Vorjahr sowohl im Allgemeinen Haushalt als auch im Gesamthaushalt spürbar.

Nettozinsbelastungsanteil (Finanzaufwand netto in Prozent des direkten Steuerertrags)

Hierbei handelt es sich um eine neue Kennzahl. Dabei werden vom gesamten Finanzaufwand die Zinserträge, die Beteiligungs- und Liegenschaftserträge des Finanzvermögens sowie die realisierten Gewinne und Wertberichtigungen des Finanzvermögens in Abzug gebracht und ins Verhältnis zum Ertrag aus direkten Steuern gesetzt.

Der Nettozinsbelastungsanteil gibt Antwort auf die Frage, welcher Anteil des Steuerertrages für den Nettozinsendienst aufgewendet werden muss. Die direkten Steuern, insbesondere die Einkommens- und Vermögenssteuern natürlicher Personen sowie die Gewinn- und Kapitalsteuern juristischer Personen, sind die wichtigsten und konstantesten Einnahmen der Gemeinden. Eine Gemeinde kann sich auf der anderen Seite nicht erlauben, ihren Gläubigern die Zinsen nicht zu bezahlen. Aus diesem Grund werden bei dieser Kennzahl diese beiden Bereiche der Erfolgsrechnung einander gegenübergestellt. Ein hoher Prozentsatz zeigt die vergangenen "Sünden" einer Gemeinde aber auch schwierige Aussichten für die Zukunft. Ein Wert unter null Prozent ist sehr gut, da in diesem Fall die Zins- und Vermögenserträge höher sind als der Zinsaufwand.



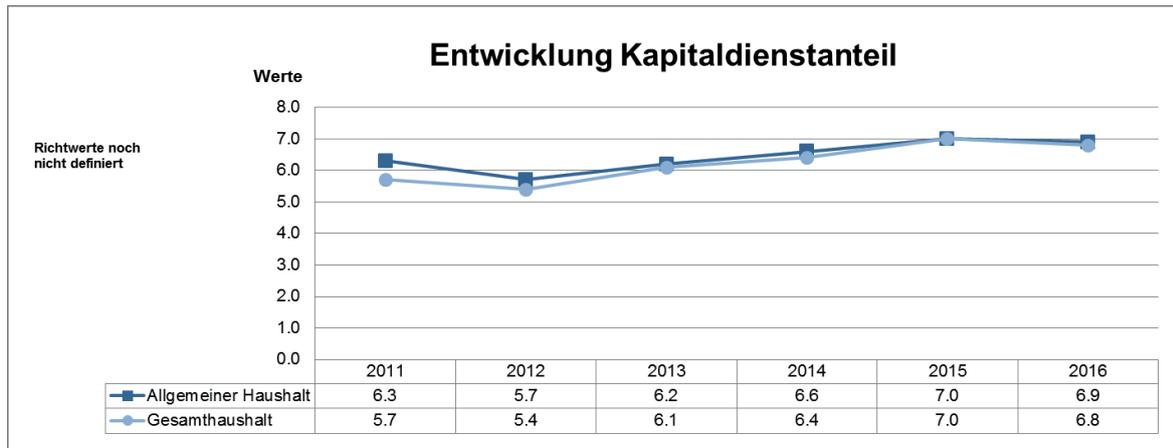
Der Nettozinsbelastungsanteil ist in den letzten Jahren kontinuierlich zurückgegangen und bewegt sich auch im Allgemeinen Haushalt seit 2012 im negativen Bereich. Die erhebliche Differenz zwischen Allgemeinem Haushalt und Gesamthaushalt ist vor allem durch die gesunde Ertragskraft des Fonds für Boden- und Wohnbaupolitik, in welchem die Liegenschaften des Finanzvermögens zusammengefasst wurden, zu erklären. Aber auch in dieser Kennzahl wirkt sich im Jahr 2016 die Bewertungskorrektur im Fonds für Boden- und Wohnbaupolitik spürbar negativ aus.

Kapitaldienstanteil (Kapitaldienst in Prozent des Laufenden Ertrages)

Die Berechnungsformel dieser Kennzahl hat sich gegenüber HRM1 verändert. Zinsaufwand sowie Abschreibungen und Wertberichtigungen auf dem Verwaltungsvermögen ergeben als Summe den Aufwand für den Kapitaldienst. Im Gegensatz zur Berechnung unter HRM1 wird anstelle des gesamten Vermögensertrages nur noch der reine Zinsertrag als Abzugsposten zum Finanzaufwand herangezogen. Dadurch steigt der Aufwand für den Kapitaldienst. Der Laufende Ertrag ist mit dem Finanzertrag unter HRM1 identisch. Als Konsequenz wird der Kapitaldienstanteil gegenüber HRM1 spürbar höher ausgewiesen.

Der Kapitaldienstanteil gibt Antwort auf die Frage, wie stark der Laufende Ertrag durch den Kapitaldienst als Folge der Investitionstätigkeit belastet ist. Ein hoher Kapitaldienstanteil weist

auf eine hohe Verschuldung und/oder einen hohen Abschreibungsbedarf hin, vor allem bei bestehenden Bilanzfehlbeträgen.

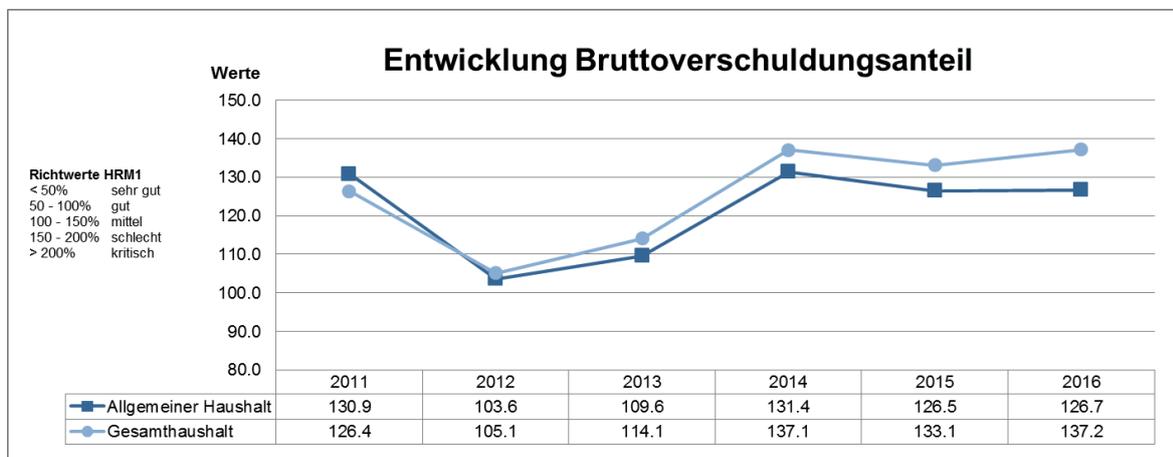


Diese Kennzahl steigt seit 2012 sowohl im Allgemeinen Haushalt als auch im Gesamthaushalt an, da die Belastung durch zusätzliche Abschreibungen nur teilweise durch tieferen Zinsaufwand kompensiert wird. Trotz des hohen Investitionsvolumens blieb die Kennzahl im Jahr 2016 stabil, weil Investitionen im Hoch- und Tiefbaubereich erst ab Inbetriebnahme Abschreibungen auslösen.

Bruttoverschuldungsanteil (Bruttoschulden in Prozent des Laufenden Ertrages, exkl. Sonderrechnungen und Anstalten)

Die Berechnungsformel dieser Kennzahl hat sich gegenüber HRM1 verändert. Im Gegensatz zur Berechnung unter HRM1 werden neu nebst kurz- und langfristigen Finanzverbindlichkeiten auch die laufenden Verbindlichkeiten und derivativen Finanzinstrumente in die Bruttoverschuldung eingerechnet, wodurch diese gegenüber früher ansteigt.

Der Bruttoverschuldungsanteil gibt Antwort auf die Frage, welcher Anteil des Laufenden Ertrages beansprucht würde, wenn die Bruttoschulden auf einen Schlag abbezahlt werden müssten. Für die Berechnung dieser Kennzahl werden für die Stadt die für die selbständigen Anstalten (Energie Wasser Bern und BERNMOBIL) aufgenommenen Schulden eliminiert, weil deren Erträge im Laufenden Ertrag der Stadt ebenfalls nicht enthalten sind.

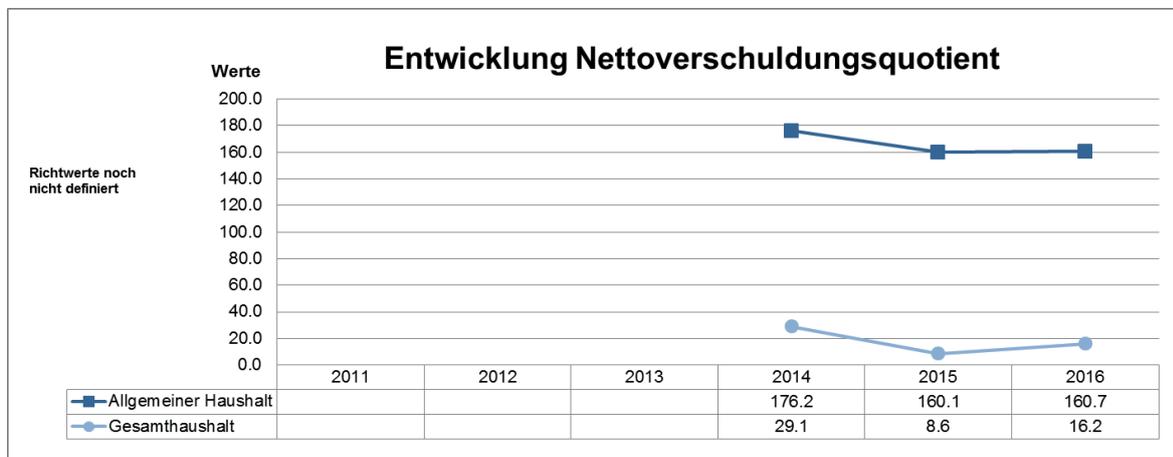


Die seit 2010 im Allgemeinen Haushalt anhaltende positive Entwicklung hat sich 2013 gewendet. Der Grund lag insbesondere in einer Zunahme der mittel- und langfristigen Schulden, weil in Anbetracht von anstehenden, grossen Investitionen frühzeitig eine langfristige Teilfinanzierung vorgenommen wurde. Ab 2014 sind mit der Rückführung der Anstalt Stadtbauten Bern in den Allgemeinen Haushalt deren Anleihen und Darlehen von 285 Mio. Franken ebenfalls enthalten, was zu einer sprunghaften Erhöhung des Bruttoverschuldungsanteils führte. 2015 verbesserte sich die Kennzahl im Allgemeinen Haushalt, weil der Laufende Ertrag aufgrund der erfreulichen Steuererträge überdurchschnittlich angestiegen ist und das verzinlichte Fremdkapital leicht reduziert werden konnte. 2016 verharrte diese Kennzahl in etwa auf Vorjahreshöhe. Im Gesamthaushalt stieg der Bruttoverschuldungsanteil seit 2013 hauptsächlich aufgrund der regen Bautätigkeit des Fonds für Boden- und Wohnbaupolitik, welche nicht allein aus selbst erarbeiteten Mitteln finanziert werden konnte.

Nettoverschuldungsquotient (Nettoschulden in Prozent des direkten Steuerertrages und des Finanzausgleichs)

Hier handelt es sich um eine neue Kennzahl. Dabei wird vom gesamten Fremdkapital das gesamte Finanzvermögen in Abzug gebracht, woraus die Nettoschulden resultieren. Diese werden ins Verhältnis zu den direkten Steuererträgen der natürlichen und juristischen Personen und den Erträgen aus dem kantonalen Finanzausgleich gesetzt.

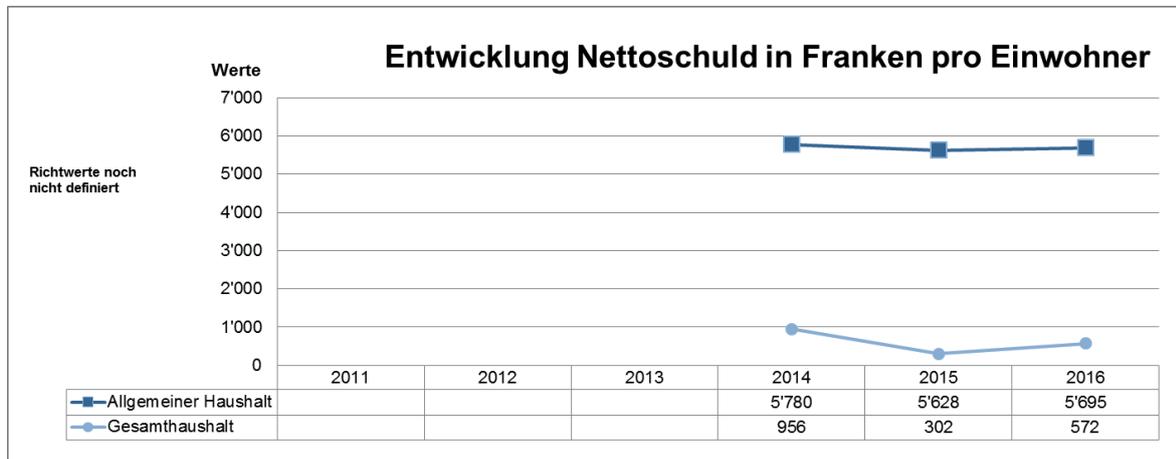
Der Nettoverschuldungsquotient gibt Antwort auf die Frage, welcher Anteil der Fiskalerträge und der Erträge aus dem kantonalen Finanzausgleich erforderlich wäre, um die Nettoschulden auf einen Schlag abzutragen.



Der grosse Unterschied zwischen dem Allgemeinen Haushalt und dem Gesamthaushalt ist auf die im Zuge der Umstellung auf den neuen Rechnungslegungsstandard HRM2 erfolgte Aufwertung der Liegenschaften des Finanzvermögens im Fonds für Boden- und Wohnbaupolitik (363.7 Mio. Franken) zurückzuführen. Deshalb liegt der Nettoverschuldungsquotient im Gesamthaushalt deutlich unter demjenigen des Allgemeinen Haushalts.

Nettoschulden pro Einwohner (Nettoschulden in Prozent des direkten Steuerertrages und des Finanzausgleichs)

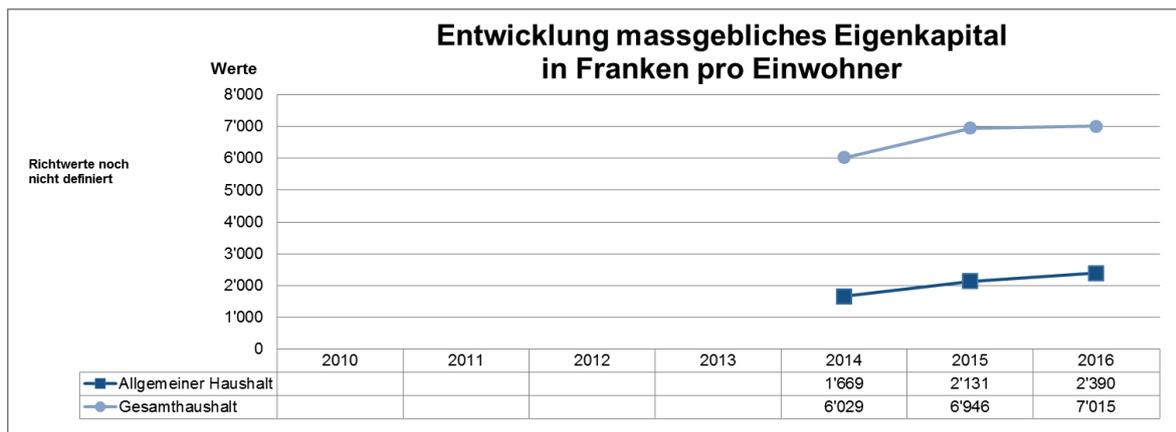
Hier handelt es sich um eine neue Kennzahl. Dabei werden die Nettoschulden durch die Zahl der ständigen Wohnbevölkerung (Publikation der kantonalen Finanzdirektion: „Wohnbevölkerung der Gemeinden, Verwaltungskreise und Verwaltungsregionen“) dividiert.



Der Grund für die grosse Differenz zwischen Allgemeinem Haushalt und Gesamthaushalt ist der Gleiche wie bei der Kennzahl Nettoverschuldungsquotient.

Massgebliches Eigenkapital in Franken pro Einwohner

Bei dieser neue Kennzahl wird das Eigenkapital (siehe Eigenkapitalnachweis 11.3) des Allgemeinen Haushalts und des Gesamthaushalts durch die Zahl der ständigen Wohnbevölkerung (Publikation der kantonalen Finanzdirektion: „Wohnbevölkerung der Gemeinden, Verwaltungskreise und Verwaltungsregionen“) dividiert.

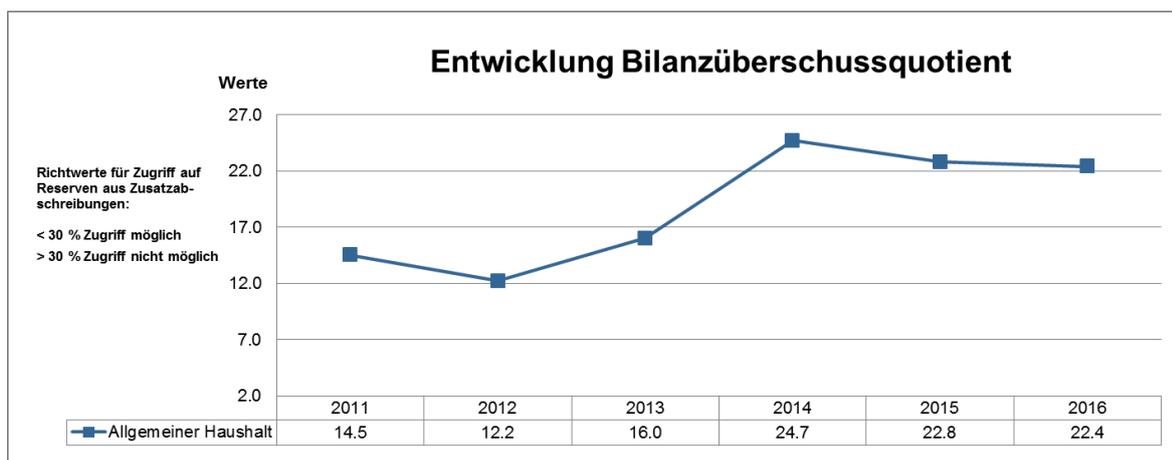


Das massgebende Eigenkapital des Allgemeinen Haushalts besteht aus den Spezialfinanzierungen, den Rücklagen der Globalbudgetbereiche, den Vorfinanzierungen, der Neubewertungsreserve des Finanzvermögens und dem Bilanzüberschuss. Davon wird die Spezialfinanzierungen aus Übertragung von Verwaltungsvermögen (Ausgliederung Energie Wasser Bern) in Abzug gebracht. Für den Gesamthaushalt werden vom Total des Eigenkapitals die Verpflichtungen gegenüber den Spezialfinanzierungen und der Bestand der Vorfinanzierung für den Werterhalt der Abwasserentsorgung in Abzug gebracht.

Der Hauptgrund für die Abweichung zwischen Allgemeinem Haushalt und Gesamthaushalt sind bei dieser Kennzahl die im Fonds für Boden- und Wohnbaupolitik enthaltenen Reserven (Erneuerungsfonds, Innovationsfonds, Subventionsfonds) von rund 260 Mio. Franken sowie dessen Neubewertungsreserve von rund 347 Mio. Franken.

Bilanzüberschussquotient (Bilanzüberschuss in Prozent des direkten Steuerertrages und der Zahlungsflüsse des Finanzausgleichs)

Hier handelt es sich um eine neue Kennzahl, welche den für die unmittelbare Verlustabdeckung zur Verfügung stehenden Bilanzüberschuss ins Verhältnis zu den direkten Steuererträgen der natürlichen und juristischen Personen und den Erträgen aus dem kantonalen Finanzausgleich gesetzt. Solange diese Kennzahl unter 30 % liegt, dürfen bei Bestehen einer Reserve aus Zusatzabschreibungen Verluste der Erfolgsrechnung zuerst über diese ausgeglichen werden, bevor auf den Bilanzüberschuss zugegriffen werden muss. Diese Kennzahl ist nur für den Allgemeinen Haushalt von Relevanz.



Der Bilanzüberschussquotient hat bis 2014 kontinuierlich zugenommen. Die Gründe dafür liegen einerseits in den seit 2010 mehrheitlich erfreulichen Rechnungsabschlüssen und andererseits in den mit der Umstellung auf den neuen Rechnungslegungsstandard HRM2 zu Tage getretenen stillen Reserven. Die leichte Abschwächung in den Jahren 2015 und 2016 ist auf die gegenüber den Vorjahren deutlich höheren Steuererträge zurückzuführen. Diese Kennzahl ist für die Stadt Bern aktuell nicht von Belang, weil die Überschüsse der Jahre 2014 – 2015 gemäss Beschluss des Stadtrates jeweils in Spezialfinanzierungen eingelegt und nicht als Zusatzabschreibungen verbucht wurden und somit keine Reserve aus Zusatzabschreibungen besteht. Das gleiche Vorgehen schlägt der Gemeinderat für den Überschuss des Jahres 2016 vor.

Jahresbericht 2016

Jahresrechnung Band 1

	Berichte
2	Eckdaten
	Bilanz
	Funktionen
	Sachgruppen
	Geldflussrechnung
	Finanzkennzahlen
	Antrag des Gemeinderates
	Bestätigungsbericht der Revisionsstelle
	Genehmigung der Jahresrechnung durch den Stadtrat
	Anhang
	Details zur Rechnung
	Liegenschaftsverzeichnis

2. ECKDATEN

2.1 ÜBERSICHT

	Rechnung 2016	Budget 2016	Rechnung 2015
Jahresergebnis Erfolgsrechnung			
Allgemeiner Haushalt	0.00	-761'549.00	0.00
Sonderrechnungen:			
- Stadtentwässerung	803'298.43	-3'079'004.68	1'754'500.77
- Entsorgung & Recycling	1'936'730.68	11'755.00	2'871'198.06
Jahresergebnis Gesamthaushalt	2'740'029.11	-3'828'798.68	4'625'698.83
(- = Defizit)			
Steuern			
Steuerertrag natürliche Personen	344'829'328.26	333'120'000.00	342'729'426.28
Steuerertrag juristische Personen	98'763'012.61	68'380'000.00	87'030'833.60
Liegenschaftssteuer	40'939'430.50	39'400'000.00	40'960'221.20
Nettoinvestitionen			
Allgemeiner Haushalt	103'344'845.34	107'783'005.00	92'968'497.27
Sonderrechnungen	14'027'152.88	11'472'000.00	7'693'685.86
Nettoinvestitionen Gesamthaushalt	117'371'998.22	119'255'005.00	100'662'183.13
Bestand Sachanlagen Finanzvermögen			
Allgemeiner Haushalt	111'466'434.37		112'056'519.05
Sonderrechnungen	1'282'412'861.16		1'247'960'228.22
Sachanlagen Finanzverm. Gesamthaushalt	1'393'879'295.53		1'360'016'747.27
Bestand Verwaltungsvermögen			
Allgemeiner Haushalt	1'128'577'314.61		1'078'729'379.05
Sonderrechnungen	102'302'803.74		91'243'932.69
Konsolidierung Dotationskapital Tierpark	-28'541'867.41		-28'156'870.72
Verwaltungsvermögen Gesamthaushalt	1'202'338'250.94		1'141'816'441.02
Fremdkapital (Anleihen + Darlehen)			
Allgemeiner Haushalt	1'050'000'000.00		1'000'000'000.00
Sonderrechnungen	300'000'000.00		250'000'000.00
Fremdkapital Stadt	1'350'000'000.00		1'250'000'000.00
Fremdkapital BERNMOBIL	136'000'000.00		177'200'000.00
Fremdkapital ewb	925'000'000.00		925'000'000.00
Fremdkapital arabern	10'000'000.00		10'000'000.00
Fremdkapital Gesamthaushalt	2'421'000'000.00		2'362'200'000.00
Eigenkapital			
Total gemäss Eigenkapitalnachweis	1'127'029'010.37		1'102'600'047.77
davon verfügbares Eigenkapital (Bilanzüberschuss)	104'281'689.32		104'281'689.32

2.2 SELBSTFINANZIERUNG

Allgemeiner Haushalt	Rechnung 2016	Budget 2016	Rechnung 2015
Ergebnis Allgemeiner Haushalt	-	-761'549.00	-
Abschreibung Verwaltungsvermögen	53'219'376.78	57'424'062.83	49'043'929.03
Einlagen in Fonds und Spezialfinanzierungen	-	-	-
Entnahmen aus Fonds und Spezialfinanzierungen	-	-	-439'164.00
Wertberichtigung Darlehen Verwaltungsvermögen	-	-	-
Wertberichtigung Beteiligungen Verwaltungsvermögen	257'700.00	-	-
Abschreibungen Investitionsbeiträge	19'833.00	-	-
Zusätzliche Abschreibungen	-	-	-
Einlagen in das Eigenkapital	49'139'762.79	1'115'625.00	70'540'617.16
a.o. Entnahmen Spezialfonds	-5'000'000.00	-5'000'000.00	-5'000'000.00
Entnahmen aus dem Eigenkapital	-11'738'956.47	-5'861'460.03	-8'602'072.72
Selbstfinanzierung allgemeiner Haushalt	85'897'716.10	46'916'678.80	105'543'309.47
Investitionsausgaben	121'078'184.41	111'266'722.00	146'169'060.23
Investitionseinnahmen	-17'733'339.07	-3'483'717.00	-25'043'692.24
Konsolidierung Erhöhung Dotationskapital Tierpark	0.00	0.00	-28'156'870.72
Nettoinvestitionen allgemeiner Haushalt	103'344'845.34	107'783'005.00	92'968'497.27
Finanzierungsüberschuss / Finanzierungs- fehlbetrag (-) Allgemeiner Haushalt	-17'447'129.24	-60'866'326.20	12'574'812.20

Sonderrechnungen

(Tierpark, Stadtentwässerung, Fonds für Boden- und Wohnbaupolitik, Entsorgung & Recycling)

Ergebnis Sonderrechnungen	2'740'029.11	-3'067'249.68	4'625'698.83
Abschreibung Verwaltungsvermögen	2'968'281.83	3'026'601.35	2'679'090.84
Einlagen in Fonds und Spezialfinanzierungen	7'200'000.00	11'200'000.00	7'200'000.00
Entnahmen aus Fonds und Spezialfinanzierungen	-276'740.88	-300'000.00	-162'841.85
Wertberichtigung Darlehen Verwaltungsvermögen	-	-	-
Wertberichtigung Beteiligungen Verwaltungsvermögen	-	-	-
Abschreibungen Investitionsbeiträge	-	-	-
Zusätzliche Abschreibungen	-	-	-
Einlagen in das Eigenkapital	478'718.30	300'000.00	18'580'189.62
a.o. Entnahmen Spezialfonds	-	-	-
Entnahmen aus dem Eigenkapital	-18'113'849.73	-3'322'700.00	-
Selbstfinanzierung Sonderrechnungen	-5'003'561.37	7'836'651.67	32'922'137.44
Investitionsausgaben	14'073'449.18	11'667'000.00	8'488'303.30
Investitionseinnahmen	-46'296.30	-195'000.00	-794'617.44
Nettoinvestitionen Sonderrechnungen (VV)	14'027'152.88	11'472'000.00	7'693'685.86
Finanzierungsüberschuss / Finanzierungs- fehlbetrag (-) Sonderrechnungen	-19'030'714.25	-3'635'348.33	25'228'451.58

Gesamthaushalt

Finanzierungsüberschuss / Finanzierungs- fehlbetrag (-) Gesamthaushalt	-36'477'843.49	-64'501'674.53	37'803'263.78
---	-----------------------	-----------------------	----------------------

2.3.1 Gestufte Erfolgsausweise

Mehrstufige Erfolgsrechnung Allgemeiner Haushalt	Rechnung 2016	Budget 2016	Rechnung 2015
Total Betrieblicher Aufwand	1'118'478'258.56	1'112'476'210.86	1'070'372'769.17
30 Personalaufwand	301'219'804.65	299'684'631.40	290'665'037.23
31 Sach- und übriger Betriebsaufwand	130'165'462.48	122'222'203.49	124'540'258.73
33 Abschreibungen Verwaltungsvermögen	53'219'376.78	57'424'062.83	49'043'929.03
35 Einlagen Fonds/Spezialfinanzierungen	0.00	0.00	0.00
36 Transferaufwand	489'145'092.74	483'746'163.35	468'319'776.63
37 Durchlaufende Beiträge	1'053'275.03	2'014'000.00	1'060'335.15
39 Interne Verrechnungen	143'675'246.88	147'385'149.79	136'743'432.40
Total Betrieblicher Ertrag	1'111'838'326.64	1'068'444'412.13	1'094'446'654.30
40 Fiskalertrag	498'908'507.02	456'120'700.00	491'779'911.23
41 Regalien und Konzessionen	16'396'406.68	15'776'500.00	16'160'027.20
42 Entgelte	155'897'395.51	151'848'867.04	157'504'957.78
43 Verschiedene Erträge	8'152'436.72	3'312'104.50	7'737'774.47
45 Entnahmen Fonds/Spezialfinanzierungen	0.00	0.00	439'164.00
46 Transferertrag	287'755'058.80	291'987'090.80	283'021'052.07
47 Durchlaufende Beiträge	1'053'275.03	2'014'000.00	1'060'335.15
49 Interne Verrechnungen	143'675'246.88	147'385'149.79	136'743'432.40
Ergebnis aus betrieblicher Tätigkeit	-6'639'931.92	-44'031'798.73	24'073'885.13
34 Finanzaufwand	50'106'755.81	55'685'970.00	57'105'321.93
44 Finanzertrag	83'747'494.05	83'810'384.70	83'169'981.24
Ergebnis aus Finanzierung	33'640'738.24	28'124'414.70	26'064'659.31
Operatives Ergebnis	27'000'806.32	-15'907'384.03	50'138'544.44
38 Ausserordentlicher Aufwand	49'139'762.79	1'115'625.00	70'540'617.16
48 Ausserordentlicher Ertrag	22'138'956.47	16'261'460.03	20'402'072.72
Ausserordentliches Ergebnis	-27'000'806.32	15'145'835.03	-50'138'544.44
Aufwandüberschuss (-) / Ertragsüberschuss	0.00	-761'549.00	0.00
Zusammenfassung			
30 - 39 Total Aufwand	1'217'724'777.16	1'169'277'805.86	1'198'018'708.26
40 - 49 Total Ertrag	1'217'724'777.16	1'168'516'256.86	1'198'018'708.26
Aufwandüberschuss (-) / Ertragsüberschuss	0.00	-761'549.00	0.00

2.3.2 Gestufte Erfolgsausweise

Mehrstufige Erfolgsrechnung Sonderrechnung Tierpark	Rechnung 2016	Budget 2016	Rechnung 2015
Total Betrieblicher Aufwand	8'938'616.51	9'285'869.99	8'399'419.49
30 Personalaufwand	4'258'419.40	4'353'294.64	4'220'005.50
31 Sach- und übriger Betriebsaufwand	3'381'600.02	3'558'460.00	2'771'266.48
33 Abschreibungen Verwaltungsvermögen	1'298'597.09	1'374'115.35	1'283'147.51
35 Einlagen Fonds/Spezialfinanzierungen	0.00	0.00	0.00
36 Transferaufwand	0.00	0.00	0.00
37 Durchlaufende Beiträge	0.00	0.00	125'000.00
39 Interne Verrechnungen	0.00	0.00	0.00
Total Betrieblicher Ertrag	9'396'321.06	9'629'869.99	9'382'482.70
40 Fiskalertrag	0.00	0.00	0.00
41 Regalien und Konzessionen	0.00	0.00	0.00
42 Entgelte	1'911'262.36	2'198'869.99	2'046'315.20
43 Verschiedene Erträge	0.00	0.00	0.00
45 Entnahmen Fonds/Spezialfinanzierungen	0.00	0.00	0.00
46 Transferertrag	7'485'058.70	7'431'000.00	7'211'167.50
47 Durchlaufende Beiträge	0.00	0.00	125'000.00
49 Interne Verrechnungen	0.00	0.00	0.00
Ergebnis aus betrieblicher Tätigkeit	457'704.55	344'000.00	983'063.21
34 Finanzaufwand	554.77	65'000.00	140'473.95
44 Finanzertrag	21'568.35	21'000.00	62'400.00
Ergebnis aus Finanzierung	21'013.58	-44'000.00	-78'073.95
Operatives Ergebnis	478'718.13	300'000.00	904'989.26
38 Ausserordentlicher Aufwand	478'718.13	300'000.00	904'989.26
48 Ausserordentlicher Ertrag	0.00	0.00	0.00
Ausserordentliches Ergebnis	-478'718.13	-300'000.00	-904'989.26
Aufwandüberschuss (-) / Ertragsüberschuss	0.00	0.00	0.00
Zusammenfassung			
30 - 39 Total Aufwand	9'417'889.41	9'650'869.99	9'444'882.70
40 - 49 Total Ertrag	9'417'889.41	9'650'869.99	9'444'882.70
Aufwandüberschuss (-) / Ertragsüberschuss	0.00	0.00	0.00

2.3.3 Gestufte Erfolgsausweise

Mehrstufige Erfolgsrechnung Sonderrechnung Stadtentwässerung	Rechnung 2016	Budget 2016	Rechnung 2015
Total Betrieblicher Aufwand	34'951'865.20	40'284'754.68	34'594'665.03
30 Personalaufwand	4'954'593.49	5'170'898.68	4'690'241.13
31 Sach- und übriger Betriebsaufwand	8'914'960.68	9'648'856.00	8'642'140.80
33 Abschreibungen Verwaltungsvermögen	276'740.88	300'000.00	162'841.85
35 Einlagen Fonds/Spezialfinanzierungen	7'200'000.00	11'200'000.00	7'200'000.00
36 Transferaufwand	13'605'570.15	13'965'000.00	13'899'441.25
37 Durchlaufende Beiträge	0.00	0.00	0.00
39 Interne Verrechnungen	0.00	0.00	0.00
Total Betrieblicher Ertrag	34'607'188.53	36'027'000.00	35'200'655.53
40 Fiskalertrag	0.00	0.00	0.00
41 Regalien und Konzessionen	0.00	0.00	0.00
42 Entgelte	34'288'005.65	35'667'000.00	34'995'371.68
43 Verschiedene Erträge	0.00	0.00	0.00
45 Entnahmen Fonds/Spezialfinanzierungen	276'740.88	300'000.00	162'841.85
46 Transferertrag	42'442.00	60'000.00	42'442.00
47 Durchlaufende Beiträge	0.00	0.00	0.00
49 Interne Verrechnungen	0.00	0.00	0.00
Ergebnis aus betrieblicher Tätigkeit	-344'676.67	-4'257'754.68	605'990.50
34 Finanzaufwand	2'580.30	0.00	878.85
44 Finanzertrag	1'150'555.40	1'178'750.00	1'149'389.12
Ergebnis aus Finanzierung	1'147'975.10	1'178'750.00	1'148'510.27
Operatives Ergebnis	803'298.43	-3'079'004.68	1'754'500.77
38 Ausserordentlicher Aufwand	0.00	0.00	0.00
48 Ausserordentlicher Ertrag	0.00	0.00	0.00
Ausserordentliches Ergebnis	0.00	0.00	0.00
Aufwandüberschuss (-) / Ertragsüberschuss	803'298.43	-3'079'004.68	1'754'500.77
Zusammenfassung			
30 - 39 Total Aufwand	34'954'445.50	40'284'754.68	34'595'543.88
40 - 49 Total Ertrag	35'757'743.93	37'205'750.00	36'350'044.65
Aufwandüberschuss (-) / Ertragsüberschuss	803'298.43	-3'079'004.68	1'754'500.77

2.3.4 Gestufte Erfolgsausweise

Mehrstufige Erfolgsrechnung SR Fonds für Boden- und Wohnbaupolitik	Rechnung 2016	Budget 2016	Rechnung 2015
Total Betrieblicher Aufwand	7'796'644.84	7'915'300.00	6'970'307.28
30 Personalaufwand	6'420'006.64	6'564'600.00	6'017'618.43
31 Sach- und übriger Betriebsaufwand	1'311'146.80	1'350'700.00	952'688.85
33 Abschreibungen Verwaltungsvermögen	0.00	0.00	0.00
35 Einlagen Fonds/Spezialfinanzierungen	0.00	0.00	0.00
36 Transferaufwand	65'491.40	0.00	0.00
37 Durchlaufende Beiträge	0.00	0.00	0.00
39 Interne Verrechnungen	0.00	0.00	0.00
Total Betrieblicher Ertrag	2'157'143.50	844'900.00	1'385'562.45
40 Fiskalertrag	0.00	0.00	0.00
41 Regalien und Konzessionen	0.00	0.00	0.00
42 Entgelte	1'911'131.30	744'900.00	755'679.15
43 Verschiedene Erträge	246'012.20	100'000.00	629'883.30
45 Entnahmen Fonds/Spezialfinanzierungen	0.00	0.00	0.00
46 Transferertrag	0.00	0.00	0.00
47 Durchlaufende Beiträge	0.00	0.00	0.00
49 Interne Verrechnungen	0.00	0.00	0.00
Ergebnis aus betrieblicher Tätigkeit	-5'639'501.34	-7'070'400.00	-5'584'744.83
34 Finanzaufwand	70'760'932.59	59'693'200.00	48'102'940.30
44 Finanzertrag	58'286'584.20	63'440'900.00	71'362'885.49
Ergebnis aus Finanzierung	-12'474'348.39	3'747'700.00	23'259'945.19
Operatives Ergebnis	-18'113'849.73	-3'322'700.00	17'675'200.36
38 Ausserordentlicher Aufwand	0.00	0.00	17'675'200.36
48 Ausserordentlicher Ertrag	18'113'849.73	3'322'700.00	0.00
Ausserordentliches Ergebnis	18'113'849.73	3'322'700.00	-17'675'200.36
Aufwandüberschuss (-) / Ertragsüberschuss	0.00	0.00	0.00
Zusammenfassung			
30 - 39 Total Aufwand	78'557'577.43	67'608'500.00	72'748'447.94
40 - 49 Total Ertrag	78'557'577.43	67'608'500.00	72'748'447.94
Aufwandüberschuss (-) / Ertragsüberschuss	0.00	0.00	0.00

2.3.5 Gestufte Erfolgsausweise

Mehrstufige Erfolgsrechnung Sonderrechnung Entsorgung + Recycling	Rechnung 2016	Budget 2016	Rechnung 2015
Total Betrieblicher Aufwand	25'740'665.93	27'415'436.00	25'054'830.26
30 Personalaufwand	10'946'923.66	11'073'137.00	10'697'747.28
31 Sach- und übriger Betriebsaufwand	12'034'028.14	13'398'113.00	11'671'479.02
33 Abschreibungen Verwaltungsvermögen	1'392'943.86	1'352'486.00	1'233'101.48
35 Einlagen Fonds/Spezialfinanzierungen	0.00	0.00	0.00
36 Transferaufwand	1'366'770.27	1'591'700.00	1'452'502.48
37 Durchlaufende Beiträge	0.00	0.00	0.00
39 Interne Verrechnungen	0.00	0.00	0.00
Total Betrieblicher Ertrag	27'663'740.59	27'686'250.00	27'951'513.99
40 Fiskalertrag	0.00	0.00	0.00
41 Regalien und Konzessionen	0.00	0.00	0.00
42 Entgelte	27'663'740.59	27'686'250.00	27'951'513.99
43 Verschiedene Erträge	0.00	0.00	0.00
45 Entnahmen Fonds/Spezialfinanzierungen	0.00	0.00	0.00
46 Transferertrag	0.00	0.00	0.00
47 Durchlaufende Beiträge	0.00	0.00	0.00
49 Interne Verrechnungen	0.00	0.00	0.00
Ergebnis aus betrieblicher Tätigkeit	1'923'074.66	270'814.00	2'896'683.73
34 Finanzaufwand	12'620.85	278'559.00	50'624.65
44 Finanzertrag	26'276.87	19'500.00	25'138.98
Ergebnis aus Finanzierung	13'656.02	-259'059.00	-25'485.67
Operatives Ergebnis	1'936'730.68	11'755.00	2'871'198.06
38 Ausserordentlicher Aufwand	0.00	0.00	0.00
48 Ausserordentlicher Ertrag	0.00	0.00	0.00
Ausserordentliches Ergebnis	0.00	0.00	0.00
Aufwandüberschuss (-) / Ertragsüberschuss	1'936'730.68	11'755.00	2'871'198.06
Zusammenfassung			
30 - 39 Total Aufwand	25'753'286.78	27'693'995.00	25'105'454.91
40 - 49 Total Ertrag	27'690'017.46	27'705'750.00	27'976'652.97
Aufwandüberschuss (-) / Ertragsüberschuss	1'936'730.68	11'755.00	2'871'198.06

2.3.6 Gestufte Erfolgsausweise

Mehrstufige Erfolgsrechnung Gesamthaushalt (konsolidiert)	Rechnung 2016	Budget 2016	Rechnung 2015
Total Betrieblicher Aufwand	1'178'625'893.57	1'180'583'971.53	1'129'430'720.05
30 Personalaufwand	321'254'594.63	320'281'961.72	310'272'921.14
31 Sach- und übriger Betriebsaufwand	155'265'446.86	150'178'332.49	148'577'833.88
33 Abschreibungen Verwaltungsvermögen	56'187'658.61	60'450'664.18	51'723'019.87
35 Einlagen Fonds/Spezialfinanzierungen	7'200'000.00	11'200'000.00	7'200'000.00
36 Transferaufwand	493'989'671.56	489'073'863.35	473'728'177.61
37 Durchlaufende Beiträge	1'053'275.03	2'014'000.00	1'185'335.15
39 Interne Verrechnungen	143'675'246.88	147'385'149.79	136'743'432.40
Total Betrieblicher Ertrag	1'168'275'966.13	1'125'094'072.12	1'151'757'128.76
40 Fiskalertrag	498'908'507.02	456'120'700.00	491'779'911.23
41 Regalien und Konzessionen	16'396'406.68	15'776'500.00	16'160'027.20
42 Entgelte	221'660'262.13	218'145'887.03	223'253'837.80
43 Verschiedene Erträge	8'398'448.92	3'412'104.50	8'367'657.77
45 Entnahmen Fonds/Spezialfinanzierungen	276'740.88	300'000.00	602'005.85
46 Transferertrag	277'907'078.59	281'939'730.80	273'664'921.36
47 Durchlaufende Beiträge	1'053'275.03	2'014'000.00	1'185'335.15
49 Interne Verrechnungen	143'675'246.88	147'385'149.79	136'743'432.40
Ergebnis aus betrieblicher Tätigkeit	-10'349'927.44	-55'489'899.41	22'326'408.71
34 Finanzaufwand	89'541'189.97	85'225'469.00	74'948'401.61
44 Finanzertrag	111'996'821.24	118'718'034.70	125'966'425.79
Ergebnis aus Finanzierung	22'455'631.27	33'492'565.70	51'018'024.18
Operatives Ergebnis	12'105'703.83	-21'997'333.71	73'344'432.89
38 Ausserordentlicher Aufwand	49'618'480.92	1'415'625.00	89'120'806.78
48 Ausserordentlicher Ertrag	40'252'806.20	19'584'160.03	20'402'072.72
Ausserordentliches Ergebnis	-9'365'674.72	18'168'535.03	-68'718'734.06
Aufwandüberschuss (-) / Ertragsüberschuss	2'740'029.11	-3'828'798.68	4'625'698.83
Zusammenfassung			
30 - 39 Total Aufwand	1'317'785'564.46	1'267'225'065.53	1'293'499'928.44
40 - 49 Total Ertrag	1'320'525'593.57	1'263'396'266.85	1'298'125'627.27
Aufwandüberschuss (-) / Ertragsüberschuss	2'740'029.11	-3'828'798.68	4'625'698.83

Jahresbericht 2016

Jahresrechnung Band 1

- Berichte
- Eckdaten
- 3 Bilanz**
- Funktionen
- Sachgruppen
- Geldflussrechnung
- Finanzkennzahlen
- Antrag des Gemeinderates
- Bestätigungsbericht der Revisionsstelle
- Genehmigung der Jahresrechnung durch den Stadtrat
- Anhang
- Details zur Rechnung
- Liegenschaftsverzeichnis

3.1 BILANZ
Allgemeiner Haushalt

Gruppe	Bezeichnung	31.12.2016	%	31.12.2015	%	Veränderung
1	AKTIVEN	3'299'394'116.72	100.00	3'259'099'870.70	100.00	40'294'246.02
10	FINANZVERMÖGEN	2'170'816'802.11	65.79	2'180'370'491.65	66.90	-9'553'689.54
100	Flüssige Mittel und kurzfristige Geldanlagen	49'743'092.56	1.51	69'139'050.49	2.12	-19'395'957.93
101	Forderungen	211'527'991.89	6.41	221'378'745.28	6.79	-9'850'753.39
104	Aktive Rechnungsabgrenzungen	67'716'547.69	2.05	61'714'329.00	1.89	6'002'218.69
106	Vorräte und angefangene Arbeiten	5'639'809.98	0.17	5'201'969.21	0.16	437'840.77
107	Finanzanlagen	1'724'722'925.62	52.27	1'710'879'878.62	52.50	13'843'047.00
108	Sachanlagen Finanzvermögen	111'466'434.37	3.38	112'056'519.05	3.44	-590'084.68
14	VERWALTUNGSVERMÖGEN	1'128'577'314.61	34.21	1'078'729'379.05	33.10	49'847'935.56
140	Sachanlagen Verwaltungsvermögen	938'059'391.82	28.43	892'682'043.52	27.39	45'377'348.30
142	Immaterielle Anlagen	12'256'349.88	0.37	8'634'619.16	0.26	3'621'730.72
144	Darlehen	8'440'064.50	0.26	8'446'018.65	0.26	-5'954.15
145	Beteiligungen, Grundkapitalien	169'047'994.41	5.12	168'966'697.72	5.18	81'296.69
146	Investitionsbeiträge	773'514.00	0.02	0.00	0.00	773'514.00
2	PASSIVEN	3'299'394'116.72	100.00	3'259'099'870.70	100.00	40'294'246.02
20	FREMDKAPITAL	2'919'981'285.32	88.50	2'912'087'845.62	89.35	7'893'439.70
	Kurzfristiges Fremdkapital	504'704'307.35	15.30	449'965'281.63	13.81	54'739'025.72
200	Laufende Verbindlichkeiten	207'203'189.21	6.28	237'300'660.64	7.28	-30'097'471.43
201	Kurzfristige Finanzverbindlichkeiten	181'570'823.08	5.50	87'052'943.81	2.67	94'517'879.27
204	Passive Rechnungsabgrenzungen	98'323'337.06	2.98	111'530'570.58	3.42	-13'207'233.52
205	Kurzfristige Rückstellungen	17'606'958.00	0.53	14'081'106.60	0.43	3'525'851.40
	Langfristiges Fremdkapital	2'415'276'977.97	73.20	2'462'122'563.99	75.55	-46'845'586.02
206	Langfristige Finanzverbindlichkeiten	2'321'000'000.00	70.35	2'362'200'000.00	72.48	-41'200'000.00
208	Langfristige Rückstellungen	6'090'035.20	0.18	13'086'639.48	0.40	-6'996'604.28
209	Verbindlichkeiten gegenüber Spezialfinanzierungen und Fonds im Fremdkapital	88'186'942.77	2.67	86'835'924.51	2.66	1'351'018.26
29	EIGENKAPITAL	379'412'831.40	11.50	347'012'025.08	10.65	32'400'806.32
290	Verpflichtungen/Vorschüsse gegenüber Spezialfinanzierungen	65'000'000.00	1.97	70'000'000.00	2.15	-5'000'000.00
292	Rücklagen der Globalbudgetbereiche	6'216'802.86	0.19	9'584'497.25	0.29	-3'367'694.39
293	Vorfinanzierungen	184'934'242.57	5.61	144'011'186.27	4.42	40'923'056.30
296	Neubewertungsreserve Finanzvermögen	18'980'096.65	0.58	19'134'652.24	0.59	-154'555.59
299	Bilanzüberschuss/-fehlbeträge	104'281'689.32	3.16	104'281'689.32	3.20	0.00

3.2 BILANZ
Sonderrechnung Tierpark

Gruppe	Bezeichnung	31.12.2016	%	31.12.2015	%	Veränderung
1	AKTIVEN	32'198'866.79	100.00	31'324'539.97	100.00	874'326.82
10	FINANZVERMÖGEN	4'376'401.48	13.59	2'717'768.21	8.68	1'658'633.27
100	Flüssige Mittel und kurzfristige Geldanlagen	25'000.00	0.08	23'000.00	0.07	2'000.00
101	Forderungen	4'291'491.53	13.33	2'591'072.46	8.27	1'700'419.07
104	Aktive Rechnungsabgrenzungen	13'083.95	0.04	45'899.90	0.15	-32'815.95
106	Vorräte und angefangene Arbeiten	46'826.00	0.15	57'795.85	0.18	-10'969.85
14	VERWALTUNGSVERMÖGEN	27'822'465.31	86.41	28'606'771.76	91.32	-784'306.45
140	Sachanlagen Verwaltungsvermögen	27'822'465.31	86.41	28'606'771.76	91.32	-784'306.45
2	PASSIVEN	32'198'866.79	100.00	31'324'539.97	100.00	874'326.82
20	FREMDKAPITAL	2'175'801.99	6.76	2'165'189.99	6.91	10'612.00
	Kurzfristiges Fremdkapital	974'043.18	3.03	963'431.18	3.08	10'612.00
200	Laufende Verbindlichkeiten	673'432.04	2.09	589'779.66	1.88	83'652.38
204	Passive Rechnungsabgrenzungen	45'991.14	0.14	157'548.52	0.50	-111'557.38
205	Kurzfristige Rückstellungen	254'620.00	0.79	216'103.00	0.69	38'517.00
	Langfristiges Fremdkapital	1'201'758.81	3.73	1'201'758.81	3.84	0.00
208	Langfristige Rückstellungen	1'201'758.81	3.73	1'201'758.81	3.84	0.00
29	EIGENKAPITAL	30'023'064.80	93.24	29'159'349.98	93.09	863'714.82
293	Vorfinanzierungen	1'481'197.39	4.60	1'002'479.26	3.20	478'718.13
298	Übriges Eigenkapital	28'541'867.41	88.64	28'156'870.72	89.89	384'996.69

3.3 BILANZ
Sonderrechnung Stadtentwässerung

Gruppe	Bezeichnung	31.12.2016	%	31.12.2015	%	Veränderung
1	AKTIVEN	130'662'694.99	100.00	121'889'066.59	100.00	8'773'628.40
10	FINANZVERMÖGEN	67'989'996.56	52.03	70'902'787.66	58.17	-2'912'791.10
100	Flüssige Mittel und kurzfristige Geldanlagen	2'570.96	0.00	4'471.91	0.00	-1'900.95
101	Forderungen	67'361'978.13	51.55	70'391'698.74	57.75	-3'029'720.61
104	Aktive Rechnungsabgrenzungen	96'808.15	0.07	22'382.00	0.02	74'426.15
106	Vorräte und angefangene Arbeiten	528'639.32	0.40	484'235.01	0.40	44'404.31
14	VERWALTUNGSVERMÖGEN	62'672'698.43	47.97	50'986'278.93	41.83	11'686'419.50
140	Sachanlagen Verwaltungsvermögen	15'199'821.43	11.63	4'059'804.93	3.33	11'140'016.50
142	Immaterielle Anlagen	1'522'877.00	1.17	976'474.00	0.80	546'403.00
145	Beteiligungen, Grundkapitalien	45'950'000.00	35.17	45'950'000.00	37.70	0.00
2	PASSIVEN	130'662'694.99	100.00	121'889'066.59	100.00	8'773'628.40
20	FREMDKAPITAL	3'426'463.60	2.62	2'379'392.75	1.95	1'047'070.85
	Kurzfristiges Fremdkapital	3'426'463.60	2.62	2'379'392.75	1.95	1'047'070.85
200	Laufende Verbindlichkeiten	3'047'341.60	2.33	1'736'037.60	1.42	1'311'304.00
204	Passive Rechnungsabgrenzungen	0.00	0.00	365'342.15	0.30	-365'342.15
205	Kurzfristige Rückstellungen	379'122.00	0.29	278'013.00	0.23	101'109.00
	Langfristiges Fremdkapital	0.00	0.00	0.00	0.00	0.00
29	EIGENKAPITAL	127'236'231.39	97.38	119'509'673.84	98.05	7'726'557.55
290	Verpflichtungen/Vorschüsse gegenüber Spezialfinanzierungen	19'746'090.29	15.11	17'991'589.52	14.76	1'754'500.77
293	Vorfinanzierungen	106'686'842.67	81.65	99'763'583.55	81.85	6'923'259.12
299	Bilanzüberschuss/-fehlbeträge	803'298.43	0.61	1'754'500.77	1.44	-951'202.34

3.4 BILANZ
Sonderrechnung Fonds für Boden- und Wohnbaupolitik

Gruppe	Bezeichnung	31.12.2016	%	31.12.2015	%	Veränderung
1	AKTIVEN	1'297'391'799.01	100.00	1'267'591'544.59	100.00	29'800'254.42
10	FINANZVERMÖGEN	1'297'391'799.01	100.00	1'267'591'544.59	100.00	29'800'254.42
100	Flüssige Mittel und kurzfristige Geldanlagen	78'638.94	0.01	9'659.95	0.00	68'978.99
101	Forderungen	1'020'170.50	0.08	3'087'828.75	0.24	-2'067'658.25
104	Aktive Rechnungsabgrenzungen	8'196'634.01	0.63	10'991'749.77	0.87	-2'795'115.76
107	Finanzanlagen	5'683'494.40	0.44	5'542'077.90	0.44	141'416.50
108	Sachanlagen Finanzvermögen	1'282'412'861.16	98.85	1'247'960'228.22	98.45	34'452'632.94
14	VERWALTUNGSVERMÖGEN	0.00	0.00	0.00	0.00	0.00
140	Sachanlagen Verwaltungsvermögen	0.00	0.00	0.00	0.00	0.00
2	PASSIVEN	1'297'391'799.01	100.00	1'267'591'544.59	100.00	29'800'254.42
20	FREMDKAPITAL	342'264'428.03	26.38	299'547'664.88	23.63	42'716'763.15
	Kurzfristiges Fremdkapital	42'088'979.38	3.24	49'382'068.18	3.90	-7'293'088.80
200	Laufende Verbindlichkeiten	31'409'639.98	2.42	47'372'636.63	3.74	-15'962'996.65
204	Passive Rechnungsabgrenzungen	10'679'339.40	0.82	2'009'431.55	0.16	8'669'907.85
	Langfristiges Fremdkapital	300'175'448.65	23.14	250'165'596.70	19.74	50'009'851.95
206	Langfristige Finanzverbindlichkeiten	300'000'000.00	23.12	250'000'000.00	19.72	50'000'000.00
208	Langfristige Rückstellungen	175'448.65	0.01	165'596.70	0.01	9'851.95
29	EIGENKAPITAL	955'127'370.98	73.62	968'043'879.71	76.37	-12'916'508.73
293	Vorfinanzierungen	260'451'033.81	20.07	261'352'291.37	20.62	-901'257.56
296	Neubewertungsreserve Finanzvermögen	346'498'760.55	26.71	363'711'352.72	28.69	-17'212'592.17
298	Übriges Eigenkapital	348'177'576.62	26.84	342'980'235.62	27.06	5'197'341.00

3.5 BILANZ
Sonderrechnung Entsorgung + Recycling

Gruppe	Bezeichnung	31.12.2016	%	31.12.2015	%	Veränderung
1	AKTIVEN	15'855'200.90	100.00	13'795'826.55	100.00	2'059'374.35
10	FINANZVERMÖGEN	4'047'560.90	25.53	2'144'944.55	15.55	1'902'616.35
100	Flüssige Mittel und kurzfristige Geldanlagen	22'986.49	0.14	160'474.94	1.16	-137'488.45
101	Forderungen	3'027'009.08	19.09	957'021.12	6.94	2'069'987.96
104	Aktive Rechnungsabgrenzungen	862'714.81	5.44	924'338.69	6.70	-61'623.88
106	Vorräte und angefangene Arbeiten	134'850.52	0.85	103'109.80	0.75	31'740.72
14	VERWALTUNGSVERMÖGEN	11'807'640.00	74.47	11'650'882.00	84.45	156'758.00
140	Sachanlagen Verwaltungsvermögen	11'672'843.00	73.62	11'518'266.00	83.49	154'577.00
142	Immaterielle Anlagen	134'797.00	0.85	132'616.00	0.96	2'181.00
2	PASSIVEN	15'855'200.90	100.00	13'795'826.55	100.00	2'059'374.35
20	FREMDKAPITAL	3'906'245.07	24.64	3'783'601.40	27.43	122'643.67
	Kurzfristiges Fremdkapital	3'906'245.07	24.64	3'783'601.40	27.43	122'643.67
200	Laufende Verbindlichkeiten	3'031'818.09	19.12	3'015'157.08	21.86	16'661.01
204	Passive Rechnungsabgrenzungen	143'628.93	0.91	129'023.27	0.94	14'605.66
205	Kurzfristige Rückstellungen	730'798.05	4.61	639'421.05	4.63	91'377.00
	Langfristiges Fremdkapital	0.00	0.00	0.00	0.00	0.00
206	Langfristige Finanzverbindlichkeiten	0.00	0.00	0.00	0.00	0.00
29	EIGENKAPITAL	11'948'955.83	75.36	10'012'225.15	72.57	1'936'730.68
290	Verpflichtungen/Vorschüsse gegenüber Spezialfinanzierungen	10'012'225.15	63.15	7'141'027.09	51.76	2'871'198.06
299	Bilanzüberschuss/-fehlbeträge	1'936'730.68	12.22	2'871'198.06	20.81	-934'467.38

3.6 BILANZ GESAMTHAUSHALT
Allgemeiner Haushalt / Sonderrechnungen (konsolidiert)

Gruppe	Bezeichnung	31.12.2016	%	31.12.2015	%	Veränderung
1	AKTIVEN	4'008'897'546.47	100.00	3'969'553'302.39	100.00	39'344'244.08
10	FINANZVERMÖGEN	2'806'559'295.53	70.01	2'827'736'861.37	71.24	-21'177'565.84
100	Flüssige Mittel und kurzfristige Geldanlagen	49'872'288.95	1.24	69'336'657.29	1.75	-19'464'368.34
101	Forderungen	199'851'169.22	4.99	197'296'850.68	4.97	2'554'318.54
104	Aktive Rechnungsabgrenzungen	74'377'572.61	1.86	71'797'775.36	1.81	2'579'797.25
106	Vorräte und angefangene Arbeiten	6'350'125.82	0.16	5'847'109.87	0.15	503'015.95
107	Finanzanlagen	1'082'228'843.40	27.00	1'123'441'720.90	28.30	-41'212'877.50
108	Sachanlagen Finanzvermögen	1'393'879'295.53	34.77	1'360'016'747.27	34.26	33'862'548.26
14	VERWALTUNGSVERMÖGEN	1'202'338'250.94	29.99	1'141'816'441.02	28.76	60'521'809.92
140	Sachanlagen Verwaltungsvermögen	992'754'521.56	24.76	936'866'886.21	23.60	55'887'635.35
142	Immaterielle Anlagen	13'914'023.88	0.35	9'743'709.16	0.25	4'170'314.72
144	Darlehen	8'440'064.50	0.21	8'446'018.65	0.21	-5'954.15
145	Beteiligungen, Grundkapitalien	186'456'127.00	4.65	186'759'827.00	4.70	-303'700.00
146	Investitionsbeiträge	773'514.00	0.02	0.00	0.00	773'514.00
2	PASSIVEN	4'008'897'546.47	100.00	3'969'553'302.39	100.00	39'344'244.08
20	FREMDKAPITAL	2'881'868'536.10	71.89	2'866'953'254.97	72.22	14'915'281.13
	Kurzfristiges Fremdkapital	465'214'350.67	11.60	403'463'335.47	10.16	61'751'015.20
200	Laufende Verbindlichkeiten	157'987'949.01	3.94	188'904'755.94	4.76	-30'916'806.93
201	Kurzfristige Finanzverbindlichkeiten	181'570'823.08	4.53	87'052'943.81	2.19	94'517'879.27
204	Passive Rechnungsabgrenzungen	106'684'080.53	2.66	112'290'992.07	2.83	-5'606'911.54
205	Kurzfristige Rückstellungen	18'971'498.05	0.47	15'214'643.65	0.38	3'756'854.40
	Langfristiges Fremdkapital	2'416'654'185.43	60.28	2'463'489'919.50	62.06	-46'835'734.07
206	Langfristige Finanzverbindlichkeiten	2'321'000'000.00	57.90	2'362'200'000.00	59.51	-41'200'000.00
208	Langfristige Rückstellungen	7'467'242.66	0.19	14'453'994.99	0.36	-6'986'752.33
209	Verbindlichkeiten gegenüber Spezialfinanzierungen und Fonds im Fremdkapital	88'186'942.77	2.20	86'835'924.51	2.19	1'351'018.26
29	EIGENKAPITAL	1'127'029'010.37	28.11	1'102'600'047.42	27.78	24'428'962.95
290	Verpflichtungen/Vorschüsse gegenüber Spezialfinanzierungen	94'758'315.44	2.36	95'132'616.61	2.40	-374'301.17
292	Rücklagen der Globalbudgetbereiche	6'216'802.86	0.16	9'584'497.25	0.24	-3'367'694.39
293	Vorfinanzierungen	553'553'316.44	13.81	506'129'540.45	12.75	47'423'775.99
296	Neubewertungsreserve Finanzvermögen	365'478'857.20	9.12	382'846'004.96	9.64	-17'367'147.76
299	Bilanzüberschuss/-fehlbeträge	107'021'718.43	2.67	108'907'388.15	2.74	-1'885'669.72

Jahresbericht 2016

Jahresrechnung Band 1

Berichte
Eckdaten
Bilanz

4 Funktionen

Sachgruppen
Geldflussrechnung
Finanzkennzahlen
Antrag des Gemeinderates
Bestätigungsbericht der Revisionsstelle
Genehmigung der Jahresrechnung durch den Stadtrat
Anhang
Details zur Rechnung
Liegenschaftsverzeichnis

4 FUNKTIONEN

4.1 Erfolgsrechnung

Gesamthaushalt

	Rechnung 2016		Budget 2016		Rechnung 2015	
	Aufwand	Ertrag	Aufwand	Ertrag	Aufwand	Ertrag
0 Allgemeine Verwaltung	195'519'178.70	153'164'394.04	189'751'884.86	146'177'441.19	187'658'330.84	148'327'553.30
Nettoergebnis		42'354'784.66		43'574'443.67		39'330'777.54
1 Öffentliche Ordnung und Sicherheit	90'832'370.62	28'440'423.04	91'119'566.43	28'046'888.32	89'549'178.00	29'311'619.04
Nettoergebnis		62'391'947.58		63'072'678.11		60'237'558.96
2 Bildung	175'850'712.37	47'346'333.14	172'489'573.44	42'871'537.28	165'622'933.18	43'506'909.88
Nettoergebnis		128'504'379.23		129'618'036.16		122'116'023.30
3 Kultur, Sport, Freizeit, Kirche	100'323'645.38	17'073'736.69	99'910'206.67	16'509'174.99	93'648'891.88	16'677'249.84
Nettoergebnis		83'249'908.69		83'401'031.68		76'971'642.04
4 Gesundheit	55'507'504.84	47'739'696.90	53'633'449.17	46'761'710.00	52'937'367.53	46'140'845.83
Nettoergebnis		7'767'807.94		6'871'739.17		6'796'521.70
5 Soziale Sicherheit	280'779'410.54	191'369'744.22	281'861'196.08	196'951'514.30	273'794'547.33	192'481'100.64
Nettoergebnis		89'409'666.32		84'909'681.78		81'313'446.69
6 Verkehr	113'532'345.36	30'145'501.55	114'229'411.86	27'633'001.03	109'666'622.96	29'827'838.30
Nettoergebnis		83'386'843.81		86'596'410.83		79'838'784.66
7 Umweltschutz und Raumordnung	78'456'945.82	69'711'003.14	86'720'245.34	71'088'615.00	77'043'978.09	70'957'167.48
Nettoergebnis		8'745'942.68		15'631'630.34		6'086'810.61
8 Volkswirtschaft	2'239'346.39	22'863'261.80	2'295'014.57	22'859'010.25	5'418'081.19	22'835'677.27
Nettoergebnis	20'623'915.41		20'563'995.68		17'417'596.08	
9 Finanzen und Steuern	227'484'133.55	712'671'499.05	175'214'517.11	668'326'173.17	242'785'696.27	698'059'665.69
Nettoergebnis	485'187'365.50		493'111'656.06		455'273'969.42	

4.2 Investitionsrechnung nach Funktionen

Gesamthaushalt

	Rechnung 2016		Budget 2016		Rechnung 2015	
	Ausgaben	Einnahmen	Ausgaben	Einnahmen	Ausgaben	Einnahmen
0 Allgemeine Verwaltung	75'976'715.00	8'843'453.27	7'286'000.00	-10'000.00	112'038'152.28	6'933'502.31
Nettoausgaben/-einnahmen		67'133'261.73		7'296'000.00		105'104'649.97
1 Öffentliche Ordnung und Sicherheit	1'441'572.90	-	1'312'500.00	37'500.00	598'900.75	-
Nettoausgaben/-einnahmen		1'441'572.90		1'275'000.00		598'900.75
2 Bildung	610'326.55	-	1'154'000.00	-	110'802.50	-
Nettoausgaben/-einnahmen		610'326.55		1'154'000.00		110'802.50
3 Kultur, Sport, Freizeit, Kirche	23'598'739.82	6'388'232.55	4'374'000.00	1'464'000.00	16'258'854.15	11'503'061.60
Nettoausgaben/-einnahmen		17'210'507.27		2'910'000.00		4'755'792.55
4 Gesundheit	35'985.35	-	-	-	129'354.20	-
Nettoausgaben/-einnahmen		35'985.35		-		129'354.20
5 Soziale Sicherheit	-	-	325'000.00	-	378'513.18	-
Nettoausgaben/-einnahmen		-		325'000.00		378'513.18
6 Verkehr	17'566'219.22	2'290'362.60	26'555'000.00	1'819'995.00	15'652'840.51	6'415'405.08
Nettoausgaben/-einnahmen		15'275'856.62		24'735'005.00		9'237'435.43
7 Umweltschutz und Raumordnung	15'881'518.05	257'586.95	15'559'222.00	367'222.00	9'489'945.96	986'340.69
Nettoausgaben/-einnahmen		15'623'931.10		15'192'000.00		8'503'605.27
8 Volkswirtschaft	-	-	-	-	-	-
Nettoausgaben/-einnahmen		-		-		-
9 Finanzen und Steuern	17'820'192.07	135'151'633.59	3'678'717.00	56'565'722.00	25'838'309.68	154'657'363.53
Nettoausgaben/-einnahmen	117'331'441.52		52'887'005.00		128'819'053.85	

Jahresbericht 2016

Jahresrechnung Band 1

Berichte
Eckdaten
Bilanz
Funktionen

5 Sachgruppen

Geldflussrechnung
Finanzkennzahlen
Antrag des Gemeinderates
Bestätigungsbericht der Revisionsstelle
Genehmigung der Jahresrechnung durch den Stadtrat
Anhang
Details zur Rechnung
Liegenschaftsverzeichnis

5.1.1 Sacharten Allgemeiner Haushalt Erfolgsrechnung

	Rechnung 2016	Budget 2016	Rechnung 2015
Nettoergebnis (- = Aufwandüberschuss)	0.00	-761'549.00	0.00
Total Aufwand	1'217'724'777.16	1'169'277'805.86	1'198'018'708.26
30 Personalaufwand	301'219'804.65	299'684'631.40	290'665'037.23
300 Behörden und Kommissionen	2'058'413.35	2'021'269.54	1'963'539.20
301 Löhne Verwaltungs-/Betriebspersonal	233'847'159.31	235'265'772.38	225'828'784.98
302 Löhne der Lehrkräfte	17'662.60	190'233.00	25'623.25
303 Temporäre Arbeitskräfte	3'027'705.55	2'116'055.07	2'895'728.44
304 Zulagen	4'743'803.71	4'172'265.25	4'608'273.78
305 Arbeitgeberbeiträge	53'715'338.54	52'118'311.16	51'683'296.07
306 Arbeitgeberleistungen	339'327.65	340'640.00	453'266.40
309 Übriger Personalaufwand	3'470'393.94	3'460'085.00	3'206'525.11
31 Sach- und übriger Betriebsaufwand	130'165'462.48	122'222'203.49	124'540'258.73
310 Material- und Warenaufwand	20'433'141.38	21'127'612.04	20'595'344.03
311 Nicht aktivierbare Anlagen	9'965'801.15	8'066'428.53	9'342'616.50
312 Ver- und Entsorgung	19'741'669.99	19'538'740.00	20'273'325.95
313 Dienstleistungen und Honorare	28'282'713.30	26'319'215.32	27'541'073.09
314 Baulicher Unterhalt	17'418'889.28	16'552'815.00	16'007'573.62
315 Unterhalt Mobilien u. immat. Anlagen	6'685'746.80	6'704'619.37	5'811'373.70
316 Mieten, Leasing, Pachten, Benützung	12'623'360.23	11'686'795.50	13'922'443.71
317 Spesenentschädigungen	4'295'906.97	3'175'910.80	2'776'829.12
318 Wertberichtigungen auf Forderungen	8'695'117.31	6'965'200.00	5'987'389.37
319 Verschiedener Betriebsaufwand	2'023'116.07	2'084'866.93	2'282'289.64
33 Abschreibungen Verwaltungsvermögen	53'219'376.78	57'424'062.83	49'043'929.03
330 Abschreibungen Sachanlagen VV	50'699'397.59	56'345'082.65	47'382'846.52
332 Abschreibungen Immaterielle Anlagen	2'519'979.19	1'078'980.18	1'661'082.51
34 Finanzaufwand	50'106'755.81	55'685'970.00	57'105'321.93
340 Zinsaufwand	49'800'344.46	55'580'970.00	56'861'743.98
341 Realisierte Kursverluste	778.48	0.00	1'440.33
342 Kapitalbeschaffungs- und Verw'kosten	111'646.61	66'000.00	125'811.00
343 Liegenschaftenaufwand Finanzvermögen	26'683.02	34'000.00	58'845.15
344 Wertberichtigungen Anlagen FV	154'555.59	0.00	53'132.41
349 Verschiedener Finanzaufwand	12'747.65	5'000.00	4'349.06
35 Einlagen Fonds/Spezialfinanzierungen	0.00	0.00	0.00
350 Einlagen Fonds/Spec'finanzierungen FK	0.00	0.00	0.00
351 Einlagen Fonds/Spec'finanzierungen EK	0.00	0.00	0.00
36 Transferaufwand	489'145'092.74	483'746'163.35	468'319'776.63
361 Entschädigungen an Gemeinwesen	151'671'610.65	142'941'721.00	141'854'671.60
362 Finanz- und Lastenausgleich	95'757'968.00	93'720'732.00	90'777'465.00
363 Beiträge an Gemeinwesen und Dritte	241'437'981.09	247'083'710.35	235'687'640.03
365 Wertberichtigungen Beteiligungen VV	257'700.00	0.00	0.00
366 Abschreibungen Investitionsbeiträge	19'833.00	0.00	0.00
37 Durchlaufende Beiträge	1'053'275.03	2'014'000.00	1'060'335.15
370 Durchlaufende Beiträge	1'053'275.03	2'014'000.00	1'060'335.15
38 Ausserordentlicher Aufwand	49'139'762.79	1'115'625.00	70'540'617.16
389 Einlagen in das Eigenkapital	49'139'762.79	1'115'625.00	70'540'617.16

5.1.1 Sacharten Allgemeiner Haushalt Erfolgsrechnung

	Rechnung 2016	Budget 2016	Rechnung 2015
39 Interne Verrechnungen	143'675'246.88	147'385'149.79	136'743'432.40
391 Dienstleistungen	81'000.00	0.00	48'000.00
392 Pacht, Mieten, Benützungskosten	82'616'090.08	84'407'115.20	79'314'233.00
394 Kalk. Zinsen und Finanzaufwand	23'794'832.87	26'646'560.31	22'538'699.00
398 Übertragungen	264'454.00	213'000.00	213'000.00
399 Übrige interne Verrechnungen	36'918'869.93	36'118'474.28	34'629'500.40
Total Ertrag	-1'217'724'777.16	-1'168'516'256.86	-1'198'018'708.26
40 Fiskalertrag	-498'908'507.02	-456'120'700.00	-491'779'911.23
400 Direkte Steuern natürliche Personen	-344'829'328.26	-333'120'000.00	-342'729'426.28
401 Direkte Steuern juristische Personen	-98'763'012.61	-68'380'000.00	-87'030'833.60
402 Übrige Direkte Steuern	-51'009'480.00	-50'400'000.00	-58'025'093.80
403 Besitz- und Aufwandsteuern	-4'306'686.15	-4'220'700.00	-3'994'557.55
41 Regalien und Konzessionen	-16'396'406.68	-15'776'500.00	-16'160'027.20
412 Konzessionen	-16'396'406.68	-15'776'500.00	-16'160'027.20
42 Entgelte	-155'897'395.51	-151'848'867.04	-157'504'957.78
420 Ersatzabgaben	-511'560.00	-314'365.00	-419'340.00
421 Gebühren für Amtshandlungen	-9'383'515.43	-9'264'200.00	-10'325'835.56
422 Spital- und Heimplatz, Kostgelder	-16'264'731.20	-17'095'965.40	-16'133'337.45
423 Schul- und Kursgelder	-19'310.00	-27'000.00	-19'569.00
424 Benützungsgebühren/Dienstleistungen	-80'279'021.76	-77'633'310.36	-78'424'539.41
425 Erlös aus Verkäufen	-8'519'670.87	-8'669'869.48	-8'856'451.42
426 Rückerstattungen	-36'693'192.27	-37'314'969.38	-41'145'704.83
427 Bussen	-150'955.00	-135'000.00	-145'425.00
429 Übrige Entgelte	-4'075'438.98	-1'394'187.42	-2'034'755.11
43 Verschiedene Erträge	-8'152'436.72	-3'312'104.50	-7'737'774.47
430 Verschiedene betriebliche Erträge	-3'562'313.76	-110'000.00	-3'687'633.86
431 Aktivierung Eigenleistungen	-2'632'352.56	-1'351'800.00	-2'227'569.96
432 Bestandesveränderungen	-176'672.00	0.00	0.00
439 Übriger Ertrag	-1'781'098.40	-1'850'304.50	-1'822'570.65
44 Finanzertrag	-83'747'494.05	-83'810'384.70	-83'169'981.24
440 Zinsertrag	-30'882'554.37	-35'295'345.00	-32'268'329.15
441 Realisierte Gewinne FV	0.00	0.00	-10'000.00
442 Beteiligungsertrag FV	-27'690'099.89	-25'415'100.00	-25'834'305.00
443 Liegenschaftenertrag FV	-1'146'151.35	-4'713'839.70	-1'157'064.48
444 Wertberichtigungen Anlagen FV	-3'629'112.73	-1'000.00	-2'924'411.35
445 Finanzertrag Darlehen/Beteiligungen	-3'173'143.50	-3'152'000.00	-3'185'426.95
447 Liegenschaftenertrag VV	-14'609'082.18	-15'085'600.00	-15'409'712.99
448 Erträge von gemieteten Liegenschafte	-2'617'350.03	-147'500.00	-2'380'731.32
45 Entnahmen Fonds/Spezialfinanzierungen	0.00	0.00	-439'164.00
450 Entnahmen Fonds/Spezialfinanz. im FK	0.00	0.00	-439'164.00
46 Transferertrag	-287'755'058.80	-291'987'090.80	-283'021'052.07
461 Entschädigungen von Gemeinwesen	-181'829'777.10	-188'819'790.80	-177'616'181.43
462 Finanz- und Lastenausgleich	-65'603'367.00	-65'807'063.00	-65'685'628.00
463 Beiträge von Gemeinwesen und Dritten	-40'321'914.70	-37'360'237.00	-39'719'242.64
47 Durchlaufende Beiträge	-1'053'275.03	-2'014'000.00	-1'060'335.15
470 Durchlaufende Beiträge	-1'053'275.03	-2'014'000.00	-1'060'335.15

**5.1.1 Sacharten Allgemeiner Haushalt
Erfolgsrechnung**

	Rechnung 2016	Budget 2016	Rechnung 2015
48 Ausserordentlicher Ertrag	-22'138'956.47	-16'261'460.03	-20'402'072.72
485 A'o. Entnahmen Fonds/Spezialfinanz.	-10'400'000.00	-10'400'000.00	-11'800'000.00
489 Entnahmen aus dem Eigenkapital	-11'738'956.47	-5'861'460.03	-8'602'072.72
49 Interne Verrechnungen	-143'675'246.88	-147'385'149.79	-136'743'432.40
490 Material- und Warenbezüge	-202'263.70	-389'500.00	0.00
491 Dienstleistungen	-815'823.20	-1'230'290.00	-148'000.00
492 Pacht, Mieten, Benützungskosten	-82'650'490.08	-84'555'100.00	-79'314'233.00
494 Kalk. Zinsen und Finanzaufwand	-23'794'832.87	-26'505'313.51	-22'538'699.00
498 Übertragungen	-264'454.00	-213'000.00	-213'000.00
499 Übrige interne Verrechnungen	-35'947'383.03	-34'491'946.28	-34'529'500.40

5.1.2 Sacharten Sonderrechnung Tierpark Erfolgsrechnung

	Rechnung 2016	Budget 2016	Rechnung 2015
Nettoergebnis (- = Aufwandüberschuss)	0.00	0.00	0.00
Total Aufwand	9'417'889.41	9'650'869.99	9'444'882.70
30 Personalaufwand	4'258'419.40	4'353'294.64	4'220'005.50
300 Behörden und Kommissionen	700.00	6'000.00	1'000.00
301 Löhne Verwaltungs-/Betriebspersonal	3'301'349.90	3'379'458.40	3'231'869.20
303 Temporäre Arbeitskräfte	86'848.00	95'000.04	78'489.75
304 Zulagen	120'920.60	96'001.32	125'141.25
305 Arbeitgeberbeiträge	724'780.60	746'834.88	757'903.50
309 Übriger Personalaufwand	23'820.30	30'000.00	25'601.80
31 Sach- und übriger Betriebsaufwand	3'381'600.02	3'558'460.00	2'771'266.48
310 Material- und Warenaufwand	377'856.65	295'000.00	266'855.14
311 Nicht aktivierbare Anlagen	451'272.40	564'000.00	491'317.85
312 Ver- und Entsorgung	680'273.64	970'000.00	720'927.06
313 Dienstleistungen und Honorare	697'578.10	749'000.00	665'324.21
314 Baulicher Unterhalt	1'035'487.95	865'000.00	491'544.95
315 Unterhalt Mobilien u. immat. Anlagen	28'227.45	50'000.00	61'140.20
316 Mieten, Leasing, Pachten, Benützung	27'946.78	36'460.00	29'518.55
317 Spesenentschädigungen	77'956.95	27'000.00	44'558.52
318 Wertberichtigungen auf Forderungen	5'000.10	0.00	80.00
319 Verschiedener Betriebsaufwand	0.00	2'000.00	0.00
33 Abschreibungen Verwaltungsvermögen	1'298'597.09	1'374'115.35	1'283'147.51
330 Abschreibungen Sachanlagen VV	1'298'597.09	1'374'115.35	1'283'147.51
34 Finanzaufwand	554.77	65'000.00	140'473.95
340 Zinsaufwand	0.00	45'000.00	0.00
341 Realisierte Kursverluste	173.82	0.00	0.00
349 Verschiedener Finanzaufwand	380.95	20'000.00	140'473.95
35 Einlagen Fonds/Spezialfinanzierungen	0.00	0.00	0.00
351 Einlagen Fonds/Spezialfinanzierungen EK	0.00	0.00	0.00
37 Durchlaufende Beiträge	0.00	0.00	125'000.00
370 Durchlaufende Beiträge	0.00	0.00	125'000.00
38 Ausserordentlicher Aufwand	478'718.13	300'000.00	904'989.26
389 Einlagen in das Eigenkapital	478'718.13	300'000.00	904'989.26

**5.1.2 Sacharten Sonderrechnung Tierpark
Erfolgsrechnung**

	Rechnung 2016	Budget 2016	Rechnung 2015
Total Ertrag	-9'417'889.41	-9'650'869.99	-9'444'882.70
42 Entgelte	-1'911'262.36	-2'198'869.99	-2'046'315.20
421 Gebühren für Amtshandlungen	-191.00	-2'000.00	-928.75
424 Benützungsgebühren/Dienstleistungen	-1'839'492.71	-2'123'869.99	-1'751'080.33
425 Erlös aus Verkäufen	-31'970.17	-30'000.00	-27'100.35
426 Rückerstattungen	-30'725.10	0.00	-262'174.82
429 Übrige Entgelte	-8'883.38	-43'000.00	-5'030.95
44 Finanzertrag	-21'568.35	-21'000.00	-62'400.00
440 Zinsertrag	-28.35	0.00	0.00
447 Liegenschaftenertrag VV	-21'540.00	-21'000.00	-62'400.00
46 Transferertrag	-7'485'058.70	-7'431'000.00	-7'211'167.50
461 Entschädigungen von Gemeinwesen	-2'058.70	-2'000.00	-2'367.50
463 Beiträge von Gemeinwesen und Dritten	-7'483'000.00	-7'429'000.00	-7'208'800.00
47 Durchlaufende Beiträge	0.00	0.00	-125'000.00
470 Durchlaufende Beiträge	0.00	0.00	-125'000.00

5.1.3 Sacharten Sonderrechnung Stadtentwässerung Erfolgsrechnung

	Rechnung 2016	Budget 2016	Rechnung 2015
Nettoergebnis (- = Aufwandüberschuss)	803'298.43	-3'079'004.68	1'754'500.77
Total Aufwand	34'954'445.50	40'284'754.68	34'595'543.88
30 Personalaufwand	4'954'593.49	5'170'898.68	4'690'241.13
301 Löhne Verwaltungs-/Betriebspersonal	3'774'666.10	3'986'036.64	3'620'793.00
303 Temporäre Arbeitskräfte	105'226.90	0.00	0.00
304 Zulagen	109'397.90	110'059.56	105'119.05
305 Arbeitgeberbeiträge	898'546.30	995'802.48	917'792.00
309 Übriger Personalaufwand	66'756.29	79'000.00	46'537.08
31 Sach- und übriger Betriebsaufwand	8'914'960.68	9'648'856.00	8'642'140.80
310 Material- und Warenaufwand	136'252.81	255'500.00	80'673.33
311 Nicht aktivierbare Anlagen	397'564.10	358'000.00	361'577.88
312 Ver- und Entsorgung	242'985.36	170'000.00	220'871.11
313 Dienstleistungen und Honorare	6'811'333.32	7'114'554.00	6'603'543.19
314 Baulicher Unterhalt	841'333.52	1'250'000.00	850'158.22
315 Unterhalt Mobilien u. immat. Anlagen	232'627.34	249'500.00	298'902.54
316 Mieten, Leasing, Pachten, Benützung	192'319.69	234'002.00	191'534.64
317 Spesenentschädigungen	19'730.90	12'000.00	12'230.34
318 Wertberichtigungen auf Forderungen	20'845.84	5'300.00	5'514.35
319 Verschiedener Betriebsaufwand	19'967.80	0.00	17'135.20
33 Abschreibungen Verwaltungsvermögen	276'740.88	300'000.00	162'841.85
330 Abschreibungen Sachanlagen VV	53'014.83	0.00	16'449.30
332 Abschreibungen Immaterielle Anlagen	223'726.05	300'000.00	146'392.55
34 Finanzaufwand	2'580.30	0.00	878.85
340 Zinsaufwand	2'580.30	0.00	878.85
35 Einlagen Fonds/Spezialfinanzierungen	7'200'000.00	11'200'000.00	7'200'000.00
351 Einlagen Fonds/Spez'finanzierungen EK	7'200'000.00	11'200'000.00	7'200'000.00
36 Transferaufwand	13'605'570.15	13'965'000.00	13'899'441.25
361 Entschädigungen an Gemeinwesen	1'441'873.15	1'465'000.00	1'413'985.30
363 Beiträge an Gemeinwesen und Dritte	12'163'697.00	12'500'000.00	12'485'455.95
38 Ausserordentlicher Aufwand	0.00	0.00	0.00
389 Einlagen in das Eigenkapital	0.00	0.00	0.00

5.1.3 Sacharten Sonderrechnung Stadtentwässerung Erfolgsrechnung

	Rechnung 2016	Budget 2016	Rechnung 2015
Total Ertrag	-35'757'743.93	-37'205'750.00	-36'350'044.65
42 Entgelte	-34'288'005.65	-35'667'000.00	-34'995'371.68
421 Gebühren für Amtshandlungen	-119'975.00	-100'000.00	-133'505.00
424 Benützungsgebühren/Dienstleistungen	-34'094'231.25	-35'560'000.00	-34'827'151.91
425 Erlös aus Verkäufen	-173.44	0.00	-1'038.87
426 Rückerstattungen	-70'000.00	0.00	-17'888.90
429 Übrige Entgelte	-3'625.96	-7'000.00	-15'787.00
44 Finanzertrag	-1'150'555.40	-1'178'750.00	-1'149'389.12
440 Zinsertrag	-1'205.40	-30'000.00	-39.12
445 Finanzertrag Darlehen/Beteiligungen	-1'148'750.00	-1'148'750.00	-1'148'750.00
447 Liegenschaftenertrag VV	-600.00	0.00	-600.00
45 Entnahmen Fonds/Spezialfinanzierungen	-276'740.88	-300'000.00	-162'841.85
451 Entnahmen Fonds/Spezialfinanz. im EK	-276'740.88	-300'000.00	-162'841.85
46 Transferertrag	-42'442.00	-60'000.00	-42'442.00
461 Entschädigungen von Gemeinwesen	-42'442.00	-60'000.00	-42'442.00

5.1.4 Sacharten Sonderrechnung Fonds für Boden- und Wohnbaupolitik Erfolgsrechnung

	Rechnung 2016	Budget 2016	Rechnung 2015
Nettoergebnis (- = Aufwandüberschuss)	0.00	0.00	0.00
Total Aufwand	78'557'577.43	67'608'500.00	72'748'447.94
30 Personalaufwand	6'420'006.64	6'564'600.00	6'017'618.43
300 Behörden und Kommissionen	3'800.00	7'700.00	5'000.00
301 Löhne Verwaltungs-/Betriebspersonal	4'996'542.28	5'374'900.00	4'734'691.91
303 Temporäre Arbeitskräfte	4'146.95	0.00	-110.00
304 Zulagen	42'522.14	20'400.00	35'493.35
305 Arbeitgeberbeiträge	1'306'589.09	1'093'000.00	1'198'109.44
309 Übriger Personalaufwand	66'406.18	68'600.00	44'433.73
31 Sach- und übriger Betriebsaufwand	1'311'146.80	1'350'700.00	952'688.85
311 Nicht aktivierbare Anlagen	4'860.98	10'000.00	15'439.61
313 Dienstleistungen und Honorare	638'371.91	723'400.00	632'112.92
315 Unterhalt Mobilien u. immat. Anlagen	163'722.22	168'800.00	145'018.28
316 Mieten, Leasing, Pachten, Benützung	418'890.72	346'000.00	178'351.72
317 Spesenentschädigungen	27'742.97	67'500.00	26'086.38
318 Wertberichtigungen auf Forderungen	57'558.00	35'000.00	-44'320.06
34 Finanzaufwand	70'760'932.59	59'693'200.00	48'102'940.30
340 Zinsaufwand	30'756'883.75	30'326'700.00	29'852'890.39
342 Kapitalbeschaffungs- und Verw'kosten	41'721.27	4'100.00	10'193.86
343 Liegenschaftenaufwand Finanzvermögen	23'580'393.30	29'362'400.00	18'081'731.05
344 Wertberichtigungen Anlagen FV	16'381'934.27	0.00	158'125.00
36 Transferaufwand	65'491.40	0.00	0.00
363 Beiträge an Gemeinwesen und Dritte	65'491.40	0.00	0.00
38 Ausserordentlicher Aufwand	0.00	0.00	17'675'200.36
389 Einlagen in das Eigenkapital	0.00	0.00	17'675'200.36
Total Ertrag	-78'557'577.43	-67'608'500.00	-72'748'447.94
42 Entgelte	-1'911'131.30	-744'900.00	-755'679.15
424 Benützunggebühren/Dienstleistungen	-933'476.32	-744'900.00	-743'323.79
426 Rückerstattungen	-949'750.90	0.00	0.00
429 Übrige Entgelte	-27'904.08	0.00	-12'355.36
43 Verschiedene Erträge	-246'012.20	-100'000.00	-629'883.30
431 Aktivierung Eigenleistungen	-246'012.20	-100'000.00	-629'883.30
44 Finanzertrag	-58'286'584.20	-63'440'900.00	-71'362'885.49
440 Zinsertrag	-164'993.55	-147'000.00	-286'610.50
441 Realisierte Gewinne FV	-30'999.00	-81'000.00	-141'954.45
442 Beteiligungsertrag FV	-316'295.00	-220'400.00	-319'920.00
443 Liegenschaftenertrag FV	-57'722'879.15	-55'265'300.00	-54'983'138.08
444 Wertberichtigungen Anlagen FV	-51'417.50	-7'727'200.00	-15'631'262.46
48 Ausserordentlicher Ertrag	-18'113'849.73	-3'322'700.00	0.00
489 Entnahmen aus dem Eigenkapital	-18'113'849.73	-3'322'700.00	0.00

5.1.5 Sacharten Sonderrechnung Entsorgung & Recycling Erfolgsrechnung

	Rechnung 2016	Budget 2016	Rechnung 2015
Nettoergebnis (- = Aufwandüberschuss)	1'936'730.68	11'755.00	2'871'198.06
Total Aufwand	25'753'286.78	27'693'995.00	25'105'454.91
30 Personalaufwand	10'946'923.66	11'073'137.00	10'697'747.28
301 Löhne Verwaltungs-/Betriebspersonal	8'529'569.56	8'504'202.00	8'382'981.05
303 Temporäre Arbeitskräfte	96'809.95	125'000.00	36'211.50
304 Zulagen	129'858.85	165'801.00	137'869.45
305 Arbeitgeberbeiträge	2'074'427.70	2'130'984.00	2'051'691.45
309 Übriger Personalaufwand	116'257.60	147'150.00	88'993.83
31 Sach- und übriger Betriebsaufwand	12'034'028.14	13'398'113.00	11'671'479.02
310 Material- und Warenaufwand	582'394.70	739'601.00	629'839.89
311 Nicht aktivierbare Anlagen	207'277.49	320'150.00	169'709.49
312 Ver- und Entsorgung	42'451.55	69'400.00	36'777.35
313 Dienstleistungen und Honorare	7'767'504.76	8'597'670.00	8'051'713.15
314 Baulicher Unterhalt	58'079.90	62'000.00	51'197.75
315 Unterhalt Mobilien u. immat. Anlagen	1'643'558.09	1'829'047.00	1'646'575.24
316 Mieten, Leasing, Pachten, Benützung	1'702'261.54	1'734'825.00	1'014'990.65
317 Spesenentschädigungen	11'179.26	8'520.00	3'288.99
318 Wertberichtigungen auf Forderungen	6'833.30	12'800.00	46'997.34
319 Verschiedener Betriebsaufwand	12'487.55	24'100.00	20'389.17
33 Abschreibungen Verwaltungsvermögen	1'392'943.86	1'352'486.00	1'233'101.48
330 Abschreibungen Sachanlagen VV	1'346'304.16	1'337'596.00	1'196'225.27
332 Abschreibungen Immaterielle Anlagen	46'639.70	14'890.00	36'876.21
34 Finanzaufwand	12'620.85	278'559.00	50'624.65
340 Zinsaufwand	12'620.85	278'559.00	50'624.65
35 Einlagen Fonds/Spezialfinanzierungen	0.00	0.00	0.00
351 Einlagen Fonds/Spez'finanzierungen EK	0.00	0.00	0.00
36 Transferaufwand	1'366'770.27	1'591'700.00	1'452'502.48
361 Entschädigungen an Gemeinwesen	1'339'004.75	1'485'000.00	1'343'611.50
363 Beiträge an Gemeinwesen und Dritte	27'765.52	106'700.00	108'890.98
Total Ertrag	-27'690'017.46	-27'705'750.00	-27'976'652.97
42 Entgelte	-27'663'740.59	-27'686'250.00	-27'951'513.99
421 Gebühren für Amtshandlungen	-8'900.00	-10'000.00	-8'300.00
424 Benützungsgebühren/Dienstleistungen	-26'115'044.36	-26'560'000.00	-26'495'770.56
425 Erlös aus Verkäufen	-1'497'357.42	-1'051'050.00	-1'393'475.61
426 Rückerstattungen	-31'529.55	0.00	-44'190.30
427 Bussen	-685.15	0.00	-190.05
429 Übrige Entgelte	-10'224.11	-65'200.00	-9'587.47
44 Finanzertrag	-26'276.87	-19'500.00	-25'138.98
440 Zinsertrag	-976.87	0.00	-658.33
447 Liegenschaftenertrag VV	-25'300.00	-19'500.00	-24'480.65

5.1.6 Sacharten Gesamthaushalt (Allgemeiner Haushalt und Sonderrechnungen konsolidiert) Erfolgsrechnung

	Rechnung 2016	Budget 2016	Rechnung 2015
Nettoergebnis (- = Aufwandüberschuss)	2'740'029.11	-3'828'798.68	4'625'698.83
Total Aufwand	1'317'785'564.46	1'267'225'065.53	1'293'499'928.44
30 Personalaufwand	321'254'594.63	320'281'961.72	310'272'921.14
300 Behörden und Kommissionen	2'062'913.35	2'027'269.54	1'964'539.20
301 Löhne Verwaltungs-/Betriebspersonal	249'295'125.04	251'135'469.42	241'064'428.23
302 Löhne der Lehrkräfte	17'662.60	190'233.00	25'623.25
303 Temporäre Arbeitskräfte	3'317'467.90	2'336'055.11	3'010'319.69
304 Zulagen	5'103'981.03	4'544'127.13	4'976'403.53
305 Arbeitgeberbeiträge	57'408'374.53	55'991'932.52	55'410'683.02
306 Arbeitgeberleistungen	339'327.65	340'640.00	453'266.40
309 Übriger Personalaufwand	3'709'742.53	3'716'235.00	3'367'657.82
31 Sach- und übriger Betriebsaufwand	155'265'446.86	150'178'332.49	148'577'833.88
310 Material- und Warenaufwand	21'529'645.54	22'417'713.04	21'572'712.39
311 Nicht aktivierbare Anlagen	11'026'776.12	9'318'578.53	10'380'661.33
312 Ver- und Entsorgung	20'707'380.54	20'748'140.00	21'251'901.47
313 Dienstleistungen und Honorare	43'667'698.09	43'503'839.32	43'493'766.56
314 Baulicher Unterhalt	19'353'790.65	18'729'815.00	17'400'474.54
315 Unterhalt Mobilien u. immat. Anlagen	8'751'793.11	9'001'966.37	7'963'009.96
316 Mieten, Leasing, Pachten, Benützung	14'964'778.96	14'038'082.50	15'336'839.27
317 Spesenentschädigungen	4'422'657.88	3'290'930.80	2'862'993.35
318 Wertberichtigungen auf Forderungen	8'785'354.55	7'018'300.00	5'995'661.00
319 Verschiedener Betriebsaufwand	2'055'571.42	2'110'966.93	2'319'814.01
33 Abschreibungen Verwaltungsvermögen	56'187'658.61	60'450'664.18	51'723'019.87
330 Abschreibungen Sachanlagen VV	53'397'313.67	59'056'794.00	49'878'668.60
332 Abschreibungen Immaterielle Anlagen	2'790'344.94	1'393'870.18	1'844'351.27
34 Finanzaufwand	89'541'189.97	85'225'469.00	74'948'401.61
340 Zinsaufwand	49'336'770.41	56'478'729.00	56'962'768.83
341 Realisierte Kursverluste	952.30	0.00	1'440.33
342 Kapitalbeschaffungs- und Verw'kosten	153'367.88	70'100.00	136'004.86
343 Liegenschaftenaufwand Finanzvermögen	23'500'480.92	28'651'640.00	17'492'107.17
344 Wertberichtigungen Anlagen FV	16'536'489.86	0.00	211'257.41
349 Verschiedener Finanzaufwand	13'128.60	25'000.00	144'823.01
35 Einlagen Fonds/Spezialfinanzierungen	7'200'000.00	11'200'000.00	7'200'000.00
351 Einlagen Fonds/Spez'finanzierungen EK	7'200'000.00	11'200'000.00	7'200'000.00
36 Transferaufwand	493'989'671.56	489'073'863.35	473'728'177.61
361 Entschädigungen an Gemeinwesen	151'688'235.55	143'091'721.00	141'867'525.65
362 Finanz- und Lastenausgleich	95'757'968.00	93'720'732.00	90'777'465.00
363 Beiträge an Gemeinwesen und Dritte	246'265'935.01	252'261'410.35	241'083'186.96
365 Wertberichtigungen Beteiligungen VV	257'700.00	0.00	0.00
366 Abschreibungen Investitionsbeiträge	19'833.00	0.00	0.00
37 Durchlaufende Beiträge	1'053'275.03	2'014'000.00	1'185'335.15
370 Durchlaufende Beiträge	1'053'275.03	2'014'000.00	1'185'335.15
38 Ausserordentlicher Aufwand	49'618'480.92	1'415'625.00	89'120'806.78
389 Einlagen in das Eigenkapital	49'618'480.92	1'415'625.00	89'120'806.78
39 Interne Verrechnungen	143'675'246.88	147'385'149.79	136'743'432.40
391 Dienstleistungen	81'000.00	0.00	48'000.00
392 Pacht, Mieten, Benützungskosten	82'616'090.08	84'407'115.20	79'314'233.00
394 Kalk. Zinsen und Finanzaufwand	23'794'832.87	26'646'560.31	22'538'699.00
398 Übertragungen	264'454.00	213'000.00	213'000.00
399 Übrige interne Verrechnungen	36'918'869.93	36'118'474.28	34'629'500.40

5.1.6 Sacharten Gesamthaushalt (Allgemeiner Haushalt und Sonderrechnungen konsolidiert) Erfolgsrechnung

	Rechnung 2016	Budget 2016	Rechnung 2015
Total Ertrag	-1'320'525'593.57	-1'263'396'266.85	-1'298'125'627.27
40 Fiskalertrag	-498'908'507.02	-456'120'700.00	-491'779'911.23
400 Direkte Steuern natürliche Personen	-344'829'328.26	-333'120'000.00	-342'729'426.28
401 Direkte Steuern juristische Personen	-98'763'012.61	-68'380'000.00	-87'030'833.60
402 Übrige Direkte Steuern	-51'009'480.00	-50'400'000.00	-58'025'093.80
403 Besitz- und Aufwandsteuern	-4'306'686.15	-4'220'700.00	-3'994'557.55
41 Regalien und Konzessionen	-16'396'406.68	-15'776'500.00	-16'160'027.20
412 Konzessionen	-16'396'406.68	-15'776'500.00	-16'160'027.20
42 Entgelte	-221'660'262.13	-218'145'887.03	-223'253'837.80
420 Ersatzabgaben	-511'560.00	-314'365.00	-419'340.00
421 Gebühren für Amtshandlungen	-9'512'581.43	-9'376'200.00	-10'468'569.31
422 Spital- und Heimplatz-, Kostgelder	-16'264'731.20	-17'095'965.40	-16'133'337.45
423 Schul- und Kursgelder	-19'310.00	-27'000.00	-19'569.00
424 Benützungsgebühren/Dienstleistungen	-143'249'993.12	-142'622'080.35	-142'241'866.00
425 Erlös aus Verkäufen	-10'049'171.90	-9'750'919.48	-10'278'066.25
426 Rückerstattungen	-37'775'197.82	-37'314'969.38	-41'469'958.85
427 Bussen	-151'640.15	-135'000.00	-145'615.05
429 Übrige Entgelte	-4'126'076.51	-1'509'387.42	-2'077'515.89
43 Verschiedene Erträge	-8'398'448.92	-3'412'104.50	-8'367'657.77
430 Verschiedene betriebliche Erträge	-3'562'313.76	-110'000.00	-3'687'633.86
431 Aktivierung Eigenleistungen	-2'878'364.76	-1'451'800.00	-2'857'453.26
432 Bestandesveränderungen	-176'672.00	0.00	0.00
439 Übriger Ertrag	-1'781'098.40	-1'850'304.50	-1'822'570.65
44 Finanzertrag	-111'996'821.24	-118'718'034.70	-125'966'425.79
440 Zinsertrag	-27'403'350.59	-31'031'445.00	-28'445'471.06
441 Realisierte Gewinne FV	-30'999.00	-81'000.00	-151'954.45
442 Beteiligungsertrag FV	-417'143.89	-323'900.00	-461'022.00
443 Liegenschaftenertrag FV	-58'869'031.82	-59'979'139.70	-56'140'202.56
444 Wertberichtigungen Anlagen FV	-3'680'530.23	-7'728'200.00	-18'555'673.81
445 Finanzertrag Darlehen/Beteiligungen	-4'321'893.50	-4'300'750.00	-4'334'176.95
447 Liegenschaftenertrag VV	-14'656'522.18	-15'126'100.00	-15'497'193.64
448 Erträge von gemieteten Liegenschaften	-2'617'350.03	-147'500.00	-2'380'731.32
45 Entnahmen Fonds/Spezialfinanzierungen	-276'740.88	-300'000.00	-602'005.85
450 Entnahmen Fonds/Spezialfinanz. im FK	0.00	0.00	-439'164.00
451 Entnahmen Fonds/Spezialfinanz. im EK	-276'740.88	-300'000.00	-162'841.85
46 Transferertrag	-277'907'078.59	-281'939'730.80	-273'664'921.36
461 Entschädigungen von Gemeinwesen	-171'927'796.89	-178'772'430.80	-168'250'050.72
462 Finanz- und Lastenausgleich	-65'603'367.00	-65'807'063.00	-65'685'628.00
463 Beiträge von Gemeinwesen und Dritten	-40'375'914.70	-37'360'237.00	-39'729'242.64
47 Durchlaufende Beiträge	-1'053'275.03	-2'014'000.00	-1'185'335.15
470 Durchlaufende Beiträge	-1'053'275.03	-2'014'000.00	-1'185'335.15
48 Ausserordentlicher Ertrag	-40'252'806.20	-19'584'160.03	-20'402'072.72
485 A'o. Entnahmen Fonds/Spezialfinanz.	-10'400'000.00	-10'400'000.00	-11'800'000.00
489 Entnahmen aus dem Eigenkapital	-29'852'806.20	-9'184'160.03	-8'602'072.72
49 Interne Verrechnungen	-143'675'246.88	-147'385'149.79	-136'743'432.40
490 Material- und Warenbezüge	-202'263.70	-389'500.00	0.00
491 Dienstleistungen	-815'823.20	-1'230'290.00	-148'000.00
492 Pacht, Mieten, Benützungskosten	-82'650'490.08	-84'555'100.00	-79'314'233.00
494 Kalk. Zinsen und Finanzaufwand	-23'794'832.87	-26'505'313.51	-22'538'699.00
498 Übertragungen	-264'454.00	-213'000.00	-213'000.00
499 Übrige interne Verrechnungen	-35'947'383.03	-34'491'946.28	-34'529'500.40

5.2 Investitionsrechnung

Allgemeiner Haushalt

	Rechnung 2016		Budget 2016		Rechnung 2015	
	Ausgaben	Einnahmen	Ausgaben	Einnahmen	Ausgaben	Einnahmen
AUSGABEN						
50 Sachanlagen	95'349'778.73		103'975'500.00		105'702'249.63	
51 Investitionen auf Rechnung Dritter	388'237.65		-		196'006.05	
52 Immaterielle Anlagen	5'851'247.51		10'769'000.00		4'518'001.13	
54 Darlehen	-		-		-	
55 Beteiligungen und Grundkapitalien	408'996.69		-		28'158'745.72	
56 Eigene Investitionsbeiträge	19'079'923.83		222'222.00		7'594'057.70	
57 Durchlaufende Investitionsbeiträge	-		-		-	
5 TOTAL AUSGABEN	121'078'184.41		114'966'722.00		146'169'060.23	
EINNAHMEN						
60 Übertrag von Sachanlagen in das Finanzvermögen		8'637'149.12		-		6'854'942.91
61 Rückerstattungen		467'213.75		814'000.00		323'474.13
62 Abgang immaterielle Anlagen		71'551.00		-		-
63 Investitionsbeiträge für eigene Rechnung		8'481'471.05		2'669'717.00		17'859'446.80
64 Rückzahlung von Darlehen		5'954.15		-		5'828.40
65 Übertrag von Beteiligungen		70'000.00		-		-
66 Rückzahlung eigener Investitionsbeiträge		-		-		-
67 Durchlaufende Investitionsbeiträge		-		-		-
6 TOTAL EINNAHMEN		17'733'339.07		3'483'717.00		25'043'692.24
59 Übertrag an Bilanz	17'733'339.07		3'483'717.00		25'043'692.24	
69 Übertrag an Bilanz		121'078'184.41		114'966'722.00		146'169'060.23
Nettoinvestitionen	103'344'845.34		111'483'005.00		121'125'367.99	

Sonderrechnungen

	Rechnung 2016		Budget 2016		Rechnung 2015	
	Ausgaben	Einnahmen	Ausgaben	Einnahmen	Ausgaben	Einnahmen
AUSGABEN						
50 Sachanlagen	13'107'557.88		11'667'000.00		7'182'972.82	
51 Investitionen auf Rechnung Dritter	122'964.00		-		1'383.95	
52 Immaterielle Anlagen	842'927.30		-		1'303'946.53	
54 Darlehen	-		-		-	
55 Beteiligungen und Grundkapitalien	-		-		-	
56 Eigene Investitionsbeiträge	-		-		-	
57 Durchlaufende Investitionsbeiträge	-		-		-	
5 TOTAL AUSGABEN	14'073'449.18		11'667'000.00		8'488'303.30	
EINNAHMEN						
60 Übertrag von Sachanlagen in das Finanzvermögen		-		-		-
61 Rückerstattungen		-		-		138'888.90
62 Abgang immaterielle Anlagen		-		-		2'240.99
63 Investitionsbeiträge für eigene Rechnung		46'296.30		195'000.00		653'487.55
64 Rückzahlung von Darlehen		-		-		-
65 Übertrag von Beteiligungen		-		-		-
66 Rückzahlung eigener Investitionsbeiträge		-		-		-
67 Durchlaufende Investitionsbeiträge		-		-		-
6 TOTAL EINNAHMEN		46'296.30		195'000.00		794'617.44
59 Übertrag an Bilanz	46'296.30		195'000.00		794'617.44	
69 Übertrag an Bilanz		14'073'449.18		11'667'000.00		8'488'303.30
Nettoinvestitionen	14'027'152.88		11'472'000.00		7'693'685.86	

Jahresbericht 2016

Jahresrechnung Band 1

Berichte
Eckdaten
Bilanz
Funktionen
Sachgruppen

6 Geldflussrechnung

Finanzkennzahlen
Antrag des Gemeinderates
Bestätigungsbericht der Revisionsstelle
Genehmigung der Jahresrechnung durch den Stadtrat
Anhang
Details zur Rechnung
Liegenschaftsverzeichnis

Geldflussrechnung

Stadt Bern

Bezeichnung	CHF	CHF
	2016	2015
Geldfluss aus betrieblicher Tätigkeit		
Ertragsüberschuss / (-) Aufwandüberschuss	0.00	0.00
Abschreibungen Verwaltungsvermögen	53'219'376.78	49'043'929.03
Abschreibungen Investitionsbeiträge	19'833.00	0.00
Einlagen in das Eigenkapital	44'514'063.96	86'216'789.21
(-) Entnahmen aus dem Eigenkapital	-29'852'806.20	-6'919'519.58
(-) Gewinne aus Verkauf Finanzanlagen FV / Verluste aus Veräusserung Finanzanlagen FV und Übertragung Finanzanlagen FV ins VV	-999.00	-46'941.45
(-) Gewinne aus Verkauf Sachanlagen FV / Verluste aus Veräusserung Sachanlagen FV und Übertragung Sachanlagen FV ins VV	-30'000.00	-105'013.00
Wertberichtigungen Anlagen FV / (-) Wertberichtigungen Anlagen FV	12'855'959.63	-18'344'416.40
Wertberichtigungen Darlehen/Beteiligungen VV	257'700.00	0.00
Abnahme/(-) Zunahme Forderungen	2'724'795.10	-2'084'725.92
(-) Zunahme/Abnahme Vorräte	-437'840.77	720'465.90
(-) Zunahme/Abnahme aktive Rechnungsabgrenzungen	-2'673'274.68	2'239'236.67
Zunahme/(-) Abnahme Laufende Verbindlichkeiten	5'665'813.36	5'893'641.86
Zunahme/(-) Abnahme kurzfr. Rückstellungen	3'756'854.40	5'959'381.55
(-) Abnahme/Zunahme passive Rechnungsabgrenzungen	-5'144'617.67	-3'791'161.66
(-) Abnahme/Zunahme langfr. Rückstellungen	-7'654'799.18	-12'632'238.32
(-) Abnahme/Zunahme übrige Spezialfinanzierungen	-5'000'000.00	-5'000'000.00
Geldfluss aus betrieblicher Tätigkeit Einwohnergemeinde (allg. Haushalt)	72'220'058.73	101'149'427.89
Geldfluss aus betrieblicher Tätigkeit Abwasserentsorgung	9'246'756.02	7'361'918.08
Geldfluss aus betrieblicher Tätigkeit Abfall	6'610'945.52	5'914'780.79
Geldfluss aus betrieblicher Tätigkeit Tierpark	1'858'395.37	2'528'971.50
Geldfluss aus betrieblicher Tätigkeit Gemeindebetriebe	17'716'096.91	15'805'670.37
Total Geldfluss aus betrieblicher Tätigkeit	89'936'155.64	116'955'098.26

Geldflussrechnung

Stadt Bern

Bezeichnung	CHF 2016	CHF 2015
Geldfluss aus Investitionstätigkeit		
Zahlungen für Nettoinv. Sachanlagen + Immat. Anlagen+ Investitionsbeiträge VV	-101'916'483.42	-92'975'038.02
(-) Auszahlungen für Darlehen/Beteiligungen VV	-14'000.00	0.00
Einzahlung für Darlehen/Beteiligungen VV	5'954.15	0.00
(-) Kauf Sachanlagen FV	-22'253'098.00	-23'192'344.56
Verkauf Sachanlagen FV	6'491'613.08	130'000.00
(-) Investitionen Sachanlagen FV	-30'642'142.97	-17'014'977.18
(-) Kauf langfristige Finanzanlagen FV	-90'000.00	-3'330'250.00
Verkauf langfristige Finanzanlagen FV	41'372'000.00	1'497'541.45
Geldfluss aus Investitionstätigkeit Einwohnergemeinde (allg. Haushalt)	-107'046'157.16	-134'885'068.31
Geldfluss aus Investitionstätigkeit Abwasserentsorgung	-10'558'602.88	-3'214'790.88
Geldfluss aus Investitionstätigkeit Abfall	-1'743'014.41	-3'074'395.58
Geldfluss aus Investitionstätigkeit Tierpark	-456'354.04	-1'733'048.55
Geldfluss aus Investitionstätigkeit Gemeindebetriebe	-12'757'971.33	-8'022'235.01
Total Geldfluss aus Investitionstätigkeit	-119'804'128.49	-142'907'303.32
Geldfluss aus Finanzierungstätigkeit		
(-) Abnahme/ Zunahme Kontokorrente mit Dritten	-44'265'293.02	24'813'162.42
Aufnahme kurzfristige Finanzverbindlichkeiten	100'000'000.00	494'381.87
(-) Rückzahlung kurzfristige Finanzverbindlichkeiten	-5'482'120.73	-6'800'000.00
Aufnahme langfristige Finanzverbindlichkeiten	250'000'000.00	110'000'000.00
(-) Rückzahlung langfristige Finanzverbindlichkeiten	-291'200'000.00	-116'200'000.00
Zunahme/(-) Abnahme Stiftungen, Legate, Zuwendungen im FK sowie Fonds im FK	1'351'018.26	1'286'201.01
Geldfluss aus Finanzierungstätigkeit Einwohnergemeinde (allg. Haushalt)	10'403'604.51	13'593'745.30
Total Geldfluss (alle)	-19'464'368.34	-12'358'459.76
Bestand Flüssige Mittel und kurzfristige Geldanlagen 1.1.	69'336'657.29	81'695'117.05
Bestand Flüssige Mittel und kurzfristige Geldanlagen 31.12.	49'872'288.95	69'336'657.29

Jahresbericht 2016

Jahresrechnung Band 1

Berichte
Eckdaten
Bilanz
Funktionen
Sachgruppen
Geldflussrechnung

7 Finanzkennzahlen

Antrag des Gemeinderates
Bestätigungsbericht der Revisionsstelle
Genehmigung der Jahresrechnung durch den Stadtrat
Anhang
Details zur Rechnung
Liegenschaftsverzeichnis

7. Finanzkennzahlen

Allgemeiner Haushalt, Sonderrechnungen und Gesamthaushalt

Ab 2014 werden alle Kennzahlen nach den Vorgaben von HRM2 gerechnet. Wo möglich wurden die Vorjahreswerte ebenfalls nach der Systematik von HRM2 aufgearbeitet.

Per 1. Januar 2014 erfolgte neben der Einführung von HRM2 auch die Rückführung der Stadtbauten Bern in den Allgemeinen Haushalt. Die Vorjahreswerte (insbesondere Bruttoverschuldung und Investitionsanteil) sind somit nicht vergleichbar.

Die Kommentare zu den einzelnen Finanzkennzahlen finden sich im Vorbericht in Kapitel 1.2.12.

Kennzahl	Rechnung 2010	Rechnung 2011	Rechnung 2012	Rechnung 2013	Rechnung 2014	Rechnung 2015	Rechnung 2016
Selbstfinanzierungsgrad (SFG)							
Allgemeiner Haushalt	338.1%	371.6%	108.2%	168.4%	71.5%	113.5%	83.1%
Sonderrechnungen:							
Tierpark	-	-	-	-	ab 2015	126.3%	345.6%
Stadtentwässerung	602.1%	906.1%	358.3%	185.0%	352.5%	338.6%	66.9%
Fonds für Boden- und Wohnbaupolitik	-	-	-	-	-	-	-
Entsorgung & Recycling	199.5%	1077.5%	248.4%	161.1%	225.3%	123.8%	214.9%
Gesamthaushalt	494.9%	343.5%	162.6%	185.6%	91.7%	137.6%	68.9%
Investitionsanteil (INA)							
Allgemeiner Haushalt	4.7%	3.9%	3.4%	4.3%	11.8%	11.1%	11.1%
Gesamthaushalt	4.7%	3.8%	3.5%	4.5%	11.4%	11.2%	11.5%
Selbstfinanzierungsanteil (SFA)							
Allgemeiner Haushalt	10.3%	7.1%	2.7%	5.8%	8.1%	10.1%	8.1%
Gesamthaushalt	13.3%	9.1%	4.3%	7.6%	9.9%	12.1%	7.0%
Zinsbelastungsanteil (ZBA)							
Allgemeiner Haushalt	3.4%	3.1%	2.7%	2.4%	2.2%	2.3%	1.8%
Gesamthaushalt	2.9%	2.7%	2.4%	2.1%	2.3%	2.5%	1.9%
Nettozinsbelastungsanteil (NZB)							
Allgemeiner Haushalt	1.8%	1.3%	-2.3%	-0.2%	-1.4%	-1.0%	-2.7%
Gesamthaushalt	-5.4%	-1.7%	-3.4%	-3.3%	-6.3%	-5.9%	-0.2%
Kapitaldienstanteil (KDA)							
Allgemeiner Haushalt	11.6%	6.3%	5.7%	6.2%	6.6%	7.0%	6.9%
Gesamthaushalt	11.7%	5.7%	5.4%	6.1%	6.4%	7.0%	6.8%
Bruttoverschuldungsanteil (BVA1)							
Allgemeiner Haushalt	245.5%	291.6%	268.5%	278.5%	264.3%	256.7%	256.5%
Gesamthaushalt	210.3%	251.2%	237.0%	245.0%	237.7%	230.1%	229.7%
Bruttoverschuldungsanteil (BVA2) exkl. Dritte (Anstalten)							
Allgemeiner Haushalt	135.1%	130.9%	103.6%	109.6%	131.4%	126.5%	126.7%
Gesamthaushalt	129.4%	126.4%	105.1%	114.1%	137.1%	133.1%	137.2%

Kennzahl	Rechnung 2010	Rechnung 2011	Rechnung 2012	Rechnung 2013	Rechnung 2014	Rechnung 2015	Rechnung 2016
Nettoverschuldungsquotient (NVQ)							
Allgemeiner Haushalt	HRM1	HRM1	HRM1	HRM1	176.2%	160.1%	160.7%
Gesamthaushalt	HRM1	HRM1	HRM1	HRM1	29.1%	8.6%	16.2%
Nettoschuld in Franken pro Einwohner (N/EW)							
Allgemeiner Haushalt	HRM1	HRM1	HRM1	HRM1	5'779.92	5'627.95	5'694.73
Gesamthaushalt	HRM1	HRM1	HRM1	HRM1	955.79	301.63	572.46
Massgebliches Eigenkapital pro Einwohner (MEK/EW)							
Allgemeiner Haushalt	HRM1	HRM1	HRM1	HRM1	1'669.00	2'131.00	2'390.00
Gesamthaushalt	HRM1	HRM1	HRM1	HRM1	6'029.00	6'946.00	7'015.00
Bilanzüberschussquotient (BÜQ)							
Allgemeiner Haushalt	4.3%	14.5%	12.2%	16.0%	24.7%	22.8%	22.4%
Kostendeckungsgrad (KDG) der Sonderrechnungen:							
Tierpark	-	-	-	-	ab 2015	110.6%	105.4%
Stadtentwässerung	99.6%	100.9%	98.1%	96.2%	95.5%	105.1%	102.3%
Fonds für Boden- und Wohnbaupolitik	160.0%	120.7%	112.0%	121.9%	124.6%	132.1%	98.9%
Entsorgung & Recycling	108.7%	110.5%	109.9%	111.5%	108.0%	111.4%	107.5%
Werterhaltsquote (WEQ) der Sonderrechnung:							
Stadtentwässerung	5.9%	7.1%	7.9%	8.6%	9.7%	10.4%	11.1%

Jahresbericht 2016

Jahresrechnung Band 1

Berichte
Eckdaten
Bilanz
Funktionen
Sachgruppen
Geldflussrechnung
Finanzkennzahlen

8 Antrag des Gemeinderates

Bestätigungsbericht der Revisionsstelle
Genehmigung der Jahresrechnung durch den Stadtrat
Anhang
Details zur Rechnung
Liegenschaftsverzeichnis

8. Antrag des Gemeinderates

GENEHMIGUNG:

Gemäss Artikel 71 der Gemeindeverordnung (170.111) verabschiedet der Gemeinderat die Jahresrechnung 2016 der Stadt Bern:

ERFOLGSRECHNUNG	alle Zahlen in Franken	
	Aufwand	Ertrag
Gesamthaushalt (konsolidiert)		
Aufwand / Ertrag	1 317 785 564.46	1 320 525 593.57
Ertragsüberschuss	2 740 029.11	
davon		
Allgemeiner Haushalt		
Aufwand / Ertrag	1 217 724 777.16	1 217 724 777.16
Aufwand-/Ertragsüberschuss	0.00	0.00
Sonderrechnung Tierpark		
Aufwand / Ertrag	9 417 889.41	9 417 889.41
Aufwand-/Ertragsüberschuss	0.00	0.00
Sonderrechnung Stadtentwässerung		
Aufwand / Ertrag	34 954 445.50	35 757 743.93
Ertragsüberschuss	803 298.43	
Sonderrechnung Fonds für Boden- und Wohnbaupolitik		
Aufwand / Ertrag	78 557 577.43	78 557 577.43
Aufwand-/Ertragsüberschuss	0.00	0.00
Sonderrechnung Entsorgung + Recycling		
Aufwand / Ertrag	25 753 286.78	27 690 017.46
Ertragsüberschuss	1 936 730.68	
INVESTITIONSRECHNUNG		
Gesamthaushalt	Ausgaben	Einnahmen
Ausgaben / Einnahmen	135 151 633.59	17 779 635.37
Nettoinvestitionen		117 371 998.22
NACHKREDITE (gemäss Nachkredittabelle Kapitel 11.8.2)		
Nachkredite in Kompetenz Gemeinderat	17 701 481.21	
Nachkredite in Kompetenz Stadtrat (bewilligte)	5 077 579.98	
Nachkreditantrag betreffend Einlagen in die Spezialfinanzierungen	42 621 561.68	
Nachkredite Gesamt	<u>65 400 622.87</u>	

Die Ertragsüberschüsse (Sonderrechnung Stadtentwässerung sowie Entsorgung + Recycling) werden dem Eigenkapital beziehungsweise der Spezialfinanzierung nach übergeordnetem Recht zugewiesen (siehe Eigenkapitalnachweis).

ANTRAG

Der Gemeinderat hat den vorliegenden Jahresbericht mit allen Bestandteilen an seiner Sitzung vom 26. April 2017 beschlossen, nachdem er bereits am 8. März 2017 die Produktegruppen-Rechnung genehmigt hatte. Er beantragt dem Stadtrat:

1. Genehmigung des Jahresberichts 2016, bestehend aus Reporting zu den Legislaturrichtlinien, Vorbericht, Bilanz, Erfolgsrechnung, Produktegruppen-Rechnung, Investitionsrechnung, Geldflussrechnung und Anhang für das am 31. Dezember 2016 abgeschlossene Rechnungsjahr.
2. Genehmigung einer Einlage von Fr. 30 975 450.99 in die Spezialfinanzierungen Schulbauten.
3. Genehmigung einer Einlage von Fr. 11 646 110.69 in die Spezialfinanzierungen Eis und Wasser.
4. Genehmigung eines Nachkredites von Fr. 42 621 561.68 bei der Dienststelle 610 Finanzverwaltung und Erhöhung des Globalkredites von Fr. -37 449 325.69 (Nettoerlös) auf Fr. 5 172 235.99 (Nettokosten).
5. Kenntnisnahme der Nachkredite zu den Globalkrediten 2016 von Fr. 17 701 481.21 in der Kompetenz des Gemeinderates
6. Kenntnisnahme des Berichts des Rechnungsprüfungsorgans

Bern, 26. April 2017

Für den Gemeinderat

Der Stadtpräsident

Der Stadtschreiber

Der Finanzverwalter

Alec Von Graffenried

Jürg Wichtermann

Daniel Schaffner

Jahresbericht 2016

Jahresrechnung Band 1

Berichte
Eckdaten
Bilanz
Funktionen
Sachgruppen
Geldflussrechnung
Finanzkennzahlen
Antrag des Gemeinderates

9 Bestätigungsbericht der Revisionsstelle

Genehmigung der Jahresrechnung durch den Stadtrat
Anhang
Details zur Rechnung
Liegenschaftsverzeichnis

Bericht der verwaltungsunabhängigen Revisionsstelle zum Jahresbericht 2016
an den Stadtrat der

Einwohnergemeinde Bern, Bern

Als verwaltungsunabhängige Revisionsstelle haben wir den Jahresbericht der Einwohnergemeinde Bern, bestehend aus Berichterstattung, Bilanz, Erfolgsrechnung, Produktgruppen-Rechnung, Investitionsrechnung, Geldflussrechnung und Anhang für das am 31. Dezember 2016 abgeschlossene Rechnungsjahr geprüft.

Verantwortung des Gemeinderates

Der Gemeinderat ist für die Aufstellung des Jahresberichts in Übereinstimmung mit den kantonalen und kommunalen gesetzlichen Vorschriften verantwortlich. Diese Verantwortung beinhaltet die Ausgestaltung, Implementierung und Aufrechterhaltung eines internen Kontrollsystems mit Bezug auf die Aufstellung des Jahresberichts, die frei von wesentlichen falschen Angaben als Folge von Verstössen oder Irrtümern ist. Darüber hinaus ist der Gemeinderat für die Anwendung sachgemässer Rechnungslegungsmethoden sowie die Vornahme angemessener Schätzungen verantwortlich.

Verantwortung der Revisionsstelle

Unsere Verantwortung ist es, aufgrund unserer Prüfung ein Prüfungsurteil über den Jahresbericht abzugeben. Wir haben unsere Prüfung in Übereinstimmung mit den gesetzlichen Vorschriften und der Arbeitshilfe für Rechnungsprüfungsorgane (AH RPO, Ausgabe 2016) vorgenommen. Die Prüfung haben wir so zu planen und durchzuführen, dass wir hinreichende Sicherheit gewinnen, ob der Jahresbericht frei von wesentlichen falschen Angaben ist.

Eine Prüfung beinhaltet die Durchführung von Prüfungshandlungen zur Erlangung von Prüfungsnachweisen für die im Jahresbericht enthaltenen Wertansätze und sonstigen Angaben. Die Auswahl der Prüfungshandlungen liegt im pflichtgemässen Ermessen des Prüfers. Dies schliesst eine Beurteilung der Risiken wesentlicher falscher Angaben im Jahresbericht als Folge von Verstössen oder Irrtümern ein. Bei der Beurteilung dieser Risiken berücksichtigt der Prüfer das interne Kontrollsystem, soweit es für die Aufstellung des Jahresberichts von Bedeutung ist, um die den Umständen entsprechenden Prüfungshandlungen festzulegen, nicht aber um ein Prüfungsurteil über die Wirksamkeit des internen Kontrollsystems abzugeben. Die Prüfung umfasst zudem die Beurteilung der Angemessenheit der angewandten Rechnungslegungsmethoden, der Plausibilität der vorgenommenen Schätzungen sowie eine Würdigung der Gesamtdarstellung des Jahresberichts. Wir sind der Auffassung, dass die von uns erlangten Prüfungsnachweise eine ausreichende und angemessene Grundlage für unser Prüfungsurteil bilden.

Prüfungsurteil

Nach unserer Beurteilung entspricht der Jahresbericht für das am 31. Dezember 2016 abgeschlossene Rechnungsjahr den kantonalen und kommunalen gesetzlichen Vorschriften.

Berichterstattung aufgrund weiterer gesetzlicher Vorschriften

Wir bestätigen, dass wir die Anforderungen an die Befähigung gemäss Art. 123 GV erfüllen und keine mit unserer Unabhängigkeit nicht vereinbare Sachverhalte vorliegen.

Wir beantragen, den Jahresbericht 2016 mit Aktiven und Passiven von CHF 4'008'897'546.47 und einem Gesamtergebnis (Ertragsüberschuss) von CHF 2'740'029.11 zu genehmigen.

Bern, 27. April 2017

BDO AG



Thomas Stutz
Leitender Revisor
Zugelassener Revisionsexperte



Bernhard Remund
Zugelassener Revisionsexperte

Jahresbericht 2016

Jahresrechnung Band 1

	Berichte
	Eckdaten
	Bilanz
	Funktionen
	Sachgruppen
	Geldflussrechnung
	Finanzkennzahlen
	Antrag des Gemeinderates
	Bestätigungsbericht der Revisionsstelle
10	Genehmigung der Jahresrechnung durch den Stadtrat
	Anhang
	Details zur Rechnung
	Liegenschaftsverzeichnis

10. Genehmigung der Jahresrechnung

1. Der Stadtrat genehmigt den Jahresbericht 2016, bestehend aus Reporting zu den Legislaturrichtlinien, Vorbericht, Bilanz, Erfolgsrechnung, Produktgruppen-Rechnung, Investitionsrechnung, Geldflussrechnung und Anhang für das am 31. Dezember 2016 abgeschlossene Rechnungsjahr.
2. Der Stadtrat tätigt eine Einlage von Fr. 30 975 450.99 in die Spezialfinanzierung Schulbauten.
3. Der Stadtrat tätigt eine Einlage von Fr. 11 646 110.69 in die Spezialfinanzierung Eis und Wasser.
4. Er beschliesst einen Nachkredit von Fr. 42 621 561.68 bei der Dienststelle 610 Finanzverwaltung und erhöht den Globalkredites von Fr. -37 449 325.69 (Nettoerlös) auf Fr. 5 172 235.99 (Nettokosten).
5. Er nimmt Kenntnis von den Nachkrediten zu den Globalkrediten 2016 von Fr. 17 701 481.21 in der Kompetenz des Gemeinderates.
6. Er nimmt Kenntnis vom Bericht des Rechnungsprüfungsorgans.

Bern, 29. Juni 2017

Für den Stadtrat

Der Präsident

Der Ratssekretär

Christoph Zimmerli

Daniel Weber

Jahresbericht 2016

Jahresrechnung Band 1

Berichte
Eckdaten
Bilanz
Funktionen
Sachgruppen
Geldflussrechnung
Finanzkennzahlen
Antrag des Gemeinderates
Bestätigungsbericht der Revisionsstelle
Genehmigung der Jahresrechnung durch den Stadtrat

11 Anhang
Details zur Rechnung
Liegenschaftsverzeichnis

11. Anhang

11.1 Regelwerk

11.1.1 Angewendetes Regelwerk:

Der Rechnungsabschluss der Stadt Bern ist in Übereinstimmung mit den geltenden kantonalen gesetzlichen Grundlagen erstellt worden.

Gemeindegesezt (GG, BSG 170.11)

Gemeindeverordnung (GV, BSG 170.111)

Direktionsverordnung über den Finanzhaushalt der Gemeinden (FHDV, BSG 170.511)

Diese orientieren sich gemäss Art. 70 Absatz 1 GG am Harmonisiertes Rechnungslegungsmodell für die Kantone und Gemeinden, HRM2, laut Handbuch der Konferenz der Kantonalen Finanzdirektoren. Die kantonalen Bestimmungen weichen in einzelnen Bereichen von den Empfehlungen des HRM2 ab. Das Amt für Gemeinden und Raumordnung stellt eine Auflistung dieser Ausnahmen zur Verfügung unter www.be.ch/gemeinden > Rubrik Gemeindefinanzen > HRM2 > Praxishilfen.

11.1.2 Bewertung Finanzvermögen:

Vermögenswerte im Finanzvermögen werden bilanziert, wenn sie einen künftigen Nutzen erbringen und ihr Wert verlässlich ermittelt werden kann. Sie werden bei erstmaliger Bilanzierung zu Anschaffungs- bzw. Herstellungskosten bilanziert. Entstehen der Gemeinde keine Kosten, wird zum Verkehrswert zum Zeitpunkt des Zugangs bilanziert. Folgebewertungen erfolgen zum Verkehrswert am Bilanzstichtag und erfolgen jährlich. Die Bilanzwerte sind bei eingetretenen dauerhaften Wertminderungen oder Verlusten sofort zu berichtigen (siehe Art. 32d Abs. b FHDV).

Art. 81 der Gemeindeverordnung sieht vor, eine systematische Neubewertung bei Liegenschaften mit Ausnahme von Baurechten mindestens alle fünf Jahre oder bei Änderung des amtlichen Werts vorzunehmen. Die Stadt bewertet sämtliche Werte des Finanzvermögens jährlich, jeweils per 31. Dezember. Bei Liegenschaften, Grundstücken und Baurechten können die Verkehrswerte basierend auf amtlichen Werten oder alternativ basierend auf anerkannte Bewertungsmethoden ermittelt werden. Sämtliche Liegenschaften und Grundstücke des Finanzvermögens wurden systematisch auf Basis von anerkannten Bewertungsmethoden vorgenommen.

Art des Finanzvermögens	Bewertungsgrundsatz	letztmalige Bewertung	Einlage in Neubewertungsreserve in Fr.	Entnahmen Neubewertungsreserve in Fr.
Liegenschaften und Grundstücke FV allgemeiner Haushalt	Anerkannte Bewertungsmethode	31.12.2016		0.00
Grundstücke im Baurecht allgemeiner Haushalt	Kapitalisierung Baurechtszins	31.12.2016		-154 555.59
Kotierte Börsenwerte und nicht börsenkotierte Wertpapiere allgemeiner Haushalt	a) Börsenwert b) Steuerwert c) Kapitalisierter Ertrag	31.12.2016		0.00
Total	Allg. Haushalt		0.00	-154 555.59
Liegenschaften und Grundstücke FV Fonds	Anerkannte Bewertungsmethode	31.12.2016	0.00	* -18 985 571.66
Verkauf aufgewertete Liegenschaften		31.12.2016	0.00	-830 657.90
Grundstücke im Baurecht	Kapitalisierung Baurechtszins	31.12.2016	0.00	* 2 603 637.39
Kotierte Börsenwerte und nicht börsenkotierte Wertpapiere	a) Börsenwert b) Steuerwert c) Kap. Ertrag	31.12.2016	0.00	0.00
Total	Fonds		0.00	-17 212 592.17
Total	Gesamthaushalt		0.00	-17 367 147.76

* Der Saldo sämtlicher Neubewertungsdifferenzen wird, falls negativ, aus der Neubewertungsreserve entnommen.

11.1.3 Bewertung Verwaltungsvermögen:

Vermögenswerte im Verwaltungsvermögen werden bilanziert, wenn sie einen künftigen mehrjährigen öffentlichen Nutzen hervorbringen und ihr Wert verlässlich ermittelt werden kann. Sie werden zu Anschaffungs- bzw. Herstellkosten nach der Nettomethode bilanziert und nach der definierten Nutzungsdauer linear abgeschrieben. Entstehen der Gemeinde keine Kosten, wird zum Verkehrswert zum Zeitpunkt des Zugangs bilanziert. Die Bilanzwerte sind bei eingetretenen dauerhaften Wertminderungen oder Verlusten sofort zu berichtigen. Die geltenden Anlagekategorien und Nutzungsdauern sind in Anhang 2 GV umschrieben. In Kapitel 11.7.4 befindet sich dazu eine Übersicht.

11.1.4 Aktivierungsgrenzen:

Mobile Sachanlagen	Fr. 50 000.00
Immobilien Sachanlagen	Fr. 100 000.00

11.1.5 Bestehendes Verwaltungsvermögen:

Das bestehende Verwaltungsvermögen per 31.12.2013 bei Übergang auf HRM2 wird linear über 12 Jahre abgeschrieben. Davon ausgenommen sind die Positionen gemäss Ziffer 4.1.3 der Übergangsbestimmungen der GV.

11.2 Grundlagen der Jahresrechnung

Als Grundlage für die Jahresrechnung 2016 dienten das Budget 2016 und die Vorjahresrechnung 2015.

Genehmigung/Prüfung:

	Produktgruppenbudget 2016	Jahresrechnung 2015
Gemeinderat	10. Juni 2015	27. April 2016
Bestätigungsbericht Rechnungsprüfungsorgan		27. April 2016
Stadtrat	10./17. September 2015	23. Juni 2016
Stimmberechtigte der Stadt Bern	15. November 2015 (Stimmbeteiligung 38.00 %, Annahme mit 76.56 % Ja)	

11.3 Eigenkapitalnachweis (Gesamthaushalt inkl. Sonderrechnungen)

Eigenkapital in Franken		End- bestand 31.12.2015	Veränderungsnachweis Erhöhungen (+)		Veränderungsnachweis Reduktionen (-)		End- bestand 31.12.2016		
29	Eigenkapital	1'102'600'047.42		59'558'510.03		-35'129'547.08	1'127'029'010.37		
290	Verpflichtungen (+) bzw. Vorschüsse (-) gegenüber Spezialfinanzierungen	99'758'315.44	9010	Einlagen in SF EK	2'740'029.11	9011	Entnahmen aus SF EK	-5'000'000.00	97'498'344.55
2900.2000	SF Abwasserentsorgung	19'746'090.29	9010.20	ordentlich	803'298.43	9011.20	ordentlich	0.00	20'549'388.72
2900.3000	SF Abfall	10'012'225.15	9010.30		1'936'730.68	9011.30		0.00	11'948'955.83
2900.0601	SF Übertragung VV nach Art. 85a	70'000'000.00	3890.xx	ausserordentlich	0.00	4850.xx	ausserordentlich	-5'000'000.00	65'000'000.00
292	Rücklagen der Globalbudget- bereiche	9'584'497.25	3892	Einlagen in Rücklagen Globalbudgetbereiche EK	187'894.35	4892	Entnahmen aus Rücklagen der Globalbudgetbereiche	-3'555'588.74	6'216'802.86
293	Vorfinanzierungen	506'129'540.45	3893	Einlagen in Vorfinanzierungen des EK	56'630'586.57	4893	Entnahmen aus Vorfinan- zierungen des EK	-9'206'810.58	553'553'316.44
29300	Allgemeiner Haushalt	144'011'186.27	3893		48'951'868.44	4893		-8'028'812.14	184'934'242.57
2930.0820	Sonderrechnung Tierpark	1'002'479.26	3893		478'718.13	4893		0.00	1'481'197.39
29300/860	Finanzvermögen (Fonds)	261'352'291.37	3893		0.00	4893		-901'257.56	260'451'033.81
2930.2000	Abwasserentsorgung Werterhalt	99'763'583.55	3510	Einlage gem. Berechnungsblatt Wiederbeschaffungswerte	7'200'000.00	4510	Entnahme ordentliche Abschreibungen	-276'740.88	106'686'842.67
296	Neubewertungsreserve Finanzvermögen	382'846'004.96	3896	Einlagen in Neubewertungsreserve	0.00	4896	Entnahmen aus der Neubewertungsreserve	-17'367'147.76	365'478'857.20
2960.0000	Neubewertungsreserve FV	810'580.00	3896			4896		0.00	810'580.00
2960.0900	Neubewertungsreserve Liegen- schaften Finanzvermögen (Löl)	18'324'072.24	3896			4896	Entnahme Wertberichtigung	-154'555.59	18'169'516.65
29600/860	Neubewertungsreserve Fonds	363'711'352.72	3896	Einlage bei Einführung von HRM2 per 1. Januar 2014	0.00	4896	Entnahme Veräusserungen und Wertberichtigung	-17'212'592.17	346'498'760.55
29601	Schwankungsreserve	0.00							0.00
299	VERFÜGBARES EIGENKAPITAL Bilanzüberschuss/-Fehlbetrag	104'281'689.32	2990	Jahresergebnis Überschuss (+)	0.00		Jahresergebnis Defizit (+)	0.00	104'281'689.32

11.3.1 Übersicht über die Spezialfinanzierungen

Konto	Bezeichnung	Bestand 31.12.2015	Einlagen 2016	Entnahmen 2016	Bestand 31.12.2016
	Verbindlichkeiten gegenüber Fonds im Fremdkapital				
20910	Fonds im Fremdkapital	2'194'974.40	0.00	0.00	2'194'974.40
100	Fonds zur Finanzierung öffentlicher Luftschutzräume (Verwendung in Absprache mit Kanton)	2'194'974.40	0.00	0.00	2'194'974.40
	Verbindlichkeiten Spezialfinanzierungen, Rücklagen Globalbudgetbereiche und Vorfinanzierungen im Eigenkapital	223'595'683.52	49'139'762.79	-16'584'400.88	256'151'045.43
29000	Spezialfinanzierungen im Eigenkapital	70'000'000.00	0.00	-5'000'000.00	65'000'000.00
601	Buchgewinn Stadtwerke Bern (Buchgewinn Ausgliederung Anstalt ewb)	70'000'000.00	0.00	-5'000'000.00	65'000'000.00
29200	Rücklagen der Globalbudgetbereiche	9'584'497.25	187'894.35	-3'555'588.74	6'216'802.86
241	Rettungsdienst Bonus/Malus (Abgrenzung Kanton)	173'000.00	0.00	-123'674.25	49'325.75
242	Notrufzentrale Bonus/Malus (Abgrenzung Kanton)	300'000.00	0.00	-159'861.64	140'138.36
301	Bonus/Malus Jugendheim Schlossmatt (Abgrenzung Kanton)	97'582.30	0.00	0.00	97'582.30
302	Bonus/Malus Heilpädagogische Schule (Abgrenzung Kanton)	0.00	53'899.50	0.00	53'899.50
303	Bonus/Malus Sprachheilschule (Abgrenzung Kanton)	0.00	55'105.30	0.00	55'105.30
304	Bonus/Malus Heilpädagogische Sonderklassen (Abgrenzung Kanton)	0.00	78'889.55	0.00	78'889.55
700	Abgrenzung 5-Jahres-Mietmodell ISB (Mietkosten werden 2014-2018 geglättet)	9'013'914.95	0.00	-3'272'052.85	5'741'862.10
29300	Vorfinanzierungen	144'011'186.27	48'951'868.44	-8'028'812.14	184'934'242.57
101	Fonds zur Finanzierung öffentlicher Parkplätze (Ersatzabgabe, Verwendung mit GRB, Defizitdeckung Nachtlinien)	3'902'623.27	512'683.30	-126'301.63	4'289'004.94
102	Denkmalpflege, Sanierungsbeiträge (Sanierungsbeiträge nach GRB)	55'369.78	8'200.00	0.00	63'569.78
103	Kulturbeiträge (Einlage nicht verwendeter Kulturkredite)	977'560.69	0.00	-52'746.62	924'814.07
110	KiöR, Kunst im öffentlichen Raum (Einlage Anteil städtischer Investitionskredite)	265'706.10	40'480.00	-100'000.00	206'186.10
170	Planungsmehrwertabschöpfung (Einlagen gem. Vereinbarungen mit Grundeigen- tümern nach BauG Art. 142, Entnahmen mit GRB)	24'627'385.98	3'386'880.20	-2'675'802.10	25'338'464.08
301	Städtisch geführte Tagesstätten für Kinder im Vorschulalter und im Kindergarten (Gewinn bzw. Defizit der Jahresrechnung) Gemäss Art. 88 der Gemeindeverordnung ist der Vorschuss aus dem Jahr 2016 innert 8 Jahren (2017 - 2024) zurückzuerstatten.	0.00	217'417.00	-581'881.57	-364'464.57
302	Jugendparlament (Verwendung für Aktivitäten Jugendparlament)	0.00	30'000.00	-7'934.90	22'065.10

11.3.1 Übersicht über die Spezialfinanzierungen

Konto	Bezeichnung	Bestand 31.12.2015	Einlagen 2016	Entnahmen 2016	Bestand 31.12.2016
303	Kinderparlament (Verwendung für Aktivitäten Kinderparlament)	24'924.38	30'000.00	-16'713.50	38'210.88
304	Alters- und Pflegeheim Kühlewil (Gewinn bzw. Defizit der Jahresrechnung) Gemäss Art. 88 der Gemeindeverordnung ist der Vorschuss aus dem Jahr 2015 innert 8 Jahren (2016 - 2023) zurückzuerstatten.	-1'019'899.28	0.00	-806'817.55	-1'826'716.83
310-361	Schulspezialfinanzierungen (Beiträge Schulreisen, etc.)	3'253'569.59	1'238'569.66	-1'747'010.83	2'745'128.42
521-523	Grabbepflanzungen, Grabunterhalt (Saldo entspricht dem Überschuss bzw. Defizit aus abgelaufenen Grabdepots)	10'099'223.53	0.00	-402'816.25	9'696'407.28
580	Fuss- und Veloverkehr (Produkt P580140: Ausgaben immer 1,25 Mio. Fr. pro Jahr, Differenz zu eff. Kosten Einlage, Beiträge an Projekte mit GRB Entnahmen)	633'012.71	0.00	-626'629.37	6'383.34
601	Informatik (Finanzierung Migration Bürokommunikation)	6'762'596.46	866'076.60	-884'157.82	6'744'515.24
602	Investitionsvorhaben Eis und Wasser (Vorfinanzierung Investitionen)	30'749'564.05	11'646'110.69 Antrag an Stadtrat	0.00	42'395'674.74
603	Ausserordentliche Forderungen der Personal- vorsorgekasse (Primatwechsel) (Vorfinanzierung Primatwechsel)	40'500'000.00	0.00	0.00	40'500'000.00
604	Spezialfinanzierung Schulbauten (Vorfinanzierung Investitionen)	23'179'549.01	30'975'450.99 Antrag an Stadtrat	0.00	54'155'000.00
	Spezialfinanzierungen in den Sonderrechnungen	391'876'669.62	10'418'747.24	-1'177'998.44	401'117'418.42
	2820 Tierpark		Sachart 3893	Sachart 4893	
29300	Rechnungsausgleich Tierpark	1'002'479.26	478'718.13	0.00	1'481'197.39
	2850 Stadtentwässerung		Sachart 9010	Sachart 9011	
29002	Spezialfinanzierung übergeordnetes Recht	19'746'090.29	803'298.43	0.00	20'549'388.72
			Sachart 3510	Sachart 4510	
29302	Spezialfinanzierung Werterhalt	99'763'583.55	7'200'000.00	-276'740.88	106'686'842.67
	2860 Fonds für Boden- und Wohnbaupolitik		Sachart 3893	Sachart 4893	
29300	Spezialfinanzierung Erneuerungsfonds	220'477'291.37	0.00	-846'257.56	219'631'033.81
29300	Spezialfinanzierung Subventionsfonds	19'500'000.00	0.00	0.00	19'500'000.00
29300	Spezialfinanzierung Innovationsfonds	21'375'000.00	0.00	-55'000.00	21'320'000.00
	2870 Entsorgung + Recycling		Sachart 9010	Sachart 9011	
29003	Spezialfinanzierung übergeordnetes Recht	10'012'225.15	1'936'730.68	0.00	11'948'955.83

11.4 Rückstellungsspiegel

Konto	Bezeichnung	Buchwert 01.01.2016 in Franken	Veränderung			Buchwert 31.12.2016 in Franken	Kommentar zu Veränderungen und Weiterbestand
			Bildung	Verwendung	Auflösung		
205	Kurzfristige Rückstellungen Gesamthaushalt	15'214'643.65	13'399'393.00	-9'617'259.00	-25'279.60	18'971'498.05	
205	Kurzfristige Rückstellungen Allgemeiner Haushalt	14'081'106.60	12'034'853.00	-8'483'722.00	-25'279.60	17'606'958.00	
2050.0020	Rückstellung Zeitguthaben	7'735'811.60	8'120'033.00	-7'710'532.00	-25'279.60	8'120'033.00	Abgrenzung sämtlicher Zeitguthaben der Mitarbeitenden (Ferien, Treueprämie, Überstunden)
2050.0020	Rückstellung Anerkennungsprämie aus Jahresrechnung 2016	773'190.00	3'914'820.00	-773'190.00		3'914'820.00	Auszahlung erfolgt nach Genehmigung durch den Stadtrat, vorgesehen im 1. Semester 2017
2059.0601 (1600)	Rückstellung für Disparitätenabbau	5'572'105.00				5'572'105.00	Mehrkosten betreffend Neubeurteilung Steuerabgrenzungen HRM2, Auflösung erfolgt in den Jahren 2015 - 2017, Anteil kurzfristig
205	Kurzfristige Rückstellungen Sonderrechnungen	1'133'537.05	1'364'540.00	-1'133'537.00	0.00	1'364'540.05	
2050.0020 (2820)	Rückstellung Zeitguthaben Sonderrechnung Tierpark	216'103.00	254'620.00	-216'103.00		254'620.00	Abgrenzung sämtlicher Zeitguthaben der Mitarbeitenden (Ferien, Treueprämie, Überstunden) und Anerkennungsprämie 2016
2050.0020 (2850)	Rückstellung Zeitguthaben Sonderrechnung Stadtentwässerung	278'013.00	379'122.00	-278'013.00		379'122.00	Abgrenzung sämtlicher Zeitguthaben der Mitarbeitenden (Ferien, Treueprämie, Überstunden) und Anerkennungsprämie 2016
2050.0020 (2870)	Rückstellung Zeitguthaben Sonderrechnung Entsorgung & Recycling	639'421.05	730'798.00	-639'421.00		730'798.05	Abgrenzung sämtlicher Zeitguthaben der Mitarbeitenden (Ferien, Treueprämie, Überstunden) und Anerkennungsprämie 2016

11.4 Rückstellungsspiegel

Konto	Bezeichnung	Buchwert 01.01.2016 in Franken	Veränderung			Buchwert 31.12.2016 in Franken	Kommentar zu Veränderungen und Weiterbestand
			Bildung	Verwendung	Auflösung		
208	Langfristige Rückstellungen Gesamthaushalt	14'453'994.99	1'444'106.50	-1'228'669.85	-7'202'188.98	7'467'242.66	
208	Langfristige Rückstellungen Allgemeiner Haushalt	13'086'639.48	1'423'254.55	-1'228'669.85	-7'191'188.98	6'090'035.20	
2083.0601 (1600)	Rückstellung Rebgut	159'246.13				159'246.13	Rückstellung für Hagelschäden (Eigenversicherung)
2085.0000 (1600)	Rückstellung Anzeiger	1'100'000.00	145'729.55	-245'729.55		1'000'000.00	Deckung von Aufwandüberschüssen in den Folgejahren
2085.0320 (1300)	Rückstellungen Personalliegenschaften Kühlewil	94'159.43				94'159.43	Hubelhaus Englisberg ist per 1. Januar 2016 zu ISB übergegangen. Umbuchung 2017 auf Rückstellung Investitionsbeiträge.
2085.0510 (1500)	Tiefbauamt - Deponie Illiswil	1'662'853.24		-373'462.15		1'289'391.09	Sanierung in Zusammenarbeit mit Kanton
2085.0510 (1500)	Tiefbauamt - Rückerstattung Abfallgrundgebühren	1'659'383.98			-1'619'083.98	40'300.00	Abwicklung der Rückerstattung der Abfall-Grundgebühren gemäss Bundesgerichtsurteil
2085.0720 (1600)	Rückstellung Tankrevisionen	0.00				0.00	wird über HK/NK-Abrechnung auf die Mieter abgewälzt
2087.0000 (1600)	Rückstellung Finanzaufwand	1'900'000.00				1'900'000.00	bestrittene erblose Hinterlassenschaft, Klage hängig
2088.1240 (1200)	Kantonsbeiträge für Investitionen Sanität- polizei	40'056.55	1'277'525.00	-604'015.25		713'566.30	In den kantonalen Abgeltungen enthaltene Beiträge, welche für Investitionen reserviert sind.
2088.1350 (1300)	Investitionsbeiträge Altersheim Kühlewil	898'835.15		-5'462.90		893'372.25	In den kantonalen Abgeltungen enthaltene Beiträge, welche für Investitionen reserviert sind.
2089.0601 (1600)	Rückstellung für Disparitätenabbau	5'572'105.00			-5'572'105.00	0.00	Mehrkosten betreffend Neubeurteilung Steuerabgrenzungen HRM2, Auflösung erfolgt in den Jahren 2015 - 2017, Anteil langfristig
208	Langfristige Rückstellungen Sonderrechnungen	1'367'355.51	20'851.95	0.00	-11'000.00	1'377'207.46	
2085.0820	Rückstellung zu Gunsten Tierpark	1'201'758.81				1'201'758.81	Übertrag von Stadtbauten bzw. ISB, ab 2015 wird Tierpark als Sonderrechnung geführt
2085.0900 (2860)	Rückstellung langfr. Verbindlichkeiten	5'000.00			-5'000.00	0.00	wird über HK/NK-Abrechnung auf die Mieter abgewälzt
2085.0950 (2860)	Rückstellung Boiler-/Tankrevision	88'596.70	12'430.05			101'026.75	wird über HK/NK-Abrechnung auf die Mieter abgewälzt
2085.0951 (2860)	Rückstellung Kohlefilter HKNK	6'000.00			-6'000.00	0.00	wird über HK/NK-Abrechnung auf die Mieter abgewälzt
2085.0952 (2860)	Rückstellung Lüftung	66'000.00	8'421.90			74'421.90	wird über HK/NK-Abrechnung auf die Mieter abgewälzt
Gesamttotal Rückstellungen		29'668'638.64	14'843'499.50	-10'845'928.85	-7'227'468.58	26'438'740.71	

11.5 Beteiligungsspiegel

Name, Sitz, Rechtsform	Tätigkeits- gebiet	Nominal- kapital in Fr. (100%)	Eigen- tums- anteil	Stimmanteil Exekutive Legislative	Wesentliche weitere Beteiligte	Buchwert per 31.12.2016 in Fr.	Anschaffungs- wert in Fr.	Wesentliche weitere Beteiligungen der Organisation	Rechnungslegungs- norm, Aussage zur Jahresrechnung	Zahlungsströme Berichtsjahr	Spezifische Risiken
Gemeindeeigene Unternehmen (Anstalten) gemäss Art. 64 Abs. 1 Bst. B Gemeindegesetz											
ewb Energie Wasser Bern	Energie- und Wasserversorgung	80'000'000.00	100.00%	Exekutive	keine	80'000'000.00	80'000'000.00	umfangreiche Beteiligungen, siehe Geschäftsbericht	Swiss GAAP FER, keine Konsolidierung in Stadtrechnung	Dividende 22.5 Mio. Franken	
BERNMOBIL	Verkehrsbetriebe	33'700'000.00	100.00%	Exekutive	keine	33'700'000.00	33'700'000.00	Regionalverkehr Bern- Solothurn AG (14,78%)	kant. Vorschriften für Gemeinden und über- geordnete Regelungen Transportgesetz, keine Konsolidierung in Stadtrechnung	keine Ausschüttung	
Öffentlich-rechtliche Organisationen der interkommunalen Zusammenarbeit (Gemeindeverbände, Anstalten, etc.)											
Sämtliche Leistungsverträge werden im Kapitel 11.9.3 "Übersicht über die eigenen Beiträge" einzeln aufgeführt											
Die Stadt Bern führt ein Verzeichnis über Verpflichtungen und Beteiligungen gemäss Gemeindeverordnung Art. 97 Bst. A - d											
Mitgliedschaften in und Beteiligungen an juristischen Personen des Privatrechts (Beteiligung 50% oder mehr)											
Autoeinstellhalle Waisenhausplatz AG, Bern	Parkhaus	5'000'000.00	65.60%	Exekutive		13'694'000.00	3'280'000.00	Einstellhalle Wankdorf- Allmend AG (95,22%)	OR	Dividende 62%	
Autohalle Kasinoplatz AG, Bern	Parkhaus	440'000.00	67.02%	Exekutive		294'875.00	294'875.00	Immobilien-gesellschaft Wankdorfplatz AG (22,22%)	OR	Dividende 100%	
Bern Arena Stadion AG, Bern	Stadion	3'461'000.00	71.57%	Exekutive		1'733'900.00	2'477'000.00	keine	OR	keine Dividende, Leistungsvertrag gemäss Beitragsliste	
Gurtenbahn Bern AG, Bern	Bahn	8'260'000.00	76.03%	Exekutive		2'511'880.00	6'279'700.00	keine	OR	keine Dividende	subsidiäre Ausfallhaftung für Hypothesen gemäss SRB 135 vom 4.4.2002
SpoHaWe AG	Sporthalle Weissenstein	6'000'000.00	50.00%	Exekutive	Gemeinde Köniz (50%)	2'700'000.00	3'000'000.00	keine	OR	keine Dividende Leistungsvertrag gemäss Beitragsliste	die Stadt gewährt der Gesellschaft ein verzinsliches Darlehen von 5,85 Mio. Franken
Wärmeverbund Marzili Bern AG	Wärmeverbund	400'000.00	50.00%	Exekutive	Axpo (50%)	260'000.00	200'000.00	keine	OR	Dividende 10%	
Baugesellschaft Feldheim AG (Beteiligung der Sonderrechnung 2860 Fonds für Boden- und Wohnbaupolitik)	Liegenschaften	180'000.00	100.00%	Exekutive		135'000.00	180'000.00	keine	OR	Dividende 6%	
Baugesellschaft Nydeggen AG (Beteiligung der Sonderrechnung 2860 Fonds für Boden- und Wohnbaupolitik)	Liegenschaften	250'000.00	50.00%	Exekutive		250'000.00	250'000.00	keine	OR	Dividende 5%	
Baugesellschaft Bethlehem Bern (Beteiligung der Sonderrechnung 2860 Fonds für Boden- und Wohnbaupolitik)	Liegenschaften	153'000.00	52.29%	Exekutive		61'250.00	80'000.00	keine	OR	Dividende 6%	
Baugenossenschaft Karl Staufferstrasse (Beteiligung der Sonderrechnung 2860 Fonds für Boden- und Wohnbaupolitik)	Liegenschaften	39'500.00	75.95%	Exekutive		22'500.00	30'000.00	keine	OR	Verzinsung Genossenschafts- kapital 6%	
Baugenossenschaft TerraBern (Beteiligung der Sonderrechnung 2860 Fonds für Boden- und Wohnbaupolitik)	Liegenschaften	308'015.00	57.14%	Exekutive		2'231'680.00	176'000.00	keine	OR	Verzinsung Genossenschafts- kapital 40%	
Egelmoos AG, Bern	Liegenschaften	130'000.00	53.85%	Exekutive		70'000.00	70'000.00	keine	OR	Dividende 5%	
ara region bern ag (Beteiligung der Sonderrechnung 2850 Stadtwässerung)	Abwasserreinigungs- anlage	60'000'000.00	76.58%	Exekutive	12 weitere Regionsgemeinden	45'950'000.00	45'950'000.00	keine	OR	Dividende 2,5%	
Mitgliedschaften in einfachen Gesellschaften, Kollektiv- und Kommanditgesellschaften											
Die Stadt Bern führt ein Verzeichnis über Verpflichtungen und Beteiligungen gemäss Gemeindeverordnung Art. 97 Bst. a - d											
Vertragliche Beziehungen zur Erfüllung von Gemeindeaufgaben											
Sämtliche Leistungsverträge werden im Kapitel 11.5.2 "Übersicht über die eigenen Beiträge" einzeln aufgeführt											

Gemäss Art. 32g FHDV sind nur die wesentlichen Beteiligungen mit Zweck der öffentlichen Aufgabenerfüllung aufgeführt. Im Verzeichnis über die Wertschriften und Beteiligungen sind sämtliche Buchwerte nachgewiesen.

11.5.1 VERZEICHNIS DER WERTSCHRIFTEN UND BETEILIGUNGEN	Anz.	Titel	Zins / Div. 2016 %	Be- teilig. in %	Forderungs- betrag per 31.12.2016 Fr.	Buchwert per 31.12.2016 Fr.
Schuldner						
Finanzvermögen Allgemeiner Haushalt					4'970'567.00	5'545'349.00
Konto 1070.0601 (Dividende 4420.0000) Aktien und Anteilscheine					2'330'567.00	2'905'349.00
Bergbahnen Destination Gstaad AG, Gstaad	1190	Akt.	--	0.00	476.00	1.00
Bernexpo Holding AG	600	Akt	30,0	0.71	30'000.00	266'400.00
BV Holding AG (ex. Bern-Venture Ltd.)	10000	Akt.	--	0.11	100'000.00	66'300.00
Bielersee-Schiffahrts-Gesellschaft, Biel	2	Akt.	--	0.00	4.00	1.00
Bielersee-Schiffahrts-Gesellschaft, Biel	10	Akt.	--	0.00	50.00	1.00
BLS AG (ex. BLS Lötschbergbahn AG Bern)	249828	Akt.	--	0.31	184'887.00	137'405.00
Flughafen Bern, Belp (vormals Alpar)	4875	Akt.	--	3.41	487'500.00	292'500.00
Genossenschaft Zollfreilager, Bern	1	AS	--	--	100.00	1.00
Heliswiss, Schweizerische Helikopter AG, Bern	66	Akt.	--	0.85	33'000.00	6'600.00
Immobilien-gesellschaft Altes Tramdepot AG Bern	675	Akt	10,0	45.00	675'000.00	1'147'500.00
Käsereigenossenschaft Juchlishaus	6	AS	--	--	110.00	1.00
Kongress + Kursaal Bern AG	1156	Akt.	--	1.42	222'600.00	578'000.00
Radio- und Fernsehgenossenschaft, Bern	50	AS	--	--	5'000.00	1.00
Schweizer Zucker AG	84	Akt.	--	0.01	840.00	1'638.00
Siedlungsgenossenschaft Wylergut	2	AS	--	--	2'000.00	2'000.00
STB Trainingszentrum AG, Bern	60	Akt.	--	28.96	60'000.00	42'000.00
Volkshaus AG, Bern	700	Akt.	--	3.89	329'000.00	105'000.00
Wärmeverbund Marzili Bern AG	200	Akt	10,0	50.00	200'000.00	260'000.00
Konto 1071.0601 (Zins 4407.0000) Darlehen					2'640'000.00	2'640'000.00
Länggass-Leist Bern		Hyp.	--		140'000.00	140'000.00
Spitex Bern		Darl.	1,75		2'400'000.00	2'400'000.00
Verein Cineville		Darl.	1,42		100'000.00	100'000.00

11.5.1 VERZEICHNIS DER WERTSCHRIFTEN UND BETEILIGUNGEN	Anz.	Titel	Zins / Div. 2016 %	Be- teilig. in %	Forderungs- betrag per 31.12.2016 Fr.	Buchwert per 31.12.2016 Fr.
Schuldner						
Verwaltungsvermögen Allgemeiner Haushalt - Darlehen und Beteiligungen					152'685'819.50	148'946'191.50
Konto 1446.0601 (Zins 4450.0000) Darlehen an private Organisationen					8'501'294.50	8'440'064.50
Alpines Museum, Bern		Darl.	2,31		2'267'215.00	2'267'215.00
Kleintierfreunde der Stadt Bern		Darl.	2,25		152'849.50	152'849.50
Kleintierzüchterverein der Stadt Bern in Liquidation		Darl.	2,5		61'230.00	61'230.00
./. Wertberichtigung Darlehen						-61'230.00
SpoHaWe AG (Sporthallen Weissenstein) - Darlehen		Darl.	1,5		5'850'000.00	5'850'000.00
Tscharnergut-Immobilien AG, Bern (Jugendhaus)		Hyp.	--		130'000.00	130'000.00
Tscharnergut-Immobilien AG, Bern (Restaurant)		Hyp.	--		40'000.00	40'000.00
Konto 1454.0604 - 609 (Ausschüttung 4634.0000) Beteiligungen an öffentlichen Unternehmungen					113'700'000.00	113'700'000.00
Dotationskapital ewb Energie Wasser Bern					80'000'000.00	80'000'000.00
Dotationskapital BERNMOBIL					33'700'000.00	33'700'000.00
Konto 1455.0601 (Dividende 4451.0000) Beteiligungen an privaten Unternehmungen					29'602'175.00	26'701'115.00
Autoeinstellhalle Rathaus AG, Bern	910	Akt.	12,0	41.36	910'000.00	910'000.00
Autoeinstellhalle Waisenhausplatz AG, Bern	6560	Akt.	62,0	65.60	3'280'000.00	13'694'000.00
Autohalle Kasinoplatz AG, Bern	520	Akt.	100,0		260'000.00	260'000.00
Autohalle Kasinoplatz AG, Bern	93	Akt.	100,0	67.02	34'875.00	34'875.00
Bern Arena Stadion AG, Bern	4954	Akt.	--	71.57	1'733'900.00	1'733'900.00
Domicil Holding AG, Bern	101957	Akt.	--	20.39	10'195'700.00	654'260.00
Grosse Schanze AG, Bern	1400	Akt.	50,0		700'000.00	700'000.00
Grosse Schanze AG, Bern	3500	Akt.	50,0	35.59	350'000.00	350'000.00
Gurtenbahn Bern AG, Bern (Inhaber)	21498	Akt. I	--	76.03	6'279'700.00	2'511'880.00
Gurtenbahn Bern AG, Bern (Namen)	41299	Akt. N	--			
Kompostieranlage Seeland AG, Murten	50	PS	5,0	10.29	50'000.00	50'000.00
Messepark Bern AG, Bern	120000	Akt.	--	3.16	1'200'000.00	1'500'000.00
Siloah Aerzte AG Gümliigen	40	Akt.	--	0.11	8'000.00	2'200.00
SpoHaWe AG (Sporthallen Weissenstein)	3000	Akt.	--	50.00	3'000'000.00	2'700'000.00
TEAG Technologiepark-Immobilien AG Bern	1600	Akt.	3,0	33.33	1'600'000.00	1'600'000.00
Konto 1456.0601 (Dividende 4451.0000) Beteiligungen an privaten Organisationen					882'350.00	105'012.00
BAND-GENOSSENSCHAFT, Bern	10	AS	--	1.49	5'000.00	5'000.00
BWG Wohnateliers + Ateliers für Kulturschaffende	1	AS	--	--	5'000.00	1.00
Genossenschaft Nationales Pferdezentrum Bern (NPZB)	5	AS	--	13.89	100'000.00	100'000.00
Schweizer Bibliotheksdienst Genossenschaft, Bern	35	AS	--	0.35	3'500.00	1.00
Suchtfachklinik für Frauen, Herzogenbuchsee	8	AS	--	--	3'000.00	1.00
Verein Arbeiterheim, Bern	10	AS	--	--	1'000.00	1.00
Verein bern. Kindersanat.'Maison Blanche' Leubr.	4	AS	--	3.40	850.00	1.00
<u>Stiftungen:</u>						
Bernische Stiftung für angewandte Kunst		Stift.kap	--		50'000.00	1.00
Stiftung Contact Netz		Stift.kap	--		2'000.00	1.00
Stiftung Dürrenmatt-Mansarde		Stift.kap	--		150'000.00	1.00
Stiftung "Gurten - Park im Grünen"		Stift.kap	--		50'000.00	1.00
Stiftung Musikschule Konservatorium, Bern		Stift.kap	--		102'000.00	1.00
Stiftung Rathaus des äusseren Standes		Stift.kap	--		400'000.00	1.00
Dachstiftung Kunstmuseum Bern - Zentrum Paul Klee		Stift.kap	--		10'000.00	1.00

11.5.1 VERZEICHNIS DER WERTSCHRIFTEN UND BETEILIGUNGEN	Anz.	Titel	Zins / Div. 2016 %	Be- teilig. in %	Forderungs- betrag per 31.12.2016 Fr.	Buchwert per 31.12.2016 Fr.
Schuldner						
Finanzvermögen Sonderrechnungen Darlehen und Beteiligungen					4'019'126.90	5'683'494.40
Fonds für Boden- und Wohnbaupolitik Konto 1070.0910 (Dividende 4420.0000) Aktiengesellschaften					2'810'000.00	2'673'812.50
Baugesellschaft Feldheim AG	180	Akt.	6,0	100.00	180'000.00	135'000.00
Baugesellschaft Nydegg AG	250	Akt.	5,0	50.00	250'000.00	250'000.00
Biwo AG	200	Akt.	6,0	40.00	200'000.00	150'000.00
Egelmoos AG, Bern	70	Akt.	5,0	53.85	70'000.00	70'000.00
Gäbelbach-Immobilien AG	310	Akt.	0,0	6.05	310'000.00	31'000.00
Logis Suisse SA, Baden	23000	Akt.	2,75	0.27	230'000.00	79'062.50
Stadtwohnung Bern AG	8000	Akt.	2,0	8.89	800'000.00	800'000.00
Tscharnergut Immobilien AG	420	Akt.	0,0	16.28	420'000.00	840'000.00
Wylser-Baugesellschaft Bern AG	300	Akt.	50,0	25.00	300'000.00	300'000.00
Regio Wohnbau AG	500	Akt.	3,0	3.44	50'000.00	18'750.00
Fonds für Boden- und Wohnbaupolitik Konto 1070.0920 (Dividende 4420.0000) Genossenschaften					852'000.00	2'652'555.00
BAUGENOSSENSCHAFT AARE BERN	414	AS	5,0	20.75	207'000.00	129'375.00
Baugenossenschaft Bethlehem Bern	160	AS	6,0	52.29	80'000.00	61'250.00
Baugenossenschaft Brünnen-Eichholz	1	AS	6,0	35.06	115'000.00	86'250.00
FAMBAU Genossenschaft	37	AS	3,0	1.54	74'000.00	27'750.00
Baugenossenschaft Karl Staufferstrasse	60	AS	6,0	75.95	30'000.00	22'500.00
Baugenossenschaft TerraBern	176	AS	40,0	57.14	176'000.00	2'231'680.00
Gemeinnützige Baugenossenschaft Bern	80	AS	6,0	17.58	80'000.00	60'000.00
Siedlungsgenossenschaft Bethlehemacker	1800	AS	3,0	7.23	90'000.00	33'750.00
Fonds für Boden- und Wohnbaupolitik Konto 1071.0910 (Zins 4409.0901) Darlehen					92'126.90	92'126.90
Stiftung für Bümpliz/Bethlehem/Bottigen/Riedbach		Darl.	1,75		92'126.90	92'126.90
Fonds für Boden- und Wohnbaupolitik Konto 1079.0000 / 1079.0900 (Zins 4409.0901) Übrige langfristige Finanzanlagen					265'000.00	265'000.00
Darlehen Gäbelbach Immobilien AG (unverzinslich)		Darl.	0,0		250'000.00	250'000.00
Darlehen Verein Sunraising (unverzinslich)		Darl.	0,0		15'000.00	15'000.00
Verwaltungsvermögen Sonderrechnungen Darlehen und Beteiligungen					45'950'000.00	45'950'000.00
Stadtentwässerung Konto 1454.2000 (Dividende 4451.0000) Beteiligungen					45'950'000.00	45'950'000.00
ara region bern AG	3190	Akt.	2,5	76.58	31'900'000.00	31'900'000.00
ara region bern AG	14050	Akt.	2,5		14'050'000.00	14'050'000.00

11.5.2 ÜBERSICHT ÜBER DIE EIGENEN BEITRÄGE

0 kein Leistungsvertrag
 1 mit einjährigem Leistungsvertrag
 2 mit mehrjährigem Leistungsvertrag
 * lastenausgleichsberechtigt

		Nettokosten		
		Rechnung 2016	Budget 2016	Rechnung 2015
VERWALTUNGSDIREKTIONEN		241'437'981.09	247'083'710.35	235'687'640.03
1000 GEMEINDE UND BEHÖRDEN		1'121'128.80	1'127'000.00	1'063'006.75
36320000	Beiträge Gemeinden	0 474'536.05	460'000.00	471'901.95
36360000	Beiträge an private Organisationen	0 68'966.00	21'600.00	11'000.00
36360001	Beiträge des Gemeinderats	0 49'631.60	70'000.00	50'561.35
36360002	Beitr. Quartier-/Partizipationsgremien	0 299'542.50	330'000.00	299'963.65
36360003	Beitrag Vereinigung für Bern	0 63'000.00	63'000.00	63'000.00
36360004	Beitrag Städteverband inkl. Standortbeitrag	0 78'009.00	74'000.00	77'308.80
36360005	Beiträge Verein für Landesplanung (VLP)	0 14'301.65	15'000.00	14'173.30
36360006	Beiträge Rat der Gemeinden Europas	0 2'500.00	2'400.00	2'400.00
36360007	Beiträge Verband Bernischer Gemeinden	0 13'092.00	14'000.00	18'396.00
36360008	Org. villes du patrimoine mondiale	0 10'500.00	12'000.00	9'700.00
36360012	Hauptstadregion	0 46'550.00	65'000.00	43'981.70
36370000	Beiträge an private Haushalte	0 500.00	0.00	620.00
1100 PRÄSIDIARDIREKTION		36'159'020.68	31'851'755.00	34'349'118.30
36360000	Beiträge an private Organisationen	0 1'050'274.85	614'000.00	230'000.00
36360100	Beiträge aus Spezfinanzierung	0 2'802'103.73	103'800.00	4'986'834.35
36360101	Beiträge aus Spezfinanz. KiöR	0 100'000.00	0.00	74'300.00
36360104	Reitschule, Betriebsbeitrag IKUR	2 354'491.65	380'000.00	380'000.00
36360105	Förderung bildende Kunst	0 153'480.90	200'000.00	145'506.90
36360106	Förderung Literatur	0 146'270.00	200'000.00	115'300.00
36360107	Förderung Filmschaffen	0 99'500.00	100'000.00	111'500.00
36360108	Förderung der Musik	0 486'745.00	580'000.00	412'600.00
36360109	Theaterschaffen	0 746'815.00	870'000.00	790'300.00
36360111	A.o. Beiträge kulturelle Aufgaben	0 397'857.60	345'000.00	399'609.70
36360113	Kulturelle Infrastrukturen	2 28'275.00	33'000.00	28'092.00
36360114	Kult. Bez.CH Städte	0 15'000.00	15'000.00	15'000.00
36360116	Cinéville	2 240'000.00	240'000.00	170'000.00
36360118	Förderung Breitenkultur	1/0 147'501.00	100'000.00	96'544.65
36360120	Kulturaustausch	0 33'000.00	61'000.00	43'555.65
36360124	Kunsthalle	2 1'060'000.00	1'000'000.00	1'049'000.00
36360125	Camerata Bern	2 264'000.00	264'000.00	350'000.00
36360126	Berner Kammerorchester	2 53'760.00	53'760.00	100'000.00
36360127	Interessengemeinschaft Neue Musik	0 0.00	0.00	35'000.00
36360128	Schlachthaus Theater	2 1'250'000.00	1'250'000.00	1'189'946.00
36360129	Dampfzentrale	2 2'246'000.00	2'166'000.00	1'996'000.00
36360132	Be Jazz	0 0.00	0.00	105'000.00
36360135	Denkmalpfl. Beiträge	0 119'910.00	118'000.00	115'600.00
36360137	Bern. Historisches Museum	2 1'803'727.00	1'575'395.00	1'567'240.00
36360139	auawirleben	2 330'000.00	330'000.00	270'000.00
36360143	Albert Einstein Ges. Bern Einsteinhaus	2 60'000.00	60'000.00	30'000.00
36360147	Verein Stadtsaal im Kornhaus	2 364'800.00	364'800.00	660'000.00
36360149	Verein grosse Halle	2 231'472.55	240'000.00	240'000.00
36360150	Schwerpunktkredit	0 640'000.00	250'000.00	0.00
36360151	Koop. Schlachthaus/Dampfzentrale	0 200'000.00	200'000.00	0.00
36360152	Verpflichtungskredit RK Institutionen	2 0.00	20'000.00	0.00
36360153	Fonds Stadtentwicklung durch Kultur	0 64'036.40	75'000.00	26'004.00
36360155	Lichtspiel	2 100'000.00	100'000.00	55'000.00
36360156	Bee Flat	2 170'000.00	170'000.00	100'000.00
36360158	Buskers Festival	2 48'000.00	48'000.00	100'000.00
36360159	Beweggrund	0 0.00	0.00	30'000.00
36360161	Das Theater an der Effingerstrasse	2 204'000.00	204'000.00	250'000.00
36360162	Puppenbühne Demenga/Wirth	0 0.00	0.00	100'000.00
36360163	Tojo Theater	2 100'000.00	100'000.00	60'000.00
36360170	La Cappella	2 72'000.00	72'000.00	150'000.00
36360172	Robert-Walser-Stiftung	2 100'000.00	100'000.00	100'000.00
36360173	Kulturbeiträge mit Jahresvertrag	1 835'000.00	905'000.00	635'000.00
36360176	Konzert Theater Bern	2 18'544'000.00	18'144'000.00	16'625'506.00
36360180	Haus der Religionen	2 200'000.00	200'000.00	200'000.00

11.5.2 ÜBERSICHT ÜBER DIE EIGENEN BEITRÄGE

0 kein Leistungsvertrag

1 mit einjährigem Leistungsvertrag

2 mit mehrjährigem Leistungsvertrag

* lastenausgleichsberechtigt

		Nettokosten			
		Rechnung 2016	Budget 2016	Rechnung 2015	
36360181	Verpflichtungen aus Vorjahr a.o. Beiträge	0	84'000.00	0.00	77'979.05
36360185	Verpflichtungen aus Vorjahr Kunst	0	13'000.00	0.00	14'900.00
36360186	Verpflichtungen aus Vorjahr Literatur	0	15'500.00	0.00	13'300.00
36360188	Verpflichtungen aus Vorjahr Musik	0	12'500.00	0.00	18'500.00
36360189	Verpfl VJ Tanz/Thea.	0	172'000.00	0.00	86'000.00
1200	DIREKTION FÜR SICHERHEIT, UMWELT UND ENERGIE		8'713'011.90	8'722'350.00	11'656'220.60
36340000	Beiträge an Sonderrechnung Tierpark	0	7'429'000.00	7'429'000.00	7'198'800.00
36350000	Beiträge an private Unternehmungen	0	58'040.00	0.00	5'400.00
36360000	Beiträge an private Organisationen	0	32'596.00	20'750.00	76'540.00
36360201	Einsatzkostenversicherung	0	0.00	50'000.00	0.00
36360204	Tierheim Oberbottigen	0	14'500.00	14'500.00	14'500.00
36360205	Bern Tourismus, Beitrag	2	870'000.00	870'000.00	872'160.00
36360206	Bern Tourismus, Übernachtungsabgabe ¹	0	0.00	0.00	2'015'115.90
36360207	Bern Tourismus, Bern-Ticket ¹	0	0.00	0.00	1'157'287.50
36360208	Beiträge kulturelle Aufgaben	2	60'400.00	56'000.00	55'400.00
36360209	Beteiligung an der öff. Energieberatung	2	38'475.90	72'100.00	51'017.20
36360210	Fanarbeit YB/SCB	1	30'000.00	30'000.00	30'000.00
36360211	Lichtspektakel Bundesplatz	1	180'000.00	180'000.00	180'000.00
	¹ ab 2016 bei Direktion für Finanzen, Personal und Informatik				
1300	DIREKTION FÜR BILDUNG, SOZIALES UND SPORT		156'408'797.13	167'381'359.35	157'556'756.13
36310303	Zuschüsse nach Dekret	0	0.00	0.00	1'401'302.20
36320301	Vorschulen, Schulen innerhalb Schulpfl.	0	2'285'911.20	2'020'000.00	2'102'849.35
36320302	Allgemeine Musikschulen	0	31'256.20	30'000.00	23'736.80
36350301	Volkshochschule Bern	0	47'500.00	47'500.00	47'500.00
36350302	Bern Arena Stadion AG	2	1'076'000.00	1'076'000.00	1'076'000.00
36360000	Beiträge an private Organisationen	0	283'111.30	392'962.70	628'247.80
36360301	Verein Comprendi?	1	50'000.00	50'000.00	50'000.00
36360302	Jedem Kind ein Instrument (JeKi)	0	25'000.00	25'000.00	
36360304	Speiseanstalt der untern Stadt (Spys)	1	36'000.00	36'000.00	36'000.00
36360305	Heilsarmee, Passantenheim, begleitet. Wohnen	2 *	905'176.00	905'176.00	884'176.00
36360306	Verein WOhnenbern	2 *	1'066'211.00	1'066'211.00	1'066'211.00
36360307	Fahrdienst Rotes Kreuz Bern	0	77'000.00	77'000.00	0.00
36360308	Verein Wohngemeinschaften Stadt&Region	2 *	475'491.00	475'491.00	475'491.00
36360309	Albatros Betreutes Wohnen	2 *	392'147.00	392'147.00	392'147.00
36360310	Kosten EAZ BIAS	0	1'365'112.17	1'517'652.00	1'248'268.25
36360311	Gemeindehaus Burgfeld	0	0.00	13'688.00	33'187.45
36360312	Verein Familientreff Bern	1	137'330.00	142'329.00	142'330.00
36360313	Verein Mütternzentrum Bern-West	2	168'410.00	168'410.00	158'410.00
36360316	Verein Beratung, Gemeinwesenarbeit (vbg)	2	2'807'375.00	2'793'687.00	2'770'687.00
36360319	Beiträge an Fäger (Ferienpass)	0	5'050.00	30'000.00	3'075.00
36360320	Private Kindertagesstätten (Kitas)	1 *	354'105.00	436'943.00	454'723.30
36360321	Dachverband offene Kinderarbeit (DOK)	2 *	1'954'231.90	1'996'395.00	2'002'444.15
36360323	Nachzahlungen Abgeltungen	0 *	4'477.40	10'000.00	1'058.55
36360327	Verein leolea (Tageseltern)	1 *	1'026'523.00	1'142'273.00	1'134'373.00
36360330	FKS Spielgruppen Region Bern	1	151'571.00	151'571.00	151'571.00
36360337	Beitrag Westwind	1	108'900.00	108'900.00	108'900.00
36360339	Jugend- und Kulturzentrum Gaskessel	2	438'023.30	427'616.00	427'616.00
36360340	Trägerverein für offene Jugendarbeit (TOJ)	2 *	1'872'099.85	1'807'300.00	1'831'476.25
36360348	Integrationsmassnahmen Alter	0	0.00	0.00	1'000.00
36360351	Aufgabenhilfe	1	292'000.00	292'000.00	292'000.00
36360352	Ludothek Bern-West	0	21'215.00	21'200.00	21'200.00
36360357	Mitgliederbeiträge	0	12'368.80	57'080.00	30'452.75
36360359	Föderung des Jugendsportes	0	133'855.05	133'650.00	97'203.20
36360360	Verein Berner Feriensportlager Fiesch	1	200'000.00	200'000.00	200'000.00
36360361	Musikschule Konservatorium Bern	1	3'064'000.00	3'100'000.00	3'000'000.00
36360362	Stiftung Kornhausbibliothek	2	3'140'000.00	3'140'000.00	3'300'000.00
36360364	Sportvereine und Sportveranstaltungen	0	21'297.55	59'500.00	0.00

11.5.2 ÜBERSICHT ÜBER DIE EIGENEN BEITRÄGE

		Nettokosten		
		Rechnung 2016	Budget 2016	Rechnung 2015
0	kein Leistungsvertrag			
1	mit einjährigem Leistungsvertrag			
2	mit mehrjährigem Leistungsvertrag			
*	lastenausgleichsberechtigt			
36360366	Betriebsbeitrag SpoHaWe AG	0	175'000.00	175'000.00
36360378	Beitrag an Standplatz Buech	0	30'000.00	30'000.00
36360380	Alkistübli	0	258'766.15	258'584.30
36360381	Verein Schuldensanierung	0	60'000.00	60'000.00
36360382	Kulturlegi	0	50'000.00	50'000.00
36370000	Beiträge an private Haushalte	0	57'874.30	47'121.85
36370304	Auslagen für Betreute	0	149'235.35	149'657.40
36370305	Geschenke, Mitgliederbeiträge	0	1'586.50	1'481.60
36370306	Unterstützungen nach SKOS-Richtlinien	0 *	34'833'828.65	35'846'686.90
36370307	Mietzinse	0 *	29'456'067.40	29'898'612.75
36370308	Medizinalauslagen (inkl. KK-Prämien)	0 *	17'063'021.30	17'810'550.95
36370309	Pflegeelder in stat. Einrichtungen	0 *	10'149'054.20	9'599'089.70
36370310	Übrige Unterstützungen	0 *	6'203'853.30	6'022'226.75
36370312	Alimentenbevorschussung laut kt. Gesetz	0 *	3'872'412.53	4'382'643.25
36370313	Aufwendungen Sozialhilfe Asylbereich	0	4'196'204.25	2'904'763.05
36370314	Aufw. Arbeitsintegration Asylbereich	0	559'332.89	489'959.67
36370315	Stipendien für Musikunterricht	0	288'365.00	318'314.00
36370316	Fremdbetreuung	0	0.00	598.40
36370319	Kulturvermittlung/-pädagogik	0	87'555.00	59'580.00
36370322	Ablieferung Alimentenvermittlung	0	974'993.98	850'114.41
36370323	Betreuungsgutscheine	0 *	23'585'060.11	22'766'263.30
36370324	Ausbildungsbeiträge in Tagesstätten	0 *	327'837.50	241'870.80
1500	DIREKTION FÜR TIEFBAU, VERKEHR UND STADTGRÜN		33'972'282.28	29'530'078.35
36310501	Beitrag ÖV an Kanton	0	33'001'458.00	28'520'116.00
36320000	Beiträge an Gemeinden	0	139'383.10	161'635.90
36340501	Verbilligung Seniorenabos EL-Bezüger	0	581'835.85	589'106.55
36340502	Betriebsdefizit Nachtlinien	2	117'601.63	49'270.10
36360000	Beiträge an private Organisationen	0	63'876.90	142'183.60
36360501	Beiträge an Elfenuaktivitäten	0	40'000.00	40'000.00
36360502	Berner Wanderwege, Beitrag	0	28'126.80	27'766.20
1600	DIREKTION FÜR FINANZEN, PERSONAL UND INFORMATIK		5'063'740.30	1'532'459.90
36320601	Ev. Ref. Kirchgde., bürg. Geläute	0	11'500.00	11'500.00
36360000	Beiträge an private Organisationen	0	210.60	140.00
36360604	KV Bern, Rechtsauskunftsstelle	0	2'000.00	2'000.00
36360605	Gewerkschaftsbund, Rechtsauskunftsstelle	0	6'000.00	6'000.00
36360606	Berner Münster-Stiftung	0	750'000.00	750'000.00
36360612	Schweizerisches Alpines Museum	0	50'993.00	50'993.00
36360617	Pfadfinderorganisation Mietzinserslass	0	5'215.55	5'160.25
36360631	Bern Tourismus, Übernachtungsabgabe ^{1/2}	0	2'065'668.45	0.00
36360632	BERNMOBIL, Bern Ticket ²	0	1'190'029.50	0.00
36360633	beco, Beherbergungsabgabe ²	0	732'123.20	496'666.65
36380000	Entwicklungshilfe	0	250'000.00	210'000.00

¹ bis 2016 bei Direktion für Sicherheit, Umwelt und Energie

² Die Stadt fungiert als Inkassostelle und leitet die vereinnahmten Beiträge weiter.

11.6 Gewährleistungsspiegel

Direktion	Name der Empfängers/ Vertragspartner	Rechtsbeziehung	Angaben zu den gesicherten Leistungen (Art, Betrag, Verfall, Zinsangaben usw.)	Bewertung in Mio. Franken	Zahlungs- ströme im Berichtsjahr in Mio. Franken	Spezifische zusätzliche Angaben
Privatrechtliche Unternehmen (nach OR/ZGB)						
FPI	Gurtenbahn Bern AG	Vertrag, SRB 135 vom 4. April 2002	Subsidäre Ausfallhaftung	2.515	keine	
Öffentlich-rechtliche Unternehmen (nach Gemeindegesetz)						
	keine					
Öffentlich-rechtliche Verträge						
	Personalvorsorgekasse der Stadt Bern (PVK) - Unterdeckung:	Garantie gemäss PVK-Reglement Art. 74	Unterdeckung gesamt Subsidäre Forderung gegenüber ewb, BERNMOBIL und andere stadtnahe angeschlossene Betriebe Garantie durch Stadt (netto)	121.633 -42.004 79.629		Deckungsgrad per 31.12.2016: 94.50 % (Vorjahr 93.01 %) Die Verwaltungskommission (VK) der PVK hat mit Beschluss vom 29.11.2013 Massnahmen eingeleitet, welche die Ausfinanzierung der PVK über die nächsten 40 Jahre sicherstellen sollen. Die Arbeitgeberinnen beteiligen sich an der Behebung der Unterdeckung, indem sie das fehlende Deckungskapital verzinsen. Die Höhe der Beteiligung ist zum aktuellen Zeitpunkt nicht genau bezifferbar und wird von der VK jährlich für das darauf folgende Rechnungsjahr festgelegt.
Weitere Verpflichtungen (Altlasten, Leasing usw.)						
GuB	Alt-Gemeinderätinnen und Alt- Gemeinderäte	Reglement über die Nicht- wiederwahl und Altersvorsorge der Mitglieder des Gemeinderates	Kapitalisierung der Ruheleistungen bis Alter 63	3.264	0.280	
FPI	Credit Suisse	Rahmen-Leasingvertrag		0.450	0.247	Kopiergeräte interne und externe Kunden LB
FPI	Canon	Einzel-Leasingverträge		0.026	0.054	Kopiergeräte interne und externe Kunden LB
FPI	Credit Suisse, Canon, Schneider und Neopost	Leasingverträge		0.142	0.278	Eigene Produktionsmaschinen Logistik Bern
FPI	TA Triumph-Adler Visinfo AG	Leasingverträge gem. GRB 2013- 1267 vom 18.9.2013		2.173	0.683	Gesamtstädtisches Druckerkonzept

11.7.1 Anlagespiegel Allgemeiner Haushalt

FINANZVERMÖGEN

		Anschaffungskosten					kumulierte Wertberichtigungen					Buchwerte		
		Anlagewert	Zuwachs/ Zugänge	Abgänge / Korrekturen	Um- gliederungen	Anlagewert	Stand per	Dauernde Wert- minderungen	Aufwertungen	Um- gliederungen	Stand per	Buchwert netto	davon Anlagen in Leasing	Versicherungs- werte
		01.01.2016	2016	2016	2016	31.12.2016	01.01.2016	2016	2016	2016	31.12.2016	31.12.2016	31.12.2016	31.12.2016
108	Sachanlagen Finanzvermögen	112'056'519.05	1'351'018.26	-7'326'549.00	1'927'594.92	108'008'583.23	-	-154'555.59	3'612'406.73	-	3'457'851.14	111'466'434.37	-	-
1080	Grundstücke unüberbaut	25'479'021.59		-190'002.00	144'909.50	25'433'929.09		-154'555.59	195'092.50		40'536.91	25'474'466.00		
1084	Gebäude Finanzvermögen (entwidmet)	1'936'547.35		-7'136'547.00	1'782'685.42	-3'417'314.23			3'417'314.23		3'417'314.23	-		
1086	Mobilien des Finanzvermögens	-												
1087	Anlagen im Bau Finanzvermögen	-												
1089	Übrige Sachanlagen FV	84'640'950.11	1'351'018.26			85'991'968.37						85'991'968.37		

VERWALTUNGSVERMÖGEN

		Anschaffungskosten					Kumulierte Wertberichtigungen					Buchwerte		
		Anlagewert	Zuwachs/ Zugänge	Abgänge / Korrekturen	Um- gliederungen	Anlagewert	Stand per	Planmässige Abschreibungen	Ausserplan- planmässige Abschreibungen	Wertkorrekturen/ Umgliederungen	Stand per	Buchwert netto	davon Anlagen in Leasing	Versicherungs- werte
		01.01.2016	2016	2016	2016	31.12.2016	01.01.2016	2016	2016	2016	31.12.2016	31.12.2016	31.12.2016	31.12.2016
140	Sachanlagen Verwaltungsvermögen	723'540'510.97	105'647'623.01	-6'210'875.37	-2'620'940.72	820'356'317.89	-47'118'660.44	-29'337'762.34	-273'953.58	-200'779.20	-76'931'155.56	743'425'162.33	-	-
1400	Grundstücke unbebaut	2'404'458.48	2'659.00		20'754.15	2'427'871.63						2'427'871.63		
1401	Strassen/Verkehrswege	13'938'384.99	2'306'302.03	526'679.83	7'396'154.65	24'167'521.50	-1'272'751.02	-195'783.13		-313'006.35	-1'781'540.50	22'385'981.00		
1402	Wasserbau	138'595.60		798.00		139'393.60	-23'439.60	-2'788.00			-26'227.60	113'166.00		
1403	Tiefbauten übrige	17'925'812.97	716'723.62		3'598'654.38	22'241'190.97	-828'959.97	-556'043.15		-55'388.85	-1'440'391.97	20'800'799.00		
1404	Hochbauten	557'251'640.87	13'691'838.78		72'854'847.18	643'798'326.83	-38'699'883.05	-23'299'680.23	-273'950.88	583'449.36	-61'690'064.80	582'108'262.03		
1405	Waldungen/Alpen													
1406	Mobilien	9'735'643.11	2'377'874.86		5'620'792.69	17'734'310.66	-1'268'054.81	-1'773'427.03		3'747.85	-3'037'733.99	14'696'576.67		
1407	Anlagen im Bau	94'738'385.88	85'611'606.97	-6'738'353.20	-100'176'200.23	73'435'439.42						73'435'439.42		
1409	Übrige Sachanlagen (ohne 14099)	27'407'589.07	940'617.75		8'064'056.46	36'412'263.28	-5'025'571.99	-3'510'040.80	-2.70	-419'581.21	-8'955'196.70	27'457'066.58		
142	Immaterielle Anlagen VV	11'037'038.04	5'340'216.16	-33'252.90	838'227.10	17'182'228.40	-2'402'418.88	-2'596'076.39	-	72'616.75	-4'925'878.52	12'256'349.88	-	-
1420	Software	4'947'779.01	4'592'110.03			9'539'889.04	-1'464'076.60	-1'879'059.91			-3'343'136.51	6'196'752.53		
1421	Lizenzen, Nutzungs- und Markenrechte													
1429	Übrige immaterielle Anlagen	6'089'259.03	748'106.13	-33'252.90	838'227.10	7'642'339.36	-938'342.28	-717'016.48		72'616.75	-1'582'742.01	6'059'597.35		
144	Darlehen VV	8'446'018.65	-	-5'954.15	-	8'440'064.50	-	-	-	-	-	8'440'064.50	-	-
1441-1447	Darlehen	8'446'018.65		-5'954.15		8'440'064.50						8'440'064.50		
145	Beteiligungen VV	168'966'697.72	1'083'256.69	-1'001'960.00	-	169'047'994.41	-	-	-	-	-	169'047'994.41	-	-
1452-1456	Beteiligungen	168'966'697.72	1'083'256.69	-1'001'960.00		169'047'994.41						169'047'994.41		
146	Investitionsbeiträge VV	-	793'347.00	-	-	793'347.00	-	-19'833.00	-	-	-19'833.00	773'514.00	-	-
1460-1469	Investitionen		793'347.00			793'347.00		-19'833.00			-19'833.00	773'514.00		
	Total Verwaltungsvermögen HRM2	911'990'265.38	112'864'442.86	-7'252'042.42	-1'782'713.62	1'015'819'952.20	-49'521'079.32	-31'953'671.73	-273'953.58	-128'162.45	-81'876'867.08	933'943'085.12	-	-
	Verwaltungsvermögen HRM1	259'112'258.38	-	-	-	259'112'258.38	-42'852'065.39	-21'625'963.50	-	-	-64'478'028.89	194'634'229.49	-	-
14099	Übrige Sachanlagen	259'112'258.38				259'112'258.38	-42'852'065.39	-21'625'963.50			-64'478'028.89	194'634'229.49		
14	Total Verwaltungsvermögen	1'171'102'523.76	112'864'442.86	-7'252'042.42	-1'782'713.62	1'274'932'210.58	-92'373'144.71	-53'579'635.23	-273'953.58	-128'162.45	-146'354'895.97	1'128'577'314.61	-	-

11.7.2 Anlagespiegel Sonderrechnungen

FINANZVERMÖGEN

		Anschaffungskosten					Kumulierte Wertberichtigungen					Buchwerte		
		Anlagewert	Zuwachs/ Zugänge	Abgänge / Korrekturen	Um- gliederungen	Anlagewert	Stand per	Dauernde Wert- minderungen	Auf- und Abwertungen	Um- gliederungen	Stand per	Buchwert netto	davon Anlagen in Leasing	Versicherungs- werte
		01.01.2016	2016	2016	2016	31.12.2016	01.01.2016	2016	2016	2016	31.12.2016	31.12.2016	31.12.2016	31.12.2016
108	Sachanlagen Finanzvermögen	859'704'952.67	65'863'374.84	-7'399'942.45	-8'263'741.98	909'904'643.08	388'255'275.55	-7'628'865.18	-16'381'934.27	8'263'741.98	372'508'218.08	1'282'412'861.16	-	-
1080	Grundstücke unüberbaut	292'901'195.59	121'551.00	-	21'950.50	293'044'697.09	61'462'677.09	-	333'050.28	-	61'795'727.37	354'840'424.46	-	-
1084	Gebäude Finanzvermögen (entwidmet)	489'977'538.38	21'981'547.00	-912'659.00	7'739'657.22	518'786'083.60	335'763'240.79	-	-16'714'984.55	-	319'048'256.24	837'834'339.84	-	-
1086	Mobilien des Finanzvermögens	-	-	-	-	-	-	-	-	-	-	-	-	-
1087	Anlagen im Bau Finanzvermögen	76'826'218.70	43'760'276.84	-6'487'283.45	-16'025'349.70	98'073'862.39	-8'970'642.33	-7'628'865.18	-	8'263'741.98	-8'335'765.53	89'738'096.86	-	-
1089	Übrige Sachanlagen FV	-	-	-	-	-	-	-	-	-	-	-	-	-

VERWALTUNGSVERMÖGEN

		Anschaffungskosten					Kumulierte Wertberichtigungen					Buchwerte		
		Anlagewert	Zuwachs/ Zugänge	Abgänge / Korrekturen	Um- gliederungen	Anlagewert	Stand per	Planmässige Abschreibungen	Ausser- planmässige Abschreibungen	Wertkorrekturen/ Umgliederungen	Stand per	Buchwert netto	davon Anlagen in Leasing	Versicherungs- werte
		01.01.2016	2016	2016	2016	31.12.2016	01.01.2016	2016	2016	2016	31.12.2016	31.12.2016	31.12.2016	31.12.2016
140	Sachanlagen Verwaltungsvermögen	38'792'150.97	13'208'203.13	-	-	52'000'354.10	-2'904'439.64	-1'868'208.44	-	-	-4'772'648.08	47'227'706.02	-	-
1400	Grundstücke unbebaut	-	-	-	-	-	-	-	-	-	-	-	-	-
1401	Strassen/Verkehrswege	-	-	-	-	-	-	-	-	-	-	-	-	-
1402	Wasserbau	-	-	-	-	-	-	-	-	-	-	-	-	-
1403	Tiefbauten übrige	925'319.65	79'224.00	-	2'831'549.23	3'836'092.88	-18'535.39	-50'545.81	-	-69'081.20	3'767'011.68	-	-	
1404	Hochbauten	30'162'638.35	355'337.29	-	30'517'975.64	30'517'975.64	-2'325'312.02	-1'218'790.76	-	-3'544'102.78	26'973'872.86	-	-	
1405	Waldungen/Alpen	-	-	-	-	-	-	-	-	-	-	-	-	
1406	Mobilien	4'367'898.04	1'240'383.51	-	5'608'281.55	5'608'281.55	-549'092.23	-560'828.22	-	-1'109'920.45	4'498'361.10	-	-	
1407	Anlagen im Bau	3'221'294.93	11'404'824.68	-	3'221'294.93	11'657'560.38	-	-	-	-	11'657'560.38	-	-	
1409	Übrige Sachanlagen (ohne 14099)	115'000.00	128'433.65	-	137'010.00	380'443.65	-11'500.00	-38'043.65	-	-49'543.65	330'900.00	-	-	
142	Immaterielle Anlagen VV	1'359'353.55	818'949.75	-	-	2'178'303.30	-250'263.55	-270'365.75	-	-	-520'629.30	1'657'674.00	-	-
1420	Software	311'783.68	3'190.00	-	-	314'973.68	-100'603.68	-62'995.00	-	-163'598.68	151'375.00	-	-	
1421	Lizenzen, Nutzungs- und Markenrechte	-	-	-	-	-	-	-	-	-	-	-	-	
1429	Übrige immaterielle Anlagen	1'047'569.87	815'759.75	-	-	1'863'329.62	-149'659.87	-207'370.75	-	-357'030.62	1'506'299.00	-	-	
144	Darlehen VV	-	-	-	-	-	-	-	-	-	-	-	-	
1441-1447	Darlehen	-	-	-	-	-	-	-	-	-	-	-	-	
145	Beteiligungen VV	45'950'000.00	-	-	-	45'950'000.00	-	-	-	-	45'950'000.00	-	-	
1452-1456	Beteiligungen	45'950'000.00	-	-	-	45'950'000.00	-	-	-	-	45'950'000.00	-	-	
146	Investitionsbeiträge VV	-	-	-	-	-	-	-	-	-	-	-	-	
1460-1469	Investitionen	-	-	-	-	-	-	-	-	-	-	-	-	
	Total Verwaltungsvermögen HRM2	86'101'504.52	14'027'152.88	-	-	100'128'657.40	-3'154'703.19	-2'138'574.19	-	-	-5'293'277.38	94'835'380.02	-	-
	Verwaltungsvermögen HRM1	10'356'534.95	-	-	-	10'356'534.95	-2'059'403.59	-829'707.64	-	-	-2'889'111.23	7'467'423.72	-	-
14099	Übrige Sachanlagen	10'356'534.95	-	-	-	10'356'534.95	-2'059'403.59	-829'707.64	-	-	-2'889'111.23	7'467'423.72	-	-
14	Total Verwaltungsvermögen	96'458'039.47	14'027'152.88	-	-	110'485'192.35	-5'214'106.78	-2'968'281.83	-	-	-8'182'388.61	102'302'803.74	-	-

11.7.3 Anlagespiegel Gesamthaushalt (Allgemeiner Haushalt und Sonderrechnungen)

FINANZVERMÖGEN		Anschaffungskosten					Kumulierte Wertberichtigungen					Buchwerte		
		Anlagewert	Zuwachs/ Zugänge	Abgänge / Korrekturen	Um- gliederungen	Anlagewert	Stand per	Dauernde Wert- minderungen	Aufwertungen	Um- gliederungen	Stand per	Buchwert netto	davon Anlagen in Leasing	Versicherungs- werte ¹
		01.01.2016	2016	2016	2016	31.12.2016	01.01.2016	2016	2016	2016	31.12.2016	31.12.2016	31.12.2016	31.12.2016
108	Finanzvermögen Gesamtrechnung	971'761'471.72	67'214'393.10	-14'726'491.45	-6'336'147.06	1'017'913'226.31	388'255'275.55	-7'783'420.77	-12'769'527.54	8'263'741.98	375'966'069.22	1'393'879'295.53	-	991'932'900.00
108	Finanzvermögen Allgemeiner Haushalt	112'056'519.05	1'351'018.26	-7'326'549.00	1'927'594.92	108'008'583.23	-	-154'555.59	3'612'406.73	-	3'457'851.14	111'466'434.37	-	-
108	Finanzvermögen Sonderrechnungen	859'704'952.67	65'863'374.84	-7'399'942.45	-8'263'741.98	909'904'643.08	388'255'275.55	-7'628'865.18	-16'381'934.27	8'263'741.98	372'508'218.08	1'282'412'861.16	-	-

¹⁾ davon GVB 972'743'300.00
davon Mobililar 9'500'000.00

VERWALTUNGSVERMÖGEN		Anschaffungskosten					Kumulierte Wertberichtigungen					Buchwerte		
		Anlagewert	Zuwachs/ Zugänge	Abgänge / Korrekturen	Um- gliederungen	Anlagewert	Stand per	Planmässige Abschreibungen	Ausser- planmässige Abschreibungen	Wertkorrekturen/ Umgliederungen	Stand per	Buchwert netto	davon Anlagen in Leasing	Versicherungs- werte ²
		01.01.2016	2016	2016	2016	31.12.2016	01.01.2016	2016	2016	2016	31.12.2016	31.12.2016	31.12.2016	31.12.2016
14	Verwaltungsvermögen Gesamtrechnung	1'267'560'563.23	126'891'595.74	-7'252'042.42	-1'782'713.62	1'385'417'402.93	-97'587'251.49	-56'547'917.06	-273'953.58	-128'162.45	-154'537'284.58	1'230'880'118.35	-	2'328'630'700.00
14	Verwaltungsvermögen Allgemeiner Haushalt	1'171'102'523.76	112'864'442.86	-7'252'042.42	-1'782'713.62	1'274'932'210.58	-92'373'144.71	-53'579'635.23	-273'953.58	-128'162.45	-146'354'895.97	1'128'577'314.61	-	-
14	Verwaltungsvermögen Sonderrechnungen	96'458'039.47	14'027'152.88	-	-	110'485'192.35	-5'214'106.78	-2'968'281.83	-	-	-8'182'388.61	102'302'803.74	-	-

²⁾ davon GVB 1'880'126'100.00
davon Mobililar 510'330'000.00

11.7.4 Abschreibungssätze nach HRM2

Anlage-klasse	Bezeichnung	Nutzungs- dauer Jahre	Abschreibungs- satz in %
14000	Grundstücke (unbebaut)	keine	0
14010	Strassen/Verkehrswege		
	Strassen	40	2.5
	Naturstrassen	10	10
	Strassenanlagen	20	5
14020	Wasserbau	50	2
14030	Übrige Tiefbauten		
	Spezialbauwerke	25	4
	Wasserbauten	15	6.67
	Übrige Tiefbauten	40	2.5
14032	Tiefbauten Abwasserentsorgung (Sonderrechnung)		
	Kanalisationen	80	1.25
	Spezialbauwerke	50	2
	Abwasserreinigungsanlagen	33 1/3	3
14033	Übrige Tiefbauten Abfallbeseitigung (Sonderrechnung)	40	2.5
14040	Hochbauten (inkl. Boden)		
	Schulhaus	25	4
	Kindergarten	25	4
	Mehrzweckhalle	25	4
	Schwimmbad / Eissportanlage	25	4
	Hallenbad	25	4
	Öffentliche Toilette	25	4
	Kirchgemeindehaus	25	4
	Gemeindehaus	33 1/3	3
	Zivilschutzanlage	33 1/3	3
	Werkhof	40	2.5
	Feuerwehrmagazin	40	2.5
	Schlachthof	40	2.5
	Schiessanlage	40	2.5
	Abfallsammelstelle	40	2.5
	Kirche, Pfarrhaus	40	2.5
	Kulturbauten	33 1/3	3
	Konzert- und Theatersäle	25	4
	Abdankungshalle / Krematorium	40	2.5
	Tiefgarage	40	2.5
	übrige	25	4
14043	Hochbauten Abfallbeseitigung (Sonderrechnung)		
	Werkhof/Abfallsammelstelle	40	2.5
	übrige	25	4
14050	Waldungen, Alpen	40	2.5
14060	Mobilien VV		
	Mobilien, Maschinen, Fahrzeuge	10	10
	Spezial- und Tanklöschfahrzeuge	20	5
14062	Mobilien VV Abwasserentsorgung (Sonderrechnung)	10	10
14063	Mobilien VV Abfallbeseitigung (Sonderrechnung)	10	10
14070	Anlagen im Bau	keine	0
14072	Anlagen im Bau Abwasserentsorgung (Sonderrechnung)	keine	0
14073	Anlagen im Bau Abfallbeseitigung (Sonderrechnung)	keine	0
14090	Übrige Sachanlagen	10	10
14092	Übrige Sachanlagen Abwasserentsorgung (Sonderrechnung)	10	10
14093	Übrige Sachanlagen Abfallbeseitigung (Sonderrechnung)	10	10
14200	Software/Informatik	5	20
14202	Software/Informatik Abwasserentsorgung (Sonderrechnung)	5	20
14203	Software/Informatik Abfallbeseitigung (Sonderrechnung)	5	20
14290	Immaterielle Vermögenswerte		
	Orts- und Regionalplanungen sowie übrige Planungen	10	10
	Übrige immaterielle Anlagen	5	20
14292	Immaterielle Vermögenswerte Abwasserentsorgung (SR)		
	Orts- und Regionalplanungen sowie übrige Planungen	10	10
	Übrige immaterielle Anlagen	5	20
14293	Immaterielle Vermögenswerte Abfallbeseitigung (SR)		
	Orts- und Regionalplanungen sowie übrige Planungen	10	10
	Übrige immaterielle Anlagen	5	20
14099	Verwaltungsvermögen HRM1	12	8.33
14099.3	Verwaltungsvermögen HRM1 Abfallbeseitigung	12	8.33

	Beschluss	Bruttokredit Fr.	Rechnung 2016		Total bis 31.12.2016		Saldo Fr.	Abrech- nung 2016
			Ausgaben Fr.	Einnahmen Fr.	Ausgaben Fr.	Einnahmen Fr.		
11.8.1 Verpflichtungskreditkontrolle								
Zusammenzug Verwaltungsvermögen (ohne Anstalten)		1'036'551'971.02	135'241'768.94	-18'202'813.26	686'216'219.57	-103'413'204.03	453'748'955.48	
Steuerfinanzierter Haushalt Nettoinvestitionen ¹⁾		883'767'694.02	120'669'187.72 103'011'802.80	-17'657'384.92	586'859'354.42 501'312'953.12	-85'546'401.30	382'454'740.90	
1000 Gemeinde und Behörden		1'797'000.00	573'584.44	0.00	903'829.69	0.00	893'170.31	
1100 Präsidialdirektion		26'070'000.00	20'315'383.71	-5'511'329.55	28'467'508.73	-20'723'601.35	18'326'092.62	
1200 Direktion für Sicherheit, Umwelt und Energie		14'520'519.80	2'235'319.16	-125'793.45	11'005'376.76	-1'574'255.60	5'089'398.64	
1300 Direktion für Bildung, Soziales und Sport		13'053'583.00	671'474.55	0.00	9'474'128.20	-5'011.20	3'584'466.00	
1500 Direktion für Tiefbau, Verkehr und Stadtgrün		305'277'458.65	22'968'287.42	-3'324'313.80	224'157'821.83	-50'030'620.33	131'150'257.15	
1600 Direktion für Finanzen, Personal und Informatik		17'563'167.00	2'449'189.99	-30'000.00	8'551'615.91	-172'700.25	9'184'251.34	
1100/140 Hochbau Stadt Bern		505'485'965.57	71'455'948.45	-8'665'948.12	304'299'073.30	-13'040'212.57	214'227'104.84	
Sonderrechnungen Nettoinvestitionen		152'784'277.00	14'572'581.22 14'027'152.88	-545'428.34	99'356'865.15 81'490'062.42	-17'866'802.73	71'294'214.58	
2820 Tierpark Nettoinvestitionen		4'157'400.00	1'013'422.68 514'290.64	-499'132.04	4'578'727.48 2'560'574.14	-2'018'153.34	1'596'825.86	
2850 TBA, Stadtentwässerung Nettoinvestitionen		131'616'334.00	12'009'456.68 11'963'160.38	-46'296.30	85'008'682.93 69'421'866.08	-15'586'816.85	62'194'467.92	
2870 Entsorgung + Recycling Nettoinvestitionen		17'010'543.00	1'549'701.86 1'549'701.86	0.00	9'769'454.74 9'507'622.20	-261'832.54	7'502'920.80	
Zusammenzug Finanzvermögen Nettoanlage		479'980'764.50	65'791'823.84 58'391'881.39	-7'399'942.45	310'210'843.76 250'537'680.05	-59'673'163.71	229'443'084.45	
1600 Direktion für Finanzen, Personal und Informatik		0.00	0.00	0.00	0.00	0.00	0.00	
2860 Fonds für Boden- und Wohnbaupolitik		479'980'764.50	65'791'823.84	-7'399'942.45	310'210'843.76	-59'673'163.71	229'443'084.45	

1) ohne Gruppe 144 (Darlehen) + 145 (Beteiligungen)

	Beschluss	Bruttokredit Fr.	Rechnung 2016		Total bis 31.12.2016		Saldo Fr.	Abrech- nung 2016
			Ausgaben Fr.	Einnahmen Fr.	Ausgaben Fr.	Einnahmen Fr.		
11.8.1 Verpflichtungskreditkontrolle								
1000 Gemeinde und Behörden		1'797'000.00	573'584.44	0.00	903'829.69	0.00	893'170.31	
040 Stadtkanzlei		1'797'000.00	573'584.44	0.00	903'829.69	0.00	893'170.31	
I0400009 Projekt e-Arch	19.12.2012 PGR 24.06.2015 GRB	0.00 210'000.00	37'266.75		188'992.15		21'007.85	*
I0400011 E-Government Basisinfrastruktur	15.01.2014 PGR 26.11.2015 STR	0.00 1'195'000.00	416'180.39		534'888.79		660'111.21	
I0400012 Ersatz Publikationssoftware SSSB	17.08.2016 GRB	72'000.00	14'774.40		14'774.40		57'225.60	
I0400014 CMIA Axioma	12.08.2015 GRB	220'000.00	70'794.55		130'606.00		89'394.00	
I0400015 Upgrade CMISTAR auf Vollversion 2.0	06.03.2016 GRB	100'000.00	34'568.35		34'568.35		65'431.65	
1100 Präsidioldirektion		26'070'000.00	20'315'383.71	-5'511'329.55	28'467'508.73	-20'723'601.35	18'326'092.62	
110 Abteilung Kulturelles		19'150'000.00	19'006'032.33	-5'314'193.55	22'579'434.15	-19'935'740.35	16'506'306.20	
I1100013 Sanierung Stadttheater (Gebäude)	01.12.2011 STR 01.12.2011 GDE	19'050'000.00	19'006'032.33	-5'314'193.55	22'579'434.15	-19'935'740.35	16'406'306.20	
I1100015 Lagerungssystem Kunstsammlung	23.11.2016 GRB	100'000.00					100'000.00	
120 Denkmalpflege		1'190'000.00	315'056.45	-50'000.00	1'101'483.88	-50'000.00	138'516.12	
I1200006 Überarbeitung Bauinventare	21.12.2011 PGR 18.12.2012 STR	0.00 1'100'000.00	315'056.45	-50'000.00	1'101'483.88	-50'000.00	48'516.12	
I1200007 Ersatz bestehende Filemaker	07.09.2016 GRB	90'000.00					90'000.00	
150 Bauinspektorat		250'000.00	133'381.20	0.00	169'606.30	0.00	80'393.70	
I1500003 Anpassen der Bauinspektoratssoftware	01.12.2010 GRB	250'000.00	133'381.20		169'606.30		80'393.70	
170 Stadtplanungsamt		5'480'000.00	860'913.73	-147'136.00	4'616'984.40	-737'861.00	1'600'876.60	
I170-035 ESP Wankdorf, Projektorganisation	12.12.2001 PGR 12.02.2015 STR	0.00 770'000.00	29'156.90		714'856.25		55'143.75	
I170-044 Planung Gaswerkareal Neugestaltung	13.09.2000 GRB	100'000.00	18'070.00	-1'515.00	80'585.05	-10'950.00	30'364.95	
I1700015 Bauliche Stadterweiterung Wohnen	16.01.2008 PGR 07.03.2012 GRB	0.00 110'000.00			82'565.79		27'434.21	
I1700019 Anpassung der BO an die BMBV	02.04.2014 GRB	80'000.00	15'376.85		71'421.00		8'579.00	
I1700029 Zonen für Wohnexperimente	12.05.2010 GRB	60'000.00			46'877.30		13'122.70	
I1700031 Planung Schützenmatte-Bollwerk-Hodlerst.	20.06.2012 PGR 03.11.2016 STR	0.00 1'115'000.00	94'050.35		679'704.73	-400.00	435'695.27	
I1700032 Schönberg-Ost; Vereinbarung Kanton-Stadt	24.11.2010 GRB	0.00	20'000.00		250'000.00	-250'000.00	0.00	
I1700033 Langsamverkehrspass. Ausserholligen PrW.	25.11.2010 STR	320'000.00			318'908.95	-320'000.00	321'091.05	
I1700035 Stadtteilpark Wyssloch; Ums. 1. Etappe	14.09.2011 PGR 29.08.2012 GRB	0.00 90'000.00			95'182.75		-5'182.75	
I1700036 Naturgefahrenplanung	23.11.2011 GRB	140'000.00	83'542.75	-74'070.00	160'320.45	-84'960.00	64'639.55	
I1700037 Planung Bhf. Weissenbühl-Beaumont-G.	14.12.2011 GRB	130'000.00			74'497.85		55'502.15	
I1700038 Nutzungskonzept: Studie Loryplatz	21.12.2011 GRB	140'000.00	9'300.00		137'639.25		2'360.75	
I1700041 STEK 2015, Revision STEK 1995	21.02.2012 PGR 18.02.2016 STR	0.00 1'490'000.00	445'702.28		1'334'826.03		155'173.97	
I1700048 ESP Ausserholligen: Revision Richtplan	28.05.2014 PGR 22.06.2016 GRB	0.00 150'000.00	59'018.80		115'823.20		34'176.80	
I1700053 MP Inselspital: Baurechtliche Sicherung	17.10.2012 GRB	150'000.00	508.00		127'038.30		22'961.70	
I1700054 Zonenplan Forsthaus Eymatt	05.12.2012 GRB	53'000.00			22'799.40		30'200.60	
I1700057 Nachnutzung Entsorgungshof Egelsee	09.09.2015 GRB	72'000.00	66'018.75		66'692.20		5'307.80	
I1700058 Viererfeld/Mittelfeld Planungskredit	18.09.2013 GRB	150'000.00	3'371.95	-71'551.00	152'760.85	-71'551.00	68'790.15	*
I1700059 Planung Rehag	18.09.2013 PGR 24.06.2015 GRB	0.00 90'000.00	16'797.10		84'485.05		5'514.95	
I1700064 Stöckacker Nord	14.09.2016 GRB	150'000.00					150'000.00	
I1700065 Festlegung Gewässerraum	21.09.2016 GRB	120'000.00					120'000.00	

	Beschluss	Bruttokredit Fr.	Rechnung 2016		Total bis 31.12.2016		Saldo Fr.	Abrech- nung 2016
			Ausgaben Fr.	Einnahmen Fr.	Ausgaben Fr.	Einnahmen Fr.		
11.8.1 Verpflichtungskreditkontrolle								
1200 Direktion für Sicherheit, Umwelt und Energie		14'520'519.80	2'235'319.16	-125'793.45	11'005'376.76	-1'574'255.60	5'089'398.64	
220 Amt für Umweltschutz und Lebensmittelkontrolle		9'874'472.00	587'298.26	-125'793.45	7'973'061.66	-1'574'255.60	3'475'665.94	
I220-027 Labormöbel und -einrichtungen Stadtlabor	18.10.2006 PGR 10.12.2008 GRB	0.00 250'000.00					27'472.10	
I2200003 Lärmschutz an Stadtstrassen MJP2010	27.01.2011 STR	2'914'472.00	52'389.30	-7'700.00	1'998'566.90	-226'520.40	1'142'425.50	
I2200010 Ersatz Atomabsorptionsspektrofotometer	10.12.2008 GRB	230'000.00	185'129.71		185'129.71		44'870.29	
I2200013 Lärmschutz an Stadtstrasse MJP2012	29.11.2012 STR	3'600'000.00	10'300.00		2'460'905.35	-463'177.85	1'602'272.50	
I2200014 Lärmschutz an Stadtstrasse MJP2014	10.12.2015 STR	900'000.00	177'963.40	-23'165.65	237'945.75	-32'231.70	694'285.95	
I2200019 Förderung energieeffiz. Gebäudesanierung	07.05.2009 STR	1'980'000.00	-484.15	-94'927.80	2'867'986.05	-852'325.65	-35'660.40	
230 Polizeiinspektorat		2'369'513.00	664'071.55	0.00	1'062'606.65	0.00	1'306'906.35	
I2300013 Anpassung IMAGE-LINK	05.12.2012 PGR 03.06.2015 GRB		228'212.15		284'840.60		13'159.40	
I2300016 Ersatzbeschaffung Parkkarten-Applikation	03.04.2013 PGR 26.11.2015 STR		333'652.95		550'921.85		527'037.15	
I2300019 Alarmierungs- und Personensuchanlage	04.05.2016 GRB	87'000.00	83'441.45		83'441.45		3'558.55	
I2300022 Ablösung Gewepo	16.03.2016 GRB	150'000.00					150'000.00	
I2300023 Abwicklung Adr.änderung Weg-/Zuzug	15.01.2014 PGR 22.09.2016 STR		18'765.00		143'402.75		613'151.25	
250 Feuerwehr, Zivilschutz und Quartieramt		2'276'534.80	983'949.35	0.00	1'969'708.45	0.00	306'826.35	
I2500016 Wechselladefahrzeug mit 3 Abrollbehälter	23.05.2013 PSR 12.11.2015 STR		318'939.60		751'985.95		144'548.85	
I2500032 Ersatz Pionierfahrzeug der BFW Bern	13.11.2014 STR	500'000.00	91'460.40		644'173.15		-144'173.15	
I2500035 Atemschutzgerätschaften	21.12.2016 GRB	190'000.00					190'000.00	
I2500037 Ersatzbeschaffung Kleinalarmwagen (KAW49)	20.05.2015 GRB	200'000.00	188'877.00		188'877.00		11'123.00	
I2500045 Ersatzbesch. Universaltransportwagen UTW	20.05.2015 GRB	100'000.00					100'000.00	
I2500057 Ersatz Handfunkgeräte FW Bern (analog)	23.11.2016 GRB	85'000.00	84'255.10		84'255.10		744.90	
I2500059 Ersatz TW 29 LKW 12.5 t	21.12.2016 GRB	205'000.00	202'051.80		202'051.80		2'948.20	
I2500060 Ersatz STA 129	23.11.2016 GRB	100'000.00	98'365.45		98'365.45		1'634.55	
1300 Direktion für Bildung, Soziales und Sport		13'053'583.00	671'474.55	0.00	9'474'128.20	-5'011.20	3'584'466.00	
310 Sozialamt		2'764'100.00	95'957.20	0.00	831'161.85	0.00	1'932'938.15	
I3100003 Weiterentwicklung KiSS	09.09.2009 PGR 16.02.2012 STR	0.00 2'494'100.00	4'957.20		649'161.85		1'844'938.15	
I3100017 FFS Citysoftnet	12.03.2015 STR	270'000.00	91'000.00		182'000.00		88'000.00	
320 Schulamt		8'714'000.00	149'991.75	0.00	7'991'099.65	-5'011.20	727'911.55	
I320-004 Informatikplattform Volksschulen	03.07.2002 PGR 21.05.2006 GDE	0.00 8'504'000.00			7'841'107.90	-5'011.20	667'903.30	
I3200003 Ersatz base4kids (IVSB)	30.06.2016 GRB	150'000.00	149'991.75		149'991.75		8.25	
I3200006 Kleiner Muristalden, prov. 2. Kindergarten	29.04.2015 GRB	60'000.00					60'000.00	
330 Jugendamt		810'310.00	389'540.25	0.00	439'883.30	0.00	370'426.70	
I3300005 e-GOV-Betreuungsgutscheine	14.01.2015 PGR 07.04.2016 STR	0.00 810'310.00	389'540.25		439'883.30		370'426.70	
350 Alters- und Versicherungsamt		67'573.00	0.00	0.00	0.00	0.00	67'573.00	
I3500006 Integration IT in ID Altersheim Kühlewil	04.05.2016 GRB	67'573.00					67'573.00	
360 Schulzahnmedizinischer Dienst		540'600.00	5'183.75	0.00	181'181.80	0.00	359'418.20	
I3600003 Zahnärztlicher Behandlungsplatz	13.08.2014 GRB	120'000.00			94'354.20		25'645.80	
I3600005 Standardsoftware für Leistungserfassung	25.06.2014 PGR 17.09.2014 STR	0.00 420'600.00	5'183.75		86'827.60		333'772.40	

	Beschluss	Bruttokredit Fr.	Rechnung 2016		Total bis 31.12.2016		Saldo Fr.	Abrech- nung 2016
			Ausgaben Fr.	Einnahmen Fr.	Ausgaben Fr.	Einnahmen Fr.		
11.8.1 Verpflichtungskreditkontrolle								
370 Gesundheitsamt		60'000.00	30'801.60	0.00	30'801.60	0.00	29'198.40	
I3700001 e-Schülerkarte schulärztlicher Dienst	31.05.2016 GRB	60'000.00	30'801.60		30'801.60		29'198.40	
380 Sportamt		97'000.00	0.00	0.00	0.00	0.00	97'000.00	
I3800006 Ersatz Tresore	30.11.2016 GRB	97'000.00					97'000.00	
1500 Direktion für Tiefbau, Verkehr und Stadtgrün		305'277'458.65	22'968'287.42	-3'324'313.80	224'157'821.83	-50'030'620.33	131'150'257.15	
510 Tiefbauamt		270'054'758.65	19'283'076.68	-2'290'422.60	198'198'842.99	-45'945'143.88	117'801'059.54	
I510-027 Zubringer Neufeld, Länggasse 2004	16.08.1989 PGR 03.03.2002 GDE	0.00 9'200'000.00	-663'960.55	-233.35	4'470'762.53	-331'707.80	5'060'945.27	
I510-028 Kram-, Gerechtigkeitsgasse; Gesamtsan.	04.12.2003 GDE	11'734'000.00			12'136'573.15	-414'941.15	12'368.00	
I510-034 Obermatt/Wangenmatt, Erschliessung	07.09.2000 PSR 30.04.2009 STR	0.00 1'020'000.00			1'137'563.70	-873'473.00	755'909.30	
I510-060 Aare Bern, Hochwasserschutz	30.03.2000 PSR 03.03.2013 GDE	0.00 11'800'000.00	1'056'174.80		10'822'902.75	-2'486'837.45	3'463'934.70	
I510-061 San. Marktgasse, Schäden Pflästerung	14.11.2000 PGR 23.09.2012 GDE	0.00 5'250'000.00	56'302.20	-8'000.00	4'885'413.29	-68'474.65	433'061.36	
I510-063 HB Bern: Neukonz.Bahnhofpl./Bubenbergl.	13.06.2000 PGR 20.09.2001 STR	0.00 820'000.00			654'263.00		165'737.00	
I510-067 Brünnen, Basiserschliessung	28.11.1999 GDE	2'500'000.00			2'854'942.45	-664'729.15	309'786.70	
I510-068 Brünnen, flankierende Massnahmen	28.11.1999 GDE	12'900'000.00	17'462.40		11'817'888.95	-4'652'497.00	5'734'608.05	
I510-082 Bahnhofpl./Bubenbergl. San./Umgest.	25.11.2004 PSR 05.06.2005 GDE 02.12.2009 GRB	0.00 16'275'000.00 6'825'000.00			18'679'891.99	-3'439'968.30	7'860'076.31	
I510-179 Weissenstein, Erschliessung	06.09.2001 STR	800'000.00			785'353.05	-27'000.00	41'646.95	
I510-200 Unterführung Eigerstr./M'bijoustr. San.	01.07.2009 GRB	120'000.00			60'137.20		59'862.80	
I510-205 Erschliessung Schermen-Areal	30.11.2006 PSR 23.05.2013 STR	0.00 1'775'000.00	422'788.50		1'289'562.85		485'437.15	
I510-241 Kommunaltraktoren	19.06.2008 STR	1'600'000.00	-990.45	28'799.00	1'066'879.10		533'120.90	*
I510-314 Flank.Massn. Bahnhof West	02.06.2003 PGR 27.05.2004 STR	0.00 4'000'000.00			4'292'417.00	-561'342.80	268'925.80	
I510-339 Bollwerk: Strassensanierung	01.07.2009 PGR 06.12.2012 STR	0.00 2'240'000.00			1'982'768.65		257'231.35	
I510-967 V'kehrsinfrastr ESP W'dorf, Anteil Stadt	09.02.2003 GDE	18'731'000.00	204'443.10		22'051'060.00	-14'412'045.35	11'091'985.35	
I5100004 Spitalgasse; Sanierungsarbeiten	22.09.2005 STR	750'000.00			1'065'308.25		-315'308.25	
I5100007 Lorrainebrücke, Unterhaltsarbeiten	16.08.2012 STR	400'000.00			388'759.45		11'240.55	
I5100010 Kornhausbrücke, Unterhaltsarbeiten	25.03.2009 GRB	115'000.00	6'912.45		35'907.20		79'092.80	
I5100017 Werterhaltung Infrastruktur Tiefbauber.	23.03.2005 GRB	150'000.00			75'707.85		74'292.15	
I5100021 Gesamtprojekt Geodaten "Verkehr"	16.11.2005 GRB	280'000.00			166'067.20		113'932.80	
I5100036 Verkehrsrechner, Ersatz	24.10.2007 PGR 12.11.2009 STR	0.00 5'400'000.00	477'806.66	-32'096.55	4'091'936.26	-1'390'352.70	2'698'416.44	
I5100037 LKW Kippbrücke mit Kran	13.06.2013 STR	375'000.00			357'324.70		17'675.30	
I5100056 Tram Bern West	26.11.2006 GDE	26'000'000.00	5'908.30		26'120'372.90	-7'939'613.80	7'819'240.90	
I5100064 Neufeldzubringer Teilprojekt 1	22.03.2006 PGR	7'929'000.00	1'086'068.30		11'232'906.50	-282'766.65	-3'021'139.85	
I5100067 Neufeldzubringer Henkerbrünli	18.05.2006 STR	1'600'000.00			1'645'670.10		-45'670.10	
I5100075 Erneuerung LSA Winkelriedstrasse	13.09.2006 GRB	124'000.00			116'360.57		7'639.43	
I5100077 Erneuerung LSA Länggass-/Fabrikstrasse	13.09.2006 GRB	237'000.00			80'952.85		156'047.15	
I5100079 Erneuerung LSA Laubeggstr./Haspelweg	13.09.2006 GRB	129'000.00			128'649.35		350.65	
I5100087 LSA Weissensteinstr./Schw'burgstr. Ers.	15.08.2007 GRB	290'000.00			288'345.55		1'654.45	
I5100088 LSA Seftigenstr. / Sandrainstr. Ersatz	15.08.2007 GRB	250'000.00			197'111.17	-2'658.00	55'546.83	
I5100099 Ersatz Zentrale Parkuhren	06.05.2010 STR	780'000.00			32'653.55		747'346.45	
I5100100 Ersatz Sammelparkuhren	06.05.2010 STR	270'000.00			495'517.60		-225'517.60	
I5100108 Kombi Lkw (Sommer- und Winterdienst)	13.06.2013 STR	335'000.00			335'527.75		-527.75	

	Beschluss	Bruttokredit Fr.	Rechnung 2016		Total bis 31.12.2016		Saldo Fr.	Abrech- nung 2016
			Ausgaben Fr.	Einnahmen Fr.	Ausgaben Fr.	Einnahmen Fr.		
11.8.1 Verpflichtungskreditkontrolle								
15100117 Hochwassers. Prognosemodell Geschiebeb.	19.09.2007 GRB	270'000.00	16.45	-16'430.85	147'633.25	-16'430.85	138'797.60	
15100119 Verkehrsberuhigung Länggasse-Felsenau T2	19.09.2007 GRB	4'135'000.00	8'491.10		6'980'623.25	-2'768'054.10	-77'569.15	
15100126 Riedbachstrasse: Radstreifen/Trottoir	28.05.2008 PGR 01.11.2012 STR	0.00 3'075'000.00		-1'206'000.00	2'950'217.25	-1'235'296.00	1'360'078.75	
15100130 Ersatz LSA Inselplatz	27.08.2008 PGR 12.02.2015 STR		510'000.00	22'491.60	474'795.45		35'204.55	
15100131 Ersatz LSA Murten-/Freidühlstrasse	27.08.2008 PGR 01.07.2015 GRB	0.00 290'000.00		163'014.60	227'845.05		62'154.95	
15100132 Polygonbrücke	10.05.2012 STR	900'000.00			588'785.52		311'214.48	
15100137 2x Pressmulden	20.05.2016 GRB	130'000.00					130'000.00	
15100140 Strassenreinigungsmaschine Mittel	20.05.2015 GRB	225'000.00	169'509.90		169'509.90		55'490.10	
15100145 2 x Geräte-Trägerfahrzeug 4x4	19.09.2013 STR	400'000.00			408'987.30		-8'987.30	
15100148 11 x WD Streuanhänger / Einrichtungen	28.04.2011 STR	550'000.00			458'230.65		91'769.35	
15100158 GE Stadtangente: Temp. Off. Halenstr.	24.06.2009 GRB	160'000.00	25'188.75		110'788.85		49'211.15	
15100162 Mühledorfstrasse Erweiterung	26.01.2011 PGR 28.06.2012 STR	0.00 2'200'000.00		197'542.17	1'497'569.32		702'430.68	
15100163 Papiermühlestrasse Belagssanierung	31.10.2012 GRB	250'000.00			158'447.05		91'552.95	
15100175 Transportfahrzeug	20.05.2015 GRB	85'000.00					85'000.00	
15100177 Zugfahrzeug Strassenunterhalt	20.05.2015 GRB	120'000.00					120'000.00	
15100180 Sanierung Lorrainestrasse	19.12.2012 PGR 20.08.2014 GRB	0.00 130'000.00		1'555.20	111'418.65		18'581.35	
15100184 Ersatz LSA Weissenstein/Brunnmatt/Pest.	28.10.2009 GRB	195'000.00			174'463.90		20'536.10	
15100191 Brückensuizide, Notmassnahmen	16.12.2009 PGR 13.02.2014 STR	0.00 6'450'000.00		180'367.00	6'026'128.10	-54'079.90	477'951.80	
15100196 ESP Wankdorf: Verbreiterung Klawastrasse	01.07.2010 STR	570'000.00		-442'539.80	442'539.80	-442'539.80	570'000.00	
15100202 Teilsanierung und Ausbau LSA Nordring	09.03.2011 GRB	110'000.00			202'398.60	-127'945.40	35'546.80	
15100203 Strassenentwässerung: Pilotpr. Datenerh.	02.02.2011 GRB	100'000.00			102'020.05		-2'020.05	
15100204 Polleranlage Matte	25.05.2011 PGR 23.05.2013 STR	0.00 680'000.00		16'570.15	615'391.30		64'608.70	
15100206 Seftigenstrasse: Ersatz Dienstgeleise	22.06.2011 PGR 14.08.2014 STR	0.00 310'000.00		25'227.35	367'499.75		-57'499.75	
15100207 Notfallrouten	06.07.2011 PGR 13.02.2014 STR	0.00 2'800'000.00		159'961.35	1'225'674.45	-226'126.15	1'800'451.70	
15100208 Ersatz LSA Winkelried-/Tellstrasse	17.08.2011 GRB	275'000.00			161'033.40		113'966.60	
15100209 Ersatz LSA Stand-/Winkelr./Stauffacher	17.08.2011 GRB	280'000.00			202'194.25	-3'551.00	81'356.75	
15100249 Optimierung Polleranlagen: Hotelgasse	17.08.2011 GRB	300'000.00	8'370.00		201'511.20		98'488.80	
15100251 Breitenrain: Sanierung der Gleisanlagen	21.12.2011 PGR 26.03.2015 STR		24'300'000.00	2'103'150.15	2'262'630.68	-10'060.00	22'047'429.32	
15100252 Umnutzung Schanzenpost: Ers. Velostation	01.12.2011 STR	2'000'000.00	1'032'251.80		1'134'222.50		865'777.50	
15100255 Begegnungszonen 2012; Ausfüh./Erfolgskt	09.05.2012 GRB	126'000.00	1'623.35		92'853.40		33'146.60	
15100257 Thunstrasse: Ersatz LSA-Trasse	20.06.2012 GRB	285'000.00			195'343.45		89'656.55	
15100259 Breitenrain; San. der Gleisanlagen TP 4	04.07.2012 GRB	150'000.00	-157'172.75				150'000.00	
15100260 Breitenrain; San. der Gleisanlagen TP 5	04.07.2012 GRB	150'000.00	-219'586.60				150'000.00	
15100261 Breitenrain; San. der Gleisanlagen TP 7	04.07.2012 GRB	100'000.00	-93'856.40				100'000.00	
15100264 Centralweg: Umgestaltung Strassenraum	23.05.2012 GR	50'000.00			13'387.60		36'612.40	
15100279 KöR: Migration Koordinationsstelle	15.08.2012 GRB	125'000.00			122'308.35		2'691.65	
15100280 Alte Murtenstrasse: San. Strassenentw.	05.07.2012 STR	390'000.00			425'767.55		-35'767.55	
15100281 Aareuferanlage Dählhölzli: Hochwassers.	05.09.2012 GRB	280'000.00			245'751.90	-135'937.75	170'185.85	
15100282 Kultur- und Kleinplakatierung	15.08.2012 GRB	120'000.00			91'519.50		28'480.50	
15100285 Parkplatzbewirtschaftung: Gebührenpfl.	19.12.2012 GRB	180'000.00			160'437.05		19'562.95	
15100286 Hochwasserschutz Aare-Bern; Kiesentnahme	06.12.2012 STR	690'000.00			539'031.95	-224'889.20	375'857.25	

	Beschluss	Bruttokredit Fr.	Rechnung 2016		Total bis 31.12.2016		Saldo Fr.	Abrech- nung 2016
			Ausgaben Fr.	Einnahmen Fr.	Ausgaben Fr.	Einnahmen Fr.		
11.8.1 Verpflichtungskreditkontrolle								
15100287 Infrastruktursanierungsprog. 2013 Monb.	13.03.2013 GRB	175'000.00			120'299.80		54'700.20	
15100288 Infrastruktursanierungsprog. 2013 Murist	13.03.2013 GRB	210'000.00			132'977.55		77'022.45	
15100289 Infrastruktursanierungsprog. 2013 Thom.	13.03.2013 GRB	125'000.00			85'612.85		39'387.15	
15100290 Infrastruktursanierungsprog. 2013: Tierp	13.03.2013 GRB	120'000.00			65'764.55		54'235.45	
15100291 Infrastruktursanierungsprog. 2013: Buchs	13.03.2013 GRB	230'000.00			136'572.60		93'427.40	
15100292 Infrastruktursanierungsprog. 2013: Riedb	13.03.2013 GRB	280'000.00			269'168.10		10'831.90	
15100294 Aare Schönau: Sicherheit Aareschwimmen	22.05.2013 GRB	50'000.00			29'579.45		20'420.55	
15100295 Europaplatz: Neugestaltung ESP Ausserh.	31.01.2013 STR	3'250'000.00	14'361.40		2'352'882.25	-2'000'000.00	2'897'117.75	
15100297 Monbijoustrasse Gleissanierung	28.01.2016 STR	220'000.00	18'547.75		18'547.75		201'452.25	
15100298 Sanierung Ostring	13.08.2015 STR	310'000.00					310'000.00	
15100301 Gestaltung Thunplatz	13.08.2015 STR	320'000.00					320'000.00	
15100305 Transportfahrzeug	20.05.2015 GRB	80'000.00	70'748.00		70'748.00		9'252.00	
15100326 Koordination Raumentwicklung Wankdorf	18.09.2013 GRB	150'000.00	8'551.60		41'005.85		108'994.15	
15100327 Galgenfeld/Burgfeld: San. Strassenbelag	19.09.2013 STR	1'600'000.00	23'795.00		230'152.15	-250'000.00	1'619'847.85	
15100328 Einf. Projektinform.- / Portfoliosystem	14.08.2013 GRB	70'000.00			59'119.20		10'880.80	
15100329 Schwellenmätteli-BärenPark: Fusswegverb.	16.10.2013 GRB	150'000.00	21'024.25		66'210.00		83'790.00	
15100331 Neuer Bahnhofzugang Bubenberg	03.04.2014 PSR 17.11.2016 STR	0.00 6'800'000.00	326'846.70		604'973.70		6'195'026.30	
15100332 Hindernisfreier öffentlicher Raum	18.12.2013 PGR 29.10.2015 STR	0.00 2'900'000.00			205'904.80		2'694'095.20	
15100333 Langsamverk.verb. Breitenrain-Länggasse	11.09.2014 PSR 12.05.2016 STR	1'946'000.00	583'192.90	-224'000.00	1'108'949.05	-392'695.43	1'229'746.38	
15100334 Zweite Tramachse Innenstadt Bern	19.06.2014 STR	1'250'000.00			50'423.40		1'199'576.60	
15100335 Belagswiederherstellungen Stadtteil VI	02.04.2014 GRB	205'000.00	98'641.30		192'669.90		12'330.10	
15100336 Belagswiederherstellungen Stadtteil V	02.04.2014 GRB	150'000.00	101'486.55		137'870.60		12'129.40	
15100338 Belagswiederherstellungen Stadtteil III	02.04.2014 GRB	280'000.00	30'542.55		233'086.00		46'914.00	
15100339 Infrastrukturprog. 2014: Bundesgasse	21.05.2014 GRB	230'000.00			2'919.80		227'080.20	
15100340 Infrastrukturprog.2014: Gr.Muristalden	21.05.2014 GRB	260'000.00	13'212.30		148'329.35		111'670.65	
15100342 Infrastrukturprog. 2014: Murtenstrasse	14.08.2014 STR	490'000.00	42'947.30		486'597.80	-24'401.50	27'803.70	
15100343 LSA Güterbahnhof (K039) Ersatz	14.08.2014 STR	680'000.00	34'456.65		391'549.00		288'451.00	
15100344 Stauffacherstr. Schlachthof-Autobahn	30.04.2014 GRB	90'000.00			31'129.85		58'870.15	
15100345 Lichtsignalanlage Jubiläumsplatz;Ersatz	28.05.2014 GRB	190'000.00			179'525.35		10'474.65	
15100346 Em. LSA Murtenstr./Anschl. Parkh. Insel	08.05.2014 STR	330'000.00	4'597.40		212'887.45		117'112.55	
15100347 Em. LSA Bollwerk/Neubrückstr./Speicherg	08.05.2014 STR	890'000.00			758'635.45		131'364.55	
15100350 Aare Elfenau: Ufersicherungsmassnahmen	04.12.2014 STR	550'000.00			242'686.80	-93'880.05	401'193.25	
15100358 S-Banhhaltestelle Stöckacker, Beitrag	11.03.2015 GRB	150'000.00					150'000.00	
15100360 Strassenreinigungsmaschine mittel	20.05.2015 GRB	225'000.00	169'509.90		169'509.90		55'490.10	
15100369 Gesamtsanierung Thunstrasse Ost	13.08.2015 STR	1'770'000.00	128'357.70		130'491.25		1'639'508.75	
15100370 Warmbächliweg; Verlängerung Buslinie 11	26.03.2015 STR	250'000.00	71'462.40		71'462.40		178'537.60	
15100371 Eigerplatz; Neugestaltung und Sanierung	26.11.2014 PGR 27.08.2015 STR	17'400'000.00	6'326'402.95		6'326'498.95		11'073'501.05	
15100374 Bären-/Waisenhausplatz: Gesamtsanierung	17.09.2015 STR	250'000.00	163'929.15		168'777.75		81'222.25	
15100375 Helvetiaplatz, Warthalle stadtauswärts	04.03.2015 GRB	250'000.00			2'000.00		248'000.00	
15100376 Verkehrsingenieur-Software; Erneuerung	25.02.2015 GRB	90'000.00			41'358.60		48'641.40	
15100377 Belagswiederherstellungen Holligen	28.01.2015 GRB	140'000.00	108'466.00		108'466.00		31'534.00	
15100378 Belagswiederherstellung Gebiet Länggasse	28.01.2015 GRB	130'000.00					130'000.00	
15100379 Pilot-Veloroute Wankdorf	29.10.2015 STR	1'740'000.00	1'367'212.40		1'367'212.40		372'787.60	
15100380 Aegerten-/Jubiläumsstr.: San., T30	03.06.2015 GRB	280'000.00	119'790.75		135'539.70		144'460.30	

	Beschluss	Bruttokredit Fr.	Rechnung 2016		Total bis 31.12.2016		Saldo Fr.	Abrech- nung 2016
			Ausgaben Fr.	Einnahmen Fr.	Ausgaben Fr.	Einnahmen Fr.		
11.8.1 Verpflichtungskreditkontrolle								
15100381 Infrastruktursan. 2015: Stöckackerstr.	06.05.2015 GRB	220'000.00			212'762.15		7'237.85	
15100382 Infrastruktursan. 2015: Reichenbachstr.	06.05.2015 GRB	250'000.00			248'840.55		1'159.45	
15100384 Infrastruktursan. 2015: Fellerstr.	06.05.2015 GRB	290'000.00	5'400.00		288'591.40		1'408.60	
15100385 Einführung öff. Velosystem	02.07.2015 GRB	150'000.00					150'000.00	
15100386 LSA Burgernziel: Teilerneuerung	01.07.2015 GRB	260'000.00	168'028.15		186'144.30		73'855.70	
15100388 Polleranlage Aarberggasse: Erneuerung	06.05.2015 GRB	240'000.00	88'124.45		175'923.90		64'076.10	
15100389 Polleranlage Neuengasse: Erneuerung	06.05.2015 GRB	240'000.00	80'714.35		189'943.30		50'056.70	
15100390 LSA Laubegg-, Schosshaldenstr.: Ern.	28.01.2016 STR	820'000.00	55'443.30		55'443.30		764'556.70	
15100393 Bären-Park: Sicherheit Nydeggbücke	01.07.2015 GRB	100'000.00	43'881.40		44'681.40		55'318.60	
15100394 Fellerstrasse: Einführung Tempo 30	19.08.2015 GRB	130'000.00	99'232.80		109'841.55		20'158.45	
15100395 Schwarztorstr.: Einf. Velogegegenverkehr	28.04.2016 STR	400'000.00	117'561.95		117'561.95		282'438.05	
15100399 Neugestaltung Kreuzung Eggholzli	20.10.2016 STR	550'000.00	121'629.40		121'629.40		428'370.60	
15100412 LSA Neue Murten- / Murtenstrasse Ern.	20.01.2016 GRB	104'000.00	138'188.45	-138'666.70	138'188.45	-138'666.70	104'478.25	
15100413 Bahnhofplatz Bern: Verb. Entw.situation	25.11.2015 GRB	150'000.00	171'938.55	-60'163.60	171'938.55	-60'163.60	38'225.05	
15100414 Wendeschlaufe Weissenbühl+Seftigenstr.	30.06.2016 STR	250'000.00	4'233.90		4'233.90		245'766.10	
15100416 Kirchenfeldbrücke: Oberbau+Gleisersatz	12.05.2016 STR	600'000.00	88'588.35		88'588.35		511'411.65	
15100417 Fussgängerverb. Loryplatz - Lory-Spital	27.01.2016 GRB	90'000.00	31'380.70		31'380.70		58'619.30	
15100418 Murtenstrasse 147: Hauszufahrt	01.12.2016 STR	650'000.00	59'072.85		59'072.85		590'927.15	
15100420 Bolligenstrasse, Sanierung	01.12.2016 STR	420'000.00					420'000.00	
15100421 Oberbottigenweg, Sanierung	15.06.2016 GRB	140'000.00					140'000.00	
15100422 Murtenstrasse West; Sanierung	15.06.2016 GRB	280'000.00	1'530.90		1'530.90		278'469.10	
15100423 Schermenweg, Sanierung	15.06.2016 GRB	120'000.00					120'000.00	
15100424 Wankdorffeldstrasse, Sanierung	15.06.2016 GRB	160'000.00					160'000.00	
15100426 Zieglerstrasse, Sanierung	15.06.2016 GRB	160'000.00					160'000.00	
15100427 Überführung Jupiterstrasse San. (T13)	16.11.2016 GRB	704'758.65	704'758.65		704'758.65			
15100428 Winterdienst auf Velorouten	14.09.2016 GRB	290'000.00					290'000.00	
15100429 Tram Bern Ostermundigen	31.08.2016 GRB	150'000.00	44'796.75		44'796.75		105'203.25	
15100432 LSA Melchenbühl	21.12.2016 GRB	195'000.00					195'000.00	
15100433 Polleranlage Sempachstr. Nord: Ern.	19.10.2016 GRB	215'000.00	420.35		420.35		214'579.65	
15100434 Hirschengraben, Entflechtung Verkehrsströme	19.10.2016 GRB	150'000.00					150'000.00	
15100462 Loryplatz, Bypass	16.11.2016 GRB	240'000.00					240'000.00	
15100463 Marziliplatz Umgestaltung	23.11.2016 GRB	150'000.00					150'000.00	
15100464 ZBB Verkehrsmassnahmen 1. Ausbauschritt	28.04.2016 STR	1'850'000.00	95'928.95		95'928.95		1'754'071.05	
15100465 Strassenreinigungsmasch. gross, Ersatz	21.12.2016 GRB	255'000.00	261'636.50		261'636.50		-6'636.50	
15105852 Zukunft Bahnhof Bern (ZBB)	05.12.2007 PGR	0.00	17'907.80	-164'904.60	17'907.80	-164'904.60		
15800052 Zukunft Bahnhof Bern (ZBB)	17.11.2016 STR	4'375'000.00	696'805.90		2'506'583.06	-27'114.05	2'042'527.79	
520 Stadtgrün		20'661'300.00	3'892'691.75	-1'024'039.00	15'371'564.87	-3'746'793.50	9'036'528.63	
15200056 Massn. GRG ST II/V Halenbrunnen Spielpl.	21.08.2013 PGR 17.09.2014 GRB	0.00 150'000.00		-17'839.00	149'355.30	-17'840.00	18'484.70	*
15200057 Wohnumfeldverbess. 3, Stadtteile I-VI	24.01.2008 STR	860'000.00	14'830.30		851'690.45	-58'000.00	66'309.55	
15200061 Brünnen, neue Parkanlage	15.08.2007 PGR 15.10.2009 STR	0.00 3'269'300.00	4'236.05		3'249'808.79	-587'868.40	607'359.61	
15200093 Englische Anlage Parkpflege Massnahmen	16.05.2012 GRB	144'000.00	25'877.23		107'635.63		36'364.37	
15200094 Aaretal Parkpflegewerk / Massnahmen	22.10.2008 PGR 04.07.2012 GRB	0.00 153'000.00			121'815.85		31'184.15	
15200101 Fuss-und Radverb. B'pliz-Oberbott. Bepfl	26.04.2007 STR	84'000.00			41'560.45		42'439.55	
15200105 Erhaltung der Biodiversität / Förderung	14.05.2008 GRB	169'000.00	1'860.85		164'015.90		4'984.10	

	Beschluss	Bruttokredit Fr.	Rechnung 2016		Total bis 31.12.2016		Saldo Fr.	Abrech- nung 2016
			Ausgaben Fr.	Einnahmen Fr.	Ausgaben Fr.	Einnahmen Fr.		
11.8.1 Verpflichtungskreditkontrolle								
I5200114 TRP Vernetzung; Bern West 2 P. / Ost 1.P	13.05.2009 GRB	120'000.00	3'021.50		103'617.45	-35'407.60	51'790.15	
I5200119 Historische Gärten, Garteninventar	19.10.2011 GRB	270'000.00	25'307.10		222'947.70		47'052.30	
I5200120 NaturStadtBern	31.10.2012 GRB	220'000.00	4'814.45		213'272.32		6'727.68	
I5200123 Grünflächenmanagement Bern (GFMB)	07.12.2011 PGR 15.02.2015 STR	0.00 730'000.00	261'503.25		605'149.10		124'850.90	
I5200133 Grossflächenmäher	20.05.2015 GRB	100'000.00	97'631.75		97'631.75		2'368.25	
I5200141 Schütte: Baumsanierung	15.06.2011 GRB	170'000.00	6'744.55		169'451.50		548.50	*
I5200152 Grosse und Kleine Allmend	22.10.2003 PGR 05.12.2013 STR	0.00 6'700'000.00	2'386'330.43	-1'000'000.00	6'189'405.38	-2'590'751.00	3'101'345.62	
I5200157 Manuelschule Spielplatz: Sanierung	15.02.2012 GRB	175'000.00	31'473.15		156'835.30		18'164.70	
I5200168 Höhe Spielplatz: Neuschaffung - WUV 4	04.07.2012 GRB	260'000.00	3'313.95		250'044.86	-130'000.00	139'955.14	
I5200171 Spielplatz Brünnergut: Erweiterung	12.03.2014 GRB	260'000.00	9'426.55		274'326.90	-260'000.00	245'673.10	
I5200172 Biodiversitätsprojekte	01.07.2015 GRB	240'000.00	90'109.55		112'009.55		127'990.45	
I5200179 Nordring Spielplatz: Sanierung - WUV 4	13.03.2013 GRB	184'000.00	1'795.60		120'167.60		63'832.40	*
I5200184 Öffentl. Grünanlagen: Kleinmassn. 2013	05.06.2013 GRB	270'000.00	14'382.15		212'249.35		57'750.65	
I5200189 Impulstomograph	21.05.2014 GRB	53'000.00	1'566.00		52'708.00		292.00	
I5200194 Johanneskirche Spielpl. Instandsetzung	12.03.2014 GRB	108'000.00			67'297.45		40'702.55	
I5200196 Öffentl. Spielplätze, Zustandserhebung	13.08.2014 GRB	200'000.00	11'536.80		36'460.65		163'539.35	
I5200198 Bäume: Sanierungen 2014	14.05.2014 GRB	250'000.00			234'725.44		15'274.56	
I5200204 Wyssloch: Umsetzung Zwischennutzungen	28.01.2015 GRB	108'000.00	78'835.18	-200.00	98'509.57	-200.00	9'690.43	
I5200205 Obere Humboldtstr. Spielplatz: Inst.	11.03.2015 GRB	170'000.00	21'340.95		121'972.40		48'027.60	
I5200206 Untere Humboldtstr. Spielplatz: Inst.	11.03.2015 GRB	208'000.00	43'846.70		155'065.82		52'934.18	
I5200207 Viktoriastr. Spielplatz: Instandsetz.	11.03.2015 GRB	280'000.00	23'651.05		206'629.70		73'370.30	*
I5200208 Biengut Spielplatz - WUV5	18.03.2015 PGR 01.12.2016 STR	474'000.00	29'004.87	-6'000.00	124'883.97	-66'726.50	415'842.53	
I5200209 Tschamergut Spielplatz: Gesamttern.	25.03.2015 PGR 17.11.2016 STR	0.00 1'505'000.00	97'582.05		144'801.90		1'360'198.10	
I5200210 Traktorbagger	21.05.2014 GRB	130'000.00	16'980.00		129'829.10		170.90	
I5200214 Traktor	20.05.2015 GRB	80'000.00	79'230.00		79'230.00		770.00	
I5200219 Friedbühnanlage: Arealumnutzung+Umgest.	09.06.2016 STR	785'000.00	242'455.14		242'455.14		542'544.86	
I5200220 Dählhölzli Spielplatz: Gesamtneuerung	16.03.2016 GRB	150'000.00	101'757.20		101'757.20		48'242.80	
I5200221 Spitalacker Spielplatz: Instandsetzung	25.01.2016 GRB	151'000.00	91'863.10		91'863.10		59'136.90	
I5200222 Holligenstr. Spielplatz: Instandsetzung	17.02.2016 GRB	144'000.00	70'384.30		70'384.30		73'615.70	
I5200227 Winterhalde Spielplatz	19.10.2016 GRB	200'000.00					200'000.00	
I5200228 Aastrasse Spielplatz	14.12.2016 GRB	120'000.00					120'000.00	
I5200229 Falkenplatz Spielplatz	14.12.2016 GRB	120'000.00					120'000.00	
I5200230 Länggass-Schulhaus Spielplatz	14.12.2016 GRB	200'000.00					200'000.00	
I5200232 Veielihubel Spielplatz	14.12.2016 GRB	200'000.00					200'000.00	
I5200233 Kleine Schanze Spielplatz	14.12.2016 GRB	120'000.00					120'000.00	
I5200234 Wyler Alt Spielplatz	14.12.2016 GRB	167'000.00					167'000.00	
I5200235 WUV 5: Diverse Bedürfnisse	14.12.2016 GRB	210'000.00					210'000.00	
521 Friedhöfe		1'256'400.00	352'210.95	-9'912.20	1'113'705.68	-76'833.70	219'528.02	
I5210024 Schosshaldenfriedhof: Urnennischenmauer	11.03.2010 STR	630'000.00			651'024.30	-65'773.65	44'749.35	
I5210031 Schosshaldenfriedhof: Gemeinschaftsgrab	05.03.2014 GRB	121'500.00	14.55	-9'909.20	110'484.98	-11'057.05	22'072.07	*
I5210033 FH Schosshalden: Urnennischen-Abdeckpl.	09.12.2015 GRB	126'000.00	21'226.10	-1.00	21'226.10	-1.00	104'774.90	
I5210034 FH Schosshalden: Urmenthemengrab	09.12.2015 GRB	220'500.00	176'196.55	-1.00	176'196.55	-1.00	44'304.45	
I5210035 FH Schosshalden: Sanierungen	09.12.2015 GRB	158'400.00	154'773.75	-1.00	154'773.75	-1.00	3'627.25	

	Beschluss	Bruttokredit Fr.	Rechnung 2016		Total bis 31.12.2016		Saldo Fr.	Abrech- nung 2016
			Ausgaben Fr.	Einnahmen Fr.	Ausgaben Fr.	Einnahmen Fr.		
11.8.1 Verpflichtungskreditkontrolle								
570 Vermessungsamt		1'020'000.00	40'411.90	0.00	728'810.95	0.00	291'189.05	
15700004 Ersterhebung Kreis 6	22.06.2011 GRB	480'000.00	-15'227.85		352'467.15		127'532.85	
15700006 Ersatz Orthofoto 2016	02.03.2016 GRB	90'000.00	43'200.00		43'200.00		46'800.00	
15700010 Bezugsrahmenwechsel von LV03 auf LV95	26.06.2013 GRB	450'000.00	12'439.75		333'143.80		116'856.20	
580 Verkehrsamt		12'285'000.00	-600'103.86	60.00	8'744'897.34	-261'849.25	3'801'951.91	
1580-020 Einführung Tempo 30-Zonen	19.02.1992 PGR 27.08.1992 STR	0.00 900'000.00			817'371.60		82'628.40	
1580-050 ESP Wankdorf: Bereich S-Bahnhof- Station	05.07.2000 GRB	210'000.00	-204'443.10				210'000.00	
1580-104 Massn'plan Verk'sicherheit, Öff'ar. 2003	11.06.2003 GRB	60'000.00			59'730.75		269.25	
1580-110 Fuss- und Veloverb. Bümpliz-Oberbottigen	23.10.2002 PGR 26.04.2007 STR	0.00 2'000'000.00			2'283'057.00	-95'912.60	-187'144.40	
15800017 MVS Kleinmassnahmen in allen Stadtteilen	26.04.2006 GRB	210'000.00			179'527.85		30'472.15	
15800018 Breitenrainplatz, Erarb. Wettbewerbsprog	13.09.2006 PGR 22.09.2011 STR	0.00 1'160'000.00	-1'219'522.80	60.00			1'160'000.00	
15800057 Tram Region Bern	13.08.2009 PSR 03.11.2011 STR	0.00 1'800'000.00			1'500'308.50		299'691.50	
15800062 ÖV-Erschliessung Insel / von Roll	17.09.2008 PGR 11.11.2010 STR	0.00 1'500'000.00	138'915.20		1'124'573.50		375'426.50	
15800063 Kalcheggweg: Rad- und Fussweg	29.10.2008 GRB	255'000.00			198'780.35	-165'936.65	222'156.30	
15800066 Tempo 30-Zonen: Schliessung Netzlücken	28.01.2009 GRB	260'000.00	27'031.40		258'370.20		1'629.80	
15800068 Umsetzung Teilplan MIV Stadtteil IV	11.09.2013 GRB	140'000.00	8'542.80		118'741.15		21'258.85	
15800070 Brunnmatt-/Pestalozzistrasse	31.08.2011 GRB	90'000.00			81'029.35		8'970.65	
15800072 VP Sanierung Thunstrasse Ost - Ostring	16.09.2009 PGR 17.02.2011 STR	0.00 370'000.00			323'321.20		46'678.80	
15800078 Sicherung Zugang Bitzium-Schulhaus	06.07.2011 GRB	180'000.00			122'721.35		57'278.65	
15800080 Aegertenstr.-Jubiläumstr.: San. Gef.st.	26.01.2011 GRB	50'000.00			38'695.25		11'304.75	
15800092 Warmbächliweg, Linie 11	18.01.2012 GRB	50'000.00			34'863.60		15'136.40	
15800094 Verkehrserhebung Sandrainquartier	28.03.2012 PGR 15.01.2014 GRB	0.00 150'000.00	4'091.50		108'300.30		41'699.70	
15800096 Überprüfung VS Schul-/Kindergartenumfeld	04.07.2012 PGR 05.12.2013 STR	0.00 540'000.00	28'226.35		351'663.70		188'336.30	
15800105 Begegnungszonen 2013	23.01.2013 GRB	120'000.00	714.45		65'055.00		54'945.00	
15800107 Gleissanierung Ostring: Projektstudie	29.05.2013 GRB	70'000.00			65'733.00		4'267.00	
15800109 Schwarztorstr.: Planungs- / Projektkred.	19.06.2013 GRB	140'000.00			139'999.85		0.15	
15800112 Gleissanierung Monbijoustr.: Projektst.	18.09.2013 GRB	30'000.00			22'047.50		7'952.50	
15800115 Begegnungszonen 2014	26.02.2014 GRB	80'000.00	2'841.35		54'704.05		25'295.95	
15800116 Einf. Tempo30 Hauptstrassen Stadtteil 3	26.03.2014 GRB	140'000.00	41'347.80		59'887.70		80'112.30	
15800117 Einf. Tempo 30 Hauptstrassen Stadtteil 6	26.03.2014 GRB	140'000.00	28'006.20		43'986.35		96'013.65	
15800124 Grossflächige Begegnungszone Burgfeld	05.11.2014 GRB	95'000.00	68'738.45		75'038.45		19'961.55	
15800125 Parkierungskonzept Stadt Bern	14.01.2015 GRB	70'000.00	3'940.05		65'479.00		4'521.00	
15800126 Begegnungszonen 2015	01.04.2015 GRB	160'000.00	24'634.40		104'593.70		55'406.30	
15800127 BGK Thunstrasse West	16.09.2015 GRB	50'000.00	49'999.70		50'484.70		-484.70	
15800128 Kreuz. Beundenfeld Spitalacker Gotthelf	24.06.2015 GRB	50'000.00	24'640.50		24'640.50		25'359.50	
15800131 BGK Effinger- / Belpstrasse	16.12.2015 GRB	90'000.00	53'709.70		53'709.70		36'290.30	
15800133 Begegnungszonen 2016	30.03.2016 GRB	220'000.00	73'631.55		73'631.55		146'368.45	
15800134 Einführung Tempo 30: Stadtteil I	22.06.2016 GRB	120'000.00	10'851.40		10'851.40		109'148.60	
15800135 Einführung Tempo 30: Stadtteil VI	22.06.2016 GRB	120'000.00	12'894.15		12'894.15		107'105.85	
15800136 Viktoriarain: Betrieb und Gestaltung	15.06.2016 GRB	50'000.00	15'969.04		15'969.04		34'030.96	
15800137 Grosse Begegnungszone Breitfeld	15.06.2016 GRB	200'000.00	47'734.80		47'734.80		152'265.20	

	Beschluss	Bruttokredit Fr.	Rechnung 2016		Total bis 31.12.2016		Saldo Fr.	Abrech- nung 2016
			Ausgaben Fr.	Einnahmen Fr.	Ausgaben Fr.	Einnahmen Fr.		
11.8.1 Verpflichtungskreditkontrolle								
I5800138 Pilotprojekt Fahrradstrassen	15.06.2016 GRB	200'000.00	63'389.65		63'389.65		136'610.35	
I5800143 Sanierung Depotstrasse	02.11.2016 GRB	60'000.00					60'000.00	
I5800145 Velohaupttrouten: Velomassn.Lorrainebr.	21.12.2016 GRB	75'000.00	37'103.75		37'103.75		37'896.25	
I5800146 Velohaupttrouten: Velomassn. Veloring	21.12.2016 GRB	80'000.00	56'907.85		56'907.85		23'092.15	
1600 Direktion für Finanzen, Personal und Informatik		17'563'167.00	2'449'189.99	-30'000.00	8'551'615.91	-172'700.25	9'184'251.34	
600 Direktionsstabsdienste		3'260'184.00	46'334.10	0.00	1'180'953.50	-142'700.25	2'221'930.75	
I6000001 Projekt ZIMBE (all in one)	09.12.2009 PGR 29.12.2012 STR	0.00 2'265'000.00	1'560.00		1'096'179.40	-142'700.25	1'311'520.85	
I6000003 Beschaffungssoftware Submiss	30.10.2013 PGR 20.10.2016 STR	0.00 995'184.00	44'774.10		84'774.10		910'409.90	
621 Rebgut Neuenstadt		80'000.00	0.00	0.00	0.00	0.00	80'000.00	
I6210002 Weinpresse	03.02.2016 GRB	80'000.00					80'000.00	
630 Steuerverwaltung		50'000.00	40'556.70	0.00	40'556.70	0.00	9'443.30	
I6300001 Mobiliananschaffung, Schwanengasse 14	09.12.2015 GRB	50'000.00	40'556.70		40'556.70		9'443.30	
650 Informatikdienste		14'072'983.00	2'250'680.69	-30'000.00	7'218'487.21	-30'000.00	6'884'495.79	
I650-015 Pilotprojekt Einwohnerdaten	30.05.2012 PGR 27.03.2013 GRB	0.00 285'000.00			64'246.90		220'753.10	
I6500048 GEVERIS, neues Intranet&Geschäftsverw.	29.10.2008 PGR 27.11.2013 GRB	0.00 2'015'850.00			1'809'164.70		206'685.30	
I6500052 SAP Business Intelligence (SAP BI)	12.08.2015 GRB	200'000.00	139'260.30		141'119.25		58'880.75	
I6500054 Releasewechsel EWK (SAP CRM)	28.05.2014 PGR 16.10.2014 STR	0.00 580'000.00			409'871.15		170'128.85	
I6500060 Relaunch des Internetauftrittes	03.04.2013 PGR 06.11.2014 STR	0.00 1'137'600.00	195'782.50		1'036'926.30		100'673.70	
I6500065 EDRUSCA	16.05.2012 PGR 14.11.2013 STR	0.00 569'000.00			485'717.70		83'282.30	
I6500068 Service Desk und Asset Management	29.08.2012 GRB	185'500.00	382.50		148'816.21		36'683.79	
I6500073 Pilotprojekt Einwohnerdaten	30.05.2012 PGR 27.03.2013 GRB	0.00 285'000.00			88'950.50		196'049.50	
I6500074 ERASAP (Rechnungsfassung/Archivierung)	26.06.2013 GRB	175'000.00	8'065.07	-30'000.00	171'422.43	-30'000.00	33'577.57	
I6500076 Einrichten einer Mobile-Plattform	29.10.2014 GRB 12.05.2015 STR	0.00 222'000.00	73'723.10		189'360.45		32'639.55	
I6500079 LCM Ersatz Access-Switches	09.06.2016 STR	775'000.00	597'402.05		597'402.05		177'597.95	
I6500081 LCM, Sekundärspeicher	14.12.2016 GRB	298'000.00					298'000.00	
I6500089 Housing 2. Rechenzentrum Projektierung	30.10.2013 STR	560'000.00			501'647.15		58'352.85	
I6500100 Upgrade Intranet	15.10.2014 GRB	112'147.00	-9'460.00		98'107.25		14'039.75	
I6500107 Client-Migration 2015/16	05.11.2014 GRB 12.11.2015	0.00 6'116'886.00	1'103'079.45		1'263'756.05		4'853'129.95	
I6500108 E3-HWFKR	01.04.2015 GRB	230'000.00	79'354.50		148'887.90		81'112.10	
I6500116 Elektronisches Personaldossier	17.08.2016 GRB	150'000.00					150'000.00	
I6500117 SAP Berechtigungswesen	07.12.2016 GRB	176'000.00	63'091.22		63'091.22		112'908.78	
660 Schul- und Büromaterialzentrale		100'000.00	111'618.50	0.00	111'618.50	0.00	-11'618.50	
I6600006 Ersatz Lieferwagenflotte	20.05.2015 GRB	100'000.00	111'618.50		111'618.50		-11'618.50	
1100/140 Hochbau Stadt Bern		505'485'965.57	71'455'948.45	-8'665'948.12	304'299'073.30	-13'040'212.57	214'227'104.84	
PB05-004 APH Kühlewil Umbau + Erneuerung,	05.05.2010 SR	30'725'000.00	2'372'722.90	0.00	14'316'975.97	-1'177'865.75	17'585'889.78	
PB06-042 Feuerwehrstützpunkt Forsthaus West, Neubau	07.03.2010 SR	53'900'000.00	838'099.65	-55'000.00	54'050'746.90	-164'685.35	13'938.45	
PB07-001 VS Brünnen Neubau, KG, VS, Turnhalle	19.09.2013 SR	35'912'000.00	9'638'477.55	0.00	28'258'012.05	-56'155.60	7'710'143.55	
PB07-008 VS Rossfeld, Ges.san. inkl. Umg., Neubau KG	29.05.2012 StaBE	9'400'000.00	18'284.38	0.00	9'134'105.85	-468.00	266'362.15	

	Beschluss	Bruttokredit Fr.	Rechnung 2016		Total bis 31.12.2016		Saldo Fr.	Abrech- nung 2016
			Ausgaben Fr.	Einnahmen Fr.	Ausgaben Fr.	Einnahmen Fr.		
11.8.1 Verpflichtungskreditkontrolle								
PB07-009 TAGI Lorraine, Instandsetzung/Neubau	27.11.2013 StaBE	4'075'000.00	1'526'850.61	-1.00	3'848'338.95	-1.00	226'662.05	
PB07-013 DTH Bitzius, Neubau +Teilsan. Umgebung	16.08.2013 SR	16'660'000.00	4'134'874.33	-849'000.00	10'849'408.19	-858'903.40	6'669'495.21	
PB07-043 KITA Matte, Umbau 3. Etappe	05.11.2009 StaBE*	900'000.00	1'500.00	0.00	752'109.76	-1'656.60	149'546.84	*
PB07-046 VS Tscharnergut, Umgebungsgestaltung	23.03.2011 GR	2'800'000.00	13'130.85	0.00	2'289'884.33	-40'300.00	550'415.67	
PB07-052 VS Kirchenfeld, Gesamtsanierung	25.09.2016 Volk	45'939'000.00	1'864'565.75	0.00	5'361'428.92	0.00	40'577'571.08	
PB07-053 VS Länggasse gross, Gesamtsanierung	29.11.2012 SR*	15'869'000.00	5'668.15	-699'000.00	14'750'509.67	-739'040.00	1'857'530.33	*
PB08-003 VS Brunnmatt Gesamtsanierung Umgebung	24.01.2013 StaBE*	1'890'000.00	177.65	-2'330.00	1'351'489.39	-33'330.00	571'840.61	*
PB08-006 VS Steigerhubel, Sanierung Umgebung	06.06.2013 StaBE	170'000.00	52'574.37	0.00	154'194.82	0.00	15'805.18	
PB08-007 VS Oberbottigen neu, Sanierung Umgebung	24.02.2011 StaBE	960'000.00	0.00	-13'884.96	709'565.72	-23'194.96	273'629.24	
PB08-008 VS+KG Hochfeld, Sanierung Umgebung	27.09.2010 StaBE	220'000.00	0.00	0.00	36'516.80	0.00	183'483.20	
PB08-015 Münsterplattform, San. Brüstungsmauer Süd+West	25.04.2013 StaBE	1'512'000.00	220'312.65	0.00	778'654.97	0.00	733'345.03	
PB08-016 VS Bethlehem San.+Erweiterung, Umg.	25.06.2013 SR	4'300'000.00	418'576.12	0.00	599'720.92	0.00	3'700'279.08	
PB08-020 VS Stöckacker + Umg. Gesamtsanierung	24.01.2013 StaBE	1'500'000.00	12'525.00	0.00	41'270.00	0.00	1'458'730.00	
PB08-047 VS Stapfenacker, Ersatzneubau	05.06.2016 Volk	16'565'000.00	413'756.50	0.00	1'783'819.43	0.00	14'781'180.57	
PB09-001 VS Lorraine, Gesamtsan. inkl. Umg.	05.06.2016 Volk	14'400'000.00	1'956'809.35	0.00	2'774'262.81	0.00	11'625'737.19	
PB09-025 Sleeper Neubrückstrasse, Sanierung	03.11.2016 SR	670'000.00	5'073.33	0.00	5'073.33	0.00	664'926.67	
PB09-028 VS Höhe, Ges.san. inkl. Umgebung	05.02.2013 StaBE	1'000'000.00	0.00	0.00	80'824.78	0.00	919'175.22	
PB09-032 VG Schwanengasse, Gesamtsanierung	29.11.2012 SR	27'800'000.00	7'291'834.25	-308'326.75	28'071'152.47	-1'003'868.40	732'715.93	
PB09-034 Entsorgungshof Schermen, Neubau	30.07.2013 SR	14'480'000.00	1'841'889.63	-8'432.70	11'688'061.78	-8'589.60	2'800'527.82	
PB09-036 VS Spitalacker, Sanierung + Erweiterung	10.01.2011 StaBE	1'630'000.00	333'989.27	0.00	1'239'561.54	0.00	390'438.46	
PB09-053 VS + TH Schwabgut, Teilsan. ohne Umg.	12.11.2013 StaBE	870'000.00	435'738.00	0.00	586'210.60	0.00	283'789.40	
PB09-054 VS+TH Gäbelbach, Sanierung	27.11.2013 GR	4'840'000.00	124'646.53	0.00	344'356.82	-310'891.76	4'806'534.94	
PB09-067 VS Manuel, Gesamtsan. inkl. Umg.	15.11.2016 Volk	46'750'000.00	3'566'520.57	0.00	7'515'493.84	0.00	39'234'506.16	
PB09-071 BS Schösslistr. 29, Sanierung Fassade	16.01.2013 StaBE*	750'000.00	0.00	-62'000.00	733'721.06	-62'000.00	78'278.94	*
PB09-076 KG Breitenrain, Sanierung	18.09.2014 SR	4'508'000.00	1'517'649.82	-71'860.00	3'948'251.52	-71'860.00	631'608.48	
PB09-086 Heiliggeistkirche, Sanierung Fassaden und Turm	24.04.2013 GR*	5'100'000.00	45'944.15	-500'000.00	4'163'106.31	-500'000.00	1'436'893.69	*
PB09-092 VG Nägelgasse 2, Umbau- und Erneuerung	14.08.2013 GR	6'900'000.00	1'033'789.96	0.00	5'709'073.38	0.00	1'190'926.62	
PB09-115 VS Kleefeld, Ersatzneubau inkl. San. Umg.	19.06.2013 GR	4'820'000.00	712'176.80	0.00	1'401'796.98	0.00	3'418'203.02	
PB09-140 Bärenpark Hindernisfreie Erschliessung	25.06.2013 StaBE		469'472.64	-469'472.64			0.00	
PB09-161 SP Wyler, San. Garderobe+Neubau KSR-Felder	19.12.2013 SR*	9'000'000.00	35'619.65	0.00	8'009'024.18	-778'220.00	1'769'195.82	*
PB09-170 TH Fischermätteli, San. Turnhalle	13.11.2013 StaBE	3'443'500.00	17'023.03	-5'331.00	2'939'853.35	-19'138.40	522'785.05	
PB09-178 DZ Halenbrücke, kurzfristige Massnahmen	13.01.2016 GR	281'000.00	202'961.32	0.00	202'961.32	0.00	78'038.68	
PB09-196 E+W: FB Marzili, Gesamtsan. Freibad mit Umgebung	09.12.2015 GR	150'000.00	31'455.45	0.00	31'455.45	0.00	118'544.55	
PB09-200 KITA Ausserholligen, Teilsanierung	18.06.2015 SR	1'200'000.00	152'062.90	0.00	877'156.30	-7'050.00	329'893.70	
PB10-002 SP Spitalacker, Neubau Kunstrasenspielfeld	19.12.2012 StaBE	2'900'000.00	98'069.04	0.00	2'552'428.10	-221'000.00	568'571.90	
PB10-003 SP Allmend, Neubau Sportfelder + öff. WC	05.12.2013 SR	8'679'000.00	3'906'229.68	0.00	7'483'553.13	-67'919.15	1'263'366.02	
PB10-005 Tagi Weissenstein, Ersatzneubau	24.01.2012 StaBE	530'000.00	33.33	0.00	68'888.24	0.00	461'111.76	
PB10-015 KG Bürenpark, Ersatzneubau	20.03.2012 StaBE*	2'634'000.00	100.00	0.00	2'304'470.22	-11'830.00	341'359.78	*
PB10-022 Neubau TAB Garage und Kanalnetzbetrieb Forsthaus	10.12.2013 StaBE	1'200'000.00	511'181.72	0.00	906'390.74	0.00	293'609.26	
PB10-048 Weissenstein Baufeld F10, Herrichtung	07.04.2010 GR	780'000.00	20'756.15	0.00	147'863.26	0.00	632'136.74	
PB10-068 E+W: Kunsteisbahn Weyermannshaus, Sanierung	25.06.2012 StaBE	200'000.00	0.00	0.00	133'413.95	0.00	66'586.05	
PB10-072 SP Bodenweid, Neubau Kunstrasenfelder, 2. Etappe	07.01.2013 StaBE	1'560'000.00	480'802.60	0.00	858'778.57	0.00	701'221.43	
PB11-004 KG + TS Länggasse inkl. Umg., Raummehrbedarf	27.11.2016 Volk	7'970'000.00	292'965.84	0.00	1'025'789.65	0.00	6'944'210.35	
PB11-008 E+W: Schwimmhalle 50m, Neubau	17.09.2012 StaBE	124'701.50	2'122.75	-146'183.70	269'360.00	-146'183.70	1'525.20	
PB16-034 Schwimmhalle 50m, Neubau	01.12.2016 SR	6'700'000.00	146'183.70	0.00	146'183.70		6'553'816.30	
PB11-014 TS Wysslochpark+Gard., Laubeggstr. 111	15.06.2016 GR	150'000.00	131'008.85	0.00	157'012.37	-25'303.52	18'291.15	
PB11-025 TP Sanierung Werkleitungen Tierparkareal	11.10.2013 StaBE*		29'659.40	-29'659.40			0.00	

	Beschluss	Bruttokredit Fr.	Rechnung 2016		Total bis 31.12.2016		Saldo Fr.	Abrech- nung 2016
			Ausgaben Fr.	Einnahmen Fr.	Ausgaben Fr.	Einnahmen Fr.		
11.8.1 Verpflichtungskreditkontrolle								
PB11-045 VS Wankdorf (2C), IS +Einbau Sprachheilschule	26.02.2015 Volk	18'413'000.00	10'826'434.56	0.00	13'286'732.66	-27'000.00	5'153'267.34	
PB11-046 VS Bümpliz/Stalthalter/Neubau HPS Machbarkeit	20.12.2013 StaBE	200'000.00	5'670.00	0.00	69'762.75	0.00	130'237.25	
PB11-049 VS Markus, San.+Ersatz KG Tellstr. +Umg.	29.10.2013 StaBE	815'000.00	200.00	0.00	23'687.44	0.00	791'312.56	
PB11-059 VS Marzili, Mehrraumbedarf	03.11.2016 SR	3'800'000.00	1'418'871.67	0.00	2'558'467.33	-40'000.00	1'281'532.67	
PB12-003 VG Beerhaus, Einbau Stadtverwaltung (Mieterausbau)	29.11.2012 SR	10'570'000.00	4'373.32	0.00	9'996'824.22	-81'165.50	1'384'827.28	
PB12-005 E+W: Weyermannshaus, San. Freibad	30.07.2013 StaBE	1'500'000.00	70'087.72	0.00	446'934.57	0.00	1'053'065.43	
PB12-013 Alarmierung Schulanlagen	27.11.2013 GR	3'060'000.00	284'160.76	0.00	2'014'636.68	0.00	1'045'363.32	
PB12-019 APH Kühlewil, IS Bettenaufzug, Enthärtungsanlage	19.09.2012 StaBE	740'000.00	67'387.60	0.00	452'554.85	0.00	287'445.15	
PB12-032 VS Stöckacker / San. Elektroanlage, Beleuchtung	28.09.2012 StaBE	307'000.00	0.00	0.00	197'296.47	0.00	109'703.53	
PB12-038 VS Pestalozzi, Modulbau Basisstufen	03.07.2014 SR	4'315'000.00	2'114'651.31	0.00	2'544'316.23	0.00	1'770'683.77	
PB13-003 APH Kühlewil, Gebäudetechnik	25.06.2013 StaBE	1'940'000.00	244'999.73	0.00	254'813.04	0.00	1'685'186.96	
PB13-006 AHP Kühlewil, neue Regenabw.Leitung	25.01.2013 StaBE	628'000.00	154'446.20	0.00	567'576.44	0.00	60'423.56	
PB13-008 E+W: Hirschengraben, Betriebserhaltung 2014 / 15	11.12.2013 GR	2'150'000.00	233'659.34	0.00	1'916'957.69	0.00	233'042.31	
PB13-015 VS Wankdorf, Einbau AFU (1.+2. OG)	27.11.2013 StaBE	5'250'000.00	1'263'465.48	-139'000.00	5'178'756.28	-160'600.00	231'843.72	
PB13-018 VS Höhe, San. Umgebung, Spielbereich,Ballfang	30.04.2013 StaBE	195'000.00	0.00	0.00	151'000.50	0.00	43'999.50	
PB13-032 VS Pestalozzi, Erweiterung	10.12.2013 StaBE	1'750'000.00	769'943.75	0.00	1'355'599.55	0.00	394'400.45	
PB13-033 Umnutzung Gäbelhaus für TS VS Brünnen-Gäbelbach	04.12.2013 GR*	1'930'000.00	570.94	0.00	1'341'835.51	0.00	588'164.49	*
PB13-038 EW Weyermannshaus, Minimalsanierung 1 Eisfeld	08.11.2016 GR	150'000.00	111'299.50	0.00	111'299.50	0.00	38'700.50	
PB13-039 VG Schwanengasse 14, GS Provisorien u. Umzüge	29.11.2012 SR	0.00	441'226.00	-2'516'913.26	2'516'913.26	-2'516'913.26	0.00	
PB13-040 Sanierung Eigerplatz	15.11.2015 Volk	1'785'000.00	3'056.75	0.00	3'056.75	0.00	1'781'943.25	
PB13-043 Wylerbad, Teilsanierung Badewasseraufbereitung	20.12.2013 StaBE*	748'000.00	20'901.25	0.00	374'920.53	0.00	373'079.47	*
PB13-044 BärenPark, Sanierung Mauerkrone	20.12.2013 StaBE	300'000.00	265'610.00	-265'610.00	273'970.17	-273'970.17	300'000.00	
PB13-050 VS Schosshalde Bitzios, Umstellen Wärmezeugung	13.12.2013 StaBE	220'000.00	1'451.50	0.00	2'903.00	-1'451.50	218'548.50	
PB13-052 STJH Seftigenstr., Balkonumbau/Erneuerung Umgebung	01.05.2014 GR	295'000.00	30'681.34	0.00	272'090.09	0.00	22'909.91	
PB14-003 Sportgarderobe Brünnenhof	19.09.2013 SR	1'588'000.00	23'848.39	-161'000.00	1'307'877.79	-161'000.00	441'122.21	
PB14-005 BS Baumgarten; Erweiterung	26.02.2015 SR	1'810'000.00	1'055'615.54	-81'784.20	1'580'792.51	-81'784.20	310'991.69	
PB14-009 VS Marzili, Modulbau Basisstufen	03.07.2014 SR	1'196'000.00	16'358.37	0.00	1'045'647.67	0.00	150'352.33	
PB14-010 VS Sulgenbach, Ersatz und Erweiterung Basisstufen	03.07.2014 SR	4'750'000.00	363'223.44	0.00	3'715'910.49	0.00	1'034'089.51	
PB14-013 VS Länggasse, Aula Neubau (Hochfeld)	16.03.2016 GR	150'000.00	103'914.38	0.00	103'914.38	0.00	46'085.62	
PB14-014 Modulbau Wyssloch, Provisorium 6 KL	28.01.2016 SR	4'224'000.00	2'985'560.27	0.00	3'022'206.10	0.00	1'201'793.90	
PB14-016 VS/BS Burgfeld, Mehrbedarf	22.09.2016 SR	1'250'000.00	72'829.67	0.00	72'829.67	0.00	1'177'170.33	
PB14-019 HB Wyler, San. Flachdach Gard./Du	22.04.2015 GR	175'000.00	0.00	-14'220.00	101'691.95	-14'220.00	87'528.05	
PB14-020 VS Brunnmatt, Dachsan. Westflügel	20.05.2015 GR	226'000.00	101'945.15	0.00	158'774.40	0.00	67'225.60	
PB15-002 SPH Wankdorf, Erneuerung Abwassererwärmerückgew.	02.03.2006 GR	250'000.00	14'087.81	0.00	14'087.81	0.00	235'912.19	
PB15-003 Kindergartenprovisorium kl. Muristalden	29.04.2015 GR	155'000.00	134'850.79	-28'396.00	134'850.79	-28'396.00	48'545.21	
PB15-006 Ausstattung Reinigungsstützpunkt Ost	12.05.2015 GR	260'000.00	0.00	0.00	0.00	0.00	260'000.00	
PB15-007 VG Schwarztorstr. 71, Optimierung Büroflächen	09.09.2015 GR	140'000.00	86'351.89	0.00	89'249.09	0.00	50'750.91	
PB15-013 Velostation Schanzenbrücke oben, Erweiterung/San	18.08.2016 SR	1'045'000.00	43'423.96	0.00	43'423.96	0.00	1'001'576.04	
PB15-014 Erneuerung Bueberseeli	09.12.2015 GR	130'000.00	125'656.15	0.00	125'656.15	0.00	4'343.85	
PB15-018 NAG Buchserstr. 44, Gesamtsanierung	20.05.2015 GR	1'286'000.00	308'470.94	-310'947.59	310'947.59	-310'947.59	1'286'000.00	
PB15-020 Reitschule Grosse Halle	14.10.2015 GR	150'000.00	135'452.92	0.00	135'452.92	0.00	14'547.08	
PB15-023 Sport- und Freizeitanlage Weyermannshaus	16.09.2015 GR	150'000.00	113'024.50	0.00	113'024.50	0.00	36'975.50	
PB15-024 VG Meerhaus, Anpassungen OG u. EG	04.05.2016 GR	280'000.00	179'004.52	0.00	179'004.52	0.00	100'995.48	
PB15-025 VS Munzinger, Veloparking	09.03.2016 GR	157'000.00	67'478.60	0.00	67'478.60	0.00	89'521.40	
PB15-028 Predigergasse 12, Ausbau Jugendraum	28.10.2015 GR	150'000.00	25'603.28	0.00	25'603.28	0.00	124'396.72	
PB15-029 E+W KaWeDe, Instandsetzung Kieselgurfilter	13.01.2016 GR	255'000.00	182'005.96	0.00	182'005.96	0.00	72'994.04	

	Beschluss	Bruttokredit Fr.	Rechnung 2016		Total bis 31.12.2016		Saldo Fr.	Abrech- nung 2016
			Ausgaben Fr.	Einnahmen Fr.	Ausgaben Fr.	Einnahmen Fr.		
11.8.1 Verpflichtungskreditkontrolle								
PB15-030 AHP Kühlwil Löschwasserres.	28.10.2015 GR	117'000.00	0.00	0.00	0.00	0.00	117'000.00	
PB15-032 VS Schwabgut, Vorgez. Haushaltküchen	31.05.2016 GR	280'000.00	3'402.00	0.00	3'402.00	0.00	276'598.00	
PB16-025 Goumoën, Entwicklungsstudie	19.10.2016 GR	150'000.00	51'002.13	0.00	51'002.13	0.00	98'997.87	
PB16-035 Viktoriastrasse 72, Einbau Gesundheitsdienst	21.09.2016 GR	215'000.00	1'163.90	0.00	1'163.90	0.00	213'836.10	
PB16-038 Runine Grasburg, San. + Entwicklung	14.12.2016 GR	100'000.00	0.00	0.00	0.00	0.00	100'000.00	
PV12-002 VS Gäbelbach, Brandsanierung	18.12.2012 StaBE	400'000.00	0.00	0.00	355'228.24	-355'228.24	400'000.00	
Total Investitionen/Devestitionen		507'417'201.50	71'453'289.45	-6'738'353.20	304'296'414.30	-11'112'617.65	214'233'404.85	
Entw. Parkcafe kleine Schanze	10.09.2015 SR	-249'884.43	0.00	-249'884.43	0.00	-249'884.43	0.00	
Entw. Restaurant Rosengarten	10.09.2015 SR	-1'532'801.00	0.00	-1'532'800.99	0.00	-1'532'800.99	-0.01	
Entw. Camping und Liegewiese Eichholz	09.09.2015 GR	-151'209.50	0.00	-144'909.50	0.00	-144'909.50	-6'300.00	
Entw. ZSA Waldmannstrasse	16.11.2016 GR	0.00	0.00	0.00	0.00	0.00	0.00	
Widmung Friedbühlstrasse 70	14.09.2016 GR	2'659.00	2'659.00	0.00	2'659.00	0.00	0.00	
Total übrige Zu-/Abgänge		-1'931'235.93	2'659.00	-1'927'594.92	2'659.00	-1'927'594.92	-6'300.01	
Sonderrechnungen		152'784'277.00	14'572'581.22	-545'428.34	99'356'865.15	-17'866'802.73	71'294'214.58	
2820 Tierpark		4'157'400.00	1'013'422.68	-499'132.04	4'578'727.48	-2'018'153.34	1'596'825.86	
I8200001 IA Caddy spez. Klima	01.04.2016 TPK	85'000.00					85'000.00	
I8200002 IA LKW Tiertransporter	01.04.2016 TPK	120'000.00					120'000.00	
I8200003 IA Neues Kassensystem Tierpark	17.12.2014 GRB	80'400.00	4'946.00		70'620.92		9'779.08	*
I8200004 TA AareAlpen (Steinwild)	15.01.2015 TPK 08.12.2015 TPK	200'000.00	84'936.60		134'758.25	-49'821.65	115'063.40	
I8200005 TA Dählhölzli-Bauernhof	12.01.2016 TPK 17.02.2016 TPK	0.00 75'000.00	39'411.35		39'411.35		35'588.65	
I820-025 Sanierung Werkleitung Tierparkareal PB11-025 TP Sanierung Werkleitungen Tierparkareal	11.10.2013 StaBE*	677'000.00	29'659.40 29'659.40	-29'659.40	158'599.15 353'604.36	-158'599.15	323'395.64	*
I820-140 Bärenpark, Hindernisfreie Erschliessung PB09-140 Bärenpark Hindernisfreie Erschliessung	25.06.2013 StaBE	2'920'000.00	355'337.29 469'472.64	-469'472.64	1'695'597.19 2'126'136.26	-1'809'732.54	907'999.09	
2850 TBA, Stadtentwässerung		131'616'334.00	12'009'456.68	-46'296.30	85'008'682.93	-15'586'816.85	62'194'467.92	
I8500002 Kanal Länggasse-Aare	20.10.1991 GDE	22'700'000.00			18'544'162.80	-5'833'898.55	9'989'735.75	
I8500015 Kanäle Wankdorf-Aare	25.06.1995 GDE 12.08.1999 ZAE 21.02.2002 STR	32'880'000.00 1'904'334.00 790'000.00			36'015'911.04	-8'138'063.20	7'696'486.16	
I8500050 Gäbelbach; Hochwasserschutzkonzept	20.02.2002 GRB	120'000.00			118'580.05		1'419.95	
I8500081 Kram-, Gerechtigkeitsg.; W/leitungskanal	04.12.2003 STR	3'199'000.00			3'152'575.15	-5'344.80	51'769.65	
I8500090 Weissenstein/Neumatt; Kanalnetzerweiter.	26.01.2006 STR	785'000.00			639'096.60		145'903.40	
I8500099 Monbijoustrasse: Gesamtsanierung	28.01.2016 STR	480'000.00	40'066.85		40'066.85		439'933.15	
I8500115 Spitalgasse, Stadtbach	22.09.2005 STR	1'580'000.00			2'052'829.55		-472'829.55	
I8500124 Überbauung Schönberg-Ost; Schmutzabw.	17.11.2005 STR	490'000.00			449'238.10		40'761.90	
I8500135 Gäbelbach; Wasserbauplan Spil	14.02.2007 PGR 31.10.2013 STR	0.00 390'000.00			125'811.85	-1.00	264'189.15	
I8500136 Riedbach; Wasserbauplan	14.02.2007 GRB	145'000.00			52'074.00	-1.00	92'927.00	
I8500144 Könizstrasse; Kanalsanierungen	18.03.2009 PGR 25.02.2010 STR	0.00 555'000.00			586'626.30	-31'259.00	-367.30	
I8500153 Richtplanungen; Gen. Entwässerungsplan	06.05.2010 PSR 08.05.2014 GRB	0.00 5'500'000.00	766'939.05		2'633'771.02	-1'281'166.00	4'147'394.98	
I8500154 Marktgasse; Netzerweiterung + Sanierung	21.10.2010 PSR 23.09.2012 GDE	0.00 4'450'000.00			3'602'335.65	-61'898.10	909'562.45	
I8500160 Moosbach: Renaturierung	28.11.2001 GRB	140'000.00			97'259.30		42'740.70	
I8500161 Ersterfassung/Aufbau Anlagenbuchhaltung	09.12.2009 GRB	295'000.00			83'342.80		211'657.20	
I8500166 Stauffacherstr.-Ittgraben Mischabwasser	02.02.2011 PGR 28.06.2012 STR	0.00 670'000.00			537'425.65		132'574.35	

	Beschluss	Bruttokredit Fr.	Rechnung 2016		Total bis 31.12.2016		Saldo Fr.	Abrech- nung 2016
			Ausgaben Fr.	Einnahmen Fr.	Ausgaben Fr.	Einnahmen Fr.		
11.8.1 Verpflichtungskreditkontrolle								
18500168 Riedbachstrasse Abwasseranlagen	11.05.2011 PGR 02.12.2012 STR	0.00 970'000.00		22'601.15		724'764.00	245'236.00	
18500170 Eigerplatz (TRB TP2); Entwässerung	27.08.2015 STR	6'150'000.00	2'985'586.15		2'985'586.15		3'164'413.85	
18500173 Pumpwerk Löchligut; Gesamtsanierung	13.03.2013 PGR 13.11.2014 STR	0.00 700'000.00		317'594.60		492'308.53	207'691.47	
18500175 Zentweg, Ersatz Mischabwasserleitung	19.09.2013 STR	2'100'000.00	170'975.45		1'475'595.75		624'404.25	
18500181 Kasernenareal-Breitenrainpl: Kanalneubau	22.06.2011 PGR 26.03.2015 STR	0.00 31'800'000.00		4'446'675.83		5'419'238.83	26'380'761.17	
18500182 Siedlungsentw.: Erhaltungsplanung Softw.	02.11.2011 GRB	231'000.00			174'573.51		56'426.49	
18500190 Kör: Migration Koordinationsstelle	15.08.2012 GRB	125'000.00	3'190.00		99'246.25		25'753.75	
18500193 Siedlungsentw.: Anpassung Datenstruktur	13.02.2013 GRB	255'000.00			211'471.65		43'528.35	
18500194 Sulgenbach- u. Könizbachkanal: Ersatz/S.	13.03.2013 PGR 13.11.2014 STR	0.00 2'875'000.00		2'011'643.50	-46'296.30	2'197'453.55	723'842.75	
18500204 Transportfahrzeug Kanalunterhalt	19.08.2015 GRB	70'000.00			64'500.00		5'500.00	
18500211 Einf. Projektinform.- / Portfoliosystem	14.08.2013 GRB	40'000.00			37'600.00		2'400.00	
18500212 Jordeweiler, Rodungsersatz: San. Rohrl.	23.10.2013 GRB	170'000.00			120'004.65	-50'000.00	99'995.35	
18500213 ARA-Zuleitungsstollen Bern West: Vorst.	06.11.2013 GRB	150'000.00			132'874.55		17'125.45	
18500215 Seftigenstrasse: Ersatz Abwasserkanäle	14.08.2014 STR	490'000.00	26'963.45		380'679.50		109'320.50	
18500216 Friedbühlstr.: Ersatz Mischwasserleit.	14.08.2014 STR	675'000.00	143'423.05		620'293.55	-138'888.90	193'595.35	
18500217 Sanierung Pumpwerk und Düker Seftau	20.08.2014 GRB	270'000.00	152'100.00		152'100.00		117'900.00	
18500219 Projektleitsystem; Ersatz	17.12.2014 GRB	150'000.00	39'700.50		41'147.50		108'852.50	
18500220 Staufferstrasse: Ersatz Mischabwasserl.	10.12.2014 PGR 30.06.2016 STR	0.00 2'700'000.00		38'824.45		104'965.60	2'595'034.40	
18500221 BGK Thunstrasse West	16.09.2015 GRB	54'000.00	34'432.95		34'432.95		19'567.05	
18500222 Schwarztorstrasse: Kanalsanierung	28.04.2016 STR	60'000.00	4'063.95		4'063.95		55'936.05	
18500231 BGK Effinger- / Belpstrasse SE	16.12.2015 GRB	54'000.00	4'692.90		4'692.90		49'307.10	
18500232 Regenrückhaltebecken Zieglerstrasse	11.11.2015 PGR 30.06.2016 STR	0.00 3'900'000.00		626'809.50		626'809.50	3'273'190.50	
18500233 Wendeschlaufe Weissenbühl+Seftigenstr.	30.06.2016 STR	500'000.00	173'173.35		173'173.35		326'826.65	
18500234 Viktoriarain, Abwasserkanäle	15.06.2016 GRB	54'000.00					54'000.00	
2870 Entsorgung + Recycling		17'010'543.00	1'549'701.86	0.00	9'769'454.74	-261'832.54	7'502'920.80	
18700040 Ersatz 4 Renault Puncher / 2012	05.07.2012 STR	3'801'600.00			2'450'794.30	-69'430.40	1'420'236.10	
18700071 HK-SS Brünnen Nord	01.02.2007 STR	874'863.00			555'740.23	-130'161.15	449'283.92	
18700072 Ersatz Hakenfahrzeug	23.05.2013 STR	540'000.00			427'704.75		112'295.25	
18700075 Ersatz Stapler Linde	18.05.2016 GRB	110'000.00	688.00		688.00		109'312.00	
18700077 Ersatz der 4 grossen Renault Puncher	13.11.2014 STR	2'419'200.00	707'210.34		1'947'628.87		471'571.13	
18700081 Ersatz 2 Kehrchtwagen MAN	01.12.2016 STR	3'800'000.00	1'110.00		1'110.00		3'798'890.00	
18700087 Organischer Abfall zur Energiegewinnung		0.00			75'982.40		-75'982.40	
18700101 Release o. Ablösung Axapta/OBU (KW)	28.03.2012 PGR 08.11.2012 STR	0.00 1'501'200.00			1'308'906.14		192'293.86	
18700102 Ausdehnung Grüngutsammlung	31.10.2013 STR	1'324'080.00	233'755.00		1'097'802.63		226'277.37	
18700106 Neue Littering-Gebühr: Entwicklung	27.06.2012 PGR 27.11.2014 STR	0.00 400'000.00		48'820.70	378'012.90	-60'000.00	81'987.10	
18700112 Entsorgungshof Schermen; Ausstattung	05.12.2013 STR	1'220'400.00	57'369.70		908'336.40	-2'240.99	314'304.59	
18700119 Ersatz Stahlteile Unterflursammelstelle	25.03.2015 GRB	129'600.00	995.00		115'995.00		13'605.00	*
18700120 Midi Kehrchtwagen	10.06.2015 GRB	265'000.00	235'304.47		236'304.47		28'695.53	
18700122 Unterflur Wertstoffsammelst. Westside	27.01.2016 GRB	85'000.00	64'354.65		64'354.65		20'645.35	
18700127 QES Eigerplatz	18.05.2016 GRB	235'000.00	47'619.35		47'619.35		187'380.65	
18700128 Ersatz Stahlteile QES 2016	18.05.2016 GRB	129'600.00	63'084.00		63'084.00		66'516.00	
18700129 Unterflur-Wertst.sammelst. Jubiläumsp.	18.05.2016 GRB	175'000.00	89'390.65		89'390.65		85'609.35	

	Beschluss	Bruttokredit Fr.	Rechnung 2016		Total bis 31.12.2016		Saldo Fr.	Abrech- nung 2016
			Ausgaben Fr.	Einnahmen Fr.	Ausgaben Fr.	Einnahmen Fr.		
11.8.1 Verpflichtungskreditkontrolle								
Finanzvermögen		479'980'764.50	65'791'823.84	-7'399'942.45	310'210'843.76	-59'673'163.71	229'443'084.45	
2860 Fonds für Boden- und Wohnbaupolitik		479'980'764.50	65'791'823.84	-7'399'942.45	310'210'843.76	-59'673'163.71	229'443'084.45	
86000158 Oberfeld, Ostermundigen	04.06.1997 BK	278'000.00	0.00	0.00	254'977.90	-254'977.90	278'000.00	
86000294 Christoffel-Unterführung, Projektierung	24.08.2001 BK	1'432'000.00	0.00	0.00	1'463'913.90	0.00	-31'913.90	
86000392 ESP Wankdorf Infrastrukturleistungen	26.09.2010 GDE	3'113'000.00	0.00	0.00	3'095'000.00	0.00	18'000.00	
86000417 Oberfeld Zonenplan, Planungsmehrwert	16.06.2004 GR	14'000'000.00	0.00	0.00	0.00	0.00	14'000'000.00	
86000423 Eymatt, San. Gäbelbachbrücke	02.03.2009 LV	99'000.00	2'319.15	0.00	188'048.05	-90'100.00	1'051.95	
86000429 Schlachthofareal Masterplan	26.09.2010 GDE	160'000.00	0.00	0.00	278'217.20	-5'750.00	-112'467.20	
86000431 Schlachthofareal Altlasten	26.09.2010 GDE	4'600'000.00	0.00	0.00	3'384'548.25	-15'333.00	1'230'784.75	
86000455 Christoffelunterführung, San. Erweiter.	30.01.2004 SR	30'080'500.00	0.00	0.00	40'402'566.50	-9'790'585.85	-531'480.65	
86000467 Brünen-Nord, 1. Etappe Infrastruktur	18.02.2009 GR	15'526'563.00	0.00	-119'568.00	2'808.00	-122'376.00	15'646'131.00	
86000477 Schlachthof, Vermarktung, Parzell.	26.09.2010 GDE	54'260'000.00	8'494'547.60	-3'040'097.35	39'927'645.35	-7'808'876.70	22'141'231.35	
86000499 Mindstr. 7, Sanierung, Anbau Balkone	16.02.2007 BK	1'898'000.00	0.00	0.00	1'512'425.55	0.00	385'574.45	
86000500 Mindstr. 8, Sanierung, Anbau Balkone	16.02.2007 BK	1'761'000.00	0.00	0.00	1'345'504.80	0.00	415'495.20	
86000511 Siedlung Stöckacker Süd, Konzepte	01.10.2012 GDE	70'000'000.00	20'318'202.95	0.00	46'543'683.27	-1'544'470.26	25'000'786.99	
86000512 Umgeb. Schlösser Bümpliz, Masterpl.	08.01.2010 BK	1'998'000.00	32'247.00	0.00	2'178'160.65	-287'278.15	107'117.50	
86000523 ZPP Warmbächliweg - Güterstrasse	30.08.2013 LV	1'669'400.00	48'163.90	-180'000.00	1'780'577.46	-609'017.00	497'839.54	
86000527 Gewerbepark Felsenau, San. Kanalisat.	30.10.2009 BK	1'560'000.00	130'815.75	0.00	1'711'915.20	-162'184.35	10'269.15	
86000531 Mindstr. 9, San. Whg, Anbau Balkone	27.01.2008 BK	1'825'000.00	0.00	0.00	1'641'137.45	-5'000.00	188'862.55	
86000532 Mindstr. 10, San. Whg, Anbau Balkone	28.01.2008 BK	1'952'000.00	0.00	0.00	1'839'526.25	-3'000.00	115'473.75	
86000547 NBB Christoffelufh., Ausbau Mietfläche	04.04.2008 BK	3'500'000.00	0.00	0.00	3'708'483.75	-1'002'867.05	794'383.30	
86000562 Neuengass-Untf. 2a, Neugest. Abgang	17.12.2010 BK	1'790'000.00	0.00	0.00	1'791'594.60	-1'000.00	-594.60	
86000579 Wachtelweg 11-17, Proj. Kredit San. Geb	27.03.2009 BK	120'000.00	0.00	0.00	111'353.07	0.00	8'646.93	
86000580 Wachtelweg 19-23, Proj. Kredit San. Geb.	27.03.2009 BK	110'000.00	0.00	0.00	64'549.20	-5'380.00	50'830.80	
86000582 Fröschmattstr. 14-18, Proj. Kredit Gesamt	27.03.2009 BK	250'000.00	0.00	0.00	369'592.25	-42'029.60	-77'562.65	
86000583 Sandrainstr. 3 a-c, Proj. Kredit Gesamt	26.08.2011 BK	4'890'000.00	14'327.35	0.00	4'722'841.25	-241'431.40	408'590.15	
86000584 Huberstr. 18+20, Proj. Kredit Gesamtsan	27.03.2009 BK	215'000.00	0.00	0.00	13'531.00	-3'694.70	205'163.70	
86000588 Rest. Schwellenmätteli, Hochwassersch	04.03.2009 LV	85'000.00	0.00	0.00	141'440.50	0.00	-56'440.50	
86000597 Selhofen 31, Instandhal. Arbeit.	01.07.2009 LV	98'000.00	0.00	0.00	106'905.40	0.00	-8'905.40	
86000604 Centralweg 9 Planungskredit	24.08.2012 BK	8'823'000.00	2'829.65	-3'140.00	1'518'810.88	-92'560.42	7'396'749.54	
86000606 Obf. O'mundigen, Mehrwertabgabe	01.04.2009 GR	12'440'000.00	0.00	0.00	11'827'567.25	-11'827'567.25	12'440'000.00	
86000607 Obf. O'mundigen, Altlastensan.	01.04.2009 GR	10'000'000.00	5'981.00	-2'668'924.00	14'972'041.85	-16'533'945.00	11'561'903.15	
86000608 Oberfeld Ostermundigen, Schiessplatzweg 12	01.04.2009 GR	5'000'000.00	0.00	0.00	3'163'134.45	-5'000'000.00	6'836'865.55	
86000625 Jurastrasse 44, Sanierung	24.09.2010 BK	1'400'000.00	1'490.10	0.00	1'415'611.00	-42'740.00	27'129.00	
86000627 Jurastrasse 55, Sanierung	24.09.2010 BK	930'000.00	26'645.00	0.00	1'104'655.65	-49'853.80	-124'801.85	
86000635 Chemin de Poudeille 2d, Diverse Arbeiten	02.02.2010 LV	100'000.00	2'910.90	0.00	85'887.85	0.00	14'112.15	
86000641 Lerchenweg 31/33/35 San. Geb.hü	27.04.2010 BK	1'450'000.00	107'129.50	0.00	1'211'193.25	-13'614.45	252'421.20	
86000643 Bernstr. 25/27/29 San. Geb.hü	27.04.2010 BK	1'450'000.00	0.00	0.00	1'153'407.10	-85'763.00	382'355.90	
86000644 Burgunderstr. 1/3/5 San. Geb.hü	27.04.2010 BK	1'430'000.00	0.00	0.00	1'113'762.70	-79'688.00	395'925.30	
86000652 Tscharnerstrasse 19-27, Gesamtsanierung	27.08.2010 BK	380'000.00	0.00	0.00	350'000.00	0.00	30'000.00	
86000671 Selbühweg 11 - Gesamtsanierung	25.02.2011 BK	1'460'000.00	68'483.15	0.00	1'402'005.75	0.00	57'994.25	
86000673 Bottigenstrasse 76, Nutzungsstudie	14.10.2015 BK, GR	3'400'000.00	1'748'322.80	0.00	2'347'528.60	-10'870.20	1'063'341.60	
86000674 Reichenbachstrasse 118, Planungskredit	11.12.2015 BK	795'000.00	40'359.85	0.00	256'586.35	0.00	538'413.65	
86000676 Zypressenstrasse 8, 10, 12, Projektierungskredit	09.03.2011 LV	100'000.00	0.00	0.00	175'015.95	-8'502.30	-66'513.65	
86000679 Brünenstrasse 114, Gesamtsanierung	22.03.2011 LV	68'000.00	0.00	0.00	69'373.25	0.00	-1'373.25	

	Beschluss	Bruttokredit Fr.	Rechnung 2016		Total bis 31.12.2016		Saldo Fr.	Abrech- nung 2016
			Ausgaben Fr.	Einnahmen Fr.	Ausgaben Fr.	Einnahmen Fr.		
11.8.1 Verpflichtungskreditkontrolle								
86000681 Zwysigstrasse 14, Baukredit	11.02.2015 GR	4'970'000.00	434'020.50	0.00	1'134'185.55	-150.00	3'835'964.45	
86000684 Wachtelweg 11-17, Gebäudehüllensan.	27.05.2011 BK	3'230'000.00	4'835.30	0.00	2'963'553.70	-119'140.25	385'586.55	
86000685 Wachtelweg 19-23, Gebäudehüllensan.	27.05.2011 BK	2'990'000.00	0.00	0.00	2'818'788.65	-103'582.40	274'793.75	
86000686 Zähringerstrasse 22, Gebäudehüllensan.	24.06.2011 BK	850'000.00	34'837.80	0.00	796'724.10	-48'350.00	101'625.90	*
86000694 Tscharnerstrasse 25, Gesamtsanierung	26.08.2011 BK	1'980'000.00	19'830.45	0.00	1'828'446.40	-63'886.85	215'440.45	
86000695 Tscharnerstrasse 27, Gesamtsanierung	26.08.2011 BK	1'980'000.00	15'629.00	0.00	1'853'851.40	-56'211.95	182'360.55	
86000708 Fröschmattstrasse 14, Gesamtsanierung	27.01.2012 BK	3'100'000.00	2'332.15	0.00	2'743'505.25	-100'317.55	456'812.30	
86000709 Fröschmattstrasse 16, Gesamtsanierung	27.01.2012 BK	1'555'000.00	1'296.30	0.00	1'380'814.80	-33'017.35	207'202.55	
86000710 Fröschmattstrasse 18, Gesamtsanierung	27.01.2012 BK	3'170'000.00	0.00	0.00	2'790'769.05	-100'317.55	479'548.50	
86000711 Zypressenstrasse 8, Sofortmassnahmen Brand	01.12.2011 LV	50'000.00	0.00	0.00	12'859.70	-522'494.55	559'634.85	
86000712 WankdorfCity / Entwicklungsphase II: Kredit	28.10.2011 BK	850'000.00	0.00	0.00	1'857'953.80	-166'872.95	-841'080.85	
86000715 Tramdepot Burgernziel, Arealentwicklung	04.03.2014 BK	4'490'000.00	298'361.70	0.00	5'004'737.55	-37'786.23	-476'951.32	
86000719 Selhofen 31, Gebäudehüllensanierung	24.02.2012 BK	430'000.00	30'415.75	0.00	376'611.45	0.00	53'388.55	
86000724 Brünenstrasse 114, Gesamtsanierung	30.03.2012 BK	1'890'000.00	92'089.10	-52'000.00	1'873'761.30	-55'362.30	71'601.00	
86000725 Keltenstrasse 106+108 Gesamtsan.	31.05.2013 BK	3'340'000.00	371'438.90	0.00	3'127'076.70	0.00	212'923.30	
86000727 Matzenriedstrasse 95, Sanierung Wohnhaus	26.04.2012 BK	430'000.00	68'632.10	0.00	438'345.40	-48'299.00	39'953.60	
86000728 Matzenriedstrasse 95, Stallneubau	26.04.2012 BK	1'425'000.00	229'779.40	0.00	1'503'307.70	-1'031.45	-77'276.25	
86000729 Stegenweg 20, Sanierung	26.04.2012 BK	420'000.00	32'225.25	-15'200.00	418'641.10	-15'200.00	16'558.90	
86000730 Eymattstrasse 146, 146a	26.08.2011 BK	450'000.00	23'195.90	0.00	398'956.60	0.00	51'043.40	
86000735 Zypressenstrasse 8, Gesamtsanierung	29.06.2012 BK	3'672'800.00	8'905.80	0.00	3'144'680.20	-208'923.70	737'043.50	
86000736 Zypressenstrasse 10, Gesamtsanierung	29.06.2012 BK	1'442'120.00	3'472.95	0.00	1'261'525.30	-32'133.50	212'728.20	
86000737 Zypressenstrasse 12, Gesamtsanierung	29.06.2012 BK	2'155'680.00	354.35	0.00	1'765'769.70	-41'879.60	431'789.90	
86000738 Freiburgstrasse 121, Machbarkeitsstudie	03.05.2012 LV	90'000.00	0.00	0.00	45'381.90	0.00	44'618.10	
86000739 Bümplizstrasse 98, Machbarkeitsstudie	27.06.2014 BK	1'995'000.00	199'040.15	0.00	1'710'809.95	-6'540.00	290'730.05	
86000743 Freiburgstrasse 469 - Innensanierung	04.05.2012 LV	99'000.00	2'102.45	0.00	90'499.25	0.00	8'500.75	*
86000744 Freiburgstrasse 471a - Innensanierung	23.07.2012 LV	99'500.00	2'153.55	0.00	110'798.10	-12'744.00	1'445.90	*
86000746 Gewerbepark Felsenau, Sprinkler	29.06.2012 BK	1'400'000.00	26'548.00	0.00	1'372'564.95	-91'334.60	118'769.65	
86000747 Mindstrasse 3, Wasserschaden	30.05.2012 LV	50'000.00	0.00	0.00	277'266.35	-195'000.00	-32'266.35	
86000749 Felsenau - Entwicklung Baufelder B/E	19.06.2012 LV	50'000.00	0.00	0.00	37'175.85	0.00	12'824.15	
86000750 Entwicklung Holligen (Mutachstrasse)	30.11.2012 BK	640'000.00	159'325.10	-120'000.00	217'122.95	-317'000.00	739'877.05	
86000753 Landw. Kühlewil - Regenabwasserleit.	26.10.2012 BK	626'144.50	0.00	-154'446.20	747'880.80	-154'446.20	32'709.90	
86000760 Jurastrasse 58, 60, 89, Verdichtung	05.09.2012 LV	60'000.00	0.00	0.00	19'783.20	0.00	40'216.80	
86000763 Tscharnerstrasse 19 - Gesamtsan.	26.10.2012 BK	1'980'000.00	29'087.40	0.00	1'774'025.80	0.00	205'974.20	
86000764 Tscharnerstrasse 21 - Gesamtsan.	26.10.2012 BK	1'980'000.00	30'191.30	0.00	1'705'897.95	0.00	274'102.05	
86000765 Tscharnerstrasse 63 - Gesamtsan.	26.10.2012 BK	3'155'000.00	86'318.55	0.00	2'659'685.15	-82'606.40	577'921.25	
86000767 Gangloff-Areal - Machbarkeitsstudie	25.06.2015 BK	220'000.00	4'621.15	0.00	210'279.50	0.00	9'720.50	
86000772 Freiburgstrasse 57 - Whg EG	10.05.2016 GR	3'140'000.00	1'201'832.10	0.00	1'304'799.95	0.00	1'835'200.05	
86000773 Freiburgstrasse 461 a-c, San. Geb.-H.	25.01.2013 BK	535'000.00	24'186.90	0.00	471'830.95	-15.75	63'184.80	*
86000774 Freiburgstrasse 463 a-c, San. Geb.-H.	25.01.2013 BK	535'000.00	23'274.80	0.00	454'023.60	0.00	80'976.40	*
86000776 Viktoriastr. 70/70a Entwicklung	29.11.2013 BK	510'000.00	0.00	0.00	72'426.35	0.00	437'573.65	
86000777 Stauffacherstrasse 80, 80a, 82 - Ges.	17.08.2015 SR	5'250'000.00	423'564.85	-83'500.00	5'531'593.95	-282'942.00	1'348.05	
86000782 Neuengassunterführung Baukred.	10.12.2014 GR	4'560'000.00	0.00	0.00	4'696'406.85	-20'073.95	-116'332.90	
86000784 Güterstr. 8/Bahnstr. 21, Rückbau	23.09.2012 GDE	4'800'000.00	5'405.00	-7'041.60	2'049'623.15	-23'175.25	2'773'552.10	
86000785 Dalmazirain 30-36, Dalmaziquai 67	24.06.2016 BK	535'000.00	21'490.90	0.00	66'943.45	0.00	468'056.55	
86000786 Eifenauwege Sanierung	05.07.2013 BK	1'780'000.00	9'201.05	0.00	1'654'361.24	0.00	125'638.76	
86000787 Freiburgstrasse 463b Innensanierung	08.04.2013 LV	99'500.00	2'165.90	0.00	99'995.75	0.00	-495.75	*

	Beschluss	Bruttokredit Fr.	Rechnung 2016		Total bis 31.12.2016		Saldo Fr.	Abrech- nung 2016
			Ausgaben Fr.	Einnahmen Fr.	Ausgaben Fr.	Einnahmen Fr.		
11.8.1 Verpflichtungskreditkontrolle								
86000788 Planung Viererfeld Mittelfeld	29.11.2014 BK 05.06.2016 GDE	64'410'000.00	14'943.75	0.00	864'596.50	0.00	63'545'403.50	
86000790 Stegenweg 20, Sanierung Laufhof	25.06.2013 LV	93'000.00	6'500.00	0.00	92'852.15	0.00	147.85	
86000791 Rosshäuserstrasse 72 - Altlasten	25.06.2013 LV	77'000.00	0.00	0.00	68'462.10	0.00	8'537.90	
86000792 Grosser Muristalden 2, Bern Sanierung Zollhaus	12.09.2014 BK	500'000.00	6'839.65	0.00	396'728.75	0.00	103'271.25	
86000797 Gurtendorf - Pelletheizung	23.08.2013 LV	98'000.00	0.00	0.00	103'825.15	0.00	-5'825.15	
86000803 Gaswerkareal, Planerlassverfahren	26.05.2015 BK	300'000.00	68'871.50	0.00	245'922.50	0.00	54'077.50	
86000806 Morgenstrasse 15, Projektierung	19.10.2016 GR	4'500'000.00	101'266.00	0.00	217'050.75	0.00	4'282'949.25	
86000810 Bundesrain 8, Projektierung Gesamtsan.	27.06.2014 BK	1'310'000.00	446'541.70	0.00	1'224'002.60	-7'439.20	93'436.60	
86000811 Schwanengasse 10, Neumöbl. F&A	16.12.2013 LV	98'500.00	0.00	0.00	0.00	0.00	98'500.00	
86000812 Mindstrasse 3, San. Pultdach Kita	12.12.2013 BK	160'000.00	5'469.55	-20'411.80	142'061.45	-20'411.80	38'350.35	*
86014001 Flughafen Bern-Belp, Erschliessung Westbereich	30.04.2012 BK	750'000.00	0.00	-10'562.50	750'000.00	-38'470.00	38'470.00	
86014002 Laubeggstrasse 34, Gesamtsanierung	29.05.2015 BK	1'350'000.00	1'030'215.35	0.00	1'344'357.85	0.00	5'642.15	
86014005 Friedbühlstrasse 36, Bern, Gesamtsanierung	27.06.2014 BK	2'600'000.00	1'602'728.75	-12'392.00	2'257'268.25	-12'392.00	355'123.75	
86014006 Sanierungsstrategie Wärme Fondsliegenschaften	31.03.2014 ISB	80'000.00	0.00	0.00	63'402.80	0.00	16'597.20	
86014007 Altenbergstrasse 28, Instandsetzung Kanalisation	28.03.2014 BK	480'000.00	26'908.25	0.00	510'607.25	0.00	-30'607.25	
86014008 Mutachstrasse, Ausgleichsleistung Planungsmehrwert	29.10.2010 BK	3'072'000.00	0.00	0.00	50'000.00	0.00	3'022'000.00	
86014010 Tierparkweg 2, Bern	09.09.2016 BK	750'000.00	102'690.80	0.00	116'337.35	0.00	633'662.65	
86014012 Aarstrasse 62, Bern	19.08.2015 GR	2'250'000.00	1'574'580.15	0.00	1'970'142.00	0.00	279'858.00	
86014013 Zone für Wohnexperimente/Mannenriedgut	05.06.2014 ISB	95'000.00	0.00	0.00	4'945.80	0.00	90'054.20	
86014014 Postgasse 62, Bern, (Heizungersatz)	12.09.2014 BK	220'000.00	0.00	0.00	117'887.65	-500.00	102'612.35	
86014016 Christoffel-Unterführung, Laden 7 Migros	16.06.2014 ISB	95'500.00	0.00	0.00	144'282.50	0.00	-48'782.50	
86014018 Kornhausplatz 18, Sanierung 1.+2. UG	30.06.2014 ISB	85'000.00	0.00	0.00	69'092.40	0.00	15'907.60	
86014019 Projektierungskredit Umbau Areal Neues Schulhaus	27.06.2014 BK	860'000.00	2'743.70	0.00	119'854.25	0.00	740'145.75	
86014028 Entwicklung Grundstück Bernstrasse 38a/40a,b,c/44	02.03.2015 ISB	50'000.00	0.00	0.00	49'035.15	0.00	964.85	
86014029 Zypressenstrasse 38, Bern - Projektierungskredit	05.01.2015 ISB	100'000.00	20'086.45	0.00	37'037.05	0.00	62'962.95	
86014030 Alte Feuerwehrkaserne, Viktoriastrasse 70/70a	14.10.2015 GR	467'000.00	74'260.30	0.00	410'882.60	0.00	56'117.40	
86014031 Tramdepot Burgernziel - Verpflichtungskredit	11.06.2014 GR	4'700'000.00	0.00	0.00	4'700'000.00	0.00	0.00	
86014032 Münsterplattform 5, Bern - Sanierung Café Pavillon	28.02.2015 BK	345'000.00	756.00	0.00	227'740.55	0.00	117'259.45	
86015002 Bernstrasse 29 - 2. OG links	24.03.2015 ISB	65'000.00	7'660.95	0.00	53'018.70	0.00	11'981.30	*
86015003 Freiburgstrasse 465 - Innensanierung Eckhaus	01.04.2015 ISB	99'500.00	3'624.95	0.00	98'218.20	0.00	1'281.80	
86015004 Freiburgstrasse 479a - Innensanierung Mittelhaus	01.04.2015 ISB	99'700.00	3'203.60	0.00	108'253.65	0.00	-8'553.65	
86015005 Freiburgstrasse 487 - Innensanierung Eckhaus	01.04.2015 ISB	99'500.00	3'624.95	0.00	95'491.90	0.00	4'008.10	
86015006 Vordere Allmend - Entwicklung Grundstück Nr. 4/365	19.05.2015 ISB	100'000.00	54'688.85	0.00	59'743.25	0.00	40'256.75	
86015007 Bienzgut - Archäologische Grabungen	17.06.2015 ISB	52'729.00	0.00	0.00	52'637.00	0.00	92.00	
86015009 Wachtelweg 21 - Sanierung 1. OG links	27.07.2015 ISB	75'000.00	8'768.55	0.00	67'405.50	0.00	7'594.50	*
86015010 Falkenplatz 10a - Erneuerung Park Café & Bar	11.09.2015 BK	1'335'000.00	23'797.54	0.00	23'797.54	0.00	1'311'202.46	
86015011 Laubeggstrasse 38, Bern - Heizungssanierung	11.09.2015 BK	171'000.00	171'840.95	0.00	171'840.95	0.00	-840.95	
86015012 Laubeggstrasse 40, Bern - Heizungssanierung	11.09.2015 BK	163'000.00	125'070.50	0.00	125'070.50	0.00	37'929.50	
86015013 Postgasse 14, Bern	15.09.2015 BK	445'000.00	18'606.00	0.00	18'606.00	0.00	426'394.00	
86015014 Zeughausgasse 16, Bern - Fassadensanierung	11.04.2016 BK	750'000.00	404'781.70	0.00	404'781.70	0.00	345'218.30	
86015015 Nägelgasse 5, Bern - Fassadenreinigung	11.04.2016 BK	280'000.00	165'505.10	0.00	165'505.10	0.00	114'494.90	
86015016 Lorrainestrasse 49, Bern - Objektstrategie	30.10.2015 BK	120'000.00	0.00	0.00	0.00	0.00	120'000.00	
86015017 Lorrainestrasse 51, Bern - Objektstrategie	02.11.2016 BK	162'000.00	752.00	0.00	752.00	0.00	161'248.00	
86015018 Lorrainestrasse 31, Bern - Objektstrategie	30.10.2015 BK	210'000.00	0.00	0.00	0.00	0.00	210'000.00	
86015019 Gewerbepark Felsenaustrasse 17 - Sanierung Sheddach	02.09.2015 ISB	100'000.00	94'954.30	0.00	94'954.30	0.00	5'045.70	
86015020 Wachtelweg 11 - Sanierung Wohnung, 3. OG rechts	06.10.2015 ISB	90'000.00	19'710.75	0.00	81'367.30	0.00	8'632.70	*

	Beschluss	Bruttokredit Fr.	Rechnung 2016		Total bis 31.12.2016		Saldo Fr.	Abrech- nung 2016
			Ausgaben Fr.	Einnahmen Fr.	Ausgaben Fr.	Einnahmen Fr.		
11.8.1 Verpflichtungskreditkontrolle								
86015021 Bahnstrasse 69/89 - Planungskredit	01.07.2015 BK	200'000.00	20'338.50	0.00	20'338.50	0.00	179'661.50	
86015022 Flughafen Bern, Grundigentümerbeitrag/Infrastruktur	11.11.2015 GR	3'160'000.00	0.00	0.00	0.00	0.00	3'160'000.00	
86015023 Zähringerstrasse 22, Umnutzung in Wohnungen	27.01.2016 ISB	99'000.00	149'060.30	0.00	149'060.30	0.00	-50'060.30	
86015024 Haus Birke-Ausführungskredit Gebäudehüllensanierung	11.12.2015 BK	650'000.00	327'849.65	0.00	327'849.65	0.00	322'150.35	
86015025 Stauffacherstrasse 82, Bern - Mietausbau Bistro	11.12.2015 BK	1'550'000.00	119'130.05	0.00	153'690.05	0.00	1'396'309.95	
86016001 Dalmaziquai 11, Instandsetzungsmass. Terrassenboden	04.02.2016 BK	300'000.00	277'786.00	0.00	277'786.00	0.00	22'214.00	
86016002 Lauptenstrasse 49/81, Instandsetzung	19.02.2016 BK	1'480'000.00	720'069.00	0.00	720'069.00	0.00	759'931.00	
86016003 Klösterlistutz 18/18a, Schalldämm-Massnahmen	19.02.2016 BK	500'000.00	176'646.50	0.00	176'646.50	0.00	323'353.50	
86016004 Wachtelweg 19, Sanierung Wohnung - 1. OG links	25.02.2016 ISB	80'000.00	60'539.90	0.00	60'539.90	0.00	19'460.10	
86016005 Stapfenstrasse 50, Sanierung Wohnung	25.02.2016 ISB	98'000.00	96'232.95	0.00	96'232.95	0.00	1'767.05	
86016007 Reichenbachstrasse 118, Zwischennutzung Asylbereich	16.12.2015 GR	560'000.00	59'947.95	0.00	59'947.95	0.00	500'052.05	
86016008 Wachtelweg 13, Sanierung Wohnung	17.03.2016 ISB	78'000.00	64'933.75	0.00	64'933.75	0.00	13'066.25	
86016012 Brännackerstrasse 9-43, Planungskredit Entwidmung	24.06.2016 BK	275'000.00	9'744.50	0.00	9'744.50	0.00	265'255.50	
86016013 Stöckacker Süd-Sprungbrettwohnung	24.06.2016 BK	220'000.00	0.00	0.00	0.00	0.00	220'000.00	
86016014 Friedbühlstrasse 70, Abbrung Gärtnerrei	29.06.2016 ISB	100'000.00	83'879.00	0.00	83'879.00	0.00	16'121.00	
86016015 Altenbergstrasse 28, Gebäudehüllensanierung	28.10.2016 BK	670'000.00	257'239.75	0.00	257'239.75	0.00	412'760.25	
86016016 Jurastrasse 58, Gesamtsanierung	29.06.2016 ISB	90'000.00	337.00	0.00	337.00	0.00	89'663.00	
86016017 Attinghausenstrasse 19-31, Projektierungskredit	07.07.2016 ISB	100'000.00	82'988.15	0.00	82'988.15	0.00	17'011.85	
86016018 Kleefeldstrasse 2-6 - Gebäudehüllensanierung	15.08.2016 ISB	95'000.00	202.00	0.00	202.00	0.00	94'798.00	
86016019 Münzrain 3, Gesamtsanierung	09.09.2016 ISB	350'000.00	45'619.00	0.00	45'619.00	0.00	304'381.00	
86016024 Wachtelweg 11, Wohnungssanierung	29.09.2016 ISB	55'000.00	22'040.65	0.00	22'040.65	0.00	32'959.35	
86016023 Wachtelweg 23, Wohnungssanierung	29.09.2016 ISB	58'000.00	26'762.15	0.00	26'762.15	0.00	31'237.85	
86016026 Spinnereiweg 7 b-d und 9, Rückbau u	09.04.2016 BK	308'000.00	0.00	0.00	0.00	0.00	308'000.00	
86016027 Jurastrasse 89, Projektierungskredit	10.10.2016 ISB	100'000.00	0.00	0.00	0.00	0.00	100'000.00	
86016031 Kleefeldstrasse 8-12, Gebäudehüllensanierung	22.11.2016 ISB	95'000.00	0.00	0.00	0.00	0.00	95'000.00	
86017004 Zonenplan und Arealentwicklung Mittelfeld	03.03.2016 STR	7'420'000.00	0.00	0.00	0.00	0.00	7'420'000.00	
Total Investitionen		458'560'636.50	43'760'276.84	-6'487'283.45	288'179'296.76	-58'760'504.71	229'141'844.45	
Münstergasse 59, Abgabe im Baurecht	11.09.2015 BK	-480'000.00	0.00	-480'000.00	0.00	-480'000.00	0.00	
Beundenfeldstrasse 22,26, Mehrwertabgeltung	31.05.2013 BK	331'240.00	50'000.00	0.00	50'000.00	0.00	281'240.00	
Friedbühlstrasse 70, Übertragung ins Verwaltungsvermögen	14.09.2016 GR	-2'659.00	0.00	-2'659.00	0.00	-2'659.00	0.00	
Place de la Liberté 9, Verkauf	19.02.2016 BK	-460'000.00	0.00	-430'000.00	0.00	-430'000.00	-30'000.00	
Glockenstr. 3,5,5b, Übertragung aus Verwaltungsvermögen	08.06.2016 GR	1'936'547.00	1'936'547.00	0.00	1'936'547.00	0.00	0.00	
Niederbottigenweg 87+91, Erwerb Baurecht	02.12.2015 GR	4'250'000.00	4'200'000.00	0.00	4'200'000.00	0.00	50'000.00	
Restaurant Rosengarten, Übertragung aus Verwaltungsvermögen	27.05.2015 GR	3'500'000.00	3'500'000.00	0.00	3'500'000.00	0.00	0.00	
Parkcafé kleine Schanze, Übertragung aus Verwaltungsvermögen	27.05.2015 GR	1'700'000.00	1'700'000.00	0.00	1'700'000.00	0.00	0.00	
Effingerstrasse 43, Erwerb Grundstück Nr. 2595	21.09.2016 GR	3'856'000.00	3'856'000.00	0.00	3'856'000.00	0.00	0.00	
Standstrasse 32/32c/34, Erwerb Wohn- und Geschäftshaus	09.12.2015 GR	4'600'000.00	4'600'000.00	0.00	4'600'000.00	0.00	0.00	
Brünnenstrasse 50, Erwerb Dreifamilienhaus	24.06.2016 BK	1'000'000.00	1'000'000.00	0.00	1'000'000.00	0.00	0.00	
Carl-Lutz-Weg 22 + 25, Erwerb 4 1/2-Zimmerwohnung	27.05.2016 BK	819'000.00	819'000.00	0.00	819'000.00	0.00	0.00	
Bernstrasse 21, Erwerb Wohn- und Geschäftshaus	30.10.2015 BK	370'000.00	370'000.00	0.00	370'000.00	0.00	0.00	
Total übrige Zu-/Abgänge		21'420'128.00	22'031'547.00	-912'659.00	22'031'547.00	-912'659.00	301'240.00	

11.8.2 NACHKREDITE

NACHKREDITE KOMPETENZ GEMEINDERAT

Dienst- stelle	Rechnung 2016	Globalkredit 2016	Nachkredit Fr.	Begründungen
			17'701'481.21 17'422'504.58	TOTAL ALLGEMEINER HAUSHALT davon gebundener Aufwand
1100	34'542'592.76	34'429'007.13	113'585.63	Präsidialdirektion
110 SRB *	34'542'592.76	34'417'131.13 11'876.00 34'429'007.13	113'585.63	Kultur Stadt Bern Höhere Kosten betreffend der gesamtstädtischen Kulturstrategie - GRB 07.09.2016
1200	9'733'071.40	9'701'922.44	31'148.96	Direktion für Sicherheit, Umwelt und Energie
200 SRB *	9'733'071.40	9'672'579.44 29'343.00 9'701'922.44	31'148.96	Direktionsstabsdienste Höhere Personalkosten infolge krankheitsbedingter Frühpensionierungen - GRB 15.02.2017
1300	42'116'063.04	25'373'273.00	16'742'790.04	Direktion für Bildung, Soziales und Sport
300 SRB *	-57'778'387.98	-73'530'759.40 96'457.00 -73'434'302.40	15'655'914.42	Direktionsstabsdienste, Koordinationsstelle Sucht und Kompetenzzentrum Integration Erhöhung Lastenanteil Sozialhilfe (Kanton) und Mindererlös Lastenertrag (gebundener Aufwand) - GRB 15.02.2017
320 SRB *	99'894'451.02	98'618'070.40 189'505.00 98'807'575.40	1'086'875.62	Schulamt Lehrerbesoldungskosten und Rückzahlung der Planungskosten Aula Volksschule Länggasse (gebundener Aufwand) - GRB 07.12.2016
1500	37'756'470.81	37'076'756.27	679'714.54	Direktion für Tiefbau, Verkehrs und Stadtgrün
500 SRB *	37'756'470.81	37'044'963.27 31'793.00 37'076'756.27	679'714.54	Direktionsstabsdienste Höherer Gemeindebeitrag an den öffentlichen Verkehr, davon Beitrag 2016 0,41 Mio. Franken höher und Nachbelastung aus Abrechnung für das Jahr 2015 0,52 Mio. Franken (gebundener Aufwand) - GRB 26.10.2016
1600	-538'824.01	-673'066.05	134'242.04	Direktion für Finanzen, Personal und Informatik
660 SRB *	-538'824.01	-698'035.05 24'969.00 -673'066.05	134'242.04	Logistik Bern Rückvergütung Heizölabrechnung; Wegfall Euro-Rabatte; höherer Fahrzeugaufwand - GRB 15.02.2017

NACHKREDITE KOMPETENZ STADTRAT

Dienststelle	Rechnung 2016	Globalkredit 2016	Nachkredit Fr.	Begründungen
			5'077'579.98 0.00	TOTAL ALLGEMEINER HAUSHALT davon gebundener Aufwand
1000	7'712'354.17	7'486'444.36	225'909.81	Gemeinde und Behörde
010 SRB *	1'967'442.19	1'843'065.09 9'186.00	115'191.10	Stadtradt Mehrkosten Umzug Ratssekretariat, Erhöhung Personalkosten, Mehraufwand Entschädigungen, Sitzungsgelder und Drucksachen/ Publikationen - SRB 06.04.2017
		1'852'251.09		
040 SRB *	5'744'911.98	5'602'291.27 31'902.00	110'718.71	Stadtkanzlei Kosten zweiter Wahlgang und der geplanten Optimierung der Wahlorganisation - SRB 03.11.2016
		5'634'193.27		
1100	4'634'619.12	4'285'238.79	349'380.33	Präsidialdirektion
100 SRB *	4'634'619.12	4'244'897.79 40'341.00	349'380.33	Direktionsstabsdienste und Gleichstellung Pflicht- und Rahmenprogramm der Tour de France 2016 in der Stadt Bern - SRB 26.05.2016
		4'285'238.79		
1300	1'711'846.08	1'124'376.24	587'469.84	Direktion für Bildung, Soziales und Sport
360 SRB *	1'711'846.08	1'069'734.24 54'642.00	587'469.84	Schulzahnmedizinischer Dienst Mehrkosten und Mindererlös; Kosten Strukturüberprüfung - SRB 02.03.2017
		1'124'376.24		
1000- 1600			3'914'820.00	Allgemeiner Haushalt (alle Direktionen)
			3'914'820.00	Allgemeiner Haushalt (alle Direktionen) Ausrichtung einer Anerkennungsprämie an die städtischen Mitarbeiterinnen und Mitarbeiter - SRB 06.04.2017

Der folgende Nachkredit wird dem Stadtrat anlässlich der Genehmigung der Jahresrechnung 2016 vorgelegt:

Dienststelle	Rechnung 2016	Globalkredit 2016	Nachkredit Fr.	Begründungen
1600	4'337'108.61	-37'438'326.69	41'775'435.30	Direktion für Finanzen, Personal und Informatik
610 SRB *	4'337'108.61	-37'449'325.69 10'999.00	41'775'435.30	Finanzverwaltung 1.) Einlage in die Spezialfinanzierung Eis und Wasser, Fr. 11'646'110.69 2.) Einlage in die Spezialfinanzierung Schule, Fr. 30'975'450.99 beide Einlagen unter Vorbehalt des Beschlusses durch den Stadtrat
		-37'438'326.69		

SRB * Die so gekennzeichneten Positionen sind Bestandteil des Gesamt-Nachkredits (SRB vom 06.04.2017) für die Ausrichtung einer Anerkennungsprämie von Fr. 3'914'820.00.

11.9.1 Wiederbeschaffungswert, Werterhaltungskosten und Einlage in die Spezialfinanzierung Werterhalt für Wasserversorgungsanlagen ¹

Rechnungsjahr: 2016

Wasserversorgung: Energie Wasser Bern

Kontaktperson: Stephan Hess

Telefon: 031 321 31 14

Datengrundlagen

- Geschätzt
 GWP
 Anlagenbuchhaltung

	① Wieder- beschaffungswert brutto in Fr.	② Beiträge Dritter ² in Fr.	③ Wieder- beschaffungswert netto in Fr. (① - ②)	④ Nutzungsdauer in Jahren	⑤ Erneuerungsrate in % (100/④)	⑥ Warterhaltungskosten in Fr./Jahr (③*⑤)
Anlageteile						
1. Wasserfassungen			-	50	2.00%	-
2. Aufbereitungsanlagen			-	33	3.00%	-
3. Pumpwerke, Druckreduzier- und Messschächte			-	50	2.00%	-
4. Reservoirs			-	66	1.50%	-
5. Leitungen und Hydranten	573'856'588		573'856'588	80	1.25%	7'173'207
6. Mess-, Steuerungs-, Fernwirkanlagen			-	20	5.00%	-
7. Einkaufssummen, einmalige Konzessionsabgaben ³			-			-
Total 1 - 7	573'856'588	-	573'856'588			7'173'207

⑦ Bestand Verwaltungsvermögen in Franken	95'208'000	in Prozent von ③: (100*⑦/③)	17%
⑧ Bestand Spezialfinanzierung Werterhalt in Franken		in Prozent von ③: (100*⑧/③)	

4

Bemerkungen:

Zusätzlich zu den auf der Basis der Wiederbeschaffungswerte berechneten Einlagen in die Spezialfinanzierung Werterhalt wurden einmalige Anschlussgebühren in Höhe von CHF 2'494'393 dieser Spezialfinanzierung zugewiesen.

⑨ Gewählter Einlagesatz in Prozent ⁵	100%
⑩ berechnete Einlage in SF Werterhalt in Franken (⑥ x ⑨)	7'173'207
Einmalige Anschlussgebühren, an Einlage angerechnet ⁶	
Einlage Spezialfinanzierung abzüglich Anschlussgebühren	7'173'207
① Anzahl Einwohner im Versorgungsgebiet	
② Einlage pro Einwohner in Franken (⑩ / ①)	-

Datum: 17.02.2017

Unterschrift: sig. U. Leuenberger sig. S. Hess

¹ Dieses Blatt ist Bestandteil der Jahresrechnung

² Zu erwartende Beiträge aus dem kantonalen Trinkwasserfonds und von der Gebäudeversicherung abziehen (beim AWA erfragen).

³ Einkaufssummen an andere Wasserversorgungen, einmalige Konzessionsabgaben oder dergleichen - die Abschreibungssätze sind anhand der Laufzeiten festzulegen. Bestehen Kategorien mit unterschiedlichen Abschreibungssätzen, so ist die Rubrik 7 manuell mit zusätzlichen Zeilen zu ergänzen. Einkaufssummen an andere Wasserversorgungen sind verbindlich mit einem Abschreibungssatz von 3 % einzutragen.

⁴ Ermittlung des Einlageprozentsatzes gemäss Kapitel 6.1. der WEA-Broschüre "Finanzierung der Wasserversorgung" (2004).

⁵ Die Einlage in die Spezialfinanzierung muss mindestens 60% betragen, solange Verwaltungsvermögen besteht oder der Bestand der SF Werterhalt nicht mehr 25% des Wiederbeschaffungswertes beträgt.

⁶ Die einmaligen Anschlussgebühren dürfen an die jährliche Einlage in die Spezialfinanzierung Werterhalt angerechnet werden.

11.9.2 Wiederbeschaffungswert, Werterhaltungskosten und Einlage in die Spezialfinanzierung Werterhalt für die kommunalen Abwasseranlagen und gegebenenfalls den Gemeindeanteil an den regionalen Anlagen ¹

Rechnungsjahr:

Gemeinde:

Kontaktperson:

Telefon:

E-Mail:

Datengrundlagen AWA
 Gemeinde Anlagenbuchhaltung

Aktualisierungsjahr:

Datengrundlagen AWA
 Verband Anlagenbuchhaltung

	① Wieder- beschaffungswert in Fr.	② Nutzungsdauer in Jahren	③ Erneuerungsrate in % (100/②)	④ Werterhaltungskosten in Fr./a (①*③)	⑤ Einlage- satz ² %	⑥ Einlage in die Spezialfinanzierung in Fr./a (④*⑤)
1. Gemeindeanlagen						
1.1 Kanalisationen	960'000'000	80	1.25%	12'000'000	60%	7'200'000
1.2 Spezialbauwerke		50	2.00%	-		-
1.3 Abwasserreinigungsanlagen		33	3.00%	-		-
Total 1 (1.1 - 1.3) bzw. mittlerer Einlagesatz (Spalte ⑤)	960'000'000			12'000'000	60%	7'200'000

2. Gemeindeanteil an regionalen Anlagen ³

2.1 Kanalisationen		80	1.25%	-		-
2.2 Spezialbauwerke		50	2.00%	-		-
2.3 Abwasserreinigungsanlagen		33	3.00%	-		-
Total 2 (2.1 - 2.3) bzw. mittlerer Einlagesatz (Spalte ⑤)	-			-		-

Total 1 + 2 bzw. mittlerer Einlagesatz (Spalte ⑤)	960'000'000			12'000'000	60%	7'200'000
Einmalige Anschlussgebühren, an Einlage angerechnet ⁴						2'101'745
Einlage Spezialfinanzierung abzüglich Anschlussgebühren						5'098'255

⑦ Stand Verwaltungsvermögen	62'672'698	in Prozent von ①: (100*⑦/①)	6.5%	Höchstens Fr. 200 / EW ⁵
⑧ Stand Spezialfinanzierung Werterhalt	106'686'842	in Prozent von ①: (100*⑧/①)	11.1%	
				EW ⁶
				<input type="text" value="300'000"/>
				Fr./EW
				<input type="text" value="24"/>

Bemerkungen:

Datum:

Unterschrift:

¹ Diese Blatt ist Bestandteil der Jahresrechnung. Eine Kopie senden Sie bitte an das AWA: ae.awa@bve.be.ch

² Die Einlage in die Spezialfinanzierung muss mindestens 60% betragen, solange der Bestand der SF Werterhalt nicht mehr als 25% des Wiederbeschaffungswertes beträgt.

³ Daten des Teils 2 nur dann angeben, wenn der Verband die Einlage in die Spezialfinanzierung nicht selber vornimmt. (Anteil gemäss Kostenverteiler Verband).

⁴ Die einmaligen Anschlussgebühren dürfen an die jährliche Einlage in die Spezialfinanzierung Werterhalt angerechnet werden.

⁵ Gemäss Artikel 32, Absatz 4 KGV ist die Einlage in die Spezialfinanzierung auf jährlich Fr. 200 (Gemeinde und Region) pro Einwohnerwert beschränkt.

⁶ Einwohnerwert (EW): Gemäss Artikel 36g KGV.

11.9.3 Verzeichnis der Fremdfinanzierungen			Bestand 31.12.2015	Zunahme	Abnahme	Bestand 31.12.2016
			Fr.	Fr.	Fr.	Fr.
Fremdfinanzierungen für Sonderrechnungen, Anstalten und Mehrheitsbeteiligungen						
Fonds für Boden- und Wohnbaupolitik			250'000'000.00	50'000'000.00	0.00	300'000'000.00
in %						
All In						
langfristige Darlehen						
0.835	Basler Kantonalbank	2014 - 31.03.21	50'000'000.00			50'000'000.00
1.360	PostFinance	2013 - 11.02.25	50'000'000.00			50'000'000.00
0.300	PostFinance	2015 - 10.02.26	50'000'000.00			50'000'000.00
1.650	PostFinance	2012 - 30.03.27	50'000'000.00			50'000'000.00
Obligationenanleihe						
1.602	Züricher Kantonalbank ^{1c}	2013 - 25.02.28	0.00	50'000'000.00		50'000'000.00
2.154	Credit Suisse	2013 - 11.10.38	50'000'000.00			50'000'000.00
BERNMOBIL			177'200'000.00	0.00	41'200'000.00	136'000'000.00
langfristige Darlehen						
1.860	Berner Kantonalbank	2010 - 03.02.16	40'000'000.00		40'000'000.00	0.00
1.620	UBS AG	2010 - 30.06.20	20'000'000.00			20'000'000.00
3.065	Commerzbank	2006 - 04.10.21	7'200'000.00		1'200'000.00	6'000'000.00
1.220	Pensionskasse Post	2012 - 02.08.22	20'000'000.00			20'000'000.00
1.390	PostFinance	2013 - 28.06.23	20'000'000.00			20'000'000.00
2.680	AXA-Leben, Winterthur	2011 - 31.05.26	20'000'000.00			20'000'000.00
2.000	PAX-Leben	2010 - 06.09.29	20'000'000.00			20'000'000.00
1.970	Helvetia Leben, Basel	2010 - 06.09.29	10'000'000.00			10'000'000.00
2.360	Allianz Suisse Leben	2010 - 21.06.30	20'000'000.00			20'000'000.00
Energie Wasser Bern			925'000'000.00	0.00	0.00	925'000'000.00
langfristige Darlehen						
2.855	Pensionskasse Publica	2007 - 01.03.17	50'000'000.00			50'000'000.00
0.830	PostFinance	2012 - 02.10.20	25'000'000.00			25'000'000.00
1.590	PostFinance	2012 - 31.07.30	50'000'000.00			50'000'000.00
1.343	Eidgenossenschaft	2012 - 03.05.32	75'000'000.00			75'000'000.00
1.550	Allianz Suisse Leben	2012 - 13.12.39	25'000'000.00			25'000'000.00
2.100	Vaudoise Leben	2011 - 01.11.41	25'000'000.00			25'000'000.00
Obligationenanleihe						
2.806	Züricher Kantonalbank	2009 - 30.01.19	150'000'000.00			150'000'000.00
1.822	UBS / Credit Suisse AG	2011 - 01.11.24	175'000'000.00			175'000'000.00
2.707	UBS AG	2010 - 01.04.25	150'000'000.00			150'000'000.00
1.602	Züricher Kantonalbank ^{1a}	2013 - 25.02.28	50'000'000.00			50'000'000.00
2.730	Credit Suisse AG	2011 - 01.04.41	150'000'000.00			150'000'000.00
Mehrheitsbeteiligungen			10'000'000.00	0.00	0.00	10'000'000.00
langfristige Darlehen ARA Region Bern						
0.190	Credit Suisse AG	2014 - 02.11.18	10'000'000.00			10'000'000.00
T o t a l			1'362'200'000.00	50'000'000.00	41'200'000.00	1'371'000'000.00

1a Aufnahme 25. Februar 2013

1c 2. Aufstockung am 1. April 2016 zu 0.1124% All In

11.9.4.1 VERZEICHNIS DER VERWALTETEN STIFTUNGEN	Bestand 31.12.2015	Einnahmen	Ausgaben	Bestand 31.12.2016
	Fr.	Fr.	Fr.	Fr.
Präsidialdirektion	1'301'320.25	56'393.40	95'611.90	1'262'101.75
Bandelier-Fonds	15'919.15	199.00	0.00	16'118.15
Dr. Jost Hartmann Fonds	517'291.75	6'454.35	14'101.60	509'644.50
Susanne Schwob-Fonds	568'758.80	32'500.35	36'235.40	565'023.75
Welti-Fonds für das Drama	40'109.95	501.35	0.00	40'611.30
Fonds "Historisch-Antiquarische Kommission der Stadt Bern"	159'240.60	16'738.35	45'274.90	130'704.05
Direktion für Sicherheit, Umwelt und Energie	6'504'288.22	519'604.58	397'916.49	6'625'976.31
Hilfskasse der Feuerwehr der Stadt Bern	3'171'356.18	39'521.00	24'481.05	3'186'396.13
Fonds zugunsten von Erwachsenen- und Kinderschutzmassnahmen	515'184.95	6'407.40	15'290.35	506'302.00
Gabus-Fonds	2'817'747.09	473'676.18	358'145.09	2'933'278.18
Direktion für Bildung, Soziales und Sport	53'399'694.09	1'764'458.19	1'805'921.94	53'358'230.34
Fonds für die Förderung der Vermittlungs- fähigkeit von Arbeitslosen	3'792'057.27	47'395.40	9'000.00	3'830'452.67
Ziegler Fonds	12'395'645.28	154'525.20	100'074.30	12'450'096.18
Hilfsfonds d. zuständigen Direktion für Soziales	1'639'061.61	20'363.60	16'708.70	1'642'716.51
Personalvorsorge-Fonds der Roschistiftung	143'182.90	1'789.80	0.00	144'972.70
Fonds für das Alters- und Pflegeheim Kühlewil	388'076.79	5'423.99	0.00	393'500.78
Fonds der Heilpädagogischen Schule	238'704.35	59'398.65	99'115.75	198'987.25
Fonds für Betagte, Kranke und Behinderte	16'174'225.60	552'768.85	554'394.30	16'172'600.15
Fonds für Kinder und Jugendliche	6'604'966.14	546'361.15	460'603.29	6'690'724.00
Fonds des Kompetenzzentrums Jugend und Familie Schlossmatt	66'304.25	1'731.10	1'350.25	66'685.10
Fonds für die Frühförderung von Kindern	678'492.14	224'602.70	377'574.10	525'520.74
Ausbildungsfonds	276'788.64	3'459.85	0.00	280'248.49
Unterstützungsfonds	1'475'290.10	18'408.30	7'234.00	1'486'464.40
Gfeller-Fonds	9'329'553.72	125'821.15	172'454.75	9'282'920.12
Sport-für-Alle-Fonds	28'021.90	299.60	5'000.00	23'321.50
Fonds für die Sekundarklassen	24'000.00	300.00	300.00	24'000.00
Fonds für den Schulstandort Brunnmatt	3'000.00	37.50	37.50	3'000.00
Fonds für den Schulstandort Bümpliz	5'000.00	62.50	62.50	5'000.00
Fonds für die Schulstandorte Länggasse	5'000.00	62.50	62.50	5'000.00
Fonds für den Schulstandort Matte	23'000.00	287.50	287.50	23'000.00
Fonds für die Schulen im Nordquartier	12'000.00	150.00	150.00	12'000.00
Fonds für den Schulstandort Sulgenbach	1'000.00	12.50	12.50	1'000.00
Osiris-Fonds	96'323.40	1'196.35	1'500.00	96'019.75

11.9.4.1 VERZEICHNIS DER VERWALTETEN STIFTUNGEN	Bestand 31.12.2015	Einnahmen	Ausgaben	Bestand 31.12.2016
	Fr.	Fr.	Fr.	Fr.
Direktion für Finanzen, Personal und Informatik	19'725'908.99	2'672'868.47	1'672'504.78	20'726'272.68
Lösch-Fonds	1'005'563.00	56'531.00	1'748.15	1'060'345.85
Fonds für das landwirtschaftliche Anbauwesen	634'255.45	7'928.20	0.00	642'183.65
Dr. Ost-Fonds	280'425.00	2'836.35	0.00	283'261.35
von Stürler-Fonds	213'876.00	2'595.30	12'865.00	203'606.30
Max und Elsa Beer-Brawand Fonds	554'231.90	1'478'504.40	1'394'737.32	637'998.98
Unterstützungs-und Hilfsfonds für Mitglieder der Personalvorsorgekasse der Stadt Bern	2'994'800.65	67'336.80	19'063.15	3'043'074.30
Geldfonds für die Lebensarbeitszeit in der Stadtverwaltung Bern	14'042'756.99	1'057'136.42	244'091.16	14'855'802.25
Selbständige öffentlich-rechtliche Anstalten	3'709'738.56	316'914.13	7'265.40	4'019'387.29
BERNMOBIL				
SVB-Hilfsfonds	193'485.01	2'606.10	2'586.45	193'504.66
LAZ-Stiftung BERNMOBIL	3'516'253.55	314'308.03	4'678.95	3'825'882.63
Vermögen verwalteter Stiftungen Bilanz-Kto. S 1089.0601 / H 2092.0601	84'640'950.11	5'330'238.77	3'979'220.51	85'991'968.37

11.9.4.2 VERMÖGEN DER VERWALTETEN STIFTUNGEN NACH ANLAGEARTEN

	Bestand 31.12.2015	Bestand 31.12.2016
	Fr.	Fr.
Kontokorrentguthaben bei Stadt	73'711'375.49	74'902'663.49
Debitoren	12'947.27	156.65
Transitorische Aktiven	125'000.00	10'000.00
Aktien, Anteilscheine	350'000.00	350'000.00
Hypotheken und Darlehen	1'498'323.60	1'496'673.40
Wertberichtigungen auf Darlehen	-202'000.00	-202'000.00
Liegenschaften	27'347'802.00	26'947'801.00
Total Aktiven	102'843'448.36	103'505'294.54
Kreditoren	14'622.05	59'511.70
Transitorische Passiven	111'926.50	5'000.00
Kontokorrentschuld bei Stadt	5'717'071.90	5'312'844.22
Sonstige kurzfristige Forderungen	2'203.20	85'970.25
Hypothekarschulden	11'900'000.00	11'700'000.00
Rückstellungen	456'674.60	350'000.00
Total Passiven	18'202'498.25	17'513'326.17
Total Aktiven	102'843'448.36	103'505'294.54
Total Passiven	18'202'498.25	17'513'326.17
Bilanz-Kto. 1089.0601 / 2092.0601	84'640'950.11	85'991'968.37
Pro memoria:		
- unbelehnte Eigentümerschuldbriefe	544'500.00	544'500.00
- Pfänder und Depositen (Grundrenten-, Miet- und Pachtzinssicherstellungen auf Liegenschaften der Spezialfonds)	689'150.00	689'150.00

11.9.4.3 VERWALTETE STIFTUNGEN

AUSZÜGE AUS DEN SPEZIALFONDS-BESTIMMUNGEN

Präsidialdirektion (PRD)

Bandelier-Fonds

Über den Vermögensertrag verfügt der Gemeinderat nach freiem Ermessen.
Stammkapital Fr. 12'345.00

Dr. Jost Hartmann Fonds

In Sinne des Stifters wird aus dem Vermögensertrag in der Regel einmal pro Jahr, zumindest aber einmal pro zwei Jahre, in feierlichem Rahmen ein "Dr. Jost Hartmann-Preis" verliehen, gemäss folgenden Grundsätzen:

- mit dem Preis sollen die an den besten Renovationen von Altstadthäusern massgeblich Beteiligten geehrt werden; es können dies Bauherren, Architekten oder Ingenieure, Handwerker oder Restauratoren usw. sein;
- der Preis kann an einen oder mehrere Beteiligte, an eine oder mehrere Renovationen ausgerichtet werden; fehlen geeignete Objekte, kann ausnahmsweise auf die Ausrichtung verzichtet werden;
- berücksichtigt werden Renovationen, deren Vollendung im Zeitpunkt der Jurierung höchstens fünf Jahre zurückliegt und die im Gebiet der Berner Altstadt, gem. Definition in der Bauordnung der Stadt Bern, durchgeführt wurden;
- für die Jurierung werden neben der Erhaltung und Restaurierung des Äusseren vor allem die Erhaltung der inneren Baustruktur und der Nutzungsstruktur sowie die Erhaltung und Restaurierung der Raum-Ausstattungen berücksichtigt;
- die Höhe der einzelnen Preissumme(n) richtet sich nach der Bedeutung der Leistung des oder der Preisträger(s) sowie nach dem jeweils verfügbaren Kapital des Fonds.

Stammkapital Fr. 450'000.00

Susanne Schwob-Fonds

Die Liegenschaft Falkenhöheweg 15 in Bern wird als "Susanne Schwob-Haus" Künstlern zur Verfügung gestellt.

Welti-Fonds für das Drama

Der Gemeinderat der Stadt Bern schreibt alle zwei Jahre einen schweizerischen Preis für dramatische Werke aus. Ausgezeichnet wird jeweils ein Werk in deutscher Sprache oder Mundart und ein Werk in einer anderen schweizerischen Landessprache oder entsprechender Mundart. Die Preissumme für ein Werk beträgt 10 000 Franken. Der Preis wird nur ausgeschrieben, sofern das Stiftungsvermögen die Preissummen und die Kosten des Preises zu decken vermag.

Fonds "Historisch-Antiquarische Kommission der Stadt Bern"

Die seit 1958 unter dem Namen "Historisch-Antiquarische Kommission" bestehende Institution befasst sich mit archäologischen und bauhistorischen Belangen der Stadt Bern und berät den Gemeinderat auf diesem Gebiet. Die Fondsmittel sind für wissenschaftliche Dokumentationen und Forschungen einzusetzen.

Direktion für Sicherheit, Umwelt und Energie (SUE)

Hilfskasse der Feuerwehr der Stadt Bern

Aus dem Fonds können freiwillige Unterstützungen in folgenden Fällen ausgerichtet werden:

- a. Linderung finanzieller Notlagen, welche infolge der Ausübung eines Feuerwehrdienstes entstanden sind, für die Mitglieder der Hilfskasse sowie für Zivilpersonen, welche unter dem Kommando der Feuerwehr der Stadt Bern stehen oder standen; als Mitglied der Hilfskasse gilt, wer Mitglied der Feuerwehr der Stadt Bern oder Mitglied einer Betriebsfeuerwehr aus der Stadt Bern und zusätzlich Mitglied der Hilfskasse des Schweizerischen Feuerwehrverbandes ist;
- b. teilweise oder vollständige Bezahlung der Prämien an die Hilfskasse des Schweizerischen Feuerwehrverbandes;
- c. Beiträge an die Feuerwehr der Stadt Bern zur Förderung der Sicherheit im Feuerwehrdienst.

Fonds der Erwachsenen- und Kinderschuttkommission

Mit dem Fonds wird die Unterstützung von unter Erwachsenen- und Kinderschutzmassnahmen oder unter der Betreuung des Jugendamtes stehenden Personen sowie von Projekten oder Institutionen mit gleicher Zielsetzung bezweckt.

Stammkapital Fr. 200'000.00

Gabus-Fonds

Der Fonds bezweckt, den Ausbau und die Ausstattung des Tierparks Dählhölzli sowie den Ankauf von Tieren zu finanzieren bzw. mitzufinanzieren.

Direktion für Bildung, Soziales und Sport (BSS)**Fonds für die Förderung der Vermittlungsfähigkeit von Arbeitslosen**

Mit dem Fonds wird die Unterstützung von arbeitslosen oder unmittelbar von Arbeitslosigkeit bedrohten Personen mit Wohnsitz in der Stadt Bern sowie von Veranstaltungen oder Institutionen mit gleicher Zielsetzung bezweckt.

Ziegler Fonds

Der Ziegler Fonds unterstützt Personen mit Wohnsitz in der Stadt Bern, die ausgewiesene, in der Regel medizinisch indizierte Gesundheitskosten nicht mit eigenen Mitteln und auch nicht anderswie finanzieren können, mit Beiträgen. Im Interesse der städtischen Bevölkerung kann der Ziegler Fonds Massnahmen zur Gesundheitsförderung und -vorsorge mit Beiträgen unterstützen. Es werden nur Kosten finanziert, die nicht durch Versicherungen, Subventionen oder andere Beiträge gedeckt sind. Für Beiträge aus Mitteln des Ziegler Fonds können sowohl der jährlich anfallende Vermögensertrag wie das Fondsvermögen verwendet werden.

Stammkapital Fr. 3'320'190.00

Hilfsfonds der zuständigen Direktion für Soziales

Mit dem Fonds wird die Unterstützung notleidender, aber nicht öffentlich unterstützter Personen mit Wohnsitz in der Stadt Bern sowie von Institutionen und Vorhaben mit gleicher Zielsetzung bezweckt.

Personalvorsorge-Fonds der Roschistiftung

Personalvorsorge für das hauptamtliche Personal des Altersheims Schöneegg, soweit es nicht anderweitig ausreichend gegen Alter und Invalidität versichert ist.

Fonds für das Alters- und Pflegeheim Kühlewil

Mit dem Fonds wird die Finanzierung von Veranstaltungen, Anschaffungen oder Dienstleistungen zugunsten von Bewohnerinnen und Bewohnern des Alters- und Pflegeheims Kühlewil bezweckt, die nicht der Betriebsrechnung belastet werden können.

Fonds der Heilpädagogischen Schule

Die Mittel sind grundsätzlich für folgende Anschaffungen, Dienste oder spezielle Schulanlässe zugunsten der Heilpädagogischen Sonderschule zu verwenden:

- Schulreisen, Landschulwochen und Ferienlager, soweit die üblichen Beiträge der Teilnehmerinnen und Teilnehmer und anderweitige Beiträge nicht ausreichen;
- besonderer Anlässe;
- besondere Anschaffungen wie Spiel- und Therapiegeräte, die für die Förderung der Schülerinnen und Schüler unumgänglich sind

Fonds für Betagte, Kranke und Behinderte

Mit dem Fonds wird die Förderung und Unterstützung von wenig bemittelten Betagten, Kranken und Behinderten mit Wohnsitz in der Stadt Bern sowie Institutionen oder Veranstaltungen mit der gleichen Zielsetzung bezweckt. Behinderte, welche ausserhalb der Gemeinde Bern wohnen, können unterstützt werden, sofern sie in der Stadt Bern Wohnsitz hatten, aufgrund ihrer Behinderung aber in den letzten fünf Jahren an einen anderen Aufenthaltsort ziehen mussten.

Stammkapital Fr. 1'000'000.00

Fonds für Kinder und Jugendliche

Mit dem Fonds wird die Erziehung, Ausbildung, Förderung und Unterstützung von Kindern und Jugendlichen mit Wohnsitz in der Stadt Bern bezweckt, soweit die entsprechenden Auslagen nicht durch Versicherungen abgedeckt sind oder dem Unterstützungspflichtigen zugemutet werden können. Es können auch

Institutionen oder Veranstaltungen mit der gleichen Zielsetzung unterstützt werden. 1 % des gesamten Vermögensertrages muss für Bedürfnisse von Kinderkrippen zur Verfügung gestellt werden.
Stammkapital Fr. 2'500'000.00

Fonds des Kompetenzzentrums Jugend und Familie Schlossmatt

Mit dem Fonds wird die Finanzierung von Veranstaltungen, Anschaffungen, Dienstleistungen und anderen Aufwendungen zugunsten der Betriebe des Kompetenzzentrums Jugend und Familie Schlossmatt bezweckt, die nicht der Betriebsrechnung belastet werden können.

Fonds für die Frühförderung von Kindern

Der Fonds hat zum Zweck:

- a) die Finanzierung und Unterstützung von Programmen, Projekten und Veranstaltungen im Rahmen des Frühförderungskonzepts der Stadt zur Frühförderung (Entwicklungsförderung) von Kindern im Vorschulalter mit Wohnsitz in Bern;
- b) die Evaluation des Frühförderungskonzepts und der Massnahmen.

Eine direkte Unterstützung von einzelnen Kindern ist ausgeschlossen.

Ausbildungsfonds

Der Ausbildungsfonds bezweckt die Ausrichtung von Ausbildungsbeiträgen an Jugendliche und junge Erwachsene in ungünstigen wirtschaftlichen Verhältnissen, die sich aus- und weiterbilden lassen wollen.
Stammkapital Fr. 200'000.00

Unterstützungsfonds

Der Unterstützungsfonds bezweckt die Förderung und Unterstützung von Kindern und Jugendlichen durch sinnvolle Massnahmen, für welche die erforderlichen Mittel auf anderem Weg nicht oder nur schwer beschafft werden können
Stammkapital Fr. 200'000.00

Gfeller-Fonds

Der Gfeller-Fonds bezweckt:

- a) die Unterstützung von Klassen der Volksschule der Stadt Bern;
- b) die Unterstützung von Vorhaben und Förderangeboten im Interesse der Schülerinnen und Schüler, soweit diese nicht durch kirchliche oder ähnliche Institutionen organisiert sind.

Stammkapital Fr. 9'000'000.00

Sport-für-Alle-Fonds

Der Sport-für-Alle-Fonds bezweckt die Unterstützung von Aktivitäten des Sportamts oder von Dritten im Bereich des Breitensports / Sport für alle. Unterstützt werden Animationsveranstaltungen, Leiterausbildung, Leiterentschädigungen, Beiträge an Sport-für-Alle-Geräte und -Material, Bau- und Unterhaltsbeiträge an Sport-für-Alle-Anlagen und -Einrichtungen sowie für die Öffentlichkeitsarbeit.

Fonds für die Sekundarklassen

Fonds für den Schulstandort Brunnmatt

Fonds für den Schulstandort Bümpliz

Fonds für die Schulstandorte Länggasse

Fonds für den Schulstandort Matte

Fonds für die Schulen im Nordquartier

Fond für den Schulstandort Sulgenbach

Gemäss Verordnung über die Fonds für die Schulen oder Klassen in der Stadt Bern (Schulfondsverordnung) bezwecken die Fonds der einzelnen Schulstandorte insbesondere die Unterstützung von Schülerinnen und Schülern in ungünstigen wirtschaftlichen Verhältnissen.

Der Vermögensertrag wird jährlich den einzelnen Schulspezialfinanzierungen abgeliefert.

Osiris-Fonds

Der Fonds bezweckt die alljährliche Ausrichtung des Osiris-Preises an Schülerinnen und Schüler der obersten Realklasse der Stadt, die sich während der Schulzeit durch ihr Verhalten, ihren Bildungswillen und ihre Leistungen besonders ausgezeichnet haben. Pro Jahr dürfen höchstens 20 Preise zu Fr. 250.00 verliehen werden.

Direktion für Finanzen, Personal und Informatik (FPI)

Lösch-Fonds

Der Fonds bezweckt, die Instandstellung beziehungsweise Restauration der Monumentalbrunnen und Brunnenstandbilder der Stadt Bern zu finanzieren bzw. mitzufinanzieren.

Dies sind insbesondere folgende Brunnen: Anna Seiler, Dudelsackpfeifer, Gerechtigkeit, Kindlifresser, Läufer, Moses, Ryfli, Simson, Schützen, Venner, Zähringer.

Stammkapital Fr. 100'000.00

Fonds für das landwirtschaftliche Anbauwesen

Mit dem Fonds wird die Förderung des landwirtschaftlichen Anbauwesens der Stadt bezweckt.

Dr. Ost-Fonds

Mit dem Fonds wird die Verbesserung der Wohnverhältnisse in der Stadt bezweckt, und zwar in ähnlicher Weise, wie dies die Gemeinnützige Baugenossenschaft Bern anstrebt. Das Kapital aus dem Fonds wird der Gemeinnützigen Baugenossenschaft Bern zu einem Zinsfuss von 1 % als Darlehen gewährt. Der Zinsertrag aus dem Darlehen wird als Beitrag an kinderreiche Familien in Stadtwohnungen oder Wohnung der Gemeinnützigen Baugenossenschaft ausgerichtet.

von Stürler-Fonds

Mit dem Fonds wird die Ausrichtung von Renten an Diakonissen im Ruhestand bezweckt.

Max und Elsa Beer-Brawand Fonds

Mit dem Nettoertrag aus der Liegenschaft Bümplizstrasse 45, Bern, werden verschiedene Institutionen gemäss den Auflagen der Stiftenden unterstützt, nebst den drei Hauptbedachten, nämlich

- der Erziehungsdirektion des Kantons Bern für die Universität Bern zugunsten der juristischen, medizinischen sowie der philosophischen Fakultät,
- der Hochschule für Musik und Theater, Abteilung Freie Akademie, Bern zur Realisierung von Projekten, die ausserhalb des normalen Budgets stehen,
- dem Stadtturnverein Bern für die Unterstützung der Abteilungen, die sich mit Jugendsport befassen und J+S Kurse durchführen, Trainingsleiter, die mit Erfolg Riegen leiten und für einen ausgebildeten Dirigenten des Stadtturner-Orchesters.

kommen die Mittel verschiedenen vom Schenker bestimmten anderen Organisationen und Vereinen zu.

Unterstützungs- und Hilfsfonds für Mitglieder der Personalvorsorgekasse der Stadt Bern

Die Fondsmittel dienen zur Linderung wirtschaftlicher Notlagen und werden je nach Ursache und Dauer derselben als verzinsliche oder zinslose Darlehen oder Unterstützungsbeiträge (Beiträge à fonds perdu) ausgerichtet an:

- a) Mitglieder und Rentenberechtigte der Personalvorsorgekasse der Stadt Bern;
- b) Nichtmitglieder der Personalvorsorgekasse der Stadt Bern, die zur Stadt Bern in einem Dienst- oder Arbeitsverhältnis stehen oder standen, sofern für sie keine Mittel anderer städtischen Fonds beansprucht werden können.

Stammkapital Fr. 1'000'000.00

Geldfonds für die Lebensarbeitszeit in der Stadtverwaltung Bern

Der Fonds bezweckt die Äufnung, Sicherstellung und Verwendung des finanziellen Gegenwerts angesparter Zeitkomponenten im Rahmen des Lebensarbeitszeitmodells der Stadtverwaltung.

Anwendungsbereich und Ausgestaltung des Modells richten sich nach den entsprechenden Vorschriften des Gemeinderats.

Selbständige öffentlich-rechtliche Anstalten

BERNMOBIL

SVB-Hilfsfonds

Der SVB-Hilfsfonds hat den Zweck, unverschuldet in Not geratene Betriebsangehörige durch Ausrichtung von einmaligen, nicht rückzahlbaren Beiträgen oder durch Gewährung von zinslosen oder verzinslichen rückzahlbaren Darlehen, zu unterstützen. Der Hilfsfonds wird durch die Nettoerträge aus dem Verkauf der SVB-Fundgegenstände, den Zinsertrag und zweckbestimmten Zuwendungen gespiesen.

LAZ-Stiftung BERNMOBIL

Externer Verwaltungsauftrag, Fonds bezweckt die Äufnung, Sicherstellung und Verwendung des finanziellen Gegenwerts angesparter Zeitkomponenten bei Bernmobil.

11.9.5 Bilanz BERMOBIL

Bezeichnung	31.12.2016		31.12.2015		Veränderung
	TCHF	%	TCHF	%	
AKTIVEN	407'081	100.0	440'344	100.0	-33'263
UMLAUFVERMÖGEN	71'351	17.5	109'912	25.0	-38'561
Flüssige Mittel	42'010		83'940		-41'930
Forderungen aus Lieferungen und Leistungen	15'769		9'402		6'367
Übrige kurzfristige Forderungen	1'156		4'156		-2'999
Vorräte und nicht fakturierte Leistungen	2'656		2'738		-82
Aktive Rechnungsabgrenzungen	9'760		9'677		83
ANLAGEVERMÖGEN	335'731	82.5	330'432	75.0	5'299
Finanzanlagen	110		110		
Beteiligungen	3'488		3'526		-38
Sachanlagen	332'133		326'796		5'337
PASSIVEN	407'081	100.0	440'344	100.0	-33'263
FREMDKAPITAL	361'261	88.7	395'047	89.7	-33'786
Kurzfristiges Fremdkapital	72'192	17.7	104'813	23.8	-32'621
Verbindlichkeiten aus Lieferungen und Leistungen	7'790		4'187		3'604
Kurzfristige verzinsliche Verbindlichkeiten	1'200		40'000		-38'800
übrige kurzfristige Verbindlichkeiten	31'503		27'556		3'947
Kurzfristige Rückstellungen	3'287		2'672		615
Passive Rechnungsabgrenzungen	28'412		30'399		-1'987
Langfristiges Fremdkapital	289'068	71.0	290'234	65.9	-1'165
Langfristige verzinsliche Verbindlichkeiten	134'800		137'200		-2'400
übrige langfristige Verbindlichkeiten	10		10		
unverzinsliche rückzahlbare Darlehen der öffentlichen Hand	16'843		21'036		-4'193
unverzinsliche bedingt rückzahlbare Darlehen der öffentlichen Hand	120'673		116'522		4'151
Rückstellungen	16'742		15'466		1'276
EIGENKAPITAL	45'821	11.3	45'297	10.3	524
Dotationskapital	33'700		33'700		
Gesetzliche Gewinnreserve	9'845		9'661		184
Spezialfinanzierung gewerbliche Leistungen gemäss Art. 7 und 24 Anstaltsreglement	1'674		1'530		144
Freiwillige Gewinnreserven					
- Gewinnvortrag	20		21		
- Jahresergebnis	581	0.1	386	0.1	196

11.9.5 Erfolgsrechnung BERNMOBIL	Rechnung 2016 TCHF	Rechnung 2015 TCHF
3910 BERNMOBIL		
Verkehrsertrag	106'850	107'238
Abgeltungen	47'780	45'076
Übrige betriebliche Erträge	15'304	14'811
Betriebsertrag	169'934	167'125
Materialaufwand	-36'244	-36'256
Personalaufwand	-91'539	-88'979
Übriger betrieblicher Aufwand	-12'387	-12'428
Abschreibungen und Wertberichtigungen auf Sachanlagen	-26'778	-26'926
Betriebsaufwand	-166'947	-164'588
Finanzertrag	67	109
Finanzaufwand	-2'866	-3'562
Betriebsfremder Ertrag	646	1'178
Betriebsfremder Aufwand	-351	-242
Ausserordentlicher Ertrag	122	389
Jahresgewinn vor Steuern	604	408
Direkte Steuern	-22	-23
Jahresgewinn	581	386

Der detaillierte Jahresbericht von BERNMOBIL wird veröffentlicht unter:

<http://www.bernmobil.ch>

11.9.6 Bilanz
Energie Wasser Bern ewb (Konzern)

Bezeichnung	31.12.2016		31.12.2015		Veränderung TCHF
	TCHF	%	TCHF	%	
AKTIVEN	1'972'528	100.0	1'993'927	100.0	-21'399
UMLAUFVERMÖGEN	157'911	8.0	160'100	8.0	-2'189
Flüssige Mittel und kurzfristig gehaltene Aktiven mit Börsenkurs	22'934		25'956		-3'022
Forderungen aus Lieferungen und Leistungen	80'024		82'120		-2'096
Übrige kurzfristige Forderungen	11'338		12'027		-689
Vorräte und nicht fakturierte Dienstleistungen	6'582		6'042		540
Aktive Rechnungsabgrenzung	37'033		33'955		3'078
ANLAGEVERMÖGEN	1'814'617	92.0	1'833'827	92.0	-19'210
Sachanlagen	1'577'170		1'611'989		-34'819
Finanzanlagen	201'620		187'895		13'725
Immaterielle Anlagen	35'827		33'943		1'884
PASSIVEN	1'972'528	100.0	1'993'927	100.0	-21'399
FREMDKAPITAL	1'356'333	68.8	1'401'170	70.3	-44'837
Kurzfristiges Fremdkapital	172'220	8.7	178'476	9.0	-6'256
Verbindlichkeiten aus Lieferungen und Leistungen	29'930		30'481		-551
Kurzfristige verzinsliche Verbindlichkeiten	82'528		54'086		28'442
Übrige kurzfristige Verbindlichkeiten	17'683		20'323		-2'640
Kurzfristige Rückstellungen	19'323		18'678		645
Passive Rechnungsabgrenzung	22'756		54'908		-32'152
Langfristiges Fremdkapital	1'184'113	60.0	1'222'694	61.3	-38'581
Langfristige verzinsliche Verbindlichkeiten	1'021'154		1'064'632		-43'478
Übrige langfristige Verbindlichkeiten	32'619		28'802		3'817
Langfristige Rückstellungen	130'340		129'260		1'080
EIGENKAPITAL	598'601	30.3	576'092	28.9	22'509
Dotationskapital	80'000		80'000		0
Kapitalreserven	470'723		494'107		-23'384
Jahresergebnis	47'878		1'985		45'893
MINDERHEITSANTEILE	17'594	0.9	16'665	0.8	929
Minderheitsanteile	17'594		16'665		929

11.9.6 Erfolgsrechnung ewb (Konzern)	Rechnung 2016 TCHF	Rechnung 2015 TCHF
3920 Energie Wasser Bern		
Nettoerlös aus Lieferungen und Leistungen	447'180	479'926
Aktiviert Eigenleistungen	14'081	14'400
Andere betriebliche Erträge	4'489	5'836
Betriebsertrag	465'750	500'162
Energieaufwand und Wassereinkauf	-168'483	-202'043
Materialaufwand	-20'550	-25'503
Personalaufwand	-96'068	-98'209
Andere betriebliche Aufwendungen	-52'114	-51'730
Betriebsaufwand	-337'215	-377'485
Betriebsergebnis vor Abschreibungen, Zinsen und Steuern (EBITDA)	128'535	122'677
Abschreibungen und Wertberichtigungen	-75'146	-88'201
Betriebsergebnis (EBIT)	53'389	34'476
Finanzergebnis	-5'134	-35'068
Ordentliches Ergebnis	48'255	-592
Veränderung Spezialfinanzierungen	842	3'227
Jahresergebnis vor Steuern und Minderheitsanteilen	49'097	2'635
Steuern	-662	-439
Jahresergebnis inkl.Minderheitsanteile	48'435	2'196
Minderheitsanteile	-557	-211
Jahresergebnis exkl.Minderheitsanteile	47'878	1'985

Der detaillierte Jahresbericht von ewb
wird veröffentlicht unter:

<http://www.ewb.ch/de/ueber-uns/zahlen-fakten/finanzen.html>

Jahresbericht 2016

Jahresrechnung Band 1

Berichte
Eckdaten
Bilanz
Funktionen
Sachgruppen
Geldflussrechnung
Finanzkennzahlen
Antrag des Gemeinderates
Bestätigungsbericht der Revisionsstelle
Genehmigung der Jahresrechnung durch den Stadtrat
Anhang

12 Details zur Rechnung Liegenschaftsverzeichnis

12.1.1 BILANZ
Allgemeiner Haushalt

Gruppe	Bezeichnung	31.12.2016	%	31.12.2015	%	Veränderung
1	AKTIVEN	3'299'394'116.72	100.00	3'259'099'870.70	100.00	40'294'246.02
10	FINANZVERMÖGEN	2'170'816'802.11	65.79	2'180'370'491.65	66.90	-9'553'689.54
100	FLÜSSIGE MITTEL/KURZFRISTIGE GELDANLAGEN	49'743'092.56	1.51	69'139'050.49	2.12	-19'395'957.93
1000	Kasse	447'305.15	0.01	446'190.30	0.01	1'114.85
1001	Post	45'069'472.49	1.37	56'351'838.98	1.73	-11'282'366.49
1002	Bank	4'226'314.92	0.13	12'281'208.71	0.38	-8'054'893.79
1009	Übrige flüssige Mittel	0.00	0.00	59'812.50	0.00	-59'812.50
101	FORDERUNGEN	211'527'991.89	6.41	221'378'745.28	6.79	-9'850'753.39
1010	Forderungen Lieferungen/Leistungen an Dritte	45'720'460.96	1.39	46'567'779.38	1.43	-847'318.42
1011	Kontokorrente mit Dritten	5'805'668.97	0.18	357'189.00	0.01	5'448'479.97
1012	Steuerforderungen	136'604'029.40	4.14	136'967'618.14	4.20	-363'588.74
1014	Transferforderungen	1'095'060.28	0.03	1'124'555.08	0.03	-29'494.80
1015	Interne Kontokorrente	21'629'136.07	0.66	30'209'772.93	0.93	-8'580'636.86
1016	Vorschüsse für vorläufige Verwaltungsausgaben	835.81	0.00	3'011.40	0.00	-2'175.59
1019	Übrige Forderungen	672'800.40	0.02	6'148'819.35	0.19	-5'476'018.95
104	AKTIVE RECHNUNGSABGRENZUNGEN	67'716'547.69	2.05	61'714'329.00	1.89	6'002'218.69
1040	Personalaufwand	288'341.00	0.01	315'645.00	0.01	-27'304.00
1041	Sach- und übriger Betriebsaufwand	23'245'872.79	0.70	21'949'518.45	0.67	1'296'354.34
1044	Finanzaufwand / Finanzertrag	43'676'574.90	1.32	38'943'870.00	1.19	4'732'704.90
1045	Übriger betrieblicher Ertrag	505'754.00	0.02	505'291.55	0.02	462.45
1046	Aktive Rechnungsabgrenzungen IR	5.00	0.00	4.00	0.00	1.00
106	VORRÄTE UND ANGEFANGENE ARBEITEN	5'639'809.98	0.17	5'201'969.21	0.16	437'840.77
1060	Handelswaren	2'264'669.16	0.07	1'934'583.28	0.06	330'085.88
1061	Roh- und Hilfsmaterial	2'834'870.87	0.09	2'775'753.26	0.09	59'117.61
1063	Angefangene Arbeiten	150'775.02	0.00	294'384.01	0.01	-143'608.99
1068	Geleistete Anzahlungen	389'494.93	0.01	197'248.66	0.01	192'246.27
107	FINANZANLAGEN	1'724'722'925.62	52.27	1'710'879'878.62	52.50	13'843'047.00
1070	Aktien und Anteilscheine	351'082'925.62	10.64	345'889'878.62	10.61	5'193'047.00
1071	Verzinsliche Anlagen	1'373'640'000.00	41.63	1'364'990'000.00	41.88	8'650'000.00
108	SACHANLAGEN FV	111'466'434.37	3.38	112'056'519.05	3.44	-590'084.68
1080	Grundstücke FV	25'474'466.00	0.77	25'479'021.59	0.78	-4'555.59
1084	Gebäude FV	0.00	0.00	1'936'547.35	0.06	-1'936'547.35
1089	Übrige Sachanlagen FV	85'991'968.37	2.61	84'640'950.11	2.60	1'351'018.26
14	VERWALTUNGSVERMÖGEN	1'128'577'314.61	34.21	1'078'729'379.05	33.10	49'847'935.56
140	SACHANLAGEN VV	938'059'391.82	28.43	892'682'043.52	27.39	45'377'348.30
1400	Grundstücke VV unüberbaut	2'427'871.63	0.07	2'404'458.48	0.07	23'413.15
1401	Strassen / Verkehrswege	22'385'981.00	0.68	12'665'633.97	0.39	9'720'347.03
1402	Wasserbau	113'166.00	0.00	115'156.00	0.00	-1'990.00
1403	Übrige Tiefbauten	20'800'799.00	0.63	17'096'853.00	0.52	3'703'946.00
1404	Hochbauten	582'108'262.03	17.64	518'551'757.82	15.91	63'556'504.21
1406	Mobilien VV	14'696'576.67	0.45	8'467'588.30	0.26	6'228'988.37
1407	Anlagen im Bau VV	73'435'439.42	2.23	94'738'385.88	2.91	-21'302'946.46
1409	Übrige Sachanlagen	222'091'296.07	6.73	238'642'210.07	7.32	-16'550'914.00
142	IMMATERIELLE ANLAGEN	12'256'349.88	0.37	8'634'619.16	0.26	3'621'730.72
1420	Software	6'196'752.53	0.19	3'483'702.41	0.11	2'713'050.12
1429	Übrige immaterielle Anlagen	6'059'597.35	0.18	5'150'916.75	0.16	908'680.60
144	DARLEHEN	8'440'064.50	0.26	8'446'018.65	0.26	-5'954.15
1446	Darlehen an priv. Organisationen ohne Erwerbszweck	8'440'064.50	0.26	8'446'018.65	0.26	-5'954.15
145	BETEILIGUNGEN, GRUNDKAPITALIEN	169'047'994.41	5.12	168'966'697.72	5.18	81'296.69
1454	Beteiligungen an öffentlichen Unternehmungen	142'241'867.41	4.31	141'856'870.72	4.35	384'996.69
1455	Beteiligungen an privaten Unternehmungen	26'701'115.00	0.81	26'364'555.00	0.81	336'560.00
1456	Beteiligungen an priv. Organisationen o. Erwerbszweck	105'012.00	0.00	745'272.00	0.02	-640'260.00
146	INVESTITIONSBEITRÄGE	773'514.00	0.02	0.00	0.00	773'514.00
1460	Investitionsbeiträge an Bund	687'140.00	0.02	0.00	0.00	687'140.00
1464	Investitionsbeiträge an öff. Unternehmungen	86'374.00	0.00	0.00	0.00	86'374.00

12.1.1 BILANZ
Allgemeiner Haushalt

Gruppe	Bezeichnung	31.12.2016	%	31.12.2015	%	Veränderung
2	PASSIVEN	3'299'394'116.72	100.00	3'259'099'870.70	100.00	40'294'246.02
20	FREMDKAPITAL	2'919'981'285.32	88.50	2'912'087'845.62	89.35	7'893'439.70
200	LAUFENDE VERBINDLICHKEITEN	207'203'189.21	6.28	237'300'660.64	7.28	-30'097'471.43
2000	Laufende Verbindlichkeiten Lieferungen/Leistungen	37'987'447.29	1.15	31'379'726.24	0.96	6'607'721.05
2001	Kontokorrente mit Dritten	24'519'298.52	0.74	63'409'545.24	1.95	-38'890'246.72
2002	Steuern	182'555.09	0.01	202'578.02	0.01	-20'022.93
2003	Erhaltene Anzahlungen von Dritten	219'820.35	0.01	1'041'927.26	0.03	-822'106.91
2004	Transfer-Verbindlichkeiten	397'584.00	0.01	222'650.00	0.01	174'934.00
2005	Interne Kontokorrente	143'199'982.02	4.34	140'372'570.03	4.31	2'827'411.99
2006	Depotgelder und Kautionen	214'466.00	0.01	208'738.00	0.01	5'728.00
2009	Übrige laufende Verpflichtungen	482'035.94	0.01	462'925.85	0.01	19'110.09
201	KURZFRISTIGE FINANZVERBINDLICHKEITEN	181'570'823.08	5.50	87'052'943.81	2.67	94'517'879.27
2010	Verbindlichkeiten gegenüber Finanzintermediären	100'000'000.00	3.03	0.00	0.00	100'000'000.00
2013	Verbindlichkeiten gegenüber selbst. Einheiten	606'981.00	0.02	6'006'981.00	0.18	-5'400'000.00
2019	Übrige kurzfristige Schulden	80'963'842.08	2.45	81'045'962.81	2.49	-82'120.73
204	PASSIVE RECHNUNGSABGRENZUNG	98'323'337.06	2.98	111'530'570.58	3.42	-13'207'233.52
2041	Sach- und übriger Betriebsaufwand	30'450'110.20	0.92	29'914'309.18	0.92	535'801.02
2042	Steuern	43'300'000.00	1.31	51'400'000.00	1.58	-8'100'000.00
2043	Transfers der Erfolgsrechnung	1'589'248.86	0.05	1'666'335.40	0.05	-77'086.54
2044	Finanzaufwand / Finanzertrag	22'982'118.00	0.70	28'531'266.00	0.88	-5'549'148.00
2045	Übriger betrieblicher Ertrag	1'860.00	0.00	18'660.00	0.00	-16'800.00
205	KURZFRISTIGE RÜCKSTELLUNGEN	17'606'958.00	0.53	14'081'106.60	0.43	3'525'851.40
2050	Kurzfr. Rückst. Mehrleistungen des Personals	12'034'853.00	0.36	8'509'001.60	0.26	3'525'851.40
2059	Kurzfr. Rückstellungen übrige	5'572'105.00	0.17	5'572'105.00	0.17	0.00
206	LANGFRISTIGE FINANZVERBINDLICHKEITEN *	2'321'000'000.00	70.35	2'362'200'000.00	72.48	-41'200'000.00
2062	Kassascheine	50'000'000.00	1.52	50'000'000.00	1.53	0.00
2063	Anleihen	1'300'000'000.00	39.40	1'250'000'000.00	38.35	50'000'000.00
2064	Darlehen	971'000'000.00	29.43	1'062'200'000.00	32.59	-91'200'000.00
208	LANGFRISTIGE RÜCKSTELLUNGEN	6'090'035.20	0.18	13'086'639.48	0.40	-6'996'604.28
2083	Rückstellungen für nicht versicherte Schäden	159'246.13	0.00	159'246.13	0.00	0.00
2085	Rückst. aus übriger betrieblicher Tätigkeit	2'423'850.52	0.07	4'516'396.65	0.14	-2'092'546.13
2087	Rückstellungen für Finanzaufwand	1'900'000.00	0.06	1'900'000.00	0.06	0.00
2088	Rückstellungen der Investitionsrechnung	1'606'938.55	0.05	938'891.70	0.03	668'046.85
2089	Übrige langfristige Rückstellungen der ER	0.00	0.00	5'572'105.00	0.17	-5'572'105.00
209	VERBINDLICHKEITEN SF/FONDS IM FK	88'186'942.77	2.67	86'835'924.51	2.66	1'351'018.26
2091	Verbindlichkeiten gegenüber Fonds im FK	2'194'974.40	0.07	2'194'974.40	0.07	0.00
2092	Verbindlichkeiten ggü. Legaten/Stiftungen FK	85'991'968.37	2.61	84'640'950.11	2.60	1'351'018.26
29	EIGENKAPITAL	379'412'831.40	11.50	347'012'025.08	10.65	32'400'806.32
290	VERPFLICHTUNGEN/VORSCHÜSSE SF	65'000'000.00	1.97	70'000'000.00	2.15	-5'000'000.00
2900	Spezialfinanzierungen im EK	65'000'000.00	1.97	70'000'000.00	2.15	-5'000'000.00
292	RÜCKLAGEN DER GLOBALBUDGETBEREICHE	6'216'802.86	0.19	9'584'497.25	0.29	-3'367'694.39
2920	Rücklagen der Globalbudgetbereiche	6'216'802.86	0.19	9'584'497.25	0.29	-3'367'694.39
293	VORFINANZIERUNGEN	184'934'242.57	5.61	144'011'186.27	4.42	40'923'056.30
2930	Vorfinanzierungen: SF mit Vorfinanz'charakter	184'934'242.57	5.61	144'011'186.27	4.42	40'923'056.30
296	NEUBEWERTUNGSRESERVE FINANZVERMÖGEN	18'980'096.65	0.58	19'134'652.24	0.59	-154'555.59
2960	Neubewertungsreserve Finanzvermögen	18'980'096.65	0.58	19'134'652.24	0.59	-154'555.59
299	BILANZÜBERSCHUSS/-FEHLBETRAG	104'281'689.32	3.16	104'281'689.32	3.20	0.00
2990	Jahresergebnis	0.00	0.00	0.00	0.00	0.00
2999	Kumulierte Ergebnisse der Vorjahre	104'281'689.32	3.16	104'281'689.32	3.20	0.00

* Davon sind innerhalb der nächsten 12 Monate 201,2 Mio. Franken (Vorjahr 291,2 Mio. Franken) fällig.

12.1.2 BILANZ
Sonderrechnung Tierpark

Gruppe	Bezeichnung	31.12.2016	%	31.12.2015	%	Veränderung
1	AKTIVEN	32'198'866.79	100.00	31'324'539.97	100.00	874'326.82
10	FINANZVERMÖGEN	4'376'401.48	13.59	2'717'768.21	8.68	1'658'633.27
100	FLÜSSIGE MITTEL/KURZFRISTIGE GELDANLAGEN	25'000.00	0.08	23'000.00	0.07	2'000.00
1000	Kasse	25'000.00	0.08	23'000.00	0.07	2'000.00
101	FORDERUNGEN	4'291'491.53	13.33	2'591'072.46	8.27	1'700'419.07
1010	Forderungen Lieferungen/Leistungen an Dritte	22'316.10	0.07	254'779.85	0.81	-232'463.75
1011	Kontokorrente mit Dritten	2'058.70	0.01	0.00	0.00	2'058.70
1015	Interne Kontokorrente	4'267'116.73	13.25	2'336'292.61	7.46	1'930'824.12
104	AKTIVE RECHNUNGSABGRENZUNGEN	13'083.95	0.04	45'899.90	0.15	-32'815.95
1041	Sach- und übriger Betriebsaufwand	13'083.95	0.04	45'899.90	0.15	-32'815.95
106	VORRÄTE UND ANGEFANGENE ARBEITEN	46'826.00	0.15	57'795.85	0.18	-10'969.85
1061	Roh- und Hilfsmaterial	46'826.00	0.15	57'795.85	0.18	-10'969.85
14	VERWALTUNGSVERMÖGEN	27'822'465.31	86.41	28'606'771.76	91.32	-784'306.45
140	SACHANLAGEN VV	27'822'465.31	86.41	28'606'771.76	91.32	-784'306.45
1403	Übrige Tiefbauten	151'410.68	0.47	125'716.26	0.40	25'694.42
1404	Hochbauten	26'855'550.86	83.41	27'715'790.33	88.48	-860'239.47
1406	Möbilien VV	105'205.10	0.33	114'208.81	0.36	-9'003.71
1407	Anlagen im Bau	124'347.95	0.39	0.00	0.00	124'347.95
1409	Übrige Sachanlagen	585'950.72	1.82	651'056.36	2.08	-65'105.64
2	PASSIVEN	32'198'866.79	100.00	31'324'539.97	100.00	874'326.82
20	FREMDKAPITAL	2'175'801.99	6.76	2'165'189.99	6.91	10'612.00
200	LAUFENDE VERBINDLICHKEITEN	673'432.04	2.09	589'779.66	1.88	83'652.38
2000	Laufende Verbindlichkeiten Lieferungen/Leist.	516'086.39	1.60	541'761.81	1.73	-25'675.42
2002	Steuern	2'088.20	0.01	11'754.85	0.04	-9'666.65
2003	Erhaltene Anzahlungen von Dritten	66'876.00	0.21	21'433.00	0.07	45'443.00
2005	Interne Kontokorrente	56'451.45	0.18	0.00	0.00	56'451.45
2006	Depotgelder und Kautionen	31'930.00	0.10	14'830.00	0.05	17'100.00
204	PASSIVE RECHNUNGSABGRENZUNG	45'991.14	0.14	157'548.52	0.50	-111'557.38
2041	Sach- und übriger Betriebsaufwand	45'991.14	0.14	157'548.52	0.50	-111'557.38
205	KURZFRISTIGE RÜCKSTELLUNGEN	254'620.00	0.79	216'103.00	0.69	38'517.00
2050	Kurzfr. Rückst. Mehrleistungen des Personals	254'620.00	0.79	216'103.00	0.69	38'517.00
208	LANGFRISTIGE RÜCKSTELLUNGEN	1'201'758.81	3.73	1'201'758.81	3.84	0.00
2085	Rückst. aus übriger betrieblicher Tätigkeit	1'201'758.81	3.73	1'201'758.81	3.84	0.00
29	EIGENKAPITAL	30'023'064.80	93.24	29'159'349.98	93.09	863'714.82
293	VORFINANZIERUNGEN	1'481'197.39	4.60	1'002'479.26	3.20	478'718.13
2930	Vorfinanzierungen: SF mit Vorfinanzierungscharakter	1'481'197.39	4.60	1'002'479.26	3.20	478'718.13
298	ÜBRIGES EIGENKAPITAL	28'541'867.41	88.64	28'156'870.72	89.89	384'996.69
2980	Übriges Eigenkapital	28'541'867.41	88.64	28'156'870.72	89.89	384'996.69

12.1.3 BILANZ
Sonderrechnung Stadtentwässerung

Gruppe	Bezeichnung	31.12.2016	%	31.12.2015	%	Veränderung
1	AKTIVEN	130'662'694.99	100.00	121'889'066.59	100.00	8'773'628.40
10	FINANZVERMÖGEN	67'989'996.56	52.03	70'902'787.66	58.17	-2'912'791.10
100	FLÜSSIGE MITTEL/KURZFRISTIGE GELDANLAGEN	2'570.96	0.00	4'471.91	0.00	-1'900.95
1000	Kasse	475.95	0.00	339.30	0.00	136.65
1001	Post	2'095.01	0.00	4'132.61	0.00	-2'037.60
101	FORDERUNGEN	67'361'978.13	51.55	70'391'698.74	57.75	-3'029'720.61
1010	Forderungen Lieferungen/Leistungen an Dritte	1'575'272.50	1.21	1'304'394.03	1.07	270'878.47
1015	Interne Kontokorrente	65'635'723.93	50.23	69'087'304.71	56.68	-3'451'580.78
1019	Übrige Forderungen	150'981.70	0.12	0.00	0.00	150'981.70
104	AKTIVE RECHNUNGSABGRENZUNGEN	96'808.15	0.07	22'382.00	0.02	74'426.15
1041	Sach- und übriger Betriebsaufwand	80'426.60	0.06	22'380.00	0.02	58'046.60
1045	Übriger betrieblicher Ertrag	16'379.55	0.01	0.00	0.00	16'379.55
1046	Aktive Rechnungsabgrenzungen IR	2.00	0.00	2.00	0.00	0.00
106	VORRÄTE UND ANGEFANGENE ARBEITEN	528'639.32	0.40	484'235.01	0.40	44'404.31
1061	Roh- und Hilfsmaterial	528'639.32	0.40	484'235.01	0.40	44'404.31
14	VERWALTUNGSVERMÖGEN	62'672'698.43	47.97	50'986'278.93	41.83	11'686'419.50
140	SACHANLAGEN VV	15'199'821.43	11.63	4'059'804.93	3.33	11'140'016.50
1403	Übrige Tiefbauten	3'615'009.00	2.77	780'460.00	0.64	2'834'549.00
1406	Mobilien VV	51'600.00	0.04	58'050.00	0.05	-6'450.00
1407	Anlagen im Bau VV	11'533'212.43	8.83	3'221'294.93	2.64	8'311'917.50
142	IMMATERIELLE ANLAGEN	1'522'877.00	1.17	976'474.00	0.80	546'403.00
1420	Software	129'769.00	0.10	178'886.00	0.15	-49'117.00
1429	Übrige immaterielle Anlagen	1'393'108.00	1.07	797'588.00	0.65	595'520.00
145	BETEILIGUNGEN, GRUNDKAPITALIEN	45'950'000.00	35.17	45'950'000.00	37.70	0.00
1454	Beteiligungen an öffentlichen Unternehmungen	45'950'000.00	35.17	45'950'000.00	37.70	0.00
2	PASSIVEN	130'662'694.99	100.00	121'889'066.59	100.00	8'773'628.40
20	FREMDKAPITAL	3'426'463.60	2.62	2'379'392.75	1.95	1'047'070.85
200	LAUFENDE VERBINDLICHKEITEN	3'047'341.60	2.33	1'736'037.60	1.42	1'311'304.00
2000	Laufende Verbindlichkeiten Lieferungen/Leist.	3'042'975.00	2.33	1'394'485.20	1.14	1'648'489.80
2009	Übrige laufende Verpflichtungen	4'366.60	0.00	341'552.40	0.28	-337'185.80
204	PASSIVE RECHNUNGSABGRENZUNG	0.00	0.00	365'342.15	0.30	-365'342.15
2041	Sach- und übriger Betriebsaufwand	0.00	0.00	9'539.40	0.01	-9'539.40
2045	Übriger betrieblicher Ertrag	0.00	0.00	355'802.75	0.29	-355'802.75
205	KURZFRISTIGE RÜCKSTELLUNGEN	379'122.00	0.29	278'013.00	0.23	101'109.00
2050	Kurzfr. Rückst. Mehrleistungen des Personals	379'122.00	0.29	278'013.00	0.23	101'109.00
29	EIGENKAPITAL	127'236'231.39	97.38	119'509'673.84	98.05	7'726'557.55
290	VERPFLICHTUNGEN/VORSCHÜSSE SF	19'746'090.29	15.11	17'991'589.52	14.76	1'754'500.77
2900	Spezialfinanzierungen im EK	19'746'090.29	15.11	17'991'589.52	14.76	1'754'500.77
293	VORFINANZIERUNGEN	106'686'842.67	81.65	99'763'583.55	81.85	6'923'259.12
2930	Vorfinanzierungen: SF mit Vorfinanzierungscharakter	106'686'842.67	81.65	99'763'583.55	81.85	6'923'259.12
299	BILANZÜBERSCHUSS/-FEHLBETRAG	803'298.43	0.61	1'754'500.77	1.44	-951'202.34
2990	Jahresergebnis	803'298.43	0.61	1'754'500.77	1.44	-951'202.34

12.1.4 BILANZ
Sonderrechnung Fonds für Boden- und Wohnbaupolitik

Gruppe	Bezeichnung	31.12.2016	%	31.12.2015	%	Veränderung
1	AKTIVEN	1'297'391'799.01	100.00	1'267'591'544.59	100.00	29'800'254.42 0.00
10	FINANZVERMÖGEN	1'297'391'799.01	100.00	1'267'591'544.59	100.00	29'800'254.42
100	FLÜSSIGE MITTEL/KURZFRISTIGE GELDANLAGEN	78'638.94	0.01	9'659.95	0.00	68'978.99
1001	Post	78'638.94	0.01	9'659.95	0.00	68'978.99
101	FORDERUNGEN	1'020'170.50	0.08	3'087'828.75	0.24	-2'067'658.25
1010	Forderungen Lieferungen/Leistungen an Dritte	916'989.54	0.07	943'569.19	0.07	-26'579.65
1011	Kontokorrente mit Dritten	103'180.96	0.01	144'259.56	0.01	-41'078.60
1015	Interne Kontokorrente	0.00	0.00	2'000'000.00	0.16	-2'000'000.00
104	AKTIVE RECHNUNGSABGRENZUNGEN	8'196'634.01	0.63	10'991'749.77	0.87	-2'795'115.76
1041	Sach- und übriger Betriebsaufwand	8'054'749.36	0.62	10'776'400.37	0.85	-2'721'651.01
1045	Übriger betrieblicher Ertrag	0.00	0.00	0.00	0.00	0.00
1046	Aktive Rechnungsabgrenzungen IR	141'884.65	0.01	215'349.40	0.02	-73'464.75
107	FINANZANLAGEN	5'683'494.40	0.44	5'542'077.90	0.44	141'416.50
1070	Aktien und Anteilscheine	5'326'367.50	0.41	5'199'951.00	0.41	126'416.50
1071	Verzinsliche Anlagen	92'126.90	0.01	92'126.90	0.01	0.00
1079	Übrige langfristige Finanzanlagen	265'000.00	0.02	250'000.00	0.02	15'000.00
108	SACHANLAGEN FV	1'282'412'861.16	98.85	1'247'960'228.22	98.45	34'452'632.94
1080	Grundstücke FV	354'840'424.46	27.35	354'363'872.68	27.96	476'551.78
1084	Gebäude FV	837'834'339.84	64.58	825'740'779.17	65.14	12'093'560.67
1087	Anlagen im Bau FV	89'738'096.86	6.92	67'855'576.37	5.35	21'882'520.49
2	PASSIVEN	1'297'391'799.01	100.00	1'267'591'544.59	100.00	29'800'254.42
20	FREMDKAPITAL	342'264'428.03	26.38	299'547'664.88	23.63	42'716'763.15
200	LAUFENDE VERBINDLICHKEITEN	31'409'639.98	2.42	47'372'636.63	3.74	-15'962'996.65
2000	Laufende Verbindlichkeiten Lieferungen/Leist.	3'805'145.97	0.29	3'744'927.18	0.30	60'218.79
2001	Kontokorrente mit Dritten	35'943.72	0.00	1'529.95	0.00	34'413.77
2002	Steuern	0.00	0.00	8'500.43	0.00	-8'500.43
2003	Erhaltene Anzahlungen von Dritten	12'552'983.41	0.97	14'244'966.50	1.12	-1'691'983.09
2005	Interne Kontokorrente	15'012'076.88	1.16	29'368'289.72	2.32	-14'356'212.84
2006	Depotgelder und Kautionen	3'490.00	0.00	4'422.85	0.00	-932.85
204	PASSIVE RECHNUNGSABGRENZUNG	10'679'339.40	0.82	2'009'431.55	0.16	8'669'907.85
2041	Sach- und übriger Betriebsaufwand	269'371.40	0.02	108'507.55	0.01	160'863.85
2044	Finanzaufwand / Finanzertrag	10'409'968.00	0.80	1'900'924.00	0.15	8'509'044.00
206	LANGFRISTIGE FINANZVERBINDLICHKEITEN *	300'000'000.00	23.12	250'000'000.00	19.72	50'000'000.00
2063	Anleihen	100'000'000.00	7.71	50'000'000.00	3.94	50'000'000.00
2064	Darlehen	200'000'000.00	15.42	200'000'000.00	15.78	0.00
208	LANGFRISTIGE RÜCKSTELLUNGEN	175'448.65	0.01	165'596.70	0.01	9'851.95
2085	Rückst. aus übriger betrieblicher Tätigkeit	175'448.65	0.01	165'596.70	0.01	9'851.95
29	EIGENKAPITAL	955'127'370.98	73.62	968'043'879.71	76.37	-12'916'508.73
293	VORFINANZIERUNGEN	260'451'033.81	20.07	261'352'291.37	20.62	-901'257.56
2930	Vorfinanzierungen: SF mit Vorfinanz'charakter	260'451'033.81	20.07	261'352'291.37	20.62	-901'257.56
296	NEUBEWERTUNGSRESERVE FINANZVERMÖGEN	346'498'760.55	26.71	363'711'352.72	28.69	-17'212'592.17
2960	Neubewertungsreserve Finanzvermögen	346'498'760.55	26.71	363'711'352.72	28.69	-17'212'592.17
298	ÜBRIGES EIGENKAPITAL	348'177'576.62	26.84	342'980'235.62	27.06	5'197'341.00
2980	Übriges Eigenkapital	348'177'576.62	26.84	342'980'235.62	27.06	5'197'341.00

* Davon sind innerhalb der nächsten 12 Monate 0 Mio. Franken (Vorjahr 0 Mio. Franken) fällig.

12.1.5 BILANZ
Sonderrechnung Entsorgung + Recycling

Gruppe	Bezeichnung	31.12.2016	%	31.12.2015	%	Veränderung
1	AKTIVEN	15'855'200.90	100.00	13'795'826.55	100.00	2'059'374.35
10	FINANZVERMÖGEN	4'047'560.90	25.53	2'144'944.55	15.55	1'902'616.35
100	FLÜSSIGE MITTEL/KURZFRISTIGE GELDANLAGEN	22'986.49	0.14	160'474.94	1.16	-137'488.45
1000	Kasse	14'723.75	0.09	14'585.95	0.11	137.80
1001	Post	8'262.74	0.05	11'561.97	0.08	-3'299.23
1009	Übrige flüssige Mittel	0.00	0.00	134'327.02	0.97	-134'327.02
101	FORDERUNGEN	3'027'009.08	19.09	957'021.12	6.94	2'069'987.96
1010	Forderungen Lieferungen/Leistungen an Dritte	340'539.90	2.15	509'301.05	3.69	-168'761.15
1015	Interne Kontokorrente	2'563'995.48	16.17	447'720.07	3.25	2'116'275.41
1019	Übrige Forderungen	122'473.70	0.77	0.00	0.00	122'473.70
104	AKTIVE RECHNUNGSABGRENZUNGEN	862'714.81	5.44	924'338.69	6.70	-61'623.88
1041	Sach- und übriger Betriebsaufwand	4'085.16	0.03	12'694.20	0.09	-8'609.04
1045	Übriger betrieblicher Ertrag	858'629.65	5.42	911'644.49	6.61	-53'014.84
106	VORRÄTE UND ANGEFANGENE ARBEITEN	134'850.52	0.85	103'109.80	0.75	31'740.72
1061	Roh- und Hilfsmaterial	134'850.52	0.85	103'109.80	0.75	31'740.72
14	VERWALTUNGSVERMÖGEN	11'807'640.00	74.47	11'650'882.00	84.45	156'758.00
140	SACHANLAGEN VV	11'672'843.00	73.62	11'518'266.00	83.49	154'577.00
1403	Übrige Tiefbauten	592.00	0.00	608.00	0.00	-16.00
1404	Hochbauten	118'322.00	0.75	121'536.00	0.88	-3'214.00
1406	Mobilien VV	4'341'556.00	27.38	3'646'547.00	26.43	695'009.00
1409	Übrige Sachanlagen	7'212'373.00	45.49	7'749'575.00	56.17	-537'202.00
142	IMMATERIELLE ANLAGEN	134'797.00	0.85	132'616.00	0.96	2'181.00
1420	Software	21'606.00	0.14	32'294.00	0.23	-10'688.00
1429	Übrige immaterielle Anlagen	113'191.00	0.71	100'322.00	0.73	12'869.00
2	PASSIVEN	15'855'200.90	100.00	13'795'826.55	100.00	2'059'374.35
20	FREMDKAPITAL	3'906'245.07	24.64	3'783'601.40	27.43	122'643.67
200	LAUFENDE VERBINDLICHKEITEN	3'031'818.09	19.12	3'015'157.08	21.86	16'661.01
2000	Laufende Verbindlichkeiten Lieferungen/Leist.	2'968'148.22	18.72	2'964'637.82	21.49	3'510.40
2005	Interne Kontokorrente	60'659.18	0.38	49'887.36	0.36	10'771.82
2009	Übrige laufende Verpflichtungen	3'010.69	0.02	631.90	0.00	2'378.79
204	PASSIVE RECHNUNGSABGRENZUNG	143'628.93	0.91	129'023.27	0.94	14'605.66
2041	Sach- und übriger Betriebsaufwand	143'501.73	0.91	129'023.27	0.94	14'478.46
2045	Übriger betrieblicher Ertrag	127.20	0.00	0.00	0.00	127.20
205	KURZFRISTIGE RÜCKSTELLUNGEN	730'798.05	4.61	639'421.05	4.63	91'377.00
2050	Kurzfr. Rückst. Mehrleistungen des Personals	730'798.05	4.61	639'421.05	4.63	91'377.00
29	EIGENKAPITAL	11'948'955.83	75.36	10'012'225.15	72.57	1'936'730.68
290	VERPFLICHTUNGEN/VORSCHÜSSE SF	10'012'225.15	63.15	7'141'027.09	51.76	2'871'198.06
2900	Spezialfinanzierungen im EK	10'012'225.15	63.15	7'141'027.09	51.76	2'871'198.06
299	BILANZÜBERSCHUSS/-FEHLBETRAG	1'936'730.68	12.22	2'871'198.06	20.81	-934'467.38
2990	Jahresergebnis	1'936'730.68	12.22	2'871'198.06	20.81	-934'467.38

12.1.6 BILANZ GESAMTHAUSHALT
Allgemeiner Haushalt / Sonderrechnungen (konsolidiert)

Gruppe	Bezeichnung	31.12.2016	%	31.12.2015	%	Veränderung
1	AKTIVEN	4'008'897'546.47	100.00	3'969'553'302.39	100.00	39'344'244.08
10	FINANZVERMÖGEN	2'806'559'295.53	70.01	2'827'736'861.37	71.24	-21'177'565.84
100	FLÜSSIGE MITTEL/KURZFRISTIGE GELDANLAGEN	49'872'288.95	1.24	69'336'657.29	1.75	-19'464'368.34
1000	Kasse	487'504.85	0.01	484'115.55	0.01	3'389.30
1001	Post	45'158'469.18	1.13	56'377'193.51	1.42	-11'218'724.33
1002	Bank	4'226'314.92	0.11	12'281'208.71	0.31	-8'054'893.79
1009	Übrige flüssige Mittel	0.00	0.00	194'139.52	0.00	-194'139.52
101	FORDERUNGEN	199'851'169.22	4.99	197'296'850.68	4.97	2'554'318.54
1010	Forderungen Lieferungen/Leistungen an Dritte	48'575'579.00	1.21	49'579'823.50	1.25	-1'004'244.50
1011	Kontokorrente mit Dritten	5'910'908.63	0.15	501'448.56	0.01	5'409'460.07
1012	Steuerforderungen	136'604'029.40	3.41	136'967'618.14	3.45	-363'588.74
1014	Transferforderungen	1'095'060.28	0.03	1'124'555.08	0.03	-29'494.80
1015	Interne Kontokorrente	6'718'500.30	0.17	2'971'574.65	0.07	3'746'925.65
1016	Vorschüsse für vorläufige Verwaltungsausgaben	835.81	0.00	3'011.40	0.00	-2'175.59
1019	Übrige Forderungen	946'255.80	0.02	6'148'819.35	0.15	-5'202'563.55
104	AKTIVE RECHNUNGSABGRENZUNGEN	74'377'572.61	1.86	71'797'775.36	1.81	2'579'797.25
1040	Personalaufwand	288'341.00	0.01	315'645.00	0.01	-27'304.00
1041	Sach- und übriger Betriebsaufwand	31'398'217.86	0.78	32'806'892.92	0.83	-1'408'675.06
1044	Finanzaufwand / Finanzertrag	41'168'358.90	1.03	37'042'946.00	0.93	4'125'412.90
1045	Übriger betrieblicher Ertrag	1'380'763.20	0.03	1'416'936.04	0.04	-36'172.84
1046	Aktive Rechnungsabgrenzungen IR	141'891.65	0.00	215'355.40	0.01	-73'463.75
106	VORRÄTE UND ANGEFANGENE ARBEITEN	6'350'125.82	0.16	5'847'109.87	0.15	503'015.95
1060	Handelswaren	2'264'669.16	0.06	1'934'583.28	0.05	330'085.88
1061	Roh- und Hilfsmaterial	3'545'186.71	0.09	3'420'893.92	0.09	124'292.79
1063	Angefangene Arbeiten	150'775.02	0.00	294'384.01	0.01	-143'608.99
1068	Geleistete Anzahlungen	389'494.93	0.01	197'248.66	0.00	192'246.27
107	FINANZANLAGEN	1'082'228'843.40	27.00	1'123'441'720.90	28.30	-41'212'877.50
1070	Aktien und Anteilscheine	8'231'716.50	0.21	8'109'594.00	0.20	122'122.50
1071	Verzinsliche Anlagen	1'073'732'126.90	26.78	1'115'082'126.90	28.09	-41'350'000.00
1079	Übrige langfristige Finanzanlagen	265'000.00	0.01	250'000.00	0.01	15'000.00
108	SACHANLAGEN FV	1'393'879'295.53	34.77	1'360'016'747.27	34.26	33'862'548.26
1080	Grundstücke FV	380'314'890.46	9.49	379'842'894.27	9.57	471'996.19
1084	Gebäude FV	837'834'339.84	20.90	827'677'326.52	20.85	10'157'013.32
1087	Anlagen im Bau FV	89'738'096.86	2.24	67'855'576.37	1.71	21'882'520.49
1089	Übrige Sachanlagen FV	85'991'968.37	2.15	84'640'950.11	2.13	1'351'018.26
14	VERWALTUNGSVERMÖGEN	1'202'338'250.94	29.99	1'141'816'441.02	28.76	60'521'809.92
140	SACHANLAGEN VV	992'754'521.56	24.76	936'866'886.21	23.60	55'887'635.35
1400	Grundstücke VV unüberbaut	2'427'871.63	0.06	2'404'458.48	0.06	23'413.15
1401	Strassen / Verkehrswege	22'385'981.00	0.56	12'665'633.97	0.32	9'720'347.03
1402	Wasserbau	113'166.00	0.00	115'156.00	0.00	-1'990.00
1403	Übrige Tiefbauten	24'567'810.68	0.61	18'003'637.26	0.45	6'564'173.42
1404	Hochbauten	609'082'134.89	15.19	546'389'084.15	13.76	62'693'050.74
1406	Möbilien VV	19'194'937.77	0.48	12'286'394.11	0.31	6'908'543.66
1407	Anlagen im Bau VV	85'092'999.80	2.12	97'959'680.81	2.47	-12'866'681.01
1409	Übrige Sachanlagen	229'889'619.79	5.73	247'042'841.43	6.22	-17'153'221.64
142	IMMATERIELLE ANLAGEN	13'914'023.88	0.35	9'743'709.16	0.25	4'170'314.72
1420	Software	6'348'127.53	0.16	3'694'882.41	0.09	2'653'245.12
1429	Übrige immaterielle Anlagen	7'565'896.35	0.19	6'048'826.75	0.15	1'517'069.60
144	DARLEHEN	8'440'064.50	0.21	8'446'018.65	0.21	-5'954.15
1446	Darlehen an priv. Organisationen ohne Erwerbszweck	8'440'064.50	0.21	8'446'018.65	0.21	-5'954.15
145	BETEILIGUNGEN, GRUNDKAPITALIEN	186'456'127.00	4.65	186'759'827.00	4.70	-303'700.00
1454	Beteiligungen an öffentlichen Unternehmungen	159'650'000.00	3.98	159'650'000.00	4.02	0.00
1455	Beteiligungen an privaten Unternehmungen	26'701'115.00	0.67	26'364'555.00	0.66	336'560.00
1456	Beteiligungen an priv. Organisationen o. Erwerbszweck	105'012.00	0.00	745'272.00	0.02	-640'260.00
146	INVESTITIONSBEITRÄGE	773'514.00	0.02	0.00	0.00	773'514.00
1460	Investitionsbeiträge an Bund	687'140.00	0.02	0.00	0.00	687'140.00
1464	Investitionsbeiträge an öff. Unternehmungen	86'374.00	0.00	0.00	0.00	86'374.00

12.1.6 BILANZ GESAMTHAUSHALT
Allgemeiner Haushalt / Sonderrechnungen (konsolidiert)

Gruppe	Bezeichnung	31.12.2016	%	31.12.2015	%	Veränderung
2	PASSIVEN	4'008'897'546.47	100.00	3'969'553'302.39	100.00	39'344'244.08
20	FREMDKAPITAL	2'881'868'536.10	71.89	2'866'953'254.97	72.22	14'915'281.13
200	LAUFENDE VERBINDLICHKEITEN	157'987'949.01	3.94	188'904'755.94	4.76	-30'916'806.93
2000	Laufende Verbindlichkeiten Lieferungen/Leistungen	48'319'802.87	1.21	40'025'538.25	1.01	8'294'264.62
2001	Kontokorrente mit Dritten	24'555'242.24	0.61	63'411'075.19	1.60	-38'855'832.95
2002	Steuern	184'643.29	0.00	222'833.30	0.01	-38'190.01
2003	Erhaltene Anzahlungen von Dritten	12'839'679.76	0.32	15'308'326.76	0.39	-2'468'647.00
2004	Transfer-Verbindlichkeiten	397'584.00	0.01	222'650.00	0.01	174'934.00
2005	Interne Kontokorrente	70'951'697.62	1.77	68'681'231.44	1.73	2'270'466.18
2006	Depotgelder und Kautionen	249'886.00	0.01	227'990.85	0.01	21'895.15
2009	Übrige laufende Verpflichtungen	489'413.23	0.01	805'110.15	0.02	-315'696.92
201	KURZFRISTIGE FINANZVERBINDLICHKEITEN	181'570'823.08	4.53	87'052'943.81	2.19	94'517'879.27
2010	Verbindlichkeiten gegenüber Finanzintermediären	100'000'000.00	2.49	0.00	0.00	100'000'000.00
2013	Verbindlichkeiten gegenüber selbst. Einheiten	606'981.00	0.02	6'006'981.00	0.15	-5'400'000.00
2019	Übrige kurzfristige Schulden	80'963'842.08	2.02	81'045'962.81	2.04	-82'120.73
204	PASSIVE RECHNUNGSABGRENZUNG	106'684'080.53	2.66	112'290'992.07	2.83	-5'606'911.54
2041	Sach- und übriger Betriebsaufwand	30'908'974.47	0.77	30'318'927.92	0.76	590'046.55
2042	Steuern	43'300'000.00	1.08	51'400'000.00	1.29	-8'100'000.00
2043	Transfers der Erfolgsrechnung	1'589'248.86	0.04	1'666'335.40	0.04	-77'086.54
2044	Finanzaufwand / Finanzertrag	30'883'870.00	0.77	28'531'266.00	0.72	2'352'604.00
2045	Übriger betrieblicher Ertrag	1'987.20	0.00	374'462.75	0.01	-372'475.55
205	KURZFRISTIGE RÜCKSTELLUNGEN	18'971'498.05	0.47	15'214'643.65	0.38	3'756'854.40
2050	Kurzfr. Rückst. Mehrleistungen des Personals	13'399'393.05	0.33	9'642'538.65	0.24	3'756'854.40
2059	Kurzfr. Rückstellungen übrige	5'572'105.00	0.14	5'572'105.00	0.14	0.00
206	LANGFRISTIGE FINANZVERBINDLICHKEITEN *	2'321'000'000.00	57.90	2'362'200'000.00	59.51	-41'200'000.00
2062	Kassascheine	50'000'000.00	1.25	50'000'000.00	1.26	0.00
2063	Anleihen	1'300'000'000.00	32.43	1'250'000'000.00	31.49	50'000'000.00
2064	Darlehen	971'000'000.00	24.22	1'062'200'000.00	26.76	-91'200'000.00
208	LANGFRISTIGE RÜCKSTELLUNGEN	7'467'242.66	0.19	14'453'994.99	0.36	-6'986'752.33
2083	Rückstellungen für nicht versicherte Schäden	159'246.13	0.00	159'246.13	0.00	0.00
2085	Rückst. aus übriger betrieblicher Tätigkeit	3'801'057.98	0.09	5'883'752.16	0.15	-2'082'694.18
2087	Rückstellungen für Finanzaufwand	1'900'000.00	0.05	1'900'000.00	0.05	0.00
2088	Rückstellungen der Investitionsrechnung	1'606'938.55	0.04	938'891.70	0.02	668'046.85
2089	Übrige langfristige Rückstellungen der ER	0.00	0.00	5'572'105.00	0.14	-5'572'105.00
209	VERBINDLICHKEITEN SF/FONDS IM FK	88'186'942.77	2.20	86'835'924.51	2.19	1'351'018.26
2091	Verbindlichkeiten gegenüber Fonds im FK	2'194'974.40	0.05	2'194'974.40	0.06	0.00
2092	Verbindlichkeiten ggü. Legaten/Stiftungen FK	85'991'968.37	2.15	84'640'950.11	2.13	1'351'018.26
29	EIGENKAPITAL	1'127'029'010.37	28.11	1'102'600'047.42	27.78	24'428'962.95
290	VERPFLICHTUNGEN/VORSCHÜSSE SF	94'758'315.44	2.36	95'132'616.61	2.40	-374'301.17
2900	Spezialfinanzierungen im EK	94'758'315.44	2.36	95'132'616.61	2.40	-374'301.17
292	RÜCKLAGEN DER GLOBALBUDGETBEREICHE	6'216'802.86	0.16	9'584'497.25	0.24	-3'367'694.39
2920	Rücklagen der Globalbudgetbereiche	6'216'802.86	0.16	9'584'497.25	0.24	-3'367'694.39
293	VORFINANZIERUNGEN	553'553'316.44	13.81	506'129'540.45	12.75	47'423'775.99
2930	Vorfinanzierungen: SF mit Vorfinanz'charakter	553'553'316.44	13.81	506'129'540.45	12.75	47'423'775.99
296	NEUBEWERTUNGSRESERVE FINANZVERMÖGEN	365'478'857.20	9.12	382'846'004.96	9.64	-17'367'147.76
2960	Neubewertungsreserve Finanzvermögen	365'478'857.20	9.12	382'846'004.96	9.64	-17'367'147.76
298	ÜBRIGES EIGENKAPITAL	0.00	0.00	0.00	0.00	0.00
2980	Übriges Eigenkapital	0.00	0.00	0.00	0.00	0.00
299	BILANZÜBERSCHUSS/-FEHLBETRAG	107'021'718.43	2.67	108'907'388.15	2.74	-1'885'669.72
2990	Jahresergebnis	2'740'029.11	0.07	4'625'698.83	0.12	-1'885'669.72
2999	Kumulierte Ergebnisse der Vorjahre	104'281'689.32	2.60	104'281'689.32	2.63	0.00

* Davon sind innerhalb der nächsten 12 Monate 201,2 Mio. Franken (Vorjahr 291,2 Mio. Franken) fällig.

12.2 Erfolgsrechnung nach Funktionen

Gesamthaushalt

		Rechnung 2016		Budget 2016		Rechnung 2015	
		Aufwand	Ertrag	Aufwand	Ertrag	Aufwand	Ertrag
FUNKTIONALE GLIEDERUNG		1'320'525'593.57	1'320'525'593.57	1'267'225'065.53	1'267'225'065.53	1'298'125'627.27	1'298'125'627.27
0	ALLGEMEINE VERWALTUNG	195'519'178.70	153'164'394.04	189'751'884.86	146'177'441.19	187'658'330.84	148'327'553.30
110	Legislative	4'202'366.37	37'291.77	3'913'701.68	1'000.00	3'416'907.73	172'372.95
300	Behörden und Kommissionen	652'212.00	-	560'000.00	-	548'554.45	-
301	Löhne Verwaltungs-/Betriebspersonal	1'189'032.01	-	1'140'236.86	-	1'022'081.07	-
304	Zulagen	9'831.34	-	8'986.60	-	8'111.95	-
305	Arbeitgeberbeiträge	221'234.79	-	271'729.62	-	212'932.21	-
309	Übriger Personalaufwand	23'964.09	-	8'750.00	-	18'974.63	-
310	Material- und Warenaufwand	800'558.81	-	684'050.00	-	463'806.41	-
311	Nicht aktivierbare Anlagen	57'810.57	-	9'850.00	-	17'109.84	-
312	Ver- und Entsorgung	2'633.90	-	-	-	1'934.90	-
313	Dienstleistungen und Honorare	641'803.60	-	636'056.60	-	573'557.63	-
315	Unterhalt Mobilien u. immat. Anlagen	3'460.25	-	3'000.00	-	971.34	-
316	Mieten, Leasing, Pachten, Benützung	73'390.03	-	63'000.00	-	65'166.52	-
317	Spesenentschädigungen	90'016.16	-	66'000.00	-	69'079.10	-
319	Verschiedener Betriebsaufwand	-	-	-	-	120.13	-
330	Abschreibungen Sachanlagen VV	3'017.44	-	14'477.77	-	3'017.43	-
332	Abschreibungen Immaterielle Anlagen	12'821.75	-	-	-	10'254.68	-
363	Beiträge an Gemeinwesen und Dritte	-	-	250.00	-	-	-
392	Pacht, Mieten, Benützungskosten	92'635.49	-	108'207.83	-	118'587.28	-
394	Kalk. Zinsen und Finanzaufwand	1'597.40	-	1'594.55	-	1'644.93	-
399	Übrige interne Verrechnungen	326'346.74	-	337'511.85	-	281'003.23	-
425	Erlös aus Verkäufen	-	2'508.75	-	1'000.00	-	2'390.20
426	Rückerstattungen	-	34'783.02	-	-	-	169'922.75
499	Übrige interne Verrechnungen	-	-	-	-	-	60.00
120	Exekutive	3'395'310.48	356'313.75	3'246'240.60	145'000.00	3'414'992.73	276'980.10
300	Behörden und Kommissionen	1'122'969.50	-	1'122'969.50	-	1'122'969.50	-
301	Löhne Verwaltungs-/Betriebspersonal	-8'983.00	-	-8'983.00	-	-8'983.00	-
304	Zulagen	11'556.00	-	11'556.00	-	11'556.00	-
305	Arbeitgeberbeiträge	360'393.45	-	362'329.50	-	414'319.88	-
306	Arbeitgeberleistungen	188'659.20	-	188'640.00	-	300'956.20	-
310	Material- und Warenaufwand	62'022.08	-	45'000.00	-	44'741.55	-
311	Nicht aktivierbare Anlagen	535.05	-	-	-	-	-
313	Dienstleistungen und Honorare	82'189.95	-	42'240.10	-	72'838.00	-
315	Unterhalt Mobilien u. immat. Anlagen	-	-	-	-	310.25	-
317	Spesenentschädigungen	371'182.85	-	237'000.00	-	254'249.40	-
363	Beiträge an Gemeinwesen und Dritte	1'052'162.80	-	1'105'400.00	-	1'052'006.75	-
392	Pacht, Mieten, Benützungskosten	98'143.50	-	96'180.00	-	100'601.95	-
399	Übrige interne Verrechnungen	54'479.10	-	43'908.50	-	49'426.25	-
426	Rückerstattungen	-	356'313.75	-	145'000.00	-	276'980.10
220	Allgemeine Dienste	70'102'023.40	48'280'168.75	64'619'824.30	41'742'081.19	69'774'516.06	49'501'793.98
300	Behörden und Kommissionen	6'185.30	-	8'000.00	-	6'237.00	-
301	Löhne Verwaltungs-/Betriebspersonal	27'026'596.82	-	27'195'280.95	-	26'538'530.22	-
303	Temporäre Arbeitskräfte	-	-	30'000.00	-	14'132.65	-
304	Zulagen	428'008.25	-	244'358.05	-	368'278.06	-
305	Arbeitgeberbeiträge	6'350'124.60	-	6'014'938.09	-	6'208'558.75	-
306	Arbeitgeberleistungen	150'668.45	-	152'000.00	-	152'281.75	-
309	Übriger Personalaufwand	595'480.83	-	725'192.60	-	547'402.87	-
310	Material- und Warenaufwand	1'247'452.79	-	1'681'727.22	-	2'511'954.17	-
311	Nicht aktivierbare Anlagen	942'364.60	-	1'532'643.42	-	1'681'835.32	-
312	Ver- und Entsorgung	48'935.47	-	2'800.00	-	80'210.49	-
313	Dienstleistungen und Honorare	3'517'533.39	-	3'576'504.66	-	3'372'103.20	-
315	Unterhalt Mobilien u. immat. Anlagen	3'286'792.67	-	2'533'124.00	-	2'384'019.43	-
316	Mieten, Leasing, Pachten, Benützung	263'223.14	-	229'293.60	-	217'790.09	-
317	Spesenentschädigungen	411'954.71	-	354'409.41	-	367'915.86	-
318	Wertberichtigungen auf Forderungen	12'913.85	-	10'000.00	-	7'137.00	-
319	Verschiedener Betriebsaufwand	51'166.20	-	57'500.00	-	40'897.75	-
330	Abschreibungen Sachanlagen VV	1'104'654.29	-	3'646'252.57	-	1'093'471.44	-
332	Abschreibungen Immaterielle Anlagen	1'283'258.61	-	73'468.15	-	717'705.84	-
340	Zinsaufwand	-	-	-	-	261.35	-
341	Realisierte Kursverluste	661.87	-	-	-	1'277.44	-
349	Verschiedener Finanzaufwand	12'325.40	-	5'000.00	-	2'413.01	-
363	Beiträge an Gemeinwesen und Dritte	3'528'968.10	-	804'850.00	-	5'326'850.25	-
389	Einlagen in das Eigenkapital	4'252'956.80	-	125'000.00	-	4'320'649.40	-
391	Dienstleistungen	60'000.00	-	-	-	40'000.00	-
392	Pacht, Mieten, Benützungskosten	2'947'844.02	-	3'099'981.99	-	2'861'364.72	-
394	Kalk. Zinsen und Finanzaufwand	204'412.72	-	296'600.90	-	186'031.02	-
399	Übrige interne Verrechnungen	12'367'540.52	-	12'220'898.69	-	10'725'206.98	-
403	Besitz- und Aufwandsteuern	-	318'865.00	-	320'700.00	-	325'487.50
421	Gebühren für Amtshandlungen	-	30'414.10	-	18'200.00	-	34'920.00
422	Spital- und Heimtaxen, Kostgelder	-	394.20	-	1'000.00	-	507.60
424	Benützungsgebühren/Dienstleistungen	-	2'226'947.54	-	2'060'075.00	-	2'185'775.35
425	Erlös aus Verkäufen	-	4'239'913.83	-	4'585'097.48	-	4'609'203.85
426	Rückerstattungen	-	681'358.49	-	841'383.20	-	875'280.61

	Rechnung 2016		Budget 2016		Rechnung 2015		
	Aufwand	Ertrag	Aufwand	Ertrag	Aufwand	Ertrag	
429	Übrige Entgelte	-	110'369.35	-	128'832.34	-	125'553.94
430	Verschiedene betriebliche Erträge	-	3'386'880.20	-	-	-	3'396'546.90
431	Aktivierung Eigenleistungen	-	955'644.65	-	121'800.00	-	807'772.10
440	Zinsertrag	-	12'250.07	-	-	-	9'724.42
444	Wertberichtigungen Anlagen FV	-	-	-	916.13	-	-
447	Liegenschaftenertrag VV	-	17'420.00	-	15'600.00	-	17'628.00
461	Entschädigungen von Gemeinwesen	-	58'746.58	-	932.00	-	61'156.38
470	Durchlaufende Beiträge	-	-0.02	-	-	-	-
485	A.o. Entnahmen Fonds/Spezialfinanz.	-	5'400'000.00	-	5'400'000.00	-	6'800'000.00
489	Entnahmen aus dem Eigenkapital	-	3'559'959.92	-	1'175'000.00	-	5'336'341.21
491	Dienstleistungen	-	522'710.28	-	522'710.28	-	48'000.00
492	Pacht, Mieten, Benützungskosten	-	27'888.00	-	-	-	3'984.00
494	Kalk. Zinsen und Finanzaufwand	-	-	-	23'000.00	-	-
499	Übrige interne Verrechnungen	-	26'730'406.56	-	26'526'834.76	-	24'863'912.12
290	Verwaltungsliegenschaften	117'819'478.45	104'490'619.77	117'972'118.28	104'289'360.00	111'051'914.32	98'376'406.27
301	Löhne Verwaltungs-/Betriebspersonal	23'802'158.08	-	24'810'781.43	-	22'741'988.43	-
303	Temporäre Arbeitskräfte	603'078.85	-	75'000.00	-	194'656.79	-
304	Zulagen	316'481.53	-	79'596.20	-	105'245.03	-
305	Arbeitgeberbeiträge	5'857'124.69	-	5'417'886.65	-	4'623'064.75	-
309	Übriger Personalaufwand	94'490.44	-	175'300.00	-	43'672.87	-
310	Material- und Warenaufwand	58'014.09	-	139'600.00	-	77'163.00	-
311	Nicht aktivierbare Anlagen	160'458.88	-	106'900.00	-	94'865.51	-
312	Ver- und Entsorgung	17'717'033.24	-	17'508'800.00	-	18'391'270.33	-
313	Dienstleistungen und Honorare	1'851'211.81	-	2'278'667.00	-	1'684'648.03	-
314	Baulicher Unterhalt	12'048'721.88	-	11'328'700.00	-	10'664'583.69	-
315	Unterhalt Mobilien u. immat. Anlagen	18'229.33	-	24'600.00	-	26'969.30	-
316	Mieten, Leasing, Pachten, Benützung	11'048'685.64	-	9'948'500.00	-	12'440'393.18	-
317	Spesenentschädigungen	68'014.11	-	83'000.00	-	36'144.84	-
318	Wertberichtigungen auf Forderungen	255'198.95	-	-	-	24'434.50	-
319	Verschiedener Betriebsaufwand	-	-	-	-	212'700.00	-
330	Abschreibungen Sachanlagen VV	26'819'603.58	-	26'780'900.00	-	23'322'601.05	-
332	Abschreibungen Immaterielle Anlagen	-	-	-	-	72'300.00	-
340	Zinsaufwand	336.00	-	-	-	18.05	-
363	Beiträge an Gemeinwesen und Dritte	210.60	-	-	-	140.00	-
389	Einlagen in das Eigenkapital	-	-	-	-	415'496.47	-
391	Dienstleistungen	21'000.00	-	-	-	-	-
392	Pacht, Mieten, Benützungskosten	154'493.05	-	308'536.50	-	111'584.05	-
394	Kalk. Zinsen und Finanzaufwand	15'495'769.85	-	17'387'700.00	-	14'331'360.20	-
399	Übrige interne Verrechnungen	1'429'163.85	-	1'517'650.50	-	1'436'614.25	-
424	Benützungsbühren/Dienstleistungen	-	2'274'143.13	-	2'280'600.00	-	2'028'529.49
426	Rückerstattungen	-	90'759.94	-	84'000.00	-	131'944.80
429	Übrige Entgelte	-	300.00	-	-	-	-
430	Verschiedene betriebliche Erträge	-	175'433.56	-	110'000.00	-	291'086.96
431	Aktivierung Eigenleistungen	-	1'420'909.01	-	1'090'000.00	-	1'233'330.66
440	Zinsertrag	-	-	-	-	-	32.35
447	Liegenschaftenertrag VV	-	12'023'710.62	-	12'568'200.00	-	12'936'808.69
448	Erträge von gemieteten Liegenschafte	-	2'579'430.03	-	-	-	2'345'240.32
461	Entschädigungen von Gemeinwesen	-	-	-	-	-	-
489	Entnahmen aus dem Eigenkapital	-	3'272'052.85	-	3'608'460.00	-	-
491	Dienstleistungen	-	21'000.00	-	-	-	100'000.00
492	Pacht, Mieten, Benützungskosten	-	82'616'090.08	-	84'538'100.00	-	79'309'433.00
499	Übrige interne Verrechnungen	-	16'790.55	-	10'000.00	-	-
1	ÖFFENTLICHE ORDNUNG UND SICHERHEIT	90'832'370.62	28'440'423.04	91'119'566.43	28'046'888.32	89'549'178.00	29'311'619.04
1110	Polizei	34'404'889.39	400'059.11	34'515'883.43	366'906.52	34'214'497.30	417'100.25
301	Löhne Verwaltungs-/Betriebspersonal	1'346'395.25	-	1'257'706.56	-	1'173'853.31	-
303	Temporäre Arbeitskräfte	11'384.14	-	11'505.55	-	11'792.26	-
304	Zulagen	16'131.81	-	12'763.93	-	18'722.70	-
305	Arbeitgeberbeiträge	346'337.68	-	282'266.73	-	337'658.17	-
309	Übriger Personalaufwand	9'364.17	-	14'196.30	-	15'990.88	-
310	Material- und Warenaufwand	16'047.68	-	21'417.55	-	9'835.38	-
311	Nicht aktivierbare Anlagen	22'183.64	-	3'823.95	-	9'088.60	-
312	Ver- und Entsorgung	56.97	-	-	-	19.47	-
313	Dienstleistungen und Honorare	454'313.28	-	500'989.25	-	442'140.54	-
314	Baulicher Unterhalt	-	-	117.12	-	232.17	-
315	Unterhalt Mobilien u. immat. Anlagen	2'780.00	-	9'206.97	-	6'506.40	-
316	Mieten, Leasing, Pachten, Benützung	21'177.00	-	22'331.43	-	22'571.40	-
317	Spesenentschädigungen	8'085.41	-	5'226.85	-	6'892.94	-
318	Wertberichtigungen auf Forderungen	-140.95	-	2'342.00	-	2'111.00	-
319	Verschiedener Betriebsaufwand	502.03	-	1'044.45	-	-	-
330	Abschreibungen Sachanlagen VV	4'921.50	-	33'053.75	-	4'504.72	-
332	Abschreibungen Immaterielle Anlagen	38'747.83	-	118'935.65	-	12'746.02	-
349	Verschiedener Finanzaufwand	3.00	-	-	-	-	-
361	Entschädigungen an Gemeinwesen	31'837'556.00	-	31'993'129.00	-	31'915'964.00	-
392	Pacht, Mieten, Benützungskosten	88'976.95	-	77'211.09	-	77'665.87	-
394	Kalk. Zinsen und Finanzaufwand	3'653.16	-	13'172.62	-	2'159.01	-
399	Übrige interne Verrechnungen	176'412.84	-	135'442.68	-	144'042.46	-
421	Gebühren für Amtshandlungen	-	23'433.07	-	26'200.00	-	27'790.25
424	Benützungsbühren/Dienstleistungen	-	153'841.50	-	145'000.00	-	180'892.50

	Rechnung 2016		Budget 2016		Rechnung 2015	
	Aufwand	Ertrag	Aufwand	Ertrag	Aufwand	Ertrag
425 Erlös aus Verkäufen	-	736.34	-	418.47	-	447.96
426 Rückerstattungen	-	7'199.63	-	2'557.30	-	1'367.98
427 Bussen	-	150'555.00	-	135'000.00	-	145'365.00
461 Entschädigungen von Gemeinwesen	-	64'228.42	-	57'730.75	-	61'044.74
499 Übrige interne Verrechnungen	-	65.15	-	-	-	191.82
1400 Allgemeines Rechtswesen	28'648'174.07	20'831'845.77	29'327'836.45	20'815'206.80	28'258'306.87	21'796'466.41
300 Behörden und Kommissionen	58'900.60	-	103'000.04	-	97'659.95	-
301 Löhne Verwaltungs-/Betriebspersonal	14'832'735.88	-	14'955'823.92	-	13'879'984.26	-
303 Temporäre Arbeitskräfte	19'576.26	-	23'994.41	-	23'963.54	-
304 Zulagen	172'696.69	-	164'085.26	-	181'112.91	-
305 Arbeitgeberbeiträge	3'503'712.82	-	3'453'466.18	-	3'535'071.17	-
309 Übriger Personalaufwand	146'004.37	-	190'472.20	-	136'415.55	-
310 Material- und Warenaufwand	543'294.28	-	561'076.05	-	557'415.77	-
311 Nicht aktivierbare Anlagen	453'375.91	-	481'676.05	-	481'343.34	-
312 Ver- und Entsorgung	85'496.23	-	53'000.00	-	53'742.08	-
313 Dienstleistungen und Honorare	1'193'422.63	-	1'376'767.98	-	1'326'835.31	-
314 Baulicher Unterhalt	-	-	20'882.88	-	1'407.53	-
315 Unterhalt Mobilien u. immat. Anlagen	208'831.68	-	226'241.03	-	217'031.22	-
316 Mieten, Leasing, Pachten, Benützung	24'104.60	-	26'122.97	-	22'648.73	-
317 Spesenentschädigungen	67'636.56	-	76'169.35	-	73'836.58	-
318 Wertberichtigungen auf Forderungen	440'157.30	-	422'658.00	-	376'879.92	-
319 Verschiedener Betriebsaufwand	35'434.05	-	43'205.55	-	44'781.40	-
330 Abschreibungen Sachanlagen VV	684'870.40	-	1'051'093.38	-	685'358.33	-
332 Abschreibungen Immaterielle Anlagen	143'920.92	-	270'010.38	-	62'529.43	-
349 Verschiedener Finanzaufwand	-	-	-	-	324.70	-
361 Entschädigungen an Gemeinwesen	183'900.00	-	170'000.00	-	238'700.00	-
363 Beiträge an Gemeinwesen und Dritte	396'701.63	-	369'800.00	-	791'084.10	-
389 Einlagen in das Eigenkapital	512'683.30	-	214'365.00	-	419'627.40	-
392 Pacht, Mieten, Benützungskosten	1'069'688.90	-	1'164'954.61	-	1'096'203.48	-
394 Kalk. Zinsen und Finanzaufwand	176'170.29	-	214'816.59	-	180'462.99	-
399 Übrige interne Verrechnungen	3'694'858.77	-	3'694'154.62	-	3'773'887.18	-
412 Konzessionen	-	1'683'120.30	-	1'672'000.00	-	1'620'060.00
420 Ersatzabgaben	-	511'560.00	-	314'365.00	-	419'340.00
421 Gebühren für Amtshandlungen	-	8'263'362.10	-	8'353'800.00	-	8'917'221.57
424 Benützungsgebühren/Dienstleistungen	-	8'349'674.92	-	8'416'453.08	-	8'428'890.47
425 Erlös aus Verkäufen	-	24'353.01	-	23'981.53	-	30'585.69
426 Rückerstattungen	-	16'881.14	-	34'209.70	-	51'541.03
427 Bussen	-	400.00	-	-	-	60.00
429 Übrige Entgelte	-	233.01	-	-	-	260.11
440 Zinsertrag	-	2'432.15	-	1'500.00	-	565.10
447 Liegenschaftenertrag VV	-	910'942.10	-	920'500.00	-	884'079.35
450 Entnahmen Fonds/Spezialfinanz. im FK	-	-	-	-	-	439'164.00
461 Entschädigungen von Gemeinwesen	-	189'905.15	-	136'107.25	-	54'505.28
489 Entnahmen aus dem Eigenkapital	-	126'301.63	-	-	-	49'270.10
491 Dienstleistungen	-	36'909.72	-	527'509.72	-	-
492 Pacht, Mieten, Benützungskosten	-	5'912.00	-	-	-	816.00
494 Kalk. Zinsen und Finanzaufwand	-	-	-	3'300.00	-	-
499 Übrige interne Verrechnungen	-	709'858.54	-	411'480.52	-	900'107.71
1500 Feuerwehr	21'786'286.26	6'084'426.35	20'968'476.62	5'851'630.00	21'023'129.54	5'727'642.58
300 Behörden und Kommissionen	269.87	-	-	-	347.00	-
301 Löhne Verwaltungs-/Betriebspersonal	11'794'205.29	-	11'343'703.95	-	11'496'155.43	-
303 Temporäre Arbeitskräfte	860.00	-	-	-	7'677.00	-
304 Zulagen	371'212.14	-	402'130.98	-	369'496.63	-
305 Arbeitgeberbeiträge	2'516'405.73	-	2'395'296.23	-	2'291'881.89	-
309 Übriger Personalaufwand	521'633.02	-	550'399.91	-	383'136.47	-
310 Material- und Warenaufwand	1'111'693.75	-	860'191.30	-	789'991.47	-
311 Nicht aktivierbare Anlagen	598'995.71	-	346'025.48	-	873'146.43	-
312 Ver- und Entsorgung	3'032.87	-	7'155.82	-	4'288.59	-
313 Dienstleistungen und Honorare	459'756.90	-	451'210.94	-	637'609.69	-
315 Unterhalt Mobilien u. immat. Anlagen	173'569.92	-	261'121.72	-	224'892.25	-
316 Mieten, Leasing, Pachten, Benützung	2'418.94	-	19'941.52	-	45'677.85	-
317 Spesenentschädigungen	54'804.07	-	37'990.89	-	56'800.77	-
318 Wertberichtigungen auf Forderungen	1'378.06	-	2'000.00	-	-134.75	-
319 Verschiedener Betriebsaufwand	-	-	-	-	676.75	-
330 Abschreibungen Sachanlagen VV	505'964.35	-	453'863.93	-	407'570.60	-
361 Entschädigungen an Gemeinwesen	1'189'037.79	-	1'136'829.14	-	1'102'207.45	-
363 Beiträge an Gemeinwesen und Dritte	1'927.84	-	5'127.84	-	2'427.84	-
392 Pacht, Mieten, Benützungskosten	2'181'204.45	-	2'417'716.10	-	2'040'471.45	-
394 Kalk. Zinsen und Finanzaufwand	101'576.55	-	91'075.83	-	96'123.95	-
399 Übrige interne Verrechnungen	196'339.01	-	186'695.04	-	192'684.78	-
421 Gebühren für Amtshandlungen	-	200.00	-	-	-	200.00
422 Spital- und Heimtaxen, Kostgelder	-	68'844.46	-	-	-	70'561.81
424 Benützungsgebühren/Dienstleistungen	-	3'042'757.49	-	3'130'788.00	-	3'051'112.82
425 Erlös aus Verkäufen	-	554'927.47	-	224'872.00	-	323'757.09
426 Rückerstattungen	-	82'449.60	-	-	-	99'345.94
429 Übrige Entgelte	-	5.45	-	-	-	-
447 Liegenschaftenertrag VV	-	-	-	-	-	-235.58
461 Entschädigungen von Gemeinwesen	-	668'673.28	-	2'054'439.00	-	660'618.65
463 Beiträge von Gemeinwesen und Dritten	-	1'316'334.00	-	-	-	1'277'270.10

		Rechnung 2016		Budget 2016		Rechnung 2015	
		Aufwand	Ertrag	Aufwand	Ertrag	Aufwand	Ertrag
490	Material- und Warenbezüge	-	202'263.70	-	389'000.00	-	-
491	Dienstleistungen	-	60'203.20	-	51'550.00	-	-
492	Pacht, Mieten, Benützungskosten	-	600.00	-	-	-	-
499	Übrige interne Verrechnungen	-	87'167.70	-	981.00	-	245'011.75
1610	Militärische Verteidigung	580'825.00	62'726.24	596'367.67	61'000.00	544'343.11	72'758.96
300	Behörden und Kommissionen	1.35	-	-	-	1.70	-
301	Löhne Verwaltungs-/Betriebspersonal	103'525.57	-	134'773.52	-	90'781.71	-
304	Zulagen	2'264.59	-	1'328.62	-	2'671.60	-
305	Arbeitgeberbeiträge	30'278.14	-	27'855.89	-	31'408.87	-
309	Übriger Personalaufwand	1'079.88	-	1'423.38	-	982.90	-
310	Material- und Warenaufwand	8'423.99	-	15'227.93	-	6'222.62	-
311	Nicht aktivierbare Anlagen	14'692.44	-	2'853.31	-	10'546.83	-
312	Ver- und Entsorgung	1'865.09	-	1'774.00	-	575.60	-
313	Dienstleistungen und Honorare	6'218.80	-	11'946.23	-	5'662.04	-
315	Unterhalt Mobilien u. immat. Anlagen	5'872.89	-	2'268.63	-	449.38	-
316	Mieten, Leasing, Pachten, Benützung	45.19	-	89.28	-	295.53	-
317	Spesenentschädigungen	261.57	-	164.98	-	445.02	-
361	Entschädigungen an Gemeinwesen	19'228.86	-	18'384.54	-	17'824.76	-
363	Beiträge an Gemeinwesen und Dritte	9.25	-	9.25	-	9.25	-
392	Pacht, Mieten, Benützungskosten	384'279.81	-	375'363.78	-	373'850.16	-
399	Übrige interne Verrechnungen	2'777.58	-	2'904.33	-	2'615.14	-
422	Spital- und Heimtaxen, Kostgelder	-	122.00	-	-	-	100.36
424	Benützungsgebühren/Dienstleistungen	-	-	-	50'000.00	-	2'241.00
425	Erlös aus Verkäufen	-	154.14	-	-	-	22.42
426	Rückerstattungen	-	22'587.53	-	-	-	22'461.83
429	Übrige Entgelte	-	39'641.97	-	-	-	47'895.95
447	Liegenschaftenertrag VV	-	-	-	-	-	-1.52
461	Entschädigungen von Gemeinwesen	-	220.60	-	11'000.00	-	38.92
1620	Zivilschutz	5'412'195.90	1'061'365.57	5'711'002.26	952'145.00	5'508'901.18	1'297'650.84
300	Behörden und Kommissionen	78.78	-	-	-	101.30	-
301	Löhne Verwaltungs-/Betriebspersonal	1'495'540.99	-	1'649'458.65	-	1'490'616.11	-
304	Zulagen	21'356.97	-	23'242.52	-	23'281.27	-
305	Arbeitgeberbeiträge	348'586.33	-	374'380.40	-	361'663.79	-
309	Übriger Personalaufwand	145'955.77	-	17'224.71	-	151'164.62	-
310	Material- und Warenaufwand	60'151.87	-	103'513.77	-	88'201.48	-
311	Nicht aktivierbare Anlagen	201'618.29	-	135'610.21	-	176'694.32	-
312	Ver- und Entsorgung	3'989.89	-	11'510.18	-	7'483.31	-
313	Dienstleistungen und Honorare	238'527.21	-	175'972.85	-	265'996.37	-
315	Unterhalt Mobilien u. immat. Anlagen	15'318.59	-	39'551.65	-	12'537.26	-
316	Mieten, Leasing, Pachten, Benützung	2'205.12	-	122'669.20	-	11'211.92	-
317	Spesenentschädigungen	11'590.21	-	13'644.13	-	14'276.26	-
318	Wertberichtigungen auf Forderungen	0.52	-	-	-	0.35	-
319	Verschiedener Betriebsaufwand	-	-	-	-	58.30	-
361	Entschädigungen an Gemeinwesen	308'324.35	-	294'786.32	-	285'808.79	-
363	Beiträge an Gemeinwesen und Dritte	562.91	-	56'562.91	-	562.91	-
392	Pacht, Mieten, Benützungskosten	2'510'413.39	-	2'626'364.13	-	2'563'546.24	-
399	Übrige interne Verrechnungen	47'974.71	-	66'510.63	-	55'696.58	-
422	Spital- und Heimtaxen, Kostgelder	-	669.39	-	-	-	674.68
424	Benützungsgebühren/Dienstleistungen	-	392'021.45	-	419'420.00	-	519'038.09
425	Erlös aus Verkäufen	-	18'161.65	-	10'000.00	-	65'730.22
426	Rückerstattungen	-	217'918.77	-	76'500.00	-	296'749.64
429	Übrige Entgelte	-	331'626.48	-	-	-	334'339.50
447	Liegenschaftenertrag VV	-	-	-	-	-	-12.90
461	Entschädigungen von Gemeinwesen	-	59'923.58	-	429'225.00	-	59'007.21
463	Beiträge von Gemeinwesen und Dritten	-	-	-	-	-	3'273.90
492	Pacht, Mieten, Benützungskosten	-	-	-	17'000.00	-	-
499	Übrige interne Verrechnungen	-	41'044.25	-	-	-	18'850.50
2	BILDUNG	175'850'712.37	47'346'333.14	172'489'573.44	42'871'537.28	165'622'933.18	43'506'909.88
2140	Musikschulen	3'408'621.20	194'182.50	3'455'000.00	150'000.00	3'342'050.80	159'157.00
363	Beiträge an Gemeinwesen und Dritte	3'408'621.20	-	3'455'000.00	-	3'342'050.80	-
426	Rückerstattungen	-	194'182.50	-	150'000.00	-	159'157.00
2180	Tagesbetreuung	65'080'376.20	30'370'792.34	65'502'892.00	28'600'155.68	62'608'053.07	29'309'295.65
301	Löhne Verwaltungs-/Betriebspersonal	22'959'627.47	-	22'396'274.01	-	22'262'020.64	-
303	Temporäre Arbeitskräfte	87'829.21	-	3'580.00	-	85'272.80	-
304	Zulagen	263'749.01	-	268'179.82	-	286'852.65	-
305	Arbeitgeberbeiträge	4'304'371.74	-	4'248'950.48	-	4'227'535.23	-
309	Übriger Personalaufwand	296'165.04	-	239'051.12	-	274'134.06	-
310	Material- und Warenaufwand	2'908'688.85	-	2'847'966.53	-	2'640'252.76	-
311	Nicht aktivierbare Anlagen	329'224.99	-	372'446.62	-	373'173.85	-
312	Ver- und Entsorgung	18'038.30	-	13'228.25	-	18'479.70	-
313	Dienstleistungen und Honorare	543'303.21	-	425'004.75	-	651'026.42	-
314	Baulicher Unterhalt	2'208.05	-	-	-	8'846.55	-
315	Unterhalt Mobilien u. immat. Anlagen	55'815.60	-	145'961.81	-	57'584.57	-
316	Mieten, Leasing, Pachten, Benützung	35'195.36	-	34'052.00	-	28'975.16	-
317	Spesenentschädigungen	181'849.50	-	184'778.51	-	170'941.86	-
318	Wertberichtigungen auf Forderungen	62'803.80	-	85'100.00	-	58'733.05	-

		Rechnung 2016		Budget 2016		Rechnung 2015	
		Aufwand	Ertrag	Aufwand	Ertrag	Aufwand	Ertrag
319	Verschiedener Betriebsaufwand	2'151.61	-	5'890.83	-	2'003.75	-
330	Abschreibungen Sachanlagen VV	34'492.43	-	36'291.72	-	34'492.40	-
332	Abschreibungen Immaterielle Anlagen	92'122.25	-	95'791.00	-	14'214.45	-
340	Zinsaufwand	10.10	-	-	-	24.05	-
349	Verschiedener Finanzaufwand	308.85	-	-	-	-	-
361	Entschädigungen an Gemeinwesen	3'509'958.45	-	3'740'000.00	-	3'472'759.95	-
363	Beiträge an Gemeinwesen und Dritte	24'735'141.76	-	26'233'767.10	-	23'919'167.75	-
389	Einlagen in das Eigenkapital	217'417.00	-	-	-	-	-
392	Pacht, Mieten, Benützungskosten	3'216'954.09	-	3'267'597.68	-	3'158'471.79	-
394	Kalk. Zinsen und Finanzaufwand	12'617.62	-	18'215.38	-	7'700.33	-
399	Übrige interne Verrechnungen	1'210'331.91	-	840'764.39	-	855'389.30	-
422	Spital- und Heimtaxen, Kostgelder	-	477'256.35	-	466'652.40	-	470'032.35
424	Benützungsbühren/Dienstleistungen	-	22'539'598.55	-	21'230'788.70	-	21'691'009.40
425	Erlös aus Verkäufen	-	4'455.68	-	4'380.00	-	4'150.21
426	Rückerstattungen	-	367'352.64	-	255'978.58	-	558'097.50
429	Übrige Entgelte	-	55'544.81	-	118'724.00	-	71'522.09
439	Übriger Ertrag	-	372'354.35	-	171'604.50	-	143'770.25
440	Zinsertrag	-	-0.70	-	-	-	104.85
461	Entschädigungen von Gemeinwesen	-	5'456'296.63	-	6'150'000.00	-	6'085'412.55
489	Entnahmen aus dem Eigenkapital	-	581'881.57	-	-	-	-
499	Übrige interne Verrechnungen	-	516'052.46	-	202'027.50	-	285'196.45
2190	Schulleitung und Schulverwaltung	94'394'000.78	4'452'673.62	91'709'845.36	2'934'052.60	87'551'311.85	2'601'804.02
300	Behörden und Kommissionen	100'382.00	-	120'000.00	-	111'700.00	-
301	Löhne Verwaltungs-/Betriebspersonal	1'503'642.24	-	1'577'472.97	-	1'424'151.39	-
302	Löhne der Lehrkräfte	12'658.60	-	13'500.00	-	11'953.25	-
303	Temporäre Arbeitskräfte	98.03	-	980.00	-	-	-
304	Zulagen	24'340.87	-	21'800.00	-	20'179.08	-
305	Arbeitgeberbeiträge	346'225.69	-	360'164.60	-	316'909.57	-
309	Übriger Personalaufwand	106'923.75	-	69'120.00	-	101'546.74	-
310	Material- und Warenaufwand	3'201'783.22	-	3'332'689.00	-	3'035'739.56	-
311	Nicht aktivierbare Anlagen	1'402'779.20	-	1'444'980.00	-	1'488'116.48	-
312	Ver- und Entsorgung	4'356.95	-	-	-	2'605.30	-
313	Dienstleistungen und Honorare	1'022'624.72	-	345'001.05	-	354'044.24	-
314	Baulicher Unterhalt	16'949.80	-	-	-	9'636.65	-
315	Unterhalt Mobilien u. immat. Anlagen	119'464.95	-	262'000.00	-	108'432.47	-
316	Mieten, Leasing, Pachten, Benützung	171'259.17	-	265'147.00	-	166'604.18	-
317	Spesenentschädigungen	2'238'417.67	-	1'344'470.00	-	885'127.37	-
319	Verschiedener Betriebsaufwand	1'265.71	-	-	-	486.66	-
330	Abschreibungen Sachanlagen VV	541'743.83	-	541'744.32	-	541'744.07	-
332	Abschreibungen Immaterielle Anlagen	30'486.75	-	201'158.00	-	488.00	-
361	Entschädigungen an Gemeinwesen	35'515'215.50	-	34'842'892.00	-	33'991'908.75	-
363	Beiträge an Gemeinwesen und Dritte	2'291'140.20	-	2'023'245.00	-	2'110'818.35	-
389	Einlagen in das Eigenkapital	1'238'569.66	-	758'000.00	-	932'841.08	-
392	Pacht, Mieten, Benützungskosten	39'536'487.48	-	39'303'026.60	-	36'935'572.71	-
394	Kalk. Zinsen und Finanzaufwand	61'299.00	-	78'714.96	-	71'772.61	-
399	Übrige interne Verrechnungen	4'905'885.79	-	4'803'739.86	-	4'928'933.34	-
425	Erlös aus Verkäufen	-	4'115.63	-	5'880.00	-	4'708.70
426	Rückerstattungen	-	1'291'936.96	-	775'238.60	-	906'542.30
429	Übrige Entgelte	-	15'251.40	-	14'744.00	-	15'936.02
439	Übriger Ertrag	-	1'200.00	-	-	-	-
447	Liegenschaftenertrag VV	-	555'830.05	-	735'000.00	-	557'379.95
461	Entschädigungen von Gemeinwesen	-	790'473.15	-	630'000.00	-	685'397.55
489	Entnahmen aus dem Eigenkapital	-	1'747'010.83	-	758'000.00	-	416'649.50
499	Übrige interne Verrechnungen	-	46'855.60	-	15'190.00	-	15'190.00
2197	Schulsozialdienst	793'667.52	202'138.01	783'419.08	196'412.00	827'530.79	190'166.54
301	Löhne Verwaltungs-/Betriebspersonal	361'165.24	-	376'317.66	-	344'495.44	-
303	Temporäre Arbeitskräfte	81'734.31	-	31'440.00	-	132'140.70	-
304	Zulagen	6'036.45	-	4'400.00	-	4'795.42	-
305	Arbeitgeberbeiträge	75'395.42	-	70'076.80	-	74'394.09	-
309	Übriger Personalaufwand	6'538.60	-	3'260.00	-	8'011.85	-
310	Material- und Warenaufwand	17'696.48	-	22'420.00	-	26'742.59	-
311	Nicht aktivierbare Anlagen	483.35	-	1'440.00	-	4'673.79	-
313	Dienstleistungen und Honorare	64'861.58	-	55'118.90	-	85'622.62	-
315	Unterhalt Mobilien u. immat. Anlagen	399.60	-	-	-	225.16	-
316	Mieten, Leasing, Pachten, Benützung	18'187.53	-	20'940.00	-	19'907.02	-
317	Spesenentschädigungen	2'636.01	-	1'660.00	-	4'378.03	-
319	Verschiedener Betriebsaufwand	8.58	-	-	-	-	-
330	Abschreibungen Sachanlagen VV	1'246.74	-	1'246.96	-	1'246.96	-
363	Beiträge an Gemeinwesen und Dritte	87'555.00	-	130'110.00	-	60'680.00	-
392	Pacht, Mieten, Benützungskosten	39'742.88	-	37'220.80	-	39'742.88	-
394	Kalk. Zinsen und Finanzaufwand	288.03	-	286.88	-	315.46	-
399	Übrige interne Verrechnungen	29'691.72	-	27'481.08	-	20'158.78	-
423	Schul- und Kursgelder	-	19'310.00	-	17'000.00	-	19'569.00
425	Erlös aus Verkäufen	-	1'883.84	-	2'640.00	-	2'114.12
426	Rückerstattungen	-	32'356.65	-	36'220.00	-	20'444.50
429	Übrige Entgelte	-	12'081.02	-	3'732.00	-	2'117.92
463	Beiträge von Gemeinwesen und Dritten	-	129'686.50	-	130'000.00	-	139'101.00
499	Übrige interne Verrechnungen	-	6'820.00	-	6'820.00	-	6'820.00

	Rechnung 2016		Budget 2016		Rechnung 2015	
	Aufwand	Ertrag	Aufwand	Ertrag	Aufwand	Ertrag
2200 Sonderschulen	12'126'546.67	12'126'546.67	10'990'917.00	10'990'917.00	11'246'486.67	11'246'486.67
300 Behörden und Kommissionen	18'100.00	-	20'000.00	-	17'600.00	-
301 Löhne Verwaltungs-/Betriebspersonal	278'205.50	-	293'436.00	-	271'508.50	-
304 Zulagen	2'043.15	-	3'026.00	-	3'322.90	-
305 Arbeitgeberbeiträge	73'907.85	-	112'747.00	-	91'189.80	-
309 Übriger Personalaufwand	27'780.85	-	16'750.00	-	26'069.40	-
310 Material- und Warenaufwand	166'553.81	-	181'500.00	-	174'174.38	-
311 Nicht aktivierbare Anlagen	74'948.53	-	43'000.00	-	70'136.15	-
312 Ver- und Entsorgung	465.35	-	-	-	15.00	-
313 Dienstleistungen und Honorare	59'170.15	-	52'867.00	-	60'167.45	-
314 Baulicher Unterhalt	528.00	-	-	-	-	-
315 Unterhalt Mobilien u. immat. Anlagen	4'184.10	-	6'500.00	-	8'088.70	-
316 Mieten, Leasing, Pachten, Benützung	6'964.90	-	8'300.00	-	6'865.65	-
317 Spesenentschädigungen	15'427.60	-	19'000.00	-	16'878.45	-
318 Wertberichtigungen auf Forderungen	928.00	-	-	-	888.00	-
319 Verschiedener Betriebsaufwand	150.00	-	500.00	-	-0.01	-
340 Zinsaufwand	1.25	-	-	-	-	-
361 Entschädigungen an Gemeinwesen	8'874'052.70	-	8'010'000.00	-	8'418'394.80	-
363 Beiträge an Gemeinwesen und Dritte	2'226.00	-	500.00	-	-	-
370 Durchlaufende Beiträge	1'032'815.03	-	982'000.00	-	1'049'555.35	-
389 Einlagen in das Eigenkapital	187'894.35	-	-	-	-	-
392 Pacht, Mieten, Benützungskosten	1'038'616.00	-	1'007'130.00	-	800'530.00	-
399 Übrige interne Verrechnungen	261'583.55	-	233'661.00	-	231'102.15	-
422 Spital- und Heimtaxen, Kostgelder	-	6'883.90	-	16'000.00	-	16'426.75
424 Benützungsgebühren/Dienstleistungen	-	101'491.60	-	88'000.00	-	99'723.00
426 Rückerstattungen	-	451.95	-	3'000.00	-	937.80
447 Liegenschaftenertrag VV	-	2'480.00	-	2'000.00	-	2'440.00
461 Entschädigungen von Gemeinwesen	-	10'982'424.17	-	9'899'917.00	-	10'077'403.77
470 Durchlaufende Beiträge	-	1'032'815.05	-	982'000.00	-	1'049'555.35
2991 Erwachsenenbildung	47'500.00	-	47'500.00	-	47'500.00	-
363 Beiträge an Gemeinwesen und Dritte	47'500.00	-	47'500.00	-	47'500.00	-
3 KULTUR, SPORT UND FREIZEIT, KIRCHE	100'323'645.38	17'073'736.69	99'910'206.67	16'509'174.99	93'648'891.88	16'677'249.84
3110 Museen und bildende Kunst	3'124'921.60	33'084.25	2'686'395.00	-	2'743'020.45	-
363 Beiträge an Gemeinwesen und Dritte	3'124'921.60	-	2'686'395.00	-	2'743'020.45	-
426 Rückerstattungen	-	13'084.25	-	-	-	-
489 Entnahmen aus dem Eigenkapital	-	20'000.00	-	-	-	-
3120 Denkmalpflege und Heimatschutz	1'213'296.65	395'306.50	1'212'915.52	415'300.00	1'145'900.73	432'486.25
300 Behörden und Kommissionen	950.00	-	1'000.00	-	800.00	-
301 Löhne Verwaltungs-/Betriebspersonal	572'390.15	-	588'777.16	-	545'049.10	-
304 Zulagen	7'681.95	-	5'043.60	-	4'454.10	-
305 Arbeitgeberbeiträge	170'462.65	-	140'746.40	-	174'355.03	-
309 Übriger Personalaufwand	2'267.10	-	4'000.00	-	1'704.32	-
310 Material- und Warenaufwand	23'530.50	-	24'000.00	-	6'067.94	-
311 Nicht aktivierbare Anlagen	-	-	500.00	-	-	-
313 Dienstleistungen und Honorare	15'517.70	-	27'600.00	-	12'236.71	-
315 Unterhalt Mobilien u. immat. Anlagen	-	-	500.00	-	-	-
317 Spesenentschädigungen	5'800.05	-	8'000.00	-	4'633.45	-
330 Abschreibungen Sachanlagen VV	33'637.00	-	118'686.49	-	33'637.00	-
332 Abschreibungen Immaterielle Anlagen	77'473.45	-	-	-	50'967.53	-
363 Beiträge an Gemeinwesen und Dritte	129'910.00	-	128'000.00	-	147'500.00	-
389 Einlagen in das Eigenkapital	8'200.00	-	-	-	7'400.00	-
392 Pacht, Mieten, Benützungskosten	64'661.85	-	67'209.00	-	67'562.70	-
394 Kalk. Zinsen und Finanzaufwand	20'872.15	-	16'393.37	-	16'583.90	-
399 Übrige interne Verrechnungen	79'942.10	-	82'459.50	-	72'948.95	-
424 Benützungsgebühren/Dienstleistungen	-	101.50	-	-	-	-
425 Erlös aus Verkäufen	-	-	-	-	-	582.00
426 Rückerstattungen	-	8'200.00	-	15'300.00	-	5'000.00
431 Aktivierung Eigenleistungen	-	7'005.00	-	20'000.00	-	25'004.25
461 Entschädigungen von Gemeinwesen	-	250'000.00	-	250'000.00	-	250'000.00
489 Entnahmen aus dem Eigenkapital	-	-	-	-	-	21'900.00
499 Übrige interne Verrechnungen	-	130'000.00	-	130'000.00	-	130'000.00
3210 Bibliotheken	3'161'200.00	-	3'161'200.00	-	3'321'200.00	-
363 Beiträge an Gemeinwesen und Dritte	3'161'200.00	-	3'161'200.00	-	3'321'200.00	-
3220 Konzert und Theater	25'328'854.65	-	23'181'760.00	-	23'344'937.80	-
317 Spesenentschädigungen	1'746.00	-	-	-	-	-
363 Beiträge an Gemeinwesen und Dritte	25'327'108.65	-	23'181'760.00	-	23'344'937.80	-
3290 Übrige Kultur	6'903'040.63	1'451'416.87	9'417'476.13	1'246'000.00	5'530'344.25	1'386'156.60
300 Behörden und Kommissionen	71'713.95	-	58'000.00	-	41'868.30	-
301 Löhne Verwaltungs-/Betriebspersonal	766'948.05	-	715'872.08	-	713'442.85	-
304 Zulagen	4'585.80	-	1'834.35	-	4'589.65	-
305 Arbeitgeberbeiträge	173'459.50	-	165'723.20	-	165'776.87	-
309 Übriger Personalaufwand	3'788.00	-	10'000.00	-	2'516.70	-
310 Material- und Warenaufwand	37'680.23	-	21'000.00	-	30'932.80	-
311 Nicht aktivierbare Anlagen	28'926.15	-	5'000.00	-	17'562.00	-

		Rechnung 2016		Budget 2016		Rechnung 2015	
		Aufwand	Ertrag	Aufwand	Ertrag	Aufwand	Ertrag
312	Ver- und Entsorgung	69.70	-	-	-	302.35	-
313	Dienstleistungen und Honorare	274'403.62	-	98'320.00	-	217'975.31	-
315	Unterhalt Mobilien u. immat. Anlagen	351.95	-	-	-	84.45	-
316	Mieten, Leasing, Pachten, Benützung	31'963.20	-	27'600.00	-	28'546.70	-
317	Spesenentschädigungen	34'284.00	-	24'000.00	-	23'472.92	-
330	Abschreibungen Sachanlagen VV	1'680'866.08	-	1'514'087.00	-	1'117'129.00	-
363	Beiträge an Gemeinwesen und Dritte	3'064'424.85	-	4'770'300.00	-	2'389'218.70	-
370	Durchlaufende Beiträge	20'460.00	-	1'032'000.00	-	10'779.80	-
389	Einlagen in das Eigenkapital	40'480.00	-	-	-	241'007.50	-
392	Pacht, Mieten, Benützungskosten	273'550.25	-	282'258.00	-	239'561.45	-
394	Kalk. Zinsen und Finanzaufwand	327'531.30	-	628'654.00	-	222'409.15	-
399	Übrige interne Verrechnungen	67'554.00	-	62'827.50	-	63'167.75	-
426	Rückerstattungen	-	155'292.25	-	100'000.00	-	146'554.80
447	Liegenschaftenertrag VV	-	143'018.00	-	-	-	134'522.00
448	Erträge von gemieteten Liegenschafte	-	-	-	114'000.00	-	-
463	Beiträge von Gemeinwesen und Dritten	-	999'900.00	-	-	-	1'020'000.00
470	Durchlaufende Beiträge	-	20'460.00	-	1'032'000.00	-	10'779.80
489	Entnahmen aus dem Eigenkapital	-	132'746.62	-	-	-	74'300.00
3310	Film und Kino	458'500.00	-	340'000.00	-	351'500.00	-
363	Beiträge an Gemeinwesen und Dritte	458'500.00	-	340'000.00	-	351'500.00	-
3320	Massenmedien	274'270.00	-	100'000.00	-	250'500.00	-
363	Beiträge an Gemeinwesen und Dritte	274'270.00	-	100'000.00	-	250'500.00	-
3410	Sport	29'228'582.83	7'043'108.51	29'578'610.08	6'802'500.00	27'505'687.87	6'704'683.31
301	Löhne Verwaltungs-/Betriebspersonal	6'266'809.20	-	6'386'466.00	-	5'864'792.65	-
302	Löhne der Lehrkräfte	5'004.00	-	176'733.00	-	13'670.00	-
303	Temporäre Arbeitskräfte	188'656.00	-	51'000.00	-	158'323.70	-
304	Zulagen	273'631.50	-	118'200.00	-	339'014.95	-
305	Arbeitgeberbeiträge	1'327'838.75	-	1'382'237.00	-	1'342'378.70	-
309	Übriger Personalaufwand	59'824.80	-	70'861.00	-	50'738.60	-
310	Material- und Warenaufwand	632'307.98	-	528'115.00	-	520'209.01	-
311	Nicht aktivierbare Anlagen	842'110.00	-	597'200.00	-	808'715.63	-
312	Ver- und Entsorgung	32'738.45	-	17'000.00	-	40'802.05	-
313	Dienstleistungen und Honorare	1'103'560.06	-	758'819.00	-	922'074.91	-
315	Unterhalt Mobilien u. immat. Anlagen	163'703.10	-	253'000.00	-	135'243.05	-
316	Mieten, Leasing, Pachten, Benützung	207'400.13	-	223'600.00	-	130'604.62	-
317	Spesenentschädigungen	35'713.30	-	34'580.00	-	37'370.15	-
318	Wertberichtigungen auf Forderungen	-	-	7'500.00	-	250.00	-
319	Verschiedener Betriebsaufwand	-	-	1'000.00	-	-	-
330	Abschreibungen Sachanlagen VV	44'711.00	-	44'710.00	-	44'711.00	-
363	Beiträge an Gemeinwesen und Dritte	2'647'002.40	-	2'252'944.00	-	1'752'753.20	-
392	Pacht, Mieten, Benützungskosten	14'002'396.06	-	15'349'927.20	-	13'971'558.00	-
394	Kalk. Zinsen und Finanzaufwand	10'307.00	-	10'251.88	-	11'290.75	-
399	Übrige interne Verrechnungen	1'384'869.10	-	1'314'466.00	-	1'361'186.90	-
412	Konzessionen	-	65'939.40	-	2'500.00	-	65'485.00
421	Gebühren für Amtshandlungen	-	71'879.25	-	-	-	53'781.25
424	Benützungsgebühren/Dienstleistungen	-	6'119'163.10	-	5'893'500.00	-	5'885'915.81
425	Erlös aus Verkäufen	-	67'330.25	-	-	-	84'462.90
426	Rückerstattungen	-	79'936.05	-	326'500.00	-	23'108.65
429	Übrige Entgelte	-	134'773.85	-	137'000.00	-	98'368.40
440	Zinsertrag	-	353.50	-	-	-	188.50
447	Liegenschaftenertrag VV	-	83'343.46	-	40'000.00	-	52'072.45
499	Übrige interne Verrechnungen	-	420'389.65	-	403'000.00	-	441'300.35
3420	Freizeit	30'630'979.02	8'150'820.56	30'231'849.94	8'045'374.99	29'455'800.78	8'153'923.68
300	Behörden und Kommissionen	700.00	-	6'000.00	-	1'000.00	-
301	Löhne Verwaltungs-/Betriebspersonal	13'587'439.03	-	13'332'894.22	-	12'972'074.38	-
303	Temporäre Arbeitskräfte	86'848.00	-	95'000.04	-	78'489.75	-
304	Zulagen	304'516.16	-	240'231.10	-	291'088.59	-
305	Arbeitgeberbeiträge	3'102'063.53	-	2'999'941.50	-	2'957'086.72	-
309	Übriger Personalaufwand	187'368.35	-	132'570.00	-	147'589.83	-
310	Material- und Warenaufwand	2'003'467.42	-	1'745'555.00	-	1'911'203.56	-
311	Nicht aktivierbare Anlagen	761'875.99	-	803'950.00	-	963'295.87	-
312	Ver- und Entsorgung	768'222.19	-	1'031'000.00	-	798'763.15	-
313	Dienstleistungen und Honorare	1'346'347.83	-	1'508'465.00	-	1'294'467.40	-
314	Baulicher Unterhalt	2'002'100.62	-	1'915'000.00	-	1'112'688.13	-
315	Unterhalt Mobilien u. immat. Anlagen	129'290.82	-	159'500.00	-	187'031.44	-
316	Mieten, Leasing, Pachten, Benützung	128'084.57	-	106'310.00	-	117'791.79	-
317	Spesenentschädigungen	109'661.28	-	54'500.00	-	65'704.46	-
318	Wertberichtigungen auf Forderungen	6'760.55	-	5'000.00	-	6'520.11	-
319	Verschiedener Betriebsaufwand	3'491.85	-	5'300.00	-	6'376.73	-
330	Abschreibungen Sachanlagen VV	3'340'337.51	-	3'475'349.45	-	3'144'971.40	-
332	Abschreibungen Immaterielle Anlagen	125'600.65	-	-	-	70'102.42	-
340	Zinsaufwand	-	-	45'000.00	-	-	-
341	Realisierte Kursverluste	173.82	-	-	-	-	-
349	Verschiedener Finanzaufwand	380.95	-	20'000.00	-	140'473.95	-
363	Beiträge an Gemeinwesen und Dritte	31'215.55	-	31'060.00	-	31'160.25	-
370	Durchlaufende Beiträge	-	-	-	-	125'000.00	-
389	Einlagen in das Eigenkapital	478'718.13	-	300'000.00	-	904'989.26	-

		Rechnung 2016		Budget 2016		Rechnung 2015	
		Aufwand	Ertrag	Aufwand	Ertrag	Aufwand	Ertrag
392	Pacht, Mieten, Benützungskosten	756'665.59	-	814'597.72	-	825'218.16	-
394	Kalk. Zinsen und Finanzaufwand	712'971.28	-	655'518.50	-	666'799.76	-
399	Übrige interne Verrechnungen	656'677.35	-	749'107.45	-	635'913.67	-
421	Gebühren für Amtshandlungen	-	191.00	-	2'000.00	-	928.75
424	Benützungsgebühren/Dienstleistungen	-	3'552'656.19	-	3'504'869.99	-	3'197'849.15
425	Erlös aus Verkäufen	-	228'936.39	-	231'850.00	-	196'776.10
426	Rückerstattungen	-	198'646.53	-	155'600.00	-	437'030.52
429	Übrige Entgelte	-	14'172.96	-	44'105.00	-	5'411.21
431	Aktivierung Eigenleistungen	-	127'600.00	-	-	-	37'725.00
440	Zinsertrag	-	28.35	-	-	-	-
447	Liegenschaftenertrag VV	-	770'281.96	-	750'850.00	-	747'365.74
461	Entschädigungen von Gemeinwesen	-	90'159.52	-	77'500.00	-	79'102.10
463	Beiträge von Gemeinwesen und Dritten	-	54'000.00	-	-	-	10'000.00
470	Durchlaufende Beiträge	-	-	-	-	-	125'000.00
499	Übrige interne Verrechnungen	-	3'114'147.66	-	3'278'600.00	-	3'316'735.11
4	GESUNDHEIT	55'507'504.84	47'739'696.90	53'633'449.17	46'761'710.00	52'937'367.53	46'140'845.83
4120	Alters-, Kranken- und Pflegeheime	21'667'641.40	20'485'060.37	21'874'932.33	20'834'938.00	21'642'872.39	20'828'854.24
300	Behörden und Kommissionen	5'525.50	-	4'987.50	-	3'908.00	-
301	Löhne Verwaltungs-/Betriebspersonal	11'788'228.96	-	11'270'480.25	-	11'430'150.13	-
303	Temporäre Arbeitskräfte	102'508.40	-	89'000.00	-	88'715.55	-
304	Zulagen	161'076.83	-	205'301.50	-	162'858.84	-
305	Arbeitgeberbeiträge	2'582'383.81	-	2'214'090.25	-	2'518'488.77	-
309	Übriger Personalaufwand	157'264.10	-	181'406.00	-	252'104.94	-
310	Material- und Warenaufwand	1'457'239.94	-	1'759'392.50	-	1'547'220.16	-
311	Nicht aktivierbare Anlagen	295'244.12	-	408'945.00	-	263'062.98	-
312	Ver- und Entsorgung	323'587.27	-	370'000.00	-	289'675.01	-
313	Dienstleistungen und Honorare	514'547.89	-	614'888.75	-	645'745.49	-
314	Baulicher Unterhalt	42'382.15	-	40'000.00	-	132'572.83	-
315	Unterhalt Mobilien u. immat. Anlagen	202'228.28	-	243'608.50	-	176'527.26	-
316	Mieten, Leasing, Pachten, Benützung	21'845.26	-	18'660.00	-	32'989.71	-
317	Spesenentschädigungen	101'419.17	-	66'997.50	-	99'428.04	-
318	Wertberichtigungen auf Forderungen	35'517.85	-	-	-	-	-
319	Verschiedener Betriebsaufwand	1'596'308.95	-	1'835'300.00	-	1'699'313.23	-
330	Abschreibungen Sachanlagen VV	16'013.02	-	13'167.00	-	13'106.18	-
363	Beiträge an Gemeinwesen und Dritte	107'615.20	-	96'665.00	-	21'099.00	-
389	Einlagen in das Eigenkapital	-	-	18'260.00	-	-	-
392	Pacht, Mieten, Benützungskosten	1'605'267.93	-	1'955'932.04	-	1'886'241.41	-
394	Kalk. Zinsen und Finanzaufwand	3'402.86	-	2'856.34	-	1'947.84	-
398	Übertragungen	113'715.22	-	70'822.50	-	70'822.50	-
399	Übrige interne Verrechnungen	434'318.69	-	394'171.70	-	306'894.52	-
422	Spital- und Heimtaxen, Kostgelder	-	15'692'793.40	-	16'561'313.00	-	15'525'694.00
424	Benützungsgebühren/Dienstleistungen	-	347'766.30	-	375'700.00	-	366'939.05
425	Erlös aus Verkäufen	-	315'532.00	-	426'000.00	-	348'469.55
426	Rückerstattungen	-	209'998.97	-	179'900.00	-	274'968.58
429	Übrige Entgelte	-	284'651.15	-	200'200.00	-	224'785.65
439	Übriger Ertrag	-	1'333'309.15	-	1'678'700.00	-	1'678'700.40
463	Beiträge von Gemeinwesen und Dritten	-	1'147'937.85	-	1'120'125.00	-	1'159'520.00
489	Entnahmen aus dem Eigenkapital	-	806'817.55	-	-	-	1'036'777.01
498	Übertragungen	-	264'454.00	-	213'000.00	-	213'000.00
499	Übrige interne Verrechnungen	-	81'800.00	-	80'000.00	-	-
4220	Rettungsdienste	22'074'031.16	22'116'428.44	20'176'272.00	20'176'272.00	19'959'628.87	19'964'374.74
301	Löhne Verwaltungs-/Betriebspersonal	10'872'874.53	-	11'215'835.85	-	10'405'579.90	-
303	Temporäre Arbeitskräfte	1'316'525.70	-	1'409'259.15	-	1'343'909.80	-
304	Zulagen	619'164.70	-	560'660.40	-	624'216.80	-
305	Arbeitgeberbeiträge	2'536'691.60	-	2'302'865.20	-	2'431'374.40	-
309	Übriger Personalaufwand	134'426.95	-	105'000.00	-	110'042.90	-
310	Material- und Warenaufwand	445'003.46	-	458'800.00	-	381'542.11	-
311	Nicht aktivierbare Anlagen	2'437'937.31	-	602'500.00	-	720'922.48	-
312	Ver- und Entsorgung	4'108.33	-	1'500.00	-	1'202.90	-
313	Dienstleistungen und Honorare	448'686.63	-	275'151.00	-	297'313.10	-
315	Unterhalt Mobilien u. immat. Anlagen	381'846.92	-	338'000.00	-	312'850.64	-
316	Mieten, Leasing, Pachten, Benützung	35'465.35	-	10'000.00	-	8'516.45	-
317	Spesenentschädigungen	29'404.80	-	30'000.00	-	51'691.65	-
318	Wertberichtigungen auf Forderungen	431'174.33	-	370'000.00	-	434'442.74	-
319	Verschiedener Betriebsaufwand	1'287.40	-	2'000.00	-	-	-
363	Beiträge an Gemeinwesen und Dritte	321.00	-	-	-	-	-
389	Einlagen in das Eigenkapital	-	-	-	-	473'000.00	-
392	Pacht, Mieten, Benützungskosten	1'365'254.40	-	1'412'123.40	-	1'387'956.40	-
399	Übrige interne Verrechnungen	1'013'857.75	-	1'082'577.00	-	975'066.60	-
421	Gebühren für Amtshandlungen	-	6'812.25	-	6'000.00	-	6'613.13
423	Schul- und Kursgelder	-	-	-	10'000.00	-	-
424	Benützungsgebühren/Dienstleistungen	-	15'594'424.17	-	14'163'284.58	-	14'734'248.91
425	Erlös aus Verkäufen	-	109'510.75	-	10'000.00	-	10'908.40
426	Rückerstattungen	-	36'615.03	-	100'000.00	-	25'982.15
429	Übrige Entgelte	-	538'405.40	-	267'587.42	-	360'373.10
461	Entschädigungen von Gemeinwesen	-	5'487'383.95	-	5'580'000.00	-	4'784'979.05
489	Entnahmen aus dem Eigenkapital	-	283'535.89	-	-	-	-
490	Material- und Warenbezüge	-	-	-	500.00	-	-

		Rechnung 2016		Budget 2016		Rechnung 2015	
		Aufwand	Ertrag	Aufwand	Ertrag	Aufwand	Ertrag
491	Dienstleistungen	-	-	-	38'900.00	-	-
499	Übrige interne Verrechnungen	-	59'741.00	-	-	-	41'270.00
4310	Alkohol- und Drogenmissbrauch	242'477.58	7'770.00	244'864.60	16'000.00	227'274.45	6'820.00
301	Löhne Verwaltungs-/Betriebspersonal	154'430.15	-	153'581.40	-	155'523.10	-
304	Zulagen	3'621.60	-	4'201.00	-	4'201.20	-
305	Arbeitgeberbeiträge	44'935.20	-	33'799.20	-	33'823.95	-
309	Übriger Personalaufwand	1'159.78	-	895.00	-	443.40	-
310	Material- und Warenaufwand	973.10	-	4'000.00	-	201.70	-
313	Dienstleistungen und Honorare	14'452.30	-	26'147.00	-	11'271.10	-
316	Mieten, Leasing, Pachten, Benützung	375.00	-	-	-	-	-
317	Spesenentschädigungen	1'676.35	-	1'000.00	-	1'005.90	-
319	Verschiedener Betriebsaufwand	175.10	-	-	-	116.10	-
363	Beiträge an Gemeinwesen und Dritte	-	-	200.00	-	-	-
392	Pacht, Mieten, Benützungskosten	10'920.00	-	10'420.00	-	10'500.00	-
399	Übrige interne Verrechnungen	9'759.00	-	10'621.00	-	10'188.00	-
426	Rückerstattungen	-	7'770.00	-	-	-	6'820.00
429	Übrige Entgelte	-	-	-	16'000.00	-	-
4330	Schulgesundheitsdienst	4'279'542.10	840'711.31	4'169'181.20	777'000.00	4'001'132.07	808'885.89
301	Löhne Verwaltungs-/Betriebspersonal	2'617'652.73	-	2'644'653.42	-	2'431'872.58	-
303	Temporäre Arbeitskräfte	97'978.68	-	57'306.00	-	91'682.90	-
304	Zulagen	53'664.85	-	45'977.63	-	48'425.91	-
305	Arbeitgeberbeiträge	634'585.51	-	526'085.63	-	630'096.42	-
309	Übriger Personalaufwand	34'805.62	-	43'946.00	-	40'802.29	-
310	Material- und Warenaufwand	84'711.20	-	81'301.32	-	82'991.66	-
311	Nicht aktivierbare Anlagen	54'447.93	-	83'310.27	-	41'434.03	-
312	Ver- und Entsorgung	880.38	-	516.09	-	449.77	-
313	Dienstleistungen und Honorare	249'993.59	-	269'265.38	-	211'664.92	-
315	Unterhalt Mobilien u. immat. Anlagen	12'118.38	-	7'488.25	-	2'883.81	-
316	Mieten, Leasing, Pachten, Benützung	17'605.72	-	9'098.21	-	15'075.69	-
317	Spesenentschädigungen	59'316.81	-	37'190.40	-	46'122.72	-
318	Wertberichtigungen auf Forderungen	510.00	-	-	-	-	-
319	Verschiedener Betriebsaufwand	350.00	-	-	-	60.54	-
332	Abschreibungen Immaterielle Anlagen	5'803.29	-	-	-	-	-
363	Beiträge an Gemeinwesen und Dritte	87.98	-	5'421.20	-	986.05	-
392	Pacht, Mieten, Benützungskosten	197'333.11	-	189'932.40	-	203'615.62	-
394	Kalk. Zinsen und Finanzaufwand	335.12	-	-	-	-	-
399	Übrige interne Verrechnungen	157'361.20	-	167'689.00	-	152'967.16	-
424	Benützungsgebühren/Dienstleistungen	-	25'307.60	-	29'000.00	-	29'235.48
426	Rückerstattungen	-	59'475.77	-	130'000.00	-	61'910.96
429	Übrige Entgelte	-	67'760.04	-	-	-	63'473.45
461	Entschädigungen von Gemeinwesen	-	127'397.90	-	110'000.00	-	125'675.00
499	Übrige interne Verrechnungen	-	560'770.00	-	508'000.00	-	528'591.00
4331	Schulzahnpflege	5'273'181.90	3'157'948.10	4'844'827.35	3'735'500.00	5'114'331.11	3'434'582.69
301	Löhne Verwaltungs-/Betriebspersonal	3'166'332.59	-	2'679'114.89	-	2'961'942.30	-
304	Zulagen	32'509.37	-	30'589.22	-	31'159.80	-
305	Arbeitgeberbeiträge	635'007.90	-	584'306.28	-	590'814.14	-
309	Übriger Personalaufwand	38'009.29	-	17'500.00	-	26'051.80	-
310	Material- und Warenaufwand	224'866.90	-	261'080.00	-	361'554.48	-
311	Nicht aktivierbare Anlagen	12'374.45	-	22'000.00	-	17'086.57	-
312	Ver- und Entsorgung	151.20	-	-	-	615.30	-
313	Dienstleistungen und Honorare	125'951.94	-	106'921.04	-	114'994.76	-
315	Unterhalt Mobilien u. immat. Anlagen	60'499.45	-	48'500.00	-	83'455.25	-
316	Mieten, Leasing, Pachten, Benützung	3'383.00	-	2'800.00	-	4'482.40	-
317	Spesenentschädigungen	4'693.60	-	5'827.00	-	6'849.88	-
318	Wertberichtigungen auf Forderungen	13'037.35	-	32'000.00	-	30'482.55	-
330	Abschreibungen Sachanlagen VV	22'890.87	-	25'455.87	-	22'891.07	-
332	Abschreibungen Immaterielle Anlagen	17'365.75	-	100'000.00	-	16'329.00	-
363	Beiträge an Gemeinwesen und Dritte	50'431.50	-	40'959.75	-	40'150.20	-
392	Pacht, Mieten, Benützungskosten	349'897.40	-	268'175.10	-	320'822.35	-
394	Kalk. Zinsen und Finanzaufwand	6'422.97	-	14'564.20	-	5'750.08	-
399	Übrige interne Verrechnungen	509'356.37	-	605'034.00	-	478'899.18	-
425	Erlös aus Verkäufen	-	3'695.50	-	12'000.00	-	2'824.75
426	Rückerstattungen	-	2'612'878.48	-	3'050'000.00	-	2'846'156.00
429	Übrige Entgelte	-	157'837.35	-	200'000.00	-	220'488.59
448	Erträge von gemieteten Liegenschaft	-	37'920.00	-	33'500.00	-	35'491.00
499	Übrige interne Verrechnungen	-	345'616.77	-	440'000.00	-	329'622.35
4900	Gesundheitswesen	1'970'630.70	1'131'778.68	2'323'371.69	1'222'000.00	1'992'128.64	1'097'328.27
301	Löhne Verwaltungs-/Betriebspersonal	1'233'676.16	-	1'442'689.73	-	1'305'914.09	-
303	Temporäre Arbeitskräfte	7'724.22	-	13'694.00	-	9'450.00	-
304	Zulagen	23'412.13	-	23'293.65	-	22'259.79	-
305	Arbeitgeberbeiträge	274'132.29	-	293'526.14	-	282'918.64	-
309	Übriger Personalaufwand	18'810.12	-	26'754.00	-	20'281.81	-
310	Material- und Warenaufwand	102'369.96	-	171'248.68	-	66'183.71	-
311	Nicht aktivierbare Anlagen	17'348.95	-	11'189.73	-	17'780.08	-
312	Ver- und Entsorgung	638.77	-	483.91	-	421.73	-
313	Dienstleistungen und Honorare	115'072.76	-	92'612.18	-	102'245.34	-
315	Unterhalt Mobilien u. immat. Anlagen	5'566.02	-	6'511.75	-	2'172.99	-

	Rechnung 2016		Budget 2016		Rechnung 2015		
	Aufwand	Ertrag	Aufwand	Ertrag	Aufwand	Ertrag	
316	Mieten, Leasing, Pachten, Benützung	8'269.33	-	13'101.79	-	8'198.26	-
317	Spesenentschädigungen	16'407.33	-	8'382.60	-	11'396.55	-
318	Wertberichtigungen auf Forderungen	5'026.05	-	8'000.00	-	-	-
319	Verschiedener Betriebsaufwand	-	-	-	-	6.06	-
330	Abschreibungen Sachanlagen VV	1'681.13	-	1'681.13	-	1'681.13	-
332	Abschreibungen Immaterielle Anlagen	357.31	-	-	-	-	-
363	Beiträge an Gemeinwesen und Dritte	209.87	-	1'819.05	-	925.60	-
392	Pacht, Mieten, Benützungskosten	78'698.44	-	142'790.70	-	81'203.93	-
394	Kalk. Zinsen und Finanzaufwand	408.96	-	386.65	-	425.32	-
399	Übrige interne Verrechnungen	60'820.90	-	65'206.00	-	58'663.61	-
424	Benützungsgebühren/Dienstleistungen	-	-	-	-	-	309.72
425	Erlös aus Verkäufen	-	541.60	-	-	-	-
426	Rückerstattungen	-	986'662.98	-	1'048'000.00	-	960'231.35
429	Übrige Entgelte	-	26'776.40	-	54'000.00	-	36'867.00
461	Entschädigungen von Gemeinwesen	-	80'837.70	-	90'000.00	-	74'035.00
499	Übrige interne Verrechnungen	-	36'960.00	-	30'000.00	-	25'885.20
5	SOZIALE SICHERHEIT	280'779'410.54	191'369'744.22	281'861'196.08	196'951'514.30	273'794'547.33	192'481'100.64
5310	Alters- und Hinterlassenenvers. AHV	2'608'145.36	2'109'726.20	2'930'373.21	1'976'000.00	2'589'467.13	2'239'375.87
300	Behörden und Kommissionen	4'112.00	-	5'737.50	-	3'978.00	-
301	Löhne Verwaltungs-/Betriebspersonal	1'793'714.08	-	2'093'032.25	-	1'761'949.00	-
304	Zulagen	22'330.66	-	22'533.50	-	31'087.92	-
305	Arbeitgeberbeiträge	435'634.00	-	420'229.25	-	416'370.59	-
309	Übriger Personalaufwand	6'964.37	-	15'300.00	-	20'672.29	-
310	Material- und Warenaufwand	9'461.07	-	15'682.50	-	11'091.03	-
311	Nicht aktivierbare Anlagen	2'717.18	-	7'650.00	-	12'728.22	-
312	Ver- und Entsorgung	716.45	-	-	-	1'247.17	-
313	Dienstleistungen und Honorare	7'788.98	-	15'567.75	-	24'969.06	-
315	Unterhalt Mobilien u. immat. Anlagen	2'874.88	-	5'737.50	-	474.21	-
316	Mieten, Leasing, Pachten, Benützung	2'568.64	-	3'060.00	-	3'160.22	-
317	Spesenentschädigungen	4'165.77	-	1'147.50	-	2'730.23	-
330	Abschreibungen Sachanlagen VV	9'540.48	-	11'475.00	-	11'403.90	-
363	Beiträge an Gemeinwesen und Dritte	-	-	765.00	-	-	-
392	Pacht, Mieten, Benützungskosten	104'854.13	-	98'357.20	-	80'906.82	-
394	Kalk. Zinsen und Finanzaufwand	1'983.49	-	2'441.50	-	1'311.45	-
398	Übertragungen	84'625.28	-	81'472.50	-	81'472.50	-
399	Übrige interne Verrechnungen	114'093.90	-	130'184.26	-	123'914.52	-
424	Benützungsgebühren/Dienstleistungen	-	2'105'803.00	-	1'938'000.00	-	2'239'113.00
426	Rückerstattungen	-	3'923.20	-	38'000.00	-	262.87
5320	Ergänzungsleistungen AHV / IV	30'442'647.14	2'995.00	29'950'139.46	-	29'867'891.69	16'150.97
300	Behörden und Kommissionen	3'212.50	-	4'275.00	-	2'964.00	-
301	Löhne Verwaltungs-/Betriebspersonal	1'162'205.31	-	1'430'760.50	-	1'181'577.52	-
304	Zulagen	10'812.24	-	13'883.00	-	20'064.29	-
305	Arbeitgeberbeiträge	275'944.19	-	287'466.50	-	291'076.64	-
309	Übriger Personalaufwand	6'890.91	-	11'400.00	-	10'346.92	-
310	Material- und Warenaufwand	7'391.46	-	11'685.00	-	8'263.90	-
311	Nicht aktivierbare Anlagen	2'122.80	-	5'700.00	-	9'483.77	-
312	Ver- und Entsorgung	559.73	-	-	-	929.27	-
313	Dienstleistungen und Honorare	6'085.14	-	11'599.50	-	18'604.39	-
315	Unterhalt Mobilien u. immat. Anlagen	2'246.00	-	4'275.00	-	353.33	-
316	Mieten, Leasing, Pachten, Benützung	2'006.75	-	2'280.00	-	2'354.67	-
317	Spesenentschädigungen	3'581.36	-	855.00	-	2'341.83	-
330	Abschreibungen Sachanlagen VV	7'453.50	-	8'550.00	-	8'497.02	-
362	Finanz- und Lastenausgleich	28'713'419.00	-	27'924'030.00	-	28'096'740.00	-
363	Beiträge an Gemeinwesen und Dritte	-	-	570.00	-	-	-
392	Pacht, Mieten, Benützungskosten	81'917.29	-	73'285.76	-	60'283.52	-
394	Kalk. Zinsen und Finanzaufwand	1'549.60	-	1'819.16	-	977.16	-
398	Übertragungen	66'113.50	-	60'705.00	-	60'705.00	-
399	Übrige interne Verrechnungen	89'135.86	-	97'000.04	-	92'328.46	-
426	Rückerstattungen	-	2'995.00	-	-	-	16'150.97
5430	Alimentenbevorschussung und -inkasso	5'585'474.80	3'273'842.39	5'940'085.60	3'348'759.31	6'773'421.02	7'144'474.38
300	Behörden und Kommissionen	286.75	-	777.00	-	954.50	-
301	Löhne Verwaltungs-/Betriebspersonal	491'249.46	-	459'352.30	-	1'013'478.60	-
304	Zulagen	3'132.18	-	2'225.03	-	8'617.03	-
305	Arbeitgeberbeiträge	110'139.30	-	97'433.55	-	256'356.65	-
309	Übriger Personalaufwand	3'533.83	-	1'142.50	-	4'486.74	-
310	Material- und Warenaufwand	483.43	-	1'148.95	-	755.23	-
311	Nicht aktivierbare Anlagen	991.67	-	2'242.50	-	5'528.41	-
313	Dienstleistungen und Honorare	2'185.58	-	2'661.03	-	2'384.05	-
314	Baulicher Unterhalt	421.02	-	-	-	-	-
315	Unterhalt Mobilien u. immat. Anlagen	14'127.20	-	18'235.80	-	42'454.71	-
316	Mieten, Leasing, Pachten, Benützung	214.51	-	452.50	-	439.70	-
317	Spesenentschädigungen	691.91	-	1'170.43	-	2'042.27	-
319	Verschiedener Betriebsaufwand	25.63	-	188.75	-	-6.51	-
330	Abschreibungen Sachanlagen VV	3'244.53	-	3'244.53	-	7'278.27	-
332	Abschreibungen Immaterielle Anlagen	6'703.30	-	12'544.58	-	11'055.06	-
363	Beiträge an Gemeinwesen und Dritte	4'847'406.51	-	5'251'747.50	-	5'235'344.99	-
392	Pacht, Mieten, Benützungskosten	40'241.30	-	38'206.11	-	82'830.91	-

	Rechnung 2016		Budget 2016		Rechnung 2015		
	Aufwand	Ertrag	Aufwand	Ertrag	Aufwand	Ertrag	
394	Kalk. Zinsen und Finanzaufwand	1'282.54	-	1'976.12	-	2'560.22	-
399	Übrige interne Verrechnungen	59'114.15	-	45'336.42	-	96'860.19	-
424	Benützungsgebühren/Dienstleistungen	-	850.27	-	-	-	2'162.15
426	Rückerstattungen	-	3'236'370.62	-	3'308'800.50	-	7'056'138.20
429	Übrige Entgelte	-	53.28	-	-	-	-104.61
499	Übrige interne Verrechnungen	-	36'568.22	-	39'958.81	-	86'278.64
5440	Jugendschutz allgemein	9'742'970.74	6'212'202.45	9'960'881.92	6'360'144.80	9'572'375.26	6'132'235.23
301	Löhne Verwaltungs-/Betriebspersonal	6'102'189.89	-	6'224'333.56	-	6'007'520.18	-
304	Zulagen	247'017.12	-	238'823.48	-	244'121.44	-
305	Arbeitgeberbeiträge	1'333'548.36	-	1'267'893.62	-	1'316'265.62	-
309	Übriger Personalaufwand	105'929.74	-	118'100.20	-	81'338.50	-
310	Material- und Warenaufwand	315'510.92	-	324'639.70	-	301'922.99	-
311	Nicht aktivierbare Anlagen	153'552.93	-	147'619.00	-	113'993.84	-
312	Ver- und Entsorgung	9'598.05	-	7'430.00	-	6'167.30	-
313	Dienstleistungen und Honorare	115'402.10	-	160'473.92	-	136'079.92	-
314	Baulicher Unterhalt	13'610.60	-	26'000.00	-	26'283.25	-
315	Unterhalt Mobilien u. immat. Anlagen	41'703.98	-	95'037.50	-	62'136.13	-
316	Mieten, Leasing, Pachten, Benützung	103'879.63	-	61'320.00	-	78'620.75	-
317	Spesenentschädigungen	19'725.43	-	28'038.50	-	20'372.41	-
318	Wertberichtigungen auf Forderungen	50.00	-	-	-	1'230.00	-
319	Verschiedener Betriebsaufwand	2'240.66	-	8'118.75	-	960.65	-
349	Verschiedener Finanzaufwand	-	-	-	-	355.62	-
363	Beiträge an Gemeinwesen und Dritte	145'188.55	-	213'600.00	-	150'067.00	-
389	Einlagen in das Eigenkapital	-	-	-	-	21'046.30	-
392	Pacht, Mieten, Benützungskosten	657'139.85	-	682'758.72	-	643'872.96	-
399	Übrige interne Verrechnungen	376'682.93	-	356'694.97	-	360'020.40	-
421	Gebühren für Amtshandlungen	-	3'030.00	-	2'000.00	-	2'850.00
422	Spital- und Heimtaxen, Kostgelder	-	16'682.70	-	51'000.00	-	48'375.10
424	Benützungsgebühren/Dienstleistungen	-	1'618'601.33	-	1'320'000.00	-	1'602'406.65
425	Erlös aus Verkäufen	-	-	-	-	-	30.00
426	Rückerstattungen	-	126'611.66	-	271'250.00	-	166'958.81
429	Übrige Entgelte	-	6'901.46	-	5'000.00	-	15'822.17
439	Übriger Ertrag	-	26'000.00	-	-	-	-
447	Liegenschaftenertrag VV	-	2'897.50	-	3'300.00	-	3'487.50
461	Entschädigungen von Gemeinwesen	-	4'329'822.65	-	4'628'594.80	-	4'206'621.30
499	Übrige interne Verrechnungen	-	81'655.15	-	79'000.00	-	85'683.70
5444	Offene Kinder- und Jugendarbeit	9'025'440.39	164'441.42	9'035'393.69	247'250.00	9'223'339.23	152'733.74
301	Löhne Verwaltungs-/Betriebspersonal	699'770.80	-	707'853.23	-	735'332.24	-
303	Temporäre Arbeitskräfte	-	-	-	-	1'398.75	-
304	Zulagen	13'908.60	-	1'558.91	-	12'170.48	-
305	Arbeitgeberbeiträge	156'829.87	-	154'973.59	-	179'347.03	-
309	Übriger Personalaufwand	21'894.94	-	6'141.50	-	6'589.82	-
310	Material- und Warenaufwand	156'366.04	-	154'162.25	-	109'954.99	-
311	Nicht aktivierbare Anlagen	3'501.30	-	4'675.50	-	1'035.74	-
312	Ver- und Entsorgung	240.65	-	91.00	-	186.35	-
313	Dienstleistungen und Honorare	130'687.82	-	62'355.00	-	87'637.88	-
314	Baulicher Unterhalt	-	-	2'000.00	-	1'616.15	-
315	Unterhalt Mobilien u. immat. Anlagen	838.63	-	113.75	-	1'104.58	-
316	Mieten, Leasing, Pachten, Benützung	9'300.23	-	4'650.00	-	2'960.11	-
317	Spesenentschädigungen	7'118.31	-	5'405.00	-	7'626.90	-
318	Wertberichtigungen auf Forderungen	8'400.00	-	-	-	-	-
319	Verschiedener Betriebsaufwand	644.30	-	1'056.88	-	-	-
363	Beiträge an Gemeinwesen und Dritte	7'556'117.75	-	7'706'575.00	-	7'842'865.25	-
389	Einlagen in das Eigenkapital	60'000.00	-	-	-	30'000.00	-
392	Pacht, Mieten, Benützungskosten	69'675.89	-	88'773.89	-	76'958.85	-
399	Übrige interne Verrechnungen	130'145.26	-	135'008.19	-	126'554.11	-
426	Rückerstattungen	-	1'234.80	-	120'000.00	-	506.26
429	Übrige Entgelte	-	117'308.22	-	106'000.00	-	120'011.43
439	Übriger Ertrag	-	-	-	-	-	100.00
489	Entnahmen aus dem Eigenkapital	-	24'648.40	-	-	-	10'866.05
499	Übrige interne Verrechnungen	-	21'250.00	-	21'250.00	-	21'250.00
5450	Leistungen an Familien allgemein	10'398'129.56	999'552.50	10'544'848.37	804'100.00	10'507'562.16	1'689'034.12
301	Löhne Verwaltungs-/Betriebspersonal	6'987'152.08	-	6'997'064.63	-	6'893'462.49	-
303	Temporäre Arbeitskräfte	228'644.50	-	204'999.96	-	269'640.00	-
304	Zulagen	86'594.52	-	65'038.41	-	73'891.24	-
305	Arbeitgeberbeiträge	1'627'563.14	-	1'624'634.17	-	1'632'036.51	-
309	Übriger Personalaufwand	72'030.19	-	102'101.30	-	44'351.57	-
310	Material- und Warenaufwand	54'793.02	-	68'884.80	-	51'778.76	-
311	Nicht aktivierbare Anlagen	25'964.40	-	72'196.00	-	30'870.59	-
313	Dienstleistungen und Honorare	153'572.87	-	171'222.98	-	444'016.99	-
315	Unterhalt Mobilien u. immat. Anlagen	7'911.72	-	12'250.00	-	5'278.32	-
316	Mieten, Leasing, Pachten, Benützung	7'190.81	-	5'600.00	-	2'956.88	-
317	Spesenentschädigungen	63'948.34	-	84'090.00	-	63'937.14	-
318	Wertberichtigungen auf Forderungen	1'160.50	-	-	-	3'470.00	-
319	Verschiedener Betriebsaufwand	17'031.11	-	6'250.00	-	549.90	-
340	Zinsaufwand	1'760.95	-	-	-	616.85	-
349	Verschiedener Finanzaufwand	-	-	-	-	1'155.73	-
392	Pacht, Mieten, Benützungskosten	437'402.57	-	494'595.25	-	387'675.04	-

	Rechnung 2016		Budget 2016		Rechnung 2015		
	Aufwand	Ertrag	Aufwand	Ertrag	Aufwand	Ertrag	
399	Übrige interne Verrechnungen	625'408.84	-	635'920.87	-	601'874.15	-
421	Gebühren für Amtshandlungen	-	214'988.35	-	50'000.00	-	548'676.30
422	Spital- und Heimtaxen, Kostgelder	-	1'084.80	-	-	-	964.80
424	Benützungsgebühren/Dienstleistungen	-	537'846.40	-	484'800.00	-	534'729.45
425	Erlös aus Verkäufen	-	20.40	-	-	-	97.50
426	Rückerstattungen	-	240'321.25	-	263'800.00	-	597'336.12
440	Zinsertrag	-	290.40	-	5'500.00	-	539.35
461	Entschädigungen von Gemeinwesen	-	5'000.90	-	-	-	6'690.60
5452	Tageseltern	1'034'016.94	216'261.84	1'150'579.28	212.50	1'141'447.96	115'565.58
301	Löhne Verwaltungs-/Betriebspersonal	4'999.49	-	5'154.72	-	4'869.83	-
304	Zulagen	4.37	-	2.16	-	26.93	-
305	Arbeitgeberbeiträge	1'178.23	-	1'170.37	-	1'149.52	-
309	Übriger Personalaufwand	226.25	-	32.38	-	33.33	-
310	Material- und Warenaufwand	31.29	-	271.07	-	12.01	-
311	Nicht aktivierbare Anlagen	-	-	255.88	-	1.16	-
312	Ver- und Entsorgung	-	-	0.75	-	-	-
313	Dienstleistungen und Honorare	46.77	-	33.00	-	63.54	-
315	Unterhalt Mobilien u. immat. Anlagen	0.56	-	134.44	-	0.34	-
316	Mieten, Leasing, Pachten, Benützung	3.02	-	250.50	-	1.88	-
317	Spesenentschädigungen	10.50	-	16.25	-	61.05	-
319	Verschiedener Betriebsaufwand	-	-	0.47	-	-	-
363	Beiträge an Gemeinwesen und Dritte	1'026'523.80	-	1'142'285.50	-	1'134'373.00	-
392	Pacht, Mieten, Benützungskosten	360.13	-	379.04	-	305.93	-
399	Übrige interne Verrechnungen	632.53	-	592.75	-	549.44	-
426	Rückerstattungen	-	216'048.90	-	-	-	115'352.86
429	Übrige Entgelte	-	0.44	-	-	-	0.22
499	Übrige interne Verrechnungen	-	212.50	-	212.50	-	212.50
5590	Arbeitslosigkeit	16'357'452.00	14'869'545.35	16'517'120.00	14'569'848.00	16'926'087.88	14'551'605.89
301	Löhne Verwaltungs-/Betriebspersonal	8'576'905.65	-	8'530'210.00	-	8'570'812.40	-
303	Temporäre Arbeitskräfte	72'810.90	-	50'296.00	-	97'444.25	-
304	Zulagen	162'533.75	-	111'375.00	-	189'807.85	-
305	Arbeitgeberbeiträge	1'893'984.65	-	1'755'613.00	-	1'883'206.30	-
309	Übriger Personalaufwand	127'013.80	-	100'550.00	-	121'221.60	-
310	Material- und Warenaufwand	490'248.28	-	556'786.00	-	581'230.10	-
311	Nicht aktivierbare Anlagen	238'703.42	-	220'299.00	-	217'525.31	-
312	Ver- und Entsorgung	45'713.80	-	118'950.00	-	71'795.65	-
313	Dienstleistungen und Honorare	764'036.96	-	792'162.00	-	701'606.87	-
314	Baulicher Unterhalt	80'852.75	-	76'615.00	-	366'584.90	-
315	Unterhalt Mobilien u. immat. Anlagen	59'752.67	-	116'150.00	-	109'069.95	-
316	Mieten, Leasing, Pachten, Benützung	41'688.15	-	92'378.00	-	37'923.40	-
317	Spesenentschädigungen	128'959.39	-	169'596.00	-	141'319.50	-
319	Verschiedener Betriebsaufwand	23'452.11	-	100'000.00	-	76'048.10	-
340	Zinsaufwand	-	-	-	-	921.25	-
363	Beiträge an Gemeinwesen und Dritte	1'370'683.17	-	1'521'802.00	-	1'253'874.30	-
392	Pacht, Mieten, Benützungskosten	1'260'378.55	-	1'243'253.00	-	1'447'987.00	-
394	Kalk. Zinsen und Finanzaufwand	-	-	-	-	836.40	-
399	Übrige interne Verrechnungen	1'019'734.00	-	961'085.00	-	1'056'872.75	-
424	Benützungsgebühren/Dienstleistungen	-	201'385.90	-	250'000.00	-	154'324.15
425	Erlös aus Verkäufen	-	810'697.90	-	818'100.00	-	1'016'422.81
426	Rückerstattungen	-	301'729.95	-	710'136.00	-	590'431.35
429	Übrige Entgelte	-	49'419.00	-	70'500.00	-	27'529.05
461	Entschädigungen von Gemeinwesen	-	75'000.00	-	-	-	77'118.95
463	Beiträge von Gemeinwesen und Dritten	-	12'445'524.80	-	11'960'112.00	-	11'844'327.03
499	Übrige interne Verrechnungen	-	985'787.80	-	761'000.00	-	841'452.55
5710	Beihilfen	-	94'948.30	-	36'000.00	1'401'302.20	581'630.42
363	Beiträge an Gemeinwesen und Dritte	-	-	-	-	1'401'302.20	-
426	Rückerstattungen	-	94'948.30	-	36'000.00	-	581'630.42
5720	Gesetzliche wirtschaftliche Hilfe	112'798'497.66	21'080'709.60	123'213'901.04	21'640'947.37	113'067'474.57	19'720'392.25
300	Behörden und Kommissionen	2'642.75	-	7'161.00	-	3'392.50	-
301	Löhne Verwaltungs-/Betriebspersonal	10'059'275.85	-	10'075'981.71	-	9'270'566.63	-
304	Zulagen	105'235.82	-	106'189.48	-	97'052.00	-
305	Arbeitgeberbeiträge	2'161'280.55	-	2'142'301.91	-	2'007'733.10	-
309	Übriger Personalaufwand	99'566.17	-	169'627.50	-	109'828.92	-
310	Material- und Warenaufwand	77'122.73	-	84'031.10	-	71'564.05	-
311	Nicht aktivierbare Anlagen	35'398.21	-	47'652.50	-	49'277.91	-
312	Ver- und Entsorgung	5'730.50	-	10'000.00	-	5'767.10	-
313	Dienstleistungen und Honorare	171'341.30	-	201'983.82	-	151'064.07	-
314	Baulicher Unterhalt	-30'127.86	-	-	-	34'008.00	-
315	Unterhalt Mobilien u. immat. Anlagen	174'156.19	-	167'699.70	-	102'708.66	-
316	Mieten, Leasing, Pachten, Benützung	18'512.64	-	22'882.50	-	17'682.95	-
317	Spesenentschädigungen	17'468.48	-	12'968.18	-	21'746.26	-
319	Verschiedener Betriebsaufwand	1'617.43	-	7'178.75	-	7'878.07	-
330	Abschreibungen Sachanlagen VV	51'082.29	-	51'083.29	-	47'049.55	-
332	Abschreibungen Immaterielle Anlagen	61'779.15	-	115'613.48	-	39'292.03	-
349	Verschiedener Finanzaufwand	-	-	-	-	100.00	-
363	Beiträge an Gemeinwesen und Dritte	97'845'824.85	-	108'101'944.55	-	99'326'362.92	-
392	Pacht, Mieten, Benützungskosten	850'039.90	-	771'585.35	-	708'428.86	-

		Rechnung 2016		Budget 2016		Rechnung 2015	
		Aufwand	Ertrag	Aufwand	Ertrag	Aufwand	Ertrag
394	Kalk. Zinsen und Finanzaufwand	16'712.81	-	23'083.85	-	14'458.32	-
399	Übrige interne Verrechnungen	1'073'837.90	-	1'094'932.37	-	981'512.67	-
421	Gebühren für Amtshandlungen	-	-30.00	-	-	-	-
424	Benützungsgebühren/Dienstleistungen	-	24'719.83	-	-	-	8'634.75
426	Rückerstattungen	-	20'496'951.79	-	21'084'292.50	-	19'228'065.66
429	Übrige Entgelte	-	1'663.49	-	-	-	324.99
499	Übrige interne Verrechnungen	-	557'404.49	-	556'654.87	-	483'366.85
5730	Asylwesen	10'326'339.12	9'773'371.50	7'668'131.00	7'164'000.00	8'202'269.08	7'700'755.48
300	Behörden und Kommissionen	10'450.00	-	4'500.00	-	-	-
301	Löhne Verwaltungs-/Betriebspersonal	1'911'042.95	-	1'641'075.20	-	1'641'157.15	-
304	Zulagen	24'681.85	-	20'620.00	-	22'173.25	-
305	Arbeitgeberbeiträge	404'343.20	-	333'000.00	-	372'869.25	-
309	Übriger Personalaufwand	16'961.43	-	17'000.00	-	25'313.85	-
310	Material- und Warenaufwand	45'936.25	-	20'700.00	-	45'593.14	-
311	Nicht aktivierbare Anlagen	12'580.55	-	13'000.00	-	2'265.40	-
312	Ver- und Entsorgung	108.00	-	-	-	104.00	-
313	Dienstleistungen und Honorare	126'901.20	-	67'800.00	-	173'607.67	-
315	Unterhalt Mobilien u. immat. Anlagen	-	-	-	-	11'032.20	-
316	Mieten, Leasing, Pachten, Benützung	14'308.65	-	1'840.00	-	11'285.85	-
317	Spesenentschädigungen	9'267.70	-	8'100.00	-	8'486.10	-
318	Wertberichtigungen auf Forderungen	-	-	-	-	3'400.00	-
363	Beiträge an Gemeinwesen und Dritte	4'982'105.09	-	3'458'562.70	-	3'681'740.42	-
392	Pacht, Mieten, Benützungskosten	2'569'516.15	-	1'896'365.10	-	2'039'244.05	-
399	Übrige interne Verrechnungen	198'136.10	-	185'568.00	-	163'996.75	-
426	Rückerstattungen	-	25'175.60	-	14'000.00	-	23'314.05
429	Übrige Entgelte	-	26'674.60	-	-	-	34'888.95
439	Übriger Ertrag	-	39'900.00	-	-	-	-
461	Entschädigungen von Gemeinwesen	-	7'852'190.00	-	5'450'000.00	-	5'820'236.87
463	Beiträge von Gemeinwesen und Dritten	-	1'758'531.55	-	1'650'000.00	-	1'775'750.61
491	Dienstleistungen	-	-	-	50'000.00	-	-
499	Übrige interne Verrechnungen	-	70'899.75	-	-	-	46'565.00
5790	Sozialhilfe	3'437'933.38	287'649.97	3'424'742.51	289'039.32	3'382'203.05	284'961.81
300	Behörden und Kommissionen	170.50	-	462.00	-	253.00	-
301	Löhne Verwaltungs-/Betriebspersonal	167'354.18	-	169'378.62	-	168'255.17	-
304	Zulagen	3'036.40	-	575.19	-	3'074.27	-
305	Arbeitgeberbeiträge	38'213.15	-	37'526.22	-	36'120.10	-
309	Übriger Personalaufwand	470.88	-	1'250.00	-	1'180.04	-
310	Material- und Warenaufwand	298.39	-	598.95	-	191.27	-
311	Nicht aktivierbare Anlagen	197.47	-	105.00	-	121.33	-
313	Dienstleistungen und Honorare	32'253.78	-	1'700.15	-	580.92	-
314	Baulicher Unterhalt	4'314.39	-	-	-	-	-
315	Unterhalt Mobilien u. immat. Anlagen	8'399.96	-	7'177.50	-	6'739.23	-
316	Mieten, Leasing, Pachten, Benützung	21'364.75	-	40'165.00	-	26'827.45	-
317	Spesenentschädigungen	195.11	-	537.93	-	317.37	-
319	Verschiedener Betriebsaufwand	15.24	-	132.50	-	27.84	-
330	Abschreibungen Sachanlagen VV	1'929.18	-	1'929.18	-	1'929.18	-
332	Abschreibungen Immaterielle Anlagen	3'985.75	-	7'458.94	-	2'930.26	-
363	Beiträge an Gemeinwesen und Dritte	3'133'791.15	-	3'134'176.00	-	3'113'395.10	-
392	Pacht, Mieten, Benützungskosten	9'089.85	-	8'630.14	-	8'610.77	-
394	Kalk. Zinsen und Finanzaufwand	762.60	-	1'174.99	-	678.61	-
399	Übrige interne Verrechnungen	12'090.65	-	11'764.20	-	10'971.14	-
424	Benützungsgebühren/Dienstleistungen	-	565.40	-	-	-	573.10
426	Rückerstattungen	-	264'932.60	-	264'903.00	-	261'791.93
429	Übrige Entgelte	-	31.68	-	-	-	30.27
499	Übrige interne Verrechnungen	-	22'120.29	-	24'136.32	-	22'566.51
5799	Lastenausgleich Soziales	68'772'363.45	132'284'497.70	61'275'000.00	140'515'213.00	60'929'706.10	132'152'184.90
361	Entschädigungen an Gemeinwesen	68'772'363.45	-	61'275'000.00	-	60'929'706.10	-
461	Entschädigungen von Gemeinwesen	-	129'935'130.70	-	137'962'150.00	-	129'720'556.90
462	Finanz- und Lastenausgleich	-	2'349'367.00	-	2'553'063.00	-	2'431'628.00
5930	Hilfsaktionen im Ausland	250'000.00	-	250'000.00	-	210'000.00	-
363	Beiträge an Gemeinwesen und Dritte	250'000.00	-	250'000.00	-	210'000.00	-
6	VERKEHR	113'532'345.36	30'145'501.55	114'229'411.86	27'633'001.03	109'666'622.96	29'827'838.30
6150	Gemeindestrassen	77'813'600.61	30'022'414.16	79'710'588.92	27'527'741.03	78'646'928.90	29'169'772.86
301	Löhne Verwaltungs-/Betriebspersonal	24'402'809.04	-	25'672'951.97	-	24'060'962.00	-
303	Temporäre Arbeitskräfte	204'876.35	-	32'000.00	-	348'964.00	-
304	Zulagen	829'947.00	-	976'562.09	-	869'276.87	-
305	Arbeitgeberbeiträge	6'079'325.85	-	6'492'130.28	-	6'076'514.57	-
306	Arbeitgeberleistungen	-	-	-	-	28.45	-
309	Übriger Personalaufwand	272'919.67	-	199'726.84	-	317'254.78	-
310	Material- und Warenaufwand	3'279'509.15	-	3'450'442.84	-	3'288'529.72	-
311	Nicht aktivierbare Anlagen	686'405.54	-	648'306.49	-	512'688.67	-
312	Ver- und Entsorgung	1'325'439.30	-	1'335'500.00	-	1'195'713.96	-
313	Dienstleistungen und Honorare	9'171'169.29	-	7'894'337.93	-	9'433'204.87	-
314	Baulicher Unterhalt	4'017'234.49	-	3'788'500.00	-	3'873'271.40	-
315	Unterhalt Mobilien u. immat. Anlagen	1'351'456.06	-	1'529'169.51	-	1'380'509.10	-

	Rechnung 2016		Budget 2016		Rechnung 2015		
	Aufwand	Ertrag	Aufwand	Ertrag	Aufwand	Ertrag	
316	Mieten, Leasing, Pachten, Benützung	183'752.49	-	190'988.66	-	224'802.72	-
317	Spesenentschädigungen	97'407.23	-	96'324.70	-	129'184.29	-
318	Wertberichtigungen auf Forderungen	7'095.15	-	-	-	5'188.10	-
319	Verschiedener Betriebsaufwand	284'466.86	-	10'000.00	-	186'711.88	-
330	Abschreibungen Sachanlagen VV	15'563'596.61	-	17'566'794.99	-	16'513'625.90	-
332	Abschreibungen Immaterielle Anlagen	315'534.76	-	-	-	337'402.98	-
363	Beiträge an Gemeinwesen und Dritte	88'860.62	-	49'079.70	-	149'886.72	-
366	Abschreibungen Investitionsbeiträge	19'833.00	-	-	-	-	-
392	Pacht, Mieten, Benützungskosten	2'336'642.33	-	2'517'635.92	-	2'419'626.90	-
394	Kalk. Zinsen und Finanzaufwand	4'508'362.27	-	4'968'033.77	-	4'563'460.62	-
399	Übrige interne Verrechnungen	2'786'957.55	-	2'292'103.23	-	2'760'120.40	-
412	Konzessionen	-	14'035'846.98	-	13'412'000.00	-	13'804'357.20
421	Gebühren für Amtshandlungen	-	33'550.00	-	25'000.00	-	39'130.00
424	Benützungsgebühren/Dienstleistungen	-	9'564'222.42	-	10'440'001.00	-	9'779'088.90
425	Erlös aus Verkäufen	-	293'263.72	-	218'000.00	-	244'271.82
426	Rückerstattungen	-	2'380'730.50	-	2'262'740.00	-	2'300'936.56
429	Übrige Entgelte	-	1'689'371.32	-	30'000.00	-	59'803.66
440	Zinsertrag	-	-	-	-	-	16.05
441	Realisierte Gewinne FV	-	-	-	-	-	10'000.00
447	Liegenschaftenertrag VV	-	40'521.60	-	-	-	40'452.55
461	Entschädigungen von Gemeinwesen	-	104'124.45	-	50'000.00	-	49'055.05
463	Beiträge von Gemeinwesen und Dritten	-	24'000.00	-	-	-	-
489	Entnahmen aus dem Eigenkapital	-	626'629.37	-	250'000.03	-	1'229'084.67
491	Dienstleistungen	-	175'000.00	-	-	-	-
499	Übrige interne Verrechnungen	-	1'055'153.80	-	840'000.00	-	1'613'576.40
6230	Agglomerationsverkehr	150'876.80	-	155'875.68	-	150'554.32	-
301	Löhne Verwaltungs-/Betriebspersonal	110'567.35	-	109'371.20	-	109'203.60	-
304	Zulagen	2'635.20	-	2'635.20	-	2'635.20	-
305	Arbeitgeberbeiträge	26'471.10	-	28'943.88	-	27'428.70	-
309	Übriger Personalaufwand	100.00	-	100.00	-	-	-
310	Material- und Warenaufwand	250.00	-	1'050.00	-	250.00	-
313	Dienstleistungen und Honorare	-	-	2'350.00	-	1'080.00	-
317	Spesenentschädigungen	1'089.50	-	71.00	-	-	-
363	Beiträge an Gemeinwesen und Dritte	80.00	-	-	-	-	-
392	Pacht, Mieten, Benützungskosten	5'070.25	-	6'795.40	-	5'328.30	-
399	Übrige interne Verrechnungen	4'613.40	-	4'559.00	-	4'628.52	-
6291	Gemeindeanteil Öffentlicher Verkehr	34'666'932.78	117'601.63	33'746'700.00	100'000.00	30'130'171.55	649'270.10
313	Dienstleistungen und Honorare	-	-	-	-	217.50	-
361	Entschädigungen an Gemeinwesen	54'184.20	-	55'500.00	-	56'134.50	-
363	Beiträge an Gemeinwesen und Dritte	33'834'278.58	-	32'929'580.00	-	29'314'128.55	-
394	Kalk. Zinsen und Finanzaufwand	778'470.00	-	761'620.00	-	775'100.00	-
399	Übrige interne Verrechnungen	-	-	-	-	-15'409.00	-
426	Rückerstattungen	-	-	-	-	-	600'000.00
461	Entschädigungen von Gemeinwesen	-	117'601.63	-	100'000.00	-	49'270.10
6340	Verkehrsplanung allgemein	900'935.17	5'485.76	616'247.26	5'260.00	738'968.19	8'795.34
301	Löhne Verwaltungs-/Betriebspersonal	687'398.03	-	332'895.95	-	377'978.00	-
304	Zulagen	5'697.65	-	2'000.55	-	2'637.68	-
305	Arbeitgeberbeiträge	115'526.65	-	80'910.75	-	86'998.38	-
309	Übriger Personalaufwand	1'681.54	-	5'373.16	-	12'810.12	-
310	Material- und Warenaufwand	19'017.92	-	12'383.16	-	6'337.95	-
311	Nicht aktivierbare Anlagen	2'362.82	-	12'893.51	-	1'917.52	-
312	Ver- und Entsorgung	-	-	-	-	139.34	-
313	Dienstleistungen und Honorare	34'969.83	-	7'077.66	-	19'719.80	-
315	Unterhalt Mobilien u. immat. Anlagen	3'437.12	-	4'430.49	-	794.28	-
316	Mieten, Leasing, Pachten, Benützung	61.63	-	1'221.34	-	288.25	-
317	Spesenentschädigungen	1'813.82	-	1'505.30	-	995.76	-
319	Verschiedener Betriebsaufwand	64.00	-	-	-	-	-
330	Abschreibungen Sachanlagen VV	-127'349.71	-	46'270.01	-	22'471.87	-
332	Abschreibungen Immaterielle Anlagen	16'496.89	-	-	-	15'409.88	-
363	Beiträge an Gemeinwesen und Dritte	63.08	-	26.30	-	63.08	-
392	Pacht, Mieten, Benützungskosten	22'034.07	-	4'165.08	-	88'048.35	-
394	Kalk. Zinsen und Finanzaufwand	8'951.93	-	12'675.23	-	8'000.33	-
399	Übrige interne Verrechnungen	108'707.90	-	92'418.77	-	94'357.60	-
426	Rückerstattungen	-	5'154.80	-	5'260.00	-	5'154.80
429	Übrige Entgelte	-	330.96	-	-	-	3'640.54
7	UMWELTSCHUTZ UND RAUMORDNUNG	78'456'945.82	69'711'003.14	86'720'245.34	71'088'615.00	77'043'978.09	70'957'167.48
7200	Abwasserbeseitigung allgemein	33'526'616.95	35'757'743.93	38'834'754.68	37'185'750.00	33'193'533.78	36'350'044.65
301	Löhne Verwaltungs-/Betriebspersonal	3'774'666.10	-	3'986'036.64	-	3'620'793.00	-
303	Temporäre Arbeitskräfte	105'226.90	-	-	-	-	-
304	Zulagen	109'397.90	-	110'059.56	-	105'119.05	-
305	Arbeitgeberbeiträge	898'546.30	-	995'802.48	-	917'792.00	-
309	Übriger Personalaufwand	66'756.29	-	79'000.00	-	46'537.08	-
310	Material- und Warenaufwand	136'252.81	-	255'500.00	-	80'673.33	-
311	Nicht aktivierbare Anlagen	397'564.10	-	358'000.00	-	361'577.88	-
312	Ver- und Entsorgung	242'985.36	-	170'000.00	-	220'871.11	-
313	Dienstleistungen und Honorare	6'811'333.32	-	7'114'554.00	-	6'603'543.19	-

	Rechnung 2016		Budget 2016		Rechnung 2015		
	Aufwand	Ertrag	Aufwand	Ertrag	Aufwand	Ertrag	
314	Baulicher Unterhalt	841'333.52	-	1'250'000.00	-	850'158.22	-
315	Unterhalt Mobilien u. immat. Anlagen	232'627.34	-	249'500.00	-	298'902.54	-
316	Mieten, Leasing, Pachten, Benützung	192'319.69	-	234'002.00	-	191'534.64	-
317	Spesenentschädigungen	19'730.90	-	12'000.00	-	12'230.34	-
318	Wertberichtigungen auf Forderungen	20'845.84	-	5'300.00	-	5'514.35	-
319	Verschiedener Betriebsaufwand	19'967.80	-	-	-	17'135.20	-
330	Abschreibungen Sachanlagen VV	53'014.83	-	-	-	16'449.30	-
332	Abschreibungen Immaterielle Anlagen	223'726.05	-	300'000.00	-	146'392.55	-
340	Zinsaufwand	-	-	-	-	-	-
351	Einlagen Fonds/Spez'finanzierungen EK	7'200'000.00	-	11'200'000.00	-	7'200'000.00	-
361	Entschädigungen an Gemeinwesen	16'624.90	-	15'000.00	-	12'854.05	-
363	Beiträge an Gemeinwesen und Dritte	12'163'697.00	-	12'500'000.00	-	12'485'455.95	-
421	Gebühren für Amtshandlungen	-	119'975.00	-	100'000.00	-	133'505.00
424	Benützungsgebühren/Dienstleistungen	-	34'094'231.25	-	35'560'000.00	-	34'827'151.91
425	Erlös aus Verkäufen	-	173.44	-	-	-	1'038.87
426	Rückerstattungen	-	70'000.00	-	-	-	17'888.90
429	Übrige Entgelte	-	3'625.96	-	7'000.00	-	15'787.00
440	Zinsertrag	-	1'205.40	-	30'000.00	-	39.12
445	Finanzertrag Darlehen/Beteiligungen	-	1'148'750.00	-	1'128'750.00	-	1'148'750.00
447	Liegenschaftenertrag VV	-	600.00	-	-	-	600.00
451	Entnahmen Fonds/Spezialfinanz. im EK	-	276'740.88	-	300'000.00	-	162'841.85
461	Entschädigungen von Gemeinwesen	-	42'442.00	-	60'000.00	-	42'442.00
7301	Abfallwirtschaft [Gemeindebetrieb]	24'401'711.13	27'690'017.46	26'318'695.00	27'705'750.00	23'711'218.76	27'976'652.97
301	Löhne Verwaltungs-/Betriebspersonal	8'529'569.56	-	8'504'202.00	-	8'382'981.05	-
303	Temporäre Arbeitskräfte	96'809.95	-	125'000.00	-	36'211.50	-
304	Zulagen	129'858.85	-	165'801.00	-	137'869.45	-
305	Arbeitgeberbeiträge	2'074'427.70	-	2'130'984.00	-	2'051'691.45	-
309	Übriger Personalaufwand	116'257.60	-	147'150.00	-	88'993.83	-
310	Material- und Warenaufwand	582'394.70	-	739'601.00	-	629'839.89	-
311	Nicht aktivierbare Anlagen	207'277.49	-	320'150.00	-	169'709.49	-
312	Ver- und Entsorgung	42'451.55	-	69'400.00	-	36'777.35	-
313	Dienstleistungen und Honorare	7'767'504.76	-	8'597'670.00	-	8'051'713.15	-
314	Baulicher Unterhalt	58'079.90	-	62'000.00	-	51'197.75	-
315	Unterhalt Mobilien u. immat. Anlagen	1'643'558.09	-	1'829'047.00	-	1'646'575.24	-
316	Mieten, Leasing, Pachten, Benützung	1'702'261.54	-	1'734'825.00	-	1'014'990.65	-
317	Spesenentschädigungen	11'179.26	-	8'520.00	-	3'288.99	-
318	Wertberichtigungen auf Forderungen	6'833.30	-	12'800.00	-	46'997.34	-
319	Verschiedener Betriebsaufwand	12'487.55	-	24'100.00	-	20'389.17	-
330	Abschreibungen Sachanlagen VV	1'346'304.16	-	1'337'596.00	-	1'196'225.27	-
332	Abschreibungen Immaterielle Anlagen	46'639.70	-	14'890.00	-	36'876.21	-
340	Zinsaufwand	49.95	-	253'259.00	-	-	-
361	Entschädigungen an Gemeinwesen	-	-	135'000.00	-	-	-
363	Beiträge an Gemeinwesen und Dritte	27'765.52	-	106'700.00	-	108'890.98	-
421	Gebühren für Amtshandlungen	-	8'900.00	-	10'000.00	-	8'300.00
424	Benützungsgebühren/Dienstleistungen	-	26'115'044.36	-	26'560'000.00	-	26'495'770.56
425	Erlös aus Verkäufen	-	1'497'357.42	-	1'051'050.00	-	1'393'475.61
426	Rückerstattungen	-	31'529.55	-	-	-	44'190.30
427	Bussen	-	685.15	-	-	-	190.05
429	Übrige Entgelte	-	10'224.11	-	65'200.00	-	9'587.47
440	Zinsertrag	-	976.87	-	-	-	658.33
447	Liegenschaftenertrag VV	-	25'300.00	-	19'500.00	-	24'480.65
7610	Luftreinhaltung und Klimaschutz	796'849.94	572'896.48	845'599.53	616'200.00	825'374.37	526'873.06
301	Löhne Verwaltungs-/Betriebspersonal	331'883.89	-	369'095.08	-	351'078.60	-
303	Temporäre Arbeitskräfte	-	-	2'170.00	-	-	-
304	Zulagen	4'843.77	-	1'662.36	-	4'631.61	-
305	Arbeitgeberbeiträge	78'640.57	-	72'159.76	-	75'369.37	-
309	Übriger Personalaufwand	2'534.19	-	8'736.00	-	4'434.41	-
310	Material- und Warenaufwand	44'427.99	-	37'100.00	-	34'409.08	-
311	Nicht aktivierbare Anlagen	32'430.85	-	43'155.07	-	58'753.76	-
312	Ver- und Entsorgung	286.29	-	700.00	-	31.95	-
313	Dienstleistungen und Honorare	171'273.87	-	167'983.81	-	188'268.57	-
314	Baulicher Unterhalt	-	-	-	-	12'420.03	-
315	Unterhalt Mobilien u. immat. Anlagen	26'264.72	-	37'257.50	-	23'710.26	-
316	Mieten, Leasing, Pachten, Benützung	825.16	-	1'533.00	-	96.24	-
317	Spesenentschädigungen	2'930.28	-	3'920.00	-	3'180.51	-
318	Wertberichtigungen auf Forderungen	262.33	-	500.00	-	39.25	-
330	Abschreibungen Sachanlagen VV	5'652.50	-	18'644.53	-	3'384.50	-
363	Beiträge an Gemeinwesen und Dritte	280.00	-	1'260.00	-	-	-
392	Pacht, Mieten, Benützungskosten	62'706.18	-	47'918.18	-	36'601.65	-
394	Kalk. Zinsen und Finanzaufwand	1'043.79	-	3'868.78	-	856.29	-
399	Übrige interne Verrechnungen	30'563.56	-	27'935.46	-	28'108.29	-
421	Gebühren für Amtshandlungen	-	572'023.23	-	616'000.00	-	479'750.36
424	Benützungsgebühren/Dienstleistungen	-	-	-	-	-	45'300.60
425	Erlös aus Verkäufen	-	157.50	-	-	-	-
426	Rückerstattungen	-	375.75	-	-	-	484.60
429	Übrige Entgelte	-	-	-	200.00	-	-
499	Übrige interne Verrechnungen	-	340.00	-	-	-	1'337.50

	Rechnung 2016		Budget 2016		Rechnung 2015	
	Aufwand	Ertrag	Aufwand	Ertrag	Aufwand	Ertrag
7690 Bekämpfung von Umweltverschmutzung	1'947'845.38	182'857.35	1'954'212.30	201'000.00	1'932'818.87	196'187.25
301 Löhne Verwaltungs-/Betriebspersonal	571'983.55	-	573'551.08	-	561'826.10	-
303 Temporäre Arbeitskräfte	-	-	960.00	-	-	-
304 Zulagen	6'647.06	-	6'569.36	-	6'593.96	-
305 Arbeitgeberbeiträge	125'831.23	-	132'822.39	-	138'400.09	-
309 Übriger Personalaufwand	2'884.70	-	9'668.00	-	1'248.90	-
310 Material- und Warenaufwand	5'771.84	-	6'400.00	-	5'189.14	-
311 Nicht aktivierbare Anlagen	-54.42	-	10'592.80	-	14'181.46	-
312 Ver- und Entsorgung	-	-	-	-	73.02	-
313 Dienstleistungen und Honorare	13'621.99	-	37'797.29	-	19'758.27	-
315 Unterhalt Mobilien u. immat. Anlagen	8'893.11	-	7'640.00	-	3'498.31	-
316 Mieten, Leasing, Pachten, Benützung	178.59	-	2'724.00	-	64.00	-
317 Spesenentschädigungen	3'539.28	-	5'560.00	-	3'326.73	-
330 Abschreibungen Sachanlagen VV	866'051.05	-	828'278.32	-	850'378.40	-
363 Beiträge an Gemeinwesen und Dritte	640.00	-	1'180.00	-	-	-
392 Pacht, Mieten, Benützungskosten	59'720.17	-	45'636.36	-	34'858.72	-
394 Kalk. Zinsen und Finanzaufwand	215'978.80	-	224'467.42	-	229'134.80	-
399 Übrige interne Verrechnungen	66'158.43	-	60'365.28	-	64'286.97	-
421 Gebühren für Amtshandlungen	-	58'380.00	-	80'000.00	-	68'055.00
424 Benützungsgebühren/Dienstleistungen	-	1'900.80	-	1'000.00	-	2'808.00
426 Rückerstattungen	-	-	-	-	-	8.00
431 Aktivierung Eigenleistungen	-	121'193.90	-	120'000.00	-	123'737.95
461 Entschädigungen von Gemeinwesen	-	1'382.65	-	-	-	1'578.30
7710 Friedhof und Bestattung allgemein	8'859'197.55	4'403'615.32	9'052'016.11	4'368'695.00	8'818'354.87	4'665'828.10
300 Behörden und Kommissionen	250.00	-	400.00	-	250.00	-
301 Löhne Verwaltungs-/Betriebspersonal	4'200'987.40	-	4'256'663.81	-	4'042'730.51	-
303 Temporäre Arbeitskräfte	-	-	-	-	14'283.75	-
304 Zulagen	79'515.19	-	78'109.26	-	84'135.61	-
305 Arbeitgeberbeiträge	1'177'017.22	-	1'213'221.86	-	1'191'237.13	-
309 Übriger Personalaufwand	71'978.24	-	44'030.00	-	35'223.07	-
310 Material- und Warenaufwand	562'485.57	-	485'445.00	-	536'967.16	-
311 Nicht aktivierbare Anlagen	176'221.89	-	134'050.00	-	290'415.29	-
312 Ver- und Entsorgung	55.65	-	-	-	55.64	-
313 Dienstleistungen und Honorare	356'872.07	-	438'635.00	-	363'494.90	-
314 Baulicher Unterhalt	255'114.94	-	220'000.00	-	231'901.52	-
315 Unterhalt Mobilien u. immat. Anlagen	62'831.79	-	52'500.00	-	80'484.17	-
316 Mieten, Leasing, Pachten, Benützung	12'933.08	-	10'150.00	-	16'190.03	-
317 Spesenentschädigungen	15'332.73	-	13'500.00	-	11'956.41	-
318 Wertberichtigungen auf Forderungen	15'337.10	-	15'000.00	-	11'885.41	-
319 Verschiedener Betriebsaufwand	803.30	-	1'700.00	-	1'416.47	-
330 Abschreibungen Sachanlagen VV	328'514.58	-	336'191.20	-	311'527.54	-
361 Entschädigungen an Gemeinwesen	6'421.35	-	20'000.00	-	28'178.90	-
363 Beiträge an Gemeinwesen und Dritte	14'000.00	-	14'000.00	-	14'000.00	-
392 Pacht, Mieten, Benützungskosten	1'179'688.71	-	1'313'101.68	-	1'187'202.19	-
394 Kalk. Zinsen und Finanzaufwand	154'826.37	-	150'002.75	-	152'779.74	-
399 Übrige interne Verrechnungen	205'453.40	-	255'315.55	-	212'039.43	-
412 Konzessionen	-	611'500.00	-	690'000.00	-	670'125.00
424 Benützungsgebühren/Dienstleistungen	-	2'205'138.11	-	2'513'300.00	-	2'247'726.65
425 Erlös aus Verkäufen	-	725'446.84	-	720'150.00	-	799'103.73
426 Rückerstattungen	-	1'717.99	-	1'400.00	-	1'879.05
429 Übrige Entgelte	-	2'980.27	-	3'395.00	-	1'589.50
447 Liegenschaftenertrag VV	-	80'176.89	-	71'150.00	-	79'566.76
461 Entschädigungen von Gemeinwesen	-	302'695.23	-	280'000.00	-	409'617.15
489 Entnahmen aus dem Eigenkapital	-	402'816.25	-	70'000.00	-	374'907.77
499 Übrige interne Verrechnungen	-	71'143.74	-	19'300.00	-	81'312.49
LV3	-17'443.03	-	-	-	-	-
7790 Umweltschutz	3'850'281.28	1'086'179.95	4'125'444.81	991'220.00	3'892'456.81	1'217'932.00
301 Löhne Verwaltungs-/Betriebspersonal	1'428'446.86	-	1'600'926.16	-	1'393'834.25	-
303 Temporäre Arbeitskräfte	3'420.00	-	28'870.00	-	2'280.00	-
304 Zulagen	18'646.82	-	17'137.60	-	19'686.28	-
305 Arbeitgeberbeiträge	334'234.15	-	352'908.53	-	323'166.44	-
309 Übriger Personalaufwand	16'548.77	-	28'896.00	-	20'004.44	-
310 Material- und Warenaufwand	144'358.98	-	141'900.00	-	137'698.83	-
311 Nicht aktivierbare Anlagen	124'928.19	-	84'926.33	-	268'460.79	-
312 Ver- und Entsorgung	831.66	-	1'300.00	-	123.23	-
313 Dienstleistungen und Honorare	983'784.04	-	1'204'760.42	-	1'015'751.20	-
314 Baulicher Unterhalt	-	-	-	-	23'065.77	-
315 Unterhalt Mobilien u. immat. Anlagen	58'899.16	-	69'752.50	-	44'777.48	-
316 Mieten, Leasing, Pachten, Benützung	12'508.85	-	9'103.00	-	29'697.21	-
317 Spesenentschädigungen	36'564.44	-	25'320.00	-	63'249.06	-
318 Wertberichtigungen auf Forderungen	350.63	-	-	-	-4'000.00	-
319 Verschiedener Betriebsaufwand	100.00	-	500.00	-	1'105.85	-
330 Abschreibungen Sachanlagen VV	150'119.21	-	154'961.92	-	122'858.50	-
332 Abschreibungen Immaterielle Anlagen	40'323.05	-	-	-	49'863.20	-
349 Verschiedener Finanzaufwand	110.40	-	-	-	-	-
361 Entschädigungen an Gemeinwesen	-	-	10'000.00	-	7'534.10	-
363 Beiträge an Gemeinwesen und Dritte	116'870.90	-	78'710.00	-	68'717.20	-
391 Dienstleistungen	-	-	-	-	8'000.00	-
392 Pacht, Mieten, Benützungskosten	176'174.50	-	134'627.26	-	102'833.23	-

		Rechnung 2016		Budget 2016		Rechnung 2015	
		Aufwand	Ertrag	Aufwand	Ertrag	Aufwand	Ertrag
394	Kalk. Zinsen und Finanzaufwand	40'706.76	-	34'210.83	-	37'163.81	-
399	Übrige interne Verrechnungen	162'353.91	-	146'634.26	-	156'585.94	-
421	Gebühren für Amtshandlungen	-	63'344.15	-	56'000.00	-	105'646.70
424	Benützungsgebühren/Dienstleistungen	-	935'959.60	-	860'600.00	-	1'024'917.90
425	Erlös aus Verkäufen	-	11'571.00	-	-	-	-
426	Rückerstattungen	-	436.80	-	-	-	-53'163.70
429	Übrige Entgelte	-	45'000.00	-	35'000.00	-	112'577.20
461	Entschädigungen von Gemeinwesen	-	-	-	-	-	5'000.00
491	Dienstleistungen	-	-	-	39'620.00	-	-
499	Übrige interne Verrechnungen	-	29'868.40	-	-	-	22'953.90
7900	Raumordnung allgemein	5'074'443.59	17'692.65	5'589'522.91	20'000.00	4'670'220.63	23'649.45
301	Löhne Verwaltungs-/Betriebspersonal	2'854'471.20	-	2'907'934.34	-	2'667'255.35	-
304	Zulagen	35'112.10	-	37'100.16	-	37'818.05	-
305	Arbeitgeberbeiträge	704'326.15	-	728'462.50	-	740'807.55	-
309	Übriger Personalaufwand	39'756.50	-	21'930.00	-	36'257.65	-
310	Material- und Warenaufwand	42'223.04	-	133'000.00	-	47'789.77	-
311	Nicht aktivierbare Anlagen	72'176.90	-	103'220.00	-	25'904.01	-
312	Ver- und Entsorgung	223.55	-	-	-	434.50	-
313	Dienstleistungen und Honorare	292'100.52	-	158'800.00	-	154'939.12	-
315	Unterhalt Mobilien u. immat. Anlagen	1'581.10	-	7'790.00	-	1'104.05	-
316	Mieten, Leasing, Pachten, Benützung	1'065.30	-	3'000.00	-	3'648.25	-
317	Spesenentschädigungen	11'921.90	-	9'000.00	-	7'513.40	-
330	Abschreibungen Sachanlagen VV	230'747.00	-	848'930.03	-	230'749.00	-
332	Abschreibungen Immaterielle Anlagen	247'197.73	-	-	-	177'491.73	-
392	Pacht, Mieten, Benützungskosten	165'237.10	-	157'207.80	-	161'620.35	-
394	Kalk. Zinsen und Finanzaufwand	95'000.95	-	159'223.58	-	100'457.70	-
399	Übrige interne Verrechnungen	281'302.55	-	313'924.50	-	276'430.15	-
425	Erlös aus Verkäufen	-	994.85	-	3'000.00	-	6'130.85
426	Rückerstattungen	-	1'435.40	-	1'000.00	-	1'880.55
429	Übrige Entgelte	-	262.40	-	1'000.00	-	638.05
499	Übrige interne Verrechnungen	-	15'000.00	-	15'000.00	-	15'000.00
8	VOLKSWIRTSCHAFT	2'239'346.39	22'863'261.80	2'295'014.57	22'859'010.25	5'418'081.19	22'835'677.27
8400	Tourismus	987'836.99	103'532.80	991'033.97	100'010.25	4'131'188.99	76'345.87
301	Löhne Verwaltungs-/Betriebspersonal	80'393.06	-	79'392.00	-	60'142.53	-
304	Zulagen	372.45	-	992.40	-	259.20	-
305	Arbeitgeberbeiträge	14'518.39	-	18'855.60	-	8'472.42	-
309	Übriger Personalaufwand	40.35	-	215.18	-	880.00	-
310	Material- und Warenaufwand	143.15	-	292.03	-	148.90	-
311	Nicht aktivierbare Anlagen	279.24	-	276.66	-	140.48	-
313	Dienstleistungen und Honorare	1'276.86	-	930.48	-	473.13	-
315	Unterhalt Mobilien u. immat. Anlagen	10.66	-	51.23	-	17.91	-
317	Spesenentschädigungen	138.59	-	133.20	-	81.90	-
330	Abschreibungen Sachanlagen VV	41.56	-	102.47	-	-	-
363	Beiträge an Gemeinwesen und Dritte	870'000.00	-	870'000.00	-	4'042'403.40	-
392	Pacht, Mieten, Benützungskosten	4'912.60	-	4'217.95	-	2'915.99	-
394	Kalk. Zinsen und Finanzaufwand	4.80	-	9.26	-	-	-
399	Übrige interne Verrechnungen	15'705.28	-	15'565.51	-	15'253.13	-
424	Benützungsgebühren/Dienstleistungen	-	88'532.80	-	85'000.00	-	61'140.35
429	Übrige Entgelte	-	-	-	10.25	-	88.08
447	Liegenschaftenertrag VV	-	-	-	-	-	117.44
499	Übrige interne Verrechnungen	-	15'000.00	-	15'000.00	-	15'000.00
8506	Regionale Wirtschaftsförderung	1'251'509.40	259'729.00	1'303'980.60	259'000.00	1'286'892.20	259'331.40
301	Löhne Verwaltungs-/Betriebspersonal	707'114.30	-	662'418.72	-	639'113.35	-
304	Zulagen	11'343.30	-	2'959.20	-	6'747.30	-
305	Arbeitgeberbeiträge	156'048.00	-	156'197.16	-	145'913.45	-
309	Übriger Personalaufwand	2'542.15	-	2'720.00	-	3'439.65	-
310	Material- und Warenaufwand	40'486.95	-	48'900.00	-	38'488.25	-
311	Nicht aktivierbare Anlagen	7'230.80	-	1'000.00	-	10'130.75	-
313	Dienstleistungen und Honorare	156'716.75	-	149'281.00	-	158'139.95	-
315	Unterhalt Mobilien u. immat. Anlagen	3'314.50	-	5'000.00	-	1'238.80	-
316	Mieten, Leasing, Pachten, Benützung	1'311.60	-	-	-	1'680.20	-
317	Spesenentschädigungen	14'547.05	-	25'000.00	-	15'320.40	-
319	Verschiedener Betriebsaufwand	363.95	-	-	-	-	-
330	Abschreibungen Sachanlagen VV	22'543.00	-	22'543.33	-	22'543.00	-
363	Beiträge an Gemeinwesen und Dritte	8'500.00	-	-	-	5'400.00	-
392	Pacht, Mieten, Benützungskosten	56'190.20	-	49'703.40	-	53'074.85	-
394	Kalk. Zinsen und Finanzaufwand	5'207.55	-	5'094.79	-	5'703.50	-
399	Übrige interne Verrechnungen	58'049.30	-	173'163.00	-	179'958.75	-
426	Rückerstattungen	-	47'899.45	-	54'000.00	-	64'618.35
461	Entschädigungen von Gemeinwesen	-	208'836.55	-	205'000.00	-	194'713.05
499	Übrige interne Verrechnungen	-	2'993.00	-	-	-	-
8710	Elektrizität allgemein	-	22'500'000.00	-	22'500'000.00	-	22'500'000.00
463	Beiträge von Gemeinwesen und Dritten	-	22'500'000.00	-	22'500'000.00	-	22'500'000.00

	Rechnung 2016		Budget 2016		Rechnung 2015	
	Aufwand	Ertrag	Aufwand	Ertrag	Aufwand	Ertrag
9 FINANZEN UND STEUERN	227'484'133.55	712'671'499.05	175'214'517.11	668'326'173.17	242'785'696.27	698'059'665.69
9100 Allgemeine Gemeindesteuern	24'774'007.94	454'766'196.33	21'811'286.73	412'574'395.06	16'795'686.99	440'063'745.12
301 Löhne Verwaltungs-/Betriebspersonal	5'026'678.56	-	5'056'528.40	-	4'929'165.23	-
304 Zulagen	44'145.08	-	59'810.64	-	39'881.95	-
305 Arbeitgeberbeiträge	1'149'953.87	-	1'191'269.40	-	1'133'437.11	-
309 Übriger Personalaufwand	6'349.02	-	19'301.52	-	12'889.74	-
310 Material- und Warenaufwand	19'531.72	-	37'328.52	-	28'946.85	-
311 Nicht aktivierbare Anlagen	25'048.35	-	24'816.22	-	20'432.54	-
313 Dienstleistungen und Honorare	1'580'798.33	-	1'423'670.15	-	1'432'962.69	-
315 Unterhalt Mobilien u. immat. Anlagen	956.26	-	4'595.61	-	2'520.29	-
317 Spesenentschädigungen	9'615.27	-	11'948.57	-	8'661.69	-
318 Wertberichtigungen auf Forderungen	7'398'788.74	-	6'000'000.00	-	5'029'512.14	-
330 Abschreibungen Sachanlagen VV	3'727.64	-	9'191.20	-	-	-
332 Abschreibungen Immaterielle Anlagen	-	-	40'000.00	-	-	-
340 Zinsaufwand	3'550'318.30	-	2'100'000.00	-	1'677'251.95	-
361 Entschädigungen an Gemeinwesen	1'233'350.00	-	1'230'000.00	-	1'228'925.00	-
363 Beiträge an Gemeinwesen und Dritte	3'987'821.15	-	3'900'000.00	-	496'666.65	-
392 Pacht, Mieten, Benützungskosten	349'755.64	-	300'300.45	-	363'889.40	-
394 Kalk. Zinsen und Finanzaufwand	430.55	-	3'791.89	-	-	-
399 Übrige interne Verrechnungen	386'739.46	-	398'734.16	-	390'543.76	-
400 Direkte Steuern natürliche Personen	-	343'694'634.76	-	332'120'000.00	-	341'302'258.53
401 Direkte Steuern juristische Personen	-	98'763'012.61	-	68'380'000.00	-	87'030'833.60
403 Besitz- und Aufwandsteuern	-	3'987'821.15	-	3'900'000.00	-	3'669'070.05
421 Gebühren für Amtshandlungen	-	42'128.93	-	31'000.00	-	41'201.00
424 Benützungsgebühren/Dienstleistungen	-	65'332.25	-	18'000.00	-	24'999.55
425 Erlös aus Verkäufen	-	170.00	-	-	-	190.00
426 Rückerstattungen	-	1'433'735.14	-	1'292'000.00	-	1'310'563.52
429 Übrige Entgelte	-	-	-	919.12	-	12'811.64
440 Zinsertrag	-	2'059'821.05	-	2'200'000.00	-	2'004'187.65
447 Liegenschaftenertrag VV	-	-	-	-	-	14'655.33
461 Entschädigungen von Gemeinwesen	-	4'646'899.50	-	4'559'835.00	-	4'608'774.25
499 Übrige interne Verrechnungen	-	72'640.94	-	72'640.94	-	44'200.00
9101 Sondersteuern	-	7'608'247.20	-	8'000'000.00	-	9'451'014.10
400 Direkte Steuern natürliche Personen	-	1'134'693.50	-	1'000'000.00	-	1'427'167.75
402 Übrige Direkte Steuern	-	6'473'553.70	-	7'000'000.00	-	8'023'846.35
9102 Liegenschaftssteuern	778'571.69	41'021'754.30	847'920.30	39'475'429.69	840'338.71	41'033'914.34
301 Löhne Verwaltungs-/Betriebspersonal	358'210.52	-	399'079.60	-	412'509.69	-
304 Zulagen	5'505.67	-	9'196.96	-	9'410.25	-
305 Arbeitgeberbeiträge	83'681.49	-	93'875.00	-	103'641.22	-
309 Übriger Personalaufwand	400.93	-	1'483.30	-	857.40	-
310 Material- und Warenaufwand	1'507.48	-	2'879.45	-	2'194.95	-
311 Nicht aktivierbare Anlagen	1'924.96	-	1'907.12	-	1'542.03	-
313 Dienstleistungen und Honorare	85'909.93	-	77'208.37	-	77'164.94	-
315 Unterhalt Mobilien u. immat. Anlagen	73.48	-	353.16	-	214.15	-
317 Spesenentschädigungen	658.54	-	918.23	-	746.46	-
330 Abschreibungen Sachanlagen VV	286.47	-	706.33	-	-	-
332 Abschreibungen Immaterielle Anlagen	-	-	44'000.00	-	-	-
361 Entschädigungen an Gemeinwesen	168'018.00	-	145'200.00	-	160'624.50	-
392 Pacht, Mieten, Benützungskosten	45'352.41	-	38'939.60	-	44'376.36	-
394 Kalk. Zinsen und Finanzaufwand	33.10	-	3'679.85	-	-	-
399 Übrige interne Verrechnungen	27'008.71	-	28'493.33	-	27'056.76	-
402 Übrige Direkte Steuern	-	40'939'430.50	-	39'400'000.00	-	40'960'221.20
425 Erlös aus Verkäufen	-	2'005.00	-	2'500.00	-	1'962.00
426 Rückerstattungen	-	75'459.74	-	68'000.00	-	68'977.03
429 Übrige Entgelte	-	-	-	70.63	-	966.88
447 Liegenschaftenertrag VV	-	-	-	-	-	1'787.23
499 Übrige interne Verrechnungen	-	4'859.06	-	4'859.06	-	-
9300 Finanz- und Lastenausgleich	67'044'549.00	63'254'000.00	65'801'548.49	63'254'009.14	62'680'725.00	63'254'000.00
301 Löhne Verwaltungs-/Betriebspersonal	-	-	3'369.47	-	-	-
304 Zulagen	-	-	15.40	-	-	-
305 Arbeitgeberbeiträge	-	-	777.45	-	-	-
309 Übriger Personalaufwand	-	-	24.88	-	-	-
310 Material- und Warenaufwand	-	-	47.99	-	-	-
311 Nicht aktivierbare Anlagen	-	-	19.74	-	-	-
313 Dienstleistungen und Honorare	-	-	24.88	-	-	-
315 Unterhalt Mobilien u. immat. Anlagen	-	-	3.07	-	-	-
317 Spesenentschädigungen	-	-	10.59	-	-	-
362 Finanz- und Lastenausgleich	67'044'549.00	-	65'796'702.00	-	62'680'725.00	-
392 Pacht, Mieten, Benützungskosten	-	-	203.00	-	-	-
399 Übrige interne Verrechnungen	-	-	350.02	-	-	-
429 Übrige Entgelte	-	-	-	6.07	-	-
444 Wertberichtigungen Anlagen FV	-	-	-	3.07	-	-
462 Finanz- und Lastenausgleich	-	63'254'000.00	-	63'254'000.00	-	63'254'000.00
9500 Ertragsanteile, übrige	-	3'596'495.80	-	4'000'000.00	-	9'041'026.25
402 Übrige Direkte Steuern	-	3'596'495.80	-	4'000'000.00	-	9'041'026.25

	Rechnung 2016		Budget 2016		Rechnung 2015	
	Aufwand	Ertrag	Aufwand	Ertrag	Aufwand	Ertrag
9610 Zinsen	46'811'179.21	57'302'469.93	53'779'237.70	63'477'700.90	55'499'991.36	57'267'386.85
301 Löhne Verwaltungs-/Betriebspersonal	92'853.40	-	89'707.80	-	95'643.57	-
304 Zulagen	768.07	-	104.84	-	738.34	-
305 Arbeitgeberbeiträge	22'762.41	-	19'760.33	-	16'291.52	-
309 Übriger Personalaufwand	111.25	-	662.52	-	114.74	-
310 Material- und Warenaufwand	1'794.23	-	1'280.88	-	3'328.73	-
311 Nicht aktivierbare Anlagen	537.24	-	525.17	-	4'094.27	-
313 Dienstleistungen und Honorare	37'203.55	-	85'762.52	-	36'767.41	-
315 Unterhalt Mobilien u. immat. Anlagen	-	-	80.80	-	-	-
317 Spesenentschädigungen	115.57	-	282.80	-	95.32	-
330 Abschreibungen Sachanlagen VV	23'640.33	-	23'640.33	-	23'640.33	-
340 Zinsaufwand	46'247'917.86	-	53'450'370.00	-	55'182'650.48	-
341 Realisierte Kursverluste	116.61	-	-	-	162.89	-
342 Kapitalbeschaffungs- und Verw.kosten	111'646.61	-	66'000.00	-	125'811.00	-
365 Wertberichtigungen Beteiligungen VV	257'700.00	-	-	-	-	-
392 Pacht, Mieten, Benützungskosten	5'670.27	-	5'416.89	-	3'224.40	-
394 Kalk. Zinsen und Finanzaufwand	-	-	26'300.00	-	-	-
399 Übrige interne Verrechnungen	8'341.81	-	9'342.82	-	7'428.36	-
424 Benützunggebühren/Dienstleistungen	-	47'678.52	-	55'000.00	-	45'886.00
426 Rückerstattungen	-	-	-	10'000.00	-	110'000.00
429 Übrige Entgelte	-	-	-	161.59	-	2'801.66
439 Übriger Ertrag	-	8'334.90	-	-	-	-
440 Zinsertrag	-	25'160'925.25	-	28'677'945.00	-	26'142'787.24
442 Beteiligungsertrag FV	-	100'848.89	-	103'500.00	-	141'102.00
444 Wertberichtigungen Anlagen FV	-	16'706.00	-	80.80	-	100'684.00
445 Finanzertrag Darlehen/Beteiligungen	-	3'173'143.50	-	3'152'000.00	-	3'185'426.95
461 Entschädigungen von Gemeinwesen	-	-	-	-	-	-
485 A'o. Entnahmen Fonds/Spezialfinanz.	-	5'000'000.00	-	5'000'000.00	-	5'000'000.00
494 Kalk. Zinsen und Finanzaufwand	-	23'794'832.87	-	26'479'013.51	-	22'538'699.00
9630 Liegenschaften des Finanzvermögens	41'144'935.13	83'467'910.89	31'460'323.89	72'311'739.70	37'280'673.90	76'807'290.48
300 Behörden und Kommissionen	3'800.00	-	-	-	-	-
301 Löhne Verwaltungs-/Betriebspersonal	-157'619.83	-	-	-	-	-
303 Temporäre Arbeitskräfte	877.50	-	-	-	-110.00	-
304 Zulagen	-0.03	-	-	-	-	-
305 Arbeitgeberbeiträge	-4'718.61	-	-	-	-	-
309 Übriger Personalaufwand	32'514.40	-	-	-	-	-
311 Nicht aktivierbare Anlagen	4'860.98	-	10'000.00	-	15'439.61	-
313 Dienstleistungen und Honorare	108'609.51	-	723'500.00	-	632'161.97	-
315 Unterhalt Mobilien u. immat. Anlagen	161'633.43	-	168'800.00	-	145'018.28	-
316 Mieten, Leasing, Pachten, Benützung	418'890.72	-	346'000.00	-	178'351.72	-
317 Spesenentschädigungen	17'883.80	-	67'500.00	-	26'086.38	-
318 Wertberichtigungen auf Forderungen	57'572.00	-	35'000.00	-	-44'320.06	-
340 Zinsaufwand	-463'624.00	-	630'100.00	-	101'024.85	-
342 Kapitalbeschaffungs- und Verw.kosten	41'721.27	-	4'100.00	-	10'193.86	-
343 Liegenschaftenaufwand Finanzvermögen	23'500'480.92	-	28'651'640.00	-	17'492'107.17	-
344 Wertberichtigungen Anlagen FV	16'536'489.86	-	-	-	211'257.41	-
363 Beiträge an Gemeinwesen und Dritte	65'491.40	-	-	-	-	-
389 Einlagen in das Eigenkapital	-	-	-	-	17'675'200.36	-
394 Kalk. Zinsen und Finanzaufwand	820'071.80	-	823'683.89	-	838'262.35	-
424 Benützunggebühren/Dienstleistungen	-	922'285.84	-	744'900.00	-	743'422.09
426 Rückerstattungen	-	949'750.90	-	-	-	-
429 Übrige Entgelte	-	36'238.33	-	-	-	38'331.36
431 Aktivierung Eigenleistungen	-	246'012.20	-	100'000.00	-	629'883.30
440 Zinsertrag	-	165'068.25	-	136'400.00	-	286'610.50
441 Realisierte Gewinne FV	-	30'999.00	-	81'000.00	-	141'954.45
442 Beteiligungsertrag FV	-	316'295.00	-	220'400.00	-	319'920.00
443 Liegenschaftenertrag FV	-	58'869'031.82	-	59'979'139.70	-	56'140'202.56
444 Wertberichtigungen Anlagen FV	-	3'663'824.23	-	7'727'200.00	-	18'454'989.81
489 Entnahmen aus dem Eigenkapital	-	18'268'405.32	-	3'322'700.00	-	51'976.41
9635 Gutsbetriebe	1'569'299.80	1'654'424.60	1'514'200.00	1'404'100.00	1'383'032.47	1'141'288.55
301 Löhne Verwaltungs-/Betriebspersonal	645'666.45	-	644'500.00	-	596'705.60	-
303 Temporäre Arbeitskräfte	-	-	-	-	-	-
304 Zulagen	10'683.75	-	9'800.00	-	10'980.20	-
305 Arbeitgeberbeiträge	117'463.75	-	125'200.00	-	127'288.50	-
309 Übriger Personalaufwand	1'779.50	-	500.00	-	1'569.00	-
310 Material- und Warenaufwand	277'314.74	-	274'700.00	-	215'214.10	-
311 Nicht aktivierbare Anlagen	102'115.20	-	27'500.00	-	51'851.00	-
312 Ver- und Entsorgung	16'139.45	-	16'000.00	-	18'627.50	-
313 Dienstleistungen und Honorare	240'779.42	-	230'500.00	-	201'549.96	-
314 Baulicher Unterhalt	66.40	-	-	-	-	-
315 Unterhalt Mobilien u. immat. Anlagen	33'920.00	-	38'500.00	-	44'026.82	-
316 Mieten, Leasing, Pachten, Benützung	96'384.35	-	98'100.00	-	96'968.65	-
317 Spesenentschädigungen	1'058.30	-	3'500.00	-	1'452.45	-
318 Wertberichtigungen auf Forderungen	3'393.30	-	-	-	-5'000.00	-
330 Abschreibungen Sachanlagen VV	16'523.29	-	34'600.00	-	16'523.29	-
392 Pacht, Mieten, Benützungskosten	2'195.00	-	2'200.00	-	1'095.00	-
394 Kalk. Zinsen und Finanzaufwand	3'816.90	-	8'600.00	-	4'180.40	-
424 Benützunggebühren/Dienstleistungen	-	-	-	4'000.00	-	-
425 Erlös aus Verkäufen	-	1'130'557.00	-	1'400'000.00	-	1'128'208.90

		Rechnung 2016		Budget 2016		Rechnung 2015	
		Aufwand	Ertrag	Aufwand	Ertrag	Aufwand	Ertrag
426	Rückerstattungen	-	635.25	-	-	-	64.60
429	Übrige Entgelte	-	346'560.35	-	-	-	12'997.45
432	Bestandesveränderungen	-	176'672.00	-	-	-	-
440	Zinsertrag	-	-	-	100.00	-	17.60
9900	Nicht aufgeteilte Posten	42'621'561.68	-	-	-	63'679'549.01	-
389	Einlagen in das Eigenkapital	42'621'561.68	-	-	-	63'679'549.01	-
9990	Abschluss	2'740'029.11	-	-	3'828'798.68	4'625'698.83	-
900	Abschluss Erfolgsrechnung	2'740'029.11	-	-	3'828'798.68	4'625'698.83	-

12.3 ZUSAMMENZUG DER ERFOLGSRECHNUNG	Rechnung 2016		Voranschlag 2016	Rechnung 2015
	Aufwand	Ertrag		
	Fr.	Fr.	Fr.	Fr.
Gesamthaushalt (nicht konsolidiert)				
Total Aufwand	1'366'407'976.28		1'314'515'925.53	1'339'913'037.69
Total Ertrag		1'369'148'005.39-	1'310'687'126.85-	1'344'538'736.52-
Nettoaufwand/-Nettoertrag		2'740'029.11-	3'828'798.68	4'625'698.83-
Allgemeiner Haushalt				
Total Aufwand	1'217'724'777.16		1'169'277'805.86	1'198'018'708.26
Total Ertrag		1'217'724'777.16-	1'168'516'256.86-	1'198'018'708.26-
Nettoaufwand/-Nettoertrag	0.00		761'549.00	0.00
0 Gemeinde und Behörden				
Total Aufwand	12'777'858.96		12'278'437.77	11'690'237.66
Total Ertrag		573'089.82-	289'600.20-	693'480.57-
Nettoaufwand	12'204'769.14		11'988'837.57	10'996'757.09
1 Präsidialdirektion				
Total Aufwand	64'485'348.58		57'942'050.52	60'599'012.30
Total Ertrag		13'273'319.72-	6'347'077.50-	15'432'738.21-
Nettoaufwand	51'212'028.86		51'594'973.02	45'166'274.09
2 Direktion für Sicherheit, Umwelt und Energie				
Total Aufwand	133'763'004.06		132'720'520.22	133'291'417.34
Total Ertrag		70'003'195.98-	67'720'581.00-	68'809'866.37-
Nettoaufwand	63'759'808.08		64'999'939.22	64'481'550.97
3 Direktion für Bildung, Soziales und Sport				
Total Aufwand	514'205'988.91		512'569'547.55	495'827'196.23
Total Ertrag		271'507'503.02-	273'433'189.58-	268'278'815.82-
Nettoaufwand	242'698'485.89		239'136'357.97	227'548'380.41
5 Direktion für Tiefbau, Verkehr und Stadtgrün				
Total Aufwand	151'214'630.27		152'068'781.24	145'967'991.01
Total Ertrag		43'754'161.90-	41'033'547.03-	43'593'320.34-
Nettoaufwand	107'460'468.37		111'035'234.21	102'374'670.67
6 Direktion für Finanzen, Personal und Informatik				
Total Aufwand	341'277'946.38		301'698'468.56	350'642'853.72
Total Ertrag		818'613'506.72-	779'692'261.55-	801'210'486.95-
Nettoertrag		477'335'560.34-	477'993'792.99-	450'567'633.23-
Sonderrechnungen				
Total Aufwand	148'683'199.12		145'238'119.67	141'894'329.43
Total Ertrag		151'423'228.23-	142'170'869.99-	146'520'028.26-
Nettoaufwand/-Nettoertrag		2'740'029.11-	3'067'249.68	4'625'698.83-

12.3 Erfolgsrechnung nach Sachgruppen (institutionelle Gliederung)	Rechnung 2016	Voranschlag 2016	Rechnung 2015
Allgemeiner Haushalt			
Nettoergebnis	0.00	761'549.00	0.00
Aufwand	1'217'724'777.16	1'169'277'805.86	1'198'018'708.26
Ertrag	-1'217'724'777.16	-1'168'516'256.86	-1'198'018'708.26
1000 Gemeinde und Behörden			
Nettoergebnis	12'204'769.14	11'988'837.57	10'996'757.09
Aufwand	12'777'858.96	12'278'437.77	11'690'237.66
Ertrag	-573'089.82	-289'600.20	-693'480.57
010 Stadtrat			
Nettoergebnis	1'967'442.19	1'843'065.09	1'769'803.38
Total Aufwand	1'980'723.64	1'844'065.09	1'883'312.38
300 Behörden und Kommissionen	423'520.00	400'000.00	401'260.00
301 Löhne Verwaltungs-/Betriebspersonal	711'168.00	670'991.36	639'604.80
304 Zulagen	7'364.70	5'833.00	6'590.25
305 Arbeitgeberbeiträge	172'579.25	169'711.23	161'747.60
309 Übriger Personalaufwand	20'759.15	4'500.00	17'128.75
310 Material- und Warenaufwand	237'538.10	202'000.00	234'598.80
311 Nicht aktivierbare Anlagen	11'151.15	5'500.00	29.90
313 Dienstleistungen und Honorare	60'938.09	61'765.00	86'709.43
315 Unterhalt Mobilien u. immat. Anlagen	2'568.70	1'500.00	300.90
316 Mieten, Leasing, Pachten, Benützung	49'177.85	49'000.00	49'455.05
317 Spesenentschädigungen	74'233.45	55'500.00	53'269.70
363 Beiträge an Gemeinwesen und Dritte	0.00	100.00	0.00
392 Pacht, Mieten, Benützungskosten	68'064.55	80'000.00	92'777.35
399 Übrige interne Verrechnungen	141'660.65	137'664.50	139'839.85
Total Ertrag	-13'281.45	-1'000.00	-113'509.00
425 Erlös aus Verkäufen	-2'508.75	-1'000.00	-2'390.20
426 Rückerstattungen	-10'772.70	0.00	-111'058.80
499 Übrige interne Verrechnungen	0.00	0.00	-60.00
020 Ombudsstelle			
Nettoergebnis	387'404.67	391'947.07	353'364.27
Total Aufwand	387'404.67	391'947.07	353'364.27
301 Löhne Verwaltungs-/Betriebspersonal	252'613.75	253'967.12	239'839.90
304 Zulagen	956.70	2'837.70	2'386.80
305 Arbeitgeberbeiträge	60'153.15	62'152.15	59'597.51
309 Übriger Personalaufwand	444.00	1'000.00	334.80
310 Material- und Warenaufwand	7'463.26	6'000.00	3'035.25
311 Nicht aktivierbare Anlagen	22'220.05	800.00	0.00
312 Ver- und Entsorgung	28.90	0.00	0.00
313 Dienstleistungen und Honorare	10'696.06	31'423.00	17'823.41
317 Spesenentschädigungen	1'544.40	700.00	1'461.65
392 Pacht, Mieten, Benützungskosten	17'323.20	19'722.60	16'927.10
399 Übrige interne Verrechnungen	13'961.20	13'344.50	11'957.85
Total Ertrag	0.00	0.00	0.00

12.3 Erfolgsrechnung nach Sachgruppen (institutionelle Gliederung)	Rechnung 2016	Voranschlag 2016	Rechnung 2015
030 Gemeinderat			
Nettoergebnis	3'038'996.73	3'101'240.60	3'138'012.63
Total Aufwand	3'395'310.48	3'246'240.60	3'414'992.73
300 Behörden und Kommissionen	1'122'969.50	1'122'969.50	1'122'969.50
301 Löhne Verwaltungs-/Betriebspersonal	-8'983.00	-8'983.00	-8'983.00
304 Zulagen	11'556.00	11'556.00	11'556.00
305 Arbeitgeberbeiträge	360'393.45	362'329.50	414'319.88
306 Arbeitgeberleistungen	188'659.20	188'640.00	300'956.20
310 Material- und Warenaufwand	62'022.08	45'000.00	44'741.55
311 Nicht aktivierbare Anlagen	535.05	0.00	0.00
313 Dienstleistungen und Honorare	82'189.95	42'240.10	72'838.00
315 Unterhalt Mobilien u. immat. Anlagen	0.00	0.00	310.25
317 Spesenentschädigungen	371'182.85	237'000.00	254'249.40
363 Beiträge an Gemeinwesen und Dritte	1'052'162.80	1'105'400.00	1'052'006.75
392 Pacht, Mieten, Benützungskosten	98'143.50	96'180.00	100'601.95
399 Übrige interne Verrechnungen	54'479.10	43'908.50	49'426.25
Total Ertrag	-356'313.75	-145'000.00	-276'980.10
426 Rückerstattungen	-356'313.75	-145'000.00	-276'980.10
040 Stadtkanzlei			
Nettoergebnis	5'744'911.98	5'602'291.27	4'748'865.28
Total Aufwand	5'934'421.60	5'745'891.47	4'995'386.15
300 Behörden und Kommissionen	228'692.00	160'000.00	147'294.45
301 Löhne Verwaltungs-/Betriebspersonal	2'361'174.40	2'207'101.17	2'274'166.45
304 Zulagen	19'576.35	8'672.40	14'276.65
305 Arbeitgeberbeiträge	504'853.45	513'163.03	518'696.21
309 Übriger Personalaufwand	24'292.85	23'600.00	16'592.90
310 Material- und Warenaufwand	627'056.45	577'500.00	287'357.68
311 Nicht aktivierbare Anlagen	110'364.85	62'400.00	32'095.25
312 Ver- und Entsorgung	2'693.85	0.00	1'977.90
313 Dienstleistungen und Honorare	656'452.10	648'864.00	577'859.44
315 Unterhalt Mobilien u. immat. Anlagen	6'760.84	18'000.00	5'111.50
316 Mieten, Leasing, Pachten, Benützung	27'177.62	14'000.00	18'654.17
317 Spesenentschädigungen	121'048.65	82'000.00	125'237.80
319 Verschiedener Betriebsaufwand	0.00	0.00	800.88
330 Abschreibungen Sachanlagen VV	25'312.89	376'418.14	25'312.88
332 Abschreibungen Immaterielle Anlagen	189'661.28	0.00	74'944.39
363 Beiträge an Gemeinwesen und Dritte	68'966.00	21'000.00	11'000.00
392 Pacht, Mieten, Benützungskosten	380'819.10	405'065.00	389'328.95
394 Kalk. Zinsen und Finanzaufwand	18'466.02	32'933.73	12'103.95
399 Übrige interne Verrechnungen	561'052.90	595'174.00	462'574.70
Total Ertrag	-189'509.62	-143'600.20	-246'520.87
424 Benützungsgebühren/Dienstleistungen	-873.70	0.00	-864.77
425 Erlös aus Verkäufen	-3'332.00	-1'000.00	-600.00
426 Rückerstattungen	-125'303.92	-67'600.20	-164'856.10
499 Übrige interne Verrechnungen	-60'000.00	-75'000.00	-80'200.00
050 Informationsdienst			
Nettoergebnis	1'066'013.57	1'050'293.54	986'711.53
Total Aufwand	1'079'998.57	1'050'293.54	1'043'182.13
301 Löhne Verwaltungs-/Betriebspersonal	675'922.85	645'639.34	617'223.50
304 Zulagen	19'925.05	8'834.40	11'620.80
305 Arbeitgeberbeiträge	173'657.85	152'725.50	163'922.93

12.3 Erfolgsrechnung nach Sachgruppen (institutionelle Gliederung)	Rechnung 2016	Voranschlag 2016	Rechnung 2015
309 Übriger Personalaufwand	2'675.40	10'000.00	11'277.30
310 Material- und Warenaufwand	29'730.30	26'000.00	23'935.60
311 Nicht aktivierbare Anlagen	773.55	3'000.00	799.00
313 Dienstleistungen und Honorare	71'572.07	110'591.00	114'594.50
316 Mieten, Leasing, Pachten, Benützung	0.00	1'500.00	0.00
317 Spesenentschädigungen	2'046.90	2'000.00	2'242.90
363 Beiträge an Gemeinwesen und Dritte	0.00	500.00	0.00
392 Pacht, Mieten, Benützungskosten	39'321.65	35'251.80	39'129.85
399 Übrige interne Verrechnungen	64'372.95	54'251.50	58'435.75
Total Ertrag	-13'985.00	0.00	-56'470.60
426 Rückerstattungen	-13'985.00	0.00	-56'470.60
 1100 Präsidialdirektion			
Nettoergebnis	51'212'028.86	51'594'973.02	45'166'274.09
Aufwand	64'485'348.58	57'942'050.52	60'599'012.30
Ertrag	-13'273'319.72	-6'347'077.50	-15'432'738.21
 100 Direktionsstabdienste			
Nettoergebnis	4'634'619.12	4'244'897.79	3'556'981.01
Total Aufwand	10'784'404.39	4'465'010.29	11'540'798.16
301 Löhne Verwaltungs-/Betriebspersonal	2'128'673.27	2'126'549.87	1'974'370.11
304 Zulagen	43'155.15	26'217.60	35'616.85
305 Arbeitgeberbeiträge	436'325.65	451'686.57	404'642.97
309 Übriger Personalaufwand	103'042.87	100'700.00	143'333.22
310 Material- und Warenaufwand	31'627.40	46'300.00	34'025.58
311 Nicht aktivierbare Anlagen	19'743.60	22'500.00	18'697.80
313 Dienstleistungen und Honorare	58'084.90	98'616.00	47'784.53
315 Unterhalt Mobilien u. immat. Anlagen	744.00	1'500.00	0.00
316 Mieten, Leasing, Pachten, Benützung	2'063.00	0.00	0.00
317 Spesenentschädigungen	38'469.65	58'000.00	37'131.90
319 Verschiedener Betriebsaufwand	0.00	7'000.00	0.00
330 Abschreibungen Sachanlagen VV	260'720.00	260'721.00	260'721.00
340 Zinsaufwand	0.00	0.00	261.35
363 Beiträge an Gemeinwesen und Dritte	3'714'076.95	604'000.00	4'676'500.25
389 Einlagen in das Eigenkapital	3'386'880.20	125'000.00	3'396'546.90
391 Dienstleistungen	60'000.00	0.00	40'000.00
392 Pacht, Mieten, Benützungskosten	143'822.85	139'933.80	146'949.80
394 Kalk. Zinsen und Finanzaufwand	60'226.10	58'922.45	65'961.90
399 Übrige interne Verrechnungen	296'748.80	337'363.00	258'254.00
Total Ertrag	-6'149'785.27	-220'112.50	-7'983'817.15
424 Benützungsgebühren/Dienstleistungen	-8.45	-100'000.00	0.00
425 Erlös aus Verkäufen	-400.00	-800.00	-300.00
426 Rückerstattungen	-9'382.02	-26'000.00	-45'341.25
430 Verschiedene betriebliche Erträge	-3'386'880.20	0.00	-3'396'546.90
489 Entnahmen aus dem Eigenkapital	-2'675'802.10	0.00	-4'476'500.25
494 Kalk. Zinsen und Finanzaufwand	0.00	-23'000.00	0.00
499 Übrige interne Verrechnungen	-77'312.50	-70'312.50	-65'128.75

12.3 Erfolgsrechnung nach Sachgruppen (institutionelle Gliederung)	Rechnung 2016	Voranschlag 2016	Rechnung 2015
110 Kultur Stadt Bern			
Nettoergebnis	34'542'592.76	34'417'131.13	30'771'652.90
Total Aufwand	36'027'093.88	35'663'131.13	32'157'809.50
300 Behörden und Kommissionen	71'713.95	58'000.00	41'868.30
301 Löhne Verwaltungs-/Betriebspersonal	766'948.05	715'872.08	713'442.85
304 Zulagen	4'585.80	1'834.35	4'589.65
305 Arbeitgeberbeiträge	173'459.50	165'723.20	165'776.87
309 Übriger Personalaufwand	3'788.00	10'000.00	2'516.70
310 Material- und Warenaufwand	37'680.23	21'000.00	30'932.80
311 Nicht aktivierbare Anlagen	28'926.15	5'000.00	17'562.00
312 Ver- und Entsorgung	69.70	0.00	302.35
313 Dienstleistungen und Honorare	274'403.62	98'320.00	217'975.31
315 Unterhalt Mobilien u. immat. Anlagen	351.95	0.00	84.45
316 Mieten, Leasing, Pachten, Benützung	31'963.20	27'600.00	28'546.70
317 Spesenentschädigungen	36'030.00	24'000.00	23'472.92
330 Abschreibungen Sachanlagen VV	1'680'866.08	1'514'087.00	1'117'129.00
363 Beiträge an Gemeinwesen und Dritte	32'186'732.10	31'015'955.00	29'016'683.95
370 Durchlaufende Beiträge	20'460.00	1'032'000.00	10'779.80
389 Einlagen in das Eigenkapital	40'480.00	0.00	241'007.50
392 Pacht, Mieten, Benützungskosten	273'550.25	282'258.00	239'561.45
394 Kalk. Zinsen und Finanzaufwand	327'531.30	628'654.00	222'409.15
399 Übrige interne Verrechnungen	67'554.00	62'827.50	63'167.75
Total Ertrag	-1'484'501.12	-1'246'000.00	-1'386'156.60
426 Rückerstattungen	-168'376.50	-100'000.00	-146'554.80
447 Liegenschaftenertrag VV	-143'018.00	0.00	-134'522.00
448 Erträge von gemieteten Liegenschaft	0.00	-114'000.00	0.00
463 Beiträge von Gemeinwesen und Dritten	-999'900.00	0.00	-1'020'000.00
470 Durchlaufende Beiträge	-20'460.00	-1'032'000.00	-10'779.80
489 Entnahmen aus dem Eigenkapital	-152'746.62	0.00	-74'300.00
120 Denkmalpflege			
Nettoergebnis	817'990.15	797'615.52	713'414.48
Total Aufwand	1'213'296.65	1'212'915.52	1'145'900.73
300 Behörden und Kommissionen	950.00	1'000.00	800.00
301 Löhne Verwaltungs-/Betriebspersonal	572'390.15	588'777.16	545'049.10
304 Zulagen	7'681.95	5'043.60	4'454.10
305 Arbeitgeberbeiträge	170'462.65	140'746.40	174'355.03
309 Übriger Personalaufwand	2'267.10	4'000.00	1'704.32
310 Material- und Warenaufwand	23'530.50	24'000.00	6'067.94
311 Nicht aktivierbare Anlagen	0.00	500.00	0.00
313 Dienstleistungen und Honorare	15'517.70	27'600.00	12'236.71
315 Unterhalt Mobilien u. immat. Anlagen	0.00	500.00	0.00
317 Spesenentschädigungen	5'800.05	8'000.00	4'633.45
330 Abschreibungen Sachanlagen VV	33'637.00	118'686.49	33'637.00
332 Abschreibungen Immaterielle Anlagen	77'473.45	0.00	50'967.53
363 Beiträge an Gemeinwesen und Dritte	129'910.00	128'000.00	147'500.00
389 Einlagen in das Eigenkapital	8'200.00	0.00	7'400.00
392 Pacht, Mieten, Benützungskosten	64'661.85	67'209.00	67'562.70
394 Kalk. Zinsen und Finanzaufwand	20'872.15	16'393.37	16'583.90
399 Übrige interne Verrechnungen	79'942.10	82'459.50	72'948.95
Total Ertrag	-395'306.50	-415'300.00	-432'486.25
424 Benützungsgebühren/Dienstleistungen	-101.50	0.00	0.00
425 Erlös aus Verkäufen	0.00	0.00	-582.00
426 Rückerstattungen	-8'200.00	-15'300.00	-5'000.00
431 Aktivierung Eigenleistungen	-7'005.00	-20'000.00	-25'004.25

12.3 Erfolgsrechnung nach Sachgruppen (institutionelle Gliederung)	Rechnung 2016	Voranschlag 2016	Rechnung 2015
461 Entschädigungen von Gemeinwesen	-250'000.00	-250'000.00	-250'000.00
489 Entnahmen aus dem Eigenkapital	0.00	0.00	-21'900.00
499 Übrige interne Verrechnungen	-130'000.00	-130'000.00	-130'000.00
130 Stadtentwicklung			
Nettoergebnis	1'849'741.02	1'879'164.49	1'809'299.20
Total Aufwand	1'870'173.02	1'901'664.49	1'836'209.15
301 Löhne Verwaltungs-/Betriebspersonal	1'105'104.10	1'154'475.09	1'066'205.19
304 Zulagen	11'930.40	12'005.60	10'191.60
305 Arbeitgeberbeiträge	235'652.85	264'559.00	241'365.43
309 Übriger Personalaufwand	7'349.45	20'860.00	21'966.20
310 Material- und Warenaufwand	37'314.42	55'800.00	41'952.00
311 Nicht aktivierbare Anlagen	13'561.40	4'500.00	1'863.00
313 Dienstleistungen und Honorare	139'573.45	157'816.00	133'912.04
316 Mieten, Leasing, Pachten, Benützung	16.75	0.00	0.00
317 Spesenentschädigungen	100'932.05	12'300.00	51'764.29
363 Beiträge an Gemeinwesen und Dritte	2'000.00	0.00	20'000.00
392 Pacht, Mieten, Benützungskosten	103'063.45	104'680.80	106'908.90
399 Übrige interne Verrechnungen	113'674.70	114'668.00	140'080.50
Total Ertrag	-20'432.00	-22'500.00	-26'909.95
425 Erlös aus Verkäufen	-973.00	-500.00	-933.00
426 Rückerstattungen	-7'059.00	0.00	-19'561.95
429 Übrige Entgelte	-4'900.00	-22'000.00	-6'415.00
499 Übrige interne Verrechnungen	-7'500.00	0.00	0.00
140 Hochbauamt			
Nettoergebnis	2'838'850.89	3'243'598.28	2'637'868.08
Total Aufwand	4'366'063.84	4'417'598.28	4'003'143.54
301 Löhne Verwaltungs-/Betriebspersonal	2'853'938.45	2'834'981.43	2'627'609.85
304 Zulagen	31'552.00	37'096.20	41'713.65
305 Arbeitgeberbeiträge	723'122.85	717'286.65	707'382.35
309 Übriger Personalaufwand	26'661.40	80'000.00	56'344.30
310 Material- und Warenaufwand	27'210.42	44'000.00	30'692.98
311 Nicht aktivierbare Anlagen	137'206.45	77'000.00	47'382.00
313 Dienstleistungen und Honorare	169'069.11	300'267.00	82'699.21
315 Unterhalt Mobilien u. immat. Anlagen	288.06	4'000.00	1'547.80
316 Mieten, Leasing, Pachten, Benützung	5'064.20	0.00	9'135.00
317 Spesenentschädigungen	17'224.60	35'000.00	9'981.70
391 Dienstleistungen	21'000.00	0.00	0.00
392 Pacht, Mieten, Benützungskosten	154'493.05	118'336.50	111'584.05
399 Übrige interne Verrechnungen	199'233.25	169'630.50	277'070.65
Total Ertrag	-1'527'212.95	-1'174'000.00	-1'365'275.46
426 Rückerstattungen	-90'759.94	-84'000.00	-131'944.80
429 Übrige Entgelte	-300.00	0.00	0.00
431 Aktivierung Eigenleistungen	-1'420'909.01	-1'090'000.00	-1'233'330.66
499 Übrige interne Verrechnungen	-15'244.00	0.00	0.00
150 Bauinspektorat			
Nettoergebnis	1'471'433.98	1'443'042.90	1'030'487.24
Total Aufwand	5'149'873.21	4'692'207.90	5'244'930.59
300 Behörden und Kommissionen	56'100.60	100'000.00	94'250.55
301 Löhne Verwaltungs-/Betriebspersonal	2'646'765.85	2'456'260.70	2'431'903.17
304 Zulagen	38'935.30	35'443.80	36'500.00

12.3 Erfolgsrechnung nach Sachgruppen (institutionelle Gliederung)	Rechnung 2016	Voranschlag 2016	Rechnung 2015
305 Arbeitgeberbeiträge	694'029.20	640'905.10	641'037.64
309 Übriger Personalaufwand	17'317.40	35'710.00	31'188.85
310 Material- und Warenaufwand	350'354.85	333'000.00	374'898.17
311 Nicht aktivierbare Anlagen	12'700.05	20'000.00	18'669.45
313 Dienstleistungen und Honorare	155'674.98	220'078.00	204'056.51
315 Unterhalt Mobilien u. immat. Anlagen	29'482.20	28'000.00	22'495.70
316 Mieten, Leasing, Pachten, Benützung	1'231.25	4'000.00	738.75
317 Spesenentschädigungen	13'283.00	20'000.00	14'757.10
318 Wertberichtigungen auf Forderungen	0.00	10'000.00	0.00
319 Verschiedener Betriebsaufwand	9'312.20	10'000.00	11'530.30
332 Abschreibungen Immaterielle Anlagen	26'676.20	0.00	0.00
363 Beiträge an Gemeinwesen und Dritte	126'301.63	103'800.00	488'434.10
389 Einlagen in das Eigenkapital	512'683.30	214'365.00	419'627.40
392 Pacht, Mieten, Benützungskosten	142'545.70	151'201.80	144'007.35
394 Kalk. Zinsen und Finanzaufwand	1'540.55	0.00	0.00
399 Übrige interne Verrechnungen	314'938.95	309'443.50	310'835.55
Total Ertrag	-3'678'439.23	-3'249'165.00	-4'214'443.35
420 Ersatzabgaben	-511'560.00	-314'365.00	-419'340.00
421 Gebühren für Amtshandlungen	-3'018'062.25	-2'900'000.00	-3'282'263.90
425 Erlös aus Verkäufen	-20'111.15	-20'000.00	-23'721.10
426 Rückerstattungen	0.00	-10'000.00	-119.15
431 Aktivierung Eigenleistungen	0.00	0.00	0.00
440 Zinsertrag	-2'404.20	-1'500.00	-565.10
450 Entnahmen Fonds/Spezialfinanz. im FK	0.00	0.00	-439'164.00
489 Entnahmen aus dem Eigenkapital	-126'301.63	0.00	-49'270.10
494 Kalk. Zinsen und Finanzaufwand	0.00	-3'300.00	0.00
170 Stadtplanungsamt			
Nettoergebnis	5'056'800.94	5'569'522.91	4'646'571.18
Total Aufwand	5'074'443.59	5'589'522.91	4'670'220.63
301 Löhne Verwaltungs-/Betriebspersonal	2'854'471.20	2'907'934.34	2'667'255.35
304 Zulagen	35'112.10	37'100.16	37'818.05
305 Arbeitgeberbeiträge	704'326.15	728'462.50	740'807.55
309 Übriger Personalaufwand	39'756.50	21'930.00	36'257.65
310 Material- und Warenaufwand	42'223.04	133'000.00	47'789.77
311 Nicht aktivierbare Anlagen	72'176.90	103'220.00	25'904.01
312 Ver- und Entsorgung	223.55	0.00	434.50
313 Dienstleistungen und Honorare	292'100.52	158'800.00	154'939.12
315 Unterhalt Mobilien u. immat. Anlagen	1'581.10	7'790.00	1'104.05
316 Mieten, Leasing, Pachten, Benützung	1'065.30	3'000.00	3'648.25
317 Spesenentschädigungen	11'921.90	9'000.00	7'513.40
330 Abschreibungen Sachanlagen VV	230'747.00	848'930.03	230'749.00
332 Abschreibungen Immaterielle Anlagen	247'197.73	0.00	177'491.73
392 Pacht, Mieten, Benützungskosten	165'237.10	157'207.80	161'620.35
394 Kalk. Zinsen und Finanzaufwand	95'000.95	159'223.58	100'457.70
399 Übrige interne Verrechnungen	281'302.55	313'924.50	276'430.15
Total Ertrag	-17'642.65	-20'000.00	-23'649.45
425 Erlös aus Verkäufen	-944.85	-3'000.00	-6'130.85
426 Rückerstattungen	-1'435.40	-1'000.00	-1'880.55
429 Übrige Entgelte	-262.40	-1'000.00	-638.05
499 Übrige interne Verrechnungen	-15'000.00	-15'000.00	-15'000.00

12.3 Erfolgsrechnung nach Sachgruppen (institutionelle Gliederung)	Rechnung 2016	Voranschlag 2016	Rechnung 2015
1200 Direktion für Sicherheit, Umwelt und Energie			
Nettoergebnis	63'759'808.08	64'999'939.22	64'481'550.97
Aufwand	133'763'004.06	132'720'520.22	133'291'417.34
Ertrag	-70'003'195.98	-67'720'581.00	-68'809'866.37
200 Direktionsstabsdienste			
Nettoergebnis	9'733'071.40	9'672'579.44	9'418'245.97
Total Aufwand	10'698'446.95	10'617'523.44	10'387'770.07
301 Löhne Verwaltungs-/Betriebspersonal	2'000'765.12	1'924'739.04	1'963'292.11
304 Zulagen	52'141.50	10'096.20	19'645.95
305 Arbeitgeberbeiträge	480'277.30	464'071.20	466'044.60
309 Übriger Personalaufwand	41'630.25	39'100.00	27'505.90
310 Material- und Warenaufwand	19'809.95	15'500.00	15'355.90
311 Nicht aktivierbare Anlagen	3'719.95	16'100.00	3'164.00
313 Dienstleistungen und Honorare	55'839.13	104'600.00	78'184.76
315 Unterhalt Mobilien u. immat. Anlagen	566.85	900.00	545.35
316 Mieten, Leasing, Pachten, Benützung	125'280.00	112'820.00	116'676.70
317 Spesenentschädigungen	10'855.40	12'170.00	16'274.70
318 Wertberichtigungen auf Forderungen	12'253.85	8'000.00	7'107.05
319 Verschiedener Betriebsaufwand	400.00	0.00	0.00
363 Beiträge an Gemeinwesen und Dritte	7'443'500.00	7'443'500.00	7'238'300.00
392 Pacht, Mieten, Benützungskosten	165'599.90	193'233.00	155'969.15
399 Übrige interne Verrechnungen	285'807.75	272'694.00	279'703.90
Total Ertrag	-965'375.55	-944'944.00	-969'524.10
403 Besitz- und Aufwandsteuern	-318'865.00	-320'700.00	-325'487.50
421 Gebühren für Amtshandlungen	-1'454.10	-1'200.00	-1'780.00
424 Benützungsgebühren/Dienstleistungen	-109'535.70	-123'224.00	-122'841.60
426 Rückerstattungen	-6'832.95	-7'200.00	-17'622.60
429 Übrige Entgelte	-198.50	0.00	0.00
461 Entschädigungen von Gemeinwesen	-1'214.30	-1'000.00	-1'372.40
491 Dienstleistungen	-491'620.00	-491'620.00	0.00
492 Pacht, Mieten, Benützungskosten	-33'600.00	0.00	-4'800.00
499 Übrige interne Verrechnungen	-2'055.00	0.00	-495'620.00
210 Kantonspolizei			
Nettoergebnis	31'837'556.00	31'993'129.00	31'915'964.00
Total Aufwand	31'837'556.00	31'993'129.00	31'915'964.00
361 Entschädigungen an Gemeinwesen	31'837'556.00	31'993'129.00	31'915'964.00
220 Amt für Umweltschutz			
Nettoergebnis	4'753'042.82	5'116'836.64	4'709'657.74
Total Aufwand	6'594'976.60	6'925'256.64	6'650'650.05
301 Löhne Verwaltungs-/Betriebspersonal	2'332'314.30	2'543'572.32	2'306'738.95
303 Temporäre Arbeitskräfte	3'420.00	32'000.00	2'280.00
304 Zulagen	30'137.65	25'369.32	30'911.85
305 Arbeitgeberbeiträge	538'705.95	557'890.68	536'935.90
309 Übriger Personalaufwand	21'967.66	47'300.00	25'687.75
310 Material- und Warenaufwand	194'558.81	185'400.00	177'297.05
311 Nicht aktivierbare Anlagen	157'304.62	138'674.20	341'396.01
312 Ver- und Entsorgung	1'117.95	2'000.00	228.20
313 Dienstleistungen und Honorare	1'168'679.90	1'410'541.52	1'223'778.04

12.3 Erfolgsrechnung nach Sachgruppen (institutionelle Gliederung)	Rechnung 2016	Voranschlag 2016	Rechnung 2015
314 Baulicher Unterhalt	0.00	0.00	35'485.80
315 Unterhalt Mobilien u. immat. Anlagen	94'056.99	114'650.00	71'986.05
316 Mieten, Leasing, Pachten, Benützung	13'512.60	13'360.00	29'857.45
317 Spesenentschädigungen	43'034.00	34'800.00	69'756.30
318 Wertberichtigungen auf Forderungen	612.96	500.00	-3'960.75
319 Verschiedener Betriebsaufwand	100.00	500.00	1'105.85
330 Abschreibungen Sachanlagen VV	1'021'822.76	1'001'884.77	976'621.40
332 Abschreibungen Immaterielle Anlagen	40'323.05	0.00	49'863.20
349 Verschiedener Finanzaufwand	110.40	0.00	0.00
361 Entschädigungen an Gemeinwesen	0.00	10'000.00	7'534.10
363 Beiträge an Gemeinwesen und Dritte	117'790.90	81'150.00	68'717.20
391 Dienstleistungen	0.00	0.00	8'000.00
392 Pacht, Mieten, Benützungskosten	298'600.85	228'181.80	174'293.60
394 Kalk. Zinsen und Finanzaufwand	257'729.35	262'547.03	267'154.90
399 Übrige interne Verrechnungen	259'075.90	234'935.00	248'981.20
Total Ertrag	-1'841'933.78	-1'808'420.00	-1'940'992.31
421 Gebühren für Amtshandlungen	-693'747.38	-752'000.00	-653'452.06
424 Benützungsgebühren/Dienstleistungen	-937'860.40	-861'600.00	-1'073'026.50
425 Erlös aus Verkäufen	-11'728.50	0.00	0.00
426 Rückerstattungen	-812.55	0.00	52'671.10
429 Übrige Entgelte	-45'000.00	-35'200.00	-112'577.20
431 Aktivierung Eigenleistungen	-121'193.90	-120'000.00	-123'737.95
461 Entschädigungen von Gemeinwesen	-1'382.65	0.00	-6'578.30
491 Dienstleistungen	0.00	-39'620.00	0.00
499 Übrige interne Verrechnungen	-30'208.40	0.00	-24'291.40
230 Polizeiinspektorat			
Nettoergebnis	4'441'715.66	4'847'647.04	3'557'676.13
Total Aufwand	18'326'372.41	18'953'517.04	17'748'484.70
300 Behörden und Kommissionen	2'800.00	3'000.04	3'409.40
301 Löhne Verwaltungs-/Betriebspersonal	9'265'069.93	9'377'630.28	8'544'536.41
303 Temporäre Arbeitskräfte	30'960.40	35'499.96	35'755.80
304 Zulagen	109'506.20	99'364.56	117'836.70
305 Arbeitgeberbeiträge	2'130'798.15	2'072'715.72	2'252'539.25
309 Übriger Personalaufwand	96'457.28	127'000.00	93'270.76
310 Material- und Warenaufwand	136'913.16	156'500.00	113'998.42
311 Nicht aktivierbare Anlagen	135'530.91	75'200.00	175'666.17
312 Ver- und Entsorgung	85'524.30	53'000.00	53'761.55
313 Dienstleistungen und Honorare	1'281'816.29	1'366'410.00	1'319'995.49
314 Baulicher Unterhalt	0.00	21'000.00	1'639.70
315 Unterhalt Mobilien u. immat. Anlagen	176'203.00	201'000.00	192'448.65
316 Mieten, Leasing, Pachten, Benützung	21'419.00	24'500.00	23'967.70
317 Spesenentschädigungen	47'694.10	39'500.00	49'287.30
318 Wertberichtigungen auf Forderungen	435'709.24	415'000.00	375'461.00
319 Verschiedener Betriebsaufwand	25'349.40	33'500.00	33'231.60
330 Abschreibungen Sachanlagen VV	139'757.00	470'009.13	139'757.00
332 Abschreibungen Immaterielle Anlagen	207'716.55	388'946.03	74'900.45
349 Verschiedener Finanzaufwand	3.00	0.00	58.00
361 Entschädigungen an Gemeinwesen	183'900.00	170'000.00	238'700.00
363 Beiträge an Gemeinwesen und Dritte	270'400.00	266'000.00	298'400.00
392 Pacht, Mieten, Benützungskosten	642'724.65	650'054.40	646'161.25
394 Kalk. Zinsen und Finanzaufwand	46'084.85	88'640.92	40'845.25
399 Übrige interne Verrechnungen	2'854'035.00	2'819'046.00	2'922'856.85
Total Ertrag	-13'884'656.75	-14'105'870.00	-14'190'808.57
412 Konzessionen	-283'120.30	-272'000.00	-220'060.00
421 Gebühren für Amtshandlungen	-3'490'517.17	-3'575'000.00	-3'767'851.57
424 Benützungsgebühren/Dienstleistungen	-8'485'315.93	-8'541'100.00	-8'589'494.90
425 Erlös aus Verkäufen	-4'878.20	-4'400.00	-3'904.00

12.3 Erfolgsrechnung nach Sachgruppen (institutionelle Gliederung)	Rechnung 2016	Voranschlag 2016	Rechnung 2015
426 Rückerstattungen	-16'061.50	-15'500.00	-43'911.70
427 Bussen	-150'955.00	-135'000.00	-145'425.00
429 Übrige Entgelte	-20.00	0.00	-30.00
447 Liegenschaftenertrag VV	-907'052.60	-918'500.00	-880'897.35
461 Entschädigungen von Gemeinwesen	-214'050.55	-153'770.00	-75'456.70
491 Dienstleistungen	0.00	-490'600.00	0.00
492 Pacht, Mieten, Benützungskosten	-200.00	0.00	0.00
499 Übrige interne Verrechnungen	-332'485.50	0.00	-463'777.35
240 Sanitätspolizei			
Nettoergebnis	-42'397.28	0.00	-4'745.87
Total Aufwand	22'074'031.16	20'176'272.00	19'959'628.87
301 Löhne Verwaltungs-/Betriebspersonal	10'872'874.53	11'215'835.85	10'405'579.90
303 Temporäre Arbeitskräfte	1'316'525.70	1'409'259.15	1'343'909.80
304 Zulagen	619'164.70	560'660.40	624'216.80
305 Arbeitgeberbeiträge	2'536'691.60	2'302'865.20	2'431'374.40
309 Übriger Personalaufwand	134'426.95	105'000.00	110'042.90
310 Material- und Warenaufwand	445'003.46	458'800.00	381'542.11
311 Nicht aktivierbare Anlagen	2'437'937.31	602'500.00	720'922.48
312 Ver- und Entsorgung	4'108.33	1'500.00	1'202.90
313 Dienstleistungen und Honorare	448'686.63	275'151.00	297'313.10
315 Unterhalt Mobilien u. immat. Anlagen	381'846.92	338'000.00	312'850.64
316 Mieten, Leasing, Pachten, Benützung	35'465.35	10'000.00	8'516.45
317 Spesenentschädigungen	29'404.80	30'000.00	51'691.65
318 Wertberichtigungen auf Forderungen	431'174.33	370'000.00	434'442.74
319 Verschiedener Betriebsaufwand	1'287.40	2'000.00	0.00
363 Beiträge an Gemeinwesen und Dritte	321.00	0.00	0.00
389 Einlagen in das Eigenkapital	0.00	0.00	473'000.00
392 Pacht, Mieten, Benützungskosten	1'365'254.40	1'412'123.40	1'387'956.40
399 Übrige interne Verrechnungen	1'013'857.75	1'082'577.00	975'066.60
Total Ertrag	-22'116'428.44	-20'176'272.00	-19'964'374.74
421 Gebühren für Amtshandlungen	-6'812.25	-6'000.00	-6'613.13
423 Schul- und Kursgelder	0.00	-10'000.00	0.00
424 Benützungsgebühren/Dienstleistungen	-15'594'424.17	-14'163'284.58	-14'734'248.91
425 Erlös aus Verkäufen	-109'510.75	-10'000.00	-10'908.40
426 Rückerstattungen	-36'615.03	-100'000.00	-25'982.15
429 Übrige Entgelte	-538'405.40	-267'587.42	-360'373.10
461 Entschädigungen von Gemeinwesen	-5'487'383.95	-5'580'000.00	-4'784'979.05
489 Entnahmen aus dem Eigenkapital	-283'535.89	0.00	0.00
490 Material- und Warenbezüge	0.00	-500.00	0.00
491 Dienstleistungen	0.00	-38'900.00	0.00
499 Übrige interne Verrechnungen	-59'741.00	0.00	-41'270.00
250 Feuerwehr, Zivilschutz und Quartieramt			
Nettoergebnis	20'570'789.00	20'411'071.55	19'978'321.45
Total Aufwand	27'779'307.16	27'275'846.55	27'076'373.83
300 Behörden und Kommissionen	350.00	0.00	450.00
301 Löhne Verwaltungs-/Betriebspersonal	13'393'271.85	13'127'936.12	13'077'553.25
303 Temporäre Arbeitskräfte	860.00	0.00	7'677.00
304 Zulagen	394'833.70	426'702.12	395'449.50
305 Arbeitgeberbeiträge	2'895'270.20	2'797'532.52	2'684'954.55
309 Übriger Personalaufwand	668'668.67	569'048.00	535'283.99
310 Material- und Warenaufwand	1'180'269.61	978'933.00	884'415.57
311 Nicht aktivierbare Anlagen	815'306.44	484'489.00	1'060'387.58
312 Ver- und Entsorgung	8'887.85	20'440.00	12'347.50

12.3 Erfolgsrechnung nach Sachgruppen (institutionelle Gliederung)	Rechnung 2016	Voranschlag 2016	Rechnung 2015
313 Dienstleistungen und Honorare	704'502.91	639'130.02	909'268.10
315 Unterhalt Mobilien u. immat. Anlagen	194'761.40	302'942.00	237'878.89
316 Mieten, Leasing, Pachten, Benützung	4'669.25	142'700.00	57'185.30
317 Spesenentschädigungen	66'655.85	51'800.00	71'522.05
318 Wertberichtigungen auf Forderungen	1'378.58	2'000.00	-134.40
319 Verschiedener Betriebsaufwand	0.00	0.00	735.05
330 Abschreibungen Sachanlagen VV	505'964.35	453'863.93	407'570.60
361 Entschädigungen an Gemeinwesen	1'516'591.00	1'450'000.00	1'405'841.00
363 Beiträge an Gemeinwesen und Dritte	2'500.00	61'700.00	3'000.00
392 Pacht, Mieten, Benützungskosten	5'075'897.65	5'419'444.01	4'977'867.85
394 Kalk. Zinsen und Finanzaufwand	101'576.55	91'075.83	96'123.95
399 Übrige interne Verrechnungen	247'091.30	256'110.00	250'996.50
Total Ertrag	-7'208'518.16	-6'864'775.00	-7'098'052.38
421 Gebühren für Amtshandlungen	-200.00	0.00	-200.00
422 Spital- und Heimtaxen, Kostgelder	-69'635.85	0.00	-71'336.85
424 Benützungsgebühren/Dienstleistungen	-3'434'778.94	-3'600'208.00	-3'572'391.91
425 Erlös aus Verkäufen	-573'243.26	-234'872.00	-389'509.73
426 Rückerstattungen	-322'955.90	-76'500.00	-418'557.41
429 Übrige Entgelte	-371'273.90	0.00	-382'235.45
447 Liegenschaftenertrag VV	0.00	0.00	250.00
461 Entschädigungen von Gemeinwesen	-728'817.46	-2'494'664.00	-719'664.78
463 Beiträge von Gemeinwesen und Dritten	-1'316'334.00	0.00	-1'280'544.00
490 Material- und Warenbezüge	-202'263.70	-389'000.00	0.00
491 Dienstleistungen	-60'203.20	-51'550.00	0.00
492 Pacht, Mieten, Benützungskosten	-600.00	-17'000.00	0.00
499 Übrige interne Verrechnungen	-128'211.95	-981.00	-263'862.25
260 Wirtschaftsamt			
Nettoergebnis	1'876'780.40	1'929'980.60	5'084'964.20
Total Aufwand	2'136'509.40	2'188'980.60	5'344'295.60
301 Löhne Verwaltungs-/Betriebspersonal	707'114.30	662'418.72	639'113.35
304 Zulagen	11'343.30	2'959.20	6'747.30
305 Arbeitgeberbeiträge	156'048.00	156'197.16	145'913.45
309 Übriger Personalaufwand	2'542.15	2'720.00	3'439.65
310 Material- und Warenaufwand	40'486.95	48'900.00	38'488.25
311 Nicht aktivierbare Anlagen	7'230.80	1'000.00	10'130.75
313 Dienstleistungen und Honorare	156'716.75	149'281.00	158'139.95
315 Unterhalt Mobilien u. immat. Anlagen	3'314.50	5'000.00	1'238.80
316 Mieten, Leasing, Pachten, Benützung	1'311.60	0.00	1'680.20
317 Spesenentschädigungen	14'547.05	25'000.00	15'320.40
319 Verschiedener Betriebsaufwand	363.95	0.00	0.00
330 Abschreibungen Sachanlagen VV	22'543.00	22'543.33	22'543.00
363 Beiträge an Gemeinwesen und Dritte	878'500.00	870'000.00	4'047'803.40
392 Pacht, Mieten, Benützungskosten	56'190.20	49'703.40	53'074.85
394 Kalk. Zinsen und Finanzaufwand	5'207.55	5'094.79	5'703.50
399 Übrige interne Verrechnungen	73'049.30	188'163.00	194'958.75
Total Ertrag	-259'729.00	-259'000.00	-259'331.40
426 Rückerstattungen	-47'899.45	-54'000.00	-64'618.35
461 Entschädigungen von Gemeinwesen	-208'836.55	-205'000.00	-194'713.05
499 Übrige interne Verrechnungen	-2'993.00	0.00	0.00

12.3 Erfolgsrechnung nach Sachgruppen (institutionelle Gliederung)	Rechnung 2016	Voranschlag 2016	Rechnung 2015
280 Amt für Erwachsenen- und Kinderschutz			
Nettoergebnis	13'089'250.08	13'528'694.95	12'321'467.35
Total Aufwand	14'315'804.38	14'589'994.95	14'208'250.22
301 Löhne Verwaltungs-/Betriebspersonal	9'585'491.50	9'669'846.80	9'400'220.95
303 Temporäre Arbeitskräfte	228'644.50	204'999.96	269'640.00
304 Zulagen	110'057.10	94'023.48	95'483.35
305 Arbeitgeberbeiträge	2'280'326.00	2'245'162.08	2'228'793.25
309 Übriger Personalaufwand	106'960.77	134'280.00	63'477.65
310 Material- und Warenaufwand	92'063.75	117'335.00	88'260.90
311 Nicht aktivierbare Anlagen	31'980.90	104'600.00	30'980.40
313 Dienstleistungen und Honorare	270'978.15	313'782.00	573'117.70
315 Unterhalt Mobilien u. immat. Anlagen	8'530.80	14'000.00	2'505.95
316 Mieten, Leasing, Pachten, Benützung	10'302.90	10'600.00	4'205.50
317 Spesenentschädigungen	69'260.05	96'700.00	67'641.50
318 Wertberichtigungen auf Forderungen	5'267.91	0.00	8'229.92
319 Verschiedener Betriebsaufwand	19'766.25	8'000.00	633.00
340 Zinsaufwand	1'760.95	0.00	616.85
349 Verschiedener Finanzaufwand	0.00	0.00	1'778.05
392 Pacht, Mieten, Benützungskosten	603'942.60	692'199.62	532'443.85
399 Übrige interne Verrechnungen	890'470.25	884'466.01	840'221.40
Total Ertrag	-1'226'554.30	-1'061'300.00	-1'886'782.87
421 Gebühren für Amtshandlungen	-970'257.40	-792'000.00	-1'273'412.00
424 Benützungsgebühren/Dienstleistungen	-1'680.00	0.00	-2'017.80
425 Erlös aus Verkäufen	-20.40	0.00	-420.85
426 Rückerstattungen	-248'363.55	-263'800.00	-603'702.27
440 Zinsertrag	-290.40	-5'500.00	-539.35
461 Entschädigungen von Gemeinwesen	-5'942.55	0.00	-6'690.60
290 Energie Wasser Bern			
Nettoergebnis	-22'500'000.00	-22'500'000.00	-22'500'000.00
Total Ertrag	-22'500'000.00	-22'500'000.00	-22'500'000.00
463 Beiträge von Gemeinwesen und Dritten	-22'500'000.00	-22'500'000.00	-22'500'000.00
1300 Direktion für Bildung, Soziales und Sport			
Nettoergebnis	242'698'485.89	239'136'357.97	227'548'380.41
Aufwand	514'205'988.91	512'569'547.55	495'827'196.23
Ertrag	-271'507'503.02	-273'433'189.58	-268'278'815.82
300 Direktionsstabsdienste			
Nettoergebnis	-57'778'387.98	-73'530'759.40	-65'561'069.17
Total Aufwand	84'879'386.90	74'707'953.60	74'866'609.78
300 Behörden und Kommissionen	10'700.00	4'500.00	0.00
301 Löhne Verwaltungs-/Betriebspersonal	5'685'110.95	5'443'768.60	5'341'733.19
304 Zulagen	72'212.25	73'361.00	81'537.20
305 Arbeitgeberbeiträge	1'229'976.75	1'107'547.20	1'307'172.90
309 Übriger Personalaufwand	92'014.20	132'845.00	104'929.22
310 Material- und Warenaufwand	83'379.95	75'000.00	78'906.24
311 Nicht aktivierbare Anlagen	46'220.10	28'520.00	9'814.25

12.3 Erfolgsrechnung nach Sachgruppen (institutionelle Gliederung)	Rechnung 2016	Voranschlag 2016	Rechnung 2015
312 Ver- und Entsorgung	4'031.80	2'800.00	3'114.40
313 Dienstleistungen und Honorare	286'208.39	214'996.00	308'444.26
314 Baulicher Unterhalt	0.00	0.00	0.00
315 Unterhalt Mobilien u. immat. Anlagen	264.60	3'000.00	11'241.35
316 Mieten, Leasing, Pachten, Benützung	24'995.90	10'640.00	20'435.85
317 Spesenentschädigungen	20'588.40	22'950.00	22'301.45
318 Wertberichtigungen auf Forderungen	660.00	0.00	3'400.00
319 Verschiedener Betriebsaufwand	47'565.87	50'500.00	40'333.10
330 Abschreibungen Sachanlagen VV	0.00	0.00	0.00
361 Entschädigungen an Gemeinwesen	68'772'363.45	61'275'000.00	60'929'706.10
363 Beiträge an Gemeinwesen und Dritte	4'982'105.09	3'458'762.70	3'681'840.42
392 Pacht, Mieten, Benützungskosten	2'898'134.75	2'210'051.10	2'355'415.50
394 Kalk. Zinsen und Finanzaufwand	-436.80	0.00	0.00
399 Übrige interne Verrechnungen	623'291.25	593'712.00	566'284.35
Total Ertrag	-142'657'774.88	-148'238'713.00	-140'427'678.95
422 Spital- und Heimtaxen, Kostgelder	-394.20	-1'000.00	-507.60
426 Rückerstattungen	-93'320.95	-82'000.00	-97'606.12
429 Übrige Entgelte	-131'845.45	-121'000.00	-132'015.35
439 Übriger Ertrag	-39'900.00	0.00	0.00
461 Entschädigungen von Gemeinwesen	-137'844'936.00	-143'412'150.00	-135'600'671.07
462 Finanz- und Lastenausgleich	-2'349'367.00	-2'553'063.00	-2'431'628.00
463 Beiträge von Gemeinwesen und Dritten	-1'758'531.55	-1'650'000.00	-1'775'750.61
470 Durchlaufende Beiträge	0.02	0.00	0.00
491 Dienstleistungen	0.00	-50'000.00	0.00
499 Übrige interne Verrechnungen	-439'479.75	-369'500.00	-389'500.20
310 Sozialamt			
Nettoergebnis	98'667'610.53	109'247'255.15	98'447'752.19
Total Aufwand	138'179'357.84	149'095'849.15	140'149'186.52
300 Behörden und Kommissionen	3'100.00	8'400.00	4'600.00
301 Löhne Verwaltungs-/Betriebspersonal	19'294'785.14	19'234'922.63	19'023'112.80
303 Temporäre Arbeitskräfte	72'810.90	50'296.00	97'444.25
304 Zulagen	273'938.15	220'364.70	298'551.15
305 Arbeitgeberbeiträge	4'203'617.65	4'032'874.68	4'183'416.15
309 Übriger Personalaufwand	230'584.68	272'570.00	236'717.30
310 Material- und Warenaufwand	568'152.83	642'565.00	653'740.65
311 Nicht aktivierbare Anlagen	275'290.77	270'299.00	272'452.96
312 Ver- und Entsorgung	51'444.30	128'950.00	77'562.75
313 Dienstleistungen und Honorare	969'817.62	998'507.00	855'635.91
314 Baulicher Unterhalt	55'460.30	76'615.00	400'592.90
315 Unterhalt Mobilien u. immat. Anlagen	256'436.02	309'263.00	260'972.55
316 Mieten, Leasing, Pachten, Benützung	81'780.05	155'878.00	82'873.50
317 Spesenentschädigungen	147'314.89	184'272.54	165'425.40
318 Wertberichtigungen auf Forderungen	0.00	0.00	0.00
319 Verschiedener Betriebsaufwand	25'110.41	107'500.00	83'947.50
330 Abschreibungen Sachanlagen VV	56'256.00	56'257.00	56'257.00
332 Abschreibungen Immaterielle Anlagen	72'468.20	135'617.00	53'277.35
340 Zinsaufwand	0.00	0.00	921.25
349 Verschiedener Finanzaufwand	0.00	0.00	100.00
363 Beiträge an Gemeinwesen und Dritte	107'197'705.68	118'009'670.05	108'928'977.31
392 Pacht, Mieten, Benützungskosten	2'159'749.60	2'061'674.60	2'247'857.54
394 Kalk. Zinsen und Finanzaufwand	18'757.95	26'234.96	18'533.55
399 Übrige interne Verrechnungen	2'164'776.70	2'113'117.99	2'146'216.75
Total Ertrag	-39'511'747.31	-39'848'594.00	-41'701'434.33
421 Gebühren für Amtshandlungen	30.00	0.00	0.00
424 Benützungsgebühren/Dienstleistungen	-227'521.40	-250'000.00	-165'694.15
425 Erlös aus Verkäufen	-810'697.90	-818'100.00	-1'016'422.81
426 Rückerstattungen	-24'299'984.96	-25'368'132.00	-27'136'427.14

12.3 Erfolgsrechnung nach Sachgruppen (institutionelle Gliederung)	Rechnung 2016	Voranschlag 2016	Rechnung 2015
429 Übrige Entgelte	-51'167.45	-70'500.00	-27'779.70
461 Entschädigungen von Gemeinwesen	-75'000.00	0.00	-77'118.95
463 Beiträge von Gemeinwesen und Dritten	-12'445'524.80	-11'960'112.00	-11'844'327.03
499 Übrige interne Verrechnungen	-1'601'880.80	-1'381'750.00	-1'433'664.55
320 Schulamt			
Nettoergebnis	99'894'451.02	98'618'070.40	94'054'158.14
Total Aufwand	128'878'951.65	124'635'336.00	120'633'621.74
300 Behörden und Kommissionen	118'482.00	140'000.00	129'300.00
301 Löhne Verwaltungs-/Betriebspersonal	8'646'623.80	8'351'769.00	8'199'165.55
302 Löhne der Lehrkräfte	12'658.60	13'500.00	11'953.25
303 Temporäre Arbeitskräfte	82'840.35	36'000.00	134'590.70
304 Zulagen	108'940.65	96'226.00	110'277.40
305 Arbeitgeberbeiträge	1'785'861.75	1'745'596.00	1'715'725.95
309 Übriger Personalaufwand	181'537.18	136'450.00	166'273.47
310 Material- und Warenaufwand	4'754'298.92	4'808'274.00	4'468'504.82
311 Nicht aktivierbare Anlagen	1'600'894.44	1'614'000.00	1'694'860.94
312 Ver- und Entsorgung	5'068.10	0.00	2'873.10
313 Dienstleistungen und Honorare	1'387'901.47	596'968.00	725'958.89
314 Baulicher Unterhalt	17'477.80	0.00	12'982.80
315 Unterhalt Mobilien u. immat. Anlagen	133'651.48	281'800.00	122'243.53
316 Mieten, Leasing, Pachten, Benützung	202'053.10	294'967.00	197'412.55
317 Spesenentschädigungen	2'282'891.40	1'401'240.00	937'264.71
318 Wertberichtigungen auf Forderungen	25'155.45	55'000.00	29'095.75
319 Verschiedener Betriebsaufwand	1'536.85	500.00	1'208.70
330 Abschreibungen Sachanlagen VV	544'634.00	544'635.00	544'634.75
332 Abschreibungen Immaterielle Anlagen	30'486.75	201'158.00	488.00
340 Zinsaufwand	11.35	0.00	24.05
349 Verschiedener Finanzaufwand	308.85	0.00	0.00
361 Entschädigungen an Gemeinwesen	47'899'226.65	46'592'892.00	45'883'063.50
363 Beiträge an Gemeinwesen und Dritte	9'290'257.40	9'109'700.00	9'175'714.15
370 Durchlaufende Beiträge	1'032'815.03	982'000.00	1'049'555.35
389 Einlagen in das Eigenkapital	1'426'464.01	758'000.00	932'841.08
392 Pacht, Mieten, Benützungskosten	41'658'516.52	41'387'723.00	38'829'561.25
394 Kalk. Zinsen und Finanzaufwand	61'966.70	79'380.00	72'503.90
399 Übrige interne Verrechnungen	5'586'391.05	5'407'558.00	5'485'543.60
Total Ertrag	-28'984'500.63	-26'017'265.60	-26'579'463.60
422 Spital- und Heimplatz, Kostgelder	-147'839.30	-139'500.00	-149'275.85
423 Schul- und Kursgelder	-19'310.00	-17'000.00	-19'569.00
424 Benützungsgebühren/Dienstleistungen	-6'443'824.85	-5'521'000.00	-6'186'512.50
425 Erlös aus Verkäufen	-8'435.25	-12'000.00	-9'609.60
426 Rückerstattungen	-1'557'330.95	-964'748.60	-1'130'437.83
429 Übrige Entgelte	-31'595.00	-22'100.00	-23'276.30
439 Übriger Ertrag	-1'200.00	0.00	0.00
440 Zinsertrag	0.70	0.00	-104.85
447 Liegenschaftenertrag VV	-558'310.05	-737'000.00	-559'819.95
461 Entschädigungen von Gemeinwesen	-17'229'193.95	-16'679'917.00	-16'848'213.87
463 Beiträge von Gemeinwesen und Dritten	-129'686.50	-130'000.00	-139'101.00
470 Durchlaufende Beiträge	-1'032'815.05	-982'000.00	-1'049'555.35
489 Entnahmen aus dem Eigenkapital	-1'747'010.83	-758'000.00	-416'649.50
499 Übrige interne Verrechnungen	-77'949.60	-54'000.00	-47'338.00

12.3 Erfolgsrechnung nach Sachgruppen (institutionelle Gliederung)	Rechnung 2016	Voranschlag 2016	Rechnung 2015
330 Jugendamt			
Nettoergebnis	42'485'440.71	45'114'294.50	42'512'488.81
Total Aufwand	67'972'644.44	69'058'973.48	66'371'236.09
301 Löhne Verwaltungs-/Betriebspersonal	21'910'141.47	21'791'376.36	21'524'252.70
303 Temporäre Arbeitskräfte	86'821.20	0.00	84'221.55
304 Zulagen	432'574.10	427'007.10	446'552.15
305 Arbeitgeberbeiträge	4'174'200.35	4'132'250.34	4'157'499.10
309 Übriger Personalaufwand	359'799.80	297'000.00	318'662.30
310 Material- und Warenaufwand	2'003'695.43	2'041'007.35	1'815'535.79
311 Nicht aktivierbare Anlagen	365'063.93	381'433.00	360'634.35
312 Ver- und Entsorgung	27'631.20	20'750.00	24'580.55
313 Dienstleistungen und Honorare	525'429.40	456'731.70	624'967.18
314 Baulicher Unterhalt	15'818.65	28'000.00	33'399.80
315 Unterhalt Mobilien u. immat. Anlagen	89'096.92	226'947.50	118'276.90
316 Mieten, Leasing, Pachten, Benützung	140'958.40	95'292.50	105'808.70
317 Spesenentschädigungen	182'173.22	179'568.26	168'568.28
318 Wertberichtigungen auf Forderungen	46'976.35	30'100.00	30'525.30
319 Verschiedener Betriebsaufwand	3'395.35	14'066.93	2'178.75
330 Abschreibungen Sachanlagen VV	32'849.00	34'648.00	32'848.68
332 Abschreibungen Immaterielle Anlagen	92'122.25	95'791.00	14'214.45
363 Beiträge an Gemeinwesen und Dritte	33'170'956.86	35'004'082.60	32'753'008.00
389 Einlagen in das Eigenkapital	277'417.00	0.00	51'046.30
392 Pacht, Mieten, Benützungskosten	2'790'221.70	2'872'856.62	2'737'880.76
394 Kalk. Zinsen und Finanzaufwand	12'237.95	17'837.22	7'284.50
399 Übrige interne Verrechnungen	1'233'063.91	912'227.00	959'290.00
Total Ertrag	-25'487'203.73	-23'944'678.98	-23'858'747.28
422 Spital- und Heimplatz, Kostgelder	-354'068.45	-394'152.40	-386'523.15
424 Benützungsgebühren/Dienstleistungen	-18'352'033.03	-17'602'588.70	-17'739'338.20
425 Erlös aus Verkäufen	-2'019.90	-900.00	-1'363.43
426 Rückerstattungen	-672'031.07	-646'938.58	-797'529.20
429 Übrige Entgelte	-175'492.35	-226'100.00	-202'133.55
439 Übriger Ertrag	-398'354.35	-171'604.50	-143'870.25
447 Liegenschaftenertrag VV	-2'897.50	-3'300.00	-3'487.50
461 Entschädigungen von Gemeinwesen	-4'328'881.00	-4'628'594.80	-4'206'621.30
489 Entnahmen aus dem Eigenkapital	-606'529.97	0.00	-10'866.05
499 Übrige interne Verrechnungen	-594'896.11	-270'500.00	-367'014.65
350 Alters- und Versicherungsamt			
Nettoergebnis	32'025'704.03	31'908'507.00	31'835'521.91
Total Aufwand	54'718'433.90	54'755'445.00	55'501'533.41
300 Behörden und Kommissionen	12'850.00	15'000.00	10'850.00
301 Löhne Verwaltungs-/Betriebspersonal	14'744'148.35	14'794'273.00	14'373'676.65
303 Temporäre Arbeitskräfte	102'508.40	89'000.00	88'715.55
304 Zulagen	194'219.73	241'718.00	214'011.05
305 Arbeitgeberbeiträge	3'293'962.00	2'921'786.00	3'225'936.00
309 Übriger Personalaufwand	171'119.38	208'106.00	283'124.15
310 Material- und Warenaufwand	1'474'092.47	1'786'760.00	1'566'575.09
311 Nicht aktivierbare Anlagen	300'084.10	422'295.00	285'274.97
312 Ver- und Entsorgung	324'863.45	370'000.00	291'851.45
313 Dienstleistungen und Honorare	528'422.01	642'056.00	689'318.94
314 Baulicher Unterhalt	42'382.15	40'000.00	132'572.83
315 Unterhalt Mobilien u. immat. Anlagen	207'349.16	253'621.00	177'354.80
316 Mieten, Leasing, Pachten, Benützung	26'420.65	24'000.00	38'504.60
317 Spesenentschädigungen	109'166.30	69'000.00	104'500.10
318 Wertberichtigungen auf Forderungen	35'517.85	0.00	0.00
319 Verschiedener Betriebsaufwand	1'596'308.95	1'835'300.00	1'699'313.23

12.3 Erfolgsrechnung nach Sachgruppen (institutionelle Gliederung)	Rechnung 2016	Voranschlag 2016	Rechnung 2015
330 Abschreibungen Sachanlagen VV	33'007.00	33'192.00	33'007.10
362 Finanz- und Lastenausgleich	28'713'419.00	27'924'030.00	28'096'740.00
363 Beiträge an Gemeinwesen und Dritte	107'615.20	98'000.00	1'422'401.20
389 Einlagen in das Eigenkapital	0.00	18'260.00	0.00
392 Pacht, Mieten, Benützungskosten	1'792'039.35	2'127'575.00	2'027'431.75
394 Kalk. Zinsen und Finanzaufwand	6'935.95	7'117.00	4'236.45
398 Übertragungen	264'454.00	213'000.00	213'000.00
399 Übrige interne Verrechnungen	637'548.45	621'356.00	523'137.50
Total Ertrag	-22'692'729.87	-22'846'938.00	-23'666'011.50
422 Spital- und Heimtaxen, Kostgelder	-15'692'793.40	-16'561'313.00	-15'525'694.00
424 Benützungsgebühren/Dienstleistungen	-2'453'569.30	-2'313'700.00	-2'606'052.05
425 Erlös aus Verkäufen	-315'532.00	-426'000.00	-348'469.55
426 Rückerstattungen	-311'865.47	-253'900.00	-873'012.84
429 Übrige Entgelte	-284'651.15	-200'200.00	-224'785.65
439 Übriger Ertrag	-1'333'309.15	-1'678'700.00	-1'678'700.40
463 Beiträge von Gemeinwesen und Dritten	-1'147'937.85	-1'120'125.00	-1'159'520.00
489 Entnahmen aus dem Eigenkapital	-806'817.55	0.00	-1'036'777.01
498 Übertragungen	-264'454.00	-213'000.00	-213'000.00
499 Übrige interne Verrechnungen	-81'800.00	-80'000.00	0.00
360 Schulzahnmedizinischer Dienst			
Nettoergebnis	1'711'846.08	1'069'734.24	1'389'016.96
Total Aufwand	5'469'228.23	5'505'234.24	5'467'465.30
301 Löhne Verwaltungs-/Betriebspersonal	3'266'870.90	3'069'921.04	3'213'354.00
304 Zulagen	33'229.75	33'796.50	32'170.90
305 Arbeitgeberbeiträge	657'141.20	664'644.05	642'232.45
309 Übriger Personalaufwand	38'413.10	20'000.00	26'776.80
310 Material- und Warenaufwand	255'104.38	326'680.00	362'642.28
311 Nicht aktivierbare Anlagen	13'650.10	26'000.00	22'932.26
312 Ver- und Entsorgung	151.20	0.00	615.30
313 Dienstleistungen und Honorare	153'554.63	134'392.00	151'569.11
315 Unterhalt Mobilien u. immat. Anlagen	63'229.30	53'500.00	84'918.65
316 Mieten, Leasing, Pachten, Benützung	4'217.40	3'400.00	4'482.40
317 Spesenentschädigungen	5'027.70	6'900.00	6'876.85
318 Wertberichtigungen auf Forderungen	18'063.40	40'000.00	30'482.55
330 Abschreibungen Sachanlagen VV	24'572.00	27'137.00	24'572.20
332 Abschreibungen Immaterielle Anlagen	17'365.75	100'000.00	16'329.00
363 Beiträge an Gemeinwesen und Dritte	50'633.00	41'200.00	40'405.95
392 Pacht, Mieten, Benützungskosten	349'897.40	335'218.80	320'822.35
394 Kalk. Zinsen und Finanzaufwand	6'811.30	14'950.85	6'175.40
399 Übrige interne Verrechnungen	511'295.72	607'494.00	480'106.85
Total Ertrag	-3'757'382.15	-4'435'500.00	-4'078'448.34
425 Erlös aus Verkäufen	-4'237.10	-12'000.00	-2'824.75
426 Rückerstattungen	-3'188'644.93	-3'700'000.00	-3'456'789.65
429 Übrige Entgelte	-180'963.35	-250'000.00	-253'720.59
448 Erträge von gemieteten Liegenschaften	-37'920.00	-33'500.00	-35'491.00
499 Übrige interne Verrechnungen	-345'616.77	-440'000.00	-329'622.35
370 Gesundheitsdienst			
Nettoergebnis	4'552'966.28	4'533'146.00	4'269'507.01
Total Aufwand	5'926'022.22	5'832'146.00	5'531'855.52
301 Löhne Verwaltungs-/Betriebspersonal	3'626'596.83	3'696'537.00	3'389'848.97
303 Temporäre Arbeitskräfte	105'702.90	71'000.00	101'132.90
304 Zulagen	76'356.60	66'064.00	69'674.60
305 Arbeitgeberbeiträge	886'584.50	739'274.00	861'596.75

12.3 Erfolgsrechnung nach Sachgruppen (institutionelle Gliederung)	Rechnung 2016	Voranschlag 2016	Rechnung 2015
309 Übriger Personalaufwand	53'211.93	68'200.00	59'984.10
310 Material- und Warenaufwand	156'843.68	186'950.00	148'087.57
311 Nicht aktivierbare Anlagen	70'521.23	90'500.00	53'368.42
312 Ver- und Entsorgung	1'519.15	1'000.00	871.50
313 Dienstleistungen und Honorare	333'553.16	334'406.60	265'965.91
315 Unterhalt Mobilien u. immat. Anlagen	14'954.55	9'000.00	3'593.40
316 Mieten, Leasing, Pachten, Benützung	25'040.65	21'600.00	23'273.95
317 Spesenentschädigungen	75'390.04	44'500.00	57'492.30
318 Wertberichtigungen auf Forderungen	510.00	0.00	0.00
319 Verschiedener Betriebsaufwand	350.00	0.00	66.60
332 Abschreibungen Immaterielle Anlagen	6'160.60	0.00	0.00
363 Beiträge an Gemeinwesen und Dritte	96.35	7'000.00	1'655.90
392 Pacht, Mieten, Benützungskosten	276'031.55	265'679.40	284'819.55
394 Kalk. Zinsen und Finanzaufwand	355.75	0.00	0.00
399 Übrige interne Verrechnungen	216'242.75	230'435.00	210'423.10
Total Ertrag	-1'373'055.94	-1'299'000.00	-1'262'348.51
424 Benützungsgebühren/Dienstleistungen	-25'307.60	-29'000.00	-29'545.20
426 Rückerstattungen	-470'372.30	-528'000.00	-411'508.66
429 Übrige Entgelte	-71'410.44	-4'000.00	-67'108.45
461 Entschädigungen von Gemeinwesen	-208'235.60	-200'000.00	-199'710.00
499 Übrige interne Verrechnungen	-597'730.00	-538'000.00	-554'476.20
380 Sportamt			
Nettoergebnis	21'138'855.22	22'176'110.08	20'601'004.56
Total Aufwand	28'181'963.73	28'978'610.08	27'305'687.87
301 Löhne Verwaltungs-/Betriebspersonal	6'266'809.20	6'386'466.00	5'864'792.65
302 Löhne der Lehrkräfte	5'004.00	176'733.00	13'670.00
303 Temporäre Arbeitskräfte	188'656.00	51'000.00	158'323.70
304 Zulagen	273'631.50	118'200.00	339'014.95
305 Arbeitgeberbeiträge	1'327'838.75	1'382'237.00	1'342'378.70
309 Übriger Personalaufwand	59'824.80	70'861.00	50'738.60
310 Material- und Warenaufwand	632'307.98	528'115.00	520'209.01
311 Nicht aktivierbare Anlagen	842'110.00	597'200.00	808'715.63
312 Ver- und Entsorgung	32'738.45	17'000.00	40'802.05
313 Dienstleistungen und Honorare	1'103'560.06	758'819.00	922'074.91
315 Unterhalt Mobilien u. immat. Anlagen	163'703.10	253'000.00	135'243.05
316 Mieten, Leasing, Pachten, Benützung	207'400.13	223'600.00	130'604.62
317 Spesenentschädigungen	35'713.30	34'580.00	37'370.15
318 Wertberichtigungen auf Forderungen	0.00	7'500.00	250.00
319 Verschiedener Betriebsaufwand	0.00	1'000.00	0.00
330 Abschreibungen Sachanlagen VV	44'711.00	44'710.00	44'711.00
363 Beiträge an Gemeinwesen und Dritte	1'609'427.55	1'652'944.00	1'552'753.20
392 Pacht, Mieten, Benützungskosten	14'002'396.06	15'349'927.20	13'971'558.00
394 Kalk. Zinsen und Finanzaufwand	10'307.00	10'251.88	11'290.75
399 Übrige interne Verrechnungen	1'375'824.85	1'314'466.00	1'361'186.90
Total Ertrag	-7'043'108.51	-6'802'500.00	-6'704'683.31
412 Konzessionen	-65'939.40	-2'500.00	-65'485.00
421 Gebühren für Amtshandlungen	-71'879.25	0.00	-53'781.25
424 Benützungsgebühren/Dienstleistungen	-6'119'163.10	-5'893'500.00	-5'885'915.81
425 Erlös aus Verkäufen	-67'330.25	0.00	-84'462.90
426 Rückerstattungen	-79'936.05	-326'500.00	-23'108.65
429 Übrige Entgelte	-134'773.85	-137'000.00	-98'368.40
440 Zinsertrag	-353.50	0.00	-188.50
447 Liegenschaftenertrag VV	-83'343.46	-40'000.00	-52'072.45
499 Übrige interne Verrechnungen	-420'389.65	-403'000.00	-441'300.35

12.3 Erfolgsrechnung nach Sachgruppen (institutionelle Gliederung)	Rechnung 2016	Voranschlag 2016	Rechnung 2015
1500 Direktion für Tiefbau, Verkehr und Stadtgrün			
Nettoergebnis	107'460'468.37	111'035'234.21	102'374'670.67
Aufwand	151'214'630.27	152'068'781.24	145'967'991.01
Ertrag	-43'754'161.90	-41'033'547.03	-43'593'320.34
500 Direktionsstabsdienste			
Nettoergebnis	37'756'470.81	37'044'963.27	32'539'286.86
Total Aufwand	38'095'508.96	37'364'963.27	33'388'920.96
301 Löhne Verwaltungs-/Betriebspersonal	2'155'453.65	2'169'057.84	2'006'142.86
303 Temporäre Arbeitskräfte	0.00	15'000.00	0.00
304 Zulagen	40'648.10	23'328.00	35'556.20
305 Arbeitgeberbeiträge	555'240.50	531'643.32	541'936.50
309 Übriger Personalaufwand	46'058.00	90'895.00	56'843.70
310 Material- und Warenaufwand	29'565.65	62'850.00	27'710.65
311 Nicht aktivierbare Anlagen	8'125.30	16'750.00	13'768.90
313 Dienstleistungen und Honorare	60'236.56	147'271.71	29'641.45
315 Unterhalt Mobilien u. immat. Anlagen	479.40	4'500.00	0.00
316 Mieten, Leasing, Pachten, Benützung	0.00	0.00	100.00
317 Spesenentschädigungen	12'483.10	15'070.00	7'731.55
341 Realisierte Kursverluste	2.37	0.00	0.00
361 Entschädigungen an Gemeinwesen	54'184.20	55'500.00	56'134.50
363 Beiträge an Gemeinwesen und Dritte	33'843'358.58	32'929'580.00	29'340'128.55
392 Pacht, Mieten, Benützungskosten	169'006.10	206'264.40	177'607.95
394 Kalk. Zinsen und Finanzaufwand	778'470.00	761'620.00	775'100.00
399 Übrige interne Verrechnungen	342'197.45	335'633.00	320'518.15
Total Ertrag	-339'038.15	-320'000.00	-849'634.10
424 Benützungsgebühren/Dienstleistungen	-1'332.75	0.00	-3'000.00
426 Rückerstattungen	-152'000.00	-152'000.00	-749'000.00
429 Übrige Entgelte	-100.00	0.00	-40.00
440 Zinsertrag	-3.77	0.00	0.00
447 Liegenschaftenertrag VV	0.00	0.00	-324.00
461 Entschädigungen von Gemeinwesen	-117'601.63	-100'000.00	-49'270.10
491 Dienstleistungen	-68'000.00	-68'000.00	-48'000.00
510 Tiefbauamt			
Nettoergebnis	43'929'798.11	47'926'291.23	45'849'176.67
Total Aufwand	73'231'952.01	75'109'292.23	73'686'319.10
301 Löhne Verwaltungs-/Betriebspersonal	23'575'279.87	24'417'860.63	23'115'140.55
303 Temporäre Arbeitskräfte	204'876.35	32'000.00	348'964.00
304 Zulagen	815'440.45	968'194.44	860'352.15
305 Arbeitgeberbeiträge	5'843'591.05	6'213'558.16	5'840'863.25
306 Arbeitgeberleistungen	0.00	0.00	28.45
309 Übriger Personalaufwand	270'109.31	187'200.00	299'984.70
310 Material- und Warenaufwand	3'226'818.26	3'434'000.00	3'265'581.96
311 Nicht aktivierbare Anlagen	673'192.96	610'700.00	448'174.44
312 Ver- und Entsorgung	1'325'439.30	1'335'500.00	1'195'651.15
313 Dienstleistungen und Honorare	7'634'847.11	7'534'146.00	7'819'155.51
314 Baulicher Unterhalt	3'993'673.94	2'988'500.00	3'815'041.17
315 Unterhalt Mobilien u. immat. Anlagen	1'299'511.33	1'524'400.00	1'378'249.75
316 Mieten, Leasing, Pachten, Benützung	181'959.02	190'200.00	224'728.07
317 Spesenentschädigungen	87'578.60	91'330.00	126'319.40
318 Wertberichtigungen auf Forderungen	7'095.15	0.00	5'188.10
319 Verschiedener Betriebsaufwand	284'430.11	10'000.00	186'711.88

12.3 Erfolgsrechnung nach Sachgruppen (institutionelle Gliederung)	Rechnung 2016	Voranschlag 2016	Rechnung 2015
330 Abschreibungen Sachanlagen VV	15'212'410.00	16'733'407.00	16'108'875.97
332 Abschreibungen Immaterielle Anlagen	18'402.55	0.00	59'849.30
363 Beiträge an Gemeinwesen und Dritte	5'520.00	9'000.00	6'460.00
366 Abschreibungen Investitionsbeiträge	19'833.00	0.00	0.00
392 Pacht, Mieten, Benützungskosten	2'322'420.80	2'430'434.00	2'379'771.10
394 Kalk. Zinsen und Finanzaufwand	4'347'125.50	4'739'735.00	4'419'363.35
399 Übrige interne Verrechnungen	1'882'397.35	1'659'127.00	1'781'864.85
Total Ertrag	-29'302'153.90	-27'183'001.00	-27'837'142.43
412 Konzessionen	-14'035'846.98	-13'412'000.00	-13'804'357.20
421 Gebühren für Amtshandlungen	-33'550.00	-25'000.00	-39'130.00
424 Benützungsgebühren/Dienstleistungen	-9'564'222.42	-10'440'001.00	-9'779'088.90
425 Erlös aus Verkäufen	-293'263.72	-218'000.00	-244'271.82
426 Rückerstattungen	-2'287'885.30	-2'168'000.00	-2'208'091.36
429 Übrige Entgelte	-1'688'585.63	-30'000.00	-49'103.10
440 Zinsertrag	0.00	0.00	-16.05
441 Realisierte Gewinne FV	0.00	0.00	-10'000.00
447 Liegenschaftenertrag VV	-40'521.60	0.00	-40'452.55
461 Entschädigungen von Gemeinwesen	-104'124.45	-50'000.00	-49'055.05
463 Beiträge von Gemeinwesen und Dritten	-24'000.00	0.00	0.00
491 Dienstleistungen	-175'000.00	0.00	0.00
499 Übrige interne Verrechnungen	-1'055'153.80	-840'000.00	-1'613'576.40
520 Stadtgrün			
Nettoergebnis	19'501'525.14	19'435'736.06	18'250'443.62
Total Aufwand	30'067'071.61	29'627'936.06	28'824'112.70
300 Behörden und Kommissionen	250.00	400.00	250.00
301 Löhne Verwaltungs-/Betriebspersonal	14'469'633.50	14'210'099.63	13'782'935.69
303 Temporäre Arbeitskräfte	0.00	0.00	14'283.75
304 Zulagen	263'110.75	222'339.00	250'082.95
305 Arbeitgeberbeiträge	3'554'300.15	3'466'328.48	3'390'420.35
309 Übriger Personalaufwand	235'526.29	146'600.00	157'211.10
310 Material- und Warenaufwand	2'188'096.34	1'936'000.00	2'181'315.58
311 Nicht aktivierbare Anlagen	486'825.48	374'000.00	762'393.31
312 Ver- und Entsorgung	88'004.20	61'000.00	77'891.73
313 Dienstleistungen und Honorare	1'005'641.80	1'198'100.00	992'638.09
314 Baulicher Unterhalt	1'221'727.61	1'270'000.00	853'044.70
315 Unterhalt Mobilien u. immat. Anlagen	163'895.16	162'000.00	206'375.41
316 Mieten, Leasing, Pachten, Benützung	113'070.87	80'000.00	104'463.27
317 Spesenentschädigungen	47'037.06	41'000.00	33'102.35
318 Wertberichtigungen auf Forderungen	17'097.55	20'000.00	18'325.52
319 Verschiedener Betriebsaufwand	4'295.15	5'000.00	7'793.20
330 Abschreibungen Sachanlagen VV	2'370'255.00	2'437'425.30	2'173'351.43
332 Abschreibungen Immaterielle Anlagen	125'600.65	0.00	70'102.42
361 Entschädigungen an Gemeinwesen	6'421.35	20'000.00	28'178.90
363 Beiträge an Gemeinwesen und Dritte	40'000.00	40'000.00	40'000.00
392 Pacht, Mieten, Benützungskosten	1'936'354.30	2'127'699.40	2'012'420.35
394 Kalk. Zinsen und Finanzaufwand	867'797.65	805'521.25	819'579.50
399 Übrige interne Verrechnungen	862'130.75	1'004'423.00	847'953.10

12.3 Erfolgsrechnung nach Sachgruppen (institutionelle Gliederung)	Rechnung 2016	Voranschlag 2016	Rechnung 2015
Total Ertrag	-10'565'546.47	-10'192'200.00	-10'573'669.08
412 Konzessionen	-611'500.00	-690'000.00	-670'125.00
424 Benützungsgebühren/Dienstleistungen	-3'918'301.59	-3'894'300.00	-3'694'495.47
425 Erlös aus Verkäufen	-922'413.06	-922'000.00	-968'779.48
426 Rückerstattungen	-169'639.42	-157'000.00	-176'734.75
429 Übrige Entgelte	-8'269.85	-4'500.00	-1'969.76
431 Aktivierung Eigenleistungen	-127'600.00	0.00	-37'725.00
447 Liegenschaftenertrag VV	-828'918.85	-801'000.00	-764'532.50
461 Entschädigungen von Gemeinwesen	-390'796.05	-355'500.00	-486'351.75
489 Entnahmen aus dem Eigenkapital	-402'816.25	-70'000.00	-374'907.77
499 Übrige interne Verrechnungen	-3'185'291.40	-3'297'900.00	-3'398'047.60
570 Vermessungsamt			
Nettoergebnis	1'515'836.56	1'760'699.73	1'377'611.30
Total Aufwand	4'337'513.92	4'749'045.73	4'369'060.26
301 Löhne Verwaltungs-/Betriebspersonal	2'244'880.40	2'332'418.33	2'158'614.00
304 Zulagen	24'694.85	20'727.18	29'386.80
305 Arbeitgeberbeiträge	516'487.40	551'041.02	537'021.50
309 Übriger Personalaufwand	21'418.76	18'580.00	16'070.45
310 Material- und Warenaufwand	22'140.15	40'500.00	30'903.98
311 Nicht aktivierbare Anlagen	291'637.30	369'350.00	280'956.07
313 Dienstleistungen und Honorare	94'061.21	105'650.00	104'042.48
315 Unterhalt Mobilien u. immat. Anlagen	3'927.30	5'500.00	8'090.50
317 Spesenentschädigungen	4'327.75	9'110.00	7'300.18
318 Wertberichtigungen auf Forderungen	249.70	0.00	0.00
330 Abschreibungen Sachanlagen VV	365'475.90	429'578.00	365'546.05
332 Abschreibungen Immaterielle Anlagen	-51'724.00	0.00	375.00
392 Pacht, Mieten, Benützungskosten	253'409.60	305'449.20	278'700.10
394 Kalk. Zinsen und Finanzaufwand	89'564.90	97'638.00	95'083.35
399 Übrige interne Verrechnungen	456'962.70	463'504.00	456'969.80
Total Ertrag	-2'821'677.36	-2'988'346.00	-2'991'448.96
412 Konzessionen	-1'400'000.00	-1'400'000.00	-1'400'000.00
421 Gebühren für Amtshandlungen	-1'025'976.70	-1'165'000.00	-1'173'010.65
425 Erlös aus Verkäufen	-100.00	0.00	-2'900.00
429 Übrige Entgelte	-213.01	0.00	-230.11
440 Zinsertrag	-27.95	0.00	0.00
447 Liegenschaftenertrag VV	-3'889.50	-2'000.00	-3'182.00
461 Entschädigungen von Gemeinwesen	-40'000.00	-40'000.00	-40'000.00
499 Übrige interne Verrechnungen	-351'470.20	-381'346.00	-372'126.20
580 Abteilung Verkehr			
Nettoergebnis	4'756'837.75	4'867'543.92	4'358'152.22
Total Aufwand	5'482'583.77	5'217'543.95	5'699'577.99
301 Löhne Verwaltungs-/Betriebspersonal	1'514'927.20	1'587'987.29	1'323'799.45
304 Zulagen	20'204.20	10'368.20	11'562.40
305 Arbeitgeberbeiträge	351'261.45	359'482.87	322'649.70
309 Übriger Personalaufwand	4'491.90	17'900.00	30'080.20
310 Material- und Warenaufwand	71'708.81	28'826.00	29'285.71
311 Nicht aktivierbare Anlagen	15'575.40	50'500.00	66'431.75
312 Ver- und Entsorgung	0.00	0.00	202.15
313 Dienstleistungen und Honorare	1'571'292.01	367'269.59	1'633'769.16
314 Baulicher Unterhalt	23'560.55	800'000.00	58'230.23
315 Unterhalt Mobilien u. immat. Anlagen	55'381.85	9'200.00	3'053.63
316 Mieten, Leasing, Pachten, Benützung	1'855.10	2'010.00	362.90
317 Spesenentschädigungen	11'642.45	6'500.00	3'860.65
319 Verschiedener Betriebsaufwand	100.75	0.00	0.00

12.3 Erfolgsrechnung nach Sachgruppen (institutionelle Gliederung)	Rechnung 2016	Voranschlag 2016	Rechnung 2015
330 Abschreibungen Sachanlagen VV	223'836.90	879'658.00	427'221.80
332 Abschreibungen Immaterielle Anlagen	313'629.10	0.00	292'963.56
363 Beiträge an Gemeinwesen und Dritte	83'403.70	40'106.00	143'489.80
392 Pacht, Mieten, Benützungskosten	36'255.60	91'367.00	127'904.15
394 Kalk. Zinsen und Finanzaufwand	170'188.70	240'974.00	152'097.60
399 Übrige interne Verrechnungen	1'013'268.10	725'395.00	1'072'613.15
Total Ertrag	-725'746.02	-350'000.03	-1'341'425.77
426 Rückerstattungen	-98'000.00	-100'000.00	-98'000.00
429 Übrige Entgelte	-1'116.65	0.00	-14'341.10
489 Entnahmen aus dem Eigenkapital	-626'629.37	-250'000.03	-1'229'084.67
1600 Direktion für Finanzen, Personal und Informatik			
Nettoergebnis	-477'335'560.34	-477'993'792.99	-450'567'633.23
Aufwand	341'277'946.38	301'698'468.56	350'642'853.72
Ertrag	-818'613'506.72	-779'692'261.55	-801'210'486.95
600 Direktionsstabsdienste			
Nettoergebnis	1'729'771.49	1'876'234.62	1'659'442.42
Total Aufwand	1'934'028.49	2'062'237.70	1'865'474.22
300 Behörden und Kommissionen	5'935.30	8'000.00	6'237.00
301 Löhne Verwaltungs-/Betriebspersonal	1'064'590.10	1'068'991.92	1'051'267.76
303 Temporäre Arbeitskräfte	0.00	15'000.00	10'240.05
304 Zulagen	10'511.50	7'865.04	11'005.15
305 Arbeitgeberbeiträge	246'685.25	221'111.64	246'230.80
309 Übriger Personalaufwand	46'806.00	41'560.00	17'342.48
310 Material- und Warenaufwand	12'993.60	23'050.00	11'605.05
311 Nicht aktivierbare Anlagen	20'085.05	9'100.00	19'189.15
313 Dienstleistungen und Honorare	86'467.99	131'136.00	98'410.30
315 Unterhalt Mobilien u. immat. Anlagen	998.20	3'600.00	0.00
317 Spesenentschädigungen	5'170.15	3'000.00	4'813.60
330 Abschreibungen Sachanlagen VV	47'783.52	75'783.52	47'783.52
332 Abschreibungen Immaterielle Anlagen	57'271.68	73'468.15	48'004.86
392 Pacht, Mieten, Benützungskosten	78'996.55	90'315.20	44'486.45
394 Kalk. Zinsen und Finanzaufwand	15'981.15	20'139.23	14'890.80
399 Übrige interne Verrechnungen	233'752.45	270'117.00	233'967.25
Total Ertrag	-204'257.00	-186'003.08	-206'031.80
424 Benützungsgebühren/Dienstleistungen	-100'957.00	-83'103.08	-82'651.00
425 Erlös aus Verkäufen	-13'310.00	-7'300.00	-14'870.00
426 Rückerstattungen	-1'100.00	-1'000.00	-69'250.00
499 Übrige interne Verrechnungen	-88'890.00	-94'600.00	-39'260.80
610 Finanzverwaltung			
Nettoergebnis	4'337'108.61	-37'449'325.69	31'937'584.81
Total Aufwand	159'211'368.17	122'266'837.82	185'331'518.31
301 Löhne Verwaltungs-/Betriebspersonal	1'147'407.03	1'202'132.16	1'060'537.22
304 Zulagen	12'376.70	7'712.04	13'077.80
305 Arbeitgeberbeiträge	272'978.45	271'782.00	283'961.25
309 Übriger Personalaufwand	1'414.15	8'700.00	2'148.35
310 Material- und Warenaufwand	151'224.73	16'353.09	972'032.33
311 Nicht aktivierbare Anlagen	9'340.90	6'500.00	7'253.75
313 Dienstleistungen und Honorare	53'918.27	96'810.00	95'992.11

12.3 Erfolgsrechnung nach Sachgruppen (institutionelle Gliederung)	Rechnung 2016	Voranschlag 2016	Rechnung 2015
315 Unterhalt Mobilien u. immat. Anlagen	0.00	1'000.00	0.00
317 Spesenentschädigungen	1'788.70	4'000.00	1'944.60
330 Abschreibungen Sachanlagen VV	23'640.33	23'640.33	23'640.33
340 Zinsaufwand	46'247'917.86	53'480'970.00	55'182'650.48
341 Realisierte Kursverluste	776.11	0.00	1'440.33
342 Kapitalbeschaffungs- und Verw'kosten	111'646.61	66'000.00	125'811.00
349 Verschiedener Finanzaufwand	0.00	0.00	0.00
362 Finanz- und Lastenausgleich	67'044'549.00	65'796'702.00	62'680'725.00
363 Beiträge an Gemeinwesen und Dritte	1'075'708.55	1'075'560.00	1'035'653.25
365 Wertberichtigungen Beteiligungen VV	257'700.00	0.00	0.00
389 Einlagen in das Eigenkapital	42'621'561.68	0.00	63'679'549.01
392 Pacht, Mieten, Benützungskosten	71'878.10	67'043.20	49'820.50
394 Kalk. Zinsen und Finanzaufwand	0.00	26'300.00	0.00
399 Übrige interne Verrechnungen	105'541.00	115'633.00	115'281.00
Total Ertrag	-154'874'259.56	-159'716'163.51	-153'393'933.50
424 Benützungsgebühren/Dienstleistungen	-56'654.15	-63'000.00	-55'386.00
426 Rückerstattungen	-244'890.75	-410'000.00	-347'489.90
429 Übrige Entgelte	0.00	-2'000.00	-24'774.20
439 Übriger Ertrag	-8'334.90	0.00	0.00
440 Zinsertrag	-28'819'579.50	-33'088'245.00	-30'262'677.70
442 Beteiligungsertrag FV	-27'690'099.89	-25'415'100.00	-25'834'305.00
444 Wertberichtigungen Anlagen FV	-16'706.00	-1'000.00	-100'684.00
445 Finanzertrag Darlehen/Beteiligungen	-3'173'143.50	-3'152'000.00	-3'185'426.95
461 Entschädigungen von Gemeinwesen	-2'764'253.00	-2'800'000.00	-2'744'742.75
462 Finanz- und Lastenausgleich	-63'254'000.00	-63'254'000.00	-63'254'000.00
485 A.o. Entnahmen Fonds/Spezialfinanz.	-5'000'000.00	-5'000'000.00	-5'000'000.00
490 Material- und Warenbezüge	0.00	0.00	0.00
494 Kalk. Zinsen und Finanzaufwand	-23'794'832.87	-26'479'013.51	-22'538'699.00
499 Übrige interne Verrechnungen	-51'765.00	-51'805.00	-45'748.00
620 Immobilien Stadt Bern			
Nettoergebnis	-612'460.23	-726'255.81	262'888.93
Total Aufwand	114'454'779.92	114'412'303.89	107'999'059.74
301 Löhne Verwaltungs-/Betriebspersonal	20'948'219.63	21'975'800.00	20'114'378.58
303 Temporäre Arbeitskräfte	603'078.85	75'000.00	194'656.79
304 Zulagen	284'929.53	42'500.00	63'531.38
305 Arbeitgeberbeiträge	5'134'001.84	4'700'600.00	3'915'682.40
309 Übriger Personalaufwand	67'829.04	95'300.00	-12'671.43
310 Material- und Warenaufwand	30'803.67	95'600.00	46'470.02
311 Nicht aktivierbare Anlagen	23'252.43	29'900.00	47'483.51
312 Ver- und Entsorgung	17'717'033.24	17'508'800.00	18'391'270.33
313 Dienstleistungen und Honorare	1'682'183.60	1'973'400.00	1'601'997.87
314 Baulicher Unterhalt	12'048'721.88	11'328'700.00	10'664'583.69
315 Unterhalt Mobilien u. immat. Anlagen	17'941.27	20'600.00	25'421.50
316 Mieten, Leasing, Pachten, Benützung	11'043'621.44	9'948'500.00	12'431'258.18
317 Spesenentschädigungen	50'789.51	48'000.00	26'163.14
318 Wertberichtigungen auf Forderungen	255'212.95	5'100.00	24'434.50
319 Verschiedener Betriebsaufwand	0.00	0.00	212'700.00
330 Abschreibungen Sachanlagen VV	26'819'603.58	26'780'900.00	23'322'601.05
332 Abschreibungen Immaterielle Anlagen	0.00	0.00	72'300.00
340 Zinsaufwand	336.00	0.00	18.05
343 Liegenschaftenaufwand Finanzvermögen	26'683.02	34'000.00	58'845.15
344 Wertberichtigungen Anlagen FV	154'555.59	0.00	53'132.41
363 Beiträge an Gemeinwesen und Dritte	210.60	0.00	140.00
389 Einlagen in das Eigenkapital	0.00	0.00	415'496.47
392 Pacht, Mieten, Benützungskosten	0.00	190'200.00	0.00
394 Kalk. Zinsen und Finanzaufwand	16'315'841.65	18'211'383.89	15'169'622.55
399 Übrige interne Verrechnungen	1'229'930.60	1'348'020.00	1'159'543.60

12.3 Erfolgsrechnung nach Sachgruppen (institutionelle Gliederung)	Rechnung 2016	Voranschlag 2016	Rechnung 2015
Total Ertrag	-115'067'240.15	-115'138'559.70	-107'736'170.81
424 Benützungsgebühren/Dienstleistungen	-2'274'225.93	-2'280'600.00	-2'028'627.79
429 Übrige Entgelte	-8'334.25	0.00	-25'976.00
430 Verschiedene betriebliche Erträge	-175'433.56	-110'000.00	-291'086.96
440 Zinsertrag	-74.70	0.00	-32.35
443 Liegenschaftenertrag FV	-1'146'151.35	-4'713'839.70	-1'157'064.48
444 Wertberichtigungen Anlagen FV	-3'612'406.73	0.00	-2'823'727.35
447 Liegenschaftenertrag VV	-12'023'710.62	-12'568'200.00	-12'936'808.69
448 Erträge von gemieteten Liegenschafte	-2'579'430.03	0.00	-2'345'240.32
461 Entschädigungen von Gemeinwesen	-7'182'227.91	-7'309'360.00	-6'666'197.46
489 Entnahmen aus dem Eigenkapital	-3'426'608.44	-3'608'460.00	-51'976.41
491 Dienstleistungen	-21'000.00	0.00	-100'000.00
492 Pacht, Mieten, Benützungskosten	-82'616'090.08	-84'538'100.00	-79'309'433.00
499 Übrige interne Verrechnungen	-1'546.55	-10'000.00	0.00
621 Rebgut Neuenstadt			
Nettoergebnis	-85'124.80	110'100.00	241'743.92
Total Aufwand	1'569'299.80	1'514'200.00	1'383'032.47
301 Löhne Verwaltungs-/Betriebspersonal	645'666.45	644'500.00	596'705.60
304 Zulagen	10'683.75	9'800.00	10'980.20
305 Arbeitgeberbeiträge	117'463.75	125'200.00	127'288.50
309 Übriger Personalaufwand	1'779.50	500.00	1'569.00
310 Material- und Warenaufwand	277'314.74	274'700.00	215'214.10
311 Nicht aktivierbare Anlagen	102'115.20	27'500.00	51'851.00
312 Ver- und Entsorgung	16'139.45	16'000.00	18'627.50
313 Dienstleistungen und Honorare	240'779.42	230'500.00	201'549.96
314 Baulicher Unterhalt	66.40	0.00	0.00
315 Unterhalt Mobilien u. immat. Anlagen	33'920.00	38'500.00	44'026.82
316 Mieten, Leasing, Pachten, Benützung	96'384.35	98'100.00	96'968.65
317 Spesenentschädigungen	1'058.30	3'500.00	1'452.45
318 Wertberichtigungen auf Forderungen	3'393.30	0.00	-5'000.00
330 Abschreibungen Sachanlagen VV	16'523.29	34'600.00	16'523.29
392 Pacht, Mieten, Benützungskosten	2'195.00	2'200.00	1'095.00
394 Kalk. Zinsen und Finanzaufwand	3'816.90	8'600.00	4'180.40
Total Ertrag	-1'654'424.60	-1'404'100.00	-1'141'288.55
424 Benützungsgebühren/Dienstleistungen	0.00	-4'000.00	0.00
425 Erlös aus Verkäufen	-1'130'557.00	-1'400'000.00	-1'128'208.90
426 Rückerstattungen	-635.25	0.00	-64.60
429 Übrige Entgelte	-346'560.35	0.00	-12'997.45
432 Bestandesveränderungen	-176'672.00	0.00	0.00
440 Zinsertrag	0.00	-100.00	-17.60
630 Steuerverwaltung			
Nettoergebnis	-481'440'809.81	-441'384'594.00	-481'956'234.39
Total Aufwand	25'655'416.62	22'765'241.00	17'709'811.29
301 Löhne Verwaltungs-/Betriebspersonal	5'465'282.14	5'535'000.00	5'401'817.45
304 Zulagen	50'023.20	70'000.00	49'551.40
305 Arbeitgeberbeiträge	1'248'153.75	1'304'000.00	1'245'550.75
309 Übriger Personalaufwand	6'790.30	21'000.00	14'627.14
310 Material- und Warenaufwand	21'182.35	40'500.00	31'290.70
311 Nicht aktivierbare Anlagen	27'252.55	27'000.00	22'115.05
313 Dienstleistungen und Honorare	1'667'985.12	1'501'809.00	1'510'600.76
315 Unterhalt Mobilien u. immat. Anlagen	1'040.40	5'000.00	2'752.35
317 Spesenentschädigungen	10'412.40	13'000.00	9'490.05
318 Wertberichtigungen auf Forderungen	7'398'788.74	6'000'000.00	5'029'512.14
330 Abschreibungen Sachanlagen VV	4'055.67	10'000.00	0.00

12.3 Erfolgsrechnung nach Sachgruppen (institutionelle Gliederung)	Rechnung 2016	Voranschlag 2016	Rechnung 2015
332 Abschreibungen Immaterielle Anlagen	0.00	84'000.00	0.00
340 Zinsaufwand	3'550'318.30	2'100'000.00	1'677'251.95
361 Entschädigungen an Gemeinwesen	1'401'368.00	1'375'200.00	1'389'549.50
363 Beiträge an Gemeinwesen und Dritte	3'987'821.15	3'900'000.00	496'666.65
392 Pacht, Mieten, Benützungskosten	400'020.65	343'458.00	411'181.75
394 Kalk. Zinsen und Finanzaufwand	468.45	7'481.00	0.00
399 Übrige interne Verrechnungen	414'453.45	427'793.00	417'853.65
Total Ertrag	-507'096'226.43	-464'149'835.00	-499'666'045.68
400 Direkte Steuern natürliche Personen	-344'829'328.26	-333'120'000.00	-342'729'426.28
401 Direkte Steuern juristische Personen	-98'763'012.61	-68'380'000.00	-87'030'833.60
402 Übrige Direkte Steuern	-51'009'480.00	-50'400'000.00	-58'025'093.80
403 Besitz- und Aufwandsteuern	-3'987'821.15	-3'900'000.00	-3'669'070.05
421 Gebühren für Amtshandlungen	-42'128.93	-31'000.00	-41'201.00
424 Benützungsgebühren/Dienstleistungen	-153'865.05	-103'000.00	-86'139.90
425 Erlös aus Verkäufen	-2'175.00	-2'500.00	-2'152.00
426 Rückerstattungen	-1'509'194.88	-1'360'000.00	-1'379'540.55
429 Übrige Entgelte	0.00	-1'000.00	-13'866.60
440 Zinsertrag	-2'059'821.05	-2'200'000.00	-2'004'187.65
447 Liegenschaftenertrag VV	0.00	0.00	-16'560.00
461 Entschädigungen von Gemeinwesen	-4'646'899.50	-4'559'835.00	-4'608'774.25
499 Übrige interne Verrechnungen	-92'500.00	-92'500.00	-59'200.00
640 Personalamt			
Nettoergebnis	-614'986.19	-635'778.48	-1'676'133.53
Total Aufwand	5'385'128.76	5'379'843.52	5'731'984.32
301 Löhne Verwaltungs-/Betriebspersonal	3'029'892.59	3'224'555.16	3'601'786.16
303 Temporäre Arbeitskräfte	0.00	0.00	149.40
304 Zulagen	40'268.80	17'527.80	37'157.35
305 Arbeitgeberbeiträge	663'562.85	654'307.21	593'236.90
306 Arbeitgeberleistungen	150'668.45	152'000.00	152'281.75
309 Übriger Personalaufwand	116'079.50	170'700.00	77'045.95
310 Material- und Warenaufwand	51'652.80	54'800.00	39'379.89
311 Nicht aktivierbare Anlagen	21'802.20	25'500.00	41'735.10
313 Dienstleistungen und Honorare	473'776.37	397'321.00	519'848.42
315 Unterhalt Mobilien u. immat. Anlagen	5'829.45	1'500.00	1'087.05
316 Mieten, Leasing, Pachten, Benützung	51'785.75	53'000.00	44'752.15
317 Spesenentschädigungen	86'803.10	111'000.00	89'374.95
318 Wertberichtigungen auf Forderungen	0.00	0.00	29.95
363 Beiträge an Gemeinwesen und Dritte	0.00	7'000.00	0.00
392 Pacht, Mieten, Benützungskosten	201'939.55	183'873.35	95'870.35
399 Übrige interne Verrechnungen	491'067.35	326'759.00	438'248.95
Total Ertrag	-6'000'114.95	-6'015'622.00	-7'408'117.85
424 Benützungsgebühren/Dienstleistungen	-200'862.20	-142'400.00	-204'990.00
425 Erlös aus Verkäufen	-20.00	0.00	-250.00
426 Rückerstattungen	-21'077.40	-55'850.00	-2'962.55
485 A.o. Entnahmen Fonds/Spezialfinanz.	-5'400'000.00	-5'400'000.00	-6'800'000.00
490 Material- und Warenbezüge	0.00	0.00	0.00
499 Übrige interne Verrechnungen	-378'155.35	-417'372.00	-399'915.30
650 Informatikdienste			
Nettoergebnis	-1'155'201.71	-229'678.62	-1'477'304.87
Total Aufwand	18'578'586.31	18'588'522.38	17'180'354.49
301 Löhne Verwaltungs-/Betriebspersonal	6'601'263.73	6'577'958.64	6'193'298.55
304 Zulagen	111'584.80	57'840.24	107'585.00
305 Arbeitgeberbeiträge	1'655'062.10	1'517'902.80	1'530'887.60

12.3 Erfolgsrechnung nach Sachgruppen (institutionelle Gliederung)	Rechnung 2016	Voranschlag 2016	Rechnung 2015
309 Übriger Personalaufwand	117'791.02	90'600.00	82'461.59
310 Material- und Warenaufwand	61'934.69	65'000.00	56'859.87
311 Nicht aktivierbare Anlagen	420'662.00	932'998.33	1'136'427.45
313 Dienstleistungen und Honorare	2'183'939.45	2'223'732.08	1'876'742.28
315 Unterhalt Mobilien u. immat. Anlagen	3'229'304.04	2'462'135.87	2'335'920.05
316 Mieten, Leasing, Pachten, Benützung	1'676.15	3'328.00	708.00
317 Spesenentschädigungen	16'883.65	36'320.00	17'779.95
330 Abschreibungen Sachanlagen VV	940'397.83	3'115'513.04	940'376.83
332 Abschreibungen Immaterielle Anlagen	1'049'147.40	0.00	605'011.27
389 Einlagen in das Eigenkapital	866'076.60	0.00	924'102.50
392 Pacht, Mieten, Benützungskosten	1'148'934.70	1'260'262.20	1'209'380.90
394 Kalk. Zinsen und Finanzaufwand	151'534.20	225'231.18	139'678.50
399 Übrige interne Verrechnungen	22'393.95	19'700.00	23'134.15
Total Ertrag	-19'733'788.02	-18'818'201.00	-18'657'659.36
424 Benützungsgebühren/Dienstleistungen	-1'650'554.00	-1'485'079.00	-1'552'363.80
425 Erlös aus Verkäufen	-98.75	0.00	-226.70
431 Aktivierung Eigenleistungen	-955'644.65	-121'800.00	-807'772.10
447 Liegenschaftenertrag VV	-15'860.00	-15'600.00	-15'744.00
489 Entnahmen aus dem Eigenkapital	-884'157.82	-1'175'000.00	-859'840.96
499 Übrige interne Verrechnungen	-16'227'472.80	-16'020'722.00	-15'421'711.80
660 Logistik Bern			
Nettoergebnis	-538'824.01	-698'035.05	-542'963.68
Total Aufwand	13'144'873.40	13'311'435.21	12'095'963.47
301 Löhne Verwaltungs-/Betriebspersonal	1'516'761.29	1'499'001.56	1'430'010.25
303 Temporäre Arbeitskräfte	0.00	0.00	3'743.20
304 Zulagen	24'718.70	14'721.24	19'349.55
305 Arbeitgeberbeiträge	356'681.80	293'101.44	308'042.85
309 Übriger Personalaufwand	3'954.45	7'270.00	5'152.30
310 Material- und Warenaufwand	730'270.11	1'179'613.60	1'209'983.07
311 Nicht aktivierbare Anlagen	332'486.38	409'400.00	422'316.31
312 Ver- und Entsorgung	44'951.72	0.00	77'157.09
313 Dienstleistungen und Honorare	158'688.99	57'240.00	224'279.60
315 Unterhalt Mobilien u. immat. Anlagen	40'784.24	38'770.00	39'763.95
316 Mieten, Leasing, Pachten, Benützung	89'168.80	69'200.00	68'439.10
317 Spesenentschädigungen	20'803.35	13'100.00	12'831.10
318 Wertberichtigungen auf Forderungen	0.00	2'000.00	0.00
319 Verschiedener Betriebsaufwand	3'443.43	0.00	0.00
330 Abschreibungen Sachanlagen VV	18'016.49	16'854.64	6'854.64
349 Verschiedener Finanzaufwand	12'325.40	5'000.00	2'413.01
392 Pacht, Mieten, Benützungskosten	139'926.00	116'179.80	123'104.55
394 Kalk. Zinsen und Finanzaufwand	2'872.60	2'679.15	1'734.20
399 Übrige interne Verrechnungen	9'649'019.65	9'587'303.78	8'140'788.70
Total Ertrag	-13'683'697.41	-14'009'470.26	-12'638'927.15
424 Benützungsgebühren/Dienstleistungen	-960.00	-480.00	-480.00
425 Erlös aus Verkäufen	-4'221'310.08	-4'575'497.48	-4'592'239.35
426 Rückerstattungen	-64'153.43	-75'000.00	-106'659.55
499 Übrige interne Verrechnungen	-9'397'273.90	-9'358'492.78	-7'939'548.25
670 Finanzinspektorat			
Nettoergebnis	1'044'966.31	1'143'540.04	983'343.16
Total Aufwand	1'344'464.91	1'397'847.04	1'345'655.41
301 Löhne Verwaltungs-/Betriebspersonal	949'726.49	975'829.80	937'692.16
304 Zulagen	9'990.00	10'954.68	9'700.20
305 Arbeitgeberbeiträge	213'552.05	216'157.56	223'358.35

**12.3 Erfolgsrechnung nach Sachgruppen
(institutionelle Gliederung)**

	Rechnung 2016	Voranschlag 2016	Rechnung 2015
309 Übriger Personalaufwand	22'832.80	20'500.00	14'100.05
310 Material- und Warenaufwand	6'703.10	5'500.00	4'123.35
311 Nicht aktivierbare Anlagen	1'243.20	20'000.00	8'817.13
313 Dienstleistungen und Honorare	6'956.35	2'678.00	5'244.64
315 Unterhalt Mobilien u. immat. Anlagen	2'991.72	0.00	2'379.48
316 Mieten, Leasing, Pachten, Benützung	1'252.60	0.00	-5'000.00
317 Spesenentschädigungen	5'694.85	4'500.00	7'655.80
392 Pacht, Mieten, Benützungskosten	68'509.70	79'677.00	82'816.40
399 Übrige interne Verrechnungen	55'012.05	62'050.00	54'767.85
Total Ertrag	-299'498.60	-254'307.00	-362'312.25
421 Gebühren für Amtshandlungen	-28'960.00	-17'000.00	-33'140.00
424 Benützungsgebühren/Dienstleistungen	-171'088.60	-138'142.00	-229'372.25
425 Erlös aus Verkäufen	-520.00	0.00	0.00
447 Liegenschaftenertrag VV	-1'560.00	0.00	-1'560.00
499 Übrige interne Verrechnungen	-97'370.00	-99'165.00	-98'240.00

12.3 Erfolgsrechnung nach Sachgruppen (institutionelle Gliederung)	Rechnung 2016	Voranschlag 2016	Rechnung 2015
Sonderrechnungen			
Nettoergebnis	-2'740'029.11	3'067'249.68	-4'625'698.83
Aufwand	148'683'199.12	145'238'119.67	141'894'329.43
Ertrag	-151'423'228.23	-142'170'869.99	-146'520'028.26
2820 Tierpark			
Nettoergebnis	0.00	0.00	0.00
Total Aufwand	9'417'889.41	9'650'869.99	9'444'882.70
300 Behörden und Kommissionen	700.00	6'000.00	1'000.00
301 Löhne Verwaltungs-/Betriebspersonal	3'301'349.90	3'379'458.40	3'231'869.20
303 Temporäre Arbeitskräfte	86'848.00	95'000.04	78'489.75
304 Zulagen	120'920.60	96'001.32	125'141.25
305 Arbeitgeberbeiträge	724'780.60	746'834.88	757'903.50
309 Übriger Personalaufwand	23'820.30	30'000.00	25'601.80
310 Material- und Warenaufwand	377'856.65	295'000.00	266'855.14
311 Nicht aktivierbare Anlagen	451'272.40	564'000.00	491'317.85
312 Ver- und Entsorgung	680'273.64	970'000.00	720'927.06
313 Dienstleistungen und Honorare	697'578.10	749'000.00	665'324.21
314 Baulicher Unterhalt	1'035'487.95	865'000.00	491'544.95
315 Unterhalt Mobilien u. immat. Anlagen	28'227.45	50'000.00	61'140.20
316 Mieten, Leasing, Pachten, Benützung	27'946.78	36'460.00	29'518.55
317 Spesenentschädigungen	77'956.95	27'000.00	44'558.52
318 Wertberichtigungen auf Forderungen	5'000.10	0.00	80.00
319 Verschiedener Betriebsaufwand	0.00	2'000.00	0.00
330 Abschreibungen Sachanlagen VV	1'298'597.09	1'374'115.35	1'283'147.51
340 Zinsaufwand	0.00	45'000.00	0.00
341 Realisierte Kursverluste	173.82	0.00	0.00
349 Verschiedener Finanzaufwand	380.95	20'000.00	140'473.95
370 Durchlaufende Beiträge	0.00	0.00	125'000.00
389 Einlagen in das Eigenkapital	478'718.13	300'000.00	904'989.26
Total Ertrag	-9'417'889.41	-9'650'869.99	-9'444'882.70
421 Gebühren für Amtshandlungen	-191.00	-2'000.00	-928.75
424 Benützungsgebühren/Dienstleistungen	-1'839'492.71	-2'123'869.99	-1'751'080.33
425 Erlös aus Verkäufen	-31'970.17	-30'000.00	-27'100.35
426 Rückerstattungen	-30'725.10	0.00	-262'174.82
429 Übrige Entgelte	-8'883.38	-43'000.00	-5'030.95
440 Zinsertrag	-28.35	0.00	0.00
447 Liegenschaftenertrag VV	-21'540.00	-21'000.00	-62'400.00
461 Entschädigungen von Gemeinwesen	-2'058.70	-2'000.00	-2'367.50
463 Beiträge von Gemeinwesen und Dritten	-7'483'000.00	-7'429'000.00	-7'208'800.00
470 Durchlaufende Beiträge	0.00	0.00	-125'000.00

12.3 Erfolgsrechnung nach Sachgruppen (institutionelle Gliederung)	Rechnung 2016	Voranschlag 2016	Rechnung 2015
2850 Tiefbauamt, Stadtentwässerung			
Nettoergebnis	-803'298.43	3'079'004.68	-1'754'500.77
Total Aufwand	34'954'445.50	40'284'754.68	34'595'543.88
301 Löhne Verwaltungs-/Betriebspersonal	3'774'666.10	3'986'036.64	3'620'793.00
303 Temporäre Arbeitskräfte	105'226.90	0.00	0.00
304 Zulagen	109'397.90	110'059.56	105'119.05
305 Arbeitgeberbeiträge	898'546.30	995'802.48	917'792.00
309 Übriger Personalaufwand	66'756.29	79'000.00	46'537.08
310 Material- und Warenaufwand	136'252.81	255'500.00	80'673.33
311 Nicht aktivierbare Anlagen	397'564.10	358'000.00	361'577.88
312 Ver- und Entsorgung	242'985.36	170'000.00	220'871.11
313 Dienstleistungen und Honorare	6'811'333.32	7'114'554.00	6'603'543.19
314 Baulicher Unterhalt	841'333.52	1'250'000.00	850'158.22
315 Unterhalt Mobilien u. immat. Anlagen	232'627.34	249'500.00	298'902.54
316 Mieten, Leasing, Pachten, Benützung	192'319.69	234'002.00	191'534.64
317 Spesenentschädigungen	19'730.90	12'000.00	12'230.34
318 Wertberichtigungen auf Forderungen	20'845.84	5'300.00	5'514.35
319 Verschiedener Betriebsaufwand	19'967.80	0.00	17'135.20
330 Abschreibungen Sachanlagen VV	53'014.83	0.00	16'449.30
332 Abschreibungen Immaterielle Anlagen	223'726.05	300'000.00	146'392.55
340 Zinsaufwand	2'580.30	0.00	878.85
351 Einlagen Fonds/Spez'finanzierungen EK	7'200'000.00	11'200'000.00	7'200'000.00
361 Entschädigungen an Gemeinwesen	1'441'873.15	1'465'000.00	1'413'985.30
363 Beiträge an Gemeinwesen und Dritte	12'163'697.00	12'500'000.00	12'485'455.95
Total Ertrag	-35'757'743.93	-37'205'750.00	-36'350'044.65
421 Gebühren für Amtshandlungen	-119'975.00	-100'000.00	-133'505.00
424 Benützungsgebühren/Dienstleistungen	-34'094'231.25	-35'560'000.00	-34'827'151.91
425 Erlös aus Verkäufen	-173.44	0.00	-1'038.87
426 Rückerstattungen	-70'000.00	0.00	-17'888.90
429 Übrige Entgelte	-3'625.96	-7'000.00	-15'787.00
440 Zinsertrag	-1'205.40	-30'000.00	-39.12
445 Finanzertrag Darlehen/Beteiligungen	-1'148'750.00	-1'148'750.00	-1'148'750.00
447 Liegenschaftenertrag VV	-600.00	0.00	-600.00
451 Entnahmen Fonds/Spezialfinanz. im EK	-276'740.88	-300'000.00	-162'841.85
461 Entschädigungen von Gemeinwesen	-42'442.00	-60'000.00	-42'442.00

12.3 Erfolgsrechnung nach Sachgruppen (institutionelle Gliederung)	Rechnung 2016	Voranschlag 2016	Rechnung 2015
2860 Fonds für Boden- und Wohnbaupolitik			
Nettoergebnis	0.00	0.00	0.00
Total Aufwand	78'557'577.43	67'608'500.00	72'748'447.94
300 Behörden und Kommissionen	3'800.00	7'700.00	5'000.00
301 Löhne Verwaltungs-/Betriebspersonal	4'996'542.28	5'374'900.00	4'734'691.91
303 Temporäre Arbeitskräfte	4'146.95	0.00	-110.00
304 Zulagen	42'522.14	20'400.00	35'493.35
305 Arbeitgeberbeiträge	1'306'589.09	1'093'000.00	1'198'109.44
309 Übriger Personalaufwand	66'406.18	68'600.00	44'433.73
311 Nicht aktivierbare Anlagen	4'860.98	10'000.00	15'439.61
313 Dienstleistungen und Honorare	638'371.91	723'400.00	632'112.92
315 Unterhalt Mobilien u. immat. Anlagen	163'722.22	168'800.00	145'018.28
316 Mieten, Leasing, Pachten, Benützung	418'890.72	346'000.00	178'351.72
317 Spesenentschädigungen	27'742.97	67'500.00	26'086.38
318 Wertberichtigungen auf Forderungen	57'558.00	35'000.00	-44'320.06
340 Zinsaufwand	30'756'883.75	30'326'700.00	29'852'890.39
342 Kapitalbeschaffungs- und Verw'kosten	41'721.27	4'100.00	10'193.86
343 Liegenschaftenaufwand Finanzvermögen	23'580'393.30	29'362'400.00	18'081'731.05
344 Wertberichtigungen Anlagen FV	16'381'934.27	0.00	158'125.00
363 Beiträge an Gemeinwesen und Dritte	65'491.40	0.00	0.00
389 Einlagen in das Eigenkapital	0.00	0.00	17'675'200.36
Total Ertrag	-78'557'577.43	-67'608'500.00	-72'748'447.94
424 Benützungsgebühren/Dienstleistungen	-933'476.32	-744'900.00	-743'323.79
426 Rückerstattungen	-949'750.90	0.00	0.00
429 Übrige Entgelte	-27'904.08	0.00	-12'355.36
431 Aktivierung Eigenleistungen	-246'012.20	-100'000.00	-629'883.30
440 Zinsertrag	-164'993.55	-147'000.00	-286'610.50
441 Realisierte Gewinne FV	-30'999.00	-81'000.00	-141'954.45
442 Beteiligungsertrag FV	-316'295.00	-220'400.00	-319'920.00
443 Liegenschaftenertrag FV	-57'722'879.15	-55'265'300.00	-54'983'138.08
444 Wertberichtigungen Anlagen FV	-51'417.50	-7'727'200.00	-15'631'262.46
489 Entnahmen aus dem Eigenkapital	-18'113'849.73	-3'322'700.00	0.00

**12.3 Erfolgsrechnung nach Sachgruppen
(institutionelle Gliederung)**

	Rechnung 2016	Voranschlag 2016	Rechnung 2015
2870 Entsorgung + Recycling			
Nettoergebnis	-1'936'730.68	-11'755.00	-2'871'198.06
Total Aufwand	25'753'286.78	27'693'995.00	25'105'454.91
301 Löhne Verwaltungs-/Betriebspersonal	8'529'569.56	8'504'202.00	8'382'981.05
303 Temporäre Arbeitskräfte	96'809.95	125'000.00	36'211.50
304 Zulagen	129'858.85	165'801.00	137'869.45
305 Arbeitgeberbeiträge	2'074'427.70	2'130'984.00	2'051'691.45
309 Übriger Personalaufwand	116'257.60	147'150.00	88'993.83
310 Material- und Warenaufwand	582'394.70	739'601.00	629'839.89
311 Nicht aktivierbare Anlagen	207'277.49	320'150.00	169'709.49
312 Ver- und Entsorgung	42'451.55	69'400.00	36'777.35
313 Dienstleistungen und Honorare	7'767'504.76	8'597'670.00	8'051'713.15
314 Baulicher Unterhalt	58'079.90	62'000.00	51'197.75
315 Unterhalt Mobilien u. immat. Anlagen	1'643'558.09	1'829'047.00	1'646'575.24
316 Mieten, Leasing, Pachten, Benützung	1'702'261.54	1'734'825.00	1'014'990.65
317 Spesenentschädigungen	11'179.26	8'520.00	3'288.99
318 Wertberichtigungen auf Forderungen	6'833.30	12'800.00	46'997.34
319 Verschiedener Betriebsaufwand	12'487.55	24'100.00	20'389.17
330 Abschreibungen Sachanlagen VV	1'346'304.16	1'337'596.00	1'196'225.27
332 Abschreibungen Immaterielle Anlagen	46'639.70	14'890.00	36'876.21
340 Zinsaufwand	12'620.85	278'559.00	50'624.65
361 Entschädigungen an Gemeinwesen	1'339'004.75	1'485'000.00	1'343'611.50
363 Beiträge an Gemeinwesen und Dritte	27'765.52	106'700.00	108'890.98
Total Ertrag	-27'690'017.46	-27'705'750.00	-27'976'652.97
421 Gebühren für Amtshandlungen	-8'900.00	-10'000.00	-8'300.00
424 Benützungsgebühren/Dienstleistungen	-26'115'044.36	-26'560'000.00	-26'495'770.56
425 Erlös aus Verkäufen	-1'497'357.42	-1'051'050.00	-1'393'475.61
426 Rückerstattungen	-31'529.55	0.00	-44'190.30
427 Bussen	-685.15	0.00	-190.05
429 Übrige Entgelte	-10'224.11	-65'200.00	-9'587.47
440 Zinsertrag	-976.87	0.00	-658.33
447 Liegenschaftenertrag VV	-25'300.00	-19'500.00	-24'480.65

12.4 Investitionsrechnung nach Funktionen

Gesamthaushalt

		Rechnung 2016		Budget 2016		Rechnung 2015	
		Ausgaben	Einnahmen	Ausgaben	Einnahmen	Ausgaben	Einnahmen
FUNKTIONALE GLIEDERUNG		152'931'268.96	152'931'268.96	60'244'439.00	60'244'439.00	180'495'673.21	180'495'673.21
0	ALLGEMEINE VERWALTUNG	75'976'715.00	8'843'453.27	7'286'000.00	-10'000.00	112'038'152.28	6'933'502.31
220	Allgemeine Dienste	4'386'566.55	177'505.15	6'640'000.00	-	31'126'168.29	78'559.40
	5000 Grundstücke	-	-	-	-	10'255.50	-
	5010 Strassen / Verkehrswege	-	-	-	-	11'167.20	-
	5060 Mobilien	119'474.00	-	100'000.00	-	79'873.25	-
	5200 Informatik/Software	3'412'393.58	-	6'135'000.00	-	2'589'029.37	-
	5290 Übrige immaterielle Anlagen	445'702.28	-	405'000.00	-	277'097.25	-
	5540 Öffentliche Unternehmungen	384'996.69	-	-	-	28'156'870.72	-
	5550 Private Unternehmungen	-	-	-	-	1'875.00	-
	5560 Private Organisationen ohne Erw/zw.	24'000.00	-	-	-	-	-
	6290 Übrige immaterielle Anlagen	-	71'551.00	-	-	-	-
	6300 Bund	-	30'000.00	-	-	-	-
	6320 Gemeinden und Gemeindeverbände	-	-	-	-	-	72'731.00
	6460 Private Organisationen ohne Erw/zw.	-	5'954.15	-	-	-	5'828.40
	6550 Private Unternehmungen	-	70'000.00	-	-	-	-
290	Verwaltungsliegenschaften	71'590'148.45	8'665'948.12	646'000.00	-10'000.00	80'911'983.99	6'854'942.91
	5010 Strassen / Verkehrswege	43'200.00	-	-	-	-	-
	5030 Übriger Tiefbau	-	-	170'000.00	-	-	-
	5040 Hochbauten	71'455'948.45	-	-	-	80'820'983.99	-
	5060 Mobilien	-	-	216'000.00	-	-	-
	5200 Informatik/Software	91'000.00	-	260'000.00	-	91'000.00	-
	6040 Übertragung Hochbauten	-	8'665'948.12	-	-	-	6'854'942.91
	6310 Kantone und Konkordate	-	-	-	-10'000.00	-	-
1	SICHERHEIT	1'441'572.90	-	1'312'500.00	37'500.00	598'900.75	-
1120	Verkehrssicherheit	-	-	-	-	41'293.50	-
	5010 Strassen / Verkehrswege	-	-	-	-	41'293.50	-
1400	Allgemeines Rechtswesen	457'623.55	-	582'500.00	37'500.00	290'521.65	-
	5010 Strassen / Verkehrswege	-2'788.10	-	-	-	177'849.05	-
	5030 Übriger Tiefbau	-	-	42'500.00	-	-	-
	5190 Übrige Sachanlagen	83'441.45	-	-	-	-	-
	5200 Informatik/Software	361'593.35	-	410'000.00	-	56'628.45	-
	5290 Übrige immaterielle Anlagen	15'376.85	-	130'000.00	-	56'044.15	-
	6310 Kantone und Konkordate	-	-	-	37'500.00	-	-
1500	Feuerwehr	983'949.35	-	730'000.00	-	267'085.60	-
	5060 Mobilien	899'694.25	-	730'000.00	-	267'085.60	-
	5090 Übrige Sachanlagen	84'255.10	-	-	-	-	-
2	BILDUNG	610'326.55	-	1'154'000.00	-	110'802.50	-
2120	Primarstufe	-	-	-	-	648.00	-
	5060 Mobilien	-	-	-	-	648.00	-
2190	Schulleitung und Schulverwaltung	149'991.75	-	854'000.00	-	-	-
	5200 Informatik/Software	149'991.75	-	854'000.00	-	-	-
2197	Schulsozialdienst	389'540.25	-	300'000.00	-	50'343.05	-
	5200 Informatik/Software	389'540.25	-	300'000.00	-	50'343.05	-
2910	Verwaltung	70'794.55	-	-	-	59'811.45	-
	5200 Informatik/Software	70'794.55	-	-	-	59'811.45	-
3	KULTUR, SPORT UND FREIZEIT, KIRCHE	23'598'739.82	6'388'232.55	4'374'000.00	1'464'000.00	16'258'854.15	11'503'061.60
3120	Denkmalpflege und Heimatschutz	340'363.55	50'000.00	250'000.00	-	282'314.33	-
	5000 Grundstücke	25'307.10	-	-	-	13'132.80	-
	5290 Übrige immaterielle Anlagen	315'056.45	-	250'000.00	-	269'181.53	-
	6310 Kantone und Konkordate	-	50'000.00	-	-	-	-
3220	Konzert und Theater	19'006'032.33	5'314'193.55	-	-	7'486'953.55	9'088'101.45
	5660 Private Organisationen ohne Erw/zw.	19'006'032.33	-	-	-	7'486'953.55	-

		Rechnung 2016		Budget 2016		Rechnung 2015	
		Ausgaben	Einnahmen	Ausgaben	Einnahmen	Ausgaben	Einnahmen
6310	Kantone und Konkordate	-	1'770'000.00	-	-	-	8'000'000.00
6320	Gemeinden und Gemeindeverbände	-	3'544'193.55	-	-	-	1'088'101.45
3290	Übrige Kultur	-	-	-	-	5'504.55	-
5010	Strassen / Verkehrswege	-	-	-	-	5'504.55	-
3420	Freizeit	4'252'343.94	1'024'039.00	4'124'000.00	1'464'000.00	8'484'081.72	2'414'960.15
5000	Grundstücke	3'410'473.65	-	-	-	4'710'156.83	-
5010	Strassen / Verkehrswege	163'929.15	-	-	-	4'848.60	-
5030	Übriger Tiefbau	29'659.40	-	3'819'000.00	-	1'985'532.64	-
5040	Hochbauten	355'337.29	-	-	-	1'717'195.28	-
5060	Mobilien	102'577.75	-	305'000.00	-	65'674.92	-
5140	Hochbauten	124'347.95	-	-	-	-	-
5290	Übrige immaterielle Anlagen	66'018.75	-	-	-	673.45	-
6130	Tiefbau	-	-	-	64'000.00	-	-
6310	Kantone und Konkordate	-	17'839.00	-	-	-	90'750.00
6350	Private Unternehmungen	-	6'000.00	-	1'400'000.00	-	3'226.50
6360	Private Organisationen ohne Erw.zw.	-	200.00	-	-	-	49'821.65
6370	Private Haushalte	-	1'000'000.00	-	-	-	2'271'162.00
4	GESUNDHEIT	35'985.35	-	-	-	129'354.20	-
4330	Schulgesundheitsdienst	30'801.60	-	-	-	-	-
5200	Informatik/Software	30'801.60	-	-	-	-	-
4331	Schulzahnpflege	5'183.75	-	-	-	129'354.20	-
5060	Mobilien	-	-	-	-	94'354.20	-
5200	Informatik/Software	5'183.75	-	-	-	35'000.00	-
5	SOZIALE SICHERHEIT	-	-	325'000.00	-	378'513.18	-
5310	Alters- und Hinterlassenenvers. AHV	-	-	150'000.00	-	298'142.10	-
5060	Mobilien	-	-	150'000.00	-	298'142.10	-
5452	Tageseltern	-	-	-	-	80'371.08	-
5060	Mobilien	-	-	-	-	88'600.68	-
5200	Informatik/Software	-	-	-	-	-8'229.60	-
5730	Asylwesen	-	-	75'000.00	-	-	-
5200	Informatik/Software	-	-	75'000.00	-	-	-
5790	Sozialhilfe	-	-	100'000.00	-	-	-
5200	Informatik/Software	-	-	100'000.00	-	-	-
6	VERKEHR	17'566'219.22	2'290'362.60	26'555'000.00	1'819'995.00	15'652'840.51	6'415'405.08
6150	Gemeindestrassen	9'580'477.92	2'290'362.60	22'775'000.00	1'819'995.00	14'884'051.61	2'515'791.28
5010	Strassen / Verkehrswege	9'003'694.02	-	-	-	13'597'768.86	-
5020	Wasserbau	-	-	-	-	17'624.90	-
5030	Übriger Tiefbau	-	-	22'425'000.00	-	-	-
5060	Mobilien	168'519.45	-	225'000.00	-	838'150.20	-
5100	Grundstücke	304'796.20	-	-	-	113'247.15	-
5160	Mobilien	-	-	-	-	82'758.90	-
5200	Informatik/Software	-	-	-	-	41'358.60	-
5290	Übrige immaterielle Anlagen	103'350.35	-	125'000.00	-	193'083.00	-
5610	Kantone und Konkordate	117.90	-	-	-	60.00	-
6060	Übertragung Mobilien	-	-28'799.00	-	-	-	-
6110	Strassen / Verkehrswege	-	457'301.55	-	-	-	249'090.43
6130	Tiefbau	-	-	-	750'000.00	-	-
6190	Verschiedene Sachanlagen	-	-	-	-	-	400.00
6310	Kantone und Konkordate	-	213'320.25	-	499'999.00	-	266'300.85
6320	Gemeinden und Gemeindeverbände	-	-	-	-	-	2'000'000.00
6350	Private Unternehmungen	-	-	-	569'996.00	-	-
6370	Private Haushalte	-	1'648'539.80	-	-	-	-
6155	Parkplätze	3'940.05	-	-	-	87'745.20	-
5010	Strassen / Verkehrswege	3'940.05	-	-	-	87'745.20	-
6190	Strassen, übriges	1'578'027.60	-	680'000.00	-	544'195.40	-
5010	Strassen / Verkehrswege	1'076'133.20	-	-	-	35'713.00	-
5060	Mobilien	501'894.40	-	680'000.00	-	508'482.40	-

		Rechnung 2016		Budget 2016		Rechnung 2015	
		Ausgaben	Einnahmen	Ausgaben	Einnahmen	Ausgaben	Einnahmen
6210	Bahninfrastruktur	-	-	100'000.00	-	-	-
5030	Übriger Tiefbau	-	-	100'000.00	-	-	-
6290	Öffentlicher Verkehr	6'403'773.65	-	2'550'000.00	-	114'002.15	3'899'613.80
5010	Strassen / Verkehrswege	6'403'773.65	-	-	-	95'364.30	-
5030	Übriger Tiefbau	-	-	2'350'000.00	-	-	-
5290	Übrige immaterielle Anlagen	-	-	200'000.00	-	18'637.85	-
6300	Bund	-	-	-	-	-	3'899'613.80
6340	Verkehrsplanung allgemein	-	-	450'000.00	-	22'846.15	-
5010	Strassen / Verkehrswege	-	-	-	-	22'846.15	-
5030	Übriger Tiefbau	-	-	450'000.00	-	-	-
7	UMWELTSCHUTZ UND RAUMORDNUNG	15'881'518.05	257'586.95	15'559'222.00	367'222.00	9'489'945.96	986'340.69
7201	Abwasserbeseitigung [Gemeindebetrieb]	12'716'667.02	46'296.30	9'827'000.00	195'000.00	4'578'835.26	693'665.90
5010	Strassen / Verkehrswege	-	-	-	-	154'290.15	-
5020	Wasserbau	-	-	-	-	8'815.33	-
5030	Übriger Tiefbau	-	-	8'005'000.00	-	-	-
5032	Tiefbauten Abwasserbeseitigung	11'236'018.68	-	-	-	2'050'072.88	-
5060	Mobilien	707'210.34	-	1'822'000.00	-	1'304'918.53	-
5100	Investitionen in Grundstücke auf Rg. Dritter	-1'383.95	-	-	-	1'383.95	-
5200	Informatik/Software	3'190.00	-	-	-	106'678.75	-
5292	Üb. immat. Anl. Abwasserentsorgung	771'631.95	-	-	-	952'675.67	-
6190	Verschiedene Sachanlagen	-	-	-	-	-	138'888.90
6300	Bund	-	-	-	-	-	554'778.00
6310	Kantone und Konkordate	-	-	-	195'000.00	-	-1.00
6320	Gemeinden und Gemeindeverbände	-	46'296.30	-	-	-	-
7301	Abfallwirtschaft [Gemeindebetrieb]	785'121.82	-	1'765'000.00	-	1'275'631.14	48'888.90
5030	Übriger Tiefbau	-	-	810'000.00	-	-	-
5033	Tiefbauten Abfall	265'443.65	-	-	-	120'141.95	-
5060	Mobilien	470'857.47	-	955'000.00	-	952'160.24	-
5090	Übrige Sachanlagen	-	-	-	-	83'495.89	-
5200	Informatik/Software	-	-	-	-	-8'419.49	-
5290	Übrige immaterielle Anlagen	48'820.70	-	-	-	128'252.55	-
6310	Kantone und Konkordate	-	-	-	-	-	20'000.00
6350	Private Unternehmungen	-	-	-	-	-	28'888.90
7306	Regionale Abfallwirtschaft	57'369.70	-	-	-	850'966.70	2'240.99
5033	Tiefbauten Abfall	3'227.10	-	-	-	72'240.80	-
5060	Mobilien	34'857.95	-	-	-	653'966.85	-
5200	Informatik/Software	-	-	-	-	32'068.85	-
5290	Übrige immaterielle Anlagen	19'284.65	-	-	-	92'690.20	-
6290	Übrige immaterielle Anlagen	-	-	-	-	-	2'240.99
7410	Gewässerverbauungen	1'056'174.80	-	1'500'000.00	100'000.00	1'374'614.05	93'880.05
5010	Strassen / Verkehrswege	-	-	-	-	14'178.90	-
5020	Wasserbau	1'056'174.80	-	-	-	1'360'435.15	-
5030	Übriger Tiefbau	-	-	1'450'000.00	-	-	-
5290	Übrige immaterielle Anlagen	-	-	50'000.00	-	-	-
6120	Wasserbau	-	-	-	-	-	72'836.85
6300	Bund	-	-	-	100'000.00	-	-
6320	Gemeinden und Gemeindeverbände	-	-	-	-	-	21'043.20
7450	Naturgefahren	83'542.75	74'070.00	50'000.00	-	-	10'890.00
5290	Übrige immaterielle Anlagen	83'542.75	-	50'000.00	-	-	-
6310	Kantone und Konkordate	-	74'070.00	-	-	-	10'890.00
7710	Friedhof und Bestattung allgemein	448'420.95	9'912.20	770'000.00	-	514'512.08	1'146.85
5000	Grundstücke	352'210.95	-	-	-	322'031.18	-
5030	Übriger Tiefbau	-	-	690'000.00	-	-	-
5060	Mobilien	96'210.00	-	80'000.00	-	192'480.90	-
6130	Tiefbau	-	9'912.20	-	-	-	1'146.85
7790	Umweltschutz	587'298.26	125'793.45	222'222.00	22'222.00	752'115.95	77'279.35
5040	Hochbauten	2'416.45	-	-	-	-	-
5060	Mobilien	347'129.71	-	-	-	-	-
5210	Patente / Lizenzen	10'300.00	-	-	-	-	-
5290	Übrige immaterielle Anlagen	153'678.50	-	-	-	645'071.80	-
5670	Private Haushalte	73'773.60	-	222'222.00	-	107'044.15	-

	Rechnung 2016		Budget 2016		Rechnung 2015	
	Ausgaben	Einnahmen	Ausgaben	Einnahmen	Ausgaben	Einnahmen
6300 Bund	-	30'865.65	-	22'222.00	-	28'102.15
6310 Kantone und Konkordate	-	29'600.00	-	-	-	-4'000.00
6340 Öffentliche Unternehmungen	-	65'327.80	-	-	-	53'177.20
7900 Raumordnung allgemein	146'922.75	1'515.00	1'425'000.00	50'000.00	143'270.78	58'348.65
5290 Übrige immaterielle Anlagen	146'922.75	-	1'425'000.00	-	143'270.78	-
6310 Kantone und Konkordate	-	-	-	50'000.00	-	-
6320 Gemeinden und Gemeindeverbände	-	-	-	-	-	48'913.65
6340 Öffentliche Unternehmungen	-	1'515.00	-	-	-	8'778.00
6350 Private Unternehmungen	-	-	-	-	-	657.00
9 FINANZEN UND STEUERN	17'820'192.07	135'151'633.59	3'678'717.00	56'565'722.00	25'838'309.68	154'657'363.53
9100 Allgemeine Gemeindesteuern	40'556.70	-	-	-	-	-
5060 Mobilien	40'556.70	-	-	-	-	-
9990 Abschluss	17'779'635.37	135'151'633.59	3'678'717.00	56'565'722.00	25'838'309.68	154'657'363.53
5900 Passivierte Einnahmen	17'779'635.37	-	3'678'717.00	-	25'838'309.68	-
6900 Aktivierte Ausgaben	-	135'151'633.59	-	56'565'722.00	-	154'657'363.53

12.5 Investitionsrechnung nach Sachgruppen

Gesamthaushalt

Nummer	Rechnung 2016		Budget 2016		Rechnung 2015	
	Ausgaben	Einnahmen	Ausgaben	Einnahmen	Ausgaben	Einnahmen
5	Ausgaben	135'151'633.59	126'633'722.00		154'657'363.53	
50	Sachanlagen	108'457'336.61	115'642'500.00		112'885'222.45	
5000	Grundstücke	3'787'991.70			5'055'576.31	
5010	Strassen / Verkehrswege	16'691'881.97			14'248'569.46	
5020	Wasserbau	1'056'174.80			1'386'875.38	
5030	Übriger Tiefbau	29'659.40	40'311'500.00		1'985'532.64	
5032	Tiefbauten Abwasserbeseitigung	11'236'018.68			2'050'072.88	
5033	Tiefbauten Abfall	268'670.75			192'382.75	
5040	Hochbauten	71'813'702.19	70'068'000.00		82'538'179.27	
5060	Mobilien	3'488'982.02	5'263'000.00		5'344'537.87	
5090	Übrige Sachanlagen	84'255.10			83'495.89	
51	Investitionen auf Rechnung Dritter	511'201.65			197'390.00	
5100	Grundstücke	303'412.25			114'631.10	
5140	Hochbauten	124'347.95				
5160	Mobilien	-			82'758.90	
5190	Übrige Sachanlagen	83'441.45				
52	Immaterielle Anlagen	6'694'174.81	10'769'000.00		5'821'947.66	
5200	Informatik/Software	4'514'488.83	8'134'000.00		3'045'269.43	
5210	Patente / Lizenzen	10'300.00				
5290	Übrige immaterielle Anlagen	1'397'754.03	2'635'000.00		1'824'002.56	
5292	Üb. immat. Anl. Abwasserentsorgung	771'631.95			952'675.67	
55	Beteiligungen und Grundkapitalien	408'996.69			28'158'745.72	
5540	Öffentliche Unternehmungen	384'996.69			28'156'870.72	
5550	Private Unternehmungen	-			1'875.00	
5560	Private Organisationen ohne Erw'zw.	24'000.00				
56	Eigene Investitionsbeiträge	19'079'923.83	222'222.00		7'594'057.70	
5610	Kantone und Konkordate	117.90			60.00	
5660	Private Organisationen ohne Erw'zw.	19'006'032.33			7'486'953.55	
5670	Private Haushalte	73'773.60	222'222.00		107'044.15	
6	Einnahmen		17'779'635.37	3'678'717.00		25'838'309.68
60	Übertragung von Sachanlagen ins FV		8'637'149.12			6'854'942.91
6040	Übertragung Hochbauten		8'665'948.12			6'854'942.91
6060	Übertragung Mobilien		-28'799.00			-
61	Rückerstattungen		467'213.75	814'000.00		462'363.03
6110	Strassen / Verkehrswege		457'301.55			249'090.43
6120	Wasserbau		-			72'836.85
6130	Tiefbau		9'912.20	814'000.00		1'146.85
6190	Verschiedene Sachanlagen		-			139'288.90
62	Abgang immaterielle Anlagen		71'551.00			2'240.99
6290	Übrige immaterielle Anlagen		71'551.00			2'240.99
63	Investitionsbeiträge für eigene Rechnung		8'527'767.35	2'864'717.00		18'512'934.35
6300	Bund		60'865.65	122'222.00		4'482'493.95
6310	Kantone und Konkordate		2'154'829.25	772'499.00		8'383'939.85
6320	Gemeinden und Gemeindeverbände		3'590'489.85			3'230'789.30
6340	Öffentliche Unternehmungen		66'842.80			61'955.20
6350	Private Unternehmungen		6'000.00	1'969'996.00		32'772.40
6360	Private Organisationen ohne Erw'zw.		200.00			49'821.65
6370	Private Haushalte		2'648'539.80			2'271'162.00
64	Rückzahlung von Darlehen		5'954.15			5'828.40
6460	Private Organisationen ohne Erw'zw.		5'954.15			5'828.40
65	Übertragung von Beteiligungen		70'000.00			-
6550	Private Unternehmungen		70'000.00			-
	Total Investitionsausgaben	135'151'633.59	126'633'722.00		154'657'363.53	
	Total Investitionseinnahmen		17'779'635.37	3'678'717.00		25'838'309.68
	Nettoausgaben/-einnahmen		117'371'998.22	122'955'005.00		128'819'053.85

Jahresbericht 2016

Jahresrechnung Band 1

Berichte
Eckdaten
Bilanz
Funktionen
Sachgruppen
Geldflussrechnung
Finanzkennzahlen
Antrag des Gemeinderates
Bestätigungsbericht der Revisionsstelle
Genehmigung der Jahresrechnung durch den Stadtrat
Anhang
Details zur Rechnung

13 Liegenschaftsverzeichnis

Liegenschaften im öffentlichen Interesse

Kategorie	Parzellengrösse m2	Amtlicher Wert Fr.	GVB-Wert Fr.	Buchwert 2016 Fr.
04.02 - übrige Baurechte	0.00	0.00	0.00	24'890'636.00
04.08 - Baurechtspartellen	2'600.00	0.00	0.00	0.00
04.09 - Baurechtspartellen	61'747.00	0.00	0.00	583'830.00
09.09 - Übergangsbestimmung HRM2	68'984.00	0.00	0.00	8'978'644.72
Quellenrechte	0.00	0.00	0.00	0.00
Gesamtergebnis	133'331	0	0	34'453'110.72

Liegenschaften Spezialfonds

Eigentümer	Parzellengrösse m2	Amtlicher Wert Fr.	GVB-Wert Fr.	Buchwert 2016 Fr.
Fonds für Betagte, Kranke und	47'405	5'863'690	3'293'500	7'040'000.00
Gfeller-Fonds	57'602	473'910	0	1.00
Lösch Fonds	304	570'480	0	52'800.00
Max und Elsa Beer-Brawand Fond	0	17'238'100	33'000'000	18'130'000.00
Susanne-Schwob-Fonds	443	725'200	1'600'000	380'000.00
Unterstützung, Hilfsfonds PVK	431	519'700	1'082'800	80'000.00
Fonds für Kinder und Jugendliche	352	3'239'890	5'767'900	1'265'000.00
Gesamtergebnis	106'537	28'630'970	44'744'200	26'947'801.00

Liegenschaften Verwaltungsvermögen

Kategorie	Parzellengrösse m2	Amtlicher Wert Fr.	GVB-Wert Fr.	Buchwert 2016 Fr.
Altersheim	88'313	35'219'830	56'750'600	5'475'466.70
Andere Schulen	1'331	3'622'000	6'649'500	2'570'023.12
Berufsschule	7'707	38'335'110	103'788'800	34'265'680.11
Brunnen allg. Kosten ISB	876'452	704'705	106'000	170'075.99
Brunnen Allgemein	0	20'360	98'900	225'419.23
Brunnen Figuren Kosten ISB	0	0	11'000	446'245.64
Bürogebäude	111'436	125'655'820	253'436'800	92'071'365.70
Camping	59'236	5'282'500	2'427'600	1'870'637.04
Denkmal	0	0	3'885'000	0.00
Denkmal Kosten ISB	0	22'800	100'000	0.00
Durchgangszentrum	2'609	971'500	3'794'900	804'626.53
Familiengarten (mit Gebäude)	0	443'300	1'672'100	791'131.01
Feuerwehrstützpunkt, -magazin	148'697	22'000	39'112'800	48'542'053.65
Feuerweiher	138	0	8'000	0.00
Freibad	260'351	53'135'190	78'303'500	22'207'778.84
Friedhofsgebäude	358'397	26'809'560	30'904'500	7'544'330.14
Garage	336	900'310	1'009'033	1'022'070.76
Geläute / Uhr Kosten ISB	0	2'307'900	6'551'900	1'131'211.81
Grundstücke VV unbebaut	738'620	3'393'970	0	2'610'094.68
Hallenbad	1'489	13'123'200	29'190'700	9'319'690.94
Infrastrukturgebäude	9'893	1'787'290	184'000	0.00
Jugendtreff	16'728	5'744'600	16'834'500	6'515'482.00
Kindergarten	96'629	19'412'390	49'261'100	39'716'760.33
Kindertagesstätte	13'161	14'350'580	30'360'645	11'000'010.47
Kiosk	3'228	845'900	1'109'300	0.00
Kirche Kosten ISB	0	0	4'000	4'622'973.68
Klinik	0	0	0	403'761.00
Magazin	25'804	1'969'920	3'717'900	870'107.37
Münsterplattform	0	0	2'000	1'808'161.41
Münsterplattform Kosten ISB	0	202'300	1'000	0.00
Parkanlage	71'851	2'911'780	7'882'100	1'757'052.98
Parkplatz	46'671	6'101'400	0	132'000.00
Quartiertreff	6'577	5'202'530	6'497'700	1'634'146.19
Restaurants	173	1'193'700	5'310'000	474'839.89
Ruine	0	245'861	3'000	0.00
Schiessstand	0	5'444'670	11'202'900	3'147'124.03
Spielplatz	0	0	1'000	0.00

Sportanlage	262'938	37'740'520	56'637'200	39'633'856.66
Standplatz	15'397	1'497'900	564'000	919'473.00
Tagesstätte	6'522	26'028'870	20'668'100	17'179'794.22
Theater	7'992	33'425'160	148'861'900	15'973'042.14
Tierpark	0	0	0	0.00
Turnhalle	54'856	60'569'980	126'154'000	19'584'043.85
Übrige	21'526	1'209'200	1'755'300	17'977'103.80
Velostation	672	875'500	4'207'000	0.00
Velounterstand	0	44'900	621'700	45'636.39
Volksschule	554'169	263'838'517	562'603'100	133'844'777.80
Wartehalle	112'106	475'200	20'000	1.00
Wartehalle Kosten ISB	0	1'408'200	9'783'400	6'363'015.72
WC-Anlagen	0	1'270'100	7'091'700	2'214'680.59
WC-Anlagen Kosten ISB	34'828	6'585'920	381'600	474'609.91
Werkhof	31'545	18'990'830	35'461'200	20'905'824.96
Wetterstation Kosten ISB	0	0	5'000	0.00
Wohnhäuser	389'782	8'984'770	27'813'500	14'598'907.46
Wohnheim	7'550	8'452'110	12'113'500	4'527'758.16
Wohnheim Jugend	3'633	706'690	1'030'700	5'792.77
Zivilschutzanlage	49'310	33'681'170	48'213'000	2'930'628.77
Gesamtergebnis	4'498'653	881'168'513	1'814'158'678	600'329'268.44

Liegenschaften Fonds für Boden- und Wohnpolitik

Kategorie	Parzellengrösse m2	Amtlicher Wert Fr.	GVB-Wert Fr.	Marktwert Fr.
01.01 - Siedlungen 1915 - 1924	0	0	105'093'000	94'579'805.43
01.02 - Siedlungen 1943 - 1949	0	0	89'133'400	73'576'671.32
01.03 - Siedlungen ab 1950	0	0	41'938'500	32'285'538.82
01.04 - Reine Wohnliegenschaften	7'280	479'140	272'576'500	281'662'552.71
01.09 - Parzellen Wohnliegenschaft	510'764	244'885'010	36'000	3'086'729.43
02.01 - Wohn- und Geschäftshäuser	2'113	329'080	317'465'100	115'200'641.86
02.02 - Industrie- und Gewerbeliegenschaften	37'221	1'358'200	313'720'800	300'343'023.94
02.09 - Parzellen Geschäftliegenschaften	419'151	194'479'930	0	55'456'268.10
03.01 - Landwirtschaftliche Betriebe	210'819	0	11'068'000	7'468'152.61
03.02 - Landwirtschaftliche Grundstücke	4'199'129	5'281'200	6'505'100	10'277'866.82
04.01 - Baurecht zur Förderung des Wohnungsbaus	2'213	459'920	0	104'204'224.28
04.02 - übrige Baurechte	1'312'901	313'560	248'100	206'930'167.85
04.09 - Baurechtspartellen	1'919'230	213'821'390	0	859'554.64
Gesamtergebnis	8'620'821	661'407'430	1'157'784'500	1'285'931'197.79

Liegenschaften Stadtgrün

Anlagenbezeichnung	Anlage	AnschWert Fr.	kumul AfA Fr.	Buchwert Ende 2016 Fr.
Friedhöfe Rückübernahme ex ISB	A5210620	4'328'604.77	-216'429.77	4'003'960.00
Grünanlagen Rückübernahme ex ISB	A5200620	4'676'621.74	-233'831.74	4'325'874.00
Kleinbauten ex ISB	A5200622	4'497'377.14	-224'868.14	4'160'075.00
Kleine Schanze, Stützmauer ex ISB	A5200624	1'985'532.64	-49'638.64	1'886'256.00
Kunstbauten ex ISB	A5200623	862'112.31	-43'105.31	797'454.00
Spielplätze Rückübernahme ex ISB	A5200621	190410.99	-38081.99	133'288.00
Gesamtergebnis				15'306'907.01

Liegenschaften Tierpark

Anlagenbezeichnung	Anlage	AnschWert Fr.	kumul AfA Fr.	Buchwert Ende 2016 Fr.
Bärengraben und Bärenpark	A8201114	10'898'541.11	-1'213'131.81	9'685'409.30
Tierpark	A8201115	19'490'877.78	-2'320'736.22	17'170'141.56
Gesamtergebnis				26'855'550.86

13.1 Liegenschaftsverzeichnis 2016

Liegenschaften im öffentlichen Interesse

Kategorie	Abrechnungskreis	Bezeichnung	Gebäude	Bezeichnung	Strasse	PLZ	Ortschaft	Kreis	Parzelle-Nr.	Parzellengrösse m2	Amtlicher Wert CHF	GVB-Wert CHF	Buchwert CHF
04.09 - Baurechtspartellen	Amthausgasse		7000P001	Amthausgasse 20	Amthausgasse 20	3011	Bern			0	0	0	153'329.00
04.02 - übrige Baurechte	Baurechte Bern Mobil		7001B001	Diverse Baurechte Bern Mobil	Diverse Baurechte Bern Mobil	3000	Bern			0	0	0	23'185'126.00
04.02 - übrige Baurechte	Baurechte Bern Mobil		7001B002	BR 4072/III, BP 342/III	Philosophenweg 24	3000	Bern			0	0	0	1'555'510.00
04.08 - Baurechtspartellen	Baurechte Bern Mobil		7001P001	BP 342/III	Philosophenweg 24	3000	Bern	3	342	2'600	0	0	0.00
04.09 - Baurechtspartellen	DB Bottigenstrasse 291		7002P001	BP 2392/VI	Bottigenstrasse 291	3018	Bern	6	2392	0	0	0	0.00
04.09 - Baurechtspartellen	DB Buchserstrasse 65		7003P001	BP 1531/II	Buchserstrasse 65	3005	Bern	1	1531	0	0	0	1'156.00
04.09 - Baurechtspartellen	DB Engehaldestraasse		7006P001	BP 1721/II	Enghaldestraasse	3012	Bern	2	1721	0	0	0	2'291.00
04.09 - Baurechtspartellen	DB Freiburgstrasse		7007P001	BP 2734/VI	Freiburgstrasse	3018	Bern	6	2734	0	0	0	1'213.00
04.09 - Baurechtspartellen	DB Gesellschaftsstrasse		7008P001	BP 2162/II	Gesellschaftsstrasse	3012	Bern	2	2162	0	0	0	55'060.00
04.09 - Baurechtspartellen	DB Haldenstrasse		7010P001	BP 2295/V	Haldenstrasse	3014	Bern	5	2295	0	0	0	2'205.00
04.09 - Baurechtspartellen	DB Jurastrasse		7011P001	BP 1435/V	Jurastrasse	3013	Bern	5	1435	0	0	0	3'461.00
04.09 - Baurechtspartellen	DB Löchliweg		7013P001	BP 2290/V	Löchliweg	3014	Bern	5	2290	0	0	0	0.00
04.09 - Baurechtspartellen	DB Müsliweg 36		7014P001	BP 978/IV	Müsliweg 36	3006	Bern	4	978	0	0	0	8'701.00
04.09 - Baurechtspartellen	DB Oberbottigenweg		7015P001	DB Oberbottigenweg	DB Oberbottigenweg	3018	Bern			0	0	0	0.00
04.09 - Baurechtspartellen	DB Spitalackerstrasse		7016P001	BP 48/V	Spitalackerstrasse	3013	Bern	5	48	0	0	0	22'546.00
04.09 - Baurechtspartellen	DB Winkelried-/Wankdorffeldstr		7017P001	BP 2760/V	Winkelried-/Wankdorffeldstr	3013	Bern	5	2760	0	0	0	108'813.00
04.09 - Baurechtspartellen	DB Winterfeld		7018P001	BP 2263+2264/VI	Winterfeld	3018	Bern	6	2263+2264	0	0	0	2'867.00
04.09 - Baurechtspartellen	Eymatt		7019P001	BP 109/VI	Eymattstrasse	3027	Bern	6	109	2'413	0	0	12'781.00
04.09 - Baurechtspartellen	Eymattstrasse 208 (Kleintier.)		7020B001	BR 4997/VI	Eymattstrasse 208ff	3032	Hinterkappelen	6	4997	5'377	0	0	95'589.00
04.09 - Baurechtspartellen	Eymattstrasse 208 (Kleintier.)		7020P001	BP /VI	Eymattstrasse 208	3032	Hinterkappelen	6	4997	5'377	0	0	0.00
04.02 - übrige Baurechte	Tiefenauspital (Baurecht)		7023B001	BR 2722/II und BR 2723/II	Tiefenauspital (Baurechte)	3004	Bern			0	0	0	0.00
04.09 - Baurechtspartellen	Tiefenauspital (Baurecht)		7023P001	BP 1320/II	Tiefenauspital (Baurecht)	3004	Bern	2	1320	45'096	0	0	0.00
04.09 - Baurechtspartellen	Tiefenauspital (Baurecht)		7023P002	BP 2271/VI	Tiefenauspital (Baurecht)	3004	Bern	2	2271	3'484	0	0	0.00
04.09 - Baurechtspartellen	DB Fellerstrasse		7026P001	BP 436/VI	Fellerstrasse	3027	Bern	6	436	0	0	0	1'021.00
04.09 - Baurechtspartellen	VB Helvetiastr./Museumsstr.		7028P001	VB Helvetiastr./ Museumsstr.	Helvetiastr. 15/17, Museumsstr. 10	3005	Bern			0	0	0	111'109.00
04.09 - Baurechtspartellen	DB Aegertenstrasse 46		7031P001	DB Aegertenstrasse 46	Aegertenstrasse 46	3005	Bern			0	0	0	1'688.00
04.02 - übrige Baurechte	ZSA Waldmannstrasse		7040G001	ZSA Waldmannstrasse	Waldmannstrasse 67A	3018	Bern	6		0	0	0	150'000.00
09.09 - Übergangsbestimmung HRM2	Monument im Fruchtländ		7027B001	BR 4335/IV Zentrum Paul Klee	Monument im Fruchtländ	3006	Bern	4	1522	0	0	0	2'892'220.02
09.09 - Übergangsbestimmung HRM2	Monument im Fruchtländ		7027P001	BP 1522/IV	Monument im Fruchtländ	3006	Bern	4	1522	68'984	0	0	0.00
09.09 - Übergangsbestimmung HRM2	Förderungs des Wohnungsbaus									0	0	0	952'186.35
09.09 - Übergangsbestimmung HRM2	Schloss Holligen, mat. Enteignung									0	0	0	5'134'238.35
Quellenrechte				Quellenrecht				3	2160 Teil	0	0	0	0.00
Quellenrechte				Quellenrecht Eymatt				4	1350	0	0	0	0.00
Quellenrechte				Quellenrecht Brunnmattstr.				3	2142	0	0	0	0.00
Quellenrechte				Quellenrecht Mattenhofstr.				3	2141	0	0	0	0.00
Quellenrechte				Quellenrecht Sulgenrain				3	2151	0	0	0	0.00
Quellenrechte				Quellenrecht Cäcilienstr.				3	2155	0	0	0	0.00
Quellenrechte				Quellenrecht Weissenstein				3	2158	0	0	0	0.00
Quellenrechte				Quellenrecht Aargauerstalden				4	1986	0	0	0	0.00
Quellenrechte				Quellenrecht Schanzenberg				5	1308	0	0	0	0.00
Quellenrechte				Quellenrecht Riedbach				6	1341,	0	0	0	0.00
Quellenrechte				Quellenrecht Niederried, Könizberg				6	1344-1345	0	0	0	0.00

13.2 Liegenschaftsverzeichnis 2016

Liegenschaften Spezialfonds

Gebäude	Abrechnungskreis	Bezeichnung	Bezeichnung	Objektkategorie	Strasse	PLZ	Ortschaft	Kreis	Parzelle-Nr.	Parzellengrösse	GVB-Wert	Amtlicher Wert	Buchwert 2016
7050B001	Fonds für Betagte, Kranke und	BRte Seftigenstr./Landoltstr.	04.02 - übrige Baurechte	Seftigenstrasse/Landoltstrasse	3007	Bern	3	709		23329	0	0	5'940'000.00
7050G001	Fonds für Betagte, Kranke und	Bühlstrasse 53a	01.04 - Reine Wohnliegenschaften	Bühlstrasse 53a	3007	Bern				0	1'263'300	0	360'000.00
7050G002	Fonds für Betagte, Kranke und	Weissenbühlweg 32	01.04 - Reine Wohnliegenschaften	Weissenbühlweg 32	3007	Bern	3	2545		221	2'030'200	0	740'000.00
7050P001	Fonds für Betagte, Kranke und	BP 430/II	-	Bühlstrasse 53a	3007	Bern	2	430		305	0	591'600	
7050P002	Fonds für Betagte, Kranke und	BP 2545/III	-	Weissenbühlweg 32	3007	Bern	3	2545		221	0	939'420	
7050P003	Fonds für Betagte, Kranke und	BP 709/III	-	Seftigenstrasse	3007	Bern	3	709		23329	0	4'332'670	
7051G001	Fonds für Kinder und Jugendliche	Effingerstrasse 4	02.01 - Wohn- und Geschäftshäuser	Effingerstrasse 4	3011	Bern				0	4'737'200	0	1'150'000.00
7051P001	Fonds für Kinder und Jugendliche	BP 376/III	-	Effingerstrasse 4	3011	Bern	3	376		352	0	2'514'000	
7051G002	Fonds für Kinder und Jugendliche	Buchserstrasse 44	-	Buchserstrasse 44	3000	Bern					1'030'700	725'890	115'000.00
7052B001	Lösch Fonds	BR 1294/I und BR 1308/I	04.02 - übrige Baurechte	Rathausgasse 6	3011	Bern				0	0	0	52'800.00
7052P001	Lösch Fonds	BP 452/I	-	Rathausgasse 6	3011	Bern	1	452		304	0	570'480	
7053G001	Max und Elsa Beer-Brawand Fond	Bümpplizstrasse 45_BR 3771/VI	02.02 - Industrie- und Gewerbeliegenschaften	Bümpplizstrasse 45	3027	Bern				0	33'000'000	17'238'100	18'130'000.00
7053G002	Max und Elsa Beer-Brawand Fond	BR 4019/VI	-	Bümpplizstrasse	3027	Bern				0	0	0	
7054G001	Susanne-Schwob-Fonds	Falkenhöheweg 15	01.04 - Reine Wohnliegenschaften	Falkenhöheweg 15	3012	Bern				0	1'600'000	0	380'000.00
7054P001	Susanne-Schwob-Fonds	BP 342/II	-	Susanne-Schwob-Fonds	3012	Bern	2	342		443	0	725'200	
7055G001	Unterstützung, Hilfsfonds PVK	Hopfenweg 11	02.01 - Wohn- und Geschäftshäuser	Hopfenweg 11	3007	Bern				0	1'082'800	0	80'000.00
7055P001	Unterstützung, Hilfsfonds PVK	BP 1364/III	-	Hopfenweg 11	3007	Bern	3	1364		431	0	519'700	
7056P001	Gfeller-Fonds	BP 730/VI	05.02 - übrige kleine Parzellen	Mädergutstrasse 62, 64	3000	Bern	6	730		8620	0	450'650	
7056P002	Gfeller-Fonds	DB BP 4171/VI+Teil 730/VI	05.02 - übrige kleine Parzellen	Mädergutstrasse	3000	Bern	6	4171		1866	0	0	
7056P003	Gfeller-Fonds	BP 206/VI Schalebodeholz	-	Freiburgstrasse	3000	Bern	6	206		47116	0	23'260	1.00

13.3 Liegenschaftsverzeichnis 2016

Liegenschaften Verwaltungsvermögen 2016

Abrechnungskreis Bezeichnung	Gebäude	Bezeichnung	Strasse	PLZ	Ortschaft	Rechtsform	Gemeinde-Nr.	Kreis	Parzelle-Nr.	Parzellengröße	GVB-Wert	Amthcher Wert	Buchwerte	Objektkategorie	Objektkategorie Name
Rosengarten	1073G007	BRU 105 Spring B Rosengarten	Laubeggstrasse	3013	Bern	Alleineigentum	351	4	1823	0	0	0	170'074.99	0160.07	Brunnen allg. Kosten ISB
Kindergarten Schlossmatt 1+2	1129P001	Parzelle 3091/III	Schlossmattstrasse	3008	Bern	Alleineigentum	351	3	3091	6701	0	2580	1.00	0020.01	Kindergarten
Bremgartenriedhof	1157P001	LV Parzelle 1943/III	Bahnstrasse / Weyeremannstrasse	3008	Bern	Alleineigentum	351	3	1943	159575	0	82'2060	2.00	0180.01	Friedhofgebäude
Bremgartenriedhof	1157P004	Parzelle 2526/III	Friedbühlstrasse 70	3008	Bern	Alleineigentum	351	3	2526	1755	0	2'659.00	0.00	0000.01	Grundstücke VV ungebaut
Egelsee	1164P003	LV Parzelle 1527/IV	Egelgasse	3006	Bern	Alleineigentum	351	4	1527	774	0	0	1.00	0500.02	Parkanlage
Friedhof Bümpliz	1166G013	FH Bümpliz	Zypressenstrasse 5	3018	Bern	Alleineigentum	351	6	212	0	451100	33200	97'900.82	0180.01	Friedhofgebäude
Bootschau Lindenuweg	1189P002	Parzelle 1041/III	Lindenuweg	3007	Bern	Alleineigentum	351	3	1041	21943	0	5380	1.00	0000.01	Grundstücke VV ungebaut
Spielplatz Tiefenaustrasse	1215G001	SGB Tiefenaustrasse	Tiefenaustrasse 17	3012	Bern	Alleineigentum	351	2	1196	0	153400	24100	18'726.00	0100.01	Maazin
Allmend	1270P003	Parzelle 3853/IV	Bölligenstrasse	3014	Bern	Alleineigentum	351	4	3853	594	0	0	1.00	0000.01	Grundstücke VV ungebaut
Grünfläche Murtenstrasse	1293P001	Parzelle 4586/VI	Murtenstrasse	3027	Bern	Alleineigentum	351	6	4586	888	0	0	1.00	0000.01	Grundstücke VV ungebaut
Grünfläche Pfaffensteig	1299P001	LV Parzelle 677/VI	Pfaffensteig	3018	Bern	Alleineigentum	351	6	677	6331	0	1330	1.00	0000.01	Grundstücke VV ungebaut
Scheune Wyssloch	1373P002	Parzelle 3970/IV	Schöngrüen	3006	Bern	Alleineigentum	351	4	3970	6549	0	2490	964'500.20	0000.01	Grundstücke VV ungebaut
Scheune Wyssloch	1373P003	Parzelle 3850/IV	Bürtenstrasse	3006	Bern	Alleineigentum	351	4	3850	2800	0	1480	280'000.00	0000.01	Grundstücke VV ungebaut
Sportplatz Wyssloch	1384P001	Parzelle 2421/IV	Egelgasse	3006	Bern	Alleineigentum	351	4	2421	7316	0	2650	35'693.55	0000.01	Grundstücke VV ungebaut
Sportplatz Wyssloch	1384P003	Parzelle 1518/IV	Laubeggstrasse	3006	Bern	Alleineigentum	351	4	1518	12779	0	4550	1.00	0000.01	Grundstücke VV ungebaut
Brünnengut	1188G010	Bauprojekt Brünnenstrasse	Brünnenstrasse	3027	Bern	Alleineigentum	351	6	4729	0	0	257'945'00.00	20.01	0000.01	Kindergarten
Erlacherhof	1001G001	VG Erlacherhof	Junkerngasse 47/49	3011	Bern	Alleineigentum	351	1	231/1491	0	29600000	7903100	2'448'451.48	0080.01	Bürogebäude
Erlacherhof	1001G002	BRU 232 Springbrunnen	Junkerngasse	3011	Bern	Alleineigentum	351	1	231	0	0	0	-	0160.02	Brunnen Allgemein
Erlacherhof	1001M001	Zugang zu Raum 114	Junkerngasse 47/49	3011	Bern	Eigentum Mieter	351	0	0	0	0	0	-	0198.01	Übrige
Erlacherhof	1001M002	Durchgang zu Raum 17	Junkerngasse 47/49	3011	Bern	Eigentum Mieter	351	0	0	0	0	0	-	0198.01	Übrige
Erlacherhof	1001M003	MA ProSpezialRaraGarten	Junkerngasse 47/49	3011	Bern	Eigentum Mieter	351	1	207	0	0	0	48'778.52	0198.01	Übrige
Erlacherhof	1001M004	MA Sicherheitskonzept Nutzer	Junkerngasse 47/49	3011	Bern	Eigentum Mieter	351	1	231	1817	0	0	-	0198.01	Übrige
Erlacherhof	1001M005	MA Küche und Cafeteria	Junkerngasse 47/49	3011	Bern	Eigentum Mieter	351	1	231/1491	0	0	0	-	0198.01	Übrige
Erlacherhof	1001P001	Parzelle 231/I	Junkerngasse	3011	Bern	Alleineigentum	351	1	231	1818	0	0	-	0080.01	Bürogebäude
Erlacherhof	1001P002	Parzelle 207/I	Junkerngasse	3011	Bern	Alleineigentum	351	1	207	781	0	1460200	-	0080.01	Bürogebäude
Erlacherhof	1001P003	Parzelle 1491/I	Junkerngasse	3011	Bern	Alleineigentum	351	1	1491	6	0	0	-	0080.01	Bürogebäude
Schule Bitzhus	1002G001	VS Schosshalde / Bitzhus	Bitzhusstrasse 15	3006	Bern	Alleineigentum	351	4	1855	0	13737300	9416400	4'722'461.12	0010.02	Volkschule
Schule Bitzhus	1002G003	Alte Pumpenstation	Bitzhusstrasse 2A	3006	Bern	Alleineigentum	351	4	1914	0	73300	11000	-	0100.01	Magazin
Schule Bitzhus	1002G004	VS Bitzhus Doppelturnhalle	Bitzhusstrasse 15	3006	Bern	Alleineigentum	351	4	1855	0	0	0	-	0010.03	Turnhalle
Schule Bitzhus	1002G005	KG Haspelweg I + II	Haspelweg 49	3006	Bern	Vereinbarung	351	4	1828	0	1750000	0	1'883'287.92	0020.01	Kindergarten
Schule Bitzhus	1002P001	Parzelle 1855/IV	Bitzhusstrasse	3006	Bern	Alleineigentum	351	4	1855	4862	0	17200	20'944.35	0010.02	Volkschule
Schule Bitzhus	1002P002	Parzelle 1914/IV	Bitzhusstrasse	3006	Bern	Alleineigentum	351	4	1914	28	0	0	274'100	0010.02	Volkschule
Schule Bitzhus	1002U001	VS Schosshalde / Bitzhus	Bitzhusstrasse	3006	Bern	Alleineigentum	351	4	1855	0	0	0	3'583.92	0010.02	Volkschule
Schule Bitzhus	1002U002	KG Bitzhus 2	Haspelweg	3006	Bern	Vereinbarung	351	4	1828	0	0	0	-	0020.01	Kindergarten
Schule Bitzhus	1002U003	Bitzhusstrasse	Bitzhusstrasse	3006	Bern	Alleineigentum	351	4	1914	0	0	0	-	0010.02	Volkschule
Schule Bitzhus	1002U004	KG Haspelweg I + II	Haspelweg	3006	Bern	Vereinbarung	351	4	1828	0	0	0	-	0020.01	Kindergarten
Schule Laubegg	1003G001	VS Laubegg	Laubeggstrasse 21	3006	Bern	Alleineigentum	351	4	1825	0	1000000	407600	178'815.11	0010.02	Volkschule
Schule Laubegg	1003G002	VS Laubegg	Laubeggstrasse 23	3006	Bern	Alleineigentum	351	4	1825	0	1409900	450200	169'026.15	0010.04	Andere Schulen
Schule Laubegg	1003G003	VS Laubegg	Laubeggstrasse 23B	3006	Bern	Alleineigentum	351	4	1825	0	11300	1900	-	0100.01	Magazin
Schule Laubegg	1003G004	VS Laubegg	Laubeggstrasse 21A	3006	Bern	Alleineigentum	351	4	1825	0	415000	32200	18'415.12	0010.02	Volkschule
Schule Laubegg	1003G005	BRU 502 Laubeggstrasse	Laubeggstrasse	3006	Bern	Alleineigentum	351	4	1825	0	0	0	-	0160.02	Brunnen Allgemein
Schule Laubegg	1003M001	MA Einbau Tagi	Laubeggstrasse 21	3006	Bern	Alleineigentum	351	0	0	0	0	0	-	0198.01	Übrige
Schule Laubegg	1003P001	Parzelle 1825/IV	Laubeggstrasse	3006	Bern	Alleineigentum	351	4	1825	2526	0	0	10'742.95	0010.02	Volkschule
Schule Laubegg	1003U001	Laubeggstrasse	Laubeggstrasse	3006	Bern	Alleineigentum	351	4	1825	0	0	0	-	0010.04	Andere Schulen
Kindergarten Dählhölzli	1004G001	KG Dählhölzli 1+2	Thormannstrasse 80	3005	Bern	Alleineigentum	351	4	3196	0	958700	318700	-	0020.01	Kindergarten
Kindergarten Dählhölzli	1004P001	Parzelle 3196/IV	Baurecht (+s+d)	3005	Bern	Baurecht (+s+d)	351	4	3196	2592	0	0	-	0020.01	Kindergarten
Kindergarten Dählhölzli	1004U001	KG Dählhölzli 1+2	Thormannstrasse	3005	Bern	Alleineigentum	351	4	3196	0	0	0	-	0020.01	Kindergarten
Schule Wylergut	1005G001	KG Wylergut 2	Dändlikerweg 46	3014	Bern	Alleineigentum	351	5	2059	0	564000	202300	-	0020.01	Kindergarten
Schule Wylergut	1005G002	KG Wylergut 1	Dändlikerweg 48	3014	Bern	Alleineigentum	351	5	2059	0	564000	224700	-	0020.01	Kindergarten
Schule Wylergut	1005G003	VS Wylergut	Dändlikerweg 60	3014	Bern	Alleineigentum	351	5	2059	0	6429100	2552100	1'089'784.48	0010.02	Volkschule
Schule Wylergut	1005G004	VS Wylergut Velounterstand	Dändlikerweg 60A	3014	Bern	Alleineigentum	351	5	2059	0	20000	3100	-	0193.02	Velounterstand
Schule Wylergut	1005G005	BRU 075 Trinkbrunnen	Dändlikerweg	3014	Bern	Alleineigentum	351	5	2059	0	0	0	-	0160.02	Brunnen Allgemein
Schule Wylergut	1005P001	Parzelle 2059/IV	Grimselstrasse	3014	Bern	Alleineigentum	351	5	2059	9690	0	42800	-	0020.01	Kindergarten
Schule Wylergut	1005U001	VS / KG Wylergut	Dändlikerweg	3014	Bern	Alleineigentum	351	5	2059	0	0	0	111'147.74	0010.02	Volkschule
Schule Wylergut	1005U002	Öffentlicher Spielplatz	Dändlikerweg	3014	Bern	Alleineigentum	351	5	2059	0	0	0	-	0500.01	Spielplatz
Schule Sonnenhof	1006G001	VS Sonnenhof	Jolimontstrasse 1	3006	Bern	Alleineigentum	351	4	1444	0	10200000	5002800	3'197'141.43	0010.02	Volkschule
Schule Sonnenhof	1006G002	BRU 215 Brunnen VS Sonnenhof	Jolimontstrasse	3006	Bern	Alleineigentum	351	4	1444	0	0	0	-	0160.02	Brunnen Allgemein
Schule Sonnenhof	1006M001	EA Mobilar Zusatzschulraum	Jolimontstrasse 1	3006	Bern	Eigentum Mieter	351	0	0	0	0	37'380.00	0198.01	Übrige	
Schule Sonnenhof	1006P001	Parzelle 1444/IV	Kasthoferstrasse	3006	Bern	Alleineigentum	351	4	1444	7558	0	607300	33'113.00	0010.02	Volkschule
Schule Sonnenhof	1006U001	VS Sonnenhof	Jolimontstrasse	3006	Bern	Alleineigentum	351	4	1444	0	0	0	199'608.29	0010.02	Volkschule
Schule Manuel	1007G001	VS Manuel	Efenauweg 8	3006	Bern	Alleineigentum	351	4	3000	0	6767500	2812700	947'350.86	0010.02	Volkschule
Schule Manuel	1007G002	VS Manuel	Efenauweg 10	3006	Bern	Alleineigentum	351	4	3000	0	3383700	1663600	834'201.01	0010.02	Volkschule
Schule Manuel	1007G003	VS Manuel	Mülisenstrasse 4	3006	Bern	Alleineigentum	351	4	3000	0	3713700	2841000	631'011.09	0010.02	Volkschule
Schule Manuel	1007G004	VS Manuel Geräteraum	Schildknechtstrasse 1	3006	Bern	Alleineigentum	351	4	3000	0	40500	0	-	0010.02	Volkschule
Schule Manuel	1007G005	VS Manuel	Schildknechtstrasse 3	3006	Bern	Alleineigentum	351	4	3000	0	3609300	1638900	370'071.49	0010.02	Volkschule
Schule Manuel	1007G006	VS Manuel	Schildknechtstrasse 5	3006	Bern	Alleineigentum	351	4	3000	0	3609300	1638900	548'266.21	0010.02	Volkschule
Schule Manuel	1007G007	VS Manuel	Schildknechtstrasse 7	3006	Bern	Alleineigentum	351	4	3000	0	650000	3122500	221'056.46	0010.02	Volkschule
Schule Manuel	1007G008	VS Manuel Turnhalle	Schildknechtstrasse 7A	3006	Bern	Alleineigentum	351	4	3000	0	7500000	0	1927'041.37	0010.03	Turnhalle
Schule Manuel	1007G009	KG Manuel 1+2	Schildknechtstrasse 9	3006	Bern	Alleineigentum	351	4	3000	0	1333800	975400	205'953.30	0020.01	Kindergarten
Schule Manuel	1007G010	VS Manuel Gemeinschaftstrakt	Mülisenstrasse 6	3006	Bern	Alleineigentum	351	4	3000	0	0	0	-	0010.02	Volkschule
Schule Manuel	1007G011	VS Manuel Basisstufe	Mülisenstrasse 8	3006	Bern	Alleineigentum	351	4	3000	0	0	0	-	0010.02	Volkschule
Schule Manuel	1007P001	Parzelle 3000/IV	Schildknechtstrasse	3006	Bern	Alleineigentum									

Abrechnungskreis	Bezeichnung	Gebäude	Bezeichnung	Strasse	PLZ	Ortschaft	Rechtsform	Gemeinde-Nr.	Kreis	Parzelle-Nr.	Parzellengröße	GVB-Wert	Amtlicher Wert	Buchwerte	Objektkategorie	Objektkategorie Name
Schule Rossfeld	1009G001	VS Rossfeld	Reichenbachstrasse 101	3004	Bern	Alleineigentum	351	2	2069		0	3500000	1532700	1'646'501.56	0010.02	Volksschule
Schule Rossfeld	1009G002	VS Rossfeld	Reichenbachstrasse 103	3004	Bern	Alleineigentum	351	2	2069		0	8000000	2408400	2'720'480.19	0010.02	Volksschule
Schule Rossfeld	1009G003	VS Rossfeld	Reichenbachstrasse 105	3004	Bern	Alleineigentum	351	2	2069		0	3000000	809400	3'907'732.50	0010.02	Volksschule
Schule Rossfeld	1009G004	VS Rossfeld Geräteraum	Reichenbachstrasse 105A	3004	Bern	Alleineigentum	351	2	2069		0	49600	17600	44'068.61	0100.01	Magazin
Schule Rossfeld	1009M001	MA Mobilar 1009G003	Reichenbachstrasse 105	3004	Bern	Eigentum Mieter	351	2	2069		0	0	0	3'041.00	0198.01	Übrige
Schule Rossfeld	1009P001	Parzelle 2069/II	Reichenbachstrasse	3004	Bern	Alleineigentum	351	2	2069	175146	0	233000	41'369.00	0	0010.02	Volksschule
Schule Rossfeld	1009U001	VS Rossfeld	Reichenbachstrasse	3004	Bern	Alleineigentum	351	2	2069		0	0	0	18'816.55	0010.02	Volksschule
Schule Wankdorf	1010G001	VS Wankdorf	Morgartenstrasse 2	3014	Bern	Alleineigentum	351	5	2531		0	13842200	4660000	2'909'315.94	0010.02	Volksschule
Schule Wankdorf	1010G002	KG Wankdorf + AFU	Morgartenstrasse 2A	3014	Bern	Alleineigentum	351	5	2531		0	7025900	3109000	4'583'239.97	0010.01	Berufsschule
Schule Wankdorf	1010G003	VS Turnhalle I+II	Morgartenstrasse 2B	3014	Bern	Alleineigentum	351	5	2531		0	7200000	3494900	1'252'378.42	0010.03	Turnhalle
Schule Wankdorf	1010G004	VS Wankdorf Sprachheilschule	Morgartenstrasse 2C	3014	Bern	Alleineigentum	351	5	2531		0	14156800	7996300	12'583'846.81	0010.01	Berufsschule
Schule Wankdorf	1010G005	ZSA Morgartenstrasse	Morgartenstrasse 2D	3014	Bern	Alleineigentum	351	5	2531		0	1900000	1944000	-	0090.01	Zivilschutzanlage
Schule Wankdorf	1010G007	VS Wankdorf	Morgartenstrasse 2E	3014	Bern	Alleineigentum	351	5	3011		0	3000000	415900	-	0010.02	Volksschule
Schule Wankdorf	1010M001	Einbau Basisstufe 1 (KG)	Morgartenstrasse 2	3014	Bern	Alleineigentum	351	5	2531		0	0	0	1.00	0198.01	Übrige
Schule Wankdorf	1010M002	Einbau AFU	Morgartenstrasse 2a	3014	Bern	Eigentum Mieter	351	5	2531		0	0	0	1'622'006.71	0198.01	Übrige
Schule Wankdorf	1010M003	MA Einbau Basisstufe 2	Morgartenstrasse 2a	3014	Bern	Eigentum Mieter	351	5	2531		0	0	0	1.00	0198.01	Übrige
Schule Wankdorf	1010M005	Nutzerausbau	Morgartenstrasse 2C	3014	Bern	Alleineigentum	351	5	2531		0	0	0	-	0198.01	Übrige
Schule Wankdorf	1010P001	Parzelle 2531/V	Morgartenstrasse	3014	Bern	Alleineigentum	351	5	2531	23893	0	1000000	1'394'158.00	0010.02	Volksschule	
Schule Wankdorf	1010U001	VS Wankdorf	Morgartenstrasse 37	3014	Bern	Alleineigentum	351	5	2531		0	0	0	-	0010.02	Volksschule
Schule Laubegg	1011G001	VS Laubegg	Schoshaldenstrasse 37	3006	Bern	Alleineigentum	351	4	1756		0	23300000	13628800	9'149'200.59	0010.02	Volksschule
Schule Laubegg	1011G002	VS Laubegg Geräteraum	Schoshaldenstrasse 37A	3006	Bern	Alleineigentum	351	4	1756		0	25000	4500	1.00	0100.01	Magazin
Schule Laubegg	1011M001	MA Mobilar 1011G001	Schoshaldenstrasse 37	3006	Bern	Eigentum Mieter	351	4	1756		0	0	0	-	0198.01	Übrige
Schule Laubegg	1011P001	Parzelle 1756/IV	Schoshaldenstrasse	3006	Bern	Alleineigentum	351	4	1756	5406	0	0	0	-	0010.02	Volksschule
Schule Laubegg	1011U001	VS Laubegg	Schoshaldenstrasse	3006	Bern	Alleineigentum	351	4	1756		0	0	0	-	0010.02	Volksschule
Schule Kirchenfeld	1012G001	VS Kirchenfeld	Aegerterstrasse 46	3005	Bern	Alleineigentum	351	4	53		0	10940700	4181600	6'718'64.52	0010.02	Volksschule
Schule Kirchenfeld	1012G002	VS Kirchenfeld Turnhalle	Aegerterstrasse 46A	3005	Bern	Alleineigentum	351	4	53		0	2621600	1333600	5'22'065.57	0010.03	Turnhalle
Schule Kirchenfeld	1012P001	Parzelle 53/IV	Kirchenfeldstrasse	3005	Bern	Alleineigentum	351	4	53	9148	0	0	0	27'926.80	0010.02	Volksschule
Schule Kirchenfeld	1012U001	VS Kirchenfeld	Aegerterstrasse	3005	Bern	Alleineigentum	351	4	53		0	0	0	21'531.44	0010.02	Volksschule
Schule Breitenrain	1013G001	VS Breitenrain	Breitenrainstrasse 42	3013	Bern	Alleineigentum	351	5	58		0	5301100	3402400	2'692'534.68	0010.02	Volksschule
Schule Breitenrain	1013G002	VS Breitenrain Turnhalle/GIBB	Turnweg 3	3013	Bern	Alleineigentum	351	5	58		0	789500	918800	885'524.54	0010.03	Turnhalle
Schule Breitenrain	1013G003	LV Breitenrainstrasse 44	Breitenrainstrasse 44	3013	Bern	Alleineigentum	351	5	58		0	236900	90800	-	0197.03	Kiosk
Schule Breitenrain	1013M001	MA Mobilar 1013G001	Breitenrainstrasse 42	3013	Bern	Eigentum Mieter	351	5	58		0	0	0	-	0198.01	Übrige
Schule Breitenrain	1013P001	Parzelle 58/V	Breitenrainstrasse	3013	Bern	Alleineigentum	351	5	58	3549	0	0	0	5'770.00	0010.02	Volksschule
Schule Breitenrain	1013U001	VS Breitenrain	Breitenrainstrasse	3013	Bern	Alleineigentum	351	5	58		0	0	0	-	0010.02	Volksschule
Schule Breitenrain	1014G001	VS Breitenrain	Standstrasse 61	3014	Bern	Alleineigentum	351	5	655		0	18500000	10126600	6'386'705.73	0010.02	Volksschule
Schule Breitenrain	1014G002	Trafostation	Standstrasse 61A	3014	Bern	Alleineigentum	351	5	655		0	1000	28400	-	0194.01	Infrastrukturgebäude
Schule Breitenrain	1014M001	MA Umbauten für BS 2015	Standstrasse 61	3014	Bern	Eigentum Mieter	351	5	655		0	0	0	-	0198.01	Übrige
Schule Breitenrain	1014P001	Parzelle 655/V	Standstrasse	3014	Bern	Alleineigentum	351	5	655	11313	0	253900	0	0	0010.02	Volksschule
Schule Breitenrain	1014U001	VS Breitenrain	Standstrasse	3014	Bern	Alleineigentum	351	5	58		0	0	0	482'643.45	0010.02	Volksschule
Kindergarten Egelgasse	1015G001	KG Egelsee 2	Egelgasse 50	3006	Bern	Alleineigentum	351	4	2428		0	462500	257100	-	0020.01	Kindergarten
Kindergarten Egelgasse	1015G002	KG Egelsee I	Segantinstrasse 5	3006	Bern	Alleineigentum	351	4	2429		0	676700	367300	4'345.10	0020.01	Kindergarten
Kindergarten Egelgasse	1015G003	BRU 109 Trinkb Spielplatz	Ankerstrasse	3006	Bern	Alleineigentum	351	4	2428		0	0	0	-	0160.02	Brunnen Allgemein
Kindergarten Egelgasse	1015P001	Parzelle 2428/IV	Ankerstrasse	3006	Bern	Alleineigentum	351	4	2428	3386	0	840	0	-	0020.01	Kindergarten
Kindergarten Egelgasse	1015P002	Parzelle 2429/IV	Ankerstrasse	3006	Bern	Alleineigentum	351	4	2429	2627	0	0	0	-	0020.01	Kindergarten
Kindergarten Egelgasse	1015U001	KG Egelgasse	Egelgasse / Segantinstrasse	3006	Bern	Alleineigentum	351	4	2429		0	0	0	-	0020.01	Kindergarten
Sportplatz Wankdorf	1017G001	SP Wankdorf Sporthalle	Papiermühlestrasse 91	3014	Bern	Alleineigentum	351	5	3022		0	30800000	20929200	8'517'647.41	0190.01	Sportanlage
Sportplatz Wankdorf	1017G002	SP Wankdorf Geräte	Papiermühlestrasse 91A	3014	Bern	Alleineigentum	351	5	3022		0	101500	190900	22'143.76	0190.01	Sportanlage
Sportplatz Wankdorf	1017G003	SP Wankdorf Velo-Unterstand	Papiermühlestrasse 91B	3014	Bern	Alleineigentum	351	5	3022		0	45100	76800	29'524.34	0190.01	Sportanlage
Sportplatz Wankdorf	1017G004	SP Wankdorf Garage-Tribüne	Papiermühlestrasse 91C	3014	Bern	Alleineigentum	351	5	3022		0	180000	81100	-	0010.01	Sportanlage
Sportplatz Wankdorf	1017G005	SP Wankdorf Kiosk-Gar-Tribüne	Papiermühlestrasse 91D	3014	Bern	Alleineigentum	351	5	3022		0	120000	54000	-	0190.01	Sportanlage
Sportplatz Wankdorf	1017G006	SP Wankdorf Leichtath-Tribüne	Papiermühlestrasse 91E	3014	Bern	Alleineigentum	351	5	3022		0	2411900	1797900	-	0190.01	Sportanlage
Sportplatz Wankdorf	1017G007	SP Wankdorf Technik-Zentrale	Papiermühlestrasse 91F	3014	Bern	Alleineigentum	351	5	3022		0	33000	50200	-	0190.01	Sportanlage
Sportplatz Wankdorf	1017M001	MA Aussezugang	Papiermühlestrasse	3014	Bern	Eigentum Mieter	351	0	0		0	0	0	35'000.00	0198.01	Übrige
Sportplatz Wankdorf	1017M002	MA Parkplatz mit Parkschanke	Papiermühlestrasse 91	3014	Bern	Eigentum Mieter	351	0	0		0	0	0	51'321.46	0198.01	Übrige
Sportplatz Wankdorf	1017P001	Parzelle 3022/V	Baurecht auf 848/V	3014	Bern	Baurecht (s+d)	351	5	3022	33052	0	1098900	362'138.70	0190.01	Sportanlage	
Sportplatz Wankdorf	1017P002	Parzelle 2889/V	Baurecht auf 2655/V	3014	Bern	Baurecht (s+d)	351	5	2889	3228	0	435600	-	0190.01	Sportanlage	
Sportplatz Wankdorf	1017U001	SP Wankdorf	Papiermühlestrasse	3014	Bern	Alleineigentum	351	5	3022		0	1147000	11'622.78	0190.01	Sportanlage	
Sportplatz Wankdorf	1017U002	SP Wankdorf Parkplätze	Papiermühlestrasse	3014	Bern	Baurecht (s+d)	351	5	2889		0	0	0	0193.04	Parkplatz	
Sportplatz Wankdorf	1017U001	ZSA Wankdorf	Papiermühlestrasse 91	3014	Bern	Alleineigentum	351	5	3022		0	1000	1500000	114'493.76	0090.01	Zivilschutzanlage
Schule Burgfeld	1018G001	VS Burgfeld	Biderstrasse 22	3006	Bern	Alleineigentum	351	4	3050		0	1015100	353900	78'902.61	0020.01	Kindergarten
Schule Burgfeld	1018P001	Parzelle 3050/IV	Biderstrasse	3006	Bern	Alleineigentum	351	4	3050	1959	0	0	0	-	0020.01	Kindergarten
Schule Burgfeld	1018U001	VS Burgfeld	Biderstrasse	3006	Bern	Alleineigentum	351	4	3050		0	0	0	-	0020.01	Kindergarten
Kindergarten kleine Allmend	1019G001	KG Kleine Allmend	Burdorfholzstrasse 41	3006	Bern	Alleineigentum	351	4	2947		0	845900	331300	-	0020.01	Kindergarten
Kindergarten kleine Allmend	1019P001	Parzelle 2947/IV	Burdorfholzstrasse	3006	Bern	Alleineigentum	351	4	2947	1524	0	0	0	-	0020.01	Kindergarten
Kindergarten kleine Allmend	1019U001	KG Kleine Allmend	Burdorfholzstrasse	3006	Bern	Alleineigentum	351	4	2947		0	0	0	-	0020.01	Kindergarten
Schule Mottastrasse	1020G001	Pavillon Mottastrasse	Mottastrasse 50	3005	Bern	Alleineigentum	351	4	570		0	564000	300000	42'932.33	0010.02	Volksschule
Schule Mottastrasse	1020P001	Parzelle 570/IV	Jubiläumstrasse	3005	Bern	Alleineigentum	351	4	570	857	0	0	0	-	0010.02	Volksschule
Schule Mottastrasse	1020U001	Pavillon Mottastrasse	Mottastrasse	3005	Bern	Alleineigentum	351	4	570		0	0	0	-	0010.02	Volksschule
Schule Markus	1021G001	VS Markus	Weingartstrasse 18	3014	Bern	Alleineigentum	351	5	2451		0	3045400	1670200	130'361.59	0010.02	Volksschule
Schule Markus	1021G002	KG Telstrasse	Telstrasse 27	3014	Bern	Alleineigentum	351	5	2451		0	428000	0	20'236.11	0020.01	Kindergarten
Schule Markus	1021G003	KG Telstrasse	Telstrasse 29	3014	Bern	Alleineigentum	351	5	2451		0	383500	136900	20'236.12	0020.01	Kindergarten
Schule Markus	1021P001	Parzelle 2451/V	Weingartstrasse	3014	Bern	Alleineigentum	351	5	2451	6898	0	151140	13'446.00	0010.02	Volksschule	
Schule Markus	1021U001	VS Markus	Weingartstrasse	3014	Bern	Alleineigentum	351	5	2451		0	0	0	30'490.78	0010.02	Volksschule
Schule Lorraine	1022G001	VS Lorraine	Lorrainestrasse 33	3013	Bern	Alleineigentum	351	5	1434		0	12500000	4240700	1'246'378.07	0010.02	Volksschule
Schule Lorraine	1022G002	VS Lorraine Garage	Lorrainestrasse 33A	3013	Bern	Alleineigentum	351	5	1434		0	18000	5800	-	0193.03	Garage
Schule Lorraine	1022G003	VS Lorraine Lager	Lorrainestrasse 33B	3013	Bern	Alleineigentum	351	5	1434		0	1000	0	-	0010.02	Volksschule
Schule Lorraine	1022G004	Kita & Tagi Lorraine	Lorrainestrasse 41	3013	Bern	Alleineigentum	351	5	1435		0	2400000	141000	3'559'866.00	0191.01	Tagesstätte
Schule Lorraine	1022G005	Kita Lorraine	Lorrainestrasse 43	3013	Bern	Alleineigentum	351	5	1435		0	1500000	617800	674'746		

Abrechnungskreis Bezeichnung	Gebäude	Bezeichnung	Strasse	PLZ	Ortschaft	Rechtsform	Gemeinde-Nr.	Kreis	Parzelle-Nr.	Parzellengröße	GVB-Wert	Amtlicher Wert	Buchwerte	Objektkategorie	Objektkategorie Name
Kindergarten Wylterstrasse	1023G002	KG Breitenrain 1-3	Wylterstrasse 23	3014	Bern	Alleineigentum	351	5	310	0	4100000	723800	134'561.08	0020.01	Kindergarten
Kindergarten Wylterstrasse	1023M001	MA	Wylterstrasse 23	3014	Bern	Alleineigentum	351	5	310	0	0	0	-	0198.01	Übrige
Kindergarten Wylterstrasse	1023P001	Parzelle 310/V	Birkenweg	3014	Bern	Alleineigentum	351	5	310	1268	0	0	-	0191.01	Tagesstätte
Kindergarten Wylterstrasse	1023U001	Kita & Taqi Wylterstrasse	Wylterstrasse	3014	Bern	Alleineigentum	351	5	310	0	0	0	-	0020.01	Kindergarten
Kindergarten Wylterstrasse	1023U002	KG Breitenrain 1-3	Wylterstrasse	3014	Bern	Alleineigentum	351	5	310	0	0	0	-	0020.01	Kindergarten
Kindergarten Baumgarten	1024G001	KG Baumgarten	Nussbaumstrasse 32A	3006	Bern	Alleineigentum	351	4	4322	0	1400000	440700	1'724'507.13	0020.01	Kindergarten
Kindergarten Baumgarten	1024M001	MA Erweiterung	Nussbaumstrasse 32A	3006	Bern	Eigentum Mieter	351	4	4322	1107	0	0	-	0198.01	Übrige
Kindergarten Baumgarten	1024P001	Parzelle 4322/IV	Nussbaumstrasse	3006	Bern	Alleineigentum	351	4	4322	1107	0	0	450'991.10	0020.01	Kindergarten
Kindergarten Baumgarten	1024U001	KG Baumgarten	Nussbaumstrasse	3006	Bern	Alleineigentum	351	4	4322	0	0	0	-	0020.01	Kindergarten
Meerhaus	1025G001	VG Meerhaus	Effingerstrasse 21/23	3008	Bern	Alleineigentum	351	3	402	0	6690000	4970200	2'655'759.45	0080.01	Bürogebäude
Meerhaus	1025M001	MA unter 100'000.-	Effingerstrasse 21	3008	Bern	Eigentum Mieter	351	0	0	0	0	0	-	0198.01	Übrige
Meerhaus	1025M002	MA Unterteilung Büro Nr. 403	Effingerstrasse 21	3008	Bern	Eigentum Mieter	351	0	0	0	0	0	-	0198.01	Übrige
Meerhaus	1025M003	MA Unterteilung Büro 209 + 208	Effingerstrasse 21	3008	Bern	Eigentum Mieter	351	0	0	0	0	0	-	0198.01	Übrige
Meerhaus	1025M004	MA Unterteilung Büro 100/100.1	Effingerstrasse 21	3008	Bern	Eigentum Mieter	351	0	0	0	0	0	-	0198.01	Übrige
Meerhaus	1025M005	MA für Abteilung KUL, Attika	Effingerstrasse 21	3008	Bern	Miteigentum	351	0	0	0	0	0	-	0198.01	Übrige
Meerhaus	1025P001	Parzelle 402/III	Effingerstrasse 21	3008	Bern	Alleineigentum	351	3	402	751	0	0	-	0080.01	Bürogebäude
Meerhaus	1025U001	VG Meerhaus	Effingerstrasse 21	3008	Bern	Alleineigentum	351	3	402	0	0	0	-	0080.01	Bürogebäude
Sportplatz Bodenweid	1026G001	SP Bodenweid Tribüne	Freiburgstrasse 201	3018	Bern	Alleineigentum	351	6	442	0	990000	252600	2'463'285.81	0190.01	Sportanlage
Sportplatz Bodenweid	1026G003	SP Bodenweid Geräteschopf	Freiburgstrasse 201B	3018	Bern	Alleineigentum	351	6	442	0	20000	8700	-	0190.01	Sportanlage
Sportplatz Bodenweid	1026G004	SP Bodenweid Turnhalle	Freiburgstrasse 203	3018	Bern	Alleineigentum	351	6	442	0	3383700	1866500	-	0190.01	Sportanlage
Sportplatz Bodenweid	1026G005	SP Bodenweid Garage	Freiburgstrasse 201A	3018	Bern	Alleineigentum	351	6	442	0	0	0	-	0190.01	Sportanlage
Sportplatz Bodenweid	1026G006	SP Bodenweid Pumpenhaus	Freiburgstrasse 201C	3018	Bern	Alleineigentum	351	6	442	0	1000	0	-	0190.01	Sportanlage
Sportplatz Bodenweid	1026M001	MA Beleuchtung Kunstrasen	Freiburgstrasse 201	3018	Bern	Eigentum Mieter	351	6	442	0	0	0	-	0198.01	Übrige
Sportplatz Bodenweid	1026P001	Parzelle 442/VI	Freiburgstrasse	3018	Bern	Alleineigentum	351	6	442	48147	0	1775120	860'064.30	0190.01	Sportanlage
Sportplatz Bodenweid	1026U001	SP Bodenweid	Freiburgstrasse	3018	Bern	Alleineigentum	351	6	442	0	0	0	-	0190.01	Sportanlage
Schule Höhe	1027G001	VS Höhe	Bernstrasse 35	3018	Bern	Alleineigentum	351	6	644	0	7638800	6310100	124'186.50	0010.02	Volkschule
Schule Höhe	1027G002	VS Höhe ged. Aussenfläche	Bernstrasse 35A	3018	Bern	Alleineigentum	351	6	644	0	518900	229000	-	0010.02	Volkschule
Schule Höhe	1027G003	VS Höhe Turnhalle	Bernstrasse 35B	3018	Bern	Alleineigentum	351	6	644	0	3158100	1469900	-	0010.03	Turnhalle
Schule Höhe	1027G004	VS Höhe	Bernstrasse 35C	3018	Bern	Alleineigentum	351	6	644	0	2312200	1281800	-	0010.02	Volkschule
Schule Höhe	1027P001	Parzelle 644/VI	Bernstrasse	3018	Bern	Alleineigentum	351	6	644	16028	0	302500	66'443.80	0010.02	Volkschule
Schule Höhe	1027U001	VS Höhe	Bernstrasse	3018	Bern	Alleineigentum	351	6	644	0	0	0	39'436.13	0010.02	Volkschule
Schule Höhe	1027U002	Öffentlicher Spielplatz	Bernstrasse	3018	Bern	Alleineigentum	351	6	644	0	0	0	-	0500.01	Spielplatz
Schule Höhe	1027V001	ZSA Bernstrasse	Bernstrasse 35B	3018	Bern	Alleineigentum	351	6	644	0	0	1469900	-	0090.01	Zivilschutzanlage
Schule Oberbottigen	1028G001	VS Oberbottigen alt	Oberbottigenweg 39	3019	Oberbottigen	Alleineigentum	351	6	1101	0	2600000	2423900	1'823'645.34	0010.02	Volkschule
Schule Oberbottigen	1028G002	VS Oberbottigen	Bottigenstrasse 293	3019	Oberbottigen	Alleineigentum	351	6	2392	0	2726500	1179100	44'565.11	0010.02	Volkschule
Schule Oberbottigen	1028G003	VS Oberbottigen Turnhalle	Bottigenstrasse 293A	3019	Oberbottigen	Alleineigentum	351	6	2392	0	1071500	509100	244'360.13	0010.03	Turnhalle
Schule Oberbottigen	1028G004	VS Oberbottigen Veloständer	Bottigenstrasse 293B	3019	Oberbottigen	Alleineigentum	351	6	2392	0	27100	6600	-	0193.02	Velounterstand
Schule Oberbottigen	1028P001	Parzelle 1101/VI	Oberbottigen	3019	Oberbottigen	Alleineigentum	351	6	1101	774	0	0	-	0010.02	Volkschule
Schule Oberbottigen	1028P002	Parzelle 2392/VI	Bottigenstrasse	3019	Oberbottigen	Alleineigentum	351	6	2392	0	13930	372500	158'948.25	0010.02	Volkschule
Schule Oberbottigen	1028P003	Parzelle 1102/VI	Bottigenstrasse	3019	Oberbottigen	Alleineigentum	351	6	1102	2727	0	41620	1.00	0000.01	Grundstücke VV ungebaut
Schule Oberbottigen	1028U001	VS Oberbottigen alt	Oberbottigenweg	3019	Oberbottigen	Alleineigentum	351	6	1101	0	0	0	-	0010.02	Volkschule
Schule Oberbottigen	1028U002	VS Oberbottigen	Bottigenstrasse	3019	Oberbottigen	Alleineigentum	351	6	2392	0	0	0	434'719.48	0010.02	Volkschule
Schule Bethlehem	1029G001	VS Bethlehemacker Gartenhaus	Kornweg 93	3027	Bern	Alleineigentum	351	6	1636	0	146600	10600	-	0010.02	Volkschule
Schule Bethlehem	1029G002	VS Bethlehemacker Flammehus	Kornweg 101	3027	Bern	Alleineigentum	351	6	1636	0	2621600	2041400	561'714.10	0010.02	Volkschule
Schule Bethlehem	1029G003	VS Bethlehemacker Wulchehus	Kornweg 103	3027	Bern	Alleineigentum	351	6	1636	0	2425000	1732200	214'687.29	0010.02	Volkschule
Schule Bethlehem	1029G004	VS Bethlehemacker Wallehus	Kornweg 105	3027	Bern	Alleineigentum	351	6	1636	0	1804600	1373000	239'429.22	0010.02	Volkschule
Schule Bethlehem	1029G005	VS Bethlehemacker Blumehaus	Kornweg 107	3027	Bern	Alleineigentum	351	6	1636	0	1804600	1385400	240'668.36	0010.02	Volkschule
Schule Bethlehem	1029G006	VS Bethlehemacker VS/DW	Kornweg 109	3027	Bern	Alleineigentum	351	6	1636	0	2255900	1827200	493'297.72	0010.02	Turnhalle
Schule Bethlehem	1029G007	VS Bethlehemacker TH /Bad	Kornweg 111	3027	Bern	Alleineigentum	351	6	1636	0	6203500	5466000	956'427.09	0010.03	Volkschule
Schule Bethlehem	1029G008	VS Bethlehemacker Hauptgebäude	Kornweg 113	3027	Bern	Alleineigentum	351	6	1636	0	7669800	4449200	143'549.24	0010.02	Volkschule
Schule Bethlehem	1029M001	MA Taegeschule VS Bethlehem	Kornweg 109	3027	Bern	Eigentum Mieter	351	0	0	0	0	0	26'838.80	0198.01	Übrige
Schule Bethlehem	1029P001	Parzelle 1636/VI	Kornweg	3027	Bern	Alleineigentum	351	6	1636	25747	0	70200	218'793.95	0010.02	Volkschule
Schule Bethlehem	1029U001	VS Bethlehemacker	Kornweg	3027	Bern	Alleineigentum	351	6	1636	0	0	0	195'191.08	0010.02	Volkschule
Schule Winterhalde	1030G001	KG Winterhalde	Winterfeldweg 44	3018	Bern	Alleineigentum	351	6	2477	0	565000	201200	231'776.78	0020.01	Kindergarten
Schule Winterhalde	1030G002	VS Winterhalde	Winterfeldweg 52	3018	Bern	Alleineigentum	351	6	2477	0	733100	402100	173'791.01	0010.02	Volkschule
Schule Winterhalde	1030P001	Parzelle 2477/VI	Winterfeldweg	3018	Bern	Alleineigentum	351	6	2477	6232	0	0	13'438.00	0020.01	Kindergarten
Schule Winterhalde	1030U001	VS Winterhalde	Winterfeldweg	3018	Bern	Alleineigentum	351	6	2477	0	0	0	-	0010.02	Volkschule
Schule Winterhalde	1030U002	Familienarten Winterhalde	Winterfeldweg	3018	Bern	Alleineigentum	351	6	2477	0	0	0	-	0196.01	Familienarten (mit Gebäude)
Kindergarten Kirchacker	1031G001	KG Kirchacker 1	Bentelweg 21	3018	Bern	Alleineigentum	351	6	2700	0	456000	188000	205'393.63	0020.01	Kindergarten
Kindergarten Kirchacker	1031G002	KG Kirchacker 2	Bentelweg 23	3018	Bern	Alleineigentum	351	6	2700	0	564000	211500	205'478.63	0020.01	Kindergarten
Kindergarten Kirchacker	1031P001	Parzelle 2700/VI	Bentelweg	3018	Bern	Alleineigentum	351	6	2700	2679	0	0	-	0020.01	Kindergarten
Kindergarten Kirchacker	1031U001	KG Kirchacker	Bentelweg	3018	Bern	Alleineigentum	351	6	2700	0	0	0	-	0020.01	Kindergarten
Kindergarten Tscharnergut 1+4	1032G001	KITA Tscharnergut	Waldmannstrasse 33	3027	Bern	Alleineigentum	351	6	3341	0	3000000	1599000	1'333'695.50	0191.02	Kindertagesstätte
Kindergarten Tscharnergut 1+4	1032G002	KG Tscharnergut 1	Waldmannstrasse 35	3027	Bern	Alleineigentum	351	6	3341	0	845900	457000	741'793.05	0020.01	Kindergarten
Kindergarten Tscharnergut 1+4	1032P001	Parzelle 3341/VI	Waldmannstrasse	3027	Bern	Alleineigentum	351	6	3341	4316	0	0	-	0191.02	Kindertagesstätte
Kindergarten Tscharnergut 1+4	1032U001	KITA Tscharnergut	Waldmannstrasse	3027	Bern	Alleineigentum	351	6	3341	0	0	0	-	0191.02	Kindertagesstätte
Kindergarten Tscharnergut 1+4	1032U002	KG Tscharnergut 1	Waldmannstrasse	3027	Bern	Alleineigentum	351	6	3341	0	0	0	-	0020.01	Kindergarten
Kindergarten Tscharnergut 2+3	1033G001	KG Tscharnergut 2 + 3	Waldmannstrasse 49	3027	Bern	Alleineigentum	351	6	3606	0	1130000	435700	743'679.96	0020.01	Kindergarten
Kindergarten Tscharnergut 2+3	1033G002	Kindertreff Tschami	Waldmannstrasse 49A	3027	Bern	Alleineigentum	351	6	3606	0	886500	648200	31'900.41	0191.03	Jugendtreff
Kindergarten Tscharnergut 2+3	1033P001	Parzelle 3606/VI	Waldmannstrasse	3027	Bern	Alleineigentum	351	6	3606	1107	0	0	-	0020.01	Kindergarten
Kindergarten Tscharnergut 2+3	1033U001	KG Tscharnergut 2 + 3	Waldmannstrasse	3027	Bern	Alleineigentum	351	6	3606	0	0	0	-	0020.01	Kindergarten
Kindergarten Schwabgut	1034G001	KG Schwabgut 1+2	Keltenstrasse 38	3018	Bern	Alleineigentum	351	6	3662	0	1060200	487300	-	0020.01	Kindergarten
Kindergarten Schwabgut	1034P001	Parzelle 3662/VI	Baurecht auf 3608/VI	3018	Bern	Baurecht (+s+d)	351	6	3662	610	0	0	-	0020.01	Kindergarten
Kindergarten Schwabgut	1034U001	KG Schwabgut 1+2	Keltenstrasse	3018	Bern	Alleineigentum	351	6	3662	0	0	0	104'287.62	0020.01	Kindergarten
Kindergarten Kleefeld 3	1036G001	KG Kleefeld 3	Mädergutstrasse 97	3018	Bern	Alleineigentum	351	6	3952	0	507500	236100	22'076.75	0020.01	Kindergarten
Kindergarten Kleefeld 3	1036P001	Parzelle 3952/VI	Baurecht (+s+d)	3018	Bern	Baurecht (+s+d)	351	6	3952	800	0	0	-	0020.01	Kindergarten
Kindergarten Kleefeld 3	1036U001	KG Kleefeld 3	Mädergutstrasse	3018	Bern	Alleineigentum	351	6	3952	0	0	0	-	0020.01	Kindergarten
Kindergarten Holenacker 2	1037G001	KG Holenacker 1	Gäbelbachstrasse 12	3027	Bern	Alleineigentum	351	6	4583	0	963000	943100	949'806.21	0020.01	Kindergarten
Kindergarten Holenacker 2	1037G002	Tagi Holenacker	Gäbelbachstrasse 14	3027	Bern	Alleineigentum	351	6	4583	0	1350000	1489700	630'599.89	0191.01	Tagesstätte
Kindergarten Holenacker 2	1037G003	Kita Holenacker	Gäbelbachstrasse 16	3027	Bern	Alleineigentum	351	6	4583	0	2007000	2092100	923'155.21	0191.02	Kindertagesstätte
Kindergarten Holenacker 2	1037P001	Parzelle 4583/VI	Gäbelbachstrasse	3027											

Abrechnungskreis Bezeichnung	Gebäude	Bezeichnung	Strasse	PLZ	Ortschaft	Rechtsform	Gemeinde-Nr.	Kreis	Parzelle-Nr.	Parzellengröße	GVB-Wert	Amtlicher Wert	Buchwerte	Objektkategorie	Objektkategorie Name	
Stadttheater	1039P001	Parzelle 830/I	Kornhausplatz	3011	Bern	Alleineigentum	351	1	830	1830	0	0	-	0170.01	Theater	
Stadttheater	1039P002	Parzelle 855/I	Nägeliqasse	3011	Bern	Alleineigentum	351	1	855	141	0	0	1.00	0170.01	Theater	
Stadttheater	1039P003	Parzelle 856/I	Nägeliqasse	3011	Bern	Stockwerkeigentum	351	1	856	699	0	0	660'000.00	0170.01	Theater	
Bundesgasse 38	1040G001	VG Bundesgasse	Bundesgasse 38	3001	Bern	Alleineigentum	351	1	1079	0	19750000	8069300	2'037'919.29	0080.01	Bürogebäude	
Bundesgasse 38	1040M001	MA VG Bundesgasse	Bundesgasse 38	3001	Bern	Eigentum Mieter	351	1	1079	0	0	0	0	0080.01	Übrige	
Bundesgasse 38	1040P001	Parzelle 1077/II	Bundesgasse	3011	Bern	Alleineigentum	351	1	1079	644	0	0	141'888.20	0080.01	Bürogebäude	
Münsterplattform	1041G001	WG Münsterplattform	Münsterplatz 3B	3011	Bern	Alleineigentum	351	1	672	0	394800	27200	-	0060.01	WC-Anlagen	
Münsterplattform	1041G003	Münsterplattform	Plattform 9	3011	Bern	Alleineigentum	351	1	1446	0	666900	296800	-	0197.03	Kiosk	
Münsterplattform	1041G004	Münsterplattform	Münsterplattform 16	3011	Bern	Alleineigentum	351	1	1446	0	1000	202300	-	0160.09	Münsterplattform Kosten ISB	
Münsterplattform	1041G006	BRU 037 Löschbrunnen	Münsterplattform	3011	Bern	Alleineigentum	351	1	1446	0	0	0	-	0160.02	Brunnen Allgemein	
Münsterplattform	1041V001	Stützmauer	Münsterplattform	3011	Bern	Alleineigentum	351	1	1446	0	1000	0	-	0160.04	Münsterplattform	
Münsterplattform	1041V003	Stützmauer	Münsterplattform	3011	Bern	Alleineigentum	351	1	1446	0	1000	0	1'808'161.41	0160.04	Münsterplattform	
Alte Dampfzentrale	1042G001	Alte Dampfzentrale	Marzlistrasse 47	3005	Bern	Alleineigentum	351	3	602	0	12350000	2231200	4'564'942.02	0170.01	Theater	
Alte Dampfzentrale	1042G002	Alte Dampfzentrale	Marzlistrasse 47A	3005	Bern	Alleineigentum	351	3	602	0	112800	0	-	0193.02	Velounterstand	
Alte Dampfzentrale	1042G003	Büvette	Marzlistrasse 47B	3005	Bern	Alleineigentum	351	3	602	0	110000	0	-	0197.01	Restaurants	
Alte Dampfzentrale	1042M001	Alte Dampfzentrale/Mieterausba	Marzlistrasse 47	3005	Bern	Eigentum Mieter	351	0	0	0	0	0	-	0198.01	Übrige	
Alte Dampfzentrale	1042M003	MA Umbau Küche und Restaurant	Marzlistrasse 47	3005	Bern	Eigentum Mieter	351	0	0	0	0	0	606'748.35	0198.01	Übrige	
Alte Dampfzentrale	1042P001	Parzelle 602/III	Marzlistrasse	3005	Bern	Alleineigentum	351	3	602	4913	0	92800	-	0170.01	Theater	
Bundesgasse 33	1043G001	VG Bundesgasse 33	Bundesgasse 33	3011	Bern	Alleineigentum	351	3	3722	0	47080000	15071500	32'630'939.49	0080.01	Bürogebäude	
Bundesgasse 33	1043G002	BRU 217 B Bundesgasse im Hof	Bundesgasse	3011	Bern	Alleineigentum	351	3	3722	0	0	0	-	0160.02	Brunnen Allgemein	
Bundesgasse 33	1043M001	MA Rechenzentrum	Schwanengasse 14	3011	Bern	Eigentum Mieter	351	0	0	0	0	359'335.00	-	0198.01	Übrige	
Bundesgasse 33	1043M002	MA Sanierung Rechenzentrum	Schwanengasse 14	3011	Bern	Eigentum Mieter	351	0	0	0	0	47'095.65	-	0198.01	Übrige	
Bundesgasse 33	1043M003	MA Bundesgasse 33 <100'000	Bundesgasse 33	3011	Bern	Eigentum Mieter	351	0	0	0	0	0	-	0198.01	Übrige	
Bundesgasse 33	1043P001	Parzelle 3722/III	Bundesgasse	3011	Bern	Alleineigentum	351	3	3722	2789	0	53800	-	0080.01	Bürogebäude	
Bundesgasse 33	1043U001	VG Bundesgasse 33	Bundesgasse 33	3011	Bern	Alleineigentum	351	3	3722	0	0	0	-	0080.01	Bürogebäude	
Predigerqasse 12	1044G001	VG Predigerqasse	Predigerqasse 12	3011	Bern	Alleineigentum	351	1	698	0	12560000	7647200	4'357'236.00	0080.01	Bürogebäude	
Predigerqasse 12	1044P001	Parzelle 698/II	Predigerqasse	3011	Bern	Alleineigentum	351	1	698	454	0	0	-	0080.01	Bürogebäude	
Predigerqasse 5	1045G001	VG Predigerqasse	Predigerqasse 5	3011	Bern	Alleineigentum	351	1	857	0	28648900	14368100	4'845'939.01	0080.01	Bürogebäude	
Predigerqasse 5	1045M001	MA Erfassungskabinen	Predigerqasse 5	3011	Bern	Eigentum Mieter	351	0	0	0	0	0	-	0198.01	Übrige	
Predigerqasse 5	1045M002	MA Umbau Büros 1.-3.-OG	Predigerqasse 5	3011	Bern	Eigentum Mieter	351	0	0	0	0	0	-	0198.01	Übrige	
Predigerqasse 5	1045P001	Parzelle 857/I	Nägeliqasse	3011	Bern	Alleineigentum	351	1	857	1200	0	0	-	0080.01	Bürogebäude	
Polizeistützpunkt Mitte	1046G001	VG Waisenhausplatz	Waisenhausplatz 32	3011	Bern	Alleineigentum	351	1	864	864	0	15500000	6846700	6'616'493.45	0080.01	Bürogebäude
Polizeistützpunkt Mitte	1046G002	VG Hodlerstrasse	Hodlerstrasse 6	3011	Bern	Alleineigentum	351	1	864	0	20302400	9782600	915'159.37	0080.01	Bürogebäude	
Polizeistützpunkt Mitte	1046G003	VG Waisenhausplatz	Waisenhausplatz 32A	3011	Bern	Alleineigentum	351	1	864	0	8389200	4496800	3'014'421.15	0080.01	Bürogebäude	
Polizeistützpunkt Mitte	1046M001	MA Sicherheit	Waisenhausplatz 32	3011	Bern	Eigentum Mieter	351	0	0	0	0	0	220'567.00	0198.01	Übrige	
Polizeistützpunkt Mitte	1046M002	MA Klimaanlage Büro W00/15	Waisenhausplatz 32	3011	Bern	Eigentum Mieter	351	0	0	0	0	0	-	0198.01	Übrige	
Polizeistützpunkt Mitte	1046P001	Parzelle 864/II	Hodlerstrasse	3011	Bern	Alleineigentum	351	1	864	15633	0	403550	32'201.00	0080.01	Bürogebäude	
Polizeistützpunkt Mitte	1046V001	VG Hodlerstrasse Flächenmiete	Hodlerstrasse 6	3011	Bern	Alleineigentum	351	1	864	0	0	0	-	0080.01	Bürogebäude	
Magazin Brunnengasse 33	1047G001	LV FW Brunnengasse	Brunngasse 33	3011	Bern	Alleineigentum	351	1	1525	0	84600	1200	-	0100.01	Magazin	
Magazin Brunnengasse 33	1047P001	LV Parzelle 1525/I	Brunngasse	3011	Bern	Alleineigentum	351	1	1525	24	0	230700	-	0100.01	Magazin	
Feuerwehrmagazin Ahornweg	1048G001	MAG Ahornweg	Ahornweg 2	3012	Bern	Stockwerkeigentum	351	2	322	0	1000	159800	-	0100.01	Magazin	
Feuerwehrmagazin Ahornweg	1048P001	Parzelle 322-1/II	Ahornweg	3012	Bern	Stockwerkeigentum	351	2	322	129	0	0	-	0100.01	Magazin	
Bauten Schwyzerstärweg	1049G002	LV Schweinestallung	Schwyzerstärweg 16	3012	Bern	Alleineigentum	351	2	1209	0	15000	35300	9'607.00	0198.01	Übrige	
Bauten Schwyzerstärweg	1049G003	LV Gewächshaus	Schwyzerstärweg 16A	3012	Bern	Alleineigentum	351	2	1209	0	1000	9200	-	0198.01	Übrige	
Bauten Schwyzerstärweg	1049G004	LV Schwyzerstärweg 22	Schwyzerstärweg 22	3012	Bern	Alleineigentum	351	2	1209	0	9000	11800	-	0198.01	Übrige	
Bauten Schwyzerstärweg	1049P001	Parzelle 1209/II	Schwyzerstärweg	3012	Bern	Alleineigentum	351	2	1209	11881	0	15390	1.00	0198.01	Übrige	
Bauten Schwyzerstärweg	1049P002	Parzelle 2422/II	Schwyzerstärweg	3012	Bern	Baurecht (s+rd)	351	2	2422	1183	0	52710	-	0198.01	Übrige	
Atelier Laupenstrasse 60	1050G001	LV Laupenstrasse 60	Laupenstrasse 60	3008	Bern	Alleineigentum	351	3	3271	0	203000	43900	-	0080.02	WC-Anlagen Kosten ISB	
Atelier Laupenstrasse 60	1050P001	Parzelle 3271/III	Laupenstrasse	3008	Bern	Alleineigentum	351	3	3271	285	0	0	-	0080.02	WC-Anlagen Kosten ISB	
Polizeistützpunkt Ost	1051G001	PO Polizeistützpunkt Ost	Brunnadenstrasse 42	3006	Bern	Alleineigentum	351	4	997	0	7387800	3646700	11'133'290.50	0080.01	Bürogebäude	
Polizeistützpunkt Ost	1051M001	MA Sicherheit	Brunnadenstrasse 42	3006	Bern	Eigentum Mieter	351	0	0	0	0	0	158'368.00	0198.01	Übrige	
Polizeistützpunkt Ost	1051P001	Parzelle 997/IV	Brunnadenstrasse	3006	Bern	Alleineigentum	351	4	997	1493	0	46600	680'453.80	0080.01	Bürogebäude	
Polizeistützpunkt Ost	1051U001	PO Polizeistützpunkt Ost	Brunnadenstrasse 42	3006	Bern	Alleineigentum	351	4	997	0	0	0	-	0080.01	Bürogebäude	
Breitschraff	1052G001	LV TS Breitenrain	Breitenrainplatz 27	3014	Bern	Alleineigentum	351	5	280	0	2100000	854000	1'592'511.29	0191.01	Tagesstätte	
Breitschraff	1052P001	Parzelle 280/V	Breitenrainplatz	3014	Bern	Alleineigentum	351	5	280	175	0	0	-	0191.01	Tagesstätte	
Breitschraff	1052V001	Breitenrainplatz 27 Wohnungen	Breitenrainplatz 27	3014	Bern	Alleineigentum	351	5	280	0	0	0	-	0191.01	Tagesstätte	
Lorraine	1053G001	MAG Lorraine Lager	Lorrainestrasse 61	3014	Bern	Alleineigentum	351	5	1437	0	157900	13500	-	0010.02	Volkschule	
Lorraine	1053P001	Parzelle 1437/V	Lorrainestrasse	3014	Bern	Alleineigentum	351	5	1437	126	0	0	-	0193.04	Parkplatz	
Feuerwehrkaserne	1054G001	ZM Feuerwehrkaserne	Viktoriastrasse 70	3013	Bern	Miete	351	5	1893	0	0	0	-	0110.01	Feuerwehrstützpunkt, -magazin	
Feuerwehrkaserne	1054M001	MA Tagesschule	Viktoriastrasse 70	3013	Bern	Alleineigentum	351	5	1893	0	0	0	-	0198.01	Übrige	
Feuerwehrmagazin Wyler	1055G001	MAG Wyleringstrasse	Wyleringstrasse 89	3014	Bern	Alleineigentum	351	5	2716	0	225600	82900	19'879.15	0100.01	Magazin	
Feuerwehrmagazin Wyler	1055P001	Parzelle 2716/V	Wyleringstrasse	3014	Bern	Alleineigentum	351	5	2716	282	0	0	-	0100.01	Magazin	
Feuerwehrmagazin Altenberg	1056G001	MAG Altenbergstrasse	Altenbergstrasse 1	3013	Bern	Alleineigentum	351	5	3076	0	135400	28500	-	0100.01	Magazin	
Feuerwehrmagazin Altenberg	1056P001	Parzelle 3076/V	Altenbergstrasse	3013	Bern	Alleineigentum	351	5	3076	161	0	0	-	0100.01	Magazin	
Schule Postgasse BSD	1057G001	BS bsd Postgasse	Postgasse 64	3011	Bern	Alleineigentum	351	1	5	0	21000000	6569900	1'758'666.40	0010.01	Berufsschule	
Schule Postgasse BSD	1057P001	Parzelle 5/I	Postgassehalde	3011	Bern	Alleineigentum	351	1	5	866	0	0	-	0010.01	Berufsschule	
Schule Postgasse BFF	1058G001	BS bsd Postgasse	Postgasse 13	3011	Bern	Alleineigentum	351	1	68	0	1240700	640400	151'747.31	0010.01	Berufsschule	
Schule Postgasse BFF	1058P001	Parzelle 376/I	Postgasse	3011	Bern	Alleineigentum	351	1	68	90	0	0	-	0010.01	Berufsschule	
Schule Matte	1059G001	VS Matte Sprachheilschule	Mühlenplatz 16	3011	Bern	Alleineigentum	351	1	307	0	6300000	1402000	116'874.98	0010.02	Volkschule	
Schule Matte	1059G002	VS Matte Klein	Schiffhaube 3	3011	Bern	Alleineigentum	351	1	307	0	280000	3000	84'011.06	0010.02	Volkschule	
Schule Matte	1059G003	VS Matte Turnhalle	Schiffhaube 3	3011	Bern	Alleineigentum	351	1	242	0	5977300	4812900	11'755'297.40	0010.03	Turnhalle	
Schule Matte	1059G004	VS Matte Turnhalle	Schiffhaube 6	3011	Bern	Alleineigentum	351	1	242	0	1300300	0	173'702.38	0010.03	Turnhalle	
Schule Matte	1059G005	ZM VS Matte Schopf	Badgasse 10	3011	Bern	8	351	1	202	0	0	0	-	0100.01	Magazin	
Schule Matte	1059P001	Parzelle 307/I	Schiffhaube	3011	Bern	Alleineigentum	351	1	307	1714	0	0	14'125.65	0010.02	Volkschule	
Schule Matte	1059P002	Parzelle 242/II	Schiffhaube	3011	Bern	Alleineigentum	351	1	242	2694	0	0	-	0010.02	Volkschule	
Schule Matte	1059U001	VS Matte Schulgarten	Schiffhaube	3011	Bern	Alleineigentum	351	1	0	0	0	0	48'251.33	0010.02	Volkschule	
Schule Matte	1059U002	ZM VS Matte Schulgarten	Badgasse 10	3011	Bern	8	351	1	202	0	0	0	-	0010.04	Andere Schulen	
Schule Grabenpromenade	1060G001	VS Volkshochschule	Grabenpromenade 3 / Brunnengasse 66	3011	Bern	Alleineigentum	351	1	376	0	5453000	1447900	82'533.42	0010.02	Volkschule	
Schule Grabenpromenade	1060P001	Parzelle 376/II	Grabenpromenade	3011	Bern	Alleineigentum	351	1	376	257	0	0	-	0010.02	Volkschule	
Kindergarten Fricktreppe	1061G001	WH Fricktreppe	Fricktreppe 11	3011	Bern	Alleineigentum	351	1	674	0	902400	291900	4'150.32	0191.08	Wohnhäuser	
Kindergarten Fricktreppe	1061G002	WH Fricktreppe Geräteraum	Fricktreppe 11A	3011	Bern	Alleineigentum	351	1	674	0	229500	3300	5'897.57	0191.08	Wohnhäuser	

Abrechnungskreis	Bezeichnung	Gebäude	Bezeichnung	Strasse	PLZ	Ortschaft	Rechtsform	Gemeinde-Nr.	Kreis	Parzelle-Nr.	Parzellengröße	GVB-Wert	Amtlicher Wert	Buchwerte	Objektkategorie	Objektkategorie Name
Kindergarten	Rosfeld 1+2	1063P001	Parzelle 1934/II	Rosfeldstrasse	3004	Bern	Alleineigentum	351	2	1934	2689	0	0	5'186.20	0020.01	Kindergarten
Kindergarten	Rosfeld 1+2	1063U001	KG Rosfeld 1+2	Rosfeldstrasse	3004	Bern	Alleineigentum	351	2	1934	0	0	0	74'856.79	0020.01	Kindergarten
Kindergarten	Rosfeld 1+2	1063V001	KG Weichgrube	Rosfeldstrasse 61	3004	Bern	Alleineigentum	351	2	1934	0	0	0	-	0020.01	Kindergarten
Kindergarten	Aaregg	1064G001	KITA Aaregg	Oberer Aareggweg 51	3004	Bern	Alleineigentum	351	2	2201	0	2490000	1239600	294'240.22	0191.02	Kindertagesstätte
Kindergarten	Aaregg	1064G002	KG Aaregg	Oberer Aareggweg 51A	3004	Bern	Alleineigentum	351	2	2201	0	1000	0	-	0020.01	Kindergarten
Kindergarten	Aaregg	1064P001	Parzelle 2201/II	Oberer Aareggweg	3004	Bern	Alleineigentum	351	2	2201	2417	0	0	-	0191.02	Kindertagesstätte
Kindergarten	Aaregg	1064U001	KITA Aaregg	Oberer Aareggweg	3004	Bern	Alleineigentum	351	2	2201	0	0	0	-	0191.02	Kindertagesstätte
Kindergarten	Aaregg	1064U002	KG Aaregg	Oberer Aareggweg	3004	Bern	Alleineigentum	351	2	2201	0	0	0	-	0020.01	Kindergarten
Schule	Seftigenstrasse GIBB	1065G001	BS GIBB Seftigenstrasse	Seftigenstrasse 14	3007	Bern	Alleineigentum	351	3	868	0	4160000	2092800	581'533.71	0010.01	Berufsschule
Schule	Seftigenstrasse GIBB	1065G002	BS GIBB Pavillon	Seftigenstrasse 14A	3007	Bern	Alleineigentum	351	3	868	0	35000	0	-	0100.01	Magazin
Schule	Seftigenstrasse GIBB	1065G003	VELO Seftigenstrasse	Seftigenstrasse 14B	3007	Bern	Alleineigentum	351	3	868	0	1000	0	-	0193.02	Velounterstand
Schule	Seftigenstrasse GIBB	1065M001	MA Anteil versäumer Unterhalt	Seftigenstrasse 14	3007	Bern	Alleineigentum	351	3	868	0	0	0	1.00	0198.01	Übrige
Schule	Seftigenstrasse GIBB	1065P001	Parzelle 868/III	Seftigenstrasse	3007	Bern	Alleineigentum	351	3	868	1075	0	0	13'446.00	0010.01	Berufsschule
Schule	Munzinger	1066G001	VS Munzinger Aula	Munzingerstrasse 10	3007	Bern	Alleineigentum	351	3	1636	0	1940000	851300	2'159'834.24	0010.04	Andere Schulen
Schule	Munzinger	1066G002	Jugendtreff Munzinger	Munzingerstrasse 16	3007	Bern	Alleineigentum	351	3	1636	0	180000	215900	109'390.38	0191.03	Jugendtreff
Schule	Munzinger	1066G003	VS Munzinger Gartenhaus	Munzingerstrasse 11	3007	Bern	Alleineigentum	351	3	1637	0	13108100	5581900	8'799'554.77	0010.02	Volksschule
Schule	Munzinger	1066M001	MA Ausstattung	Munzingerstrasse 10-11	3007	Bern	Eigentum Mieter	351	3	1637	0	0	0	432'984.32	0198.01	Übrige
Schule	Munzinger	1066P001	Parzelle 1636/III	Munzingerstrasse	3007	Bern	Alleineigentum	351	3	1636	3908	0	0	200'313.05	0010.02	Volksschule
Schule	Munzinger	1066P002	Parzelle 1637/III	Munzingerstrasse	3007	Bern	Alleineigentum	351	3	1637	5294	0	42100	-	0010.02	Volksschule
Schule	Munzinger	1066U001	VS Munzinger	Munzingerstrasse	3007	Bern	Alleineigentum	351	3	1637	0	104900	64'779.60	-	0010.02	Volksschule
Schule	Pestalozzi	1067G001	VS Pestalozzi	Weissensteinstrasse 41	3007	Bern	Alleineigentum	351	3	1648	0	19400000	109477	6'176'821.84	0010.02	Volksschule
Schule	Pestalozzi	1067G002	VS Pestalozzi Gartenhaus/Trafo	Weissensteinstrasse 41A	3007	Bern	Alleineigentum	351	3	1648	0	56400	12700	-	0010.02	Volksschule
Schule	Pestalozzi	1067G003	VS Pestalozzi Neubau	Weissensteinstrasse 58b	3007	Bern	Alleineigentum	351	3	1628	0	0	0	-	0010.02	Volksschule
Schule	Pestalozzi	1067G004	VS Pestalozzi Provisorium	Munzingerstrasse 12	3007	Bern	Alleineigentum	351	3	1636	0	2100000	0	-	0010.02	Volksschule
Schule	Pestalozzi	1067M001	MA Tagesschule VS Pestalozzi	Weissensteinstrasse 41	3007	Bern	Eigentum Mieter	351	3	1636	0	0	0	25'902.50	0198.01	Übrige
Schule	Pestalozzi	1067M002	MA Nulzerausbau Provisorium	Munzingerstrasse 12	3007	Bern	Alleineigentum	351	3	1636	0	0	0	-	0198.01	Übrige
Schule	Pestalozzi	1067P001	Parzelle 1648/III	Weissensteinstrasse	3007	Bern	Alleineigentum	351	3	1648	6934	0	70700	-	0010.02	Volksschule
Schule	Pestalozzi	1067U001	VS Pestalozzi	Weissensteinstrasse	3007	Bern	Alleineigentum	351	3	1648	0	0	0	375'262.95	0010.02	Volksschule
Kindergarten	Bürengut	1068G001	KG Bürenpark 1 + 2	Bürenstrasse 26	3007	Bern	Alleineigentum	351	3	3183	0	2200000	256200	1'863'180.72	0020.01	Kindergarten
Kindergarten	Bürengut	1068M001	MA KG Bürenpark 1+2	Bürenstrasse 26	3007	Bern	Alleineigentum	351	3	3183	0	0	0	-	0198.01	Übrige
Kindergarten	Bürengut	1068P001	ZM Parzelle 3183/III	Bürenstrasse	3007	Bern	Alleineigentum	351	3	3183	5340	0	0	-	0020.01	Kindergarten
Kindergarten	Bürengut	1068U001	KG Bürenpark 1 + 2	Bürenstrasse	3007	Bern	Alleineigentum	351	3	3183	0	0	0	-	0020.01	Kindergarten
Schule	KBS (KV)	1069G001	BS Effingerstrasse	Effingerstrasse 70	3008	Bern	Alleineigentum	351	3	3300	0	15960000	6179800	3'950'256.79	0010.01	Berufsschule
Schule	KBS (KV)	1069G002	BS Schösslistrasse	Schösslistrasse 29	3008	Bern	Alleineigentum	351	3	3368	0	3045400	695300	115'735.25	0010.01	Berufsschule
Schule	KBS (KV)	1069P001	Parzelle 3300/III	Effingerstrasse	3008	Bern	Alleineigentum	351	3	3300	2800	0	126300	-	0010.01	Berufsschule
Schule	KBS (KV)	1069P002	Parzelle 3368/III	Schösslistrasse	3008	Bern	Alleineigentum	351	3	3368	1707	0	71900	-	0010.01	Berufsschule
Kindergarten	Bridelstrasse	1070G001	KG Bridelstrasse 1+2	Bridelstrasse 55	3008	Bern	Alleineigentum	351	3	3529	0	1270000	444300	374'432.54	0020.01	Kindergarten
Kindergarten	Bridelstrasse	1070P001	Parzelle 3529/III	Bridelstrasse	3008	Bern	Alleineigentum	351	3	3529	1192	0	0	-	0020.01	Kindergarten
Kindergarten	Bridelstrasse	1070U001	KG Bridelstrasse 1+2	Bridelstrasse	3008	Bern	Alleineigentum	351	3	3529	0	0	0	61'428.94	0020.01	Kindergarten
Kindergarten	Florastrasse	1071G001	KG Florastrasse	Florastrasse 11	3005	Bern	Alleineigentum	351	4	28	0	789500	448200	102'555.65	0020.01	Kindergarten
Kindergarten	Florastrasse	1071P001	Parzelle 28/IV	Florastrasse	3005	Bern	Alleineigentum	351	4	28	635	0	0	-	0020.01	Kindergarten
Kindergarten	Florastrasse	1071P002	Parzelle 922/IV	Florastrasse	3005	Bern	Alleineigentum	351	4	922	121	0	60	-	0020.01	Kindergarten
Kindergarten	Florastrasse	1071U001	KG Florastrasse	Florastrasse	3005	Bern	Alleineigentum	351	4	28	0	0	0	-	0020.01	Kindergarten
Kindergarten	Dalmaziquai	1072G001	KG Dalmaziquai	Dalmaziquai 91	3005	Bern	Alleineigentum	351	4	43	0	648600	256600	-	0020.01	Kindergarten
Kindergarten	Dalmaziquai	1072G002	Dalmaziquai 111	Dalmaziquai 111	3005	Bern	Alleineigentum	351	4	43	0	300000	64600	-	0197.01	Restaurants
Kindergarten	Dalmaziquai	1072G003	Dalmaziquai 111A	Dalmaziquai 111A	3005	Bern	Alleineigentum	351	4	43	0	178300	66200	-	0198.01	Sportanlage
Kindergarten	Dalmaziquai	1072P001	Parzelle 43/IV	Dalmaziquai	3005	Bern	Alleineigentum	351	4	43	8045	0	14180	-	0190.01	Sportanlage
Kindergarten	Dalmaziquai	1072U001	KG Dalmaziquai	Dalmaziquai	3005	Bern	Alleineigentum	351	4	43	0	0	0	-	0020.01	Kindergarten
Rosengarten		1073G001	SGB Rosengarten	Laubeggstrasse 1	3013	Bern	Alleineigentum	351	4	1823	0	1127900	627600	367'294.00	0500.02	Parkanlage
Rosengarten		1073G002	SGB Rosengarten	Alter Aarquaerstadten 31	3013	Bern	Alleineigentum	351	4	1823	0	169100	67700	52'602.00	0100.01	Magazin
Rosengarten		1073G003	WC Rosengarten	Laubeggstrasse 9	3013	Bern	Alleineigentum	351	4	1823	0	157900	78000	112'556.69	0060.01	Ma-Anlagen
Rosengarten		1073M001	MA Ganzjahresbetrieb	Alter Aarquaerstadten 31B	3013	Bern	Eigentum Mieter	351	4	1823	0	0	0	1.00	0198.01	Übrige
Sportplatz	Altenberg	1074G001	TH Altenberg	Altenbergstrasse 39	3013	Bern	Alleineigentum	351	5	1085	0	5100000	2271000	222'337.36	0010.03	Turnhalle
Sportplatz	Altenberg	1074P001	Parzelle 1085/IV	Altenbergstrasse	3013	Bern	Alleineigentum	351	5	1085	8555	0	263570	-	0010.03	Turnhalle
Sportplatz	Altenberg	1074U001	TH Altenberg	Altenbergstrasse	3013	Bern	Alleineigentum	351	5	1085	0	0	0	-	0010.03	Turnhalle
Kindergarten	Höhlebi	1075G001	KG Höhlebi	Freiburgstrasse 457	3018	Bern	Alleineigentum	351	6	2733	0	2150000	1049900	15'280.85	0020.01	Kindergarten
Kindergarten	Höhlebi	1075P001	Parzelle 2733/VI	Freiburgstrasse	3018	Bern	Alleineigentum	351	6	2733	2434	0	22000	-	0020.01	Kindergarten
Kindergarten	Höhlebi	1075U001	KG Höhlebi	Freiburgstrasse	3018	Bern	Alleineigentum	351	6	2733	0	0	0	-	0020.01	Kindergarten
Kindergarten	Höhlebi	1075U002	Höhlebi	Freiburgstrasse	3018	Bern	Alleineigentum	351	6	2733	0	0	0	-	0020.01	Kindergarten
Predigerstrasse 10		1076G001	VG Predigerstrasse 8 + 10	Predigerstrasse 10	3011	Bern	Alleineigentum	351	1	827	0	8459300	3910100	5'316'299.39	0080.01	Bürogebäude
Predigerstrasse 10		1076G002	VG Predigerstrasse 4	Predigerstrasse 4	3011	Bern	Alleineigentum	351	1	824	0	3722100	2174600	-	0080.01	Bürogebäude
Predigerstrasse 10		1076G003	VG Predigerstrasse 6	Predigerstrasse 6	3011	Bern	Alleineigentum	351	1	825	0	4624400	3910200	-	0080.01	Bürogebäude
Predigerstrasse 10		1076G004	VG Predigerstrasse	Predigerstrasse 8	3011	Bern	Alleineigentum	351	1	826	0	2306400	-	-	0080.01	Bürogebäude
Predigerstrasse 10		1076M001	MA Schaltersprechanlage	Predigerstrasse 10	3011	Bern	Eigentum Mieter	351	1	826	0	0	0	-	0198.01	Übrige
Predigerstrasse 10		1076M002	MA unter 100'000.00	Predigerstrasse 10	3011	Bern	Eigentum Mieter	351	1	826	0	0	0	1.00	0198.01	Übrige
Predigerstrasse 10		1076P001	Parzelle 827/II	Predigerstrasse	3011	Bern	Alleineigentum	351	1	827	144	0	0	-	0080.01	Bürogebäude
Predigerstrasse 10		1076P002	Parzelle 826/II	Predigerstrasse	3011	Bern	Alleineigentum	351	1	826	131	0	0	-	0080.01	Bürogebäude
Predigerstrasse 10		1076P003	Parzelle 825/II	Predigerstrasse	3011	Bern	Alleineigentum	351	1	825	172	0	0	-	0080.01	Bürogebäude
Predigerstrasse 10		1076P004	Parzelle 824/II	Predigerstrasse	3011	Bern	Alleineigentum	351	1	824	134	0	0	-	0080.01	Bürogebäude
Kulturpavillon		1078G001	Hodlerstrasse 24	Hodlerstrasse 24	3011	Bern	Alleineigentum	351	1	869	0	1000	115800	38'595.00		

Abrechnungskreis Bezeichnung	Gebäude	Bezeichnung	Strasse	PLZ	Ortschaft	Rechtsform	Gemeinde-Nr.	Kreis	Parzelle-Nr.	Parzellengröße	GVB-Wert	Amtlicher Wert	Buchwerte	Objektkategorie	Objektkategorie Name
KITA Altenberg	1085G001	KITA Altenberg	Altenbergstrasse 9	3013	Bern	Alleineigentum	351	5	1146	0	2100000	735200	312'694.00	0191.02	Kindertagesstätte
KITA Altenberg	1085P001	Parzelle 1146/V	Altenbergstrasse	3013	Bern	Alleineigentum	351	5	1146	792	0	0	-	0191.02	Kindertaessstätte
KITA Altenberg	1085P002	Parzelle 3007/V	Altenbergstrasse	3013	Bern	Alleineigentum	351	5	3007	277	0	130	-	0191.02	Kindertagesstätte
KITA Altenberg	1085U001	KITA Altenberg	Altenbergstrasse	3013	Bern	Alleineigentum	351	5	1146	0	0	0	90'489.58	0191.02	Kindertaessstätte
KITA Wyler	1086G001	KITA Wyler	Wyleringstrasse 52	3014	Bern	Alleineigentum	351	5	1904	0	2600000	776800	97'387.60	0191.02	Kindertagesstätte
KITA Wyler	1086P001	Parzelle 1904/V	Wyleringstrasse	3014	Bern	Alleineigentum	351	5	1904	968	0	0	-	0191.02	Kindertagesstätte
KITA Wyler	1086P002	Parzelle 1907/V	Wyleringstrasse	3014	Bern	Alleineigentum	351	5	1907	275	0	130	-	0191.02	Kindertagesstätte
KITA Wyler	1086P003	Parzelle 3020/V	Wyleringstrasse	3014	Bern	Vereinbarung	351	5	3020	140	0	0	-	0191.02	Kindertagesstätte
KITA Wyler	1086U001	KITA Wyler	Wyleringstrasse	3014	Bern	Alleineigentum	351	5	1904	0	0	0	27'309.56	0191.02	Kindertaessstätte
KITA Stathalter	1087G001	KITA Stathalter	Stathalterstrasse 10	3018	Bern	Alleineigentum	351	6	2885	0	3300000	2928100	763'295.46	0191.02	Kindertagesstätte
KITA Stathalter	1087P001	Parzelle 2885/VI	Stathalterstrasse	3018	Bern	Alleineigentum	351	6	2885	1626	0	0	-	0191.02	Kindertagesstätte
KITA Stathalter	1087U001	KITA Stathalter	Stathalterstrasse	3018	Bern	Alleineigentum	351	6	2885	0	0	0	25'404.84	0191.02	Kindertagesstätte
Sportplatz Lory	1088G001	SP Lory Garderobengebäude	Schlossstrasse 12	3008	Bern	Alleineigentum	351	3	2858	0	151100	48100	-	0190.01	Sportanlage
Sportplatz Lory	1088G002	WC SP Lory	Schlossstrasse 12A	3008	Bern	Alleineigentum	351	3	2858	0	90200	26300	-	0060.01	WC-Anlagen
Sportplatz Lory	1088G003	BRU 153 B Spielplatz Lory	Schlossstrasse	3008	Bern	Alleineigentum	351	3	2858	0	0	0	-	0160.07	Brunnen allg. Kosten ISB
Sportplatz Lory	1088P001	Parzelle 2858/III	Lorystrasse	3008	Bern	Alleineigentum	351	3	2858	9893	0	257690	-	0194.01	Infrastrukturgebäude
Sportplatz Lory	1088U001	SP Lory	Schlossstrasse	3008	Bern	Alleineigentum	351	3	2858	0	0	0	-	0190.01	Sportanlage
Jugendherberge	1089P001	Parzelle 3391/III	Weihergasse	3005	Bern	Alleineigentum	351	3	3391	2633	0	0	-	0191.06	Wohnheim Jugend
Jugendtreff Space	1091P001	Parzelle 3879/VI	Bümlplzstrasse	3018	Bern	Alleineigentum	351	6	3879	4347	0	0	-	0191.03	Jugendtreff
Spielplatz Lorrainestrasse	1095G001	SGB Lorrainestrasse	Lorrainestrasse 7A	3013	Bern	Alleineigentum	351	5	1608	0	1000	41000	31'857.00	0100.01	Magazin
Spielplatz Lorrainestrasse	1095V001	WC Lorrainestrasse	Lorrainestrasse 7A	3013	Bern	Alleineigentum	351	5	1608	0	0	0	43'907.58	0060.01	WC-Anlagen
Spielplatz Nordring	1096G001	SGB Nordring	Nordring 49	3013	Bern	Alleineigentum	351	5	3077	0	45100	11900	-	0100.01	Magazin
Spielplatz Nordring	1096V001	WC Nordring	Nordring 49	3013	Bern	Alleineigentum	351	5	3077	0	0	11900	43'055.25	0060.01	WC-Anlagen
Heilpädagogische Sonderschule	1097G001	Tschamerstrasse HPS	Tschamerstrasse 10	3007	Bern	Alleineigentum	351	3	1268	0	2546200	1979100	34'296.54	0010.04	Andere Schulen
Heilpädagogische Sonderschule	1097G002	Tschamerstrasse Gartenhaus	Tschamerstrasse 10A	3007	Bern	Miete	351	3	1309	0	20300	0	1.00	0010.04	Andere Schulen
Heilpädagogische Sonderschule	1097G003	Hopfenrain 10	Hopfenrain 10	3007	Bern	Alleineigentum	351	3	1279	0	733100	301600	206'865.19	0010.04	Andere Schulen
Heilpädagogische Sonderschule	1097G004	BRU 214 Brunnen Hopfenrain	Hopfenrain	3007	Bern	Alleineigentum	351	3	1279	0	0	0	106'670	0191.06	Brunnen allg. Kosten ISB
Heilpädagogische Sonderschule	1097P001	Parzelle 1268/III	Hopfenrain	3007	Bern	Alleineigentum	351	3	1268	851	0	0	-	0010.04	Andere Schulen
Heilpädagogische Sonderschule	1097P002	Parzelle 1279/III	Hopfenrain	3007	Bern	Alleineigentum	351	3	1279	480	0	39800	-	0010.04	Andere Schulen
Jugendheim Schlossmatt	1098G001	STJH Schlossmatt	Huberstrasse 30	3008	Bern	Alleineigentum	351	3	2063	0	6700000	4836100	1'916'705.49	0191.05	Wohnheim
Jugendheim Schlossmatt	1098G002	STJH Schlossmatt	Huberstrasse 30A	3008	Bern	Alleineigentum	351	3	2063	0	140000	4300	-	0191.05	Wohnheim
Jugendheim Schlossmatt	1098M001	MA Anp. Kant. Auflagen 2013	Huberstrasse 30	3008	Bern	Eigentum Mieter	351	3	2063	0	0	2.00	198.01	0191.05	Übrige
Jugendheim Schlossmatt	1098P001	Parzelle 2063/III	Huberstrasse	3008	Bern	Alleineigentum	351	3	2063	4529	0	185890	-	0191.05	Wohnheim
Jugendheim Schlossmatt	1098U001	Huberstrasse	Huberstrasse	3008	Bern	Alleineigentum	351	3	2063	0	0	0	-	0191.05	Wohnheim
Jugendheim Buchserstrasse	1099G001	STJH Buchserstrasse	Buchserstrasse 44	3006	Bern	Benutzungsrecht / Dienstbarkeit	351	4	1448	0	1030700	663200	5'792.77	0191.06	Wohnheim Jugend
Jugendheim Buchserstrasse	1099G002	STJH Buchserstrasse Garage	Buchserstrasse 44a	3006	Bern	Eigentum Mieter	351	4	1448	0	43100	0	-	0193.03	Garage
Jugendheim Buchserstrasse	1099M001	Mieterausbau	Buchserstrasse 44	3006	Bern	Eigentum Mieter	351	4	1448	0	0	0	-	0198.01	Übrige
Jugendheim Buchserstrasse	1099P001	LV Parzelle 1448/IV	Buchserstrasse	3006	Bern	Benutzungsrecht / Dienstbarkeit	351	4	1448	1000	0	43490	-	0191.06	Wohnheim Jugend
Altersheim Kühlewil	1100G001	APH Haupthaus	Kühwilstrasse 2	3086	Zimmerwald	Alleineigentum	888	2	378	0	21600000	16694100	647'908.75	0191.09	Altersheim
Altersheim Kühlewil	1100G002	APH Blumenhaus	Kühwilstrasse 4	3086	Zimmerwald	Alleineigentum	888	2	378	0	17200000	13438400	240'759.20	0191.09	Altersheim
Altersheim Kühlewil	1100G003	APH Gärtnerlei	Kühwilstrasse 4A	3086	Zimmerwald	Alleineigentum	888	2	378	0	900000	136900	-	0191.09	Altersheim
Altersheim Kühlewil	1100G005	APH Unterstand	Kühwilstrasse 14	3086	Zimmerwald	Alleineigentum	888	2	378	0	270700	120500	-	0191.09	Altersheim
Altersheim Kühlewil	1100G006	APH Feuerwehmagazin	Kühwilstrasse 10A	3086	Zimmerwald	Alleineigentum	888	2	378	0	157900	61900	-	0191.09	Altersheim
Altersheim Kühlewil	1100G011	APH Personalhaus Weierhaus	Kühwilstrasse 8	3086	Zimmerwald	Alleineigentum	888	2	378	0	1258400	517300	-	0191.09	Altersheim
Altersheim Kühlewil	1100G012	APH Personalhaus Sternhaus	Kühwilstrasse 6	3086	Zimmerwald	Alleineigentum	888	2	378	0	1500000	357100	-	0191.09	Altersheim
Altersheim Kühlewil	1100G018	APH Bauernhaus Hubel	Hubelweg 5	3086	Zimmerwald	#NV	888	2	28	0	2300000	393100	-	0191.09	Altersheim
Altersheim Kühlewil	1100G019	APH Stöckli Hubel	Hubelweg 9	3086	Zimmerwald	#NV	888	2	28	0	480000	149920	-	0191.09	Altersheim
Altersheim Kühlewil	1100G023	APH Schreinerlei	Kühwilstrasse 10	3086	Zimmerwald	Alleineigentum	888	2	378	0	750000	241400	-	0191.09	Altersheim
Altersheim Kühlewil	1100G027	APH Wiesenhaus	Kühwilstrasse 12	3086	Zimmerwald	Alleineigentum	888	2	378	0	8150000	0	-	0191.09	Altersheim
Altersheim Kühlewil	1100M001	MA Immensanierung	Kühwil	3086	Zimmerwald	Eigentum Mieter	888	2	378	0	0	0	262'851.60	0198.01	Übrige
Altersheim Kühlewil	1100P001	Parzelle 378/II	Kühwil	3086	Zimmerwald	Alleineigentum	888	2	378	39102	0	125200	-	0191.09	Altersheim
Altersheim Kühlewil	1100P003	Parzelle 28/II	Kühwil	3086	Zimmerwald	Alleineigentum	888	2	28	4444	0	420	-	0191.09	Altersheim
Altersheim Kühlewil	1100U001	APH Umgebung	Kühwil	3086	Zimmerwald	Alleineigentum	888	2	378	0	0	0	-	0191.09	Altersheim
Wohnheim Schwanden	1101G001	WOH Schwanden	Schüpfen	3054	Schüpfen	Baurecht (s+d)	311	kein Kreis	3819	0	2149700	230500	255'475.65	0191.09	Altersheim
Wohnheim Schwanden	1101G002	WOH Schwanden	Schwanden 68A	3054	Schüpfen	Alleineigentum	311	kein Kreis	3819	0	33900	1200	-	0191.09	Altersheim
Wohnheim Schwanden	1101P001	Parzelle 3819	Schüpfen	3054	Schüpfen	Alleineigentum	311	kein Kreis	3819	3260	0	12500	-	0191.09	Altersheim
Asylantenzentrum Halenbrücke	1102G001	DZ Halenbrücke	Bernstrasse 1	3037	Herrenschwanden	Alleineigentum	354	753	0	2800000	441300	411'918.32	0191.07	Durchgangszentrum	
Asylantenzentrum Halenbrücke	1102P001	Parzelle 753	Bernstrasse	3037	Herrenschwanden	Alleineigentum	354	753	2609	0	0	0	-	0191.07	Durchgangszentrum
Werkhof Oberweg	1103G001	WH Oberweg	Oberweg 5B	3013	Bern	Alleineigentum	351	5	901	0	96800	13300	-	0100.02	Werkhof
Werkhof Oberweg	1103P001	LV Parzelle 901/V	Rabbenalstrasse/Oberweg	3013	Bern	Alleineigentum	351	5	901	748	0	102700	-	0100.02	Werkhof
Figuren-Brunnen	1104G001	BRU 031 Zähringerbrunnen	Kramgasse	3011	Bern	Alleineigentum	351	1	368	0	0	0	122'540.15	0160.01	Brunnen Figuren Kosten ISB
Figuren-Brunnen	1104G002	BRU 031A Zähringer-Nebenb	Kramgasse	3011	Bern	Alleineigentum	351	1	368	0	0	0	-	0160.01	Brunnen Figuren Kosten ISB
Figuren-Brunnen	1104G003	BRU 032 Simsonbrunnen	Kramgasse	3011	Bern	Alleineigentum	351	1	368	0	1000	0	65'687.10	0160.01	Brunnen Figuren Kosten ISB
Figuren-Brunnen	1104G004	BRU 009 Anna Seilerbrunnen	Marktasse	3011	Bern	Alleineigentum	351	1	858	0	1000	0	-	0160.01	Brunnen Figuren Kosten ISB
Figuren-Brunnen	1104G005	BRU 009A Anna Seiler-Nebenb	Marktasse	3011	Bern	Alleineigentum	351	1	858	0	0	0	-	0160.01	Brunnen Figuren Kosten ISB
Figuren-Brunnen	1104G006	BRU 008 Schützenbrunnen	Marktasse	3011	Bern	Alleineigentum	351	1	858	0	1000	0	-	0160.01	Brunnen Figuren Kosten ISB
Figuren-Brunnen	1104G007	BRU 034 Gerechtigkeitsbrunnen	Gerechtigkeitsgasse	3011	Bern	Alleineigentum	351	1	1	0	1000	0	87'588.50	0160.01	Brunnen Figuren Kosten ISB
Figuren-Brunnen	1104G008	BRU 034A Gerechtigkeits-Nebenb	Gerechtigkeitsgasse	3011	Bern	Alleineigentum	351	1	1	0	0	0	-	0160.01	Brunnen Figuren Kosten ISB
Figuren-Brunnen	1104G009	BRU 018 Ryllbrunnen	Aarberggasse	3011	Bern	Alleineigentum	351	1	1470	0	1000	0	-	0160.01	Brunnen Figuren Kosten ISB
Figuren-Brunnen	1104G010	BRU 007 Kindliferbrunnen	Kornhausplatz	3011	Bern	Alleineigentum	351	1	1456	0	1000	0	1'456	0160.01	Brunnen Figuren Kosten ISB
Figuren-Brunnen	1104G011	BRU 007A Kindlifer-Nebenb	Kornhausplatz	3011	Bern	Alleineigentum	351	1	1456	0	0	0	-	0160.01	Brunnen Figuren Kosten ISB
Figuren-Brunnen	1104G012	BRU 050 Lauferbrunnen	Läuferplatz	3011	Bern	Alleineigentum	351	1	1406	0	1000	0	117.47	0160.01	Brunnen Figuren Kosten ISB
Figuren-Brunnen	1104G013	BRU 050A Laufer-Nebenbrunnen	Läuferplatz	3011	Bern	Alleineigentum	351	1	1406	0	0	0	-	0160.01	Brunnen Figuren Kosten ISB
Figuren-Brunnen	1104G014	BRU 038 Mosesbrunnen	Münsterplatz	3011	Bern	Alleineigentum	351	1	1439	0	1000	0	-	0160.01	Brunnen Figuren Kosten ISB
Figuren-Brunnen	1104G015	BRU 045 Vannerbrunnen	Rathausplatz	3011	Bern	Alleineigentum	351	1	1403	0	1000	0	-	0160.01	Brunnen Figuren Kosten ISB
Figuren-Brunnen	1104G016	BRU 011 Pfyferbrunnen	Spitalgasse	3011	Bern	Alleineigentum	351	1	1476	0	1000	0	170'312.42	0160.01	Brunnen Figuren Kosten ISB
Brunnen	1105G001	BRU 046 Kronenbrunnen	Postgasse	3011	Bern	Alleineigentum	351	1	1402	0	1000	1	-	0160.02	Brunnen Allgemein
Brunnen	1105G002	BRU 047 Maybrunnen	Postgasse	3011	Bern	Alleineigentum	351	1	1402	0	1000	1	-	0160.02	Brunnen Allgemein
Brunnen	1105G003	BRU 036 Bubenbergbrunnen	Junkerngasse	3011	Bern	Alleineigentum	351	1	1412	0	1000	1	-	0160.02	Brunnen Allgemein
Brunnen	1105G004	BRU 055 Badgassbrunnen	Badgasse	3011	Bern	Alleineigentum	351	1	1423	0	1000	1	-	0160.02	Brunnen Allgemein
Brunnen	1105G005	BRU 052 Gerbergassbrunnen	Gerbergasse	3011	Bern	Alleineigentum	351	1	1417	0	1000	1	-	0160.02	Brunnen Allgemein
Brunnen	1105G006	BRU 0													

Abrechnungskreis Bezeichnung	Gebäude	Bezeichnung	Strasse	PLZ	Ortschaft	Rechtsform	Gemeinde-Nr.	Kreis	Parzelle-Nr.	Parzellengröße	GVB-Wert	Amtlicher Wert	Buchwerte	Objektkategorie	Objektkategorie Name
Brunnen	1105G023	BRU 133 Laupenstrassenbrunnen	Laupenstrasse	3011	Bern	Alleineigentum	351	3	16	0	1000	1	-	0160.02	Brunnen Allgemein
Brunnen	1105G027	BRU 225 B Platzgestaltung	Mühlemattstrasse	3011	Bern	Alleineigentum	351	3	3876	0	1000	1	-	0160.02	Brunnen Allgemein
Brunnen	1105G028	BRU 147 Florabrunnen	Sulgeneck- / Schwarztorstrasse	3011	Bern	Alleineigentum	351	3	619	0	1000	1	-	0160.02	Brunnen Allgemein
Brunnen	1105G031	BRU 017 Trinkb Aarbergerasse	Aarbergerasse	3011	Bern	Alleineigentum	351	1	1470	0	1000	1	-	0160.02	Brunnen Allgemein
Brunnen	1105G032	BRU 062 Altenbergsbrunnen	Altenbergsrasse	3011	Bern	Alleineigentum	351	5	3005	0	1000	1	-	0160.02	Brunnen Allgemein
Brunnen	1105G034	BRU 274 B Autobahnüberdeck. N6	Ametstrasse	3011	Bern	Alleineigentum	351	4	3722	0	1000	1	-	0160.02	Brunnen Allgemein
Brunnen	1105G036	BRU 010 Bärenbrunnen	Bärenplatz	3011	Bern	Alleineigentum	351	1	1477	0	1000	1	-	0160.02	Brunnen Allgemein
Brunnen	1105G038	BRU 146 Kullbrunnen	Belp- / Schwarztorstrasse	3011	Bern	Alleineigentum	351	3	3865	0	1000	1	-	0160.02	Brunnen Allgemein
Brunnen	1105G039	BRU 196 Dorfplatz Bümpliz	Bernstrasse	3011	Bern	Alleineigentum	351	6	4496	0	1000	1	78776.02	0160.02	Brunnen Allgemein
Brunnen	1105G040	BRU 198 Trinkb Bethlehemstr	Bethlehemstrasse	3011	Bern	Alleineigentum	351	6	2228	0	1000	1	-	0160.02	Brunnen Allgemein
Brunnen	1105G041	BRU 283 Brunnen Spielplatz	Bethlehemstrasse	3011	Bern	Alleineigentum	351	6	2464	0	1000	1	-	0160.02	Brunnen Allgemein
Brunnen	1105G042	BRU 284 Brunnen	Kasernenstrasse	3011	Bern	Alleineigentum	351	5	2988	0	1000	1	-	0160.02	Brunnen Allgemein
Brunnen	1105G046	BRU 197 Rehbrunnen	Brünnenstrasse	3011	Bern	Alleineigentum	351	6	2144	0	1000	1	-	0160.02	Brunnen Allgemein
Brunnen	1105G047	BRU 042 Stettbrunnen	Brunnaasshalde	3011	Bern	Alleineigentum	351	1	1430	0	1000	1	-	0160.02	Brunnen Allgemein
Brunnen	1105G048	BRU 222 Nischenbrunnen Hopfgut	Brunnmattstrasse	3011	Bern	Alleineigentum	351	3	1581	0	1000	1	-	0160.02	Brunnen Allgemein
Brunnen	1105G053	BRU 132 B Eflingerstrasse	Eflinger- / Brunnmattstrasse	3011	Bern	Alleineigentum	351	3	11	0	1000	1	-	0160.02	Brunnen Allgemein
Brunnen	1105G054	BRU 247 Eggerfels 1993	Eggerplatz	3011	Bern	Alleineigentum	351	3	3875	0	1000	1	-	0160.02	Brunnen Allgemein
Brunnen	1105G059	BRU 022 Trinkbrunnen Amthaus	Ferdinand-Hodlerstrasse	3011	Bern	Alleineigentum	351	1	1466	0	1000	1	-	0160.02	Brunnen Allgemein
Brunnen	1105G060	BRU 137 Trinkbrunnen	Freiburg- / Friedbühlstrasse	3011	Bern	Alleineigentum	351	3	3789	0	1000	1	-	0160.02	Brunnen Allgemein
Brunnen	1105G061	BRU 178 Trinkb Pauluskirche	Freiestrasse	3011	Bern	Alleineigentum	351	2	2623	0	1000	1	-	0160.02	Brunnen Allgemein
Brunnen	1105G063	BRU 268 Hans-Spycherr-B	Gäbelbachweg	3011	Bern	Benutzungsrecht / Dienstbarkeit	351	6	4185	0	1000	1	-	0160.02	Brunnen Allgemein
Brunnen	1105G068	BRU 096 Trinkbrunnen	Helvetiaplatz	3011	Bern	Alleineigentum	351	4	5	0	1000	1	-	0160.02	Brunnen Allgemein
Brunnen	1105G069	BRU 001 Widmannbrunnen	Hirschengraben	3011	Bern	Alleineigentum	351	1	1373	0	1000	1	-	0160.02	Brunnen Allgemein
Brunnen	1105G071	BRU 501 Bauernhaus	Holligenstrasse	3011	Bern	Alleineigentum	351	3	3932	0	1000	1	-	0160.02	Brunnen Allgemein
Brunnen	1105G073	BRU 212 Stadtbibliothekbrunnen	Holelgasse / Münsterergasse	3011	Bern	Benutzungsrecht / Dienstbarkeit	351	1	689	0	1000	1	-	0160.02	Brunnen Allgemein
Brunnen	1105G077	BRU 108 B Spielplatz Jolimont	Jolimontstrasse	3011	Bern	Benutzungsrecht / Dienstbarkeit	351	4	4238	0	1000	1	-	0160.02	Brunnen Allgemein
Brunnen	1105G078	BRU 111 Trinkb Dählhölzliwald	Junkernsplatz	3011	Bern	Vereinbarung	351	4	9975	0	1000	1	-	0160.02	Brunnen Allgemein
Brunnen	1105G079	BRU 035 Trinkb Junkergasse	Junkergasse	3011	Bern	Alleineigentum	351	1	1412	0	1000	1	-	0160.02	Brunnen Allgemein
Brunnen	1105G080	BRU 006 Gerbernabenbrunnen	Casinoplatz	3011	Bern	Alleineigentum	351	1	1204	0	1000	1	-	0160.02	Brunnen Allgemein
Brunnen	1105G090	BRU 093 Marzilbrunnen	Marzilstrasse / Aarstrasse	3011	Bern	Alleineigentum	351	3	3890	0	1000	1	-	0160.02	Brunnen Allgemein
Brunnen	1105G091	BRU 051 Mattenengbrunnen	Matteneng	3011	Bern	Alleineigentum	351	1	1418	0	1000	1	-	0160.02	Brunnen Allgemein
Brunnen	1105G092	BRU 143 B Monbijou / Morillon	Monbijou- / Morillonstrasse	3011	Bern	Alleineigentum	351	3	3913	0	1000	1	-	0160.02	Brunnen Allgemein
Brunnen	1105G095	BRU 160 Brunnen in Grünanlage	Mühlemattstrasse	3011	Bern	Alleineigentum	351	3	278	0	1000	1	-	0160.07	Brunnen allg. Kosten ISB
Brunnen	1105G097	BRU 172 Henkerbrünnele	Neubrückstrasse	3011	Bern	Alleineigentum	351	2	2586	0	1000	1	-	0160.02	Brunnen Allgemein
Brunnen	1105G101	BRU 048 Nischenbrunnen Nydegg	Nydeggstalden	3011	Bern	Alleineigentum	351	1	1418	0	1000	1	-	0160.02	Brunnen Allgemein
Brunnen	1105G102	BRU 044 Konservatoriumsbrunnen	Rathausgasse	3011	Bern	Alleineigentum	351	1	1434	0	1000	1	-	0160.02	Brunnen Allgemein
Brunnen	1105G105	BRU 141 Steinhölzlibrunnen	Schwarzenburg- / Dübystrasse	3011	Bern	Alleineigentum	351	3	2505	0	1000	1	-	0160.07	Brunnen allg. Kosten ISB
Brunnen	1105G110	BRU 200 Kinderspielplatz A-D	Tscharnergut	3011	Bern	Alleineigentum	351	6	3499	0	1000	1	-	0160.02	Brunnen Allgemein
Brunnen	1105G111	BRU 201 Dorfb bei Ladenzentrum	Tscharnergut	3011	Bern	Alleineigentum	351	6	3491	0	1000	1	-	0160.02	Brunnen Allgemein
Brunnen	1105G112	BRU 205 Liecht-Gedenksbrunnen	Tscharnergut	3011	Bern	Alleineigentum	351	6	3526	0	1000	1	-	0160.02	Brunnen Allgemein
Brunnen	1105G113	BRU 072 Brunnen BKW	Viktoriaplatz	3011	Bern	Alleineigentum	351	5	2980	0	1000	1	-	0160.02	Brunnen Allgemein
Brunnen	1105G115	BRU 016 Fischerbrunnen	Waisenhausplatz	3011	Bern	Alleineigentum	351	1	1474	0	1000	1	-	0160.02	Brunnen Allgemein
Brunnen	1105G116	BRU 016A Fischer-Nebenbrunnen	Waisenhausplatz	3011	Bern	Alleineigentum	351	1	1474	0	1000	1	-	0160.02	Brunnen Allgemein
Brunnen	1105G117	BRU 024 Oppenheimbrunnen	Waisenhausplatz	3011	Bern	Alleineigentum	351	1	1474	0	1000	1	-	0160.02	Brunnen Allgemein
Brunnen	1105G118	BRU 213 Tscharnergutbrunnen	Waldmannstrasse	3011	Bern	Alleineigentum	351	6	3525	0	1000	1	-	0160.07	Brunnen allg. Kosten ISB
Brunnen	1105G119	Dorbrunnen Gäbelbach	Weiermattstrasse 40	3011	Bern	Benutzungsrecht / Dienstbarkeit	351	6	3748	0	1000	1	-	0160.02	Brunnen Allgemein
Brunnen	1105G120	BRU 151 Brunnen Zieglerstrasse	Zieglerstrasse / Eggenplatz	3011	Bern	Alleineigentum	351	3	3868	0	1000	1	-	0160.02	Brunnen Allgemein
Brunnen	1105G121	BRU 145 Münzstadtblunnen	Ziegler- / Schwarztorstrasse	3011	Bern	Alleineigentum	351	3	3855	0	1000	1	-	0160.02	Brunnen Allgemein
Brunnen	1105G122	BRU 234 Pissorb Zytloggasse	Zytloggelaube	3011	Bern	Alleineigentum	351	1	1431	0	1000	1	-	0160.05	Brunnen Allgemein
Brunnen	1105G123	BRU 063 Brunnen Nischenweg	Nischenweg 4	3011	Bern	Alleineigentum	351	5	915	0	3390	20300	-	0160.02	Brunnen Allgemein
Brunnen	1105G124	BRU 054 Schiffhändtebrunnen	Schiffhaube	3011	Bern	Alleineigentum	351	1	1415	0	1000	0	-	0160.02	Brunnen Allgemein
Brunnen	1105G127	BRU 265 Brunnen Bahnhofplatz	Lagerhausweg	3011	Bern	Alleineigentum	351	6	4653	0	1000	0	-	0160.02	Brunnen Allgemein
Brunnen	1105G129	BRU 023 Schwanenassbrunnen	Schwanenass	3011	Bern	Alleineigentum	351	1	1374	0	1000	0	-	0160.02	Brunnen Allgemein
Brunnen	1105G130	BRU 157 Kungsbrunnen	Brunnmattstrasse	3011	Bern	Alleineigentum	351	3	11	0	1000	0	-	0160.02	Brunnen Allgemein
Brunnen	1105G131	BRU 076 Vogelbrunnen	Dändlikerweg	3011	Bern	Alleineigentum	351	5	2916	0	1000	0	-	0160.02	Brunnen Allgemein
Brunnen	1105G132	BRU Le-Corbuser	Le-Corbuser-Platz	3011	Bern	Benutzungsrecht / Dienstbarkeit	351	6	4732	0	0	0	-	0160.02	Brunnen Allgemein
Brunnen	1105G133	BRU 139 Könizbergwald	Holligenstrasse	3011	Bern	Vereinbarung	351	3	2836	0	0	0	-	0160.02	Brunnen Allgemein
Brunnen	1105G135	BRU 176 Längaassbrunnen	Halenstrasse/Bremgartenstrasse	3011	Bern	Vereinbarung	351	2	2431	0	0	0	-	0160.02	Brunnen Allgemein
Brunnen	1105G136	BRU 174 Engbrunnen	Innere Engel/Aussere Engel	3011	Bern	Vereinbarung	351	2	1210	0	1000	0	-	0160.02	Brunnen Allgemein
Brunnen	1105G137	BRU 140 Brunnen beim Reservoir	Könizberg unterhalb Reservoir	3011	Bern	Vereinbarung	351	3	2136	0	0	0	-	0160.02	Brunnen Allgemein
Brunnen	1105G138	BRU 131 Fuchsbrunnen	Steinhölzliwald	3011	Bern	Vereinbarung	351	3	2231	0	0	0	-	0160.07	Brunnen allg. Kosten ISB
Brunnen	1105G139	BRU 179 Studersteinbrunnen	Studerstrasse	3011	Bern	Vereinbarung	351	2	1191	0	0	0	-	0160.02	Brunnen Allgemein
Brunnen	1105G140	BRU 276 bei Rest. Sternen	Bümplizstrasse	3011	Bern	Alleineigentum	351	6	4498	0	0	0	-	0160.02	Brunnen Allgemein
Brunnen	1105P023	Parzelle 16/III	Laupenstrasse	3011	Bern	Alleineigentum	351	3	16	41	0	0	-	0160.07	Brunnen allg. Kosten ISB
Brunnen	1105P123	Parzelle 915/V	Nischenweg	3011	Bern	Alleineigentum	351	5	915	22	0	1	-	0160.07	Brunnen allg. Kosten ISB
Turmuhren und Geläute	1106V001	Nydeggkirche Geläute	Nydegghof 2	3000	Bern	Alleineigentum	351	1	129	0	1000	0	-	0150.02	Geläute / Uhr Kosten ISB
Turmuhren und Geläute	1106V002	Heiliggeistkirche Geläute	Spitalgasse 44	3000	Bern	Alleineigentum	351	1	1094	0	1000	0	1'037'994.00	0150.02	Geläute / Uhr Kosten ISB
Turmuhren und Geläute	1106V003	Pauluskirche Geläute	Freiestrasse 8	3000	Bern	Alleineigentum	351	2	442	0	1000	0	-	0150.02	Geläute / Uhr Kosten ISB
Turmuhren und Geläute	1106V004	Petruskirche Geläute	Brunnadenstrasse 40	3000	Bern	Alleineigentum	351	4	1007	0	1000	0	-	0150.02	Geläute / Uhr Kosten ISB
Turmuhren und Geläute	1106V005	Johanneskirche Geläute	Brunnadenstrasse 26	3000	Bern	Alleineigentum	351	5	1613	0	1000	0	-	0150.02	Geläute / Uhr Kosten ISB
Turmuhren und Geläute	1106V006	Markuskirche Geläute	Tellstrasse 33	3000	Bern	Alleineigentum	351	5	2452	0	1000	0	-	0150.02	Geläute / Uhr Kosten ISB
Turmuhren und Geläute	1106V007	Kirche Bümpliz Geläute	Bernstrasse 85	3000	Bern	Alleineigentum	351	6	687	0	1000	13400	-	0150.02	Geläute / Uhr Kosten ISB
Turmuhren und Geläute	1106V008	Kirche Oberbottigen Geläute	Oberbottigenweg 35	3000	Bern	Alleineigentum	351	6	1670	0	1000	0	-	0150.02	Geläute / Uhr Kosten ISB
Turmuhren und Geläute	1106V009	Kirche Bethlehem Geläute	Eymattstrasse 2B	3000	Bern	Alleineigentum	351	6	2782	0	1000	0	-	0150.02	Geläute / Uhr Kosten ISB
Turmuhren und Geläute	1106V010	Friedenskirche Geläute	Friedensstrasse 9	3000	Bern	Alleineigentum	351	3	1609	0	1000	0	-	0150.02	Geläute / Uhr Kosten ISB
Ruinen	1108P002	Parzelle 1305/II	Rychebachwald	3004	Bern	Vereinbarung	351	2	1305	690276	0	159650	-	0160.07	Brunnen allg. Kosten ISB
Ruinen	1108P005	LV Parzelle 2270/II	Reichenbachstrasse	3004	Bern	Alleineigentum	351	2	2270	22474	0	7860	-	0000.01	Grundstücke VV unbebaut
Wetterstationen	1109G001	Wetterstation Läuferplatz	Läuferplatz	3011	Bern	Alleineigentum	351	1	1406	0	1000	0	-	0160.06	Wetterstation Kosten ISB
Wetterstationen	1109G002	Wetterstation Bundeshaus West	Bundeshaus West	3011	Bern	Vereinbarung	351	1	1058	0	1000	0	-	0160.06	Wetterstation Kosten ISB
Wetterstationen	1109G003	Wetterstation Münsterplattform	Münsterplattform	3011	Bern	Alleineigentum	351	1	1446	0	1000	0	-	0160.06	Wetterstation Kosten ISB
Wetterstationen	1109V001	Wetterstation Falkenplatz	Falkenplatz	3011	Bern	Alleineigentum	351	2	2721	0	1000	0	-	0160.06	Wetterstation Kosten ISB
Wetterstationen	1109V002	Wetterstation Viktoriaplatz	Viktoriaplatz	3011	Bern	Alleineigentum	351	5	3000	0	1000	0	-	0160.06	Wetterstation Kosten ISB
Denkmäler	1110G001	BRU 099 Wasserschloss	Thunplatz 1	3005	Bern	Alleineigentum	351	4	4228	0	3880000	0	-	0160.03	Denkmal
Denkmäler	1110G002	Denkmal Diana	Monbijoustrasse	3005	Bern	Alleineigentum	351	3	3880	0	1000	0</			

Abrechnungskreis Bezeichnung	Gebäude	Bezeichnung	Strasse	PLZ	Ortschaft	Rechtsform	Gemeinde-Nr.	Kreis	Parzelle-Nr.	Parzellengröße	GVB-Wert	Amtlicher Wert	Buchwerte	Objektkategorie	Objektkategorie Name	
Zyglögge	1111V003	Zeitglockenturm	Birn Zyglögge 3	3011	Bern	Alelieigentum	351	1	693	0	0	0	-	0194.01	Infrastrukturgebäude	
Kirchen	1112V001	Nvdeackirche, Gebäudeteil	Nvdeaqhof 2	3000	Bern	Alelieigentum	351	1	129	0	1000	0	621'228.00	0150.01	Kirche Kosten ISB	
Kirchen	1112V002	Münsterdach	Münstergasse 7	3000	Bern	Alelieigentum	351	1	673	0	1000	0	169'821.37	0150.01	Kirche Kosten ISB	
Kirchen	1112V003	Französische Kirche Geb teil	Predqergrasse 1	3000	Bern	Alelieigentum	351	1	813	0	1000	0	465'735.00	0150.01	Kirche Kosten ISB	
Kirchen	1112V004	Spilgaiskirche Gebäudeteil	Spilgaisgasse 44	3000	Bern	Alelieigentum	351	1	1094	0	1000	0	3'366'189.31	0150.01	Kirche Kosten ISB	
Tierpark Dählhölzli	1115G007	BRU 110 W/FW-Brunnen	Tierparkweg	3005	Bern	Alelieigentum	351	4	2639	0	0	0	-	0160.02	Brunnen Allgemein	
Tierpark Dählhölzli	1115G028	BRU 220 Tränkbunnen	Tierparkweg	3005	Bern	Alelieigentum	351	4	2639	0	0	0	-	0160.02	Brunnen Allgemein	
Hallenbad Maulbeer	1116G001	EW Hirschengraben Hallenbad	Maulbeerstrasse 14	3011	Bern	Alelieigentum	351	3	144	0	15790700	8102200	7'372'514.75	0050.01	Hallenbad	
Hallenbad Maulbeer	1116P001	Parzelle 144/III	Maulbeerstrasse	3011	Bern	Alelieigentum	351	3	144	1489	0	0	-	0050.01	Hallenbad	
Hallenbad Maulbeer	1116U001	EW Maulbeer	Maulbeerstrasse 14	3011	Bern	Alelieigentum	351	3	144	0	0	0	-	0050.01	Hallenbad	
Hallenbad Maulbeer	1116V001	EW Maulbeer	Maulbeerstrasse 14	3011	Bern	Alelieigentum	351	3	144	0	0	0	-	0080.01	Bürogebäude	
Marzilbad	1117G001	EW Marzilstrasse Hauptgebäude	Marzilstrasse 29	3005	Bern	Alelieigentum	351	3	645	0	2475000	1367500	233'669.47	0040.01	Freibad	
Marzilbad	1117G002	EW Marzilstrasse Umkleidekab.	Marzilstrasse 29A	3005	Bern	Alelieigentum	351	3	645	0	125800	186700	-	0040.01	Freibad	
Marzilbad	1117G003	EW Marzilstrasse Umkleidekab.	Marzilstrasse 29B	3005	Bern	Alelieigentum	351	3	645	0	293300	115900	-	0040.01	Freibad	
Marzilbad	1117G004	EW Marzilstrasse Schliessf.	Marzilstrasse 29C	3005	Bern	Alelieigentum	351	3	645	0	60900	12800	-	0040.01	Freibad	
Marzilbad	1117G005	EW Marzilstrasse Umkleidekab.	Marzilstrasse 29E	3005	Bern	Alelieigentum	351	3	645	0	473700	0	-	0040.01	Freibad	
Marzilbad	1117G006	TS Marzli	Marzilstrasse 45	3005	Bern	Alelieigentum	351	3	645	0	660000	283800	-	0040.01	Freibad	
Marzilbad	1117G007	EW Marzilstrasse Umkleidekab.	Marzilstrasse 45A	3005	Bern	Alelieigentum	351	3	645	0	314600	126900	-	0040.01	Freibad	
Marzilbad	1117G008	EW Marzilstrasse Umkleidekab.	Marzilstrasse 45B	3005	Bern	Alelieigentum	351	3	645	0	121900	28900	-	0040.01	Freibad	
Marzilbad	1117G009	EW Marzilstrasse Umkleidekab.	Marzilstrasse 45C	3005	Bern	Alelieigentum	351	3	645	0	83900	28900	-	0040.01	Freibad	
Marzilbad	1117G010	EW Aarstrasse Dienstgebäude	Aarstrasse 111	3005	Bern	Alelieigentum	351	3	645	0	1034600	458000	-	0040.01	Freibad	
Marzilbad	1117G011	EW Aarstrasse Umkleidekabinen	Aarstrasse 111A	3005	Bern	Alelieigentum	351	3	645	0	485000	173100	-	0040.01	Freibad	
Marzilbad	1117G012	EW Aarstrasse Duschen bei Aare	Aarstrasse 111B	3005	Bern	Alelieigentum	351	3	645	0	39400	13100	-	0040.01	Freibad	
Marzilbad	1117G013	BRU 094 B Männerbad Marzli	Aarstrasse	3005	Bern	Alelieigentum	351	3	645	0	0	0	-	0160.02	Brunnen Allgemein	
Marzilbad	1117P001	Parzelle 645/III	Marzilstrasse	3005	Bern	Alelieigentum	351	3	645	51641	0	3663300	238'769.95	0040.01	Freibad	
Marzilbad	1117P002	Parzelle 659/III	Marzli	3005	Bern	Alelieigentum	351	3	659	6281	0	32000	0040.01	Freibad		
Marzilbad	1117P003	Parzelle 2339/III	Aarstrasse	3005	Bern	Alelieigentum	351	3	2339	126	0	7750	3'696.00	0040.01	Freibad	
Marzilbad	1117U001	KG Marzli	Marzilstrasse 45	3005	Bern	Alelieigentum	351	3	645	0	0	0	-	0500.01	Spielplatz	
Marzilbad	1117V001	EW Marzilstrasse	Marzilstrasse	3005	Bern	Alelieigentum	351	3	645	0	2300000	0	-	0040.01	Freibad	
Marzilbad	1117V002	EW Marzilstrasse	Marzilstrasse 29	3005	Bern	Alelieigentum	351	3	645	0	0	0	-	0197.01	Restaurants	
Ka-We-De	1118G001	EW KA-WE-DE Hauptgebäude	Jubiläumsstrasse 101	3005	Bern	Alelieigentum	351	4	2208	0	21218800	17002800	6'132'821.15	0040.01	Freibad	
Ka-We-De	1118G002	EW KA-WE-DE Garage Eismaschine	Jubiläumsstrasse 101A	3005	Bern	Alelieigentum	351	4	2208	0	152300	84200	-	0040.01	Freibad	
Ka-We-De	1118G003	EW KA-WE-DE Pumpenhaus	Jubiläumsstrasse 101B	3005	Bern	Alelieigentum	351	4	2639	0	84900	0	-	0040.01	Freibad	
Ka-We-De	1118G004	EW KA-WE-DE Umkleidekabinen	Jubiläumsstrasse 101C	3005	Bern	Alelieigentum	351	4	2208	0	150000	66300	-	0040.01	Freibad	
Ka-We-De	1118G005	EW KA-WE-DE Umkleidekabinen	Jubiläumsstrasse 101D	3005	Bern	Alelieigentum	351	4	2208	0	50000	18200	-	0040.01	Freibad	
Ka-We-De	1118P001	Parzelle 2208/IV	Baurecht auf 2207/IV	3005	Bern	Alelieigentum	351	4	2208	15708	0	0	-	0040.01	Freibad	
Ka-We-De	1118P002	Parzelle 73/IV	Jubiläumsstrasse	3005	Bern	Alelieigentum	351	4	73	3515	0	227000	-	0040.01	Freibad	
Ka-We-De	1118U001	EW KA-WE-DE	Jubiläumsstrasse	3005	Bern	Alelieigentum	351	4	2208	0	0	0	-	0040.01	Freibad	
Wyerbad	1119G001	EW Wylerbad Garderobe DW	Scheibenstrasse 65	3014	Bern	Alelieigentum	351	5	847	0	11279100	3016700	95'903.99	0040.01	Freibad	
Wyerbad	1119G002	EW Wylerbad Garderobe	Scheibenstrasse 65A	3014	Bern	Alelieigentum	351	5	847	0	758400	398900	14'384.41	0040.01	Freibad	
Wyerbad	1119G003	EW Wylerbad Hallenbad	Scheibenstrasse 65C	3014	Bern	Alelieigentum	351	5	847	0	13400000	5021000	1'836'317.89	0050.01	Hallenbad	
Wyerbad	1119G004	EW Wylerbad Restaurant	Scheibenstrasse 65E	3014	Bern	Alelieigentum	351	5	847	0	1000	325800	23'971.35	0040.01	Freibad	
Wyerbad	1119G005	BRU 080 Schlangenbrunnen	Scheibenstrasse	3014	Bern	Alelieigentum	351	5	847	0	0	0	-	0160.02	Brunnen Allgemein	
Wyerbad	1119P001	Parzelle 847/IV	Scheibenstrasse	3014	Bern	Alelieigentum	351	5	847	62076	0	3984710	1'849'144.57	0040.01	Freibad	
Wyerbad	1119U001	ZSA Scheibenstrasse	Scheibenstrasse 65	3014	Bern	Alelieigentum	351	5	847	0	0	0	-	0090.01	Zivilschutzanlage	
Wyerbad	1119V001	ZSA Scheibenstrasse	Scheibenstrasse 65	3014	Bern	Alelieigentum	351	5	847	0	0	12000	4'959.47	0090.01	Zivilschutzanlage	
Wyerbad	1119V002	EW Wylerbad	Scheibenstrasse	3014	Bern	Alelieigentum	351	5	847	0	0	0	-	0040.01	Freibad	
Wyerbad	1119V003	Wärmeerzeugungsanlage	Scheibenstrasse 65E	3014	Bern	Alelieigentum	351	5	847	0	0	0	-	0197.01	Restaurants	
Lorrainebad	1120G001	EW Lorrainebad Betriebsgebäude	Uferweg 70	3013	Bern	Alelieigentum	351	5	1459	0	209700	411300	307'927.05	0040.01	Freibad	
Lorrainebad	1120G002	EW Lorrainebad Umkleidekabine	Uferweg 70A	3013	Bern	Alelieigentum	351	5	1459	0	209700	75200	134'671.57	0040.01	Freibad	
Lorrainebad	1120G003	EW Lorrainebad Umkleidekabine	Uferweg 70B	3013	Bern	Alelieigentum	351	5	1459	0	83900	36700	87'141.31	0040.01	Freibad	
Lorrainebad	1120G004	EW Lorrainebad Umkleidekabine	Uferweg 70C	3013	Bern	Alelieigentum	351	5	1459	0	125800	51100	110'907.94	0040.01	Freibad	
Lorrainebad	1120G005	EW Lorrainebad Umkleidekabine	Uferweg 70D	3013	Bern	Alelieigentum	351	5	1459	0	157300	61000	182'204.83	0040.01	Freibad	
Lorrainebad	1120G006	EW Lorrainebad Umkleidekabine	Uferweg 70E	3013	Bern	Alelieigentum	351	5	1459	0	209700	110000	55'452.47	0040.01	Freibad	
Lorrainebad	1120G007	EW Lorrainebad Umkleidekabine	Uferweg 70F	3013	Bern	Alelieigentum	351	5	1459	0	209700	52100	-	0040.01	Freibad	
Lorrainebad	1120P001	Parzelle 1459/IV	Uferweg	3013	Bern	Alelieigentum	351	5	1459	33956	0	441480	-	0040.01	Freibad	
Lorrainebad	1120V001	EW Lorrainebad	Uferweg	3013	Bern	Alelieigentum	351	5	1459	0	0	0	-	0040.01	Freibad	
Weyerernnshaus	1121G001	EW Weyerernnshaus Hauptgebäude	Stöckackerstrasse 9	3027	Bern	Alelieigentum	351	6	250	0	32500000	17134700	11'256'035.38	0040.01	Freibad	
Weyerernnshaus	1121G002	EW Weyerernnshaus DW	Stöckackerstrasse 11	3027	Bern	Alelieigentum	351	6	250	0	1470000	879000	-	0040.01	Freibad	
Weyerernnshaus	1121G003	EW Weyerernnshaus WC	Stöckackerstrasse 11A	3027	Bern	Alelieigentum	351	6	250	0	1000	0	-	0040.01	Freibad	
Weyerernnshaus	1121G004	EW Weyerernnshaus Garderobenge	Stöckackerstrasse 15	3027	Bern	Alelieigentum	351	6	250	0	230000	211800	-	0040.01	Freibad	
Weyerernnshaus	1121G005	EW Weyerernnshaus Lagergebäude	Stöckackerstrasse 15A	3027	Bern	Alelieigentum	351	6	250	0	1000	0	-	0040.01	Freibad	
Weyerernnshaus	1121G006	EW Weyerernnshaus Garderobe	Stöckackerstrasse 13	3027	Bern	Alelieigentum	351	6	250	0	733100	425000	293'142.00	0040.01	Freibad	
Weyerernnshaus	1121P001	Parzelle 250/VI	Stöckackerstrasse	3027	Bern	Alelieigentum	351	6	250	87048	0	1622550	1'187'935.40	0040.01	Freibad	
Weyerernnshaus	1121V001	EW Weyerernnshaus	Stöckackerstrasse	3027	Bern	Alelieigentum	351	6	250	0	0	0	-	0040.01	Freibad	
Standplatz für Fahrende	1122G001	LV Riedbachstr. 190, Im Buch	Riedbachstrasse 190	3020	Riedbach	Alelieigentum	351	6	4682	0	564000	1474400	919'473.00	0191.11	Standplatz	
Standplatz für Fahrende	1122G002	Riedbachstr. 190A, Im Buch	Riedbachstrasse 190A	3020	Riedbach	Alelieigentum	351	6	4682	0	50000	1354300	-	0194.01	Infrastrukturgebäude	
Standplatz für Fahrende	1122P001	Parzelle 4682/VI	Riedbachstrasse (Holzacker)	3020	Riedbach	Alelieigentum	351	6	4682	15397	0	23500	-	0191.11	Standplatz	
Schule Länggasse	1123G001	VS Länggasse gross	Neufeldstrasse 40	3012	Bern	Alelieigentum	351	2	1181	0	16096000	4117200	10'604'586.81	0010.02	Volksschule	
Schule Länggasse	1123G002	VS Länggasse Tunhalle	Neufeldstrasse 40A	3012	Bern	Alelieigentum	351	2	1181	0	2569200	1328900	641'396.84	0010.02	Tunhalle	
Schule Länggasse	1123G003	VS Länggasse Trafostation	Neufeldstrasse 40B	3012	Bern	Alelieigentum	351	2	1181	0	7000	84300	-	0194.01	Infrastrukturgebäude	
Schule Länggasse	1123M001	MA Nutzerhaus Gesamtanierun	Neufeldstrasse 40	3012	Bern	Eigentum Mieter	351	2	1181	0	0	0	-	0198.01	Übrige	
Schule Länggasse	1123P001	Parzelle 1181/II	Neufeldstrasse	3012	Bern	Alelieigentum	351	2	1181	9243	0	61500	-	0010.02	Volksschule	
Schule Länggasse	1123U001	VS Länggasse	Neufeldstrasse	3012	Bern	Alelieigentum	351	2	1181	0	0	0	-	1073'165.60	0010.02	Volksschule
Kindergarten Bonstettenstrasse	1124G001	KG Bonstettenstrasse	Bonstettenstrasse 16A	3012	Bern	Alelieigentum	351	2	1222	0	415000	222100	-	0020.01	Kindergarten	
Kindergarten Bonstettenstrasse	1124G002	KG Bonstettenstrasse Geräte.	Bonstettenstrasse 16B	3012	Bern	Alelieigentum	351	2	1222	0	1000	0	-	0020.01	Kindergarten	
Kindergarten Bonstettenstrasse	1124P001	Parzelle 1222/II	Engstrasse	3012	Bern	Alelieigentum	351	2	1222	1537	0	0	-	0020.01	Kindergarten	
Kindergarten Bonstettenstrasse	1124U001	KG Bonstettenstrasse	Bonstettenstrasse	3012	Bern	Alelieigentum	351	2	1222	0	0	0	-	19'800.86	0020.01	Kindergarten
Reitschule	1125G001	Schützenmattstrasse 7	Schützenmattstrasse 7	3012	Bern	Alelieigentum	351	2	1226	0	4200000	1697900	2'315'843.66	0191.03	Jugendtreff	
Reitschule	1125G002	Schützenmattstrasse 9	Schützenmattstrasse 9	3012	Bern	Alelieigentum	351	2	1226	0	1000000	348500	896'735.66	019		

Abrechnungskreis Bezeichnung	Gebäude	Bezeichnung	Strasse	PLZ	Ortschaft	Rechtsform	Gemeinde-Nr.	Kreis	Parzelle-Nr.	Parzellengröße	GVB-Wert	Amtlicher Wert	Buchwerte	Objektkategorie	Objektkategorie Name
Villa Stucki	1128G003	BRU 159 Brunnen Villa Stucki	Seftigenstrasse	3007	Bern	Alleineigentum	351	3	1126	0	0	0	-	0160.02	Brunnen Allgemein
Villa Stucki	1128P001	Parzelle 1126/III	Seftigenstrasse	3007	Bern	Alleineigentum	351	3	1126	4364	0	76330	-	0191.04	Quartiertreff
Kindergarten Schossmatt 1+2	1129G001	SGB Schossmatt	Schlossmattstrasse 1	3008	Bern	Alleineigentum	351	3	3091	0	180500	77700	60'372.00	0100.01	Magazin
Kindergarten Schossmatt 1+2	1129G002	KG Schossmatt 1+2	Schlossmattstrasse 7	3008	Bern	Alleineigentum	351	3	3091	0	845900	407600	-	0020.01	Kindergarten
Kindergarten Schossmatt 1+2	1129U001	KG Schossmattstrasse	Schlossmattstrasse	3008	Bern	Alleineigentum	351	3	3091	0	0	0	-	0020.01	Kindergarten
Weissensteinstrasse 90	1130G001	WH Weissensteinstrasse	Weissensteinstrasse 90	3007	Bern	Alleineigentum	351	3	3586	0	45100	28700	-	0100.02	Werkhof
Weissensteinstrasse 90	1130P001	Parzelle 3586/III	Weissensteinstrasse	3007	Bern	Alleineigentum	351	3	3586	253	0	0	-	0100.02	Werkhof
Kindergarten Bethlehemacker	1131G001	KG Bethlehemacker 1-4	Kasparstrasse 15C	3027	Bern	Alleineigentum	351	6	4036	0	790000	436400	101'172.80	0020.01	Kindergarten
Kindergarten Bethlehemacker	1131G002	KG Bethlehemacker 1-4	Kasparstrasse 15B	3027	Bern	Alleineigentum	351	6	4036	0	790000	358300	101'172.80	0020.01	Kindergarten
Kindergarten Bethlehemacker	1131P001	Parzelle 4036/VI	Baurecht (+s+d)	3027	Bern	Baurecht (+s+d)	351	6	4036	1643	0	0	119'410.50	0020.01	Kindergarten
Kindergarten Bethlehemacker	1131U001	Kasparstrasse 1-4	Kasparstrasse 15B/15C	3027	Bern	Alleineigentum	351	6	4036	0	0	0	40'443.89	0020.01	Kindergarten
Schule Tschamergut	1132G001	VS Tschamergut	Fellerstrasse 18	3027	Bern	Alleineigentum	351	6	436	0	22000000	14078500	3'306'598.83	0010.02	Volksschule
Schule Tschamergut	1132G002	VS Tschamergut	Fellerstrasse 20	3027	Bern	Alleineigentum	351	6	436	0	22022000	1291000	1'779'645.08	0010.02	Volksschule
Schule Tschamergut	1132G003	VS Tschamergut Geräteunterst.	Fellerstrasse 20B	3027	Bern	Alleineigentum	351	6	436	0	73300	32200	-	0193.02	Velounterstand
Schule Tschamergut	1132G004	VS Tschamergut	Fellerstrasse 22	3027	Bern	Alleineigentum	351	6	436	0	68802000	3873900	247'302.36	0010.02	Volksschule
Schule Tschamergut	1132G005	VS Tschamergut	Fellerstrasse 24	3027	Bern	Alleineigentum	351	6	436	0	43000000	523'475.91	0010.03	Turnhalle	
Schule Tschamergut	1132G006	ZSA Fellerstrasse PIT 1	Fellerstrasse 24A	3027	Bern	Alleineigentum	351	6	436	0	15500000	0	-	0090.01	Zwischschutzanlage
Schule Tschamergut	1132G007	Bibliothek	Waldmannstrasse 19	3027	Bern	Alleineigentum	351	6	436	0	564000	465700	33'629.97	0010.02	Volksschule
Schule Tschamergut	1132G008	TAGI Tschamergut	Waldmannstrasse 19A	3027	Bern	Alleineigentum	351	6	436	0	22559000	1608500	335'291.17	0191.01	Tagesstätte
Schule Tschamergut	1132M001	MA Tagesschule VS Tschamergut	Fellerstrasse 20	3027	Bern	Eigentum Mieter	351	6	436	0	0	0	26'078.95	0198.01	Übrige
Schule Tschamergut	1132M002	MA Umzug Sonderklassen	Fellerstrasse 22	3027	Bern	Alleineigentum	351	6	436	0	0	0	-	0198.01	Übrige
Schule Tschamergut	1132P001	Parzelle 436/VI	Fellerstrasse	3027	Bern	Alleineigentum	351	6	436	22008	0	488800	44'487.10	0010.02	Volksschule
Schule Tschamergut	1132U001	VS Tschamergut	Fellerstrasse	3027	Bern	Alleineigentum	351	6	436	0	0	0	1'151'124.48	0010.02	Volksschule
Schule Tschamergut	1132U002	TAGI Tschamergut	Fellerstrasse	3027	Bern	Alleineigentum	351	6	436	0	0	0	287'780.63	0010.02	Volksschule
Schule Tschamergut	1132V001	ZSA Fellerstrasse PIT 2	Fellerstrasse 18A	3027	Bern	Alleineigentum	351	6	436	0	1000	0	-	0090.01	Zwischschutzanlage
Schule Tschamergut	1132V002	Gymnastikhalle Tschamergut	Waldmannstrasse 17A	3027	Bern	Alleineigentum	351	6	436	0	1000	0	379'574.74	0010.03	Turnhalle
Schule Bümpliz Dorf	1133P001	Kita & Tagi Bümpliz	Bümplizstrasse 92	3018	Bern	Alleineigentum	351	6	438	0	1489100	750800	-	0191.01	Tagesstätte
Schule Bümpliz Dorf	1133G002	VS Bümpliz Dorf	Bümplizstrasse 94	3018	Bern	Alleineigentum	351	6	438	0	24250000	1262200	100'761.27	0010.02	Volksschule
Schule Bümpliz Dorf	1133P001	Parzelle 438/VI	Bümplizstrasse	3018	Bern	Alleineigentum	351	6	438	4026	0	0	-	0010.02	Volksschule
Schule Bümpliz Dorf	1133U001	Kita & Tagi Bümpliz	Bümplizstrasse	3018	Bern	Alleineigentum	351	6	438	0	0	0	-	0010.02	Volksschule
Schule Bümpliz Dorf	1133U002	VS Bümpliz Dorf	Bümplizstrasse	3018	Bern	Alleineigentum	351	6	438	0	0	0	-	0010.02	Volksschule
Schule Bümpliz / Statthalter	1134G001	VS Bümpliz	Bümplizstrasse 152	3018	Bern	Alleineigentum	351	6	564	0	27069800	10967600	1'248'611.13	0010.02	Volksschule
Schule Bümpliz / Statthalter	1134G002	SP Bümpliz	Bümplizstrasse 152A	3018	Bern	Alleineigentum	351	6	564	0	1000	323500	51'095.00	0010.02	Volksschule
Schule Bümpliz / Statthalter	1134G003	VS Bümpliz	Bümplizstrasse 152B	3018	Bern	Alleineigentum	351	6	564	0	1000	0	1'080'546.73	0010.02	Volksschule
Schule Bümpliz / Statthalter	1134G004	VS Statthalter Gfellerstöckli	Wangenstrasse 7	3018	Bern	Alleineigentum	351	6	582	0	1015100	581800	136'449.90	0010.02	Volksschule
Schule Bümpliz / Statthalter	1134G005	VS Statthalter	Wangenstrasse 9	3018	Bern	Alleineigentum	351	6	582	0	11200000	5916300	1'141'158.29	0010.02	Volksschule
Schule Bümpliz / Statthalter	1134G006	VS Statthalter Gerätelager	Wangenstrasse 9A	3018	Bern	Alleineigentum	351	6	582	0	60000	25200	-	0100.01	Magazin
Schule Bümpliz / Statthalter	1134G007	VS Statthalter	Wangenstrasse 9B	3018	Bern	Alleineigentum	351	6	582	0	620400	405000	10'947.05	0010.02	Volksschule
Schule Bümpliz / Statthalter	1134G008	VS Statthalter	Wangenstrasse 9C	3018	Bern	Alleineigentum	351	6	582	0	620400	405000	10'947.09	0010.02	Volksschule
Schule Bümpliz / Statthalter	1134G009	VS Statthalter Veloständer	Wangenstrasse 9D	3018	Bern	Alleineigentum	351	6	582	0	25000	0	-	0193.02	Velounterstand
Schule Bümpliz / Statthalter	1134G010	VS Statthalter	Wangenstrasse 11	3018	Bern	Alleineigentum	351	6	582	0	2250000	0	16'922.64	0010.02	Volksschule
Schule Bümpliz / Statthalter	1134G011	VS Statthalter	Wangenstrasse 13	3018	Bern	Alleineigentum	351	6	582	0	1060000	0	6'856.00	0010.02	Volksschule
Schule Bümpliz / Statthalter	1134G012	BRU 239 Dorfschulhausbrunnen	Bümplizstrasse	3018	Bern	Alleineigentum	351	6	564	0	0	0	-	0160.02	Brunnen Allgemein
Schule Bümpliz / Statthalter	1134G013	Gasreglerstation	Wangenstrasse 5	3018	Bern	Baurecht (unselbstständig)	351	6	582	0	1000	0	-	0194.01	Infrastrukturgebäude
Schule Bümpliz / Statthalter	1134G014	VS Statthalter Schopf	Wangenstrasse	3018	Bern	Alleineigentum	351	6	167	0	0	0	-	0100.01	Magazin
Schule Bümpliz / Statthalter	1134G015	VS Statthalter Schopf	Wangenstrasse	3018	Bern	Alleineigentum	351	6	167	0	0	0	-	0100.01	Magazin
Schule Bümpliz / Statthalter	1134M001	MA VS Statthalter	Wangenstrasse 9C	3018	Bern	Eigentum Mieter	351	6	582	0	0	0	1.00	0198.01	Übrige
Schule Bümpliz / Statthalter	1134P001	Parzelle 564/VI	Wangenstrasse	3018	Bern	Alleineigentum	351	6	564	14187	0	0	142'759.70	0010.02	Volksschule
Schule Bümpliz / Statthalter	1134P002	Parzelle 582/VI	Wangenstrasse	3018	Bern	Alleineigentum	351	6	582	26413	0	2500	-	0010.02	Volksschule
Schule Bümpliz / Statthalter	1134P003	Parzelle 2955/VI	Morgenstrasse	3018	Bern	Alleineigentum	351	6	2955	9363	0	4680	-	0010.02	Volksschule
Schule Bümpliz / Statthalter	1134U001	VS Bümpliz	Bümplizstrasse	3018	Bern	Alleineigentum	351	6	564	0	0	0	-	0010.02	Volksschule
Schule Bümpliz / Statthalter	1134U002	VS Statthalter	Wangenstrasse	3018	Bern	Alleineigentum	351	6	582	0	0	0	-	0010.02	Volksschule
Schule Bümpliz / Statthalter	1134U003	Familienarten Stadthalter	Bümplizstrasse	3018	Bern	Alleineigentum	351	6	582	0	0	0	-	0196.01	Familienarten (mit Gebäude)
Schule Bümpliz / Statthalter	1134U004	VS Statthalter Spielfeld	Morgenstrasse	3018	Bern	Alleineigentum	351	6	2955	0	0	0	-	0010.02	Volksschule
Schule Bümpliz / Statthalter	1134V001	WC Familienarten	Wangenstrasse 9A	3018	Bern	Alleineigentum	351	6	582	0	0	0	-	0060.02	WC-Anlagen Kosten ISB
Schule Bümpliz / Statthalter	1134V002	Lehrlingsraum	Bümplizstrasse 152	3018	Bern	Alleineigentum	351	6	582	0	0	0	-	0198.01	Übrige
Grünfläche Ladenwandweg	1135M001	MA Wandelplatz/WC-Gebäude	Ladenwandweg	3018	Bern	Eigentum Mieter	351	6	167	0	0	0	-	0198.01	Übrige
Schule Stapfenacker	1136G001	VS Stapfenacker	Brünnenstrasse 40	3018	Bern	Alleineigentum	351	6	587	0	15226700	13423100	3'367'132.47	0010.02	Volksschule
Schule Stapfenacker	1136G002	VS Stapfenacker	Winterfeldweg 15	3018	Bern	Alleineigentum	351	6	587	0	3964900	1557500	10'747.73	0010.02	Volksschule
Schule Stapfenacker	1136G003	VS Stapfenacker Gerätelager	Winterfeldweg 15A	3018	Bern	Alleineigentum	351	6	212	0	25000	0	35400	0010.02	Volksschule
Schule Stapfenacker	1136P001	Parzelle 587/VI	Winterfeldweg	3018	Bern	Alleineigentum	351	6	587	12748	0	314500	10'372.40	0010.02	Volksschule
Schule Stapfenacker	1136U001	VS Stapfenacker	Brünnenstrasse	3018	Bern	Alleineigentum	351	6	587	0	0	0	152'048.50	0010.02	Volksschule
Kindergarten Zelgstrasse	1137G001	KG Zelgstrasse 1	Zelgstrasse 13	3027	Bern	Alleineigentum	351	6	2672	0	451100	181200	4'716.00	0020.01	Kindergarten
Kindergarten Zelgstrasse	1137G002	KG Zelgstrasse 1	Bümplizstrasse 44B	3027	Bern	Alleineigentum	351	6	2672	0	5000	4300	-	0020.01	Kindergarten
Kindergarten Zelgstrasse	1137G003	KG Zelgstrasse 2	Zelgstrasse 15	3027	Bern	Alleineigentum	351	6	1647	0	817900	297300	82'041.00	0020.01	Kindergarten
Kindergarten Zelgstrasse	1137P001	Parzelle 2672/VI	Zelgstrasse	3027	Bern	Alleineigentum	351	6	2672	1388	0	0	-	0020.01	Kindergarten
Kindergarten Zelgstrasse	1137P002	Parzelle 1647/VI	Zelgstrasse	3027	Bern	Alleineigentum	351	6	1647	597	0	0	1.00	0020.01	Kindergarten
Kindergarten Zelgstrasse	1137U001	KG Zelgstrasse	Zelgstrasse	3027	Bern	Alleineigentum	351	6	2672	0	0	0	-	0020.01	Kindergarten
Sportplatz Beaulieustrasse	1138G001	ZM SP Beaulieustrasse	Beaulieustrasse 55	3012	Bern	8	351	2	2353	0	0	0	-	0010.03	Turnhalle
Kleine Schanze	1139G003	WC Kleine Schanze	Bundsgasse 7A	3003	Bern	Alleineigentum	351	1	1516	0	22500	0	-	0010.01	WC-Anlagen
Kindergarten Stöckacker	1140G001	KG Stöckacker	Langobardenstrasse 15	3018	Bern	Baurecht (+s+d)	351	6	2835	0	1030700	436900	67'857.80	0020.01	Kindergarten
Kindergarten Stöckacker	1140P001														

Abrechnungskreis Bezeichnung	Gebäude	Bezeichnung	Strasse	PLZ	Ortschaft	Rechtsform	Gemeinde-Nr.	Kreis	Parzelle-Nr.	Parzellengröße	GVB-Wert	Amtlicher Wert	Buchwerte	Objektkategorie	Objektkategorie Name
Schule Gabelbach	1143G007	ZM VS Gabelbach Dienstwohnung	Colombsstrasse 19	3027	Bern	8	351	6	4670	0	0	0	-	0191.08	Wohnhäuser
Schule Gabelbach	1143G008	VS Gabelhaus	Weiermattstrasse 56	3027	Bern	Alleineigentum	351	6	3747	0	7570000	0	3'124'087.56	0010.02	Volkschule
Schule Gabelbach	1143P001	Parzelle 3745/VI	Gäbelbachstrasse	3027	Bern	Alleineigentum	351	6	3745	3272	0	46400	186'876.05	0010.02	Volkschule
Schule Gabelbach	1143P003	Parzelle 3746/VI	Weiermattstrasse	3027	Bern	Alleineigentum	351	6	3746	2857	0	420290	-	0010.02	Volkschule
Schule Gabelbach	1143U001	TH Gabelbach	Weiermattstrasse	3027	Bern	Alleineigentum	351	6	3746	0	0	0	-	0010.02	Volkschule
Schule Gabelbach	1143U002	VS Gabelbach	Weiermattstrasse	3027	Bern	Alleineigentum	351	6	3735	0	0	0	97'583.98	0010.02	Volkschule
Schule Gabelbach	1143U003	VS Gabelhaus	Weiermattstrasse 56	3027	Bern	Alleineigentum	351	6	3747	0	0	0	-	0010.02	Volkschule
Schule Fellerstock	1144G001	VS Fellergut Turnhalle	Abendstrasse 35	3018	Bern	Alleineigentum	351	6	4197	0	2457400	1595400	259'966.68	0010.03	Turnhalle
Schule Fellerstock	1144G002	VS Fellerstock	Abendstrasse 37	3018	Bern	Alleineigentum	351	6	3885	0	3700000	2000900	563'281.48	0010.02	Volkschule
Schule Fellerstock	1144G003	VS Fellerstock Lager	Abendstrasse 37A	3018	Bern	Alleineigentum	351	6	3885	0	225000	27100	-	0010.02	Volkschule
Schule Fellerstock	1144G004	VS Fellerstock Waschhaus/Lager	Abendstrasse 37B	3018	Bern	Alleineigentum	351	6	3885	0	17500	4500	-	0010.02	Volkschule
Schule Fellerstock	1144G005	BRU 203 Sprinbrunnen Fellergut	Abendstrasse	3018	Bern	Alleineigentum	351	6	3885	0	0	0	-	0160.02	Brunnen Allgemein
Schule Fellerstock	1144G006	BRU 261 Brunnen Fellergut	Abendstrasse	3018	Bern	Alleineigentum	351	6	3885	0	0	0	-	0160.02	Brunnen Allgemein
Schule Fellerstock	1144P001	Parzelle 3885/VI	Abendstrasse	3018	Bern	Alleineigentum	351	6	3885	6361	0	0	38'299.20	0010.02	Volkschule
Schule Fellerstock	1144P002	Parzelle 4197/VI	Abendstrasse	3018	Bern	Alleineigentum	351	6	4197	715	0	9700	-	0010.02	Volkschule
Schule Fellerstock	1144U001	VS Fellerstock	Abendstrasse	3018	Bern	Alleineigentum	351	6	3885	0	0	0	185'489.21	0010.02	Volkschule
Kindergarten Fellergut 1+3	1145G001	KG Fellergut 1+3	Stapfenstrasse 41	3018	Bern	Alleineigentum	351	6	3884	0	1500000	537200	594'919.97	0020.01	Kindergarten
Kindergarten Fellergut 1+3	1145P001	Parzelle 3884/VI	Brünnenstrasse	3018	Bern	Alleineigentum	351	6	3884	1295	0	0	-	0020.01	Kindergarten
Kindergarten Fellergut 1+3	1145U001	KG Fellergut 1+3	Stapfenstrasse	3018	Bern	Alleineigentum	351	6	3884	0	0	0	1'535.75	0020.01	Kindergarten
Kindergarten Fellergut 2	1146G001	KG Fellergut 2	Bümpfstrasse 86	3018	Bern	Alleineigentum	351	6	3886	0	625000	365900	329'687.50	0020.01	Kindergarten
Kindergarten Fellergut 2	1146P001	Parzelle 3886/VI	Stapfenstrasse	3018	Bern	Alleineigentum	351	6	3886	1165	0	0	-	0020.01	Kindergarten
Kindergarten Fellergut 2	1146U001	KG Fellergut 2	Bümpfstrasse	3018	Bern	Alleineigentum	351	6	3886	0	0	0	-	0020.01	Kindergarten
Schule Kleefeld	1147G001	WH Mädergutstrasse	Mädergutstrasse 50	3018	Bern	Alleineigentum	351	6	3916	0	309400	94300	8'146.83	0100.02	Werkhof
Schule Kleefeld	1147G002	VS Kleefeld	Mädergutstrasse 52	3018	Bern	Alleineigentum	351	6	3916	0	5715100	2528500	-	0010.02	Volkschule
Schule Kleefeld	1147G003	ZSA Kleefeld	Mädergutstrasse 52A	3018	Bern	Alleineigentum	351	6	3916	0	4037300	0	10'017.79	0090.01	Zivilschutzanlage
Schule Kleefeld	1147G004	VS Kleefeld	Mädergutstrasse 54	3018	Bern	Alleineigentum	351	6	3916	0	2372900	1457200	-	0010.02	Volkschule
Schule Kleefeld	1147G005	VS Kleefeld	Mädergutstrasse 56	3018	Bern	Alleineigentum	351	6	3916	0	8515000	3871100	-	0010.02	Volkschule
Schule Kleefeld	1147G006	VS Kleefeld Turnhalle/Bad	Mädergutstrasse 58	3018	Bern	Alleineigentum	351	6	3916	0	10643800	4632600	1746'301.93	0010.03	Turnhalle
Schule Kleefeld	1147G007	VS Kleefeld Gasreulestation	Rehhagstrasse 80	3018	Bern	Alleineigentum	351	6	3916	0	1000	34300	-	0194.01	Infrastrukturgebäude
Schule Kleefeld	1147G008	KG Kleefeld 1	Rehhagstrasse 41A	3018	Bern	Alleineigentum	351	6	3950	0	507500	244100	15'786.96	0020.01	Kindergarten
Schule Kleefeld	1147P001	Parzelle 3916/VI	Mädergutstrasse	3018	Bern	Alleineigentum	351	6	3916	21685	0	0	182'491.00	0010.02	Volkschule
Schule Kleefeld	1147P002	Parzelle 3950/VI	Baurecht (+d)	3018	Bern	Alleineigentum	351	6	3950	909	0	0	-	0010.02	Volkschule
Schule Kleefeld	1147U001	VS Kleefeld	Mädergutstrasse	3018	Bern	Alleineigentum	351	6	3916	0	0	0	17'384.33	0010.02	Volkschule
Schule Kleefeld	1147U002	KG Kleefeld 1	Rehhagstrasse	3018	Bern	Alleineigentum	351	6	3950	0	0	0	-	0020.01	Kindergarten
Kindergarten Holenacker 1	1148G001	ZM KG Holenacker 2	Holenackerstrasse 11	3027	Bern	8	351	6	4187	0	0	0	-	0020.01	Kindergarten
Kindergarten Holenacker 1	1148U001	ZM KG Holenackerstrasse	Holenackerstrasse 11	3027	Bern	8	351	6	4187	0	0	0	-	0010.04	Andere Schulen
Sportplatz Holenacker	1149G001	SP Holenacker	Holenackerstrasse 32	3027	Bern	Stockwerkeigentum	351	6	4675-2	0	1000	1132400	6222'218.00	0190.01	Sportanlage
Sportplatz Holenacker	1149P001	Parzelle 4675-2/VI	Holenackerstrasse	3027	Bern	Stockwerkeigentum	351	6	4675	545	0	0	-	0190.01	Sportanlage
Sportplatz Holenacker	1149P002	Parzelle 4186/VI	Holenackerstrasse	3027	Bern	Alleineigentum	351	6	4186	4160	0	183800	51'463.00	0000.01	Grundstücke VV ungebaut
Sportplatz Holenacker	1149P003	Parzelle 4581/VI	Holenackerstrasse	3027	Bern	Alleineigentum	351	6	4581	15005	0	691880	403'470.00	0190.01	Sportanlage
Sportplatz Holenacker	1149P004	Parzelle 4354/VI	Holenackerstrasse	3027	Bern	Alleineigentum	351	6	4354	1237	0	0	-	0190.01	Sportanlage
Sportplatz Holenacker	1149U001	SP Holenacker	Holenackerstrasse	3027	Bern	Stockwerkeigentum	351	6	4675	0	0	0	-	0190.01	Sportanlage
Schule Brünnen Pav.	1150G001	VS Brünnen Pav. Turnhalle	Brünnenstrasse 15	3027	Bern	Alleineigentum	351	6	4735	0	1127900	636300	-	0010.03	Turnhalle
Schule Brünnen Pav.	1150G002	VS Brünnen Pav.	Brünnenstrasse 15A	3027	Bern	Alleineigentum	351	6	4735	0	620400	269900	-	0010.02	Volkschule
Schule Brünnen Pav.	1150G003	VS Brünnen Pav./KITA Gabelbach	Brünnenstrasse 15B	3027	Bern	Alleineigentum	351	6	4735	0	620400	269900	-	0010.02	Volkschule
Schule Brünnen Pav.	1150G004	VS Brünnen Pav.	Brünnenstrasse 15C	3027	Bern	Alleineigentum	351	6	4735	0	676700	296800	-	0010.02	Volkschule
Schule Brünnen Pav.	1150G005	KITA Gabelbach Pav.	Brünnenstrasse 15D	3027	Bern	Alleineigentum	351	6	4735	0	620400	309100	-	0191.02	Kindertagesstätte
Schule Brünnen Pav.	1150G006	KITA Gabelbach Pav.	Brünnenstrasse 15E	3027	Bern	Alleineigentum	351	6	4735	0	620400	309100	-	0191.02	Kindertagesstätte
Schule Brünnen Pav.	1150G007	KITA Gabelbach Pav.	Brünnenstrasse 15F	3027	Bern	Alleineigentum	351	6	4735	0	620400	309100	-	0191.02	Kindertagesstätte
Schule Brünnen Pav.	1150P001	Parzelle 4735/VI	Brünnenstrasse	3027	Bern	Alleineigentum	351	6	4735	8375	0	12400	417'658.90	0010.02	Volkschule
Schule Brünnen Pav.	1150U001	VS Brünnen Pav.	Brünnenstrasse	3027	Bern	Alleineigentum	351	6	4735	0	0	0	-	0010.02	Volkschule
Schule Brünnen Pav.	1150U002	KITA Gabelbach Pav.	Brünnenstrasse	3027	Bern	Alleineigentum	351	6	4735	0	0	0	-	0010.02	Volkschule
Blutturn	1151G001	Haldenspermauer	Langmauerweg	3011	Bern	Alleineigentum	351	1	1215	0	1000	199300	-	0160.05	Ruine
Blutturn	1151G003	Blutturn	Langmauerweg 114	3011	Bern	Alleineigentum	351	1	1215	0	100000	22800	-	0160.08	Denkmal Kosten ISB
Blutturn	1151P001	Parzelle 1215/I	Langmauerweg	3011	Bern	Alleineigentum	351	1	1215	7186	0	10890	-	0160.07	Brunnen alg. Kosten ISB
Blutturn	1151P002	Parzelle 1188/I	Langmauerweg	3011	Bern	Alleineigentum	351	1	1188	71	0	0	-	0160.07	Brunnen alg. Kosten ISB
Falkenplatz	1152P001	Parzelle 2721/III	Sidlerstrasse	3012	Bern	Alleineigentum	351	2	2721	2661	0	458300	-	0197.03	Kiosk
Schule Marzli	1153G001	VS Marzli Pavillon II	Brückenstrasse 71A	3005	Bern	Alleineigentum	351	3	539	0	1000000	27300	301'108.68	0010.02	Volkschule
Schule Marzli	1153G002	VS Marzli Pavillon I	Brückenstrasse 71D	3005	Bern	Alleineigentum	351	3	539	0	1000000	1843900	301'107.88	0010.02	Volkschule
Schule Marzli	1153G003	VS Marzli Geratelager	Brückenstrasse 71C	3005	Bern	Alleineigentum	351	3	539	0	5000	7400	-	0100.01	Magazin
Schule Marzli	1153G004	VS Marzli Pavillon III/KG	Brückenstrasse 70	3005	Bern	Alleineigentum	351	3	2543	0	1940000	1149400	396'149.40	0010.02	Volkschule
Schule Marzli	1153G005	WC Marzli	Brückenstrasse 70A	3005	Bern	Alleineigentum	351	3	2543	0	101500	26600	-	0060.02	WC-Anlagen Kosten ISB
Schule Marzli	1153G007	TS Marzli Pavillon	Brückenstrasse 71E	3005	Bern	Alleineigentum	351	3	539	0	850000	0	1'064'653.73	0010.02	Volkschule
Schule Marzli	1153G008	VS Marzli Provisorium	Brückenstrasse 70B	3005	Bern	Alleineigentum	351	3	539	0	780000	0	954'067.22	0010.02	Volkschule
Schule Marzli	1153G009	VS Marzli Hauptgebäude	Brückenstrasse 71F	3005	Bern	Alleineigentum	351	3	539	0	0	0	-	0010.02	Volkschule
Schule Marzli	1153P001	Parzelle 539/III	Brückenstrasse	3005	Bern	Alleineigentum	351	3	539	8342	0	1000	-	0010.02	Volkschule
Schule Marzli	1153P002	Parzelle 2543/III	Brückenstrasse	3005	Bern	Alleineigentum	351	3	2543	20657	0	9000	-	0010.02	Volkschule
Schule Marzli	1153U001	VS Marzli	Brückenstrasse	3005	Bern	Alleineigentum	351	3	539	0	0	0	32'454.79	0010.02	Volkschule
Spielplatz Mühlhemattstrasse	1154G001	SGB Mühlhemattstrasse	Mühlhemattstrasse 25A	3007	Bern	Alleineigentum	351	3	4038	0	124100	244100	316'664.00	0100.01	Magazin
Spielplatz Mühlhemattstrasse	1154G002	SGB Mühlhemattstrasse	Mühlhemattstrasse 25B	3007	Bern	Alleineigentum	351	3	4038	0	67600	154100	49'925.00	0100.01	Magazin
Spielplatz Mühlhemattstrasse	1154P002	Parzelle 4038/III	Mühlhemattstrasse	3007	Bern	Alleineigentum	351	3	4038	6308	0	0	-	0100.01	Magazin
Spielplatz Mühlhemattstrasse	1154U001	WC Monbijoupark	Mühlhemattstrasse 25B	3007	Bern	Alleineigentum	351	3	4038	0	0	0	19'401.00	0060.01	WC-Anlagen
Schule Sulgenbach	1155G001	VS Sulgenbach	Eigerstrasse 38	3007	Bern	Alleineigentum	351	3	683	0	6187000	2119600	3701'524.18	0010.02	Volkschule
Schule Sulgenbach	1155G003	VS Sulgenbach	Eigerstrasse 38C	3007	Bern	Alleineigentum	351	3	683	0	1940000	905000	59'066.36	0010.03	Turnhalle
Schule Sulgenbach	1155G004	VS Sulgenbach	Eigerstrasse 38D	3007	Bern	Alleineigentum	351	3	683	0	524300	350500	297'863.86	0010.02	Volkschule
Schule Sulgenbach	1155G005	BRU 144 Brunnen VS Sulgenbach	Eigerstrasse	3007	Bern	Alleineigentum	351	3	683	0	0	0	-	0160.02	Brunnen Allgemein
Schule Sulgenbach	1155G006	VS Sulgenbach Basisstufe	Eigerstrasse 38A	3007	Bern	Alleineigentum	351	3	683	0	2800000	0	50'109.40	0020.01	Kindergarten
Schule Sulgenbach	1155P001	Parzelle 683/III	Eigerstrasse	3007	Bern	Alleineigentum	351	3	683	5751	0	84500	164'134.45	0010.02	Volkschule
Schule Sulgenbach	1155U001	VS Sulgenbach	Eigerstrasse	3007	Bern	Alleineigentum	351	3	683	0	0	0	22'817.82	0010.02	Volkschule
Sportplatz Fischermattli	1156G001	SP Fischermattli	Weissensteinstrasse 34	3008	Bern	Alleineigentum	351	3	1620	0	4100000	1259200	2'809'078.24	0010.03	

Abrechnungskreis	Bezeichnung	Gebäude	Bezeichnung	Strasse	PLZ	Ortschaft	Rechtsform	Gemeinde-Nr.	Kreis	Parzelle-Nr.	Parzellengröße	GVB-Wert	Amtlicher Wert	Buchwerte	Objektkategorie	Objektkategorie Name
Bremgartenfriedhof	1157G011	FH Bremgarten	Murtenstrasse 49	3008	Bern	Alleineigentum	351	3	1943		0	197400	7800	-	0180.01	Friedhofgebäude
Bremgartenfriedhof	1157P002	Parzelle 3441/III	Baurecht auf 1943/III	3008	Bern	Alleineigentum	351	3	3441	5836	0	11653300	11653300	1.00	0180.01	Friedhofgebäude
Bremgartenfriedhof	1157U001	FH Bremgarten	Murtenstrasse	3008	Bern	Alleineigentum	351	3	1943		0	0	0	-	0180.01	Friedhofgebäude
WC Bühloplatz	1158G001	WC Bühloplatz	Bühloplatz 1A	3000	Bern	Vereinbarung	351	2	2626		0	203000	38300	-	0060.01	WC-Anlagen
WC Engenstrasse	1159G001	WC Berühobel	Engenstrasse 2	3000	Bern	Alleineigentum	351	2	2554		0	56400	11800	-	0060.01	WC-Anlagen
Neubrückstrasse	1160G001	WC Brückfeld	Neubrückstrasse 131	3000	Bern	Alleineigentum	351	2	2343		0	208700	47400	-	0060.01	WC-Anlagen
Neubrückstrasse	1160P001	Parzelle 2343/II	Neubrückstrasse	3000	Bern	Alleineigentum	351	2	2343		0	2497	0	-	0060.02	WC-Anlagen Kosten ISB
WC Schützenmattstrasse	1161P001	Parzelle 1195/II	Schützenmattstrasse	3000	Bern	Alleineigentum	351	2	1195	6510	0	120	0	-	0060.02	WC-Anlagen Kosten ISB
Eifenau	1162G001	SGB Eifenau	Eifenauweg 94	3006	Bern	Alleineigentum	351	4	2042		0	1400000	462800	342'102.00	0197.01	Restaurants
Eifenau	1162G002	SGB Eifenau	Eifenauweg 94A	3006	Bern	Alleineigentum	351	4	2042		0	14000000	3720000	8470'472.73	0191.08	Wohnhäuser
Eifenau	1162G003	SGB Eifenau	Eifenauweg 94B	3006	Bern	Alleineigentum	351	4	2042		0	676700	334800	263'810.56	0100.02	Werkhof
Eifenau	1162G004	SGB Eifenau	Eifenauweg 94D	3006	Bern	Alleineigentum	351	4	2042		0	2350000	1262600	1'224'125.62	0100.02	Werkhof
Eifenau	1162G005	SGB Eifenau	Eifenauweg 110D	3006	Bern	Alleineigentum	351	4	2042		0	461400	186800	207'921.80	0100.01	Magazin
Eifenau	1162G006	SGB Eifenau	Eifenauweg 110J	3006	Bern	Alleineigentum	351	4	2042		0	167800	18100	269'010.00	0500.02	Parkanlage
Eifenau	1162G007	SGB Eifenau	Eifenauweg 92	3006	Bern	Alleineigentum	351	4	2042		0	1600000	457500	-	0500.02	Parkanlage
Eifenau	1162G008	BRU 210 Meerweibchenbrunnen		3006	Bern	Alleineigentum	351	4	2042		0	0	0	-	0160.02	Brunnen Allgemein
Eifenau	1162G009	BRU 216 Brunnen Stadtgärtnerei		3006	Bern	Alleineigentum	351	4	2042		0	0	0	-	0160.02	Brunnen Allgemein
Eifenau	1162G010	BRU 100 Delphinbrunnen		3006	Bern	Alleineigentum	351	4	2042		0	0	0	-	0160.02	Brunnen Allgemein
Eifenau	1162G011	Eifenauweg 96	Eifenauweg 96	3006	Bern	Alleineigentum	351	4	2042		0	406000	0	-	0193.03	Garage
Eifenau	1162G012	SGB Eifenau	Eifenauweg 92	3006	Bern	Alleineigentum	351	4	2042		0	1600000	457500	47'640.03	0500.02	Parkanlage
Eifenau	1162M001	MA Containeranlage	Eifenauweg 94a	3006	Bern	Eigentum Mieter	0	0	0		0	0	0	-	0198.01	Übrige
Eifenau	1162M002	MA Eifenauweg 94A	Eifenauweg 94A	3006	Bern	0	0	0	0		0	0	226'846.61	-	0198.01	Übrige
Eifenau	1162M003	MA Büro und Aufenthaltsraum	Eifenauweg 94D	3006	Bern	0	0	0	0		0	0	0	-	0198.01	Übrige
Eifenau	1162M004	MA Parkcafe	Eifenauweg 94	3006	Bern	0	0	0	0		0	0	0	-	0198.01	Übrige
Eifenau	1162P001	Parzelle 2042/IV	Eifenau	3006	Bern	Alleineigentum	351	4	2042		52949	0	112000	1.00	0191.08	Wohnhäuser
Eifenau	1162P002	Parzelle 978/IV	Eifenau	3006	Bern	Miteigentum	351	4	978	325656	0	132920	-	-	0191.08	Wohnhäuser
Eifenau	1162U001	SGSB Eifenau	Eifenauweg	3006	Bern	Alleineigentum	351	4	2042		0	0	0	-	0191.08	Wohnhäuser
Kindergarten Mindstrasse	1163G001	ZM KG Mürfeld	Mindstrasse 3	3006	Bern	0	0	0	0		0	0	0	-	0020.01	Kindergarten
Kindergarten Mindstrasse	1163U001	ZM KG Mürfeld	Mindstrasse 3	3006	Bern	8	0	0	0		0	0	0	-	0010.04	Andere Schulen
Egelsee	1164G001	WH Muristrasse	Muristrasse 21E	3006	Bern	Alleineigentum	351	4	1745		0	1297100	633900	55'720.00	0100.02	Werkhof
Egelsee	1164G002	WC Egelsee	Muristrasse 21C	3006	Bern	Alleineigentum	351	4	1745		0	126400	22500	128'150.27	0060.01	WC-Anlagen
Egelsee	1164G003	LV Wohnhaus Muristrasse 21	Muristrasse 21	3006	Bern	Alleineigentum	351	4	1745		0	1691900	462200	86'063.73	0191.08	Wohnhäuser
Egelsee	1164G004	LV Muristrasse 21A	Muristrasse 21A	3006	Bern	Alleineigentum	351	4	1745		0	420500	148100	1.00	0198.01	Übrige
Egelsee	1164P001	LV Parzelle 1745/IV	Muristrasse / Schreiten und Gleiten	3006	Bern	Alleineigentum	351	4	1745	23815	0	256220	133'192.00	0500.02	Parkanlage	
Egelsee	1164P002	Parzelle 4077/IV	Egelgasse	3006	Bern	Baurecht (s+d)	351	4	4077	581	0	0	1.00	0100.02	Werkhof	
Egelsee	1164U001	Muristrasse	Muristrasse	3006	Bern	Alleineigentum	351	4	1745		0	0	0	-	0100.02	Werkhof
Egelsee	1164U002	Muristrasse	Muristrasse 21	3006	Bern	Alleineigentum	351	4	1745		0	0	0	-	0100.02	Werkhof
Egelsee	1164V001	WH Muristrasse	Muristrasse 21E	3006	Bern	Alleineigentum	351	4	1745		0	0	0	-	0100.02	Werkhof
Schoshaldenfriedhof	1165G001	FH Schoshalde	Ostermundigenstrasse 60	3006	Bern	Alleineigentum	351	4	1837		0	365700	0	-	0180.01	Friedhofgebäude
Schoshaldenfriedhof	1165G002	FH Schoshalde	Ostermundigenstrasse 60E	3006	Bern	Alleineigentum	351	4	1837		0	383500	82800	-	0180.01	Friedhofgebäude
Schoshaldenfriedhof	1165G003	FH Schoshalde	Ostermundigenstrasse 116	3006	Bern	Alleineigentum	351	4	1837		0	2819800	1468400	-	0180.01	Friedhofgebäude
Schoshaldenfriedhof	1165G004	FH Schoshalde	Ostermundigenstrasse 116A	3006	Bern	Alleineigentum	351	4	1837		0	958700	497900	-	0180.01	Friedhofgebäude
Schoshaldenfriedhof	1165G005	FH Schoshalde	Ostermundigenstrasse 118	3006	Bern	Alleineigentum	351	4	1837		0	4060500	1860200	-	0180.01	Friedhofgebäude
Schoshaldenfriedhof	1165G006	FH Schoshalde	Ostermundigenstrasse 120	3006	Bern	Alleineigentum	351	4	1837		0	124100	41200	-	0180.01	Friedhofgebäude
Schoshaldenfriedhof	1165G007	FH Schoshalde	Ostermundigenstrasse 122	3006	Bern	Alleineigentum	351	4	1837		0	35000	22300	-	0180.01	Friedhofgebäude
Schoshaldenfriedhof	1165G008	FH Schoshalde	Ostermundigenstrasse 122A	3006	Bern	Alleineigentum	351	4	1837		0	230700	40600	-	0180.01	Friedhofgebäude
Schoshaldenfriedhof	1165G009	FH Schoshalde	Ostermundigenstrasse 122B	3006	Bern	Alleineigentum	351	4	1837		0	1000	6400	-	0180.01	Friedhofgebäude
Schoshaldenfriedhof	1165G010	FH Schoshalde	Ostermundigenstrasse 122C	3006	Bern	Alleineigentum	351	4	1837		0	1000	3200	-	0180.01	Friedhofgebäude
Schoshaldenfriedhof	1165G011	FH Schoshalde	Ostermundigenstrasse 62a	3006	Bern	Alleineigentum	351	4	1837		0	90000	0	-	0180.01	Friedhofgebäude
Schoshaldenfriedhof	1165G012	FH Schoshalde	Ostermundigenstrasse 116	3006	Bern	Alleineigentum	351	4	1837		0	2819800	1468400	560'347.47	0180.01	Friedhofgebäude
Schoshaldenfriedhof	1165G013	FH Schoshalde	Ostermundigenstrasse 118	3006	Bern	Alleineigentum	351	4	1837		0	4060500	1860200	600'849.05	0180.01	Friedhofgebäude
Schoshaldenfriedhof	1165G014	Mehrfachstützpunkt	Ostermundigenstrasse	3006	Bern	0	0	0	0		0	0	0	-	0180.01	Friedhofgebäude
Schoshaldenfriedhof	1165P002	Parzelle 4227/IV	Baurecht auf 1837/IV	3006	Bern	Miteigentum	351	4	4227	165564	0	0	0	-	0180.01	Friedhofgebäude
Schoshaldenfriedhof	1165U001	FH Schoshalde	Ostermundigenstrasse	3006	Bern	Alleineigentum	351	4	1837		0	0	0	-	0180.01	Friedhofgebäude
Friedhof Bümpliz	1166G001	FH Bümpliz	Zypressenstrasse 5	3018	Bern	Alleineigentum	351	6	212		0	451100	33200	-	0180.01	Friedhofgebäude
Friedhof Bümpliz	1166G002	FH Bümpliz	Bottigenstrasse 40	3018	Bern	Alleineigentum	351	6	311		0	1184300	657300	608'744.21	0180.01	Friedhofgebäude
Friedhof Bümpliz	1166G003	FH Bümpliz	Bottigenstrasse 40A	3018	Bern	Alleineigentum	351	6	311		0	485000	247700	192'462.00	0180.01	Friedhofgebäude
Friedhof Bümpliz	1166G004	FH Bümpliz	Bottigenstrasse 40B	3018	Bern	Alleineigentum	351	6	311		0	631600	266100	206'760.00	0180.01	Friedhofgebäude
Friedhof Bümpliz	1166G005	FH Bümpliz	Bottigenstrasse 40D	3018	Bern	Alleineigentum	351	6	311		0	54100	21200	16'473.00	0180.01	Friedhofgebäude
Friedhof Bümpliz	1166G006	LV Bottigenstrasse 28	Bottigenstrasse 28	3018	Bern	Alleineigentum	351	6	520		0	169100	45900	-	0191.03	Jugendtreff
Friedhof Bümpliz	1166G007	FH Bümpliz	Bottigenstrasse 30	3018	Bern	Alleineigentum	351	6	520		0	681600	562300	539'555.75	0180.01	Friedhofgebäude
Friedhof Bümpliz	1166G008	FH Bümpliz	Bottigenstrasse	3018	Bern	Alleineigentum	351	6	311		0	0	0	-	0180.01	Friedhofgebäude
Friedhof Bümpliz	1166G009	SGB Zypressenstrasse	Zypressenstrasse 5A	3018	Bern	Alleineigentum	351	6	212		0	101500	0	-	0180.01	Friedhofgebäude
Friedhof Bümpliz	1166G010	FH Bümpliz	Bottigenstrasse 32D	3018	Bern	Alleineigentum	351	6	520		0	41700	14000	10'878.00	0180.01	Friedhofgebäude
Friedhof Bümpliz	1166M001	EA Möblierung 1166G007	Bottigenstrasse 30	3018	Bern	Eigentum Mieter	0	0	0		0	0	0	-	0198.01	Übrige
Friedhof Bümpliz	1166P001	Parzelle 212/VI	Zypressenstrasse	3018	Bern	Alleineigentum	351	6	212	27422	0	0	254'967.00	-	0180.01	Friedhofgebäude
Friedhof Bümpliz	1166U001	FH Bümpliz	Bottigenstrasse 28-40	3018	Bern	Alleineigentum	351	6	311		0	0	0	-	0180.01	Friedhofgebäude
WC Bernstrasse	1167G001	WC Bernstrasse Bienzqu	Bernstrasse 77B	3000	Bern	Vereinbarung	351	6	4711		0	1000	0	-	0060.01	WC-Anlagen
WC Schwarztorstrasse	1168G001	WC Schwarztorstrasse	Schwarztorstrasse 14	3000	Bern	Vereinbarung	351	3	3880		0	1000	32500	-	0060.02	WC-Anlagen Kosten ISB
WC Gerichtshofgasse	1169G001	WC Anliengergässli	Gerichtshofgasse 52	3000	Bern	Baurecht / Dienstbarkeit	351	1	1513		0	0	0	-	0060.01	WC-Anlagen
WC Fricktrasse	1170G001	WC Fricktrasse	Fricktrasse 12	3000	Bern	Alleineigentum	351	1	1444		0	15700	0	-	0060.02	WC-Anlagen Kosten ISB
WC Gerberngasse</																

Abrechnungskreis Bezeichnung	Gebäude	Bezeichnung	Strasse	PLZ	Ortschaft	Rechtsform	Gemeinde-Nr.	Kreis	Parzelle-Nr.	Parzellengröße	GVB-Wert	Amtlicher Wert	Buchwerte	Objektkategorie	Objektkategorie Name	
Forstmat	1184G004	ZSA Rosshäusern	Rosshäuserstrasse 130C	3020	Riedbach	Alleineigentum	351	6	1283	0	42900	12700	-	0090.01	Zivilschutzanlage	
Forstmat	1184G005	ZSA Rosshäusern	Rosshäuserstrasse 130D	3020	Riedbach	Alleineigentum	351	6	1283	0	780000	48200	961'227.86	0090.01	Zivilschutzanlage	
Forstmat	1184G006	ZSA Rosshäusern	Rosshäuserstrasse 130E	3020	Riedbach	Alleineigentum	351	6	1283	0	42900	12700	-	0090.01	Zivilschutzanlage	
Forstmat	1184G007	ZSA Rosshäusern	Rosshäuserstrasse 130F	3020	Riedbach	Alleineigentum	351	6	1283	0	44300	17800	9'809.52	0090.01	Zivilschutzanlage	
Forstmat	1184G008	ZSA Rosshäusern	Rosshäuserstrasse 130G	3020	Riedbach	Alleineigentum	351	6	1280	0	75000	16800	-	0090.01	Zivilschutzanlage	
Forstmat	1184G009	ZSA Rosshäusern	Rosshäuserstrasse 130H	3020	Riedbach	Alleineigentum	351	6	1283	0	15000	4000	-	0090.01	Zivilschutzanlage	
Forstmat	1184G010	ZSA Rosshäusern	Rosshäuserstrasse 130J	3020	Riedbach	Alleineigentum	351	6	1283	0	50000	25700	-	0090.01	Zivilschutzanlage	
Forstmat	1184G011	ZSA Rosshäusern	Rosshäuserstrasse 130K	3020	Riedbach	Alleineigentum	351	6	1283	0	45000	18700	-	0090.01	Zivilschutzanlage	
Forstmat	1184G012	Brandhaus alt	Rosshäuserstrasse	3020	Riedbach	Alleineigentum	351	6	1283	0	0	0	-	0090.01	Zivilschutzanlage	
Forstmat	1184G013	Schuppen	Rosshäuserstrasse	3020	Riedbach	Alleineigentum	351	6	1283	0	0	0	-	0090.01	Zivilschutzanlage	
Forstmat	1184P001	Parzelle 1280/VI	Rosshäuserstrasse	3020	Riedbach	Alleineigentum	351	6	1280	14172	0	2720	1.00	0090.01	Grundstücke VV ungebaut	
Forstmat	1184P002	Parzelle 1279/VI	Rosshäuserstrasse	3020	Riedbach	Alleineigentum	351	6	1279	7870	0	2140	1.00	0000.01	Grundstücke VV ungebaut	
Forstmat	1184P003	Parzelle 1283/VI	Rosshäuserstrasse	3020	Riedbach	Alleineigentum	351	6	1283	25498	0	405600	1.00	0090.01	Zivilschutzanlage	
Forstmat	1184V001	Resitfläche	Rosshäuserstrasse 130	3020	Riedbach	Alleineigentum	351	6	1283	0	0	0	-	0000.01	Grundstücke VV ungebaut	
Werkhof Fellerstrasse	1185G001	WH Fellerstrasse	Fellerstrasse 13	3027	Bern	Alleineigentum	351	6	3529	0	1650000	842600	88'732.34	0100.02	Werkhof	
Werkhof Fellerstrasse	1185G002	WH Fellerstrasse	Fellerstrasse 13A	3027	Bern	Alleineigentum	351	6	3529	0	1720000	1446700	93'357.18	0100.02	Werkhof	
Werkhof Fellerstrasse	1185G003	WH Fellerstrasse	Fellerstrasse 13B	3027	Bern	Alleineigentum	351	6	3529	0	100000	31900	-	0100.02	Werkhof	
Werkhof Fellerstrasse	1185G004	WH Fellerstrasse	Fellerstrasse 13C	3027	Bern	Alleineigentum	351	6	3529	0	700000	445100	3'274'022.16	0100.02	Werkhof	
Werkhof Fellerstrasse	1185G005	WH Fellerstrasse	Fellerstrasse 13E	3027	Bern	Alleineigentum	351	6	3529	0	3660000	883800	-	0100.02	Werkhof	
Werkhof Fellerstrasse	1185M001	MA Betriebsrichtungen	Fellerstrasse 13	3027	Bern	Eigentum Mieter	351	6	3529	0	0	0	542'830.39	0198.01	Übrige	
Werkhof Fellerstrasse	1185P001	Parzelle 3529/VI	Fellerstrasse	3027	Bern	Alleineigentum	351	6	3529	5739	0	15400	-	0100.02	Werkhof	
Werkhof Fellerstrasse	1185U001	WH Fellerstrasse	Fellerstrasse	3027	Bern	Alleineigentum	351	6	3529	0	0	32300	-	0100.02	Werkhof	
Werkhof Fellerstrasse	1185V001	WH Fellerstrasse	Fellerstrasse 13	3027	Bern	Alleineigentum	351	6	3529	0	0	0	-	0100.02	Werkhof	
Zivilschutzzentrum Riedbach	1186G001	VG A2 Riedbach	Mannenriedstrasse 29	3020	Riedbach	Alleineigentum	351	6	4078	0	10486500	4075900	538'936.00	0080.01	Bürogebäude	
Zivilschutzzentrum Riedbach	1186G002	Schiessstand Riedbach	Mannenriedstrasse 31	3020	Riedbach	Alleineigentum	351	6	3603	0	9962200	4586970	3'077'401.35	0130.01	Schiessstand	
Zivilschutzzentrum Riedbach	1186G003	Schiessstand Riedbach	Mannenriedstrasse 31A	3020	Riedbach	Alleineigentum	351	6	1295	0	1240700	857700	69'722.68	0130.01	Schiessstand	
Zivilschutzzentrum Riedbach	1186G004	ZSA ALST Riedbach	Mannenriedstrasse 33	3020	Riedbach	Alleineigentum	351	6	4078	0	3000000	1142100	-	0090.01	Zivilschutzanlage	
Zivilschutzzentrum Riedbach	1186G005	ZSA Sektor KP Riedbach	Mannenriedstrasse 35	3020	Riedbach	Alleineigentum	351	6	4078	0	1000	0	247'869.00	0090.01	Zivilschutzanlage	
Zivilschutzzentrum Riedbach	1186G006	FW Mannenried	Mannenried	3020	Riedbach	Alleineigentum	351	6	3603	0	1000	0	-	0110.02	Feuerverweh	
Zivilschutzzentrum Riedbach	1186P001	Parzelle 3603/VI	Schiessstand Riedbach	3020	Riedbach	Alleineigentum	351	6	3603	11075	0	247600	-	0080.01	Bürogebäude	
Zivilschutzzentrum Riedbach	1186P002	Parzelle 1295/VI	Schiessstand Riedbach	3020	Riedbach	Alleineigentum	351	6	1295	55357	0	21840	-	0080.01	Bürogebäude	
Zivilschutzzentrum Riedbach	1186P003	Parzelle 4078/VI	Schiessstand Riedbach	3020	Riedbach	Alleineigentum	351	6	4078	14350	0	323900	-	0080.01	Bürogebäude	
Stöckackerstrasse 111	1187P001	LV Parzelle 4908/VI	Stöckackerstrasse	3012	Bern	Alleineigentum	351	6	4908	567	0	0	-	0197.03	Kiosk	
Brünnengut	1188G001	Pfrundscheune	Brünnenstrasse 12	3027	Bern	Alleineigentum	351	6	4736	0	262200	85200	-	0100.01	Magazin	
Brünnengut	1188G002	Brünnenstrasse 10 Bauernhaus	Brünnenstrasse 10	3027	Bern	Alleineigentum	351	6	4736	0	2260000	298000	1'085'284.99	0191.08	Wohnhäuser	
Brünnengut	1188G004	Brünnenstrasse 8B Speicher	Brünnenstrasse 8B	3027	Bern	Alleineigentum	351	6	4736	0	4000	0	-	0198.01	Übrige	
Brünnengut	1188G006	Pavillon	Brünnenstrasse 8	3027	Bern	Alleineigentum	351	6	4598	0	676700	258300	88'745.75	0191.04	Quartiertreff	
Brünnengut	1188G007	Kita & Tagi Brünnengut	Brünnenstrasse 4A	3027	Bern	Alleineigentum	351	6	4242	0	16900	6100	-	0191.01	Tagesstätte	
Brünnengut	1188G008	Kita & Tagi Brünnengut	Brünnenstrasse 4	3027	Bern	Alleineigentum	351	6	4242	0	4000000	315100	3'105'852.65	0191.02	Kindertagesstätte	
Brünnengut	1188G009	BRU 267 Brunnen westl. Mauer	Brünnenstrasse	3027	Bern	Alleineigentum	351	6	4242	0	0	0	-	0160.02	Brunnen Allgemein	
Brünnengut	1188M001	MA Beleuchtung	Brünnenstrasse	3027	Bern	Eigentum Mieter	351	6	4736	0	0	0	-	0198.01	Übrige	
Brünnengut	1188M002	MA Kita & Tagi Brünnengut	Brünnenstrasse 4	3027	Bern	Eigentum Mieter	351	6	4242	0	0	0	102'939.40	0198.01	Übrige	
Brünnengut	1188P001	Parzelle 4736/VI	Brünnenstrasse	3027	Bern	Alleineigentum	351	6	4736	30759	0	252550	-	0500.02	Parkanlage	
Brünnengut	1188P002	Parzelle 4242/VI	Brünnenstrasse	3027	Bern	Alleineigentum	351	6	4242	5477	0	1390	19'759.95	0500.02	Parkanlage	
Brünnengut	1188P003	Parzelle 4598/VI	Baurecht auf 3709/VI	3027	Bern	Alleineigentum	351	6	4598	407	0	0	-	0191.04	Quartiertreff	
Brünnengut	1188P004	Parzelle 4729/VI	Murtenstrasse	3027	Bern	Alleineigentum	351	6	4729	11026	0	46190	137'491.00	0500.02	Parkanlage	
Brünnengut	1188U001	Kita & Tagi Brünnengut	Brünnenstrasse	3027	Bern	Alleineigentum	351	6	4242	0	0	0	-	0191.01	Tagesstätte	
Brünnengut	1188U002	SP Brinnen	Brünnenstrasse	3027	Bern	Alleineigentum	351	6	4736	0	0	0	-	0191.01	Sportanlage	
Brünnengut	1188V001	WG im Bauernhaus	Brünnenstrasse 10	3027	Bern	Alleineigentum	351	6	4736	0	0	0	1'501'942.48	0080.01	WC-Anlagen	
Bootschau Lindenuweg	1189P001	LV Parzelle 2441/III	Lindenuweg	3007	Bern	Alleineigentum	351	3	2441	1044	0	1000	0	1.00	0000.01	Grundstücke VV ungebaut
Steinhölzlipark	1190G001	WHA 150 Dübstrasse Se	Schwarzenburgstrasse 59	3008	Bern	Alleineigentum	351	3	2505	0	507500	129500	25'145.40	0192.02	Wartehalle Kosten ISB	
Steinhölzlipark	1190M001	MA Anpassung Aufenthaltsraum	Schwarzenburgstrasse 59	3008	Bern	Alleineigentum	351	3	2505	0	0	0	-	0198.01	Übrige	
Steinhölzlipark	1190V001	WC Dübstrasse	Schwarzenburgstrasse 59	3008	Bern	Alleineigentum	351	3	2505	0	0	0	15'350.86	0060.01	WC-Anlagen	
Steinhölzlipark	1190V002	LV Schwarzenburgstrasse 59	Schwarzenburgstrasse 59	3008	Bern	Alleineigentum	351	3	2505	0	0	0	-	0100.01	Magazin	
Sportplatz Wyler	1192G001	SP Wyler Garderobe Tribüne	Scheibenstrasse 65B	3014	Bern	Alleineigentum	351	5	847	0	4000000	416600	3'538'209.44	0190.01	Sportanlage	
Sportplatz Wyler	1192G002	SP Wyler Geräteraum	Scheibenstrasse 65D	3014	Bern	Vereinbarung	351	5	851	0	5000	16400	-	0190.01	Sportanlage	
Sportplatz Wyler	1192G003	SP Wyler Geräte Toilette	Scheibenrain 50	3014	Bern	Vereinbarung	351	5	2870	0	27700	0	-	0190.01	Sportanlage	
Sportplatz Wyler	1192M001	MA Kunstrasen	Scheibenstrasse 65	3014	Bern	Eigentum Mieter	351	5	847	0	0	0	43'058.35	0198.01	Übrige	
Sportplatz Wyler	1192P001	Parzelle 847/VI	Scheibenstrasse	3014	Bern	Alleineigentum	351	5	847	0	0	0	-	0190.01	Sportanlage	
Sportplatz Wyler	1192U001	SP Wyler	Scheibenstrasse	3014	Bern	Alleineigentum	351	5	847	0	0	0	2'407'949.40	0190.01	Sportanlage	
Sportplatz Wyler	1192U002	SP Wyler	Scheibenstrasse	3014	Bern	Vereinbarung	351	5	2870	0	0	0	-	0190.01	Sportanlage	
Lorrainestrasse 52	1194G001	VG Lorrainestrasse	Lorrainestrasse 52	3013	Bern	Miete	351	5	1467	0	0	0	-	0080.01	Bürogebäude	
Lorrainestrasse 52	1194M001	MA Anpassungen Werkstätte	Lorrainestrasse 52	3013	Bern	Eigentum Mieter	351	5	1467	0	0	0	-	0198.01	Übrige	
Schule Spitalacker	1195G001	VS Spitalacker	Gotthelfstrasse 40	3013	Bern	Alleineigentum	351	5	1115	0	18610500	8285100	3'759'007.93	0010.02	Volkschule	
Schule Spitalacker	1195G002	VS Spitalacker Wärmeversorgung	Gotthelfstrasse 40A	3013	Bern	Alleineigentum	351	5	1115	0	4962800	3837200	-	0010.02	Volkschule	
Schule Spitalacker	1195G003	VS Spitalacker Velounterstand	Gotthelfstrasse 40B	3013	Bern	Alleineigentum	351	5	1115	0	90200	30100	-	0010.02	Volkschule	
Schule Spitalacker	1195G004	VS Spitalacker ged. Aussenfl.	Gotthelfstrasse 40C	3013	Bern	Alleineigentum	351	5	1115	0	16900	60300	-	0010.02	Volkschule	
Schule Spitalacker	1195G005	VS Spitalacker Turnhalle	Gotthelfstrasse 32	3013	Bern	Alleineigentum	351	5	1115	0	2594100	1127900	217'059.65	0010.03	Turnhalle	
Schule Spitalacker	1195G006	VS Spitalacker	Viktoriastrasse 60	3013	Bern	Alleineigentum	351	5	1116	0	1691900	945500	-	0010.02	Volkschule	
Schule Spitalacker	1195G007	VS Spitalacker	Gotthelfstrasse 30	3013	Bern	Alleineigentum	351	5	1116	0	9248900	4683500	258'765.78	0011.02	Turnhalle	
Schule Spitalacker	1195G008	SP Spitalacker	Viktoriastrasse 59	3013	Bern	Alleineigentum	351	5	1116	0	20000	0	-	0010.02	Volkschule	
Schule Spitalacker	1195G009	SP Spitalacker Tribüne	Spitalackerstrasse 39	3013	Bern	Alleineigentum	351	5	1116	0	282000	43300	-	0190.01	Sportanlage	
Schule Spitalacker	1195G010	SP Spitalacker Clubhaus	Spitalackerstrasse 35A	3013	Bern	Alleineigentum	351	5	1116	0	1000	0	-	0190.01	Sportanlage	
Schule Spitalacker	1195G011	SP Spitalacker Geräte	Spitalackerstrasse 35E	3013	Bern	Alleineigentum	351	5	1116	0	20000	0	-	0190.01	Sportanlage	
Schule Spitalacker	1195M001	MA Kunstrasen	Spitalackerstrasse	3013	Bern	Eigentum Mieter	351	5	1116	0	0	0	-	0198.01	Übrige	
Schule Spitalacker	1195M002	MA Gruppenräume/Bibliothek	Gotthelfstrasse 32-40 / Spitalackerstrasse 35-39	3013	Bern	Eigentum Mieter	351	5	1115	0	0	1.00	198.01	0198.01	Übrige	
Schule Spitalacker	1195P001	Parzelle 1115/VI	Gotthelfstrasse	3013	Bern	Alleineigentum	351	5	1115	9708	0	108100	265'945.00	0010.02	Volkschule	
Schule Spitalacker	1195P002	Parzelle 1116/VI	Viktoriastrasse	3013	Bern	Alleineigentum	351	5	1116	14401	0	126300	-	0010.02	Volkschule	
Schule Spitalacker	1195U001	VS Spitalacker	Gotthelfstrasse	3013	Bern	Alleineigentum	351	5	1115	0	0	0	75'080.23	0010.02	Volkschule	
Schule Spitalacker	1195U002	SP Spitalacker	Spitalackerstrasse	3013	Bern	Alleineigentum	351	5	1116	0	0	0	2'034'636.20	0190.01	Sportanlage	
Spielplatz Spitalacker	119															

Abrechnungskreis	Bezeichnung	Gebäude	Bezeichnung	Strasse	PLZ	Ortschaft	Rechtsform	Gemeinde-Nr.	Kreis	Parzelle-Nr.	Parzellengröße	GVB-Wert	Amtlicher Wert	Buchwerte	Objektkategorie	Objektkategorie Name
Kindergarten Eifenau	1199G001	KG Eifenau 1	Kistlerweg 20	3006	Bern	Alleineigentum	351	4	2118	0	406000	207100	38'927.00	0020.01	Kindergarten	
Kindergarten Eifenau	1199P001	Parzelle 2118/IV	Kistlerweg	3006	Bern	Alleineigentum	351	4	2118	789	0	0	-	0020.01	Kindergarten	
Kindergarten Eifenau	1199U001	KG Eifenau 1	Kistlerweg	3006	Bern	Alleineigentum	351	4	2118	0	0	0	-	0020.01	Kindergarten	
Schule Steckgut	1200G001	VS Steckgut	Lorrainestrasse 84	3014	Bern	Alleineigentum	351	5	1340	0	2368600	773900	158'757.71	0010.02	Volksschule	
Schule Steckgut	1200G002	Kita Steckgut	Lorrainestrasse 80	3014	Bern	Alleineigentum	351	5	1510	0	1992400	637500	445'533.25	0191.02	Kindertagesstätte	
Schule Steckgut	1200M001	MA Küche Lehrerzimmer	Lorrainestrasse 80-84	3014	Bern	Eigentum Mieter	351	5	1340	0	0	0	-	0191.02	Übrige	
Schule Steckgut	1200P001	Parzelle 1340/IV	Lorrainestrasse	3014	Bern	Alleineigentum	351	5	1340	3608	0	0	27970	-	0010.02	Volksschule
Schule Steckgut	1200P002	Parzelle 1510/IV	Lorrainestrasse	3014	Bern	Alleineigentum	351	5	1510	1863	0	0	0	-	0010.02	Volksschule
Schule Steckgut	1200U001	VS Steckgut	Lorrainestrasse	3014	Bern	Alleineigentum	351	5	1340	0	0	0	10'753.77	-	0010.02	Volksschule
Schule Steckgut	1200U002	Kita Steckgut	Lorrainestrasse	3014	Bern	Alleineigentum	351	5	1510	0	0	0	0	-	0010.02	Volksschule
Schule Wittigkofen	1201G001	VS Wittigkofen	Jupiterstrasse 35	3015	Bern	Alleineigentum	351	4	3851	0	10151100	5843400	1'790'648.50	0010.02	Volksschule	
Schule Wittigkofen	1201G002	ZSA Jupiterstrasse	Jupiterstrasse 39	3015	Bern	Alleineigentum	351	4	3851	0	1234400	756900	-	0090.01	Zivilschutzanlage	
Schule Wittigkofen	1201P001	Parzelle 3851/IV	Jupiterstrasse	3015	Bern	Alleineigentum	351	4	3851	11354	0	129100	29'674.00	0010.02	Volksschule	
Schule Wittigkofen	1201U001	VS Wittigkofen	Jupiterstrasse	3015	Bern	Alleineigentum	351	4	3851	0	0	0	0	-	0010.02	Volksschule
Sportplatz Murfeld	1202G001	SP Murfeld	Jupiterstrasse 6	3015	Bern	Alleineigentum	351	4	3872	0	1127900	1770100	1'248'027.00	0190.01	Sportanlage	
Sportplatz Murfeld	1202P001	Parzelle 3872/IV	Wittigkofenweg	3015	Bern	Alleineigentum	351	4	3872	28519	0	696700	50'395.00	0190.01	Sportanlage	
Sportplatz Murfeld	1202U001	Jupiterstrasse	Jupiterstrasse	3015	Bern	Alleineigentum	351	4	3872	0	0	0	0	-	0190.01	Sportanlage
Grünfläche Jupiterstrasse	1203P001	Parzelle 4271/IV	Jupiterstrasse	3015	Bern	Alleineigentum	351	4	4271	113	0	0	38400	-	0193.04	Parkplatz
Grünfläche Jupiterstrasse	1203P002	Parzelle 4147/IV	Jupiterstrasse	3015	Bern	Alleineigentum	351	4	4147	35032	0	43250	-	0000.01	Grundstücke VV unbebaut	
Kindergarten Schöngrün	1205G001	ZM KG Schöngrün	Trafletweg 3	3006	Bern	8	351	4	3227	0	0	0	0	-	0020.01	Kindergarten
Kindergarten Schöngrün	1205U001	ZM KG Schöngrün	Trafletweg 3	3006	Bern	8	351	4	3227	0	0	0	0	-	0010.04	Andere Schulen
Kindergarten Merzenacker	1206G001	ZM VG Merzenacker	Merzenacker 12	3006	Bern	8	351	4	4007	0	0	0	0	-	0020.01	Kindergarten
Monbijoustrasse	1207G001	ZM VG Monbijoustrasse	Monbijoustrasse 11	3011	Bern	8	351	3	630	0	0	0	0	-	0080.01	Bürogebäude
Altersheim Monbiou	1208P001	Parzelle 220/III	Mattenhofstrasse	3007	Bern	Alleineigentum	351	3	220	1361	0	1331860	2'458'754.10	0191.09	Altersheim	
KITA Spitalacker	1210G001	KITA Spitalacker	Blumenbergstrasse 48	3013	Bern	Alleineigentum	351	5	322	0	1091200	936400	1'536'939.50	0191.01	Tagesstätte	
KITA Spitalacker	1210G002	KITA Spitalacker	Blumenbergstrasse 49P	3013	Bern	Alleineigentum	351	5	322	0	11300	0	1.00	0191.01	Tagesstätte	
KITA Spitalacker	1210P001	Parzelle 322/IV	Blumenbergstrasse	3013	Bern	Alleineigentum	351	5	322	625	0	0	0	-	0221.01	Tagesstätte
KITA Spitalacker	1210P002	Parzelle 2790/IV	Blumenbergstrasse	3013	Bern	Alleineigentum	351	5	2799	225	0	110	0	-	0191.01	Tagesstätte
KITA Spitalacker	1210U001	KITA Spitalacker	Blumenbergstrasse	3013	Bern	Alleineigentum	351	5	322	0	0	0	19'759.47	-	0191.01	Tagesstätte
TAGI Kleefeld	1211G001	Mädertgutstrasse 62	Mädertgutstrasse 62	3018	Bern	Benutzungsrecht / Dienstbarkeit	351	6	730	0	250000	297100	-	0191.01	Tagesstätte	
TAGI Kleefeld	1211G002	Mädertgutstrasse 64	Mädertgutstrasse 64	3018	Bern	Benutzungsrecht / Dienstbarkeit	351	6	730	0	250000	151500	-	0191.05	Wohnheim	
TAGI Kleefeld	1211G003	BRU 282 Brunnen Spielplatz	Mädertgutstrasse	3018	Bern	Alleineigentum	351	6	730	0	0	0	0	-	0160.02	Brunnen Allgemein
TAGI Kleefeld	1211U001	Mädertgutstrasse	Mädertgutstrasse	3018	Bern	Alleineigentum	351	6	730	0	0	0	0	-	0191.01	Tagesstätte
Gaskessel	1212G001	Jugendzentrum Gaskessel	Sandrainstrasse 25	3007	Bern	Baurecht (s+d)	351	3	4037	0	4546900	1184600	328'229.95	0191.03	Jugendtreff	
Gaskessel	1212G002	ZM Alte Gasstation	Sandrainstrasse	3007	Bern	Miet- / Pachtvertrag mit GB-Eintrag	351	3	752	0	0	0	0	-	0100.01	Magazin
Gaskessel	1212P001	Parzelle 4037/III	Baurecht auf 752/III	3007	Bern	Baurecht (s+d)	351	3	4037	6202	0	0	0	-	0191.03	Jugendtreff
Gaskessel	1212U001	Jugendzentrum Gaskessel	Sandrainstrasse 25	3007	Bern	Baurecht (s+d)	351	3	4037	0	0	0	0	-	0191.03	Jugendtreff
Notschlafstelle	1213G001	Hodlerstrasse 22	Hodlerstrasse 22	3011	Bern	Alleineigentum	351	1	860	0	1782700	707700	563'690.00	0191.05	Wohnheim	
Notschlafstelle	1213M001	MA Vorplatzüberdachung	Hodlerstrasse 22	3011	Bern	Eigentum Mieter	351	1	860	0	0	0	1.00	-	0191.01	Übrige
Notschlafstelle	1213P001	Parzelle 860/II	Hodlerstrasse	3011	Bern	Alleineigentum	351	1	860	550	0	25600	-	0191.05	Wohnheim	
Notschlafstelle	1213U001	Hodlerstrasse	Hodlerstrasse	3011	Bern	Alleineigentum	351	1	860	0	0	0	0	-	0191.05	Wohnheim
Spielplatz Langmauerweg	1214G001	Spielplatz Langmuur	Langmauerweg 20	3011	Bern	Alleineigentum	351	1	1399	0	50800	7100	-	0100.01	Magazin	
Spielplatz Langmauerweg	1214G002	Langmauerweg	Langmauerweg 20A	3011	Bern	Alleineigentum	351	1	1399	0	115400	10900	6'940.81	0100.01	Magazin	
Spielplatz Tiefenaustrasse	1215V001	WC Tiefenaustrasse 17	Tiefenaustrasse 17	3012	Bern	Alleineigentum	351	2	1196	0	0	0	0	-	0060.02	WC-Anlagen Kosten ISB
Kocherpark	1217G001	SGB Kocherpark	Belpstrasse 6	3007	Bern	Alleineigentum	351	3	66	0	50000	0	5'880.00	0500.02	Parkanlage	
Kocherpark	1217V001	WC Kocherpark	Belpstrasse 6	3007	Bern	Alleineigentum	351	3	66	0	0	0	0	-	0060.02	WC-Anlagen Kosten ISB
Spielplatz Allmendstrasse	1219G001	SGB Spielplatz Schützenweg	Allmendstrasse 21	3014	Bern	Alleineigentum	351	5	2895	0	97000	78700	61'148.00	0100.01	Magazin	
Spielplatz Allmendstrasse	1219P001	Parzelle 2895/V	Schützenweg	3014	Bern	Alleineigentum	351	5	2895	3650	0	0	0	-	0000.01	Grundstücke VV unbebaut
Spielplatz Allmendstrasse	1219V001	WC Allmendstrasse 21	Allmendstrasse 21	3014	Bern	Alleineigentum	351	5	2895	0	0	0	0	-	0060.01	WC-Anlagen
Freizeitwerk Burgfeld	1220G001	Kirchmeieramt (KGH Burgfeld)	Burgdorfhotzstrasse 35	3006	Bern	Miteigentum	351	4	3817	0	1000	2993100	-	0191.04	Quartiertreff	
Freizeitwerk Burgfeld	1220P001	Parzelle 3617/IV	Burgdorfhotzstrasse	3006	Bern	Miteigentum	351	4	3817	1806	0	0	0	-	0191.04	Quartiertreff
Murstalden	1222G001	WH Kleiner Murstalden	Kleiner Murstalden 7A	3006	Bern	Alleineigentum	351	4	4090	0	33900	3200	-	0100.01	Magazin	
Werkhof Forsthaus Muesmatt	1224G001	WH Forsthaus	Murtenstrasse 94	3008	Bern	Alleineigentum	351	2	2405	0	1020000	310900	51'542.10	0100.02	Werkhof	
Werkhof Forsthaus Muesmatt	1224G002	WH Forsthaus	Murtenstrasse 94A	3008	Bern	Alleineigentum	351	2	2405	0	902400	2482700	60'511.40	0100.02	Werkhof	
Werkhof Forsthaus Muesmatt	1224G003	WH Forsthaus	Murtenstrasse 94B	3008	Bern	Alleineigentum	351	2	2405	0	60000	45900	-	0100.02	Werkhof	
Werkhof Forsthaus Muesmatt	1224G004	WH Forsthaus	Murtenstrasse 94C	3008	Bern	Alleineigentum	351	2	2405	0	564000	631800	-	0100.02	Werkhof	
Werkhof Forsthaus Muesmatt	1224G005	WH Forsthaus	Murtenstrasse 94E	3008	Bern	Alleineigentum	351	2	2405	0	80000	77400	-	0100.02	Werkhof	
Werkhof Forsthaus Muesmatt	1224G006	WH Forsthaus	Murtenstrasse 94F	3008	Bern	Alleineigentum	351	2	2405	0	350000	184300	-	0100.02	Werkhof	
Werkhof Forsthaus Muesmatt	1224G007	WH Forsthaus	Murtenstrasse 94G	3008	Bern	Alleineigentum	351	2	2405	0	50000	50000	-	0100.02	Werkhof	
Werkhof Forsthaus Muesmatt	1224G008	WH Forsthaus	Murtenstrasse 94H	3008	Bern	Alleineigentum	351	2	2405	0	30000	27100	-	0100.02	Werkhof	
Werkhof Forsthaus Muesmatt	1224G009	WH Forsthaus	Murtenstrasse 96	3008	Bern	Alleineigentum	351	2	2405	0	1000	479100	-	0100.02	Werkhof	
Werkhof Forsthaus Muesmatt	1224P001	Parzelle 2405/II	Murtenstrasse	3008	Bern	Alleineigentum	351	2	2405	7389	0	191300	-	0100.02	Werkhof	
Werkhof Forsthaus Muesmatt	1224U001	WH Forsthaus	Murtenstrasse	3008	Bern	Alleineigentum	351	2	2405	0	0	0	0	-	0100.02	Werkhof
Werkhof Forsthaus Muesmatt	1224U002	WH Forsthaus	Murtenstrasse	3008	Bern	Alleineigentum	351	2	2405	0	0	0	0	-	0100.02	Werkhof
Werkhof Forsthaus Muesmatt	1224V001	WH Forsthaus Flächenmiete	Murtenstrasse 94F	3008	Bern	Alleineigentum	351	2	2405	0	0	0	0	-	0100.02	Werkhof
Werkhof Stathalterstrasse	1225G001	WH Stathalterstrasse	Stathalterstrasse 102	3018	Bern	Alleineigentum	351	6	2662	0	112800	56500	1.00	0100.02	Werkhof	
Werkhof Stathalterstrasse	1225P001	Parzelle 2662/VI	Stathalterstrasse	3018	Bern	Alleineigentum	351	6	2662	4177	0	116850	1.00	0100.02	Werkhof	
Kindergarten Neufeld 1-3	1226G001	KG Neufeld 1	Neufeldstrasse 8	3012	Bern	Alleineigentum	351	2	1361	0	507500	165500	31'333.65	0020.01	Kindergarten	
Kindergarten Neufeld 1-3	1226G002	KG Neufeld 2+3	Neufeldstrasse 10	3012	Bern	Alleineigentum	351	2	755	0	958700	390000	141'180.75	0020.01	Kindergarten	
Kindergarten Neufeld 1-3	1226G003	KG Neufeldstrasse Geräteraum	Neufeldstrasse 10A	3012	Bern	Alleineigentum	351	2	755	0	22500	6500	-	0020.01	Kindergarten	
Kindergarten Neufeld 1-3	1226G004	KG Neufeldstrasse Geräteraum	Neufeldstrasse 10B	3012	Bern	Alleineigentum	351	2	755	0	20000	0	-	0020.01	Kindergarten	
Kindergarten Neufeld 1-3	1226P001	Parzelle 1361/II	Neufeldstrasse	3012	Bern	Alleineigentum	351	2	1361	1380	0	165500	14'974.25	0020.01	Kindergarten	
Kindergarten Neufeld 1-3	1226P002	Parzelle 755/II	Neufeldstrasse	3012	Bern	Alleineigentum	351	2	755	1301	0	0	0	-	0020.01	Kindergarten
Kindergarten Neufeld 1-3	1226U001	KG Neufeld	Neufeldstrasse	3012	Bern	Alleineigentum	351	2	1361	0	0	0	0	-	0020.01	Kindergarten
Sportplatz Länggasse	1227G001	SP Länggasse	Neubrückstrasse 139	3012	Bern	Baurecht (unselbstständig)	351	2	761	0	293300	203200	39'547.90	0190.01	Sportanlage	
Sportplatz Länggasse	1227G002	Wohnhaus	Neubrückstrasse 147	3012	Bern	Baurecht (s+d)	351	2	761	0	451100	0	84'697.17	0190.01	Sportanlage	
Sportplatz Länggasse	1227G003	Tribüne	Neubrückstrasse 149	3012	Bern	Baurecht (s+d)	351	2	761	0	7393000	0	1'662'197.74	0190.01	Sportanlage	
Sportplatz Länggasse	1227G004	Materialschopf	Neubrückstrasse 149A	3012	Bern	Baurecht (s+d)	351	2	761	0	68200	0	9'091.91	0190.01	Sportanlage	
Sportplatz Länggasse	1227G005	Geräteraum	Neubrückstrasse 149B	3012	Bern	Baurecht (s+d)	351	2	761	0	68200	0	7'414.40	0190.01	Sportanlage	
Sportplatz Länggasse	1227G006	Abortanlage	Neubrückstrasse 149C	3012	Bern	Baurecht (s+d)	351	2	761	0	14000	0	-	0190.01	Sportanlage	
Sportplatz Länggasse	1227G007															

Abrechnungskreis Bezeichnung	Gebäude	Bezeichnung	Strasse	PLZ	Ortschaft	Rechtsform	Gemeinde-Nr.	Kreis	Parzelle-Nr.	Parzellengröße	GVB-Wert	Amtlicher Wert	Buchwerte	Objektkategorie	Objektkategorie Name
Schule Länggasse Tümlil	1228U001	VS Länggasse alt	Neufeldstrasse	3012	Bern	Alleineigentum	351	2	851	0	0	0	21'239.50	0010.02	Volksschule
Sportplatz Viererfeld	1229G001	SP Viererfeld	Studerstrasse 31	3004	Bern	Baurecht (unselbstständig)	351	2	1192	0	270700	79900	-	0190.01	Sportanlage
Sportplatz Viererfeld	1229P001	ZM Parzelle 1192/II	Studerstrasse	3004	Bern	8	351	2	1192	583	0	324980	13'961.90	0190.01	Sportanlage
Sportplatz Viererfeld	1229P002	ZM Parzelle 1203/II	Studerstrasse	3004	Bern	8	351	2	1203	4454	0	-	-	0190.01	Sportanlage
Sportplatz Viererfeld	1229U001	SP Viererfeld	Studerstrasse	3004	Bern	Baurecht (unselbstständig)	351	2	1192	0	0	0	0	0190.01	Sportanlage
Schule Brunnmatt	1230G001	VS Brunnmatt	Brunnmattstrasse 16	3007	Bern	Alleineigentum	351	3	453	0	18200000	5603300	5'382'313.60	0010.02	Volksschule
Schule Brunnmatt	1230G002	TH Brunnmatt	Brunnmattstrasse 16A	3007	Bern	Alleineigentum	351	3	453	0	8400000	5015500	1'309'422.07	0010.03	Turnhalle
Schule Brunnmatt	1230G003	ZSA Effingerstrasse	Effingerstrasse 98	3007	Bern	Alleineigentum	351	3	453	0	1700000	0	31'898.00	0090.01	Zivilschutzanlage
Schule Brunnmatt	1230G004	KG Brunnenhaus	Brunnmattstrasse 10	3007	Bern	Alleineigentum	351	3	452	0	1485000	630400	22'677.23	0020.01	Kindergarten
Schule Brunnmatt	1230P001	Parzelle 453/III	Schlosslistrasse	3007	Bern	Alleineigentum	351	3	453	11071	0	701200	18'834.20	0010.02	Volksschule
Schule Brunnmatt	1230P002	Parzelle 452/III	Schlosslistrasse	3007	Bern	Alleineigentum	351	3	452	803	0	21300	-	0010.02	Volksschule
Schule Brunnmatt	1230U001	VS Brunnmatt	Brunnmattstrasse	3007	Bern	Alleineigentum	351	3	453	0	0	0	862'679.03	0010.02	Volksschule
Schule Brunnmatt	1230U002	KG Brunnenhaus	Brunnmattstrasse	3007	Bern	Alleineigentum	351	3	452	0	0	0	-	0010.02	Volksschule
Altersheim Neuhaus Münsingen	1231P001	Parzelle 81	Neuhaus	3110	Münsingen	Alleineigentum	616	0	81	26467	0	14750	-	0191.09	Altersheim
Oberes Murifeld	1232P001	Parzelle 3733/IV	Welpoststrasse	3000	Bern	Miteigentum	351	4	3733	6886	0	46360	498.80	0000.01	Grundstücke VV ungebaut
Kleinemuseum	1233P001	Parzelle 1522/IV	Giacomettistrasse	3006	Bern	Miteigentum	351	4	1522	67561	0	456300	1.00	0192.01	Wartehalle
Verein Nydeggheim	1234G001	OA-Depot	Bolligenstrasse 79	3006	Bern	Alleineigentum	351	4	3856	0	6000	38700	-	0100.01	Magazin
Verein Nydeggheim	1234G002	Bolligenstrasse 79A	Bolligenstrasse 79A	3006	Bern	Alleineigentum	351	4	3856	0	1000	88800	-	0198.01	Übrige
Verein Nydeggheim	1234G010	DZ Bolligenstrasse	Bolligenstrasse 85	3006	Bern	Alleineigentum	351	4	3856	0	564000	282400	95'693.12	0191.07	Durchgangszentrum
Verein Nydeggheim	1234G011	DZ Bolligenstrasse	Bolligenstrasse 87	3006	Bern	Alleineigentum	351	4	3856	0	101500	58000	86'440.32	0191.07	Durchgangszentrum
Verein Nydeggheim	1234G012	DZ Bolligenstrasse	Bolligenstrasse 87A	3006	Bern	Alleineigentum	351	4	3856	0	24900	4100	20'243.52	0191.07	Durchgangszentrum
Verein Nydeggheim	1234G013	DZ Bolligenstrasse	Bolligenstrasse 89	3006	Bern	Alleineigentum	351	4	3856	0	304500	185700	190'331.25	0191.07	Durchgangszentrum
Verein Nydeggheim	1234P001	Parzelle 3856/IV	Bolligenstrasse	3006	Bern	Alleineigentum	351	4	3856	7154	0	0	1.00	0000.01	Grundstücke VV ungebaut
Nvdeqtreppe	1237P001	Parzelle 1228/I	Nvdeqtreppe	3011	Bern	Alleineigentum	351	1	1228	929	0	450	-	0000.01	Grundstücke VV ungebaut
ZSA Bubenbergrain	1240G001	ZSA Bubenbergrain	Bubenbergrain 11	3011	Bern	Alleineigentum	351	1	230	0	250000	0	-	0090.01	Zivilschutzanlage
Bahnhofplatz / unterführungen	1241G004	WHA 206 Bahnhofpl 4 Baldachin	Bahnhofplatz 4	3011	Bern	Alleineigentum	351	3	1376/1372	0	550000	0	5743'414.58	0192.02	Wartehalle Kosten ISB
Bahnhofplatz / unterführungen	1241G005	WHA 206 Bahnhofpl 4 Baldachin	Bahnhofplatz 7A	3011	Bern	Alleineigentum	351	1	1376	0	210000	0	270'175.07	0090.01	WC-Anlagen
Bahnhofplatz / unterführungen	1241P001	Parzelle 1376/I	Bahnhofplatz	3011	Bern	Alleineigentum	351	1	1376	11101	0	0	-	0000.01	Grundstücke VV ungebaut
Bahnhofplatz / unterführungen	1241V001	WHA 206 Bahnhofpl 4 Baldachin	Bahnhofplatz 4	3011	Bern	Alleineigentum	351	3	1376/1372	0	0	0	-	0194.01	Infrastrukturgebäude
ZSA Park & Ride Neufeld	1242G001	ZSA Neubrückstrasse	Neubrückstrasse 166	3004	Bern	Alleineigentum	351	2	2514	0	1000	0	300'706.00	0090.01	Zivilschutzanlage
ZSA Reichenbachstrasse	1243G001	ZSA Tiefenauspital	Reichenbachstrasse 118b	3004	Bern	Vereinbarung	351	2	2354	0	1000	0	-	0090.01	Zivilschutzanlage
Wald Engehaldenstrasse 2	1246P001	Parzelle 1200/II	Engelhaldenstrasse	3004	Bern	Alleineigentum	351	2	1200	8240	0	49930	-	0000.01	Grundstücke VV ungebaut
Grünfläche Molkerieweg	1247P001	Parzelle 1215/II	Tiefenausstrasse / Molkerieweg	3004	Bern	Alleineigentum	351	2	1215	4594	0	1380	-	0000.01	Grundstücke VV ungebaut
Schwarztorstrasse 71	1255G001	VG Schwarztorstrasse 71	Schwarztorstrasse 71	3007	Bern	Alleineigentum	351	3	319	0	14350000	11272400	107'46'538.36	0080.01	Bürogebäude
Schwarztorstrasse 71	1255M001	MA Soz Empfang/Sicherheit	Schwarztorstrasse 71	3007	Bern	Eigentum Mieter	351	3	319	0	0	867'521.71	-	0198.01	Übrige
Schwarztorstrasse 71	1255M002	MA Tierbau Haustechnik	Schwarztorstrasse 71	3007	Bern	Eigentum Mieter	351	3	319	0	0	342'877.31	-	0198.01	Übrige
Schwarztorstrasse 71	1255M003	MA Optimierung Büroflächen	Schwarztorstrasse 71	3007	Bern	Eigentum Mieter	351	3	319	0	0	80'034.09	-	0198.01	Übrige
Schwarztorstrasse 71	1255M004	MA Erweiterung Dachterrasse	Schwarztorstrasse 71	3007	Bern	Alleineigentum	351	3	319	0	0	0	-	0198.01	Übrige
Schwarztorstrasse 71	1255P001	Parzelle 319/III	Schwarztorstrasse	3007	Bern	Alleineigentum	351	3	319	2339	0	142500	3'672'313.00	0080.01	Bürogebäude
Schwarztorstrasse 71	1255U001	VG Schwarztorstrasse	Schwarztorstrasse	3007	Bern	Alleineigentum	351	3	319	0	0	0	-	0080.01	Bürogebäude
Werkhof Freiburgstrasse	1257G001	WH Freiburgstrasse	Freiburgstrasse 151	3008	Bern	Alleineigentum	351	3	1996	0	7500000	4854400	4'107'647.07	0100.02	Werkhof
Werkhof Freiburgstrasse	1257G003	WH Freiburgstrasse	Freiburgstrasse 151B	3008	Bern	Alleineigentum	351	3	1996	0	6000	121100	-	0100.02	Werkhof
Werkhof Freiburgstrasse	1257G004	WH Freiburgstrasse	Freiburgstrasse 151C	3008	Bern	Alleineigentum	351	3	1996	0	4000	44800	-	0100.02	Werkhof
Werkhof Freiburgstrasse	1257P001	Parzelle 1996/III	Freiburgstrasse	3008	Bern	Alleineigentum	351	3	1996	7309	0	87700	-	0100.02	Werkhof
Werkhof Freiburgstrasse	1257U001	WH Freiburgstrasse	Freiburgstrasse	3008	Bern	Alleineigentum	351	3	1996	0	269200	45'800.29	-	0100.02	Werkhof
Werkhof Schwellenmattstrasse	1269G001	WH Schwellenmattstrasse	Schwellenmattstrasse 14	3005	Bern	Alleineigentum	351	4	13	0	90200	16700	-	0100.02	Werkhof
Werkhof Schwellenmattstrasse	1269G002	LV Alte WHA Thunstrasse 3	Thunstrasse 3	3005	Bern	Alleineigentum	351	4	20	0	20000	0	-	0192.01	Wartehalle
Werkhof Schwellenmattstrasse	1269G003	LV Kiosk Heveliaplatz	Thunstrasse 1	3005	Bern	Alleineigentum	351	4	20	0	25000	0	-	0192.03	Kiosk
Almend	1270G001	SP Almend Remise	Mingerstrasse 22	3014	Bern	Alleineigentum	351	4	1924	0	0	355'187.31	-	0190.01	Sportanlage
Almend	1270M001	MA Beleuchtung Sportplatz	Schermenweg	3014	Bern	Eigentum Mieter	351	4	1924	0	0	332'987.31	-	0198.01	Übrige
Almend	1270P001	Parzelle 1924/IV	Schermenweg	3014	Bern	Alleineigentum	351	4	1924	269914	0	1131160	59'719.70	0000.01	Grundstücke VV ungebaut
Almend	1270P004	Parzelle 1966/IV	Schermenweg	3014	Bern	Alleineigentum	351	4	1966	9003	0	4040	1.00	0000.01	Grundstücke VV ungebaut
Almend	1270U001	Grosse Almend	Schermenweg	3014	Bern	Alleineigentum	351	4	1924	0	0	0	4'262'242.74	0190.01	Sportanlage
Almend	1270U002	Kleine Almend	Schermenweg	3014	Bern	Alleineigentum	351	4	1922	0	0	0	2'131'120.87	0190.01	Sportanlage
Almend	1270V001	WC grosse Almend	Mingerstrasse 22	3014	Bern	Vereinbarung	351	4	1924	0	0	0	-	0060.01	WC-Anlagen
ZSA Mingerstrasse	1279G001	ZSA Mingerstrasse	Mingerstrasse 14	3014	Bern	Alleineigentum	351	4	3653	0	4300000	19025100	359'745.00	0090.01	Zivilschutzanlage
ZSA Mingerstrasse	1279G002	ZSA Mingerstrasse 14A	Mingerstrasse 14A	3014	Bern	Alleineigentum	351	4	3653	0	2386600	1385400	129'606.50	0090.01	Zivilschutzanlage
ZSA Mingerstrasse	1279G003	ZSA Mingerstrasse 14B	Mingerstrasse 14B	3014	Bern	Alleineigentum	351	4	3653	0	3900000	0	43'200.50	0090.01	Zivilschutzanlage
ZSA Mingerstrasse	1279G004	ZSA Mingerstrasse 14C	Mingerstrasse 14C	3014	Bern	Alleineigentum	351	4	3653	0	4100000	0	186'459.50	0090.01	Zivilschutzanlage
ZSA Mingerstrasse	1279G005	ZSA Mingerstrasse 14D	Mingerstrasse 14D	3014	Bern	Alleineigentum	351	4	3653	0	4900000	0	129'606.50	0090.01	Zivilschutzanlage
ZSA Mingerstrasse	1279P002	Mingerstrasse 1	Mingerstrasse 1	3014	Bern	Vereinbarung	351	4	3653	0	0	0	-	0090.01	Zivilschutzanlage
Grünfläche Tellstrasse	1282P001	Parzelle 2570/V	Tellstrasse	3014	Bern	Alleineigentum	351	5	2570	1046	0	0	-	0000.01	Grundstücke VV ungebaut
Grünfläche Haldenstrasse	1285G001	Garage	Jurastrasse 96	3014	Bern	Alleineigentum	351	5	1564	0	1000	78300	1.00	0193.03	Garage
Grünfläche Haldenstrasse	1285P003	Parzelle 1519/V	Wehweg	3014	Bern	Alleineigentum	351	5	1519	10692	0	13420	-	0000.01	Grundstücke VV ungebaut
Grünfläche Haldenstrasse	1285P004	Parzelle 1564/V	Jurastrasse	3014	Bern	Alleineigentum	351	5	1564	3519	0	102400	-	0000.01	Grundstücke VV ungebaut
Grünfläche Haldenstrasse	1286P002	Parzelle 1441/V	Jurastrasse	3014	Bern	Alleineigentum	351	5	1441	2873	0	1420	-	0000.01	Grundstücke VV ungebaut
Park Humboldtstrasse	1289G001	BRU 074 B Humboldtstrasse	Humboldtstrasse	3013	Bern	Alleineigentum	351	5	118	0	0	0	-	0160.07	Brunnen allg. Kosten ISB
Spielplatz Breitenrainstrasse	1290P001	Parzelle 59/V	Breitenrainstrasse	3013	Bern	Alleineigentum	351	5	59	4822	0	166610	-	0000.01	Grundstücke VV ungebaut
Spielplatz Breitenrainstrasse	1290U001	Breitenrainstrasse	Breitenrainstrasse	3013	Bern	Alleineigentum	351	5	59	0	0	0	-	0198.01	Übrige
ZSA Bümplistrasse	1291G001	ZSA Permenstrasse 33A	Bümplistrasse 33A	3018	Bern	Benutzungsrecht / Dienstbarkeit	351	6	419	6	53780	155900	-	0090.01	Zivilschutzanlage
Werkhof Bottigenstrasse	1292G001	ZM WH Weameisterschoepf	Bottigenstrasse 397C	3019	Oberbottigen	8	351	6	4605	0	0	0	-	0100.02	Werkhof
Werkhof Bottigenstrasse	1292G002	ZM WH Station Riedbach	Bottigenstrasse 397A	3019	Oberbottigen	Miet-/ Pachtvertrag mit GB-Eintrag	351	6	4605	0	0	0	-	0100.01	Magazin
Werkhof Bottigenstrasse	1292G003	ZM WH Weameisterschoepf	Bottigenstrasse 397D	3019	Oberbottigen	8	351	6	4605	0	0	0	-	0100.02	Werkhof
Grünfläche Gabelbachstrasse	1294P001	Parzelle 4582/VI	Gabelbachstrasse	3018	Bern	Alleineigentum	351	6	4582	4512	0	5990	-	0000.01	Grundstücke VV ungebaut
Grünfläche Wintermatt	1297G001	SGB W Winterfeldweg	Winterfeldweg 40	3018	Bern	Alleineigentum	351	6	3703	0	110500	40300	24'572.00	0500.02	Parkanlage
ZSA Murtenstrasse	1302G001	ZSA Messerigrube	Murtenstrasse 190	3027	Bern	Alleineigentum	351	6	4330	0	2360000	992500	-	0090.01	Zivilschutzanlage
ZSA Murtenstrasse	1302P001	Parzelle 4330/VI	Murtenstrasse	3027	Bern	Alleineigentum	351	6	4330	1670	0	0	-	0090.01	Zivilschutzanlage
ZSA Niederfeldweg	1303G001	ZSA Fussacker	Niederfeldweg 95	3020	Riedbach	Alleineigentum	351	6	4107	0	90000	33700	-	0090.01	Zivilschutzanlage
ZSA Niederfeldweg	1303G002	ZSA Fussacker	Niederfeldweg 95A	3020	Riedbach	Alleineigentum	351	6	4107	0	20000	22500	-	0090.01	Zivilschutzanlage
ZSA Niederfeldweg	1303G003	ZSA Fussacker	Niederfeldweg 95B	3020	Riedbach	Alleineigentum	351	6	4107	0	35000	15100	-	0090.01	Zivil

Abrechnungskreis Bezeichnung	Gebäude	Bezeichnung	Strasse	PLZ	Ortschaft	Rechtsform	Gemeinde-Nr.	Kreis	Parzelle-Nr.	Parzellengröße	GVB-Wert	Amtlicher Wert	Buchwerte	Objektkategorie	Objektkategorie Name	
Feuerweh Radiostation	1308G001	FW Radiostation	Radiostation	3000	Bern	Vereinbarung	351	6	699	0	1000	0	-	0110.02	Feuerweh	
Feuerwehrmagazin Riedbach	1309G001	FW Riedbach LW-Becken	Riedbach	3000	Bern	Alleineigentum	351	6	892	0	1000	0	-	0110.02	Feuerweh	
Feuerwehrmagazin Riedbach	1309G002	MAG Riedbachstrasse	Riedbachstrasse 345A	3000	Bern	Alleineigentum	351	6	1053	0	112800	20700	-	0100.01	Magazin	
Feuerwehrmagazin Riedbach	1309P001	Parzelle 892/VI	Riedbach	3000	Bern	Alleineigentum	351	6	892	158	0	0	-	0100.01	Magazin	
Feuerwehrmagazin Riedbach	1309P002	Parzelle 1053/VI	Riedbachstrasse	3000	Bern	Alleineigentum	351	6	1053	136	0	0	-	0100.01	Magazin	
Feuerweh Chäs und Brot	1310G001	FW Chäs und Brot LW-Becken	Chäs und Brot	3000	Bern	Alleineigentum	351	6	1080	0	1000	0	-	0110.02	Feuerweh	
Feuerweh Chäs und Brot	1310P001	Parzelle 1080/VI	Chäs und Brot	3000	Bern	Alleineigentum	351	6	1080	138	0	0	-	0110.02	Feuerweh	
Feuerwehrmagazin N'bottigen	1312G001	MAG Niederbottigenweg	Niederbottigenweg 97	3018	Bern	Alleineigentum	351	6	989	0	112800	29500	-	0100.02	Werkhof	
Feuerwehrmagazin N'bottigen	1312P001	Parzelle 989/VI	Niederbottigenweg	3018	Bern	Alleineigentum	351	6	989	129	0	0	-	0100.01	Magazin	
Feuerwehrmagazin N'bottigen	1312P002	Parzelle 1629/VI	Niederbottigenweg	3018	Bern	Alleineigentum	351	6	1629	51	0	0	-	0100.01	Magazin	
Feuerweh Nüchtere	1319G001	FW Nüchtere	Nüchtere	3000	Bern	Vereinbarung	351	6	1256	0	1000	0	-	0110.02	Feuerweh	
Feuerweh Chlyforst	1320G001	FW Chlyforst LW-Becken	Chlyforst	3000	Bern	Vereinbarung	351	6	2654	0	1000	0	-	0110.02	Feuerweh	
Park Stöckacker	1321G001	Bernstrasse 18E	Bernstrasse 18E	3018	Bern	Alleineigentum	351	6	1820	0	28300	13500	-	0193.03	Garage	
Park Stöckacker	1321P001	Parzelle 1820/VI	Bernstrasse	3018	Bern	Alleineigentum	351	6	1820	336	0	0	-	0193.03	Garage	
Archiv Eggenmordwand	1322G001	Eggenmordwand	Eggenmordwand	3818	Gründelwald	Benutzungsrecht / Dienstbarkeit	576			0	1000	0	-	0198.01	Übrige	
ZSA Ankerstrasse	1323G001	ZSA Ankerstrasse	Ankerstrasse 23A	3012	Bern	Miet-/ Pachtvertrag mit GB-Eintrag	351	4	2701	0	1000	0	43'786.00	0090.01	Zwischutzanlage	
Werkhof Zähringerstrasse	1324G001	ZSA Bremgarten	Bremgartenstrasse 137C	3012	Bern	Miet-/ Pachtvertrag mit GB-Eintrag	351	2	2296	0	1000	0	-	0090.01	Zwischutzanlage	
Werkhof Zähringerstrasse	1324G002	WH Zähringerstrasse	Zähringerstrasse 100	3012	Bern	Miet-/ Pachtvertrag mit GB-Eintrag	351	2	2296	0	1000	1962600	14'051.25	0100.02	Werkhof	
Werkhof Zähringerstrasse	1324G003	WH Zähringerstrasse	Zähringerstrasse 100A	3012	Bern	Miet-/ Pachtvertrag mit GB-Eintrag	351	2	2296	0	1000	14'1800	238'297.15	0100.02	Werkhof	
ZSA Efenauweg	1325G001	ZSA Efenaupark	Efenauweg 50	3018	Bern	Vereinbarung	351	4	3973	0	1000	0	-	0090.01	Zwischutzanlage	
ZSA Kirchenfeldstrasse	1326G001	ZSA Kirchenfeld	Kirchenfeldstrasse 25B	3005	Bern	Miet-/ Pachtvertrag mit GB-Eintrag	351	4	825	0	1000	0	-	0090.01	Zwischutzanlage	
ZSA Laubeggstrasse	1327G001	ZSA Laubegg	Laubeggstrasse 70A	3006	Bern	Miet-/ Pachtvertrag mit GB-Eintrag	351	4	1580	0	1000	0	-	0090.01	Zwischutzanlage	
ZSA Melchenbühlweg	1328G001	ZSA Wiltgikofen	Melchenbühlweg 147	3006	Bern	Benutzungsrecht / Dienstbarkeit	351	4	4059	0	1443700	1018800	138'998.00	0090.01	Zwischutzanlage	
Schebenstand Riedbach	1329P001	Parzelle 1328/VI	Niederfeldweg	3020	Riedbach	Alleineigentum	351	6	1328	616	0	9060	-	0000.01	Grundstücke VV ungebaut	
ZSA Falkenhöheveg	1330G001	ZSA Falkenburg	Falkenhöheveg 20A	3012	Bern	8	351	2	326	0	1000	0	-	0090.01	Zwischutzanlage	
ZSA Thormannmättel	1332G001	ZSA Thormannmättel	Thormannmättelweg 1A	3004	Bern	Vereinbarung	351	2	1297	0	1000	0	-	0090.01	Zwischutzanlage	
Weissenhausplatz 25	1334G001	ZM VG Wassenli	Wassenhausplatz 25	3001	Bern	8	351	1	700	0	1000	0	-	0090.01	Zwischutzanlage	
ZSA Haldenstrasse	1335G001	ZSA Haldenstrasse	Haldenstrasse 140	3014	Bern	Miet-/ Pachtvertrag mit GB-Eintrag	351	5	2857	0	1000	0	-	0090.01	Zwischutzanlage	
ZSA Junkernmaasse	1336G001	ZSA Junkernmaasse	Junkernmaasse 27A	3011	Bern	Baurecht (unselbstständig)	351	1	240	0	1000	0	-	0090.01	Zwischutzanlage	
ZSA Kasparstrasse	1337G001	ZSA Kasparstrasse	Kasparstrasse 7	3027	Bern	Miet-/ Pachtvertrag mit GB-Eintrag	351	6	3789	0	1000	0	-	0090.01	Zwischutzanlage	
ZSA Kornweg	1338G001	ZSA Bethlehemacker	Kornweg 17	3027	Bern	Vereinbarung	351	6	3788	0	1000	0	-	0090.01	Zwischutzanlage	
ZSA Schösslistrasse	1339G001	ZSA Schösslistrasse	Schösslistrasse 13	3008	Bern	Miet-/ Pachtvertrag mit GB-Eintrag	351	3	104	0	1000	0	-	0090.01	Zwischutzanlage	
ZSA Sulgeneckstrasse	1341G002	ZSA Monbijou	Sulgeneckstrasse 26B	3007	Bern	Baurecht (unselbstständig)	351	3	618	0	1000	0	-	0090.01	Zwischutzanlage	
ZSA Waldmannstrasse	1342G001	ZSA Waldmannstrasse	Waldmannstrasse 67A	3018	Bern	#NV	351	6	3453-2	0	980000	0	-	0090.01	Zwischutzanlage	
ZSA Wankdorfstrasse	1343G001	ZSA Wankdorf	Wankdorfstrasse 90	3014	Bern	Miet-/ Pachtvertrag mit GB-Eintrag	351	5	2533	0	1000	0	-	0090.01	Zwischutzanlage	
Schule/Altersheim Steigerhübel	1344G001	VS Steigerhübel	Steigerhübelstrasse 51	3008	Bern	Alleineigentum	351	3	1940	0	1240700	723700	62'624.14	0191.08	Wohnhäuser	
Schule/Altersheim Steigerhübel	1344G002	TH Steigerhübel	Steigerhübelstrasse 53	3008	Bern	Alleineigentum	351	3	1940	0	5470400	2490900	585'635.88	0010.03	Turnhalle	
Schule/Altersheim Steigerhübel	1344G003	VS Steigerhübel Pav. blau	Steigerhübelstrasse 55	3008	Bern	Alleineigentum	351	3	1940	0	1463300	892200	639'317.62	0010.02	Volkschule	
Schule/Altersheim Steigerhübel	1344G004	SP Steigerhübel	Steigerhübelstrasse 55B	3008	Bern	Alleineigentum	351	3	1940	0	844200	225700	584'975.85	0190.01	Sportanlage	
Schule/Altersheim Steigerhübel	1344G005	VS Steigerhübel Pav. grün	Steigerhübelstrasse 57	3008	Bern	Alleineigentum	351	3	1940	0	1466300	913100	363'868.93	0010.02	Volkschule	
Schule/Altersheim Steigerhübel	1344G006	VS Steigerhübel Pav. rot	Steigerhübelstrasse 59	3008	Bern	Alleineigentum	351	3	1940	0	1466300	913100	315'667.07	0010.02	Volkschule	
Schule/Altersheim Steigerhübel	1344G007	VS Steigerhübel Pav. gelb	Steigerhübelstrasse 61	3008	Bern	Alleineigentum	351	3	1940	0	1466300	933900	291'236.24	0010.02	Volkschule	
Schule/Altersheim Steigerhübel	1344G008	KG Steigerhübel 1+2	Steigerhübelstrasse 63	3008	Bern	Alleineigentum	351	3	1940	0	710600	344100	105'061.04	0020.01	Kindergarten	
Schule/Altersheim Steigerhübel	1344G011	ZM MAG Steigerhübelstrasse	Steigerhübelstrasse 49	3008	Bern	Miet-/ Pachtvertrag mit GB-Eintrag	351	3	3999	0	0	0	-	0100.01	Magazin	
Schule/Altersheim Steigerhübel	1344G012	BRU 158 Brunnen DFS	Steigerhübelstrasse	3008	Bern	Alleineigentum	351	3	1940	0	0	0	-	0160.02	Brunnen Allgemein	
Schule/Altersheim Steigerhübel	1344P001	Parzelle 2690/III	Steigerhübelstrasse	3008	Bern	Alleineigentum	351	3	2690	5143	0	1200560	1'619'877.45	0010.02	Volkschule	
Schule/Altersheim Steigerhübel	1344P002	Parzelle 1940/III	Steigerhübelstrasse	3008	Bern	Alleineigentum	351	3	1940	37157	0	0	-	0010.02	Volkschule	
Schule/Altersheim Steigerhübel	1344U001	VS Steigerhübel	Steigerhübelstrasse	3008	Bern	Alleineigentum	351	3	1940	0	0	0	-	146'298.19	0010.02	Volkschule
Schule/Altersheim Steigerhübel	1344U002	ST Steigerhübel	Steigerhübelstrasse	3008	Bern	Alleineigentum	351	3	1940	0	0	0	-	2'165.40	0010.02	Volkschule
Jugendheim Seftigenstrasse	1345G001	ST/HH Seftigenstrasse	Seftigenstrasse 293	3084	Wabern	Alleineigentum	355	4	4509	0	1580000	0	-	722'158.75	0191.08	Wohnhäuser
Jugendheim Seftigenstrasse	1345M001	Nutzerausbau	Seftigenstrasse 293	3084	Wabern	Alleineigentum	355			0	0	0	-	27'613.34	0198.01	Übrige
Jugendheim Seftigenstrasse	1345P001	Parzelle 4509	Seftigenstrasse	3084	Wabern	Alleineigentum	351	4	4509	773	0	0	172'304.00	0191.08	Wohnhäuser	
Freieckweg 2	1346G001	Tagi Freieck	Freieckweg 2	3018	Bern	Alleineigentum	351	6	624	0	1600000	506700	846'127.66	0191.01	Tagesstätte	
Freieckweg 2	1346G002	Freieckweg	Freieckweg 2A	3018	Bern	Alleineigentum	351	6	624	0	1000	53200	-	0100.02	Werkhof	
Freieckweg 2	1346P001	Parzelle 624/VI	Freieckweg	3018	Bern	Alleineigentum	351	6	624	575	0	0	-	0191.01	Tagesstätte	
Freieckweg 2	1346P002	Parzelle 499/VI	Freieckweg	3018	Bern	Alleineigentum	351	6	499	538	0	260	-	0191.01	Tagesstätte	
Freieckweg 2	1346U001	Tagi Freieck	Freieckweg	3018	Bern	Alleineigentum	351	6	624	0	0	0	-	0191.01	Tagesstätte	
Könizstrasse 6	1347G001	ZM DZ Könizstrasse	Könizstrasse 6	3008	Bern	8	351	3	2016	0	0	0	-	0191.07	Durchgangszentrum	
Camping Eichholz	1349G001	Camping Eichholz Nassräume	Strandweg 41	3084	Wabern	Alleineigentum	355	3	3281	0	780000	574100	671'160.72	0197.02	Camping	
Camping Eichholz	1349G002	Camping Eichholz Zimmer 1 - 5	Strandweg 43	3084	Wabern	Alleineigentum	355	3	3281	0	200000	147200	167'176.32	0197.02	Camping	
Camping Eichholz	1349G003	Camping Eichholz Restaurant	Strandweg 45	3084	Wabern	Alleineigentum	355	3	3281	0	580000	384600	-	0197.02	Camping	
Camping Eichholz	1349G004	Camping Eichholz Dienstwohnung	Strandweg 49	3084	Wabern	Alleineigentum	355	3	3281	0	600000	581900	516'572.68	0197.02	Camping	
Camping Eichholz	1349G005	Camping Eichholz Gerätehaus	Strandweg 51	3084	Wabern	Alleineigentum	355	3	3281	0	67600	3400	-	0197.02	Camping	
Camping Eichholz	1349G007	Camping Eichholz Zimmer 6 - 10	Strandweg 47	3084	Wabern	Alleineigentum	355	3	3281	0	200000	195600	167'178.32	0197.02	Camping	
Camping Eichholz	1349P001	Parzelle 3281	Strandweg	3084	Wabern	Alleineigentum	355	3	3281	59236	0	3395700	348'547.00	0197.02	Camping	
Camping Eichholz	1349U001	Camping Eichholz	Strandweg	3084	Wabern	Alleineigentum	355	3	3281	0	0	0	-	0197.02	Camping	
Marzipanpark	1350G001	WC Dalnazbrücke	Aarstrasse 99	3000	Bern	Alleineigentum	351	3	576	0	104900	0	103'337.79	0060.01	WC-Anlagen	
Familiengärten Eichholz	1351G001	SVB Jorden	Eichholzstrasse 90	3027	Bern	Alleineigentum	351	6	1559	0	310400	165400	97'254.00	0500.02	Parkanlage	
Familiengärten Eymatt	1352G001	LV SVB Eymatt	Eymattstrasse 176A	3027	Bern	Alleineigentum	351	6	124	0	262200	66400	49'083.00	0196.01	Familiengärten (mit Gebäude)	
Familiengärten Eymatt	1352G002	SVB Eymatt	Eymattstrasse 176D	3027	Bern	Alleineigentum	351	6	124	0	167800	63800	37'515.00	0500.02	Parkanlage	
Familiengärten Eymatt	1352G003	Pumpstättli	Eymattstrasse 176E	3027	Bern	Alleineigentum	351	6	124	0	100000	487600	0	0160.07	Brunnen allg. Kosten ISB	
Familiengärten Eymatt	1352P002	Parzelle 124/VI	Eymattstrasse	3027	Bern	Alleineigentum	351	6	124	65413	0	178890	1'064'837.17	0000.01	Grundstücke VV ungebaut	
Familiengärten Thormannmättel	1353G003	LV SVB Thormannmättel	Thormannmättelweg 79	3004	Bern	Alleineigentum	351	2	1306	0	507500	129800	559'393.01	0196.01	Familiengärten (mit Gebäude)	
Familiengärten Thormannmättel	1353G004	SVB Thormannmättel	Thormannmättelweg 81	3004	Bern	Alleineigentum	351	2	1306	0	259400	78000	166'791.00	0500.02	Parkanlage	
Familiengärten Thormannmättel	1353G005	SVB Thormannmättel	Thormannmättelweg 81A	3004	Bern	Alleineigentum	351	2	1306	0	135400	12000	70'039.00	0500.02	Parkanlage	
Familiengärten Thormannmättel	1353P001	Parzelle 1306/II	Thormannmättel	3004	Bern	Alleineigentum	351	2	1306	57293	0	71380	-	0000.01	Grundstücke VV ungebaut	
Familiengärten Holligenstrasse	1354G001	SVB Holligenstrasse	Holligenstrasse 54	3008	Bern	Alleineigentum	351	3	3204	0	157300	0	-	0500.02	Parkanlage	
Familiengärten Holligenstrasse	1354G002	SVB Huberstrasse	Huberstrasse 31	3008	Bern	Alleineigentum	351	3	3037	0	80000	25100	-	0500.02	Parkanlage	
Familiengärten Holligenstrasse	1354G003	LV SVB Bauernhaus	Holligenstrasse 52A	3008	Bern	Alleineigentum	351	3	3932	0	902400	247100				

Abrechnungskreis Bezeichnung	Gebäude	Bezeichnung	Strasse	PLZ	Ortschaft	Rechtsform	Gemeinde-Nr.	Kreis	Parzelle-Nr.	Parzellengröße	GVB-Wert	Amtlicher Wert	Buchwerte	Objektkategorie	Objektkategorie Name
Werkhof Schwarzenburgstrasse	1364G001	WH Schwarzenburgstrasse	Schwarzenburgstrasse 80	3097	Liebfeld	Alleineigentum	351	3	1678	0	400000	166600	-	0100.02	Werkhof
Werkhof Schwarzenburgstrasse	1364P001	Parzelle 1678/III	Schwarzenburgstrasse	3097	Liebfeld	Alleineigentum	351	3	1678	8109	0	144700	-	0000.01	Grundstücke VV ungebaut
TAGI Jupiterstrasse	1368G001	ZM TAGI Wittigkofen	Jupiterstrasse 1	3014	Bern	8	351	4	3780	0	0	0	-	0191.01	Tagesstätte
Werkhof Taubenstrasse	1369G001	WH Taubenstrasse	Taubenstrasse 24	3004	Bern	Alleineigentum	351	3	4054	0	130000	79300	11713.00	0100.02	Werkhof
Werkhof Taubenstrasse	1369G002	Baurecht (unselbstständig)	Bundesrain 12A	3004	Bern	Baurecht (unselbstständig)	351	3	476	0	1000	25800	-	0198.01	Übrige
Werkhof Taubenstrasse	1369G003	Gewächshaus	Bundesrain 12B	3004	Bern	Baurecht (unselbstständig)	351	3	476	0	1000	33100	-	0198.01	Übrige
Werkhof Taubenstrasse	1369G004	Gewächshaus	Bundesrain 12C	3004	Bern	Baurecht (unselbstständig)	351	3	476	0	1000	33100	-	0198.01	Übrige
Werkhof Taubenstrasse	1369G005	Holzpavillon	Bundesrain 12	3004	Bern	Baurecht (unselbstständig)	351	3	476	0	180000	175500	-	0198.01	Übrige
Werkhof Taubenstrasse	1369G006	Geräteschuppen	Bundesrain	3004	Bern	Alleineigentum	351	3	476	0	0	21000	-	0198.01	Übrige
Werkhof Taubenstrasse	1369P002	Parzelle 4054/III	Taubenstrasse	3004	Bern	Alleineigentum	351	3	4054	214	0	0	-	0100.02	Werkhof
Junkerngasse 56	1370G001	ZM VG Junkerngasse	Junkerngasse 56	3011	Bern	8	351	1	141	0	0	0	-	0080.01	Bürogebäude
Gerechtigkeitsgasse 79	1371G001	ZM VG Gerechtigkeitsgasse	Gerechtigkeitsgasse 79	3011	Bern	Miet-/ Pachtvertrag mit GB-Eintrag	351	1	141	0	0	0	-	0080.01	Bürogebäude
Parking City West	1372G001	ZM PP Effingerstrasse	Effingerstrasse 20	3001	Bern	8	351	3	2610	0	0	0	-	0193.04	Parkplätze
Scheune Wyssloch	1373G001	WH Schosshaldenstrasse	Schosshaldenstrasse 76	3006	Bern	Alleineigentum	351	4	2779	0	451100	31400	-	0100.01	Maazin
Scheune Wyssloch	1373G002	WH Schosshaldenstrasse	Schosshaldenstrasse 76A	3006	Bern	Alleineigentum	351	4	2779	0	203000	4400	-	0100.01	Magazin
Scheune Wyssloch	1373P001	Parzelle 2779/IV	Schosshaldenstrasse	3006	Bern	Alleineigentum	351	4	2779	0	0	12560	-	0000.01	Grundstücke VV ungebaut
Oberbottigenweg	1374G001	ZM MAG Lageräume Feuerwehr	Oberbottigenweg 28	3019	Oberbottigen	8	351	6	4074	0	0	0	-	0110.01	Feuerwehrstützpunkt, -magazin
Kindergarten Breitfeld	1379G001	KG Breitfeld 1+2	Wylfeldstrasse 23	3014	Bern	Alleineigentum	351	5	1642	0	1127900	288700	74769.30	0020.01	Kindergarten
Kindergarten Breitfeld	1379P001	Parzelle 1642/IV	Wylfeldstrasse	3014	Bern	Alleineigentum	351	5	1642	2274	0	48150	-	0020.01	Kindergarten
Kindergarten Breitfeld	1379U001	KG Breitfeld 1+2	Wylfeldstrasse	3014	Bern	Alleineigentum	351	5	1642	0	0	0	-	0020.01	Kindergarten
Werkhof Löchligutweg	1380G001	WH Löchligutweg	Löchligutweg 3	3048	Worblaufen	Vereinbarung	351	5	2870	0	45100	0	-	0100.02	Werkhof
Kindergarten Steinhölzli	1381G001	KG Steinhölzli 2	Goumoënsstrasse 46	3007	Bern	Alleineigentum	351	3	920	0	507500	224800	-	0020.01	Kindergarten
Kindergarten Steinhölzli	1381G002	KG Steinhölzli 1	Goumoënsstrasse 48	3007	Bern	Alleineigentum	351	3	920	0	535800	249700	15'182.24	0020.01	Kindergarten
Kindergarten Steinhölzli	1381G003	SGB Goumoënsstrasse	Goumoënsstrasse 54	3007	Bern	Alleineigentum	351	3	920	0	60000	34000	-	0100.01	Maazin
Kindergarten Steinhölzli	1381G004	Clubhaus Goumoënsstrasse 50	Goumoënsstrasse 50	3007	Bern	Alleineigentum	351	3	920	0	1082800	443600	310'047.66	0198.01	Übrige
Kindergarten Steinhölzli	1381G005	Magazin Goumoënsstrasse 50A	Goumoënsstrasse 50A	3007	Bern	Alleineigentum	351	3	920	0	79000	48100	-	0100.01	Magazin
Kindergarten Steinhölzli	1381G006	SP 156 Brunnen Spielplatz	Goumoënsstrasse	3007	Bern	Alleineigentum	351	3	920	0	0	0	-	0160.07	Brunnen allg. Kosten ISB
Kindergarten Steinhölzli	1381P001	Parzelle 920/III	Goumoënsstrasse	3007	Bern	Alleineigentum	351	3	920	1772	0	28310	1.00	0020.01	Kindergarten
Kindergarten Steinhölzli	1381U001	KG Steinhölzli	Goumoënsstrasse	3007	Bern	Alleineigentum	351	3	920	0	0	0	-	0020.01	Kindergarten
Kindergarten Steinhölzli	1381U002	Goumoënsstrasse SGB	Goumoënsstrasse	3007	Bern	Alleineigentum	351	3	920	0	0	0	-	0198.01	Übrige
Kindergarten Steinhölzli	1381U003	Skateranlage Goumoënsstrasse	Goumoënsstrasse 50	3007	Bern	Alleineigentum	351	3	920	0	0	32'879.30	0020.01	Kindergarten	
Kindergarten Steinhölzli	1381V001	WC Goumoënsstrasse	Goumoënsstrasse 54	3007	Bern	Alleineigentum	351	3	920	0	0	40'495.26	0060.01	WC-Anlagen	
Werkhof Goumoënsstrasse	1382G001	LV Atelier Goumoënsstrasse	Goumoënsstrasse 58	3007	Bern	Alleineigentum	351	3	2856	0	338400	177800	222'417.98	0100.02	Werkhof
Werkhof Goumoënsstrasse	1382G002	WH Goumoënsstrasse	Goumoënsstrasse 60	3007	Bern	Alleineigentum	351	3	2856	0	67600	13300	-	0100.02	Werkhof
Werkhof Goumoënsstrasse	1382P001	Parzelle 2856/III	Goumoënsstrasse	3007	Bern	Alleineigentum	351	3	2856	5135	0	1780	-	0100.02	Werkhof
Werkhof Goumoënsstrasse	1382U001	WH Goumoënsstrasse	Goumoënsstrasse	3007	Bern	Alleineigentum	351	3	2856	0	0	0	-	0100.02	Werkhof
Sportplatz Weissenstein	1383G002	SP Weissenstein Garderobe	Somazzstrasse 18	3008	Bern	Baurecht (+s+d)	351	3	4017	0	1945200	757600	2'153'221.35	0190.01	Sportanlage
Sportplatz Weissenstein	1383G003	SP Weissenstein Wander Gardero	Schwarzenstein Wanderstrasse 76	3008	Bern	Baurecht (unselbstständig)	351	3	3646	0	1174500	0	203'623.96	0190.01	Sportanlage
Sportplatz Weissenstein	1383M001	MA Kunstrasen	Sinnerstrasse	3008	Bern	Eigentum Mieter	351	0	0	0	0	0	-	0198.01	Übrige
Sportplatz Weissenstein	1383P001	Parzelle 4017/III	Baurecht auf Parzelle 1677/III	3008	Bern	Baurecht (+s+d)	351	3	4017	56355	0	0	831'831.05	0190.01	Sportanlage
Sportplatz Weissenstein	1383P002	Parzelle 3647/III	Baurecht auf Parzelle 3646/III	3008	Bern	Baurecht (+s+d)	351	3	3647	0	588900	0	-	0190.01	Sportanlage
Sportplatz Weissenstein	1383U001	SP Weissenstein	Sinnerstrasse	3008	Bern	Baurecht (+s+d)	351	3	4017	0	0	0	1'077'021.03	0190.01	Sportanlage
Sportplatz Weissenstein	1383U002	SP Weissenstein Wander	Schwarzenburgstrasse 76	3008	Bern	Baurecht (unselbstständig)	351	3	4017	0	0	0	52'048.96	0190.01	Sportanlage
Sportplatz Wyssloch	1384G001	SP Wyssloch	Egelgasse 11	3006	Bern	Alleineigentum	351	4	2421	0	129700	46300	-	0190.01	Sportanlage
Sportplatz Wyssloch	1384G002	Laubeggstrasse 111	Laubeggstrasse 111	3006	Bern	Alleineigentum	351	4	1518	0	924900	262850	58'678.37	0191.08	Wohnhäuser
Sportplatz Wyssloch	1384G004	Neubau-Provisorium Wyssloch	Egelgasse 29	3006	Bern	Alleineigentum	351	4	1518	12779	0	0	2'629'155.70	0010.02	Volksschule
Sportplatz Wyssloch	1384P002	Parzelle 2430/IV	Egelgasse	3006	Bern	Alleineigentum	351	4	2430	5174	0	0	-	0191.08	Wohnhäuser
Sportplatz Wyssloch	1384U001	SP Wyssloch	Egelgasse	3006	Bern	Alleineigentum	351	4	1518	0	0	0	-	0190.01	Sportanlage
Sportplatz Wyssloch	1384U002	Neubau-Provisorium Wyssloch	Egelgasse	3006	Bern	Alleineigentum	351	4	1518	0	0	0	-	0100.02	Volksschule
Sportplatz Schönau	1385P001	Parzelle 3448/III	Lindenuweg	3007	Bern	Alleineigentum	351	3	3448	27442	0	0	13710	0000.01	Grundstücke VV ungebaut
Werkhof Haspelweg	1386G001	WH Haspelweg	Haspelweg 31	3006	Bern	Vereinbarung	351	4	1828	0	39400	11400	-	0100.02	Werkhof
Grosser Muristalden 3	1389G001	LV Grosser Muristalden 3	Grosser Muristalden 3	3006	Bern	Alleineigentum	351	5	2	0	180500	0	-	0197.03	Kiosk
Engetstrasse 114	1390G001	WH Weimeisterschoof	Engetstrasse 114	3004	Bern	Miet-/ Pachtvertrag mit GB-Eintrag	351	2	1210	0	53800	28300	-	0100.02	Werkhof
Schwarztorstrasse 31	1393G001	ZM VG Schwarztorstrasse 31	Schwarztorstrasse 31	3007	Bern	8	351	3	39	0	0	0	-	0080.01	Bürogebäude
Schwarztorstrasse 31	1393U001	ZM VG Schwarztorstrasse 31	Schwarztorstrasse 31	3007	Bern	8	351	3	39	0	0	0	-	0193.04	Parkplätze
Parkterrasse	1394G001	ZM VELO Schanzenbrücke	Parkterrasse 14	3012	Bern	8	351	2	2325	0	0	0	-	0100.02	Werkhof
Parkterrasse	1394M001	ZM VELO Schanzenbrücke	Parkterrasse 14	3012	Bern	8	351	2	2325	0	0	0	-	0193.01	Velostation
Kindergarten Oberbottigen	1395G001	ZM KG Oberbottigen	Oberbottigenweg 22	3019	Oberbottigen	8	351	6	4064	0	0	0	-	0020.01	Kindergarten
Kindergarten Oberbottigen	1395U001	ZM KG Oberbottigen	Oberbottigenweg 22	3019	Oberbottigen	8	351	6	4064	0	0	0	-	0010.02	Volksschule
Brunngasse 30	1396P001	ZM Parzelle 391/I	Brunngasse 30	3011	Bern	8	351	1	391	316	0	0	-	0193.04	Parkplätze
Skateranlage Murtenstrasse	1398P001	LV Parzelle 1991/III	Murtenstrasse	3008	Bern	Alleineigentum	351	3	1991	2452	0	120	23'122.00	0190.01	Sportanlage
Skateranlage Murtenstrasse	1398U001	Skateranlage Murtenstrasse	Murtenstrasse	3008	Bern	Alleineigentum	351	3	1991	0	0	0	-	0190.01	Sportanlage
Schulzahnklinik	1399G001	ZM Rodtmattstrasse	Rodtmattstrasse 45/47	3014	Bern	8	351	5	604	0	0	403'761.00	0191.10	Klinik	
Kindergarten Bubenbergrain	1400G001	ZM KG Sprachheilschule	Bubenbergrain 17	3011	Bern	8	351	1	1304	0	0	0	-	0020.01	Kindergarten
Kindergarten Bubenbergrain	1400U001	ZM KG Sprachheilschule	Bubenbergrain 17	3011	Bern	8	351	1	1304	0	0	0	-	0010.04	Andere Schulen
Ziegelackerstrasse 7	1403G001	ZM Lageräume Feuerwehr	Ziegelackerstrasse 7	3027	Bern	8	351	6	2940	0	0	0	-	0110.01	Feuerwehrstützpunkt, -magazin
TAGI Enge	1407G001	ZM TAGI Engehalsinsel	Reichenbachstrasse 78	3004	Bern	8	351	2	1672	0	0	0	-	0191.01	Tagesstätte
TAGI Enge	1407U001	ZM TAGI Engehalsinsel	Reichenbachstrasse 78	3004	Bern	8	351	2	1672	0	0	0	-	0191.04	Andere Schulen
TAGI Länggasse	1408G001	ZM TAGI Länggasse	Länggassestrasse 62	3012	Bern	8	351	2	760	0	0	0	-	0191.01	Tagesstätte
TAGI Länggasse	1408U001	ZM TAGI Länggasse	Länggassestrasse 62	3012	Bern	8	351	2	760	0	0	0	-	0010.04	Andere Schulen
Murtenstrasse 269	1409G001	ZM DZ Murtenstrasse	Murtenstrasse 269	3027	Bern	8	351	6	2707	0	0	0	-	0191.07	Durchgangszentrum
TAGI Aleeweg	1412G001	TAGI Murfeld	Aleeweg 12	3006	Bern	Alleineigentum	351	4	1371	0	845900	490700	1'244'547.28	0191.01	Tagesstätte
TAGI Aleeweg	1412G002	TAGI Murfeld	Aleeweg 12a	3006	Bern	Alleineigentum	351	4	1371	0	69200</				

Abrechnungskreis	Bezeichnung	Gebäude	Bezeichnung	Strasse	PLZ	Ortschaft	Rechtsform	Gemeinde-Nr.	Kreis	Parzelle-Nr.	Parzellengröße	GVB-Wert	Amtlicher Wert	Buchwerte	Objektkategorie	Objektkategorie Name	
Werkhof	Stöckackerstrasse	1431U001	ZM PP WH Stöckackerstrasse	Stöckackerstrasse 50	3027	Bern	8	351	6	1885	0	0	0	-	0193.04	Parkplatz	
Mühledorstrasse 17		1432G001	PP Mühledorstrasse 17	Baurecht auf 3975/VI	3018	Bern	Baurecht (s+d)	351	6	3967.4	0	1000	0	-	0193.03	Garage	
Einstellhalle Mobilar		1435G001	ZM PP Bundesgasse	Bundesgasse 35	3011	Bern	8	351	3	495	0	0	0	-	0193.04	Parkplatz	
Untermatweg 24		1438G001	ZM WH Untermatweg	Untermatweg 24A	3027	Bern	8	351	6	3813	0	0	0	-	0100.02	Werkhof	
Monbijoubrückenkopf OST		1440G001	ZM WH Dalimaziquai, Brückenkopf	Dalimaziquai 65	3005	Bern	8	351	4	669	0	0	0	-	0100.02	Werkhof	
Schwarztorstrasse 9		1443G001	ZM Schwarztorstrasse	Schwarztorstrasse 9	3013	Bern	8	351	3	596	0	0	0	-	0080.01	Bürogebäude	
Stöckackerstrasse 37		1444G001	ZM VG Stöckackerstrasse	Stöckackerstrasse 37	3018	Bern	8	351	6	3989	0	0	0	-	0080.01	Bürogebäude	
Stöckackerstrasse 37		1444U001	ZM PP VG Stöckackerstrasse	Stöckackerstrasse 37	3018	Bern	8	351	6	3989	0	0	0	-	0193.04	Parkplatz	
Monbijoustrasse 36		1445G001	ZM VG Monbijoustrasse	Monbijoustrasse 36	3011	Bern	8	351	3	387	0	0	0	-	0080.01	Bürogebäude	
Monbijoustrasse 36		1445U001	ZM VG Monbijoustrasse	Monbijoustrasse 36	3011	Bern	8	351	3	387	0	0	0	-	0193.04	Parkplatz	
Grünfläche Strassacher		1449P001	Parzelle 2781	Strassacher Ostermundigen	3072	Ostermundigen	Alleineigentum	363		2781	80	0	0	-	0000.01	Grundstücke VV ungebaut	
Zieglerstrasse 62		1450G001	VG Zieglerstrasse	Zieglerstrasse 62	3007	Bern	8	351	3	4013-2	0	4718900	2167400	3'354'107.35	0080.01	Bürogebäude	
Zieglerstrasse 62		1450G002	TH Philosophenweg	Philosophenweg 22	3007	Bern	8	351	3	4013-1	0	13761900	1371300	622'762.00	0010.03	Turnhalle	
Zieglerstrasse 62		1450G003	ZM EH Philosophenweg	Philosophenweg 20	3007	Bern	8	351	3	4013-5	0	0	0	-	0193.03	Garage	
Zieglerstrasse 62		1450P001	ZM Parzelle 57/III	Zieglerstrasse 64	3007	Bern	8	351	3	57	877	0	5396500	-	0193.04	Parkplatz	
Zieglerstrasse 62		1450P002	ZM Parzelle 342/III	Philosophenweg 24	3007	Bern	8	351	3	342	2600	0	0	-	0193.04	Parkplatz	
Zieglerstrasse 62		1450V001	ZM PP Philosophenweg	Philosophenweg 22	3007	Bern	8	351	3	4013-5	0	0	0	-	0193.04	Parkplatz	
Frankenstrasse 1		1451G001	VG Frankenstrasse	Frankenstrasse 1	3018	Bern	Stockwerkeigentum	351	6	2677.2	0	11166300	2954700	1'244'922.17	0080.01	Bürogebäude	
Frankenstrasse 1		1451M001	MA Anteil Sanierung 2012	Frankenstrasse 1	3018	Bern	Eigentum Mieter	0		0	0	0	0	-	0198.01	Übrige	
Frankenstrasse 1		1451P001	Parzelle 2677/VI	Frankenstrasse	3018	Bern	Stockwerkeigentum	351	6	2677	1336	0	0	-	0080.01	Bürogebäude	
Frankenstrasse 1		1451U001	VG Frankenstrasse	Frankenstrasse	3018	Bern	Stockwerkeigentum	351	6	2677	0	0	0	-	0080.01	Bürogebäude	
Fitnessparcours		1453V001	Grün Lorrainestrasse	Lorrainestrasse	3013	Bern	Benutzungsrecht / Dienstbarkeit	351	5	0	0	0	0	-	0198.01	Übrige	
Fitnessparcours		1453V002	Grün Wittigkofen	Wittigkofen	3013	Bern	Benutzungsrecht / Dienstbarkeit	351	4	0	0	0	0	-	0198.01	Übrige	
Fitnessparcours		1453V003	Grün Bremgartenwald	Bremgartenwald	3013	Bern	Benutzungsrecht / Dienstbarkeit	351	2	0	0	0	0	-	0198.01	Übrige	
Fitnessparcours		1453V004	Grün Gäbelbach	Gäbelbach	3013	Bern	Benutzungsrecht / Dienstbarkeit	351	2	0	0	0	0	-	0198.01	Übrige	
Fitnessparcours		1453V005	Grün Fischermättelstrasse	Fischermättelstrasse / Könizberg	3013	Bern	Benutzungsrecht / Dienstbarkeit	351	3	0	0	0	0	-	0198.01	Übrige	
Fitnessparcours		1453V006	Grün Bremgartenwald	Bremgartenwald	3013	Bern	Benutzungsrecht / Dienstbarkeit	351	2	0	0	0	0	-	0198.01	Übrige	
WC Nydeggestalden		1454G001	WC Nydeggestalden	Nydeggestalden 25	3000	Bern	Vereinbarung	351	1	1418	0	83900	0	-	0080.01	WC-Anlagen	
Grosse Schanze		1455G002	WC Grosse Schanze neu	Grosse Schanze	3000	Bern	Alleineigentum	351	2	699	0	0	0	-	0060.02	WC-Anlagen Kosten ISB	
Grosse Schanze		1455G003	BRU 184 Lebensbrunnen	Grosse Schanze	3000	Bern	Benutzungsrecht / Dienstbarkeit	351	2	699	0	0	53'012.21	0160.02	Brunnen Allgemein		
Grosse Schanze		1455P003	Parzelle 699/II	Parkterrasse / Siderstrasse 5	3000	Bern	Benutzungsrecht / Dienstbarkeit	351	2	699	24119	0	6358530	460'178.05	0060.02	WC-Anlagen Kosten ISB	
WC Max-Daetwyler-Platz		1456G001	WC S-Bahnhof	Max-Daetwyler-Platz 6	3014	Bern	Vereinbarung	351	5	2509	0	70000	0	-	0060.01	WC-Anlagen	
WC Tierpark Dählhölzli		1457G001	WC Tierpark Dählhölzli	Tierparkweg 2B	3000	Bern	Alleineigentum	351	4	1054	0	1000	0	-	0060.01	WC-Anlagen	
WC Helvetiaplatz		1458G001	WC Helvetiaplatz	Helvetiaplatz 3A	3000	Bern	Vereinbarung	351	4	5	0	1000	0	-	0060.01	WC-Anlagen	
WC Guisanplatz		1459G001	WC Guisanplatz	Mingerstrasse 2	3000	Bern	Vereinbarung	351	4	4347	0	1000	0	-	0060.01	WC-Anlagen	
WC Muristalden		1460G001	WC Grosser Muristalden	Grosser Muristalden 6	3000	Bern	Miet- / Pachtvertrag mit GB-Eintraq	351	4	4288	0	1000	0	-	0060.01	WC-Anlagen	
Metro-Parking		1462G001	ZM WC Waisenhausplatz	Waisenhausplatz 19	3000	Bern	8	351	1	1223	0	1000	0	-	0060.01	WC-Anlagen	
Metro-Parking		1462U001	WH Waisenhausplatz	Waisenhausplatz	3000	Bern	Alleineigentum	351	1	1425	0	0	0	-	0198.01	Übrige	
Metro-Parking		1462V001	WH Waisenhausplatz	Waisenhausplatz 19	3000	Bern	Alleineigentum	351	1	1425	0	0	0	-	30'490.00	0193.02	Velounterstand
WC Hopfengut (Cäcilienplatz)		1464G001	WC Hopfengut Cäcilienplatz	Balderstrasse 33	3000	Bern	Vereinbarung	351	3	1581	0	40000	0	-	43'055.26	0060.01	WC-Anlagen
Velounterstand Schanzenpost		1465G001	VELO Boenschützenstrasse	Boenschützenstrasse	3011	Bern	Baurecht (s+d)	351	1	1371	0	1000	0	-	0193.01	Velostation	
Velounterstand Schütte		1466G001	VELO Schüttestrasse	Schüttestrasse 28A	3011	Bern	Vereinbarung	351	1	1449	0	1000	0	-	0193.01	Velostation	
Velounterstand Siedlerstrasse		1467G001	VELO Siedlerstrasse	Siedlerstrasse	3012	Bern	Vereinbarung	351	2	2609	0	1000	0	-	0193.01	Velostation	
Velounterstand Bachmätteli		1468G001	VELO Bachmätteli	Bottigenstrasse	3018	Bern	Vereinbarung	351	6	4465	0	1000	0	-	0193.01	Velostation	
Velounterstand Bümpliz		1469G001	VELO Bottigenstrasse Bümpliz	Bottigenstrasse	3018	Bern	Vereinbarung	351	6	4518	0	1000	0	-	0193.01	Velostation	
Velounterstand Eqhölzli		1470G001	VELO Worbstrasse	Worbstrasse	3074	Muri b. Bern	Vereinbarung	356		4257	0	1000	0	-	0193.01	Velostation	
Velounterstand Waldmannstrasse		1471G001	VELO Waldmannstrasse	Waldmannstrasse	3027	Bern	Baurecht (s+d)	351	6	3709	0	1000	2300	-	0193.01	Velostation	
Grünfläche Freiburgstrasse		1477G001	WC Freiburgstrasse	Freiburgstrasse 80	3008	Bern	Alleineigentum	351	3	1957	0	26200	460	-	0060.02	WC-Anlagen Kosten ISB	
Grünfläche Freiburgstrasse		1477P001	Parzelle 1957/III	Freiburgstrasse	3008	Bern	Alleineigentum	351	3	1957	1070	0	0	-	0060.02	WC-Anlagen Kosten ISB	
Jorde-Weie		1478G001	SCB Schieberhaus	Eymatstrasse 120	3027	Bern	Alleineigentum	351	6	97	0	50000	0	1.00	0500.02	Parkanlage	
Altersheim Länggasse		1479G003	ZM Wohnraum für KI	Zähringerstrasse 22	3012	Bern	Benutzungsrecht / Dienstbarkeit	351	2	79	0	0	0	-	0198.01	Übrige	
Wartehalle Länggasse		1484G001	ZM WHA 151 Länggasse En	Länggassestrasse 112B	3012	Bern	Alleineigentum	351	2	2591	0	264400	148700	95'642.80	0192.02	Wartehalle Kosten ISB	
Wartehalle Länggasse		1484P001	ZM Parzelle 2298/II	Länggassestrasse	3012	Bern	8	351	2	2298	38900	0	0	-	0192.01	Wartehalle	
Wartehalle Länggasse		1484V001	WC Länggasse	Länggassestrasse 112B	3012	Bern	Alleineigentum	351	2	2591	0	0	7'139.22	0060.02	WC-Anlagen Kosten ISB		
Wartehalle Länggasse		1484V002	WC Länggasse	Länggassestrasse 112B	3012	Bern	Alleineigentum	351	2	2591	0	0	0	-	0060.01	WC-Anlagen	
Wartehalle Eigerplatz		1486G001	WHA 153 Eigerplatz Se	Eigerplatz 3A	3007	Bern	Alleineigentum	351	3	3875	0	406000	242500	-	0192.02	Wartehalle Kosten ISB	
Wartehalle Eigerplatz		1486V001	WC Eigerplatz	Eigerplatz 3A	3007	Bern	Alleineigentum	351	3	3875	0	0	0	-	0060.02	WC-Anlagen Kosten ISB	
Wartehalle Eigerplatz		1486V002	WHA 153 Eigerplatz Se	Eckerplatz 3A	3007	Bern	Alleineigentum	351	3	3875	0	0	0	-	0197.03	Kiosk	
Wartehalle Güterbahnhof		1489G001	WHA 155 Güterbahnhof En	Murtenstrasse 55A	3008	Bern	Alleineigentum	351	3	1943	0	1000	39500	-	0192.02	Wartehalle Kosten ISB	
Wartehalle Güterbahnhof		1489V001	WC Güterbahnhof	Murtenstrasse 55A	3008	Bern	Alleineigentum	351	3	1943	0	0	0	-	0060.01	WC-Anlagen	
Wartehalle Efenau		1490G001	WHA 157 Efenau En	Manuelstrasse 107	3006	Bern	Alleineigentum	351	4	4148	0	215100	113200	95'642.80	0192.02	Wartehalle Kosten ISB	
Wartehalle Efenau		1490V001	WC Efenau	Manuelstrasse 107	3006	Bern	Alleineigentum	351	4	4148	0	0	7'292.64	0060.02	WC-Anlagen Kosten ISB		
Wartehalle Efenau		1490V002	WC Efenau	Manuelstrasse 107	3006	Bern	Alleineigentum	351	4	4148	0	0	0	-	0060.01	WC-Anlagen	
Wartehalle Bärengraben		1491G001	WHA 158 Bärengraben Se	Grosser Muristalden 1A	3006	Bern	Alleineigentum	351	4	1505	0	39400	0	-	0192.02	Wartehalle Kosten ISB	
W'halle Schosshaldenfriedhof		1492P001	ZM Parzelle 3478/IV	Ostermundigenstrasse 81A	3006	Bern	8	351	4	3478	1870	0	0	-	0192.01	Wartehalle	
Wartehalle Burgernziel		1493G001	WHA 160 Burgernziel Se	Ostring 3	3006	Bern	Alleineigentum	351	4	4100	0	1308600	59700	-	0192.02	Wartehalle Kosten ISB	
Wartehalle Burgernziel		1493V001	LV Ostring 3	Ostring 3	3006	Bern	Alleineigentum	351	4	4100	0	0	0	-	0197.03	Kiosk	
Wartehalle Burgernziel		1493V002	WHA Burgernziel	Ostring 3	3006	Bern	Alleineigentum	351	4	4100	0	0	0	-	0060.02	WC-Anlagen Kosten ISB	
Wartehalle Egghölzli		1494G001	WHA 161 Egghölzli Se	Worbstrasse 1	3015	Bern	Baurecht (s+d)	351	4	3847	0	374200	223200	-	0192.02	Wartehalle Kosten ISB	
Wartehalle Egghölzli		1494V001	WC Egghölzli	Worbstrasse 1	3015	Bern	Baurecht (s+d)	351	4	3847	0	0	0	-	0060.02	WC-Anlagen Kosten ISB	
Wartehalle Egghölzli		1494V002	Lagerraum Egghölzli	Worbstrasse 1	3015	Bern	Baurecht (s+d)	351	4	3847	0	0	0	-	0192.01	Wartehalle	
Wartehalle Breitenrainplatz		1495G001	WHA 162 Breitenrain Se	Breitenrainplatz 32	3014	Bern	Alleineigentum	351									

Abrechnungskreis Bezeichnung	Gebäude	Bezeichnung	Strasse	PLZ	Ortschaft	Rechtsform	Gemeinde-Nr.	Kreis	Parzelle-Nr.	Parzellengröße	GVB-Wert	Amtlicher Wert	Buchwerte	Objektkategorie	Objektkategorie Name	
Altenbergstrasse	1526P002	Altenbergstrasse 124	Altenbergstrasse 124	3013	Bern	Alleineigentum		5	907	0	0	0	-	0000.01	Grundstücke VV ungebaut	
Melchiorstrasse	1528P001	LV Parzelle 100/VI	Melchiorstrasse 2	3027	Bern	Alleineigentum		6	100	2487	0	140100	1.00	0000.01	Grundstücke VV ungebaut	
Eymattstrasse	1529P001	Parzelle 109/VI	Eymattstrasse	3027	Bern	Alleineigentum		6	109	2413	0	760	25'608.00	0000.01	Grundstücke VV ungebaut	
Murtenstrasse	1531P001	Parzelle 246/VI	Murtenstrasse	3027	Bern	Alleineigentum		6	246	1556	0	147400	-	0000.01	Grundstücke VV ungebaut	
Konservatorium	1533G001	Konservatorium	Kramgasse 36	3011	Bern	Alleineigentum		1	692	0	17500000	3'281000	1'566'420.30	0010.01	Berufsschule	
Konservatorium	1533G002	Konservatorium	Kramgasse 40	3011	Bern	Alleineigentum		1	508	0	4000000	984900	3'299'941.28	0010.01	Berufsschule	
Konservatorium	1533G003	Konservatorium	Rathausgasse 31	3011	Bern	Alleineigentum		1	512	0	5400000	1105200	1'327'815.64	0010.01	Berufsschule	
Konservatorium	1533P001	Parzelle 692/II	Kramgasse	3011	Bern	Alleineigentum		1	692	852	0	1609660	417'022.05	0010.01	Berufsschule	
Konservatorium	1533P002	Parzelle 508/II	Kramgasse	3011	Bern	Alleineigentum		1	508	134	0	518390	568'254.25	0010.01	Berufsschule	
Konservatorium	1533P003	Parzelle 512/II	Rathausgasse	3011	Bern	Alleineigentum		1	512	183	0	572960	2'645'644.75	0010.01	Berufsschule	
Ruine Grasburg	1535G001	Ruine Grasburg	Weiermattholz 162L	3150	Schwarzenburg	Alleineigentum			45	0	1000	46560	-	0160.05	Ruine	
Ruine Grasburg	1535P001	Parzelle 45	Weiermattholz	3150	Schwarzenburg	Alleineigentum			45	178856	0	46560	-	0160.07	Brunnen allg. Kosten ISB	
Tageschule Wylergut	1537G001	ZM TS Wylergut	Dändlikrain 3	3014	Bern	#		5	2229	0	0	0	-	0010.02	Volkschule	
Bläuaackerstrasse 1	1542G001	ZM Gewerbe- und Lagerräume	Bläuaackerstrasse 1	3097	Liebefeld	#NV			6237	0	0	0	-	0100.01	Maazin	
Bläuaackerstrasse 1	1542G002	ZM Einstellhalenplatz Nr. 19	Gartenstadtstrasse	3097	Liebefeld	#NV			6236	0	0	0	-	0193.03	Garage	
Bläuaackerstrasse 1	1542P001	ZM Parzelle 6237	Krausseldstrasse	3097	Liebefeld	#NV			6237	0	0	0	-	0193.04	Parkplatz	
Polizeistützpunkt West	1543G001	PO Polizeistützpunkt West	Bernstrasse 100	3018	Bern	Stockwerkeigentum		6	4892.1	0	1000	3468900	4'559'467.87	0080.01	Bürogebäude	
Polizeistützpunkt West	1543G002	PP Einstellhalle	Bernstrasse 100c	3018	Bern	Stockwerkeigentum		6	4892.18-13	0	1000	69800	-	0193.03	Garage	
Polizeistützpunkt West	1543P001	Parzelle 4892-1/VI	Bernstrasse	3018	Bern	Stockwerkeigentum		6	4892	754	0	1'266'375.25	0080.01	Bürogebäude		
Polizeistützpunkt West	1543P002	Parzelle 4892-18-13/VI	Bernstrasse	3018	Bern	Stockwerkeigentum		6	4892	75	0	23630	-	0080.01	Bürogebäude	
Polizeistützpunkt West	1543P003	Parzelle 291-31/VI	Brünnenstrasse 116	3018	Bern	Benutzungsrecht / Dienstbarkeit		6	291-31	0	0	0	-	0080.01	Bürogebäude	
Parkplatz	1544G001	ZM PP Nr. 6 Schwarztorstr. 36	Schwarztorstrasse 36	3007	Bern	#		3	61	0	0	0	-	0193.03	Garage	
Velostation Bubenbergrplatz	1546G001	VELO Milchgässli	Bahnhofplatz 10C	3011	Bern	Alleineigentum		1	1519	0	4200000	873200	-	0193.01	Velostation	
Velostation Bubenbergrplatz	1546P001	ZM Parzelle 1519/I	Bahnhofplatz 10C	3011	Bern	Baurecht (s+d)		1	1519	672	0	0	-	0193.01	Velostation	
Velostation Bubenbergrplatz	1546V001	ZM VELO Milchgässli	Bahnhofplatz 10C	3011	Bern	#		1	1519	0	0	0	-	0193.01	Velostation	
Löscheier Niederfeldweg	1547V001	FW Löscheier Niederfeld	Niederfeldweg	3020	Bern	Alleineigentum		6	1241	0	1000	0	-	0110.02	Feuerwehler	
Park Rossfeldstrasse	1549G001	BRU 181 Brunnen Rossfeldplatz	Rossfeldstrasse	3004	Bern	Alleineigentum		2	2720	0	0	0	-	0160.07	Brunnen allg. Kosten ISB	
Falkenplatz	1550G001	BRU 183 Falkenbrunnlein	Falkenplatz	3011	Bern	Alleineigentum		2	2721	0	0	0	-	0160.02	Brunnen Allgemein	
KG Rappardhaus	1553G001	ZM KG Weissenstein	Rappardplatz 1	3008	Bern	#		3	4052	0	0	0	-	0020.01	Kindergarten	
KG Rappardhaus	1553G002	BRU Rappardplatz	Rappardplatz 1	3008	Bern	Alleineigentum		3	1278	0	0	0	-	0160.02	Brunnen Allgemein	
KG Rappardhaus	1553U001	ZM KG Weissenstein	Rappardplatz 1	3008	Bern	#		3	4052	0	0	0	-	0010.04	Andere Schulen	
KG Gabelbach	1554G001	ZM KG Gabelbach 1+2	Weiermatthasse 3	3027	Bern	#		6	4185	0	0	0	-	0020.01	Kindergarten	
KG Gabelbach	1554U001	ZM KG Gabelbach 1+2	Weiermatthasse 3	3027	Bern	#		6	4185	0	0	0	-	0010.04	Andere Schulen	
Helvetiaplatz 5	1558G001	ZM Stadtarchiv	Helvetiastrasse 6	3006	Bern	#		4	321	0	0	0	-	0080.01	Bürogebäude	
Helvetiaplatz 5	1558M001	MA Mieterausbau 1558G001	Helvetiastrasse 6	3006	Bern	Eigentum Mieter		4	321	0	0	210'191.66	0198.01	Übrige		
Jupiterstrasse 40	1559G001	ZM TZ Wittlikofen	Jupiterstrasse 40	3015	Bern	#		4	3739	0	0	0	-	0198.01	Übrige	
Jupiterstrasse 40	1559U001	ZM PP TZ Wittlikofen	Jupiterstrasse 40	3015	Bern	#		4	3739	0	0	0	-	0193.04	Parkplatz	
Peronplatte Bahnhof SBB	1563G001	Aktsitz	Peronplatte Bahnhof SBB	3011	Bern	Alleineigentum		1	1481	0	1000	0	277'037.85	0198.01	Übrige	
Selerstrasse 22	1564G001	ZM Betriebscenter	Selerstrasse 22	3011	Bern	#		3	433	0	0	0	-	0198.01	Übrige	
Murtenstrasse	1566G001	Feuerwehrstützpkt Forsthaus We	Murtenstrasse 98	3008	Bern	Alleineigentum		2	2232	0	39000000	48'542'052.65	0110.01	Feuerwehrstützpunkt, -magazin		
Murtenstrasse	1566M001	MA Nutzerausbau	Murtenstrasse	3008	Bern	Eigentum Mieter				0	0	0	-	0198.01	Übrige	
Murtenstrasse	1566P001	Parzelle 2232/II	Murtenstrasse	3008	Bern	Baurecht (s+d)		2	2232	148569	0	0	-	0110.01	Feuerwehrstützpunkt, -magazin	
Murtenstrasse	1566U001	Fahrzeugabstellplätze aussen	Murtenstrasse	3008	Bern	Alleineigentum		2	2232	0	0	0	-	0193.04	Parkplatz	
Überdachung Gabelbach	1568G001	WHA Gabelbach	Ansermetplatz 1	3011	Bern	Alleineigentum		6	4977	0	0	0	-	0192.02	Wartehalle Kosten ISB	
WC Schützenmatt	1570G001	WC Schützenmatt	Neubrückstrasse 2 / Bollwerk	3012	Bern	Baurecht (s+d)		2	2109	0	263000	0	269'988.80	0060.01	WC-Anlagen	
Trafostation	1572G001	Trafostation Nr. 1052	Bundesgasse	3011	Bern	Alleineigentum		1		0	0	0	-	0194.01	Infrastrukturgebäude	
Trafostation	1572G002	Trafostation Nr. 1071	Stadtheater	3011	Bern	Alleineigentum		1		0	0	0	-	0194.01	Infrastrukturgebäude	
Trafostation	1572G003	Trafostation Nr. 1076	Weissenhausplatz 32	3011	Bern	Alleineigentum		1		0	0	0	-	0194.01	Infrastrukturgebäude	
Trafostation	1572G004	Trafostation Nr. 4003	Jubiläumstrasse 101	3011	Bern	Alleineigentum		4		0	0	0	-	0194.01	Infrastrukturgebäude	
Trafostation	1572G005	Trafostation Nr. 4027	Tierpark Dähnhölzli	3011	Bern	Alleineigentum		4		0	0	0	-	0194.01	Infrastrukturgebäude	
Trafostation	1572G006	Trafostation Nr. 5054	Morartenstrasse 2	3011	Bern	Alleineigentum		5		0	0	0	-	0194.01	Infrastrukturgebäude	
Trafostation	1572G007	Trafostation Nr. 5072	Eisstadion Allmend I	3011	Bern	Alleineigentum		5		0	0	0	-	0194.01	Infrastrukturgebäude	
Trafostation	1572G008	Trafostation Nr. 5079	Wylerbad	3011	Bern	Alleineigentum		5		0	0	0	-	0194.01	Infrastrukturgebäude	
Trafostation	1572G009	Trafostation Nr. 5116	Sporthalle Wankdorf	3011	Bern	Alleineigentum		5		0	0	0	-	0194.01	Infrastrukturgebäude	
Trafostation	1572G010	Trafostation Nr. 6081	Weyermannshausbad	3011	Bern	Alleineigentum		6		0	0	0	-	0194.01	Infrastrukturgebäude	
Trafostation	1572G011	Trafostation Nr. 6092	Pumpwek Holenacker	3011	Bern	Alleineigentum		6		0	0	0	-	0194.01	Infrastrukturgebäude	
Muristrasse	1573G001	KITA Muristrasse	Muristrasse 39	3006	Bern	Alleineigentum		4	1668	0	1691900	791400	738'968.30	0191.02	Kindertagesstätte	
Muristrasse	1573G002	KITA Muristrasse Garage	Muristrasse 39A	3006	Bern	Alleineigentum		4	1668	0	48600	15000	-	0193.03	Garage	
Muristrasse	1573P001	Parzelle 1668/IV	Muristrasse	3006	Bern	Alleineigentum		4	1668	670	0	589'600.00	-	0191.02	Kindertagesstätte	
Unterstand	1574G001	ZM Unterstand	Gasselstrasse 56	3098	Schlieren b.Köniz	#			1944	0	0	0	-	0198.01	Übrige	
Dummy-Gebäude	1575V001	EWB Pauschale	EWB Pauschale	Bern	Bern	#				0	0	0	-	0194.01	Infrastrukturgebäude	
Dummy-Gebäude	1575V002	Berechnung OM Tierpark	Bern	Bern	Bern	#				0	0	0	-	0195.02	Tierpark	
Dummy-Gebäude	1575V003	Berechnung OM Brunnen	Bern	Bern	Bern	#				0	0	0	-	0160.02	Brunnen Allgemein	
Dummy-Gebäude	1575V004	Berechnung OM Wartehallen	Bern	Bern	Bern	#				0	0	0	-	0192.01	Wartehalle	
Dummy-Gebäude	1575V005	Berechnung OM WC-Anlagen	Bern	Bern	Bern	#				0	0	0	-	0060.02	WC-Anlagen Kosten ISB	
Dummy-Gebäude	1575V006	Berechnung OM Grün	Bern	Bern	Bern	#				0	0	0	-	0198.01	Übrige	
Dummy-Gebäude	1575V007	Berechnung OM Kirchen Geläute	Bern	Bern	Bern	#				0	0	0	-	0150.01	Kirche Kosten ISB	
Dummy-Gebäude	1575V008	Berechnung Lastenobjekte	Bern	Bern	Bern	#				0	0	0	-	0191.09	Altersheim	
Dummy-Gebäude	1575V009	Berechnung OM Eis und Wasser	Bern	Bern	Bern	#				0	0	0	-	0198.01	Übrige	
Dummy-Gebäude	1575V010	Berechnung OM Diverses	Bern	Bern	Bern	#				0	0	0	-	0198.01	Übrige	
Randweg	1576G001	ZM Randweg 19	Randweg 19	3013	Bern	#		5	1400	0	0	0	-	0191.08	Wohnhäuser	
Randweg	1576G002	ZM Randweg 21	Randweg 21	3013	Bern	#		5	1400	0	0	0	-	0191.08	Wohnhäuser	
Jurastrasse	1577G001	ZM Jurastrasse 19	Jurastrasse 19	3013	Bern	#		5	1469	0	0	0	-	0191.08	Wohnhäuser	
Randweg	1578G001	ZM TAGI Lorraine	Randweg 15	3013	Bern	#		5	2722	0	0	0	-	0191.02	Kindertagesstätte	
Weissensteinstrasse	1579G001	Wohnhaus	Weissensteinstrasse 8	3008	Bern	Alleineigentum		3	3693	0	1600000	1029200	685'256.39	0191.05	Wohnheim	
Weissensteinstrasse	1579G002	Einstellhalle	Weissensteinstrasse 12A	3008	Bern	Miteigentum		3	1283	0	283333	0	400'400.00	0193.03	Garage	
Weissensteinstrasse	1579G003	Wohnhaus	Weissensteinstrasse 10	3008	Bern	Alleineigentum		3	3694	0	1300000	969660	774'266.28	0191.05	Wohnheim	
Weissensteinstrasse	1579M001	MA Sonderausstattungen	Weissensteinstrasse 8	3008	Bern	Eigentum Mieter		3	3693	0	0	0	137'882.84	0198.01	Übrige	
Weissensteinstrasse	1579M002	MA Sonderausstattungen	Weissensteinstrasse 10	3008	Bern	Eigentum Mieter		3	3364	0	0	0	103'414.13	0198.01	Übrige	
Weissensteinstrasse	1579P001	Parzelle 3693/III	Weissensteinstrasse 8	3008	Bern	Alleineigentum		3	3693	267	0	0	274'560.00	0191.05	Wohnheim	
Weissensteinstrasse	1579P002	Parzelle 1283/III	Weissensteinstrasse 12A	3008	Bern	Miteigentum		3	1283	798	0	134760	313'280.00	0191.05	Wohnheim	
Weissensteinstrasse	1579P003	Parzelle 3694/III	Weissensteinstrasse 10	3008	Bern	Alleineigentum		3	3694	0	0	217	0	132'000.00	0193.04	Parkplatz
Schwanengasse 10/12	1582G001	ZM Geschäftsräume	Schwanengasse 10/12	3011	Bern	#NV		1	1085/1086	0	0	0	-	0080.01	Bürogebäude	
Murtenstrasse 137A	1584G001	ZM Gebäude	Murtenstrasse 137A	3008	Bern	#		3	2051	0	0	0	-	0191.08	Wohnhäuser	
Schlossstrasse 127	1585G001	ZM Wohnraum für KI	Schlossstrasse 127	3008	Bern	#		3	2964	0	0	0	-	0191.08	Wohnhäuser	
Schönberg-Ost	1586G001	ZM KITA Schönberg-Ost	Brechbühlerstrasse 2	3006	Bern	#NV		4	4391	0	0	0	-	0191.02	Kindertagesstätte	
Schönberg-Ost	1586U001	ZM KITA Schönberg-Ost	Brechbühlerstrasse 2	3006	Bern	#NV		4	4391	0	0	0	-	0010.04	Andere Schulen	
Dalmazrain 34	1587G001	ZM Wohnung KI	Dalmazrain 34	3005												

Abrechnungskreis Bezeichnung	Gebäude	Bezeichnung	Strasse	PLZ	Ortschaft	Rechtsform	Gemeinde-Nr.	Kreis	Parzelle-Nr.	Parzellengröße	GVB-Wert	Amtlicher Wert	Buchwerte	Objektkategorie	Objektkategorie Name
STOWE-Einheit Kita mit PP	1588P001	Parzelle 4752-17/VI	Colombstrasse 27	3027	Bern	Stockwerkeigentum	351	6	4752	0	0	0	-	0191.02	Kindertagesstätte
STOWE-Einheit Kita mit PP	1588P002	Parzelle 4751-1-50/VI	Colombstrasse	3027	Bern	Stockwerkeigentum	351	6	4751	0	0	0	-	0191.02	Kindertagesstätte
PROGR	1589G001	ZM PROGR	Waisenhausplatz 30	3011	Bern	8	351	1	1529	0	0	0	-	0170.01	Theater
Bundesasse 35	1590G001	ZM PP EHP Mobilar	Bundesasse 35	3001	Bern	8	351	3	495	0	0	0	-	0193.03	Garage
Hardeggerstrasse	1591P001	Parzelle 2477/III	Hardeggerstrasse	3097	Liebefeld	Alleineigentum	351	3	2477	6837	0	128500	115'863.26	0000.01	Grundstücke VV ungebaut
Zeltstrasse	1592G001	ZM Wohnhaus Zeltstrasse 26	Zeltstrasse 26	3027	Bern	8	351	6	3062	0	0	0	-	0191.08	Wohnhäuser
Schwarztorstrasse	1593G001	ZM Schwarztorstrasse PINTO	Schwarztorstrasse 23	3007	Bern	8	351	3	2507	0	0	0	-	0191.08	Wohnhäuser
Aussenwohngruppe Kita	1594G001	ZM Tagi Ausserholligen	Freiburgstrasse 102	3008	Bern	8	351	3	3323	0	0	0	-	0191.02	Kindertagesstätte
Aussenwohngruppe Kita	1594U001	ZM Taqi Ausserholligen	Freiburgstrasse 102	3008	Bern	8	351	3	3323	0	0	0	-	0010.04	Andere Schulen
Weberstrasse	1596G001	Kita Weissenstein	Weberstrasse 15	3007	Bern	Alleineigentum	351	3	1545	0	1152000	698300	1'253'027.28	0191.08	Wohnhäuser
Weberstrasse	1596M001	MA Sicherheit und Brandschutz	Weberstrasse 15	3007	Bern	Eigentum Mieter	351	0	0	0	0	0	-	0198.01	Übrige
Weberstrasse	1596P001	Parzelle 1545/III	Weberstrasse 15	3007	Bern	Alleineigentum	351	3	1545	183	0	0	176'000.00	0191.08	Wohnhäuser
Sonnenbergstrasse	1597G001	ZM Villa Beata	Sonnenbergstrasse 12	3013	Bern	8	351	5	934	0	0	0	-	0191.08	Wohnhäuser
WH Schermen	1598G001	WH Schermen	Wolflistrasse 17	3011	Bern	Vereinbarung	351	0	0	4850000	0	11'141'335.18	0100.02	Werkhof	
WH Schermen	1598G002	WH Schermen	Wolflistrasse 17a	3011	Bern	Vereinbarung	351	0	0	5730000	0	0	0	0100.02	Werkhof
WH Schermen	1598M001	WH Schermen	Wolflistrasse	3011	Bern	Alleineigentum	351	0	0	0	0	0	-	0198.01	Übrige
WH Schermen	1598U001	WH Schermen	Wolflistrasse	3011	Bern	Vereinbarung	351	0	0	0	0	0	-	0100.02	Werkhof
TAB Strassenreinigung West	1599G001	TAB Strassenreinigung West	Wolflistrasse	3011	Bern	Vereinbarung	351	0	0	0	0	0	-	0100.02	Werkhof
Murtenstrasse 100	1601G001	ZM KVA ERB	Murtenstrasse 100	3008	Bern	8	351	2	2232	0	0	0	-	0198.01	Übrige
Murtenstrasse 100	1601U001	ZM PP KVA ERB	Murtenstrasse 100	3008	Bern	8	0	0	0	0	0	0	-	0193.04	Parkplatz
Eigerstrasse 22	1602G001	ZM Wohnung KI	Eigerstrasse 22	3007	Bern	Miet-/ Pachtvertrag mit GB-Eintrag	351	3	791	0	0	0	-	0191.08	Wohnhäuser
WC Mühleplatz	1603G001	WC Mühleplatz	Mühleplatz	3011	Bern	Vereinbarung	351	0	0	0	0	0	-	0060.02	WC-Anlagen Kosten ISB
Stapfenstrasse 4	1604G001	ZM Lageraum für KI	Stapfenstrasse 4	3098	Köniz	8	355	8	1691	0	0	0	-	0191.08	Wohnhäuser
Weidmattweg	1605G001	Wohnhaus	Weidmattweg 1	3018	Bern	Alleineigentum	351	6	1564	0	1230000	691400	724'626.00	0191.08	Wohnhäuser
Weidmattweg	1605G002	Wohnhaus	Weidmattweg 3	3018	Bern	Alleineigentum	351	6	1595	0	1230000	691400	724'626.00	0191.08	Wohnhäuser
Weidmattweg	1605P001	Parzelle 1564/VI	Weidmattweg 1	3018	Bern	Alleineigentum	351	6	1564	456	0	0	200'640.00	0191.08	Wohnhäuser
Weidmattweg	1605P002	Parzelle 1565/VI	Weidmattweg 3	3018	Bern	Alleineigentum	351	6	1565	473	0	0	208'120.00	0191.08	Wohnhäuser
Drosselweg 5	1606G001	ZM Wohnung für KI	Drosselweg 5	3098	Köniz	8	355	0	0	0	0	0	-	0191.08	Wohnhäuser
Kleinfeldweg	1608G001	ZM Unterkunft für KI	Kleinfeldweg	3144	Gasel	8	0	0	0	0	0	0	-	0191.08	Wohnhäuser
Köhlerstrasse 11	1609G001	ZM Wohnung für KI	Köhlerstrasse 11	3174	Thörshaus	8	0	0	0	0	0	0	-	0191.08	Wohnhäuser
Könizstrasse 207	1610G001	ZM Wohnung für KI	Könizstrasse 207	3097	Liebefeld	8	0	0	0	0	0	0	-	0191.08	Wohnhäuser
Muhlenstrasse 63	1611G001	ZM Wohnung für KI	Muhlenstrasse 63	3098	Köniz	8	0	0	0	0	0	0	-	0191.08	Wohnhäuser
Muhlenstrasse 65	1612G001	ZM Wohnung für KI	Muhlenstrasse 65	3098	Köniz	8	0	0	0	0	0	0	-	0191.08	Wohnhäuser
Schwarzenburgstrasse 232	1613G001	ZM Wohnung für KI	Schwarzenburgstrasse 232	3098	Köniz	8	0	0	0	0	0	0	-	0191.08	Wohnhäuser
Schwarzenburgstrasse 234	1614G001	ZM Wohnung für KI	Schwarzenburgstrasse 234	3098	Köniz	8	0	0	0	0	0	0	-	0191.08	Wohnhäuser
Schwarzenburgstrasse 256	1615G001	ZM Unterkunft für KI	Schwarzenburgstrasse 256	3098	Köniz	8	0	0	0	0	0	0	-	0191.08	Wohnhäuser
Schwarzenburgstrasse 840	1616G001	ZM Wohnung für KI	Schwarzenburgstrasse 840	3098	Köniz	8	0	0	0	0	0	0	-	0191.08	Wohnhäuser
Waldegstrasse 1	1617G001	ZM Wohnung für KI	Waldegstrasse 1	3097	Liebefeld	8	0	0	0	0	0	0	-	0191.08	Wohnhäuser
Spühlrain 44	1618G001	ZM Wohnung für KI	Spühlrain 44	3098	Schlieren b. Köniz	8	0	0	0	0	0	0	-	0191.08	Wohnhäuser
Dorfasse 4	1620G001	ZM Wohnung für KI	Dorfasse 4	3096	Oberbalm	8	0	0	0	0	0	0	-	0191.08	Wohnhäuser
Sportplatz Bottigenmoos	1621G001	SP Bottigenmoos	Moosweg	3027	Bern	Alleineigentum	351	0	0	0	0	0	-	0190.01	Sportanlage
Sportplatz Welpost	1623G001	ZM SP Welpost Garderobengeb.	Welpoststrasse 1	3015	Bern	8	351	4	3806	0	0	0	-	0190.01	Sportanlage
Sportplatz Welpost	1623P001	ZM Parzelle 3806/IV	Welpoststrasse	3015	Bern	8	351	4	3806	16700	0	0	-	0190.01	Sportanlage
Sportplatz Welpost	1623U001	ZM SP Welpoststrasse	Welpoststrasse	3015	Bern	8	351	4	0	0	0	0	-	0190.01	Sportanlage
Beerhaus	1624G001	ZM VG Beerhaus	Bümpplizstrasse 45	3027	Bern	8	351	6	464	0	0	0	4'242.32	0080.01	Bürogebäude
Beerhaus	1624M001	MA Rechenzentrum	Bümpplizstrasse 45	3027	Bern	Eigentum Mieter	351	6	0	0	0	0	6'385'514.05	0198.01	Übrige
Beerhaus	1624M002	MA Büroeinrichtung ID	Bümpplizstrasse 45	3027	Bern	Eigentum Mieter	351	6	0	0	0	0	0	0198.01	Übrige
Bellevuestrasse 128	1625G001	ZM Wohnhaus für KI	Bellevuestrasse 128	3098	Bern 11	8	0	0	0	0	0	0	-	0191.08	Wohnhäuser
Könizstrasse 161	1626G001	ZM VdMarmalen 1_OG	Könizstrasse 161	3097	Liebefeld	8	0	0	0	0	0	0	-	0198.01	Übrige
Freiburgstrasse 350	1627G001	ZM Wohnhaus für KI	Freiburgstrasse 350	3018	Bern	8	0	0	0	0	0	0	-	0191.08	Wohnhäuser
Reichenbachstrasse	1629G001	ZM TS und KG Rossfeld	Reichenbachstrasse 118	3004	Bern	8	351	2	2354	0	0	16172000	158'664.19	0191.01	Tagesstätte
Reichenbachstrasse	1629M001	MA Ausstattung TS und KG	Reichenbachstrasse 118	3004	Bern	Eigentum Mieter	351	0	0	0	0	0	31'551.05	0198.01	Übrige
Reichenbachstrasse	1629U001	ZM TS und KG Rossfeld	Reichenbachstrasse 118	3004	Bern	8	351	2	2354	0	0	0	-	0010.04	Andere Schulen
Murtenstrasse 66	1630G001	ZM Wohnung für KI	Murtenstrasse 66	3008	Bern	8	351	0	0	0	0	0	-	0191.08	Wohnhäuser
Bahnhofplatz 2	1631G001	ZM JTR Burgerspital	Bahnhofplatz 2	3011	Bern	8	351	1	0	0	0	0	-	0191.03	Jugendtreff
Stützpunkt SanPo Forsthaus	1633G001	ZM Stützpunkt Sanitätspolizei	Murtenstrasse 111	3008	Bern	8	351	3	4039	0	0	0	-	0110.01	Feuerwehrstützpunkt -magazin
WHA und WC Bottigenstrasse 1a	1634G001	WHA 166 Bachmätteli se	Bottigenstrasse	3018	Bern	Alleineigentum	351	6	4520	0	0	0	-	0192.02	Wartehalle Kosten ISB
WHA und WC Bottigenstrasse 1a	1634U001	WC Bachmätteli	Bottigenstrasse 1a	3018	Bern	Vereinbarung	351	6	4520	0	350000	0	197'453.08	0060.01	WC-Anlagen
WHA und WC Tschamergut	1635G001	WHA 138 Holenacker se	Holenackerplatz 9	3027	Bern	Vereinbarung	351	6	3709	0	0	0	-	0192.01	Wartehalle
WHA und WC Tschamergut	1635M001	WHA 149 Holenacker sa	Holenackerplatz	3027	Bern	Vereinbarung	351	6	3572	0	0	0	-	0192.02	Wartehalle Kosten ISB
WHA und WC Tschamergut	1635U001	WC Holenacker	Holenackerplatz 1	3027	Bern	Alleineigentum	351	6	3572	0	350000	0	683'504.87	0060.01	WC-Anlagen
WHA Ansermetplatz 1	1636G001	WHA Brünnen	Gilberte-de-Courgenay-Platz 1	3027	Bern	Vereinbarung	351	6	4737	0	0	0	-	0192.01	Wartehalle
WC Ausserholligen	1637G001	WC Ausserholligen se	Freiburgstrasse 153B	3008	Bern	Alleineigentum	351	3	1978	0	350000	0	196'776.91	0060.01	WC-Anlagen
ZM Weinkeller	1638G001	ZM Weinkeller	Stöckackerstrasse 31	3018	Bern	Alleineigentum	351	6	3989	0	0	0	-	0198.01	Übrige
ZM Quartiergasse 14	1639G001	ZM Quartiergasse 14	Quartiergasse 14	3013	Bern	Alleineigentum	351	5	1331	0	0	0	-	0080.01	Bürogebäude
ZM Stauffacherstrasse 62	1640G001	ZM Büroräume für KA	Stauffacherstrasse 62	3014	Bern	8	351	5	2688	0	0	0	-	0080.01	Bürogebäude
Neufeldstrasse	1641G001	ZM Psychomotorik Neufeldstrass	Neufeldstrasse 3	3012	Bern	8	351	0	0	0	0	0	-	0010.02	Volkschule
ZM Wanzenhubelstrasse 1	1642G001	ZM Wohnung für KI	Wanzenhubelstrasse 1	3173	Oberwangen b. Bern	8	0	0	0	0	0	0	-	0191.08	Wohnhäuser
ZM Murtenstrasse 56	1643G001	ZM Wohnung für KI	Murtenstrasse 56	3008	Bern	8	0	0	0	0	0	0	-	0191.08	Wohnhäuser
KG Friedenstrasse 9	1644G001	ZM KG Friedenstrasse	Friedenstrasse 9	3007	Bern	8	0	0	0	0	0	0	-	0020.01	Kindergarten
Bümppliz/Brünnenstrasse	1646P001	Parzelle 403/VI_Kosk	Bümppliz/Brünnenstrasse	3018	Bern	Alleineigentum	351	0	0	0	0	0	-	0000.01	Grundstücke VV ungebaut
Bernstrasse/Kirchacker	1647P001	Parzelle 1993/VI	Bernstrasse/Kirchacker	3018	Bern	8	351	6	1993	0	0	0	-	0000.01	Grundstücke VV ungebaut
Freiburgstrasse Parz. 4490/VI	1648P001	Parzelle Nr. 4490/VI	Freiburgstrasse Parz. 4490/VI	3018	Bern	Alleineigentum	351	6	4490	0	0	0	-	0000.01	Grundstücke VV ungebaut
ZM Burgunderstrasse 110	1649G001	ZM Wohnraum für KI	Burgunderstrasse 110	3018	Bern	8	0	0	0	0	0	0	-	0191.08	Wohnhäuser
ZM KG Kirchbergerstrasse	1652G001	ZM KG Kirchbergerstrasse	Kirchbergerstrasse 51	3008	Bern	8	351	3	1690	0	0	0	-	0020.01	Kindergarten
Dienstleistungen IGM	1653V002	DLV Beerhaus	Dienstleistungen IGM	3011	Bern	0	0	0	0	0	0	0	-	0198.01	Übrige
Dienstleistungen IGM	1														

Abrechnungskreis Bezeichnung	Gebäude	Bezeichnung	Strasse	PLZ	Ortschaft	Rechtsform	Gemeinde-Nr.	Kreis	Parzelle-Nr.	Parzellengrösse	GVB-Wert	Amtlicher Wert	Buchwerte	Objektkategorie	Objektkategorie Name
Dienstleistungen IGM	1653V999	DLV befristete Spezialfälle	Dienstleistungen IGM	3011	Bern					0	0	0	-	0198.01	Übrige
Huberstrasse 18	1654G001	ZM Wohnraum KI	Huberstrasse 18	3008	Bern	8	351	3	3436	3070	0	0	-	0191.08	Wohnhäuser
Könizstrasse 111	1655G001	ZM TH Weissenstein	Könizstrasse 111	3008	Bern	8	351	3	1677	14338	0	0	-	0010.03	Turnhalle
Steierhubelstrasse 120	1656G001	ZM Wohnraum für KI	Steierhubelstrasse 120	3008	Bern	8	351	3	3473	917	0	0	-	0191.05	Wohnheim
50m Schwimmhalle	1657G001	50m Schwimmhalle	Neubrückstrasse	3000	Bern	Alleineigentum				0	0	0	110'858.30	0050.01	Hallenbad
50m Schwimmhalle	1657M001	MA 50m Schwimmhalle	Neubrückstrasse	3000	Bern	Eigentum Mieter				0	0	0	-	0198.01	Übrige
ZM WH Strassenreinigung	1658G001	ZM WH Strassenreinigung	Hofmeisterstrasse 2	3006	Bern	8	351	4	3000	0	0	0	-	0100.02	Werkhof
ZM WH Strassenreinigung	1658M001	Ausstattung Strassenreinigung	Hofmeisterstrasse 2	3006	Bern	8	351	4	3000	0	0	0	-	0198.01	Übrige
ZM KG Sulenbachstrasse 5a	1659G001	ZM KG Chinderchübu	Sülenbachstrasse 5a	3007	Bern	8	351			0	0	0	-	0020.01	Kindergarten
MA Schulanlagen Projekte	1660M001	MA Audiovisuelle Ausrüstung	alle Schulanlagen	3007	Bern	Eigentum Mieter				0	0	0	1'407'388.38	0198.01	Übrige
ZM WH Bolligenstrasse	1661G001	ZM WH Bolligenstrasse	Bolligenstrasse 60/62	3006	Bern	8	351	4	1847	0	0	0	-	0100.02	Werkhof
ZM Jägerweg 9	1662G001	ZM Wohnraum KI	Jägerweg 9	3014	Bern	8	351	5	134	0	0	0	-	0191.08	Wohnhäuser
ZM KG Schosshalde 1+2	1663G001	ZM KG Schosshalde 1+2	Kleiner Muristalden 40/40a	3006	Bern	Miete				0	0	0	-	0020.01	Kindergarten
ZM KG Schosshalde 1+2	1663U001	ZM KG Schosshalde 1+2	Kleiner Muristalden 40/40a	3006	Bern	8	351			0	0	0	-	0020.01	Kindergarten
Monbijoustrasse 37	1664G001	ZM Wohnraum KI	Monbijoustrasse 37	3011	Bern	8	351			0	0	0	-	0191.08	Wohnhäuser
ZM Weissensteinstrasse 35	1666G001	ZM Tagesschule Pestalozzi	Weissensteinstrasse 35	3007	Bern	8	351			0	0	0	-	0010.04	Andere Schulen
Brünnenstrasse 104	1667G001	ZM Wohnraum KI	Brünnenstrasse 104	3018	Bern	8	351			0	0	0	-	0191.08	Wohnhäuser
ZM Tagesschule Matte	1668G001	ZM Tagesschule Matte	Wasserwerkstrasse 29	3011	Bern	8	351			0	0	0	-	0010.02	Volksschule
Wankdorffeldstrasse 94	1669G001	ZM Einstellhallenplätze	Wankdorffeldstrasse 94	3014	Bern	8	351			0	0	0	-	0193.04	Parkplatz
ZM Dalmazquai 67	1670G001	ZM Wohnraum KI	Dalmazquai 67	3005	Bern	8	351			0	0	0	-	0191.08	Wohnhäuser
ZM Gewerbepark Felsenau	1671G001	ZM Gewerbepark Felsenau	Felsenaustrasse 17	3004	Bern	8	351			0	0	0	-	0198.01	Übrige
ZM WC-Anlage Postpark	1672G001	ZM WC-Anlage Postpark	Schanzenstrasse 5	3011	Bern	8	351			0	0	0	-	0060.01	WC-Anlagen
Velostation PostParc	1673G001	VELO PostParc	Bogenschützenstrasse	3011	Bern	Miteigentum				0	0	0	-	0193.01	Velostation
ZM Muristasse 28	1674U001	ZM Terrainabschnitt	Muristasse 28	3006	Bern	Terrainmiete	351			0	0	0	-	0020.01	Kindergarten
ZM Breitfeldstrasse 44	1675G001	ZM Wohnraum für KI	Breitfeldstrasse 44	3014	Bern	Benutzungsrecht / Dienstbarkeit				0	0	0	-	0191.08	Wohnhäuser
ZM TS Pauluskirche	1676G001	ZM TS Pauluskirche	Freiestrasse 20	3012	Bern	8	351			0	0	0	-	0010.02	Volksschule
Alarmierung in Schulen	1677M001	MA Alarmierung in Schulen	Alle Schulanlagen	3000	Bern		351			0	0	0	1'813'172.68	0198.01	Übrige
Schule Brünnen	1678G001	VS Brünnen Hauptgebäude	Billeweg 5	3027	Bern	8	351	6	4729	0	26750000	0	-	0010.02	Volksschule
Schule Brünnen	1678G002	VS Brünnen Nebengebäude	Billeweg 5a	3027	Bern	8	351	6	4729	0	0	0	-	0010.02	Volksschule
Schule Brünnen	1678M001	MA Erstaussstattung	Billeweg 5	3027	Bern	8	351	6	4729	0	0	0	-	0198.01	Übrige
Schule Brünnen	1678U001	VS Brünnen	Billeweg 5 / 5a	3027	Bern	8	351	6	4729	0	0	0	-	0010.02	Volksschule
ZM Alpeneggstrasse 5	1679G001	ZM Wohnraum für KI	Alpeneggstrasse 5	3012	Bern	Benutzungsrecht / Dienstbarkeit		2	391	0	0	0	-	0191.08	Wohnhäuser
ZM Wohnung für KI	1680G001	ZM Wohnraum für KI	Tschamerstrasse 40	3007	Bern	Benutzungsrecht / Dienstbarkeit	351			0	0	0	-	0191.08	Wohnhäuser
ZM Wylestrasse 5	1681G001	ZM Wohnraum für KI	Wylestrasse 5	3014	Bern	Benutzungsrecht / Dienstbarkeit	351			0	0	0	-	0191.08	Wohnhäuser
ZM Waldmannstrasse 60	1682G001	ZM Wohnraum für KI	Waldmannstrasse 60	3027	Bern	Benutzungsrecht / Dienstbarkeit	351			0	0	0	-	0191.08	Wohnhäuser
ZM Schulräume Ziedlerapital	1683G001	ZM Schulräume Zieglerspital	Morillonstrasse 79	3007	Bern	Benutzungsrecht / Dienstbarkeit	351			0	0	0	-	0010.04	Andere Schulen
ZM Könizstrasse 219	1684G001	ZM Wohnraum für KI	Könizstrasse 219	3097	Liebefeld / Köniz	Benutzungsrecht / Dienstbarkeit	355		6156	0	0	0	-	0191.08	Wohnhäuser
ZM Ziegelackerstrasse 10	1685G001	ZM Lagerraum Multifunk. Kultur	Ziegelackerstrasse 10	3027	Bern	Miete	351			0	0	0	-	0198.01	Übrige
ZM Kapellenstrasse 24	1686G001	ZM Büro und Lageraum für KI	Kapellenstrasse 24	3011	Bern	Miete				0	0	0	-	0080.01	Bürogebäude
Spinnererweg 4	1687G001	ZM Wohnraum für KI	Spinnererweg 4	3004	Bern	Miete				0	0	0	-	0191.08	Wohnhäuser
Jolimontstrasse 19	1688G001	ZM Wohnraum für KI	Jolimontstrasse 19	3006	Bern	Miete				0	0	0	-	0191.08	Wohnhäuser
Heilpädagogische Schule	1689G001	Neubau HPS + TH	Morgenstrasse	3018	Bern	Alleineigentum		6	2995	0	0	0	-	0010.04	Andere Schulen
Laupenstrasse 6	1690G001	ZM KA Laupenstrasse 6	Laupenstrasse 6	3008	Bern	Benutzungsrecht / Dienstbarkeit				0	0	0	-	0191.08	Wohnhäuser
ZM Kanonenweg 12/14	1691G001	ZM Wohnraum für KI	Kanonenweg 12/14	3012	Bern	Miete				0	0	0	-	0191.08	Wohnhäuser
Schulungsräume	1692G001	ZM Schulungsräume	Marktgasse 46	3008	Bern	8	351			0	0	0	-	0010.04	Andere Schulen
ZM Lageraum	1693G001	ZM Lageraum	Nagelgasse 5	3011	Bern	Benutzungsrecht / Dienstbarkeit	351			0	0	0	-	0198.01	Übrige
ZM Lentulusstrasse 51	1694G001	ZM Wohnraum für KI	Lentulusstrasse 51	3007	Bern	Benutzungsrecht / Dienstbarkeit	351	3	1402	0	0	0	-	0198.01	Übrige
ZM VG Viktoriastrasse	1696G001	ZM VG Viktoriastrasse	Viktoriastrasse 72	3013	Bern	Benutzungsrecht / Dienstbarkeit	351	5	1114	0	0	0	-	0080.01	Bürogebäude

13.4 Liegenschaftsverzeichnis 2016

Liegenschaften Fonds für Boden- und Wohnbaupolitik

Gebäude	Kategorie	Abrechnungskreis	Bezeichnung	Strasse	PLZ	Ortschaft	Kreis	Parzelle-Nr.	Parzellengrösse m ²	Amtlicher Wert CHF	GVB-Wert CHF	Marktwert CHF gemäss HRM2
5000P001	04.09 - Baurechtspartellen	BR Aarstrasse 76	BP 624/II	Aarstrasse 76	3011	Bern	1	624	206	79'680	0	0.00
5002P001	04.09 - Baurechtspartellen	Aarstrasse 96 Oktagon	BP 593/III	Aarstrasse 96,96a	3011	Bern	3	593	2300	1'069'820	0	0.00
5003P001	04.09 - Baurechtspartellen	Aberlistrasse-Wellstrasse	BP 1521/IV	Aberlistrasse 51	3006	Bern	4	1521	1576	595'930	0	0.00
5004P001	04.09 - Baurechtspartellen	Ahornweg	BP 42/II	Ahornweg 6	3012	Bern	2	42	1282	1'048'990	0	0.00
5007P001	04.09 - Baurechtspartellen	Altenbergstr. 3,12,14,18,28,54	BP 967/V	Altenbergstrasse 18a	3013	Bern	5	967	391	232'310	0	0.00
5007P003	04.09 - Baurechtspartellen	Altenbergstr. 3,12,14,18,28,54	BP 937/V	Altenbergstrasse 12, 14	3013	Bern	5	937	1202	277'730	0	0.00
5007P004	04.09 - Baurechtspartellen	Altenbergstr. 3,12,14,18,28,54	BP 874/V	Altenbergstrasse 51	3013	Bern	5	874	2091	445'560	0	0.00
5007P005	04.09 - Baurechtspartellen	Altenbergstr. 3,12,14,18,28,54	BP 865/V	Altenbergstrasse 3	3013	Bern	5	865	233	114'030	0	0.00
5010P002	04.09 - Baurechtspartellen	altes Tramdepot und Zollhaus	BP 36/IV	Grosser Muriatalden 6, 6a	3011	Bern	4	36	3605	452'560	0	0.00
5011P001	04.09 - Baurechtspartellen	BR und BP Flugplatz Belp	BP 1372/Belp	Flugplatz Belp	3123	Belp	1	1372	427677	0	0	0.00
5011P002	04.09 - Baurechtspartellen	BR und BP Flugplatz Belp	BP 732/Belp	Flugplatz Belp	3123	Belp	1	732	105019	0	0	0.00
5011P003	04.09 - Baurechtspartellen	BR und BP Flugplatz Belp	BP 431/Belp	Flugplatz Belp	3123	Belp	1	431	32834	110'670	0	0.00
5011P004	04.09 - Baurechtspartellen	BR und BP Flugplatz Belp	BP 182/Belp	Flugplatz Belp	3123	Belp	1	182	87830	0	0	0.00
5011P005	04.09 - Baurechtspartellen	BR und BP Flugplatz Belp	BP 1713/Belp	Flugplatzstrasse	3123	Belp	1	1713	12872	0	0	0.00
5011P007	04.09 - Baurechtspartellen	BR und BP Flugplatz Belp	BP 1648/Belp	Flugplatzstrasse	3123	Belp	1	1648	0	0	0	0.00
5013P001	04.09 - Baurechtspartellen	Belpmoos, Landepiste Umgelände	Umgebung	Belpmoos, Flugplatz, Gebäude	3123	Belp		0	0	0	720'589.11	
5013P003	04.09 - Baurechtspartellen	Belpmoos, Landepiste Umgelände	BR und Quellenrecht 260/Belp1	BR und Quellenrecht 260/Belp1	3123	Belp	1	260	0	0	0	0.00
5015P001	04.09 - Baurechtspartellen	Baumgartenstrasse, Bümpfstrasse	BP 1610/VI	Baumgartenstrasse, Bümpfstrasse	3018	Bern	6	1610	750	370	0	11'250.00
5015P002	04.09 - Baurechtspartellen	Baumgartenstrasse, Bümpfstrasse	BP 3943/VI	Baumgartenstrasse, Bümpfstrasse	3018	Bern	6	3943	2285	578'160	0	0.00
5015P003	04.09 - Baurechtspartellen	Baumgartenstrasse, Bümpfstrasse	BP 1530/VI	Baumgartenstrasse, Bümpfstrasse	3018	Bern	6	1530	106	0	0	0.00
5017P001	04.09 - Baurechtspartellen	Bernstrasse 75-79a, Biengut	BP 650/VI	Bernstrasse 75-79a	3018	Bern	6	650	5830	354'780	0	0.00
5018P001	04.09 - Baurechtspartellen	Bethlehemacker, Kornw,Knospennw	BP 2097/VI	Knospennweg 1a	3027	Bern	6	2097	190	21'300	0	0.00
5018P002	04.09 - Baurechtspartellen	Bethlehemacker, Kornw,Knospennw	BP 2423/VI	Bethlehemacker, Kornw,Knospennw	3027	Bern	6	2423	1968	980	0	0.00
5018P003	04.09 - Baurechtspartellen	Bethlehemacker, Kornw,Knospennw	BP 3303/VI	Bethlehemacker, Kornw,Knospennw	3027	Bern	6	3303	1150	0	0	0.00
5018P004	04.09 - Baurechtspartellen	Bethlehemacker, Kornw,Knospennw	BP 2393/VI	Kornweg 25	3027	Bern	6	2393	416	40'760	0	0.00
5018P005	04.09 - Baurechtspartellen	Bethlehemacker, Kornw,Knospennw	BP 2394/VI	Kornweg 27	3027	Bern	6	2394	266	40'060	0	0.00
5018P006	04.09 - Baurechtspartellen	Bethlehemacker, Kornw,Knospennw	BP 2395/VI	Kornweg 29	3027	Bern	6	2395	266	40'060	0	0.00
5018P007	04.09 - Baurechtspartellen	Bethlehemacker, Kornw,Knospennw	BP 2396/VI	Kornweg 31	3027	Bern	6	2396	266	39'370	0	0.00
5018P008	04.09 - Baurechtspartellen	Bethlehemacker, Kornw,Knospennw	BP 2397/VI	Kornweg 33	3027	Bern	6	2397	421	42'190	0	0.00
5018P009	04.09 - Baurechtspartellen	Bethlehemacker, Kornw,Knospennw	BP 2398/VI	Kornweg 45a	3027	Bern	6	2398	67	1'530	0	0.00
5018P010	04.09 - Baurechtspartellen	Bethlehemacker, Kornw,Knospennw	BP 2399/VI	Kornweg 35	3027	Bern	6	2399	339	37'100	0	0.00
5018P011	04.09 - Baurechtspartellen	Bethlehemacker, Kornw,Knospennw	BP 2400/VI	Kornweg 37	3027	Bern	6	2400	219	40'060	0	0.00
5018P012	04.09 - Baurechtspartellen	Bethlehemacker, Kornw,Knospennw	BP 2401/VI	Kornweg 39	3027	Bern	6	2401	219	40'060	0	0.00
5018P013	04.09 - Baurechtspartellen	Bethlehemacker, Kornw,Knospennw	BP 2402/VI	Kornweg 41	3027	Bern	6	2402	202	42'190	0	0.00
5018P014	04.09 - Baurechtspartellen	Bethlehemacker, Kornw,Knospennw	BP 2403/VI	Kornweg 43	3027	Bern	6	2403	210	43'580	0	0.00
5018P015	04.09 - Baurechtspartellen	Bethlehemacker, Kornw,Knospennw	BP 2404/VI	Kornweg	3027	Bern	6	2404	104	0	0	0.00
5018P016	04.09 - Baurechtspartellen	Bethlehemacker, Kornw,Knospennw	BP 2405/VI	Kornweg 45	3027	Bern	6	2405	309	41'580	0	0.00
5018P017	04.09 - Baurechtspartellen	Bethlehemacker, Kornw,Knospennw	BP 2406/VI	Kornweg 47	3027	Bern	6	2406	474	39'600	0	0.00
5018P018	04.09 - Baurechtspartellen	Bethlehemacker, Kornw,Knospennw	BP 2407/VI	Kornweg 49	3027	Bern	6	2407	303	38'920	0	0.00
5018P019	04.09 - Baurechtspartellen	Bethlehemacker, Kornw,Knospennw	BP 2408/VI	Kornweg 51	3027	Bern	6	2408	303	38'150	0	0.00
5018P020	04.09 - Baurechtspartellen	Bethlehemacker, Kornw,Knospennw	BP 2409/VI	Kornweg 53	3027	Bern	6	2409	303	39'600	0	0.00
5018P021	04.09 - Baurechtspartellen	Bethlehemacker, Kornw,Knospennw	BP 2410/VI	Kornweg 55	3027	Bern	6	2410	484	37'220	0	0.00
5018P022	04.09 - Baurechtspartellen	Bethlehemacker, Kornw,Knospennw	BP 2411/VI	Kornweg 67a	3027	Bern	6	2411	67	1'530	0	0.00
5018P023	04.09 - Baurechtspartellen	Bethlehemacker, Kornw,Knospennw	BP 2412/VI	Kornweg 57	3027	Bern	6	2412	349	40'510	0	0.00
5018P024	04.09 - Baurechtspartellen	Bethlehemacker, Kornw,Knospennw	BP 2413/VI	Kornweg 59	3027	Bern	6	2413	226	40'060	0	0.00
5018P025	04.09 - Baurechtspartellen	Bethlehemacker, Kornw,Knospennw	BP 2414/VI	Kornweg 61	3027	Bern	6	2414	226	40'060	0	0.00
5018P026	04.09 - Baurechtspartellen	Bethlehemacker, Kornw,Knospennw	BP 2415/VI	Kornweg 63	3027	Bern	6	2415	208	40'060	0	0.00
5018P027	04.09 - Baurechtspartellen	Bethlehemacker, Kornw,Knospennw	BP 2416/VI	Kornweg 65	3027	Bern	6	2416	217	38'880	0	0.00
5018P028	04.09 - Baurechtspartellen	Bethlehemacker, Kornw,Knospennw	BP 2417/VI	Kornweg 67	3027	Bern	6	2417	318	42'190	0	0.00
5018P029	04.09 - Baurechtspartellen	Bethlehemacker, Kornw,Knospennw	BP 2418/VI	Knospennweg 2	3027	Bern	6	2418	405	41'440	0	0.00
5018P030	04.09 - Baurechtspartellen	Bethlehemacker, Kornw,Knospennw	BP 2419/VI	Knospennweg 4	3027	Bern	6	2419	246	38'740	0	0.00
5018P031	04.09 - Baurechtspartellen	Bethlehemacker, Kornw,Knospennw	BP 2420/VI	Knospennweg 6	3027	Bern	6	2420	251	50'040	0	0.00
5018P032	04.09 - Baurechtspartellen	Bethlehemacker, Kornw,Knospennw	BP 2421/VI	Knospennweg 8	3027	Bern	6	2421	257	38'740	0	0.00
5018P033	04.09 - Baurechtspartellen	Bethlehemacker, Kornw,Knospennw	BP 2422/VI	Knospennweg 10	3027	Bern	6	2422	405	39'370	0	0.00
5018P034	04.09 - Baurechtspartellen	Bethlehemacker, Kornw,Knospennw	BP 2424/VI	Kornweg	3027	Bern	6	2424	104	0	0	0.00
5018P035	04.09 - Baurechtspartellen	Bethlehemacker, Kornw,Knospennw	BP 2505/VI	Knospennweg 1b	3027	Bern	6	2505	120	11'120	0	0.00
5018P036	04.09 - Baurechtspartellen	Bethlehemacker, Kornw,Knospennw	BP 2506/VI	Knospennweg 1	3027	Bern	6	2506	358	41'740	0	0.00
5018P037	04.09 - Baurechtspartellen	Bethlehemacker, Kornw,Knospennw	BP 2507/VI	Knospennweg 3	3027	Bern	6	2507	262	40'320	0	0.00
5018P038	04.09 - Baurechtspartellen	Bethlehemacker, Kornw,Knospennw	BP 2508/VI	Knospennweg 5	3027	Bern	6	2508	253	42'120	0	0.00
5018P039	04.09 - Baurechtspartellen	Bethlehemacker, Kornw,Knospennw	BP 2509/VI	Knospennweg 7	3027	Bern	6	2509	245	42'120	0	0.00
5018P040	04.09 - Baurechtspartellen	Bethlehemacker, Kornw,Knospennw	BP 2510/VI	Knospennweg 9	3027	Bern	6	2510	236	46'680	0	0.00
5018P041	04.09 - Baurechtspartellen	Bethlehemacker, Kornw,Knospennw	BP 2511/VI	Knospennweg 9a	3027	Bern	6	2511	371	41'040	0	0.00
5018P042	04.09 - Baurechtspartellen	Bethlehemacker, Kornw,Knospennw	BP 2512/VI	Kornweg 71	3027	Bern	6	2512	476	40'060	0	0.00
5018P043	04.09 - Baurechtspartellen	Bethlehemacker, Kornw,Knospennw	BP 2513/VI	Kornweg 73	3027	Bern	6	2513	342	38'150	0	0.00
5018P044	04.09 - Baurechtspartellen	Bethlehemacker, Kornw,Knospennw	BP 2514/VI	Kornweg 75	3027	Bern	6	2514	326	40'060	0	0.00
5018P045	04.09 - Baurechtspartellen	Bethlehemacker, Kornw,Knospennw	BP 2515/VI	Kornweg 77	3027	Bern	6	2515	333	46'410	0	0.00
5018P046	04.09 - Baurechtspartellen	Bethlehemacker, Kornw,Knospennw	BP 2516/VI	Kornweg 79	3027	Bern	6	2516	538	44'280	0	0.00
5018P047	04.09 - Baurechtspartellen	Bethlehemacker, Kornw,Knospennw	BP 2517/VI	Kornweg	3027	Bern	6	2517	104	0	0	0.00
5018P048	04.09 - Baurechtspartellen	Bethlehemacker, Kornw,Knospennw	BP 2518/VI	Kornweg 91a	3027	Bern	6	2518	90	1'530	0	0.00
5018P049	04.09 - Baurechtspartellen	Bethlehemacker, Kornw,Knospennw	BP 2519/VI	Kornweg 81	3027	Bern	6	2519	349	41'300	0	0.00
5018P050	04.09 - Baurechtspartellen	Bethlehemacker, Kornw,Knospennw	BP 2520/VI	Kornweg 83	3027	Bern	6	2520	220	40'760	0	0.00
5018P051	04.09 - Baurechtspartellen	Bethlehemacker, Kornw,Knospennw	BP 2521/VI	Kornweg 85	3027	Bern	6	2521	220	40'760	0	0.00

Gebäude	Kategorie	Abrechnungskreis	Bezeichnung	Strasse	PLZ	Ortschaft	Kreis	Parzelle-Nr.	Parzellengrösse m ²	Amtlicher Wert CHF	GVB-Wert CHF	Marktwert CHF gemäss HRM2
5018P052	04.09 - Baurechtspartellen	Bethlehemacker, Kornw,Knospennw	BP 2522/VI	Kornweg 87	3027	Bern	6	2522	220	35'870	0	0.00
5018P053	04.09 - Baurechtspartellen	Bethlehemacker, Kornw,Knospennw	BP 2523/VI	Kornweg 89	3027	Bern	6	2523	220	44'280	0	0.00
5018P054	04.09 - Baurechtspartellen	Bethlehemacker, Kornw,Knospennw	BP 2524/VI	Kornweg 91	3027	Bern	6	2524	332	47'100	0	0.00
5018P055	04.09 - Baurechtspartellen	Bethlehemacker, Kornw,Knospennw	BP 2559/VI	Kornweg 90	3027	Bern	6	2559	463	44'610	0	0.00
5018P056	04.09 - Baurechtspartellen	Bethlehemacker, Kornw,Knospennw	BP 2560/VI	Kornweg 92	3027	Bern	6	2560	202	36'620	0	0.00
5018P057	04.09 - Baurechtspartellen	Bethlehemacker, Kornw,Knospennw	BP 2561/VI	Kornweg 94	3027	Bern	6	2561	210	36'620	0	0.00
5018P058	04.09 - Baurechtspartellen	Bethlehemacker, Kornw,Knospennw	BP 2562/VI	Kornweg 96	3027	Bern	6	2562	198	35'940	0	0.00
5018P059	04.09 - Baurechtspartellen	Bethlehemacker, Kornw,Knospennw	BP 2563/VI	Kornweg 98	3027	Bern	6	2563	357	47'900	0	0.00
5018P060	04.09 - Baurechtspartellen	Bethlehemacker, Kornw,Knospennw	BP 2564/VI	Kornweg 102	3027	Bern	6	2564	90	1'170	0	0.00
5018P061	04.09 - Baurechtspartellen	Bethlehemacker, Kornw,Knospennw	BP 2565/VI	Kornweg 104	3027	Bern	6	2565	357	55'120	0	0.00
5018P062	04.09 - Baurechtspartellen	Bethlehemacker, Kornw,Knospennw	BP 2566/VI	Kornweg 106	3027	Bern	6	2566	197	35'240	0	0.00
5018P063	04.09 - Baurechtspartellen	Bethlehemacker, Kornw,Knospennw	BP 2567/VI	Kornweg 108	3027	Bern	6	2567	209	38'600	0	0.00
5018P064	04.09 - Baurechtspartellen	Bethlehemacker, Kornw,Knospennw	BP 2568/VI	Kornweg 110	3027	Bern	6	2568	202	37'900	0	0.00
5018P065	04.09 - Baurechtspartellen	Bethlehemacker, Kornw,Knospennw	BP 2425/VI	Kornweg 112	3027	Bern	6	2425	352	44'330	0	0.00
5019P001	04.09 - Baurechtspartellen	Beundenfeldstrasse	BP 2833/V	Beundenfeldstrasse	3013	Bern	5	2833	5985	2'641'770	0	0.00
5020P001	04.09 - Baurechtspartellen	BR Bottigenstrasse 245b	BP 1157/VI	Bottigenstrasse 245, 245b	3018	Bern	6	1157	1134	181'510	0	0.00
5022P001	04.09 - Baurechtspartellen	Bottigenstrasse 237	BP 4687/VI	Bottigenstrasse 237	3019	Bern	6	4687	639	149'830	0	0.00
5024P001	04.09 - Baurechtspartellen	Bremgarten	BP 154/Bremgarten	Lindenstrasse 11	3047	Bremgarten	Bremgarten	154	809	0	0	0.00
5024P002	04.09 - Baurechtspartellen	Bremgarten	BP 831/Bremgarten	Kunweg 34	3047	Bremgarten	Bremgarten	831	159	0	0	0.00
5024P003	04.09 - Baurechtspartellen	Bremgarten	BP 88/Bremgarten	Ländlistrasse 10	3047	Bremgarten	Bremgarten	88	4481	0	0	0.00
5024P004	04.09 - Baurechtspartellen	Bremgarten	BP 353/Bremgarten	Lindenstrasse 9	3047	Bremgarten	Bremgarten	353	809	0	0	0.00
5024P005	04.09 - Baurechtspartellen	Bremgarten	BP 597/Bremgarten	Ritterstrasse 18a	3047	Bremgarten	Bremgarten	597	643	0	0	0.00
5024P006	04.09 - Baurechtspartellen	Bremgarten	BP 598/Bremgarten	Ritterstrasse 18b	3047	Bremgarten	Bremgarten	598	762	0	0	0.00
5024P007	04.09 - Baurechtspartellen	Bremgarten	BP 424/Bremgarten	Römerstrasse 33	3047	Bremgarten	Bremgarten	424	622	0	0	0.00
5024P008	04.09 - Baurechtspartellen	Bremgarten	BP 903/Bremgarten	Rüttliweg 9	3047	Bremgarten	Bremgarten	903	1937	0	0	0.00
5024P009	04.09 - Baurechtspartellen	Bremgarten	BP 1339/Bremgarten	Kunweg 72	3047	Bremgarten	Bremgarten	1339	178	0	0	0.00
5024P010	04.09 - Baurechtspartellen	Bremgarten	BP 1350-17/Bremgarten	Freudenreichstrasse 86	3047	Bremgarten	Bremgarten	1350	1011	0	0	0.00
5024P011	04.09 - Baurechtspartellen	Bremgarten	BP 354/Bremgarten	Wiesengrundweg 10	3047	Bremgarten	Bremgarten	354	942	0	0	0.00
5024P012	04.09 - Baurechtspartellen	Bremgarten	BP 1257/Bremgarten	Freudenreichstrasse	3047	Bremgarten	Bremgarten	1335	284	0	0	0.00
5024P013	04.09 - Baurechtspartellen	Bremgarten	BP 1350-8/Bremgarten	Freudenreichstrasse 86	3047	Bremgarten	Bremgarten	1350	1011	0	0	0.00
5025P001	04.09 - Baurechtspartellen	Brunnadernrain 8, a, b	BP 1111/IV	Brunnadernrain 8, 8a, 8b	3006	Bern	4	1111	4874	807'120	0	0.00
5029G001	04.09 - Baurechtspartellen	BR Weisskopf AG	PP Brunnngasse	Lindenstrasse 11	3011	Bern	1	1366	0	0	26'036.65	
5029P001	04.09 - Baurechtspartellen	BR Weisskopf AG	BP 1366/II	Brunngasse / Rathausgasse	3011	Bern	1	1366	26	0	0	0.00
5029P002	04.09 - Baurechtspartellen	BR Weisskopf AG	BP 396/II Weisskopf	Brunngasse 80	3011	Bern	1	396	76	154'560	0	0.00
5029P003	04.09 - Baurechtspartellen	BR Weisskopf AG	BP 374/II Weisskopf	Brunngasse 70	3011	Bern	1	374	185	403'500	0	0.00
5030P004	04.09 - Baurechtspartellen	Brunngasse 42 - 58	BP 385/II	Brunngasse 48	3011	Bern	1	385	347	700'660	0	0.00
5030P005	04.09 - Baurechtspartellen	Brunngasse 42 - 58	BP 383/II	Brunngasse 52	3011	Bern	1	383	251	355'360	0	0.00
5031P001	04.09 - Baurechtspartellen	BR Brunnngasshalde	BP 1401/II	Postgasshalde	3011	Bern	1	1401	4013	601'480	0	0.00
5031P002	04.09 - Baurechtspartellen	BR Brunnngasshalde	BP 1430/II	Brunngasshalde	3011	Bern	1	1430	3659	1'090'330	0	0.00
5034P001	04.09 - Baurechtspartellen	Bubenbergrain	BP 208/II	Bubenbergrain 15, 17	3011	Bern	1	208	1203	156'960	0	0.00
5040P001	04.09 - Baurechtspartellen	Bundesrain 8	BP 605/III	Münzrain 2	3005	Bern	3	605	928	40'590	0	0.00
5041P001	04.09 - Baurechtspartellen	Bürglenstrasse	BP 2826/IV	Bürglenstrasse 66	3006	Bern	4	2826	1170	290'940	0	0.00
5042P001	04.09 - Baurechtspartellen	Burgunderstrasse / Bahnhofheweg	BP 372/VI	Burgunderstrasse 95	3018	Bern	6	372	689	271'120	0	0.00
5042P002	04.09 - Baurechtspartellen	Burgunderstrasse / Bahnhofheweg	BP 680/VI	Burgunderstrasse 95	3018	Bern	6	680	1645	644'950	0	0.00
5042P003	04.09 - Baurechtspartellen	Burgunderstrasse / Bahnhofheweg	BP 681/VI	Burgunderstrasse / Bahnhofheweg	3018	Bern	6	681	612	284'110	0	0.00
5046P001	04.09 - Baurechtspartellen	BR Dalmaziquai 87	BP 662/IV	Dalmaziquai 87	3005	Bern	4	662	538	124'310	0	0.00
5049P001	04.09 - Baurechtspartellen	BR Dammweg 43	BP 1339/V	Dammweg 43	3013	Bern	5	1339	864	431'380	0	0.00
5050P001	04.09 - Baurechtspartellen	Dammweg 41, 41a	BP 1563/V	Dammweg 41, 41a	3014	Bern	5	1563	678	266'480	0	0.00
5051P001	04.09 - Baurechtspartellen	Egelgasse	BP 2400/IV	Bürglenstrasse 2	3006	Bern	4	2400	4123	610'260	0	0.00
5053P001	04.09 - Baurechtspartellen	Europaplatz Gangloff-Areal	BP 1998/III	Freiburgstrasse 170, Europaplatz 1	3008	Bern	3	1998	7318	6'960'250	0	0.00
5056P001	04.09 - Baurechtspartellen	Eymatt, Wohlenstrasse	BP 87/VI	Wohlenstrasse	3027	Bern	6	87	52801	765'430	0	0.00
5060P001	04.09 - Baurechtspartellen	Fellenbergstrasse 7	BP 292/II	Fellenbergstrasse 7	3012	Bern	2	292	352	111'200	0	0.00
5061G016	04.09 - Baurechtspartellen	Felsenau, Gewerbepark	Umgebung	Umgebung	3004	Bern			0	0	0	975.10
5061P005	04.09 - Baurechtspartellen	Felsenau, Gewerbepark	BP 2504/II	Felsenastrasse 86	3004	Bern	2	2504	347	38'870	0	0.00
5061P006	04.09 - Baurechtspartellen	Felsenau, Gewerbepark	BP 2476/II	Felsenastrasse 60	3004	Bern	2	2476	572	59'700	0	0.00
5061P007	04.09 - Baurechtspartellen	Felsenau, Gewerbepark	BP 2477/II	Felsenastrasse 37	3004	Bern	2	2477	475	38'260	0	0.00
5061P008	04.09 - Baurechtspartellen	Felsenau, Gewerbepark	BP 2478/II	Felsenastrasse 39	3004	Bern	2	2478	466	38'070	0	0.00
5061P009	04.09 - Baurechtspartellen	Felsenau, Gewerbepark	BP 2479/II	Felsenastrasse 41	3004	Bern	2	2479	407	21'050	0	0.00
5061P010	04.09 - Baurechtspartellen	Felsenau, Gewerbepark	BP 2480/II	Felsenastrasse 43	3004	Bern	2	2480	549	45'870	0	0.00
5061P011	04.09 - Baurechtspartellen	Felsenau, Gewerbepark	BP 2481/II	Felsenastrasse 45	3004	Bern	2	2481	285	34'190	0	0.00
5061P012	04.09 - Baurechtspartellen	Felsenau, Gewerbepark	BP 2482/II	Tunnelweg 2	3004	Bern	2	2482	666	42'380	0	0.00
5061P013	04.09 - Baurechtspartellen	Felsenau, Gewerbepark	BP 2483/II	Tunnelweg 4	3004	Bern	2	2483	499	38'330	0	0.00
5061P014	04.09 - Baurechtspartellen	Felsenau, Gewerbepark	BP 2484/II	Tunnelweg 6	3004	Bern	2	2484	437	37'880	0	0.00
5061P015	04.09 - Baurechtspartellen	Felsenau, Gewerbepark	BP 2486/II	Tunnelweg 10	3004	Bern	2	2486	395	42'050	0	0.00
5061P016	04.09 - Baurechtspartellen	Felsenau, Gewerbepark	BP 2488/II	Tunnelweg 1	3004	Bern	2	2488	312	34'750	0	0.00
5061P017	04.09 - Baurechtspartellen	Felsenau, Gewerbepark	BP 2489/II	Tunnelweg 3	3004	Bern	2	2489	240	32'710	0	0.00
5061P018	04.09 - Baurechtspartellen	Felsenau, Gewerbepark	BP 2490/II	Tunnelweg 5	3004	Bern	2	2490	240	33'210	0	0.00
5061P019	04.09 - Baurechtspartellen	Felsenau, Gewerbepark	BP 2492/II	Tunnelweg 9	3004	Bern	2	2492	378	36'170	0	0.00
5061P020	04.09 - Baurechtspartellen	Felsenau, Gewerbepark	BP 2495/II	Fluhweg 3	3004	Bern	2	2495	433	37'360	0	0.00
5061P021	04.09 - Baurechtspartellen	Felsenau, Gewerbepark	BP 2496/II	Fluhweg 5	3004	Bern	2	2496	512	37'700	0	0.00
5061P022	04.09 - Baurechtspartellen	Felsenau, Gewerbepark	BP 2497/II	Fluhweg 7	3004	Bern	2	2497	549	39'890	0	0.00
5061P023	04.09 - Baurechtspartellen	Felsenau, Gewerbepark	BP 2498/II	Felsenastrasse 72	3004	Bern	2	2498	335	35'260	0	0.00
5061P024	04.09 - Baurechtspartellen	Felsenau, Gewerbepark	BP 2499/II	Felsenastrasse 74	3004	Bern	2	2499	437	43'080	0	0.00
5061P025	04.09 - Baurechtspartellen	Felsenau, Gewerbepark	BP 2500/II	Felsenastrasse 80	3004	Bern	2	2500	570	40'310	0	0.00
5061P026	04.09 - Baurechtspartellen	Felsenau, Gewerbepark	BP 2501/II	Felsenastrasse 82	3004	Bern	2	2501	497	39'190	0	0.00
5061P027	04.09 - Baurechtspartellen	Felsenau, Gewerbepark	BP 2502/II	Felsenastrasse 83	3004	Bern	2	2502	278	34'030	0	0.00

Gebäude	Kategorie	Abrechnungskreis	Bezeichnung	Strasse	PLZ	Ortschaft	Kreis	Parzelle-Nr.	Parzellengrösse m ²	Amtlicher Wert CHF	GVB-Wert CHF	Marktwert CHF gemäss HRM2	
5061P028	04.09	Baurechtspartellen	Felsenau, Gewerbepark	BP 2475/II	Felsenaustrasse 56	3004	Bern	2	2475	333	43'710	0	0.00
5061P029	04.09	Baurechtspartellen	Felsenau, Gewerbepark	BP 2540/II	Tunnelweg 16	3004	Bern	2	2540	436	36'940	0	0.00
5061P030	04.09	Baurechtspartellen	Felsenau, Gewerbepark	BP 2542/II	Tunnelweg 18	3004	Bern	2	2542	512	45'500	0	0.00
5061P031	04.09	Baurechtspartellen	Felsenau, Gewerbepark	BP 2491/II	Tunnelweg 7	3004	Bern	2	2491	267	33'450	0	0.00
5061P032	04.09	Baurechtspartellen	Felsenau, Gewerbepark	BP 2645/III	Felsenaustrasse 25e	3004	Bern	2	2645	313	92'310	0	0.00
5061P033	04.09	Baurechtspartellen	Felsenau, Gewerbepark	BP 2646/II	Felsenaustrasse 25d	3004	Bern	2	2646	177	38'500	0	0.00
5061P034	04.09	Baurechtspartellen	Felsenau, Gewerbepark	BP 2647/II	Felsenaustrasse 25c	3004	Bern	2	2647	178	62'940	0	0.00
5061P035	04.09	Baurechtspartellen	Felsenau, Gewerbepark	BP 2648/II	Felsenaustrasse 25b	3004	Bern	2	2648	180	38'930	0	0.00
5061P036	04.09	Baurechtspartellen	Felsenau, Gewerbepark	BP 2649/II	Felsenaustrasse 25a	3004	Bern	2	2649	288	62'640	0	0.00
5061P037	04.09	Baurechtspartellen	Felsenau, Gewerbepark	BP 2485/II	Tunnelweg 8	3004	Bern	2	2485	378	38'190	0	0.00
5061P038	04.09	Baurechtspartellen	Felsenau, Gewerbepark	BP 2487/II	Tunnelweg 12	3004	Bern	2	2487	324	42'080	0	0.00
5061P039	04.09	Baurechtspartellen	Felsenau, Gewerbepark	BP 2706/II	Spinnererweg 29	3004	Bern	2	2706	499	65'520	0	0.00
5061P040	04.09	Baurechtspartellen	Felsenau, Gewerbepark	BP 2707/II	Spinnererweg 31	3004	Bern	2	2707	403	52'910	0	0.00
5061P041	04.09	Baurechtspartellen	Felsenau, Gewerbepark	BP 2474/II	Felsenaustrasse 54	3004	Bern	2	2474	410	64'010	0	0.00
5061P042	04.09	Baurechtspartellen	Felsenau, Gewerbepark	BP 2503/II	Felsenaustrasse 85	3004	Bern	2	2503	218	27'750	0	0.00
5061P043	04.09	Baurechtspartellen	Felsenau, Gewerbepark	BP 2642/II	Felsenaustrasse 25f	3004	Bern	2	2642	558	121'170	0	0.00
5064P001	04.09	Baurechtspartellen	BR Freiburgstrasse 77	BP 3530/III	Freiburgstrasse 77	3008	Bern	3	3530	2318	369'430	0	0.00
5066P004	04.09	Baurechtspartellen	Freiburgstrasse 145-149, 173-17	BP 3337/III	Freiburgstrasse 171	3008	Bern	3	3337	1488	166'430	0	0.00
5066P007	04.09	Baurechtspartellen	Freiburgstrasse 145-149, 173-17	BP 3409/III	Freiburgstrasse 177	3008	Bern	3	3409	2351	341'800	0	0.00
5066P008	04.09	Baurechtspartellen	Freiburgstrasse 145-149, 173-17	BP 1978/III	Freiburgstrasse 153b	3008	Bern	3	1978	1234	0	0	0.00
5068P001	04.09	Baurechtspartellen	Freiburgstrasse 52	BP 2008/III	Freiburgstrasse 52	3008	Bern	3	2008	791	194'110	0	0.00
5077P001	04.09	Baurechtspartellen	Gerechtigkeitsgasse	BP 76/I	Gerechtigkeitsgasse 14	3011	Bern	1	76	136	253'930	0	0.00
5081P002	04.09	Baurechtspartellen	Weltlistrasse / Traffeletweg	BP 3578/IV	Weltlistrasse 48	3006	Bern	4	3578	722	81'000	0	0.00
5081P003	04.09	Baurechtspartellen	Weltlistrasse / Traffeletweg	BP 3575/IV	Weltlistrasse 38	3006	Bern	4	3575	1244	129'780	0	0.00
5081P004	04.09	Baurechtspartellen	Weltlistrasse / Traffeletweg	BP 3558/IV	Weltlistrasse 50	3006	Bern	4	3558	744	129'780	0	0.00
5081P005	04.09	Baurechtspartellen	Weltlistrasse / Traffeletweg	BP 3557/IV	Weltlistrasse 46	3006	Bern	4	3557	1399	157'050	0	0.00
5082P001	04.09	Baurechtspartellen	Greyerzstrasse 70	BP 5/V	Greyerzstrasse 70	3013	Bern	5	5	2808	308'380	0	0.00
5085P001	04.09	Baurechtspartellen	BR Gurtenbahn-Parking	BP 1865/Köniz	Dorfstrasse 37	3084	Wabern		1865	4320	0	0	0.00
5087P001	04.09	Baurechtspartellen	Guisanplatz, Hotelkomplex	BP 4320/IV	Guisanplatz 2 + 4	3014	Bern	4	4320	2783	1'050'010	0	0.00
5090P001	04.09	Baurechtspartellen	Haldenstrasse 140	BP 2078/V	Haldenstrasse 140	3014	Bern	5	2078	2082	91'270	0	0.00
5091P001	04.09	Baurechtspartellen	Hausmattweg Oberbottigen	BP 3439/VI	Hausmattweg 6+8	3019	Bern	6	3439	1541	481'470	0	0.00
5093P001	04.09	Baurechtspartellen	Helvetiaplatz	BP 2232/IV	Helvetiaplatz 4	3005	Bern	4	2232	832	736'290	0	0.00
5093P002	04.09	Baurechtspartellen	Helvetiaplatz	BP 752/IV	Helvetiaplatz 1	3005	Bern	4	752	855	342'780	0	0.00
5093P003	04.09	Baurechtspartellen	Helvetiaplatz	BP 2233/IV	Helvetiaplatz 2	3005	Bern	4	2233	1488	1'165'800	0	0.00
5096P003	04.09	Baurechtspartellen	Hintere Lorraine	BP 1445/V	Talweg 13	3013	Bern	5	1445	326	117'630	0	0.00
5096P004	04.09	Baurechtspartellen	Hintere Lorraine	BP 1540/V	Jurastrasse 99	3013	Bern	5	1540	920	164'910	0	0.00
5097P001	04.09	Baurechtspartellen	Hodlerstr. 1,3/Speichergasse 4	BP 1100/I	Hodlerstr. 1,3/Speichergasse 4	3000	Bern	1	1100	4325	4'960'440	0	0.00
5100P001	04.09	Baurechtspartellen	BR Holenackerstrasse	BP 4674/VI	Holenackerstrasse 32	3027	Bern	6	4674	4544	1'364'420	0	0.00
5101P001	04.09	Baurechtspartellen	Holenackerstrasse 24 und 28	BP 4432/VI	Holenackerstrasse 24	3027	Bern	6	4432	5486	1'332'680	0	0.00
5101P002	04.09	Baurechtspartellen	Holenackerstrasse 24 und 28	BP 4433/VI	Holenackerstrasse 28	3027	Bern	6	4433	1843	335'490	0	0.00
5102P002	04.09	Baurechtspartellen	Jolimontstrasse	BP 1379/IV	Kasthoferstrasse 34	3006	Bern	4	1379	604	180'900	0	0.00
5102P003	04.09	Baurechtspartellen	Jolimontstrasse	BP 3591/IV	Jolimontstrasse 19	3006	Bern	4	3591	432	63'820	0	0.00
5102P004	04.09	Baurechtspartellen	Jolimontstrasse	BP 1380/IV	Jolimontstrasse 15	3006	Bern	4	1380	551	81'360	0	0.00
5102P005	04.09	Baurechtspartellen	Jolimontstrasse	BP 3592/IV	Jolimontstrasse 21	3006	Bern	4	3592	313	46'140	0	0.00
5105P001	04.09	Baurechtspartellen	Jurastrasse / Randweg	BP 1447/V	Jurastrasse / Randweg	3013	Bern	5	1447	2547	1'539'360	0	0.00
5105P002	04.09	Baurechtspartellen	Jurastrasse / Randweg	BP 1406/V	Jurastrasse 5	3013	Bern	5	1406	1020	66'430	0	0.00
5105P003	04.09	Baurechtspartellen	Jurastrasse / Randweg	BP 2780/V	Jurastrasse 1 / Randweg 2-8	3013	Bern	5	2780	1340	596'890	0	0.00
5106P001	04.09	Baurechtspartellen	Kasparstrasse	BP 3790/VI	Kasparstrasse 7 + 9	3027	Bern	6	3790	3909	2'178'940	0	0.00
5107P001	04.09	Baurechtspartellen	Kasthoferstrasse	BP 1437/IV	Kasthoferstrasse 63	3006	Bern	4	1437	365	48'300	0	0.00
5107P002	04.09	Baurechtspartellen	Kasthoferstrasse	BP 1438/IV	Kasthoferstrasse 65	3006	Bern	4	1438	351	105'260	0	0.00
5107P003	04.09	Baurechtspartellen	Kasthoferstrasse	BP 1443/IV	Kasthoferstrasse 61	3006	Bern	4	1443	348	55'060	0	0.00
5108P002	04.09	Baurechtspartellen	Kehrsatz	BP 589/Kehrsatz	Eichenrain 15	3122	Kehrsatz		589	523	0	0	0.00
5108P003	04.09	Baurechtspartellen	Kehrsatz	BP 575/Kehrsatz	Heckenrain 5	3122	Kehrsatz		575	949	0	0	0.00
5108P004	04.09	Baurechtspartellen	Kehrsatz	BP 574/Kehrsatz	Heckenrain 12	3122	Kehrsatz		574	768	0	0	0.00
5108P005	04.09	Baurechtspartellen	Kehrsatz	BP 568/Kehrsatz	Eichenrain 13	3122	Kehrsatz		568	553	0	0	0.00
5108P006	04.09	Baurechtspartellen	Kehrsatz	BP 567/Kehrsatz	Heckenrain 8	3122	Kehrsatz		567	693	0	0	0.00
5108P007	04.09	Baurechtspartellen	Kehrsatz	BP 566/Kehrsatz	Heckenrain 2	3122	Kehrsatz		566	783	0	0	0.00
5108P008	04.09	Baurechtspartellen	Kehrsatz	BP 177/Kehrsatz	Eichenrain 23-41	3122	Kehrsatz		177	9373	0	0	0.00
5108P009	04.09	Baurechtspartellen	Kehrsatz	BP 564/Kehrsatz	Sandbühlstrasse 38	3122	Kehrsatz		564	1177	0	0	0.00
5108P010	04.09	Baurechtspartellen	Kehrsatz	BP 588/Kehrsatz	Heckenrain 3	3122	Kehrsatz		588	801	0	0	0.00
5108P011	04.09	Baurechtspartellen	Kehrsatz	BP 573/Kehrsatz	Heckenrain 10	3122	Kehrsatz		573	715	0	0	0.00
5108P012	04.09	Baurechtspartellen	Kehrsatz	BP 1105/Kehrsatz	Selhofen 41c	3122	Kehrsatz		1105	468	0	0	0.00
5109P001	04.09	Baurechtspartellen	Kirchacker, Bern-/Burgunderstr	BP 3166/VI	Bentelweg 19	3018	Bern	6	3166	481	54'430	0	0.00
5109P002	04.09	Baurechtspartellen	Kirchacker, Bern-/Burgunderstr	BP 1445/VI	Bernstrasse 3	3018	Bern	6	1445	183	20'560	0	0.00
5109P003	04.09	Baurechtspartellen	Kirchacker, Bern-/Burgunderstr	BP 1455/VI	Bernstrasse 21	3018	Bern	6	1455	461	89'640	0	0.00
5109P004	04.09	Baurechtspartellen	Kirchacker, Bern-/Burgunderstr	BP 1458/VI	Kirchackerweg 5	3018	Bern	6	1458	147	36'110	0	0.00
5109P005	04.09	Baurechtspartellen	Kirchacker, Bern-/Burgunderstr	BP 1449/VI	Bernstrasse 11	3018	Bern	6	1449	180	9'890	0	0.00
5112P002	04.09	Baurechtspartellen	Klosterlistutz	BP 71/IV	Klosterlistutz 10, 12	3013	Bern	4	71	823	283'880	0	0.00
5112P003	04.09	Baurechtspartellen	Klosterlistutz	BP 3151/IV	Klosterlistutz 8	3013	Bern	4	3151	438	121'050	0	0.00
5113P001	04.09	Baurechtspartellen	Kochergut, Autohalle	BP 1204/I	Kochergasse 1	3011	Bern	1	1204	3310	2'728'000	0	0.00
5115P001	04.09	Baurechtspartellen	Kramgasse	BP 600/I	Kramgasse 19/19a	3011	Bern	1	600	422	670'810	0	0.00
5121P001	04.09	Baurechtspartellen	Langmauerweg 6	BP 83/I	Langmauerweg 6	3011	Bern	1	83	787	49'370	0	0.00
5126P001	04.09	Baurechtspartellen	Matzenriedstrasse 104	BP 4976/VI	Matzenriedstrasse 104	3019	Bern	6	4976	1728	216'260	0	0.00
5127P003	04.09	Baurechtspartellen	Melchenbühl	BP 3358/IV	Buristrasse 2	3006	Bern	4	3358	1455	161'060	0	0.00
5127P004	04.09	Baurechtspartellen	Melchenbühl	BP 2954/IV	Melchenbühlweg 23b	3006	Bern	4	2954	1065	156'840	0	0.00
5127P005	04.09	Baurechtspartellen	Melchenbühl	BP 2834/IV	Müngerstrasse 70	3006	Bern	4	2834	437	48'030	0	0.00

Gebäude	Kategorie	Abrechnungskreis	Bezeichnung	Bezeichnung	Strasse	PLZ	Ortschaft	Kreis	Parzelle-Nr.	Parzellengrösse m ²	Amtlicher Wert CHF	GVB-Wert CHF	Marktwert CHF gemäss HRM2
5127P006	04.09 - Baurechtspartellen	Melchenbühl	BP 2835/IV	Münsterstrasse 68	3006	Bern	4	2835	439	47'850	0	0.00	
5127P007	04.09 - Baurechtspartellen	Melchenbühl	BP 2836/IV	Münsterstrasse 64	3006	Bern	4	2836	623	47'570	0	0.00	
5127P008	04.09 - Baurechtspartellen	Melchenbühl	BP 2837/IV	Münsterstrasse 62	3006	Bern	4	2837	341	56'780	0	0.00	
5127P009	04.09 - Baurechtspartellen	Melchenbühl	BP 2838/IV	Münsterstrasse 60	3006	Bern	4	2838	466	55'210	0	0.00	
5127P010	04.09 - Baurechtspartellen	Melchenbühl	BP 2839/IV	Münsterstrasse 58	3006	Bern	4	2839	339	65'430	0	0.00	
5127P011	04.09 - Baurechtspartellen	Melchenbühl	BP 2840/IV	Münsterstrasse 56	3006	Bern	4	2840	443	43'010	0	0.00	
5127P012	04.09 - Baurechtspartellen	Melchenbühl	BP 2841/IV	Münsterstrasse 54	3006	Bern	4	2841	466	47'220	0	0.00	
5127P013	04.09 - Baurechtspartellen	Melchenbühl	BP 2842/IV	Münsterstrasse 52	3006	Bern	4	2842	249	38'000	0	0.00	
5127P014	04.09 - Baurechtspartellen	Melchenbühl	BP 2843/IV	Münsterstrasse 50	3006	Bern	4	2843	420	49'470	0	0.00	
5127P015	04.09 - Baurechtspartellen	Melchenbühl	BP 2844/IV	Weltstrasse 47	3006	Bern	4	2844	578	55'820	0	0.00	
5127P016	04.09 - Baurechtspartellen	Melchenbühl	BP 2845/IV	Münsterstrasse 73	3006	Bern	4	2845	553	46'640	0	0.00	
5127P017	04.09 - Baurechtspartellen	Melchenbühl	BP 2846/IV	Münsterstrasse 71	3006	Bern	4	2846	657	53'050	0	0.00	
5127P018	04.09 - Baurechtspartellen	Melchenbühl	BP 2847/IV	Münsterstrasse 69	3006	Bern	4	2847	436	63'730	0	0.00	
5127P019	04.09 - Baurechtspartellen	Melchenbühl	BP 2847/IV	Münsterstrasse 67	3006	Bern	4	2848	262	54'700	0	0.00	
5127P020	04.09 - Baurechtspartellen	Melchenbühl	BP 2849/IV	Münsterstrasse 65	3006	Bern	4	2849	317	57'190	0	0.00	
5127P021	04.09 - Baurechtspartellen	Melchenbühl	BP 2850/IV	Münsterstrasse 61	3006	Bern	4	2850	410	47'330	0	0.00	
5127P022	04.09 - Baurechtspartellen	Melchenbühl	BP 2851/IV	Münsterstrasse 63	3006	Bern	4	2851	492	56'450	0	0.00	
5127P023	04.09 - Baurechtspartellen	Melchenbühl	BP 2852/IV	Weltstrasse 49	3006	Bern	4	2852	499	46'540	0	0.00	
5127P024	04.09 - Baurechtspartellen	Melchenbühl	BP 2853/IV	Melchenbühlweg 19	3006	Bern	4	2853	339	46'540	0	0.00	
5127P025	04.09 - Baurechtspartellen	Melchenbühl	BP 2854/IV	Melchenbühlweg 19a	3006	Bern	4	2854	430	45'890	0	0.00	
5127P026	04.09 - Baurechtspartellen	Melchenbühl	BP 2855/IV	Melchenbühlweg 21	3006	Bern	4	2855	455	64'490	0	0.00	
5127P027	04.09 - Baurechtspartellen	Melchenbühl	BP 2856/IV	Melchenbühlweg 21a	3006	Bern	4	2856	493	51'470	0	0.00	
5127P028	04.09 - Baurechtspartellen	Melchenbühl	BP 2857/IV	Münsterstrasse 55	3006	Bern	4	2857	467	63'640	0	0.00	
5127P029	04.09 - Baurechtspartellen	Melchenbühl	BP 2858/IV	Münsterstrasse 53	3006	Bern	4	2858	316	60'170	0	0.00	
5127P030	04.09 - Baurechtspartellen	Melchenbühl	BP 2859/IV	Münsterstrasse 51	3006	Bern	4	2859	290	50'490	0	0.00	
5127P031	04.09 - Baurechtspartellen	Melchenbühl	BP 2860/IV	Münsterstrasse 57	3006	Bern	4	2860	423	42'490	0	0.00	
5127P032	04.09 - Baurechtspartellen	Melchenbühl	BP 2861/IV	Münsterstrasse 59	3006	Bern	4	2861	442	42'490	0	0.00	
5127P033	04.09 - Baurechtspartellen	Melchenbühl	BP 2862/IV	Balmerstrasse 32	3006	Bern	4	2862	298	59'420	0	0.00	
5127P034	04.09 - Baurechtspartellen	Melchenbühl	BP 2863/IV	Balmerstrasse 34	3006	Bern	4	2863	184	43'610	0	0.00	
5127P035	04.09 - Baurechtspartellen	Melchenbühl	BP 2864/IV	Balmerstrasse 36	3006	Bern	4	2864	187	30'210	0	0.00	
5127P036	04.09 - Baurechtspartellen	Melchenbühl	BP 2865/IV	Balmerstrasse 38	3006	Bern	4	2865	375	61'190	0	0.00	
5127P037	04.09 - Baurechtspartellen	Melchenbühl	BP 2866/IV	Melchenbühlweg 17	3006	Bern	4	2866	521	48'750	0	0.00	
5127P038	04.09 - Baurechtspartellen	Melchenbühl	BP 2867/IV	Melchenbühlweg 17a	3006	Bern	4	2867	235	51'630	0	0.00	
5127P039	04.09 - Baurechtspartellen	Melchenbühl	BP 2868/IV	Melchenbühlweg 17b	3006	Bern	4	2868	253	49'910	0	0.00	
5127P040	04.09 - Baurechtspartellen	Melchenbühl	BP 2869/IV	Melchenbühlweg 17c	3006	Bern	4	2869	490	61'960	0	0.00	
5127P041	04.09 - Baurechtspartellen	Melchenbühl	BP 2957/IV	Melchenbühl	3006	Bern	4	2957	456	220	0	0.00	
5128P001	04.09 - Baurechtspartellen	Melchiorstrasse 15-23	BP 3794/VI	Melchiorstrasse 15-19	3027	Bern	6	3794	1669	1'599'550	0	0.00	
5128P002	04.09 - Baurechtspartellen	Melchiorstrasse 15-23	BP 3795/VI	Melchiorstrasse 21 + 23	3027	Bern	6	3795	5031	5'036'720	0	0.00	
5129P001	04.09 - Baurechtspartellen	BR Grossi Allmänd	BP 3653/IV	Münsterstrasse 18 + 20, EWAG, Curlingb.	3007	Bern	4	3653	41762	33'478'070	0	0.00	
5133P001	04.09 - Baurechtspartellen	Monreposweg	BP 3319/III	Monreposweg 25-27	3008	Bern	3	3319	9520	640'570	0	0.00	
5135P001	04.09 - Baurechtspartellen	Morgenstrasse 121- 125 /129 A	BP 3241/VI	Morgenstrasse 129a	3018	Bern	6	3241	4184	701'750	0	0.00	
5135P002	04.09 - Baurechtspartellen	Morgenstrasse 121- 125 /129 A	BP 1856/VI	Morgenstrasse 121	3018	Bern	6	1856	2040	1'614'960	0	0.00	
5135P003	04.09 - Baurechtspartellen	Morgenstrasse 121- 125 /129 A	BP 2370/VI	Morgenstrasse 123	3018	Bern	6	2370	1440	1'139'420	0	0.00	
5137P001	04.09 - Baurechtspartellen	Mühlenplatz	BP 245/I	Mühlenplatz 12, Schifflaube 2a	3011	Bern	1	245	227	236'530	0	0.00	
5138P001	04.09 - Baurechtspartellen	Münstergasse 43	BP 639/I	Münstergasse 43	3011	Bern	1	639	123	232'520	0	0.00	
5140P001	04.09 - Baurechtspartellen	BR Münzrain 4 + 10	Restp. nicht im BR, BP 607/III	Münzrain 4/10	3005	Bern	3	607	2052	297'200	0	339.32	
5143P001	04.09 - Baurechtspartellen	BR Weltpoststrasse 4	BP 3733/IV	Weltpoststrasse 4	3006	Bern	4	3733	6886	72'550	0	0.00	
5144P001	04.09 - Baurechtspartellen	Murtenstrasse	BP 3295/III	Murtenstrasse	3008	Bern	3	3295	186	0	22'320.00	0.00	
5144P002	04.09 - Baurechtspartellen	Murtenstrasse	BP 3350/III	Murtenstrasse 149	3008	Bern	3	3350	8707	2'965'510	0	0.00	
5144P003	04.09 - Baurechtspartellen	Murtenstrasse	BP 3294/III	Murtenstrasse 66	3008	Bern	3	3294	562	155'800	0	0.00	
5144P004	04.09 - Baurechtspartellen	Murtenstrasse	BP 3293/III	Murtenstrasse 64	3008	Bern	3	3293	231	82'440	0	0.00	
5145P001	04.09 - Baurechtspartellen	Müslinweg 2	BP 1154/IV	Müslinweg 2	3006	Bern	4	1154	484	73'680	0	0.00	
5148P001	04.09 - Baurechtspartellen	Neufeldstrasse (P+R Neufeld)	BP 2514/III	Neubrückstrasse 166	3012	Bern	2	2514	8274	116'360	0	0.00	
5149P001	04.09 - Baurechtspartellen	Niederbottigen	BP 4267/VI	Niederbottigenweg	3018	Bern	6	4267	4840	493'920	0	0.00	
5150P001	04.09 - Baurechtspartellen	BR Nischenweg 3	BP 922/V	Nischenweg 3	3013	Bern	5	922	4040	561'400	0	0.00	
5151P001	04.09 - Baurechtspartellen	Nydeggstalden-Mattenenge	BP 104/I	Nydeggstalden 4	3011	Bern	1	104	93	92'560	0	0.00	
5151P002	04.09 - Baurechtspartellen	Nydeggstalden-Mattenenge	BP 113/I	Nydeggstalden 1,3 / Mattenenge 2,4	3011	Bern	1	113	536	202'380	0	0.00	
5151P003	04.09 - Baurechtspartellen	Nydeggstalden-Mattenenge	BP 1252/I	Mattenenge 6,8	3011	Bern	1	1252	328	231'000	0	0.00	
5151P004	04.09 - Baurechtspartellen	Nydeggstalden-Mattenenge	BP 128/I	Mattenenge 10	3011	Bern	1	128	381	58'110	0	0.00	
5151P005	04.09 - Baurechtspartellen	Nydeggstalden-Mattenenge	BP 134/I	Mattenenge 1	3011	Bern	1	134	380	213'410	0	0.00	
5151P006	04.09 - Baurechtspartellen	Nydeggstalden-Mattenenge	BP 135/I	Mattenenge 3,5,7	3011	Bern	1	135	693	389'190	0	0.00	
5151P007	04.09 - Baurechtspartellen	Nydeggstalden-Mattenenge	BP 107/I	Nydeggstalden 7,9	3011	Bern	1	107	575	306'960	0	0.00	
5151P008	04.09 - Baurechtspartellen	Nydeggstalden-Mattenenge	BP 111/I	Nydeggstalden 5	3011	Bern	1	111	226	157'130	0	0.00	
5151P009	04.09 - Baurechtspartellen	Nydeggstalden-Mattenenge	BP 97/I	Nydeggstalden 20	3011	Bern	1	97	180	257'940	0	0.00	
5151P011	04.09 - Baurechtspartellen	Nydeggstalden-Mattenenge	BP 282/I	Gerbengasse 8	3011	Bern	1	282	0	0	0	0.00	
5152P001	04.09 - Baurechtspartellen	BR Oberbottigenweg 20b und 20c	BP 1025/VI	Oberbottigenweg	3019	Bern	6	1025	700	191'810	0	1'133.33	
5153P001	04.09 - Baurechtspartellen	Oberbottigenweg 20	BP 4578/VI	Oberbottigenweg 20	3019	Bern	6	4578	777	90'310	0	0.00	
5154P001	04.09 - Baurechtspartellen	Oberbottigenweg 69 / 71	BP 1106/VI	Oberbottigenweg 69 / 71	3019	Bern	6	1106	2101	276'140	0	0.00	
5159P001	04.09 - Baurechtspartellen	Quartierhof Lorraine	BP 1326/V	Quartierhof Lorraine	3013	Bern	5	1326	272	0	0	0.00	
5159P002	04.09 - Baurechtspartellen	Quartierhof Lorraine	BP 1369/V	Quartierhof 2a	3013	Bern	5	1369	74	610	0	0.00	
5159P003	04.09 - Baurechtspartellen	Quartierhof Lorraine	BP 1370/V	Quartierhof 5	3013	Bern	5	1370	273	1'910	0	0.00	
5159P004	04.09 - Baurechtspartellen	Quartierhof Lorraine	BP 1371/V	Quartierhof 3	3013	Bern	5	1371	248	1'750	0	0.00	
5159P005	04.09 - Baurechtspartellen	Quartierhof Lorraine	BP 1372/V	Quartierhof 1	3013	Bern	5	1372	238	1'640	0	0.00	
5159P006	04.09 - Baurechtspartellen	Quartierhof Lorraine	BP 1373/V	Quartierhof 2	3013	Bern	5	1373	88	710	0	0.00	
5159P007	04.09 - Baurechtspartellen	Quartierhof Lorraine	BP 1463/V	Quartierhof 8a	3013	Bern	5	1463	111	710	0	0.00	
5159P008	04.09 - Baurechtspartellen	Quartierhof Lorraine	BP 1528/V	Quartierhof 4	3013	Bern	5	1528	90	720	0	0.00	

Gebäude	Kategorie	Abrechnungskreis	Bezeichnung	Bezeichnung	Strasse	PLZ	Ortschaft	Kreis	Parzelle-Nr.	Parzellengrösse m ²	Amtlicher Wert CHF	GVB-Wert CHF	Marktwert CHF gemäss HRM2
5159P009	04.09 - Baurechtspartellen		Quartierhof Lorraine	BP 1542/V	Quartierhof 6	3013	Bern	5	1542	162	1'200	0	0.00
5159P010	04.09 - Baurechtspartellen		Quartierhof Lorraine	BP 1543/V	Quartierhof 8	3013	Bern	5	1543	165	1'220	0	0.00
5160P001	04.09 - Baurechtspartellen		Rabbentalstrasse 71	BP 914/V	Rabbentalstrasse 71	3013	Bern	5	914	732	161'800	0	0.00
5162P001	04.09 - Baurechtspartellen		BR Waldmannstr. 75a	BP 3543/VI	Riedbachstrasse 9	3027	Bern	6	3543	3104	493'470	0	0.00
5162P002	04.09 - Baurechtspartellen		BR Waldmannstr. 75a	BP 3656/VI	Waldmannstr. 75a	3027	Bern	6	3656	1459	381'770	0	0.00
5163P001	04.09 - Baurechtspartellen		BR Riedernstrasse 40/a/b	BP 4809/VI	Riedernstrasse 40/40a	3027	Bern	6	4809	5573	350'400	0	0.00
5163P002	04.09 - Baurechtspartellen		BR Riedernstrasse 40/a/b	BP 4916/VI	Riedernstrasse 40b	3027	Bern	6	4916	1363	103'270	0	0.00
5165P001	04.09 - Baurechtspartellen		Sandrainstrasse (Monbijoubrü.)	BP 3547/III	Sandrainstrasse (Monbijoubrü.)	3007	Bern	3	3547	2115	1'039'470	0	0.00
5167P001	04.09 - Baurechtspartellen		BR Scheibenstrasse 58-62	BP 3008/IV	Scheibenstrasse 62	3014	Bern	5	3008	708	159'980	0	0.00
5167P002	04.09 - Baurechtspartellen		BR Scheibenstrasse 58-62	BP 2693/V	Scheibenstrasse 58 + 60	3014	Bern	5	2693	866	263'820	0	0.00
5169P001	04.09 - Baurechtspartellen		Scheibenstrasse 56	BP 2976/V	Scheibenstrasse 56	3014	Bern	5	2976	738	192'100	0	0.00
5170P003	04.09 - Baurechtspartellen		Schiffлаube	BP 229/II	Schiffлаube 12	3011	Bern	1	229	783	132'570	0	0.00
5170P004	04.09 - Baurechtspartellen		Schiffлаube	BP 223/II	Schiffлаube 26	3011	Bern	1	223	258	327'430	0	0.00
5170P005	04.09 - Baurechtspartellen		Schiffлаube	BP 220/II	Schiffлаube 32	3011	Bern	1	220	145	127'930	0	0.00
5170P006	04.09 - Baurechtspartellen		Schiffлаube	BP 213/II	Schiffлаube 48	3011	Bern	1	213	98	90'630	0	0.00
5170P007	04.09 - Baurechtspartellen		Schiffлаube	BP 214/II	Schiffлаube 44	3011	Bern	1	214	89	79'770	0	0.00
5170P008	04.09 - Baurechtspartellen		Schiffлаube	BP 215/II	Schiffлаube 42	3011	Bern	1	215	116	0	0	0.00
5171P012	04.09 - Baurechtspartellen		Ausserholligen	BP 3205/III	Huberstrasse 34	3008	Bern	3	3205	2232	354'840	0	0.00
5171P013	04.09 - Baurechtspartellen		Ausserholligen	BP 2066/III	Müllerstrasse 20	3008	Bern	3	2066	2499	96'940	0	0.00
5173P001	04.09 - Baurechtspartellen		Schlossstrasse 6 + 8	BP 1964/III	Schlossstrasse 6 + 8	3008	Bern	3	1964	566	103'700	0	0.00
5174P001	04.09 - Baurechtspartellen		BR Schönbergpark	BP 1856/IV	Bitziusstrasse 17 - 17b	3006	Bern	4	1856	3444	2'590'220	0	0.00
5174P002	04.09 - Baurechtspartellen		BR Schönbergpark	BP 4444/IV	Laubeggstrasse 36 a - c	3006	Bern	4	4444	3157	2'359'600	0	0.00
5176P001	04.09 - Baurechtspartellen		Schöneggweg	BP 692/III	Schöneggweg 14 + 16	3007	Bern	3	692	739	129'820	0	0.00
5176P002	04.09 - Baurechtspartellen		Schöneggweg	BP 932/III	Schöneggweg 22	3007	Bern	3	932	519	177'360	0	0.00
5176P003	04.09 - Baurechtspartellen		Schöneggweg	BP 2179/III	Schöneggweg 20	3007	Bern	3	2179	380	42'220	0	0.00
5177P001	04.09 - Baurechtspartellen		BR Schöngrüen	BP 3227/IV	Trafaleweg 2 + 2a, Gertrud-Kunz-Weg	3006	Bern	4	3227	22348	7'570'540	0	0.00
5178P001	04.09 - Baurechtspartellen		Schreinerweg 9	BP 796/II	Schreinerweg 9	3012	Bern	2	796	396	287'560	0	0.00
5180P001	04.09 - Baurechtspartellen		Schwarztorstrasse, Einstellha.	BP 3865/III	Schwarztorstrasse 60	3007	Bern	3	3865	7426	252'010	0	0.00
5183P001	04.09 - Baurechtspartellen		Sidlerstrasse, Einstellhalle	BP 2609/II	Sidlerstrasse, Einstellhalle	3012	Bern	2	2609	5195	458'300	0	0.00
5184P001	04.09 - Baurechtspartellen		Siedlung Ausserholligen	BP 2076/III	Siedlung Ausserholligen	3008	Bern	3	2076	12712	2'641'560	0	0.00
5189P001	04.09 - Baurechtspartellen		BR Stadthalterstrasse 104/106	BP 1531/VI	Stadthalterstrasse 104 + 106	3018	Bern	6	1531	1405	281'430	0	0.00
5190P001	04.09 - Baurechtspartellen		BR Steckweg 9	BP 1531/VI	Steckweg 9	3014	Bern	5	1531	476	276'620	0	0.00
5203P002	04.09 - Baurechtspartellen		BR Waisenhausplatz	BP 1449/II	Schüttenstrasse	3011	Bern	1	1449	3748	136'170	0	0.00
5203P003	04.09 - Baurechtspartellen		BR Waisenhausplatz	BP 1467/II	Hodlerstrasse	3011	Bern	1	1467	4513	89'280	0	0.00
5203P004	04.09 - Baurechtspartellen		BR Waisenhausplatz	BP 1474/II	Waisenhausplatz 19	3011	Bern	1	1474	9582	834'610	0	0.00
5204P001	04.09 - Baurechtspartellen		BR Tscharmerguel	BP 3342/VI	Waldmann-Feller-Riedbachstrasse 39	3027	Bern	6	3342	4770	1'117'380	0	0.00
5204P002	04.09 - Baurechtspartellen		BR Tscharmerguel	BP 3345/VI	Waldmann-Feller-Riedbachstrasse 39	3027	Bern	6	3345	7271	214'750	0	0.00
5204P003	04.09 - Baurechtspartellen		BR Tscharmerguel	BP 3347/VI	Waldmann-Feller-Riedbachstrasse 39	3027	Bern	6	3347	4088	214'750	0	0.00
5204P004	04.09 - Baurechtspartellen		BR Tscharmerguel	BP 3349/VI	Waldmann-Feller-Riedbachstrasse 39	3027	Bern	6	3349	3243	214'750	0	0.00
5204P005	04.09 - Baurechtspartellen		BR Tscharmerguel	BP 3340/VI	Waldmannstrasse 25	3027	Bern	6	3340	4376	1'093'470	0	0.00
5204P006	04.09 - Baurechtspartellen		BR Tscharmerguel	BP 3344/VI	Waldmannstrasse 25	3027	Bern	6	3344	3111	759'860	0	0.00
5204P007	04.09 - Baurechtspartellen		BR Tscharmerguel	BP 3346/VI	Fellerstrasse 40, 50	3027	Bern	6	3346	4236	967'120	0	0.00
5204P008	04.09 - Baurechtspartellen		BR Tscharmerguel	BP 3348/VI	Fellerstrasse 40 + 50	3027	Bern	6	3348	4161	1'153'650	0	0.00
5204P009	04.09 - Baurechtspartellen		BR Tscharmerguel	BP 3343/VI	Fellerstrasse 28 + 28a	3027	Bern	6	3343	5395	1'240'060	0	0.00
5204P010	04.09 - Baurechtspartellen		BR Tscharmerguel	BP 3448/VI	Waldmannstrasse 53	3027	Bern	6	3448	5240	1'318'390	0	0.00
5204P011	04.09 - Baurechtspartellen		BR Tscharmerguel	BP 3449/VI	Waldmannstrasse 67	3027	Bern	6	3449	5517	1'320'730	0	0.00
5204P012	04.09 - Baurechtspartellen		BR Tscharmerguel	BP 3450/VI	Fellerstrasse 56	3027	Bern	6	3450	4486	729'590	0	0.00
5204P013	04.09 - Baurechtspartellen		BR Tscharmerguel	BP 3451/VI	Fellerstrasse 44 + 44h	3027	Bern	6	3451	4304	190'480	0	0.00
5204P014	04.09 - Baurechtspartellen		BR Tscharmerguel	BP 3491/VI	Waldmannstrasse 21	3027	Bern	6	3491	1786	145'930	0	0.00
5204P015	04.09 - Baurechtspartellen		BR Tscharmerguel	BP 3492/VI	Waldmannstrasse 17 + 17a	3027	Bern	6	3492	1437	273'930	0	0.00
5204P016	04.09 - Baurechtspartellen		BR Tscharmerguel	BP 3350/VI	Fellerstrasse 54	3027	Bern	6	3350	4'141.00	195'510	0	0.00
5204P017	04.09 - Baurechtspartellen		BR Tscharmerguel	BP 3499/VI	Waldmannstrasse 31	3027	Bern	6	3499	5482	1'332'700	0	0.00
5204P018	04.09 - Baurechtspartellen		BR Tscharmerguel	BP 3525/VI	Waldmannstrasse 45 + 45b	3027	Bern	6	3525	8966	1'714'220	0	0.00
5204P020	04.09 - Baurechtspartellen		BR Tscharmerguel	BP 3526/VI	Waldmannstrasse 61	3027	Bern	6	3526	10912	1'363'750	0	0.00
5204P021	04.09 - Baurechtspartellen		BR Tscharmerguel	BP 3527/VI	Waldmannstrasse 75	3027	Bern	6	3527	1868	1'311'290	0	0.00
5204P023	04.09 - Baurechtspartellen		BR Tscharmerguel	BP 3563/VI	Waldmannstrasse 15 + 15a	3027	Bern	6	3563	1617	996'080	0	0.00
5204P024	04.09 - Baurechtspartellen		BR Tscharmerguel	BP 284/VI	Riedbachstrasse 8	3027	Bern	6	284	5471	2'744'930	0	0.00
5204P025	04.09 - Baurechtspartellen		BR Tscharmerguel	BP 283/VI	Waldmannstrasse 68	3027	Bern	6	283	6473	3'144'870	0	0.00
5205P001	04.09 - Baurechtspartellen		BR Wangematt-Hüslimatt	BP 4720/VI	Wangenstrasse (Parkplätze)	3018	Bern	6	4720	478	29'850	0	49'511.13
5205P002	04.09 - Baurechtspartellen		BR Wangematt-Hüslimatt	BP 2501/VI	Rehhagstrasse 83	3018	Bern	6	2501	3295	390'280	0	0.00
5205P003	04.09 - Baurechtspartellen		BR Wangematt-Hüslimatt	BP 3488/VI	Rehhagstrasse 85 + 85a	3018	Bern	6	3488	2168	255'050	0	0.00
5205P004	04.09 - Baurechtspartellen		BR Wangematt-Hüslimatt	BP 4182/VI	Wangenstrasse 113 + 115	3018	Bern	6	4182	2471	743'860	0	0.00
5205P005	04.09 - Baurechtspartellen		BR Wangematt-Hüslimatt	BP 200/VI	Wangenstrasse 101	3018	Bern	6	200	1708	295'150	0	0.00
5205P006	04.09 - Baurechtspartellen		BR Wangematt-Hüslimatt	BP 4719/VI	Wangenstrasse	3018	Bern	6	4719	1850	504'790	0	0.00
5205P007	04.09 - Baurechtspartellen		BR Wangematt-Hüslimatt	BP 4173/VI	Hallmattstrasse 10 - 10c	3018	Bern	6	4173	7843	759'690	0	0.00
5207P007	04.09 - Baurechtspartellen		WankdorfCity	BP 3090/V	WankdorfCity	3014	Bern	5	3090	5245	18'441'450	0	0.00
5207P008	04.09 - Baurechtspartellen		WankdorfCity	BP 3091/V	WankdorfCity	3014	Bern	5	3091	4924	26'760	0	0.00
5207P009	04.09 - Baurechtspartellen		WankdorfCity	BP 3089/V	Hofstrasse 1	3018	Bern	5	3089	2480	6'903'650	0	0.00
5207P010	04.09 - Baurechtspartellen		WankdorfCity	BP 3088/V	Hilfikerstrasse 3	3014	Bern	5	3088	6877	8'770'010	0	0.00
5208P001	04.09 - Baurechtspartellen		BR Wasserwerksgasse 5/7	BP 336/II	Wasserwerksgasse 5 + 7	3011	Bern	1	336	1954	983'050	0	0.00
5209P001	04.09 - Baurechtspartellen		BR Wasserwerksgasse 8	BP 298/II	Wasserwerksgasse 8	3011	Bern	1	298	374	310'720	0	0.00
5210P001	04.09 - Baurechtspartellen		BR Weissensteingut 1	BP 1717/III	Weissensteingut	3008	Bern	3	1717	345	43'230	0	0.00
5210P002	04.09 - Baurechtspartellen		BR Weissensteingut 1	BP 1790/III	Weissensteingut	3008	Bern	3	1790	599	145'310	0	0.00
5210P003	04.09 - Baurechtspartellen		BR Weissensteingut 1	BP 1791/III	Weissensteingut	3008	Bern	3	1791	541	227'270	0	0.00
5210P004	04.09 - Baurechtspartellen		BR Weissensteingut 1	BP 1792/III	Weissensteingut	3008	Bern	3	1792	623	145'310	0	0.00
5210P005	04.09 - Baurechtspartellen		BR Weissensteingut 1	BP 1793/III	Weissensteingut	3008	Bern	3	1793	566	134'980	0	0.00

Gebäude	Kategorie	Abrechnungskreis	Bezeichnung	Bezeichnung	Strasse	PLZ	Ortschaft	Kreis	Parzelle-Nr.	Parzellengrösse m ²	Amtlicher Wert CHF	GVB-Wert CHF	Marktwert CHF gemäss HRM2
5210P006	04.09 - Baurechtspartellen	BR Weissensteingut 1	BP 1794/III	Weissensteingut	3008	Bern	3	1794	440	188'500	0	0.00	
5210P007	04.09 - Baurechtspartellen	BR Weissensteingut 1	BP 1795/III	Weissensteingut	3008	Bern	3	1795	542	136'450	0	0.00	
5210P008	04.09 - Baurechtspartellen	BR Weissensteingut 1	BP 1804/III	Weissensteingut	3008	Bern	3	1804	674	112'820	0	0.00	
5210P009	04.09 - Baurechtspartellen	BR Weissensteingut 1	BP 1805/III	Weissensteingut	3008	Bern	3	1805	604	130'810	0	0.00	
5210P010	04.09 - Baurechtspartellen	BR Weissensteingut 1	BP 1806/III	Weissensteingut	3008	Bern	3	1806	696	186'630	0	0.00	
5210P011	04.09 - Baurechtspartellen	BR Weissensteingut 1	BP 1807/III	Weissensteingut	3008	Bern	3	1807	695	180'230	0	0.00	
5210P012	04.09 - Baurechtspartellen	BR Weissensteingut 1	BP 1808/III	Weissensteingut	3008	Bern	3	1808	604	130'810	0	0.00	
5210P013	04.09 - Baurechtspartellen	BR Weissensteingut 1	BP 1809/III	Weissensteingut	3008	Bern	3	1809	713	134'000	0	0.00	
5210P014	04.09 - Baurechtspartellen	BR Weissensteingut 1	BP 1713/III	Weissensteingut	3008	Bern	3	1713	328	64'080	0	0.00	
5211P001	04.09 - Baurechtspartellen	BR Weissensteingut 2	BP 1686/III	Siedlungsweg 15-25	3008	Bern	3	1686	1554	74'430	0	0.00	
5211P002	04.09 - Baurechtspartellen	BR Weissensteingut 2	BP 1687/III	Martiweg / Dübystrasse	3008	Bern	3	1687	3525	176'360	0	0.00	
5211P003	04.09 - Baurechtspartellen	BR Weissensteingut 2	BP 1688/III	Dübistrasse / Brünigweg	3008	Bern	3	1688	2514	120'490	0	0.00	
5211P004	04.09 - Baurechtspartellen	BR Weissensteingut 2	BP 1689/III	Siedlungsweg 1-11	3008	Bern	3	1689	1677	88'330	0	0.00	
5211P005	04.09 - Baurechtspartellen	BR Weissensteingut 2	BP 1690/III	Kirchbergerstrasse 39-51	3008	Bern	3	1690	3417	163'700	0	0.00	
5211P006	04.09 - Baurechtspartellen	BR Weissensteingut 2	BP 2226/III	Trachselweg 23-41	3008	Bern	3	2226	2362	113'150	0	0.00	
5211P007	04.09 - Baurechtspartellen	BR Weissensteingut 2	BP 2227/III	Bundesbahnweg 21-39	3008	Bern	3	2227	2396	114'780	0	0.00	
5211P008	04.09 - Baurechtspartellen	BR Weissensteingut 2	BP 2228/III	Martiweg 14-24	3008	Bern	3	2228	1532	73'380	0	0.00	
5211P009	04.09 - Baurechtspartellen	BR Weissensteingut 2	BP 2229/III	Brünigweg	3008	Bern	3	2229	2428	116'310	0	0.00	
5211P010	04.09 - Baurechtspartellen	BR Weissensteingut 2	BP 2230/III	Simplonweg 15-33	3008	Bern	3	2230	2532	121'290	0	0.00	
5211P011	04.09 - Baurechtspartellen	BR Weissensteingut 2	BP 2231/III	Gotthardweg 9-23	3008	Bern	3	2231	2492	119'380	0	0.00	
5211P012	04.09 - Baurechtspartellen	BR Weissensteingut 2	BP 2232/III	Lötschbergweg / Schwarzenburgstrasse	3008	Bern	3	2232	3694	176'910	0	0.00	
5211P013	04.09 - Baurechtspartellen	BR Weissensteingut 2	BP 2233/III	Dübystrasse / Simplonweg / Gotthardweg	3008	Bern	3	2233	4334	207'630	0	0.00	
5211P014	04.09 - Baurechtspartellen	BR Weissensteingut 2	BP 2234/III	Trachselweg 1-21	3008	Bern	3	2234	2653	127'140	0	0.00	
5211P015	04.09 - Baurechtspartellen	BR Weissensteingut 2	BP 2235/III	Bundesbahnweg 1-19	3008	Bern	3	2235	2288	109'610	0	0.00	
5211P016	04.09 - Baurechtspartellen	BR Weissensteingut 2	BP 2236/III	Martiweg 10,12	3008	Bern	3	2236	720	34'490	0	0.00	
5211P017	04.09 - Baurechtspartellen	BR Weissensteingut 2	BP 2237/III	Bridelstrasse 61,63,79,81,95,97	3008	Bern	3	2237	3909	187'210	0	0.00	
5211P018	04.09 - Baurechtspartellen	BR Weissensteingut 2	BP 2238/III	Bridelstrasse 46-60	3008	Bern	3	2238	1118	53'560	0	0.00	
5211P019	04.09 - Baurechtspartellen	BR Weissensteingut 2	BP 2239/III	Bridelstrasse 64-78	3008	Bern	3	2239	1088	52'120	0	0.00	
5211P020	04.09 - Baurechtspartellen	BR Weissensteingut 2	BP 2240/III	Kirchbergerstrasse / Bridelstrasse	3008	Bern	3	2240	5071	242'870	0	0.00	
5211P021	04.09 - Baurechtspartellen	BR Weissensteingut 2	BP 2241/III	Dietlerstrasse 28-58	3008	Bern	3	2241	3653	175'000	0	0.00	
5211P022	04.09 - Baurechtspartellen	BR Weissensteingut 2	BP 3321/III	Monreposweg	3008	Bern	3	3321	260	0	0	0.00	
5212P001	04.09 - Baurechtspartellen	BR Weissensteinstrasse 11	BP 3348/III	Weissensteinstrasse 11, 11a, 11b	3007	Bern	3	3348	1599	208'190	0	0.00	
5213P001	04.09 - Baurechtspartellen	BR Werkgasse 38/40	BP 251/VI	Werkgasse 38	3018	Bern	6	251	861	198'030	0	0.00	
5213P002	04.09 - Baurechtspartellen	BR Werkgasse 38/40	BP 466/VI	Bernstrasse 2	3018	Bern	6	466	3865	1'951'460	0	0.00	
5215P003	04.09 - Baurechtspartellen	Winterhalde	BP 313/VI	Winterhalde	3018	Bern	6	313	13984	1'896'130	0	27'400.00	
5215P040	04.09 - Baurechtspartellen	Winterhalde	BP 3227/VI	Bottigenstrasse 108	3018	Bern	6	3227	425	47'840	0	0.00	
5215P041	04.09 - Baurechtspartellen	Winterhalde	BP 3226/VI	Bottigenstrasse 106	3018	Bern	6	3226	444	40'700	0	0.00	
5215P042	04.09 - Baurechtspartellen	Winterhalde	BP 3225/VI	Bottigenstrasse 104	3018	Bern	6	3225	454	59'290	0	0.00	
5215P043	04.09 - Baurechtspartellen	Winterhalde	BP 3224/VI	Bottigenstrasse 102	3018	Bern	6	3224	549	61'490	0	0.00	
5215P044	04.09 - Baurechtspartellen	Winterhalde	BP 3295/VI	Bottigenstrasse 100	3018	Bern	6	3295	308	33'140	0	0.00	
5215P045	04.09 - Baurechtspartellen	Winterhalde	BP 3229/VI	Bottigenstrasse 112	3018	Bern	6	3229	324	39'210	0	0.00	
5215P046	04.09 - Baurechtspartellen	Winterhalde	BP 3228/VI	Bottigenstrasse 110	3018	Bern	6	3228	551	55'490	0	0.00	
5215P047	04.09 - Baurechtspartellen	Winterhalde	BP 3294/VI	Bottigenstrasse 98	3018	Bern	6	3294	387	35'140	0	0.00	
5215P048	04.09 - Baurechtspartellen	Winterhalde	BP 3293/VI	Bottigenstrasse 96 + 96a	3018	Bern	6	3293	494	55'290	0	0.00	
5215P049	04.09 - Baurechtspartellen	Winterhalde	BP 3309/VI	Bottigenstrasse 90	3018	Bern	6	3309	620	69'220	0	0.00	
5215P050	04.09 - Baurechtspartellen	Winterhalde	BP 3310/VI	Bottigenstrasse 92	3018	Bern	6	3310	308	33'490	0	0.00	
5215P051	04.09 - Baurechtspartellen	Winterhalde	BP 3311/VI	Bottigenstrasse 94	3018	Bern	6	3311	422	49'120	0	0.00	
5215P052	04.09 - Baurechtspartellen	Winterhalde	BP 3134/VI	Winterfeldweg 58 + 58a	3018	Bern	6	3134	796	149'290	0	0.00	
5215P053	04.09 - Baurechtspartellen	Winterhalde	BP 3132/VI	Winterfeldweg 54	3018	Bern	6	3132	465	65'960	0	0.00	
5215P054	04.09 - Baurechtspartellen	Winterhalde	BP 3133/VI	Winterfeldweg 56	3018	Bern	6	3133	391	73'360	0	0.00	
5215P055	04.09 - Baurechtspartellen	Winterhalde	BP 3262/VI	Winterfeldweg 117	3018	Bern	6	3262	286	45'290	0	0.00	
5215P056	04.09 - Baurechtspartellen	Winterhalde	BP 3261/VI	Winterfeldweg 117a	3018	Bern	6	3261	110	17'380	0	0.00	
5215P057	04.09 - Baurechtspartellen	Winterhalde	BP 3260/VI	Winterfeldweg 117b	3018	Bern	6	3260	110	7'230	0	0.00	
5215P058	04.09 - Baurechtspartellen	Winterhalde	BP 3258/VI	Winterfeldweg 117d	3018	Bern	6	3258	192	27'810	0	0.00	
5215P059	04.09 - Baurechtspartellen	Winterhalde	BP 3257/VI	Winterfeldweg 120c	3018	Bern	6	3257	184	26'880	0	0.00	
5215P060	04.09 - Baurechtspartellen	Winterhalde	BP 3256/VI	Winterfeldweg 120b	3018	Bern	6	3256	136	21'440	0	0.00	
5215P061	04.09 - Baurechtspartellen	Winterhalde	BP 3255/VI	Winterfeldweg 120a	3018	Bern	6	3255	136	21'440	0	0.00	
5215P062	04.09 - Baurechtspartellen	Winterhalde	BP 3254/VI	Winterfeldweg 120	3018	Bern	6	3254	282	35'170	0	0.00	
5215P063	04.09 - Baurechtspartellen	Winterhalde	BP 3253/VI	Winterfeldweg 118c	3018	Bern	6	3253	294	37'290	0	0.00	
5215P064	04.09 - Baurechtspartellen	Winterhalde	BP 3252/VI	Winterfeldweg 118b	3018	Bern	6	3252	156	24'590	0	0.00	
5215P065	04.09 - Baurechtspartellen	Winterhalde	BP 3251/VI	Winterfeldweg 118a	3018	Bern	6	3251	152	23'950	0	0.00	
5215P066	04.09 - Baurechtspartellen	Winterhalde	BP 3250/VI	Winterfeldweg 118	3018	Bern	6	3250	289	36'830	0	0.00	
5215P067	04.09 - Baurechtspartellen	Winterhalde	BP 3249/VI	Winterfeldweg 116e	3018	Bern	6	3249	325	40'660	0	0.00	
5215P068	04.09 - Baurechtspartellen	Winterhalde	BP 3248/VI	Winterfeldweg 116d	3018	Bern	6	3248	100	15'930	0	0.00	
5215P069	04.09 - Baurechtspartellen	Winterhalde	BP 3247/VI	Winterfeldweg 116c	3018	Bern	6	3247	100	15'930	0	0.00	
5215P070	04.09 - Baurechtspartellen	Winterhalde	BP 3246/VI	Winterfeldweg 116b	3018	Bern	6	3246	100	15'930	0	0.00	
5215P071	04.09 - Baurechtspartellen	Winterhalde	BP 3245/VI	Winterfeldweg 116a	3018	Bern	6	3245	100	15'930	0	0.00	
5215P072	04.09 - Baurechtspartellen	Winterhalde	BP 3244/VI	Winterfeldweg 116	3018	Bern	6	3244	204	29'070	0	0.00	
5216P001	04.09 - Baurechtspartellen	Wohlenstrasse (Eymatt)	BP 1690/VI	Wohlenstrasse (Eymatt)	3032	Hinterkappelen	6	1690	552	0	0	0.00	
5217P007	04.09 - Baurechtspartellen	Wyler	BP 2707/IV	Wylerringstrasse 77-85	3014	Bern	5	2707	7803	1'762'360	0	0.00	
5217P008	04.09 - Baurechtspartellen	Wyler	BP 2684/IV	Wylersfeldstrasse 50, 52, 54	3014	Bern	5	2684	4610	1'044'200	0	0.00	
5217P010	04.09 - Baurechtspartellen	Wyler	BP 2681/IV	Wylerringstrasse 78	3014	Bern	5	2681	2455	694'050	0	0.00	
5217P011	04.09 - Baurechtspartellen	Wyler	BP 703/IV	Wylersfeldstrasse 7	3014	Bern	5	703	976	803'380	0	0.00	
5217P012	04.09 - Baurechtspartellen	Wyler	BP 2847/IV	Wylersfeldstrasse 11	3014	Bern	5	2847	769	536'210	0	0.00	
5217P013	04.09 - Baurechtspartellen	Wyler	BP 701/IV	Wylerringstrasse 58	3014	Bern	5	701	3113	2'496'070	0	0.00	
5217P014	04.09 - Baurechtspartellen	Wyler	BP 1903/IV	Wylerringstrasse 60-68	3014	Bern	5	1903	3328	2'520'600	0	0.00	

Gebäude	Kategorie	Abrechnungskreis	Bezeichnung	Bezeichnung	Strasse	PLZ	Ortschaft	Kreis	Parzelle-Nr.	Parzellengrösse m ²	Amtlicher Wert CHF	GVB-Wert CHF	Marktwert CHF gemäss HRM2
5217P015	04.09 - Baurechtspartellen	Wylar	BP 80/V	Standstrasse 42-60		3014	Bern	5	80	11510	2'214'470	0	0.00
5220P001	04.09 - Baurechtspartellen	Wylerringstrasse 7	BP 685/V	Wylerringstrasse 7		3014	Bern	5	685	462	259'340	0	0.00
5224P001	04.09 - Baurechtspartellen	Zieglerstrasse 20	BP 3298/III	Zieglerstrasse 20		3007	Bern	3	3298	1398	415'920	0	0.00
5228P001	04.09 - Baurechtspartellen	Burgernziel	BP 1165/IV	Staufnerstrasse 31		3006	Bern	4	1165	414	135'310	0	0.00
5228P002	04.09 - Baurechtspartellen	Burgernziel	BP 1166/IV	Staufnerstrasse 21		3006	Bern	4	1166	423	128'260	0	0.00
5228P003	04.09 - Baurechtspartellen	Burgernziel	BP 1167/IV	Staufnerstrasse 23		3006	Bern	4	1167	170	98'520	0	0.00
5228P004	04.09 - Baurechtspartellen	Burgernziel	BP 1168/IV	Staufnerstrasse 25		3006	Bern	4	1168	170	98'520	0	0.00
5228P005	04.09 - Baurechtspartellen	Burgernziel	BP 1169/IV	Staufnerstrasse 27		3006	Bern	4	1169	170	98'520	0	0.00
5228P006	04.09 - Baurechtspartellen	Burgernziel	BP 1170/IV	Staufnerstrasse 29		3006	Bern	4	1170	170	98'520	0	0.00
5233P001	04.09 - Baurechtspartellen	BR Gurten	BP 1419/Köniz	Gurten-Kulm		3084	Wabern		1419	125533	0	0	0.00
5233P002	04.09 - Baurechtspartellen	BR Gurten	BP 9943/Köniz	Gurten-Kulm		3084	Wabern		9943	13105	0	0	0.00
5240P001	04.09 - Baurechtspartellen	Lohnweg 10	BP 1256/Kehrsatz	Lohnweg 10		3122			405	405	0	0	0.00
5241P001	04.09 - Baurechtspartellen	BR Dammweg 29	BP 1538/V	Dammweg 29		3013	Bern	5	1538	501	401'050	0	0.00
5604P007	04.09 - Baurechtspartellen	Mannenriedstrasse 19	BP 4903/VI	Mannenriedstrasse 19		3020	Bern-Riedbach	6	4903	12890	3'820	0	0.00
5605P009	04.09 - Baurechtspartellen	landw. Betrieb Bienz	BP 2970/Belp	Stockmatt		3123	Belp	1	2970	20790	0	0	0.00
5605P010	04.09 - Baurechtspartellen	landw. Betrieb Bienz	BP 2973/Belp	Eichholz		3123	Belp	1	2973	10739	0	0	0.00
5610P001	04.09 - Baurechtspartellen	landw. Betrieb Dreier-Stähli	BP 22/Wald	Kühlewil 49		3086	Englisberg	Wald2	22	309499	0	0	0.00
5000B001	04.02 - übrige Baurechte	BR Aarstrasse 76	BR 1392/I, BP 624/I	Aarstrasse 76		3011	Bern	1	624	0	0	0	98'088.92
5002B001	04.02 - übrige Baurechte	Aarstrasse 96 Oktogon	BR 4019/III, BP 593/III	Aarstrasse 96		3011	Bern	3	593	0	0	0	784'951.35
5002B002	04.02 - übrige Baurechte	Aarstrasse 96 Oktogon	BR 4040/III, BP 593/III	Aarstrasse 96a		3011	Bern	3	593	0	0	0	784'951.35
5003B001	04.02 - übrige Baurechte	Aberlistrasse-Weltstrasse	BR 3581/IV, BP 1521/IV	Aberlistrasse 51		3006	Bern	4	1521	0	0	0	858'022.49
5004B001	04.02 - übrige Baurechte	Ahornweg	BR 2393/II, BP 42/II	Ahornweg 6		3012	Bern	2	42	0	0	0	1'636'533.84
5007B001	04.02 - übrige Baurechte	Altenbergstr. 3, 12, 14, 18, 28, 54	BR 3054/V, BP 937/V	Altenbergstrasse 14		3013	Bern	5	937	0	0	0	236'000.07
5007B002	04.02 - übrige Baurechte	Altenbergstr. 3, 12, 14, 18, 28, 54	BR 3065/V, BP 937/V	Altenbergstrasse 12		3013	Bern	5	937	0	0	0	164'422.18
5007B003	04.02 - übrige Baurechte	Altenbergstr. 3, 12, 14, 18, 28, 54	BR 2814/V, BP 874/V	Altenbergstrasse 51		3013	Bern	5	874	0	0	0	810'719.14
5007B004	04.02 - übrige Baurechte	Altenbergstr. 3, 12, 14, 18, 28, 54	BR 3006/V, BP 865/V	Altenbergstrasse 3		3013	Bern	5	865	0	0	0	144'444.49
5007B005	04.02 - übrige Baurechte	Altenbergstr. 3, 12, 14, 18, 28, 54	BR 3103/V, BP 967/V	Altenbergstrasse 18a		3013	Bern	5	967	0	0	0	333'333.44
5010B001	04.02 - übrige Baurechte	altes Tramdepot und Zollhaus	BR 4288/IV, BP 36/IV	Grosser Muristalden 6, 6a		3011	Bern	4	36	0	0	0	649'111.31
5011B001	04.02 - übrige Baurechte	BR und BP Flugplatz Belp	BR 1537/Belp, BP 1372/Belp	Flugplatz Belp		3123	Belp		1372	0	0	0	407'844.57
5011B002	04.02 - übrige Baurechte	BR und BP Flugplatz Belp	BR 2530/Belp, BP 1372/Belp	Flugplatz Belp		3123	Belp		1372	0	0	0	76'957.80
5011B003	04.02 - übrige Baurechte	BR und BP Flugplatz Belp	BR 2289/Belp, BP 1372/Belp	Flugplatz Belp		3123	Belp		1372	0	0	0	400'177.90
5011B004	04.02 - übrige Baurechte	BR und BP Flugplatz Belp	BR 2531/Belp, BP 1372/Belp	Flugplatz Belp		3123	Belp		1372	0	0	0	184'311.17
5011B005	04.02 - übrige Baurechte	BR und BP Flugplatz Belp	BR 2529/Belp, BP 1372/Belp	Flugplatz Belp		3123	Belp		1372	0	0	0	1'717'067.20
5011B006	04.02 - übrige Baurechte	BR und BP Flugplatz Belp	BR 2681/Belp, BP 1372/Belp	Flugplatz Belp		3123	Belp		1372	0	0	0	4'056'445.70
5011B007	04.02 - übrige Baurechte	BR und BP Flugplatz Belp	BR 1686/Belp, BP 431/Belp	Flugplatz Belp		3123	Belp		431	1828	0	0	0.00
5011B008	04.02 - übrige Baurechte	BR und BP Flugplatz Belp	BR 1714/Belp, BP 1713/Belp	Flugplatz Belp		3123	Belp		1713	0	0	0	1'908'956.15
5011B009	04.02 - übrige Baurechte	BR und BP Flugplatz Belp	BR 3188/Belp, BP 431/Belp	Flugplatz Belp		3123	Belp		431	0	0	0	143'835.60
5011B010	04.02 - übrige Baurechte	BR und BP Flugplatz Belp	BR 3197/Belp, BP 370/Belp	Flugplatz Belp		3123	Belp	1	370	0	0	0	0.00
5011B011	04.02 - übrige Baurechte	BR und BP Flugplatz Belp	BR 3198/Belp, BP 1372.431/Belp	Flugplatz Belp		3123	Belp	1	1372, 431	0	0	0	0.00
5015B001	04.02 - übrige Baurechte	Baumgartenstrasse, Bümplizstr	BR 3944/VI, BP 3943/VI	Baumgartenstrasse, Bümplizstrasse		3018	Bern	6	3943	0	0	0	976'723.64
5017B001	04.02 - übrige Baurechte	Bernstrasse 75-79a, Biengut	BR 4711/VI, BP 650/VI	Bernstrasse 75-79a		3018	Bern	6	650	0	0	0	460'000.14
5019B001	04.02 - übrige Baurechte	Beundenfeldstrasse	BR 2834/V, BP 2833/V	Beundenfeldstrasse 22/26		3013	Bern	5	2833	0	0	0	4'138'356.84
5020B001	04.02 - übrige Baurechte	BR Bottigenstrasse 245b	BR 4678/VI, BP 1157/VI	Bottigenstrasse		3018	Bern	6	1157	0	0	0	109'133.37
5021B001	04.02 - übrige Baurechte	BR Bottigenstrasse 245	BR 4825/VI, BP 1157/VI	Bottigenstrasse 245		3019	Bern	6	1157	0	0	0	131'288.93
5022B001	04.02 - übrige Baurechte	Bottigenstrasse 237	BR 4688/VI, BP 4687/VI	Bottigenstrasse 237		3019	Bern	6	4687	639	0	0	202'444.51
5024B001	04.02 - übrige Baurechte	Bremgarten	BR 113/Bremgarten, BP 154/Brem	Lindenstrasse 11		3047	Bremgarten	Bremgarten	154	0	0	0	223'000.07
5024B002	04.02 - übrige Baurechte	Bremgarten	BR 832/Bremgarten, BP 831/Brem	Kunoweg 34		3047	Bremgarten	Bremgarten	831	0	0	0	141'333.38
5024B003	04.02 - übrige Baurechte	Bremgarten	BR 830/Bremgarten, BP 88/Brem	Ländlistrasse 10		3047	Bremgarten	Bremgarten	88	0	0	0	481'311.26
5024B004	04.02 - übrige Baurechte	Bremgarten	BR 905/Bremgarten, BP 88/Brem	Rüttiweg 1+1a		3047	Bremgarten	Bremgarten	88	0	0	0	589'333.52
5024B005	04.02 - übrige Baurechte	Bremgarten	BR 110/Bremgarten, BP 353/Brem	Lindenstrasse 9		3047	Bremgarten	Bremgarten	353	0	0	0	225'962.29
5024B006	04.02 - übrige Baurechte	Bremgarten	BR 546/Bremgarten, BP 597/Brem	Ritterstrasse 18a		3047	Bremgarten	Bremgarten	597	0	0	0	137'133.38
5024B007	04.02 - übrige Baurechte	Bremgarten	BR 545/Bremgarten, BP 598/Brem	Ritterstrasse 18b		3047	Bremgarten	Bremgarten	598	0	0	0	164'666.72
5024B008	04.02 - übrige Baurechte	Bremgarten	BR 816/Bremgarten, BP 424/Brem	Römerstrasse 33		3047	Bremgarten	Bremgarten	424	0	0	0	205'333.40
5024B009	04.02 - übrige Baurechte	Bremgarten	BR 829/Bremgarten, BP 903/Brem	Rüttiweg 9		3047	Bremgarten	Bremgarten	903	0	0	0	421'155.69
5024B010	04.02 - übrige Baurechte	Bremgarten	BR 1285/Bremgarten, BP 1339/Br	Kunoweg 72		3047	Bremgarten	Bremgarten	891	0	0	0	199'488.95
5024B011	04.02 - übrige Baurechte	Bremgarten	BR 1296/Bremgarten, BP 1350-17	Rüttiweg 10		3047	Bremgarten	Bremgarten	1350-17	0	0	0	0.00
5024B012	04.02 - übrige Baurechte	Bremgarten	BR 111/Bremgarten, BP 354/Brem	Wiesengrundweg 10		3047	Bremgarten	Bremgarten	351	0	0	0	258'722.30
5025B001	04.02 - übrige Baurechte	Brunnadernrain 8, a, b	BR 4352/IV, BP 1111/IV	Brunnadernrain 8a, b		3006	Bern	4	1111	0	0	0	1'147'378.13
5029B001	04.02 - übrige Baurechte	BR Weisskopf AG	BR 1333/I, BP 396/I Weisskopf	Brunngasse 80		3011	Bern	1	396	0	0	0	237'111.18
5029B002	04.02 - übrige Baurechte	BR Weisskopf AG	BR 1482/II, BP 374/II Weisskopf	Brunngasse 70		3011	Bern	1	374	0	0	0	511'111.27
5030B001	04.02 - übrige Baurechte	Brunngasse 42 - 58	BR 1367/II, BP 383/I	Brunngasse 52/Brunngasshalde 67		3011	Bern	1	383	0	0	0	462'555.70
5030B002	04.02 - übrige Baurechte	Brunngasse 42 - 58	BR 1394/II, BP 385/I	Brunngasse 48/Brunngasshalde 63		3011	Bern	1	385	0	0	0	751'844.68
5031B001	04.02 - übrige Baurechte	BR Brunnngasshalde	BR 1294/II, BP 1401+1430/I	Postgasshalde 50		3011	Bern	1	1401+1430	0	0	0	3'419'934.39
5031B002	04.02 - übrige Baurechte	BR Brunnngasshalde	BR 1510/I, BP 382/I	Brunngasshalde 69		3011	Bern	1	382	0	0	0	146'022.27
5034B001	04.02 - übrige Baurechte	Bubenbergrain	BR 1304/II, BP 208/I	Bubenbergrain 15, 17		3011	Bern	1	208	0	0	0	285'366.76
5040B001	04.02 - übrige Baurechte	Bundesrain 8	BR 4086/III, BP 605/III	Münzrain 20		3005	Bern	3	605	0	0	0	133'333.37
5041B001	04.02 - übrige Baurechte	Bürglenstrasse	BR 3437/IV, BP 2826/IV	Bürglenstrasse 66		3006	Bern	4	2826	0	0	0	505'955.71
5042B001	04.02 - übrige Baurechte	Burgunderstrasse / Bahnhöheweg	BR 4898/VI, BP 372+680+681/VI	Burgunderstrasse 95		3018	Bern	6	372+680+	0	0	0	1'897'000.59
5046B001	04.02 - übrige Baurechte	BR Dalmaziquali 87	BR 3899/IV, BP 662/IV	Dalmaziquali 87		3005	Bern	4	662	0	0	0	129'822.26
5053B001	04.02 - übrige Baurechte	Europaplatz Gangloff-Areal	BR 3484/III, BP 1998/III	Freiburgstrasse 170		3008	Bern	3	1998	0	0	0	1'181'060.00
5053B002	04.02 - übrige Baurechte	Europaplatz Gangloff-Areal	BR 4067/III, BP 1998/III	Europaplatz 1		3008	Bern	3	1998	0	0	0	9'044'447.25
5055B001	04.02 - übrige Baurechte	Eymatt Riedli	BR 4902/VI, BP 31/VI	Eymattstrasse 180		3027	Bern	6	31	0	0	0	179'511.17
5056B001	04.02 - übrige Baurechte	Eymatt, Wohlenstrasse	BR 4600/VI, BP 87/VI	Wohlenstrasse		3027	Bern	6	87	0	0	0	628'650.19
5056G001	04.02 - übrige Baurechte	Eymatt, Wohlenstrasse	EFH Fahrende	Wohlenstrasse 60		3027	Bern		0	0	0	248'100	382'821.05
5056P002	04.02 - übrige Baurechte	Eymatt, Wohlenstrasse	Bootsanbindeplatz Wohlenstr.	Wohlenstrasse		3027	Bern		0	0	0	0	0.00
5060B001	04.02 - übrige Baurechte	Fellenbergstrasse 7	BR 2688/II, BP 292/II	Fellenbergstrasse 7		3012	Bern	2	292	0	0	0	160'488.94

Gebäude	Kategorie	Abrechnungskreis	Bezeichnung	Strasse	PLZ	Ortschaft	Kreis	Parzelle-Nr.	Parzellengrösse m ²	Amtlicher Wert CHF	GVB-Wert CHF	Marktwert CHF gemäss HRM2
5061B001	04.02 - übrige Baurechte	Felsenau, Gewerbepark	BR 2552/II, BP 2504/II	Felsenaustrasse 86	3004	Bern	2	2552	0	0	0	65'466.69
5061B002	04.02 - übrige Baurechte	Felsenau, Gewerbepark	BR 2505/II, BP 2476/II	Felsenaustrasse 60	3004	Bern	2	2476	0	0	0	85'977.80
5061B003	04.02 - übrige Baurechte	Felsenau, Gewerbepark	BR 2506/II, BP 2477/II	Felsenaustrasse 37	3004	Bern	2	2477	0	0	0	43'911.12
5061B004	04.02 - übrige Baurechte	Felsenau, Gewerbepark	BR 2507/II, BP 2478/II	Felsenaustrasse 39	3004	Bern	2	2478	0	0	0	39'244.46
5061B005	04.02 - übrige Baurechte	Felsenau, Gewerbepark	BR 2508/II, BP 2479/II	Felsenaustrasse 41	3004	Bern	2	2479	0	0	0	37'933.35
5061B006	04.02 - übrige Baurechte	Felsenau, Gewerbepark	BR 2509/II, BP 2480/II	Felsenaustrasse 43	3004	Bern	2	2480	0	0	0	41'088.90
5061B007	04.02 - übrige Baurechte	Felsenau, Gewerbepark	BR 2510/II, BP 2481/II	Felsenaustrasse 45	3004	Bern	2	2481	0	0	0	35'222.23
5061B008	04.02 - übrige Baurechte	Felsenau, Gewerbepark	BR 2511/II, BP 2482/II	Tunnelweg 2	3004	Bern	2	2482	0	0	0	91'333.36
5061B009	04.02 - übrige Baurechte	Felsenau, Gewerbepark	BR 2512/II, BP 2483/II	Tunnelweg 4	3004	Bern	2	2483	0	0	0	39'977.79
5061B010	04.02 - übrige Baurechte	Felsenau, Gewerbepark	BR 2513/II, BP 2484/II	Tunnelweg 6	3004	Bern	2	2484	0	0	0	38'600.01
5061B011	04.02 - übrige Baurechte	Felsenau, Gewerbepark	BR 2515/II, BP 2486/II	Tunnelweg 10	3004	Bern	2	2486	0	0	0	37'666.68
5061B012	04.02 - übrige Baurechte	Felsenau, Gewerbepark	BR 2517/II, BP 2488/II	Tunnelweg 1	3004	Bern	2	2488	0	0	0	35'822.23
5061B013	04.02 - übrige Baurechte	Felsenau, Gewerbepark	BR 2518/II, BP 2489/II	Tunnelweg 3	3004	Bern	2	2489	0	0	0	34'222.23
5061B014	04.02 - übrige Baurechte	Felsenau, Gewerbepark	BR 2519/II, BP 2490/II	Tunnelweg 5	3004	Bern	2	2490	0	0	0	74'666.69
5061B015	04.02 - übrige Baurechte	Felsenau, Gewerbepark	BR 2520/II, BP 2492/II	Tunnelweg 9	3004	Bern	2	2492	0	0	0	37'288.90
5061B016	04.02 - übrige Baurechte	Felsenau, Gewerbepark	BR 2521/II, BP 2495/II	Fluhweg 3	3004	Bern	2	2495	0	0	0	38'511.12
5061B017	04.02 - übrige Baurechte	Felsenau, Gewerbepark	BR 2522/II, BP 2496/II	Fluhweg 5	3004	Bern	2	2496	0	0	0	40'480.01
5061B018	04.02 - übrige Baurechte	Felsenau, Gewerbepark	BR 2523/II, BP 2497/II	Fluhweg 7	3004	Bern	2	2497	0	0	0	41'111.12
5061B019	04.02 - übrige Baurechte	Felsenau, Gewerbepark	BR 2524/II, BP 2498/II	Felsenaustrasse 72	3004	Bern	2	2498	0	0	0	38'333.34
5061B020	04.02 - übrige Baurechte	Felsenau, Gewerbepark	BR 2525/II, BP 2499/II	Felsenaustrasse 74	3004	Bern	2	2499	0	0	0	38'600.01
5061B021	04.02 - übrige Baurechte	Felsenau, Gewerbepark	BR 2526/II, BP 2500/II	Felsenaustrasse 80	3004	Bern	2	2500	0	0	0	55'044.46
5061B022	04.02 - übrige Baurechte	Felsenau, Gewerbepark	BR 2527/II, BP 2501/II	Felsenaustrasse 82	3004	Bern	2	2501	0	0	0	39'933.35
5061B023	04.02 - übrige Baurechte	Felsenau, Gewerbepark	BR 2528/II, BP 2502/II	Felsenaustrasse 83	3004	Bern	2	2502	0	0	0	35'066.68
5061B024	04.02 - übrige Baurechte	Felsenau, Gewerbepark	BR 2538/II, BP 2475/II	Felsenaustrasse 56	3004	Bern	2	2475	0	0	0	36'288.90
5061B025	04.02 - übrige Baurechte	Felsenau, Gewerbepark	BR 2541/II, BP 2540/II	Tunnelweg 16	3004	Bern	2	2540	0	0	0	38'911.12
5061B026	04.02 - übrige Baurechte	Felsenau, Gewerbepark	BR 2543/II, BP 2542/II	Tunnelweg 18	3004	Bern	2	2542	0	0	0	50'355.57
5061B027	04.02 - übrige Baurechte	Felsenau, Gewerbepark	BR 2558/II, BP 2491/II	Tunnelweg 7	3004	Bern	2	2491	0	0	0	34'822.23
5061B028	04.02 - übrige Baurechte	Felsenau, Gewerbepark	BR 2643/II, BP 1300/II	Spinnerrieweg 17	3004	Bern	2	1300	0	0	0	238'800.07
5061B029	04.02 - übrige Baurechte	Felsenau, Gewerbepark	BR 2653/II, BP 2645/II	Felsenaustrasse 25d	3004	Bern	2	2645	0	0	0	86'248.92
5061B030	04.02 - übrige Baurechte	Felsenau, Gewerbepark	BR 2654/II, BP 2646/II	Felsenaustrasse 25e	3004	Bern	2	2646	0	0	0	48'773.35
5061B031	04.02 - übrige Baurechte	Felsenau, Gewerbepark	BR 2655/II, BP 2647/II	Felsenaustrasse 25c	3004	Bern	2	2647	0	0	0	49'048.90
5061B032	04.02 - übrige Baurechte	Felsenau, Gewerbepark	BR 2656/II, BP 2648/II	Felsenaustrasse 25b	3004	Bern	2	2648	0	0	0	49'324.46
5061B033	04.02 - übrige Baurechte	Felsenau, Gewerbepark	BR 2657/II, BP 2649/II	Felsenaustrasse 25a	3004	Bern	2	2649	0	0	0	79'360.02
5061B034	04.02 - übrige Baurechte	Felsenau, Gewerbepark	BR 2679/II, BP 2485/II	Tunnelweg 8	3004	Bern	2	2485	0	0	0	49'377.79
5061B035	04.02 - übrige Baurechte	Felsenau, Gewerbepark	BR 2680/II, BP 1300/II	Spinnerrieweg 28	3004	Bern	2	1300	0	0	0	511'111.27
5061B036	04.02 - übrige Baurechte	Felsenau, Gewerbepark	BR 2683/II, BP 1300/II	Spinnerrieweg 13 - 13c	3004	Bern	2	1300	0	0	0	50'755.71
5061B037	04.02 - übrige Baurechte	Felsenau, Gewerbepark	BR 2705/II, BP 2487/II	Tunnelweg 12	3004	Bern	2	2487	0	0	0	60'852.24
5061B038	04.02 - übrige Baurechte	Felsenau, Gewerbepark	BR 2708/II, BP 2706/II	Spinnerrieweg 29	3004	Bern	2	2706	0	0	0	93'644.47
5061B039	04.02 - übrige Baurechte	Felsenau, Gewerbepark	BR 2709/II, BP 2707/II	Spinnerrieweg 31	3004	Bern	2	2707	0	0	0	75'977.80
5061B040	04.02 - übrige Baurechte	Felsenau, Gewerbepark	BR 2710/II, BP 2474/II	Felsenaustrasse 54	3004	Bern	2	2474	0	0	0	96'077.81
5061B041	04.02 - übrige Baurechte	Felsenau, Gewerbepark	BR 2733/II, BP 2503/II	Felsenaustrasse 85	3004	Bern	2	2503	0	0	0	40'711.12
5061B042	04.02 - übrige Baurechte	Felsenau, Gewerbepark	BR 2652/II, BP 2642/II	Felsenaustrasse 25f	3004	Bern	2	2642	0	0	0	153'488.94
5061B043	04.02 - übrige Baurechte	Felsenau, Gewerbepark	BR 2765/II, BP 1300/II	offen	3004	Bern	2	1300	0	0	0	0.00
5063B001	04.02 - übrige Baurechte	Einzelparz. Weissensteinstr.	unselbstst. BR, BP 2886/III	Freiburg-/Weissensteinstrasse	3008	Bern			0	0	0	356'000.12
5066B001	04.02 - übrige Baurechte	Freiburgstrasse 145-149, 173-17	BR 3338/III, BP 3337/III	Freiburgstrasse 171/171a	3008	Bern	3	3337	0	0	0	266'311.19
5066B002	04.02 - übrige Baurechte	Freiburgstrasse 145-149, 173-17	BR 3410/III, BP 3409/III	Freiburgstrasse 177a, b	3008	Bern	3	3409	0	0	0	602'076.85
5068B001	04.02 - übrige Baurechte	Freiburgstrasse 52	BR 4028/III, BP 2008/III	Freiburgstrasse 52	3008	Bern	3	2008	0	0	0	279'488.98
5070B001	04.02 - übrige Baurechte	Freiburgstrasse BP 3625/3	BR 3951/III, BP 3625/III	Freiburgstrasse 139e	3008	Bern	3	3625	5660	0	0	0.00
5077B001	04.02 - übrige Baurechte	Gerechtigkeitgasse	BR 1284/II, BP 76/I	Gerechtigkeitgasse 14	3011	Bern	1	76	0	0	0	386'600.12
5084B001	04.02 - übrige Baurechte	Grosse Schanze	BR 2327/II, BP 2585+2611+2615	Grosse Schanze	3008	Bern	2	2585+2611+	0	0	0	847'444.71
5085B001	04.02 - übrige Baurechte	BR Gurtenbahn-Parking	BR 7225/Köniz, BP 1865/Köniz	Grosswabern	3084	Wabern		1865	0	0	0	249'822.30
5087B001	04.02 - übrige Baurechte	Guisanplatz, Hotelkomplex	BR 4321/IV, BP 4320/IV	Guisanplatz 2 + 4	3014	Bern	4	4320	0	0	0	2'874'423.11
5088B001	04.02 - übrige Baurechte	BR Gurtenbahn Gurten-Kulm	BR 6568/Köniz, BP 1419/Köniz	Gurten-Bahn	3084	Wabern		1419	0	0	0	143'711.16
5090B001	04.02 - übrige Baurechte	Haldenstrasse 140	BR 2858/V, BP 2078/V	Haldenstrasse 140	3014	Bern	5	2078	0	0	0	129'933.37
5093B001	04.02 - übrige Baurechte	Helvetiaplatz	BR 2269/IV, BP 2232/IV	Helvetiaplatz 4	3005	Bern	4	2232	0	0	0	1'133'178.13
5093B002	04.02 - übrige Baurechte	Helvetiaplatz	BR 1987/IV, BP 752/IV	Helvetiaplatz 1	3005	Bern	4	752	0	0	0	613'466.86
5093B003	04.02 - übrige Baurechte	Helvetiaplatz	BR 2234/IV, BP 2233/IV	Helvetiaplatz 2	3005	Bern	4	2233	0	0	0	1'936'956.16
5096B001	04.02 - übrige Baurechte	Hintere Lorraine	BR 3045/V, BP 1540/V	Jurastrasse 99	3013	Bern	5	1540	0	0	0	208'888.95
5096B002	04.02 - übrige Baurechte	Hintere Lorraine	BR 3067/V, BP 1445/V	Talweg 13	3013	Bern	5	1445	0	0	0	169'017.83
5096B003	04.02 - übrige Baurechte	Hintere Lorraine	BR 3069/V, BP 1353/V	Lorrainestrasse 51a	3013	Bern	5	1353	0	0	0	52'933.35
5097B001	04.02 - übrige Baurechte	Hodlerstr. 1,3/Speichergasse 4	BR 1529/II, BP 1100/I	Hodlerstr. 1,3/Speichergasse 4	3000	Bern	1	1100	0	0	0	7'111'113.32
5100B001	04.02 - übrige Baurechte	BR Holenackerstrasse	BR 4675/VI, BP 4674/VI	Holenackerstrasse 32	3027	Bern	6	4674	0	0	0	1'776'245.00
5101B001	04.02 - übrige Baurechte	Holenackerstrasse 24 und 28	BR 4437/VI, BP 4432/VI	Holenackerstrasse 24	3027	Bern	6	4432	0	0	0	1'612'289.39
5101B002	04.02 - übrige Baurechte	Holenackerstrasse 24 und 28	BR 4438/VI, BP 4433/VI	Holenackerstrasse 28	3027	Bern	6	4433	0	0	0	409'844.57
5105B001	04.02 - übrige Baurechte	Jurastrasse / Randweg	BR 3055/V, BP 1447/V	Jurastrasse / Lorrainestrasse	3013	Bern	5	1447	0	0	0	3'010'756.49
5105B002	04.02 - übrige Baurechte	Jurastrasse / Randweg	BR 3056/V, BP 1406+2780/V	Jurastrasse / Randweg	3013	Bern	5	1406+2780	0	0	0	0.00
5106B001	04.02 - übrige Baurechte	Kasparstrasse	BR 4030/VI, BP 3790/VI	Kasparstrasse 7 + 9	3027	Bern	6	3790	0	0	0	2'230'267.36
5107B001	04.02 - übrige Baurechte	Kasthoferstrasse	BR 2024/IV, BP 1437/IV	Kasthoferstrasse 63	3006	Bern	4	1437	0	0	0	262'566.00
5107B002	04.02 - übrige Baurechte	Kasthoferstrasse	BR 2025/IV, BP 1438/IV	Kasthoferstrasse 65	3006	Bern	4	1438	0	0	0	133'333.37
5107B003	04.02 - übrige Baurechte	Kasthoferstrasse	BR 2029/IV, BP 1443/IV	Kasthoferstrasse 61	3006	Bern	4	1443	0	0	0	450'000.00
5108B001	04.02 - übrige Baurechte	Kehrsatz	BR 590/Kehrsatz, BP 589/Kehrsa	Eichenrain 15	3122	Kehrsatz		589	0	0	0	112'180.03
5108B002	04.02 - übrige Baurechte	Kehrsatz	BR 582/Kehrsatz, BP 575/Kehrsa	Heckenrain 5	3122	Kehrsatz		575	0	0	0	166'844.50
5108B003	04.02 - übrige Baurechte	Kehrsatz	BR 581/Kehrsatz, BP 574/Kehrsa	Heckenrain 12	3122	Kehrsatz		574	0	0	0	160'817.83
5108B004	04.02 - übrige Baurechte	Kehrsatz	BR 591/Kehrsatz, BP 568/Kehrsa	Eichenrain 13	3122	Kehrsatz		568	0	0	0	119'024.48
5108B005	04.02 - übrige Baurechte	Kehrsatz	BR 586/Kehrsatz, BP 567/Kehrsa	Heckenrain 8	3122	Kehrsatz		567	0	0	0	144'912.27
5108B006	04.02 - übrige Baurechte	Kehrsatz	BR 619/Kehrsatz, BP 566/Kehrsa	Heckenrain 2	3122	Kehrsatz		566	0	0	0	140'484.49

Gebäude	Kategorie	Abrechnungskreis	Bezeichnung	Strasse	PLZ	Ortschaft	Kreis	Parzelle-Nr.	Parzellengrösse m ²	Amtlicher Wert CHF	GVB-Wert CHF	Marktwert CHF gemäss HRM2
5108B007	04.02 - übrige Baurechte	Kehrsatz	BR 620/Kehrsatz, BP 177/Kehrsa	Eichenrain 23 - 41	3122	Kehrsatz		177	0	0	0	720'130.22
5108B008	04.02 - übrige Baurechte	Kehrsatz	BR 604/Kehrsatz, BP 564/Kehrsa	Sandbühlstrasse 38	3122	Kehrsatz		564	0	0	0	217'222.29
5108B009	04.02 - übrige Baurechte	Kehrsatz	BR 603/Kehrsatz, BP 588/Kehrsa	Heckenrain 3	3122	Kehrsatz		588	0	0	0	144'518.93
5108B010	04.02 - übrige Baurechte	Kehrsatz	BR 585/Kehrsatz, BP 573/Kehrsa	Heckenrain 10	3122	Kehrsatz		573	0	0	0	149'528.94
5108B011	04.02 - übrige Baurechte	Kehrsatz	BR 1106/Kehrsatz, BP 1105/Kehrs	Seihofen 41c	3122	Kehrsatz		1105	0	0	0	23'311.12
5109B001	04.02 - übrige Baurechte	Kirchacker, Bern-/Burgunderstr	BR 3167/VI, BP 3166/VI	Bentelweg 19	3018	Bern	6	3166	0	0	0	121'822.26
5109B002	04.02 - übrige Baurechte	Kirchacker, Bern-/Burgunderstr	BR 1478/VI, BP 1445/VI	Bernstrasse 3	3018	Bern	6	1445	0	0	0	357'33.34
5109B004	04.02 - übrige Baurechte	Kirchacker, Bern-/Burgunderstr	BR 1500/VI, BP 1458/VI	Kirchackerweg 5	3018	Bern	6	1458	0	0	0	39'755.57
5112B001	04.02 - übrige Baurechte	Klosterlistuz	BR 4230/IV, BP 3/IV	Klosterlistuz 20	3013	Bern	4	3	0	0	0	231'911.18
5112B002	04.02 - übrige Baurechte	Klosterlistuz	BR 4244/IV, BP 71/IV	Klosterlistuz 10	3013	Bern	4	71	0	0	0	287'733.42
5112B003	04.02 - übrige Baurechte	Klosterlistuz	BR 4324/IV, BP 71/IV	Klosterlistuz 12	3013	Bern	4	71	0	0	0	81'155.58
5112B004	04.02 - übrige Baurechte	Klosterlistuz	BR 4262/IV, BP 3151/IV	Klosterlistuz 8	3013	Bern	4	3151	0	0	0	169'177.83
5113B001	04.02 - übrige Baurechte	Kochergut, Autohalle	BR 1205/I, BP 1204/I	Kochergasse 1	3011	Bern	1	1204	0	0	0	719'024.45
5114P001	04.02 - übrige Baurechte	Kornhausstrasse	BP 973/V	Kornhausstrasse	3013	Bern	5	973	1259	52'270	0	0.00
5115B001	04.02 - übrige Baurechte	Kramgasse	BR 1528/I, BP 600/I	Kramgasse 19/19a	3011	Bern	1	600	0	0	0	966'666.97
5121B001	04.02 - übrige Baurechte	Langmauerweg 6	BR 1521/I, BP 83/I	Langmauerweg 6	3011	Bern	1	83	0	0	0	70'380.02
5126B001	04.02 - übrige Baurechte	Matzenriedstrasse 104	BR 4994/VI, BP 4976/VI	Matzenriedstrasse 104	3019	Bern	6	4976	0	0	0	311'111.21
5127B001	04.02 - übrige Baurechte	Melchenbühl	BR 2880-2915/IV, BP 2834-2869/	Melchenbühl	3006	Bern	4	2834-2869	0	0	0	1'451'733.78
5127B002	04.02 - übrige Baurechte	Melchenbühl	BR 3599/IV, BP 3358/IV	Buristrasse 2	3006	Bern	4	3358	0	0	0	227'848.96
5127B003	04.02 - übrige Baurechte	Melchenbühl	BR 4346/IV, BP 2954/IV	Melchenbühlweg 23b	3006	Bern	4	2954	0	0	0	224'071.18
5127P001	04.02 - übrige Baurechte	Melchenbühl	BP 4345/IV	Melchenbühlweg	3006	Bern	4	4345	189	16'000	0	8'000.00
5128B001	04.02 - übrige Baurechte	Melchiorstrasse 15-23	BR 3878/VI, BP 3794/VI	Melchiorstrasse 15 - 19	3027	Bern	6	3794	0	0	0	2'712'450.84
5128B002	04.02 - übrige Baurechte	Melchiorstrasse 15-23	BR 3974/VI, BP 3795/VI	Melchiorstrasse 21 + 23	3027	Bern	6	3795	0	0	0	8'092'491.40
5129B001	04.02 - übrige Baurechte	BR Grossi Allmänd	BR 4293-1/IV, BP 3653/IV	Mingerstrasse	3007	Bern	4	3653	0	0	0	1'212'200.38
5129B002	04.02 - übrige Baurechte	BR Grossi Allmänd	BR 4293/IV, BP 3653/IV	Curlingbahn Allmend AG	3007	Bern	4	3653	0	0	0	578'755.73
5129B003	04.02 - übrige Baurechte	BR Grossi Allmänd	BR 3730/IV, BP 3653/IV	Mingerstrasse 18	3007	Bern	4	3653	0	0	0	5'191'934.94
5129B004	04.02 - übrige Baurechte	BR Grossi Allmänd	BR 4439/IV, BP 3653/IV	Mingerstrasse 20, Postfinance	3007	Bern	4	3653	0	0	0	11'654'070.28
5135B001	04.02 - übrige Baurechte	Morgenstrasse 121- 125 /129 A	BR 3242/VI, BP 3241/VI	Morgenstrasse 129a	3018	Bern	6	3241	0	0	0	1'999'911.73
5135B002	04.02 - übrige Baurechte	Morgenstrasse 121- 125 /129 A	BR 4623/VI, BP 1856+2370/VI	Morgenstrasse 121-125	3018	Bern	6	2370	0	0	0	3'488'899.97
5137B001	04.02 - übrige Baurechte	Mühlenplatz	BR 1320/I, BP 245/I	Mühlenplatz 12	3011	Bern	1	245	0	0	0	330'733.44
5138B001	04.02 - übrige Baurechte	Münstergasse 43	BR 1531/I, BP 639/I	Münstergasse 43	3011	Bern	1	1531	0	0	0	333'333.44
5139B001	04.02 - übrige Baurechte	Münstergasse 59	BR 1532/I, BP 625/I	Münstergasse 59	3011	Bern	1	625	0	0	0	342'857.23
5140B001	04.02 - übrige Baurechte	BR Münzrain 4 + 10	BR 3729/III, BP 607/III	Münzrain 10	3005	Bern	3	607	0	0	0	66'666.69
5140B002	04.02 - übrige Baurechte	BR Münzrain 4 + 10	BR 4041/III, BP 607/III	Münzrain 4	3005	Bern	3	607	0	0	0	345'555.66
5143B001	04.02 - übrige Baurechte	BR Weltpoststrasse 4	BR 3734/IV, BP 3733/IV	Weltpoststrasse 4	3006	Bern	4	3733	0	0	0	22.22
5144B001	04.02 - übrige Baurechte	Murtenstrasse	BR 3638/III, BP 3350/III	Murtenstrasse 149	3008	Bern	3	3350	0	0	0	4'290'025.77
5144B002	04.02 - übrige Baurechte	Murtenstrasse	BR 3733/III, BP 3294/III	Murtenstrasse 66	3008	Bern	3	3294	0	0	0	264'844.53
5144B003	04.02 - übrige Baurechte	Murtenstrasse	BR 4085/III, BP 3293/III	Murtenstrasse 64	3008	Bern	3	3293	0	0	0	11'777.81
5145B001	04.02 - übrige Baurechte	Müslinweg 2	BR 1989/IV, BP 1154/IV	Müslinweg 2	3006	Bern	4	1154	0	0	0	242'133.41
5148B001	04.02 - übrige Baurechte	Neufeldstrasse (P+R Neufeld)	BR 2516/II, BP 2514/II	Neubrückstrasse 166	3012	Bern	2	2514	0	0	0	189'860.06
5149B001	04.02 - übrige Baurechte	Niederbottigen	BR 4595/VI, BP 4267/VI	Niederbottigenweg 89	3018	Bern	6	4267	0	0	0	253'222.30
5149B004	04.02 - übrige Baurechte	Niederbottigen	BR 4661/VI, BP 1005/VI	Niederbottigenweg	3018	Bern	6	1005	0	0	0	271'488.97
5150B001	04.02 - übrige Baurechte	BR Nischenweg 3	BR 2768/V, BP 922/V	Nischenweg 3	3013	Bern	5	922	0	0	0	866'911.38
5152B001	04.02 - übrige Baurechte	BR Oberbottigenweg 20b und 20c	BR 4818/VI, BP 1025/VI	Oberbottigenweg 20b	3019	Bern	6	1025	0	0	0	134'799.60
5152B002	04.02 - übrige Baurechte	BR Oberbottigenweg 20b und 20c	BR 4819/VI, BP 1025/VI	Oberbottigenweg 20c	3019	Bern	6	1025	0	0	0	146'488.93
5153B001	04.02 - übrige Baurechte	Oberbottigenweg 20	BR 4594/VI, BP 4578/VI	Oberbottigenweg 20	3019	Bern	6	4578	0	0	0	129'400.04
5154B001	04.02 - übrige Baurechte	Oberbottigenweg 69 / 71	BR 4960/VI, BP 1106/VI	Oberbottigenweg 69 / 71	3019	Bern	6	1106	0	0	0	400'000.12
5160B001	04.02 - übrige Baurechte	Rabbentalstrasse 71	BR 2892/V, BP 914/V	Rabbentalstrasse 71	3013	Bern	6	914	0	0	0	342'857.23
5163B001	04.02 - übrige Baurechte	BR Riedernstrasse 40/a/b	BR 4811/VI, BP 4809/VI	Riedernstrasse 40/40a	3027	Bern	6	4809	0	0	0	499'133.49
5165B001	04.02 - übrige Baurechte	Sandrainstrasse (Monbijoubrü.)	BR 3548/III, BP 3547/III	Sandrainstrasse	3007	Bern	3	3547	0	0	0	1'777'778.33
5167B001	04.02 - übrige Baurechte	BR Scheibenstrasse 58-62	BR 3010/VI, BP 3008/VI	Scheibenstrasse 62	3014	Bern	6	3008	0	0	0	234'577.85
5167B002	04.02 - übrige Baurechte	BR Scheibenstrasse 58-62	BR 3016/VI, BP 2693/VI	Scheibenstrasse 60	3014	Bern	6	2693	0	0	0	207'977.84
5167B003	04.02 - übrige Baurechte	BR Scheibenstrasse 58-62	BR 3044/VI, BP 2693/VI	Scheibenstrasse 58	3014	Bern	6	2693	0	0	0	148'377.82
5169B001	04.02 - übrige Baurechte	Scheibenstrasse 56	BR 2977/V, BP 2976/V	Scheibenstrasse 56	3014	Bern	6	2976	0	0	0	296'933.43
5170B001	04.02 - übrige Baurechte	Schiffhaupe	BR 1393/I, BP 213-215/I	Schiffhaupe 46	3011	Bern	6	213-215	0	0	0	310'000.10
5170B002	04.02 - übrige Baurechte	Schiffhaupe	BR 1395/I, BP 229/I	Schiffhaupe 12	3011	Bern	6	229	0	0	0	149'488.94
5170B003	04.02 - übrige Baurechte	Schiffhaupe	BR 1316/I, BP 223/I	Schiffhaupe 26	3011	Bern	6	223	0	0	0	529'844.61
5170B004	04.02 - übrige Baurechte	Schiffhaupe	BR 1520/I, BP 220/I	Schiffhaupe 32	3011	Bern	6	220	0	0	0	184'377.83
5171B001	04.02 - übrige Baurechte	Ausserholligen	BR 3542/III, BP 3205/III	Hüberstrasse 34	3008	Bern	6	3205	0	0	0	765'755.79
5171B002	04.02 - übrige Baurechte	Ausserholligen	BR 3627/III, BP 2066/III	Müllerstrasse 20	3008	Bern	6	2066	0	0	0	174'771.17
5173B001	04.02 - übrige Baurechte	Schlossstrasse 6 + 8	BR 4020/III, BP 1964/III	Schlossstrasse 6 + 8	3008	Bern	6	1964	0	0	0	149'715.60
5176B001	04.02 - übrige Baurechte	Schöneggweg	BR 3953/III, BP 692/III	Schöneggweg 14 + 16	3007	Bern	3	692	0	0	0	164'444.50
5176B002	04.02 - übrige Baurechte	Schöneggweg	BR 3761/III, BP 932/III	Schöneggweg 22	3007	Bern	3	932	0	0	0	209'333.40
5176B003	04.02 - übrige Baurechte	Schöneggweg	Grenzanbaurecht BP2202&2203III	Schöneggweg 20	3007	Bern	3	2202+2203	0	0	0	5'777.78
5176B004	04.02 - übrige Baurechte	Schöneggweg	BR 3993/III, BP 2179/III	Schöneggweg 20	3007	Bern	3	2179	0	0	0	55'800.02
5180B001	04.02 - übrige Baurechte	Schwarztorstrasse, Einstellha.	BR 3130/III, BP 3865/III	Schwarztorstrasse 60	3007	Bern	6	3865	0	0	0	409'355.68
5183B001	04.02 - übrige Baurechte	Sidlerstrasse, Einstellhalle	BR 2424/II, BP 2609/II	Sidlerstrasse 3	3012	Bern	6	2609	0	0	0	654'417.98
5203B001	04.02 - übrige Baurechte	BR Waisenhausplatz	BR 1223/I, BP 864/I	Waisenhausplatz 19	3011	Bern	1	858	0	0	0	1'235'555.94
5205B001	04.02 - übrige Baurechte	BR Wangematt-Hüslimatt	BR 3368/VI, BP 2501/VI	Rehhagstrasse 83	3018	Bern	6	2501	0	0	0	666'266.87
5205B002	04.02 - übrige Baurechte	BR Wangematt-Hüslimatt	BR 3489/VI, BP 3488/VI	Rehhagstrasse 85 + 85a	3018	Bern	6	3488	0	0	0	353'377.89
5205B003	04.02 - übrige Baurechte	BR Wangematt-Hüslimatt	BR 4672/VI, BP 4182/VI	Wangenstrasse 113	3018	Bern	6	4182	0	0	0	495'955.71
5205B004	04.02 - übrige Baurechte	BR Wangematt-Hüslimatt	BR 4721/VI, BP 200/VI	Wangenstrasse 101	3018	Bern	6	200	0	0	0	382'311.23
5205B005	04.02 - übrige Baurechte	BR Wangematt-Hüslimatt	BR 4673/VI, BP 4182/VI	Wangenstrasse 115	3018	Bern	6	4182	0	0	0	522'111.27
5205B006	04.02 - übrige Baurechte	BR Wangematt-Hüslimatt	BR 4826/VI, BP 4173/VI	Hallmattstrasse 8	3018	Bern	6	222+4173	0	0	0	700'640.22
5205B007	04.02 - übrige Baurechte	BR Wangematt-Hüslimatt	BR 4742/VI, BP 4719/VI	Wangenstrasse	3018	Bern	6	4719	0	0	0	743'111.34
5205B008	04.02 - übrige Baurechte	BR Wangematt-Hüslimatt	BR 4827/VI, BP 4173/VI	Hallmattstrasse 10 - 10c	3018	Bern	6	126+222+	0	0	0	1'586'789.38

Gebäude	Kategorie	Abrechnungskreis	Bezeichnung	Strasse	PLZ	Ortschaft	Kreis	Parzelle-Nr.	Parzellengrösse m ²	Amtlicher Wert CHF	GVB-Wert CHF	Marktwert CHF gemäss HRM2
5206B001	04.02 - übrige Baurechte	Wangenstrasse 27-31	BR 4829/VI, BP 167+168/VI	Wangenstrasse 27	3018	Bern		0		0	0	291'577.87
5207B001	04.02 - übrige Baurechte	WankdorfCity	BR 3096/IV, BP 3088/V	Wankdorf City	3014	Bern	5	3088	0	0	0	12'289'114.92
5207B002	04.02 - übrige Baurechte	WankdorfCity	BR 3104/IV, BP 3092/V	Stauffacherstrasse 90	3014	Bern	5	3092	2388	0	0	0.00
5207B003	04.02 - übrige Baurechte	WankdorfCity	DB BP 2703/V	WankdorfCity	3014	Bern	5	2703	2899	0	0	0.00
5207B004	04.02 - übrige Baurechte	WankdorfCity	BR 3093/IV, BP 3091/V	WankdorfCity	3014	Bern	5	3091	0	0	0	15'555'548.56
5207B005	04.02 - übrige Baurechte	WankdorfCity	BR 3034/IV, BP 852/V	WankdorfCity	3014	Bern	5	852	0	0	0	319'633.51
5207B006	04.02 - übrige Baurechte	WankdorfCity	BR 3095/IV, BP 3089/V	WankdorfCity	3014	Bern	5	3089	0	0	0	11'514'892.46
5207B007	04.02 - übrige Baurechte	WankdorfCity	BR 3099/IV, BP 3090/V	WankdorfCity	3014	Bern	5	3090	0	0	0	5'345'982.70
5207B008	04.02 - übrige Baurechte	WankdorfCity	BR 3106/IV, BP 3088/V	WankdorfCity	3014	Bern	5	3088	0	0	0	0.00
5208B001	04.02 - übrige Baurechte	BR Wasserwerkgasse 5/7	BR 1322/II, BP 336/I	Wasserwerkgasse 5 + 7	3011	Bern	1	336	0	0	0	3'400'000.83
5209B001	04.02 - übrige Baurechte	BR Wasserwerkgasse 8	BR 1527/II, BP 298/I	Wasserwerkgasse 8	3011	Bern			0	0	0	572'666.84
5212B001	04.02 - übrige Baurechte	BR Weissensteinstrasse 11	BR 3349/III, BP 3348/III	Weissensteinstrasse 11, 11a, 11b	3007	Bern			0	0	0	322'577.88
5214B001	04.02 - übrige Baurechte	BR Winkelriedstrasse 16a	BR 2809/IV, BP 2760/V	Winkelriedstrasse 16a	3014	Bern			0	0	0	150'424.49
5214P001	04.02 - übrige Baurechte	BR Winkelriedstrasse 16a	BP 2760/V	Winkelriedstrasse 16/16a	3014	Bern	5	2760	2570	245'290	0	0.00
5215B001	04.02 - übrige Baurechte	Winterhalde	BR 3233/VI, BP 3227/VI	Bottigenstrasse 108	3018	Bern	6	3227	0	0	0	55'244.46
5215B002	04.02 - übrige Baurechte	Winterhalde	BR 3232/VI, BP 3226/VI	Bottigenstrasse 106	3018	Bern	6	3226	0	0	0	57'644.46
5215B003	04.02 - übrige Baurechte	Winterhalde	BR 3231/VI, BP 3225/VI	Bottigenstrasse 96 - 112	3018	Bern	6	3225	0	0	0	75'111.13
5215B004	04.02 - übrige Baurechte	Winterhalde	BR 3230/VI, BP 3224/VI	Bottigenstrasse 102	3018	Bern	6	3224	0	0	0	77'888.91
5215B005	04.02 - übrige Baurechte	Winterhalde	BR 4848/VI, BP 3295/VI	Bottigenstrasse 100	3018	Bern	6	3295	0	0	0	13'733.34
5215B006	04.02 - übrige Baurechte	Winterhalde	BR 3298/VI, BP 3295/VI	Bottigenstrasse 100	3018	Bern	6	3295	0	0	0	13'755.56
5215B007	04.02 - übrige Baurechte	Winterhalde	BR 3235/VI, BP 3229/VI	Bottigenstrasse 112	3018	Bern	6	3229	0	0	0	67'311.13
5215B008	04.02 - übrige Baurechte	Winterhalde	BR 3234/VI, BP 3228/VI	Bottigenstrasse 110	3018	Bern	6	3228	0	0	0	45'044.46
5215B009	04.02 - übrige Baurechte	Winterhalde	BR 3297/VI, BP 3294/VI	Bottigenstrasse 98	3018	Bern	6	3294	0	0	0	38'000.01
5215B010	04.02 - übrige Baurechte	Winterhalde	BR 3296/VI, BP 3293/VI	Bottigenstrasse 96 + 96a	3018	Bern	6	3293	0	0	0	46'888.90
5215B011	04.02 - übrige Baurechte	Winterhalde	BR 3312/VI, BP 3309/VI	Bottigenstrasse 90	3018	Bern	6	3309	0	0	0	87'688.92
5215B012	04.02 - übrige Baurechte	Winterhalde	BR 3313/VI, BP 3310/VI	Bottigenstrasse 92	3018	Bern	6	3310	0	0	0	59'911.13
5215B013	04.02 - übrige Baurechte	Winterhalde	BR 3314/VI, BP 3311/VI	Bottigenstrasse 94	3018	Bern	6	3311	0	0	0	62'222.24
5215B014	04.02 - übrige Baurechte	Winterhalde	BR 3138/VI, BP 3134/VI	Winterfeldweg 58 + 58a	3018	Bern	6	3134	0	0	0	189'111.17
5215B015	04.02 - übrige Baurechte	Winterhalde	BR 3137/VI, BP 3133/VI	Winterfeldweg 56	3018	Bern	6	2477	0	0	0	64'866.69
5215B016	04.02 - übrige Baurechte	Winterhalde	BR 3136/VI, BP 3132/VI	Winterfeldweg 54	3018	Bern	6	3132	0	0	0	126'693.37
5215B017	04.02 - übrige Baurechte	Winterhalde	BR 3285/VI, BP 3262/VI	Winterfeldweg 117	3018	Bern	6	3262	0	0	0	58'333.35
5215B018	04.02 - übrige Baurechte	Winterhalde	BR 3284/VI, BP 3261/VI	Winterfeldweg 117a	3018	Bern	6	3261	0	0	0	24'600.01
5215B019	04.02 - übrige Baurechte	Winterhalde	BR 3283/VI, BP 3260/VI	Winterfeldweg 117b	3018	Bern	6	3260	0	0	0	18'800.01
5215B020	04.02 - übrige Baurechte	Winterhalde	BR 3281/VI, BP 3258/VI	Winterfeldweg 117d	3018	Bern	6	3258	0	0	0	35'755.57
5215B021	04.02 - übrige Baurechte	Winterhalde	BR 3280/VI, BP 3257/VI	Winterfeldweg 120c	3018	Bern	6	3257	0	0	0	34'355.57
5215B022	04.02 - übrige Baurechte	Winterhalde	BR 3279/VI, BP 3256/VI	Winterfeldweg 120b	3018	Bern	6	3256	0	0	0	29'577.79
5215B023	04.02 - übrige Baurechte	Winterhalde	BR 3278/VI, BP 3255/VI	Winterfeldweg 120a	3018	Bern	6	3255	0	0	0	23'244.45
5215B024	04.02 - übrige Baurechte	Winterhalde	BR 3277/VI, BP 3254/VI	Winterfeldweg 120	3018	Bern	6	3254	0	0	0	55'955.57
5215B025	04.02 - übrige Baurechte	Winterhalde	BR 3276/VI, BP 3253/VI	Winterfeldweg 118c	3018	Bern	6	3253	0	0	0	40'444.46
5215B026	04.02 - übrige Baurechte	Winterhalde	BR 3275/VI, BP 3252/VI	Winterfeldweg 118b	3018	Bern	6	3252	0	0	0	26'666.67
5215B027	04.02 - übrige Baurechte	Winterhalde	BR 3274/VI, BP 3251/VI	Winterfeldweg 118a	3018	Bern	6	3251	0	0	0	25'977.79
5215B028	04.02 - übrige Baurechte	Winterhalde	BR 3273/VI, BP 3250/VI	Winterfeldweg 118	3018	Bern	6	3250	0	0	0	39'933.35
5215B029	04.02 - übrige Baurechte	Winterhalde	BR 3272/VI, BP 3249/VI	Winterfeldweg 116e	3018	Bern	6	3249	0	0	0	43'622.24
5215B030	04.02 - übrige Baurechte	Winterhalde	BR 3271/VI, BP 3248/VI	Winterfeldweg 116d	3018	Bern	6	3248	0	0	0	17'088.89
5215B031	04.02 - übrige Baurechte	Winterhalde	BR 3270/VI, BP 3247/VI	Winterfeldweg 116c	3018	Bern	6	3247	0	0	0	17'088.89
5215B032	04.02 - übrige Baurechte	Winterhalde	BR 3269/VI, BP 3246/VI	Winterfeldweg 116b	3018	Bern	6	3246	0	0	0	17'088.89
5215B033	04.02 - übrige Baurechte	Winterhalde	BR 3268/VI, BP 3245/VI	Winterfeldweg 116a	3018	Bern	6	3245	0	0	0	72'222.24
5215B034	04.02 - übrige Baurechte	Winterhalde	BR 3267/VI, BP 3244/VI	Winterfeldweg 116	3018	Bern	6	3244	0	0	0	37'222.23
5215B035	04.02 - übrige Baurechte	Winterhalde	BR 4083/VI, BP 313/VI	Winterholzstrasse 59	3018	Bern	6	313	0	0	0	579'711.29
5215B038	04.02 - übrige Baurechte	Winterhalde	BR 3870/VI, BP 313/VI	Winterholzstrasse 55, 57	3018	Bern	6	313	0	0	0	2'466'667.43
5216B001	04.02 - übrige Baurechte	Wohlenstrasse (Eymatt)	BR 4995/VI, BP 1690/VI	Wohlenstrasse (Eymatt)	3032	Hinterkappelen	6	1690	0	0	0	0.00
5220B001	04.02 - übrige Baurechte	Wylerringstrasse 7	BR 3066/IV, BP 685/V	Wylerringstrasse 7	3014	Bern	5	685	0	0	0	375'377.89
5224B001	04.02 - übrige Baurechte	Zieglerstrasse 20	BR 4070/III, BP 3298/III	Zieglerstrasse 20	3007	Bern			0	0	0	600'000.19
5227B001	04.02 - übrige Baurechte	Rosshäuserstrasse 72	BR 5011/VI, BP 1266/VI	Rosshäuserstrasse 72	3020	Bern			0	0	0	222'222.29
5228B001	04.02 - übrige Baurechte	Burgemziel	BR 1993/IV, BP 1165/IV	Staufnerstrasse 31	3006	Bern			0	0	0	404'533.46
5228B002	04.02 - übrige Baurechte	Burgemziel	BR 1994/IV, BP 1166/IV	Staufnerstrasse 21	3006	Bern			0	0	0	0.00
5228B003	04.02 - übrige Baurechte	Burgemziel	BR 1995/IV, BP 1167/IV	Staufnerstrasse 23	3006	Bern			0	0	0	0.00
5228B004	04.02 - übrige Baurechte	Burgemziel	BR 1996/IV, BP 1168/IV	Staufnerstrasse 25	3006	Bern			0	0	0	0.00
5228B005	04.02 - übrige Baurechte	Burgemziel	BR 1997/IV, BP 1169/IV	Staufnerstrasse 27	3006	Bern			0	0	0	0.00
5228B006	04.02 - übrige Baurechte	Burgemziel	BR 1998/IV, BP 1170/IV	Staufnerstrasse 29	3006	Bern			0	0	0	0.00
5233B001	04.02 - übrige Baurechte	BR Gurten	BR 9944/Köniz, BP 9943/Köniz	Gurten-Kulm	3084	Wabern		9943	13105	0	0	0.00
5233B002	04.02 - übrige Baurechte	BR Gurten	BR 9953/Köniz, BP 1419/Köniz	Gurten-Kulm	3084	Wabern		1419	125533	0	0	0.00
5240B001	04.02 - übrige Baurechte	Lohnweg 10	BR 321/Kehrsatz	Lohnweg 10	3122	Kehrsatz			0	0	0	0.00
5241B001	04.02 - übrige Baurechte	BR Dammweg 29	BR 2842/V, 1538/V	Dammweg 29	3013	Bern			0	0	0	630'889.08
5604B001	04.02 - übrige Baurechte	Mannenriedstrasse 19	BR 4904/VI, BP 4903/VI Thomet	Mannenriedstrasse 19	3020	Bern-Riedbach			0	0	0	44'000.01
5605B001	04.02 - übrige Baurechte	landw. Betrieb Bienz	BR 2972/Belp, BP 2970/Belp	Stockmatt	3123	Belp	1	2970	20790	0	0	0.00
5605B002	04.02 - übrige Baurechte	landw. Betrieb Bienz	BR 2974/Belp, BP 2973/Belp	Eichholz	3123	Belp	1	2973	10739	0	0	0.00
5605B003	04.02 - übrige Baurechte	landw. Betrieb Bienz	BR 3178/Belp, BP 1019/Belp	Einschlag 918	3123	Belp			1019	0	0	137'777.82
5605P001	04.02 - übrige Baurechte	landw. Betrieb Bienz	BP 33/Belp	Grossmatt	3123	Belp	1	33	34047	0	0	26'467.00
5605P002	04.02 - übrige Baurechte	landw. Betrieb Bienz	BP 347/Belp	Flugplatz Belp	3123	Belp	1	347	220529	0	0	61'511.00
5605P003	04.02 - übrige Baurechte	landw. Betrieb Bienz	BP 1019/Belp	Ischlag	3123	Belp	1	1019	84198	0	0	341'067.00
5605P004	04.02 - übrige Baurechte	landw. Betrieb Bienz	BP 1020/Belp	Ischlag	3123	Belp	1	1020	117153	0	0	36'667.00
5605P005	04.02 - übrige Baurechte	landw. Betrieb Bienz	BP 2260/Belp	Flugplatz Belp	3123	Belp	1	2260	8265	0	0	1'322'400.00
5605P006	04.02 - übrige Baurechte	landw. Betrieb Bienz	BP 2261/Belp	Eichholz	3123	Belp	1	2261	4576	0	0	732'160.00
5605P007	04.02 - übrige Baurechte	landw. Betrieb Bienz	BP 2969/Belp	Stockmatt	3123	Belp	1	2969	20009	0	0	0.00
5605P008	04.02 - übrige Baurechte	landw. Betrieb Bienz	BP 2971/Belp	Stockmatt	3123	Belp	1	2971	17527	0	0	0.00

Gebäude	Kategorie	Abrechnungskreis	Bezeichnung	Strasse	PLZ	Ortschaft	Kreis	Parzelle-Nr.	Parzellengrösse m ²	Amtlicher Wert CHF	GVB-Wert CHF	Marktwert CHF gemäss HRM2
5608B001	04.02 - übrige Baurechte	landw.	Betrieb Andrist	BR 10442/Köniz, BP 883/Köniz	3084	Wabern		883	0	0	0	85'555.58
5610B001	04.02 - übrige Baurechte	landw.	Betrieb Dreier-Stähli	BR 395, BP 22/Wald 2	3086	Englisberg	2	22	309499	0	0	0.00
5610B002	04.02 - übrige Baurechte	landw.	Betrieb Dreier-Stähli	BR 396, BP 22/Wald 2	3086	Englisberg	2	22	309499	0	0	0.00
5006B001	04.01 - Baurecht zur Förderung des Wohnungsbaus	Alpeneggstrasse	BR 2671/III, BP 393/III	Alpeneggstrasse 14+14a	3012	Bern	2	393	0	0	0	304'888.98
5006B002	04.01 - Baurecht zur Förderung des Wohnungsbaus	Alpeneggstrasse	BR 2672/II, BP 393/III	Alpeneggstrasse 10	3012	Bern	2	393	0	0	0	212'712.07
5006P001	04.01 - Baurecht zur Förderung des Wohnungsbaus	Alpeneggstrasse	BP 393/III	Alpeneggstrasse	3012	Bern	2	393	2213	459'920	0	2'2730.94
5018B001	04.01 - Baurecht zur Förderung des Wohnungsbaus	Bethlehemacker, Kornw,Knospenw	BR 2430-2456, BP 2393-2422/VI	Kornweg 25-67, Knospenweg 2-10	3027	Bern	6	2393-2422	0	0	0	985'533.64
5018B002	04.01 - Baurecht zur Förderung des Wohnungsbaus	Bethlehemacker, Kornw,Knospenw	BR 2596-2605/ BP 2559-2568/VI	Kornweg 90-110	3027	Bern	6	2559-2568	0	0	0	333'933.44
5018B003	04.01 - Baurecht zur Förderung des Wohnungsbaus	Bethlehemacker, Kornw,Knospenw	BR 2525-2541, BP 2506-2524/VI	Kornweg 71-91, Knospenweg 1-9a	3027	Bern	6	2506-2524	0	0	0	644'733.53
5049B001	04.01 - Baurecht zur Förderung des Wohnungsbaus	BR Dammweg 43	BR 3042/IV, BP 1339/IV	Dammweg 43	3013	Bern	5	1339	0	0	0	555'555.73
5050B001	04.01 - Baurecht zur Förderung des Wohnungsbaus	Dammweg 41, 41a	BR 3075/IV, BP 1563/IV	Dammweg 41 +41a	3014	Bern	5	1563	0	0	0	385'889.01
5051B001	04.01 - Baurecht zur Förderung des Wohnungsbaus	Egelgasse	BR 3603/IV, BP 2400/IV	Bürglenstrasse 2	3006	Bern	4	2400	0	0	0	1'225'667.05
5064B001	04.01 - Baurecht zur Förderung des Wohnungsbaus	BR Freiburgstrasse 77	BR 3531/III, BP 3530/III	Freiburgstrasse 77	3008	Bern	3	3530	0	0	0	611'622.41
5075B001	04.01 - Baurecht zur Förderung des Wohnungsbaus	Gerbermgasse	BR 1253/II, BP 270/I	Gerbermgasse 18-26	3011	Bern	1	270	0	0	0	632'200.20
5075B002	04.01 - Baurecht zur Förderung des Wohnungsbaus	Gerbermgasse	BR 1351/II, BP 270/I	Gerbermgasse 30a	3011	Bern	1	270	0	0	0	48'355.57
5075B003	04.01 - Baurecht zur Förderung des Wohnungsbaus	Gerbermgasse	BR 1229/II, BP 282/I	Gerbermgasse 8	3011	Bern	1	282	0	0	0	152'000.05
5079B001	04.01 - Baurecht zur Förderung des Wohnungsbaus	Gertrud-Kurz-Weg	BR 4236/IV, BP 3227/IV	Gertrud-Kurzweg 2+4, 1+3	3006	Bern	4	3227	0	0	0	3'018'623.16
5080B001	04.01 - Baurecht zur Förderung des Wohnungsbaus	BR Königweg 1-4	BR 4233/IV, BP 3227/IV	Königweg 1 - 4	3006	Bern	4	3227	0	0	0	3'018'489.82
5081B001	04.01 - Baurecht zur Förderung des Wohnungsbaus	Weltstrasse / Traffeletweg	BR 4235/IV, BP 3227/IV	Traffeletweg 4	3006	Bern	4	3227	0	0	0	582'822.40
5081B002	04.01 - Baurecht zur Förderung des Wohnungsbaus	Weltstrasse / Traffeletweg	BR 4234/IV, BP 3227/IV	Traffeletweg 1 + 3	3006	Bern	4	3227	0	0	0	1'879'533.92
5081B003	04.01 - Baurecht zur Förderung des Wohnungsbaus	Weltstrasse / Traffeletweg	BR 3579/IV, BP 3578/IV	Weltstrasse 48	3006	Bern	4	3578	0	0	0	139'311.15
5081B004	04.01 - Baurecht zur Förderung des Wohnungsbaus	Weltstrasse / Traffeletweg	BR 3576/IV, BP 3575/IV	Weltstrasse 38	3006	Bern	4	3575	0	0	0	236'000.07
5081B005	04.01 - Baurecht zur Förderung des Wohnungsbaus	Weltstrasse / Traffeletweg	BR 3561/IV, BP 3558/IV	Weltstrasse 50	3006	Bern	4	3558	0	0	0	189'666.73
5081B006	04.01 - Baurecht zur Förderung des Wohnungsbaus	Weltstrasse / Traffeletweg	BR 3560/IV, BP 3557/IV	Weltstrasse 46	3006	Bern	4	3557	0	0	0	270'111.19
5082B001	04.01 - Baurecht zur Förderung des Wohnungsbaus	Greyerzstrasse 70	BR 2782/IV, BP 5/V	Greyerzstrasse 70	3013	Bern	5	5	0	0	0	942'933.63
5091B001	04.01 - Baurecht zur Förderung des Wohnungsbaus	Hausmatweg Oberbottigen	BR 4745/VI, BP 3439/VI	Hausmatweg 6+8	3019	Bern	6	3439	0	0	0	681'155.77
5102B001	04.01 - Baurecht zur Förderung des Wohnungsbaus	Jolimontstrasse	BR 2007/IV, BP 1379/IV	Kasthoferstrasse 34	3006	Bern	4	1379	0	0	0	296'861.34
5102B002	04.01 - Baurecht zur Förderung des Wohnungsbaus	Jolimontstrasse	BR 3594/IV, BP 3591/IV	Jolimontstrasse 19	3006	Bern	4	3591	0	0	0	370'354.58
5102B003	04.01 - Baurecht zur Förderung des Wohnungsbaus	Jolimontstrasse	BR 3595/IV, BP 3592/IV	Jolimontstrasse 21	3006	Bern	4	3592	0	0	0	83'844.47
5102B004	04.01 - Baurecht zur Förderung des Wohnungsbaus	Jolimontstrasse	BR 2008/IV, BP 1380/IV	Jolimontstrasse 15	3006	Bern	4	1380	0	0	0	147'844.49
5133B001	04.01 - Baurecht zur Förderung des Wohnungsbaus	Monreposweg	BR 3582/III, BP 3319/III	Monreposweg 25-27	3008	Bern	3	3319	0	0	0	1'904'956.15
5151B001	04.01 - Baurecht zur Förderung des Wohnungsbaus	Nydeggstalden-Mattenege	BR 1251/II, BP 113/I Nydegg AG	Nydeggstalden 1,3 / Mattenege 2,4	3011	Bern		0	0	0	0	319'800.10
5151B002	04.01 - Baurecht zur Förderung des Wohnungsbaus	Nydeggstalden-Mattenege	BR 1238-40/II, BP 1252+128/II Nyd	Mattenege 6,8,10	3011	Bern		0	0	0	0	427'866.80
5151B003	04.01 - Baurecht zur Förderung des Wohnungsbaus	Nydeggstalden-Mattenege	BR 1262/II, BP 134/II Nydegg AG	Mattenege 1	3011	Bern		0	0	0	0	876'653.61
5151B004	04.01 - Baurecht zur Förderung des Wohnungsbaus	Nydeggstalden-Mattenege	BR 1263/II, BP 135/II Nydegg AG	Mattenege 3,5,7	3011	Bern		0	0	0	0	0.00
5151B005	04.01 - Baurecht zur Förderung des Wohnungsbaus	Nydeggstalden-Mattenege	BR 1264/II, BP 107/II Nydegg AG	Nydeggstalden 7,9	3011	Bern		0	0	0	0	733'378.01
5151B006	04.01 - Baurecht zur Förderung des Wohnungsbaus	Nydeggstalden-Mattenege	BR 1265/ BP 111/II Nydegg AG	Nydeggstalden 5	3011	Bern		0	0	0	0	0.00
5151B007	04.01 - Baurecht zur Förderung des Wohnungsbaus	Nydeggstalden-Mattenege	BR 1321/II, BP 97/II Nydegg AG	Nydeggstalden 20	3011	Bern		0	0	0	0	493'133.49
5151B008	04.01 - Baurecht zur Förderung des Wohnungsbaus	Nydeggstalden-Mattenege	BR 1235/II, BP 104/II Nydegg AG	Nydeggstalden 4	3011	Bern		0	0	0	0	169'466.72
5159B001	04.01 - Baurecht zur Förderung des Wohnungsbaus	Quartierhof Lorraine	BR 3041/IV, BP 1326, 1369-73	Quartierhof	3013	Bern		0	0	0	0	1'255'555.94
5162B001	04.01 - Baurecht zur Förderung des Wohnungsbaus	BR Waldmannstr. 75a	BR 3583/VI, BP 3543/VI	Riedbachstrasse 9	3027	Bern	6	3543	0	0	0	429'095.69
5162B002	04.01 - Baurecht zur Förderung des Wohnungsbaus	BR Waldmannstr. 75a	BR 3664/VI, BP 3656/VI	Waldmannstr. 75a	3027	Bern	6	3656	0	0	0	667'222.43
5163B002	04.01 - Baurecht zur Förderung des Wohnungsbaus	BR Riederstrasse 40/a/b	BR 4917/VI, BP 4916/VI	Riederstrasse 40b	3027	Bern	6	4916	0	0	0	148'533.38
5174B001	04.01 - Baurecht zur Förderung des Wohnungsbaus	BR Schönbergpark	BR 4446/IV, BP 1856/IV	Bitziusstrasse 17 - 17b	3006	Bern	4	1856	0	0	0	3'777'778.95
5174B002	04.01 - Baurecht zur Förderung des Wohnungsbaus	BR Schönbergpark	BR 4445/IV, BP 4444/IV	Laubeggstrasse 36 a - c	3006	Bern	4	4444	0	0	0	3'444'445.51
5177B001	04.01 - Baurecht zur Förderung des Wohnungsbaus	BR Schöngrüen	BR 4253/IV, BP 3227/IV	Traffeletweg 2a	3006	Bern		0	0	0	0	156'644.49
5177B002	04.01 - Baurecht zur Förderung des Wohnungsbaus	BR Schöngrüen	BR 4255/IV, BP 3227/IV	Gertrud-Kunz-Weg 1	3006	Bern		0	0	0	0	864'889.16
5177B003	04.01 - Baurecht zur Förderung des Wohnungsbaus	BR Schöngrüen	BR 4254/IV, BP 3227/IV	Traffeletweg 2	3006	Bern		0	0	0	0	864'889.16
5177B004	04.01 - Baurecht zur Förderung des Wohnungsbaus	BR Schöngrüen	BR 4294/IV, BP 3227/IV	Gertrud-Kunz-Weg 3	3006	Bern		0	0	0	0	582'822.40
5178B001	04.01 - Baurecht zur Förderung des Wohnungsbaus	Schreinerweg 9	BR 2678/II, BP 796/II	Schreinerweg 9	3012	Bern		0	0	0	0	371'773.45
5184B001	04.01 - Baurecht zur Förderung des Wohnungsbaus	Siedlung Ausserholligen	BR 3454/III, BP 2076/III BIWO	Bahn-/Krippenstrasse	3008	Bern	3	2076	0	0	0	242'288.96
5184B002	04.01 - Baurecht zur Förderung des Wohnungsbaus	Siedlung Ausserholligen	BR 4064/III, BP 2691, 3323/III	Freiburgstrasse 102	3008	Bern	3	2691+3323	0	0	0	2'698'134.17
5184B003	04.01 - Baurecht zur Förderung des Wohnungsbaus	Siedlung Ausserholligen	BR 3453/III, BP 2076/III BIWO	Bahnstrasse 101, 103, 105	3008	Bern	3	2076	0	0	0	444'444.58
5184B004	04.01 - Baurecht zur Förderung des Wohnungsbaus	Siedlung Ausserholligen	BR 3445/III, BP 2076/III BIWO	Bahnstrasse 93, 95, 97	3008	Bern	3	2076	0	0	0	1'403'333.77
5184B005	04.01 - Baurecht zur Förderung des Wohnungsbaus	Siedlung Ausserholligen	BR 4012/III, BP 2076/III BIWO	Bahnstrasse 99	3008	Bern	3	2076	0	0	0	1'418'378.22
5184B006	04.01 - Baurecht zur Förderung des Wohnungsbaus	Siedlung Ausserholligen	BR 4087/III, BP 2076/III BIWO	Krippenstrasse 30+32	3008	Bern	3	2076	0	0	0	378'664.56
5184B007	04.01 - Baurecht zur Förderung des Wohnungsbaus	Siedlung Ausserholligen	BR 4088/III, BP 2076/III BIWO	Krippenstrasse 34,36,38,40	3008	Bern	3	2076	0	0	0	666'666.87
5189B001	04.01 - Baurecht zur Förderung des Wohnungsbaus	BR Stadthalterstrasse 104/106	BR 3391/VI, BP 1531/VI	Stadthalterstrasse 106	3018	Bern		0	0	0	0	231'911.18
5189B002	04.01 - Baurecht zur Förderung des Wohnungsbaus	BR Stadthalterstrasse 104/106	BR 3390/VI, BP 1531/VI	Stadthalterstrasse 104	3018	Bern		0	0	0	0	212'717.84
5190B001	04.01 - Baurecht zur Förderung des Wohnungsbaus	BR Steckweg 9	BR 3043/IV, BP 1531/IV	Steckweg 9	3014	Bern		0	0	0	0	355'555.67
5204B001	04.01 - Baurecht zur Förderung des Wohnungsbaus	BR Tschamerguet	BR 3351/VI, BP 3342/VI	Waldmannstrasse 39	3027	Bern	6	3342	0	0	0	1'800'533.89
5204B002	04.01 - Baurecht zur Förderung des Wohnungsbaus	BR Tschamerguet	BR 3352/VI, BP 3345/VI	Fellerstrasse 32, 32a, 32b, 32c, 32d	3027	Bern	6	3345	0	0	0	348'400.11
5204B003	04.01 - Baurecht zur Förderung des Wohnungsbaus	BR Tschamerguet	BR 3353/VI, BP 3347/VI	Fellerstrasse 42, 42a, 42b	3027	Bern	6	3347	0	0	0	348'400.11
5204B004	04.01 - Baurecht zur Förderung des Wohnungsbaus	BR Tschamerguet	BR 3354/VI, BP 3349/VI	Fellerstrasse 52, 52a, 52b	3027	Bern	6	3349	0	0	0	348'400.11
5204B005	04.01 - Baurecht zur Förderung des Wohnungsbaus	BR Tschamerguet	BR 3355/VI, BP 3340/VI	Waldmannstrasse 25	3027	Bern	6	3340	0	0	0	1'773'956.11
5204B006	04.01 - Baurecht zur Förderung des Wohnungsbaus	BR Tschamerguet	BR 3356/VI, BP 3344/VI	Fellerstrasse 30	3027	Bern	6	3344	0	0	0	1'232'733.72
5204B007	04.01 - Baurecht zur Förderung des Wohnungsbaus	BR Tschamerguet	BR 3357/VI, BP 3346/VI	Fellerstrasse 40	3027	Bern	6	3346	0	0	0	1'508'622.69
5204B008	04.01 - Baurecht zur Förderung des Wohnungsbaus	BR Tschamerguet	BR 3358/VI, BP 3348/VI	Fellerstrasse 50	3027	Bern	6	3348	0	0	0	1'799'600.56
5204B009	04.01 - Baurecht zur Förderung des Wohnungsbaus	BR Tschamerguet	BR 3446/VI, BP 3343/VI	Fellerstrasse 28 + 28a	3027	Bern	6	3343	0	0	0	1'782'253.89
5204B010	04.01 - Baurecht zur Förderung des Wohnungsbaus	BR Tschamerguet	BR 3452/VI, BP 3448/VI	Waldmannstrasse 53	3027	Bern	6	3448	0	0	0	2'056'578.42
5204B011	04.01 - Baurecht zur Förderung des Wohnungsbaus	BR Tschamerguet	BR 3453/VI, BP 3449/VI	Waldmannstrasse 67	3027	Bern	6	3449	0	0	0	2'142'689.55
5204B012	04.01 - Baurecht zur Förderung des Wohnungsbaus	BR Tschamerguet	BR 3454/VI, BP 3450/VI	Fellerstrasse 56	3027	Bern	6	3450	0	0	0	1'183'644.81
5204B013	04.01 - Baurecht zur Förderung des Wohnungsbaus	BR Tschamerguet	BR 3460/VI, BP 3451/VI	Fellerstrasse 44 + 44h	3027	Bern	6	3451	0	0	0	329'762.32
5204B014	04.01 - Baurecht zur Förderung des Wohnungsbaus	BR Tschamerguet	BR 3495/VI, BP 3491/VI	Waldmannstrasse 21	3027	Bern	6	3491	0	0	0	236'311.18
5204B015	04.01 - Baurecht zur Förderung des Wohnungsbaus	BR Tschamerguet	BR 3496/VI, BP 3492/VI	Waldmannstrasse 17 + 17a	3027	Bern	6	3492	0	0	0	443'755.69
5204B016	04.01 - Baurecht zur Förderung des Wohnungsbaus	BR Tschamerguet	BR 3498/VI, BP 3350/VI	Fellerstrasse 54	3027	Bern	6	3350	0	0	0	313'777.88

Gebäude	Kategorie	Abrechnungskreis	Bezeichnung	Strasse	PLZ	Ortschaft	Kreis	Parzelle-Nr.	Parzellengrösse m ²	Amtlicher Wert CHF	GVB-Wert CHF	Marktwert CHF gemäss HRM2
5204B017	04.01 - Baurecht zur Förderung des Wohnungsbaus	BR Tscharnmerg	BR 3500/VI, BP 3499/VI	Waldmannstrasse 31	3027	Bern	6	3499	0	0	0	2'069'156.20
5204B018	04.01 - Baurecht zur Förderung des Wohnungsbaus	BR Tscharnmerg	BR 3531/VI, BP 3525/VI	Waldmannstrasse 45 + 45b	3027	Bern	6	3525	0	0	0	2'179'467.34
5204B019	04.01 - Baurecht zur Förderung des Wohnungsbaus	BR Tscharnmerg	BR 3542/VI, BP 3343/VI	Fellerstrasse 28 + 28a	3027	Bern	6	3343	0	0	0	324'442.32
5204B020	04.01 - Baurecht zur Förderung des Wohnungsbaus	BR Tscharnmerg	BR 3555/VI, BP 3526/VI	Waldmannstrasse 61	3027	Bern	6	3526	0	0	0	2'144'645.11
5204B021	04.01 - Baurecht zur Förderung des Wohnungsbaus	BR Tscharnmerg	BR 3556/VI, BP 3527/VI	Waldmannstrasse 75	3027	Bern	6	3527	0	0	0	2'158'789.56
5204B022	04.01 - Baurecht zur Förderung des Wohnungsbaus	BR Tscharnmerg	BR 3564/VI, BP 3563/VI	Waldmannstrasse 15 + 15a	3027	Bern	6	3563	0	0	0	1'102'978.12
5204B023	04.01 - Baurecht zur Förderung des Wohnungsbaus	BR Tscharnmerg	BR 4227/VI, BP 284/VI	Riedbächstrasse 8	3027	Bern	6	284	0	0	0	3'970'867.90
5204B024	04.01 - Baurecht zur Förderung des Wohnungsbaus	BR Tscharnmerg	BR 4576/VI, BP 283/VI	Waldmannstrasse 68	3027	Bern	6	283	0	0	0	3'760'090.05
5204B025	04.01 - Baurecht zur Förderung des Wohnungsbaus	BR Tscharnmerg	BR 4599/VI, BP 3342+3525/VI	Waldmannstrasse 45 + 45b	3027	Bern	6	3342+3525	0	0	0	525'400.16
5210B001	04.01 - Baurecht zur Förderung des Wohnungsbaus	BR Weissensteing	BR 1882/III, BP 1717/III	Kirchbergstrasse 28	3008	Bern	0	0	0	0	0	1'553'767.15
5210B002	04.01 - Baurecht zur Förderung des Wohnungsbaus	BR Weissensteing	BR 1912/III, BP 1790/III	Dietlerstrasse 10	3008	Bern	0	0	0	0	0	0.00
5210B003	04.01 - Baurecht zur Förderung des Wohnungsbaus	BR Weissensteing	BR 1913/III, BP 1791/III	Dietlerstrasse 12	3008	Bern	0	0	0	0	0	0.00
5210B004	04.01 - Baurecht zur Förderung des Wohnungsbaus	BR Weissensteing	BR 1914/III, BP 1792/III	Dietlerstrasse 14	3008	Bern	0	0	0	0	0	0.00
5210B005	04.01 - Baurecht zur Förderung des Wohnungsbaus	BR Weissensteing	BR 1915/III, BP 1793/III	Rohrweg 6	3008	Bern	0	0	0	0	0	0.00
5210B006	04.01 - Baurecht zur Förderung des Wohnungsbaus	BR Weissensteing	BR 1916/III, BP 1794/III	Rohrweg 8	3008	Bern	0	0	0	0	0	0.00
5210B007	04.01 - Baurecht zur Förderung des Wohnungsbaus	BR Weissensteing	BR 1917/III, BP 1795/III	Rohrweg 10	3008	Bern	0	0	0	0	0	0.00
5210B008	04.01 - Baurecht zur Förderung des Wohnungsbaus	BR Weissensteing	BR 1926/III, BP 1804/III	Sonnegring 6	3008	Bern	0	0	0	0	0	0.00
5210B009	04.01 - Baurecht zur Förderung des Wohnungsbaus	BR Weissensteing	BR 1927/III, BP 1805/III	Sonnegring 8	3008	Bern	0	0.00	0	0	0	0.00
5210B010	04.01 - Baurecht zur Förderung des Wohnungsbaus	BR Weissensteing	BR 1928/III, BP 1806/III	Sonnegring 10	3008	Bern	0	0	0	0	0	0.00
5210B011	04.01 - Baurecht zur Förderung des Wohnungsbaus	BR Weissensteing	BR 1929/III, BP 1807/III	Sonnegring 12	3008	Bern	0	0	0	0	0	0.00
5210B012	04.01 - Baurecht zur Förderung des Wohnungsbaus	BR Weissensteing	BR 1930/III, BP 1808/III	Sonnegring 14	3008	Bern	0	0	0	0	0	0.00
5210B013	04.01 - Baurecht zur Förderung des Wohnungsbaus	BR Weissensteing	BR 1931/III, BP 1809/III	Sonnegring 16	3008	Bern	0	0	0	0	0	0.00
5210B014	04.01 - Baurecht zur Förderung des Wohnungsbaus	BR Weissensteing	BR 1878/III, BP 1713/III	Kirchbergstrasse 35	3008	Bern	0	0	0	0	0	83'333.36
5211B001	04.01 - Baurecht zur Förderung des Wohnungsbaus	BR Weissensteing 2	BP 1686-1690, 2226-2241/III	Siedlung Weissenstein	3008	Bern	0	0	0	0	0	4'686'377.01
5213B001	04.01 - Baurecht zur Förderung des Wohnungsbaus	BR Werkgsse 38/40	BR 4349/VI, BP 251+466/VI	Werkgsse 38, 40	3018	Bern	6	251+466	0	0	0	493'333.49
5217B001	04.01 - Baurecht zur Förderung des Wohnungsbaus	Wyler	BR 2683/V, BP 2707/V WylerBaug	Wylerringstrasse	3014	Bern	5	2707	0	0	0	1'922'222.82
5217B002	04.01 - Baurecht zur Förderung des Wohnungsbaus	Wyler	BR 2685/V, BP 2684/V WylerBaug	Wylerringstrasse	3014	Bern	5	2684	0	0	0	865'778.05
5217B003	04.01 - Baurecht zur Förderung des Wohnungsbaus	Wyler	BR 2708/V, BP 2707/V WylerBaug	Wylerringstrasse	3014	Bern	5	2707	0	0	0	1'654'444.96
5217B004	04.01 - Baurecht zur Förderung des Wohnungsbaus	Wyler	BR 2682/V, BP 2681/V WylerBaug	Wylerringstrasse 78	3014	Bern	5	2681	0	0	0	144'444.49
5217B005	04.01 - Baurecht zur Förderung des Wohnungsbaus	Wyler	BR 2679/V, BP 2684/V WylerBaug	Wylerringstrasse	3014	Bern	5	2684	0	0	0	456'889.03
5217B006	04.01 - Baurecht zur Förderung des Wohnungsbaus	Wyler	BR 2779-2/V, BP 703/V	Wylerringstrasse 7	3014	Bern	5	703	0	0	0	515'804.60
5217B007	04.01 - Baurecht zur Förderung des Wohnungsbaus	Wyler	BR 2779-1/V, BP 703/V	Wylerringstrasse 7	3014	Bern	5	703	0	0	0	924'891.40
5217B008	04.01 - Baurecht zur Förderung des Wohnungsbaus	Wyler	BR 2848/V, BP 2847/V	Wylerringstrasse 11	3014	Bern	5	2847	0	0	0	955'044.74
5217B009	04.01 - Baurecht zur Förderung des Wohnungsbaus	Wyler	BR 2866/V, BP 701/V WylerBaug	Wylerringstrasse 58	3014	Bern	5	701	0	0	0	3'889'423.43
5217B010	04.01 - Baurecht zur Förderung des Wohnungsbaus	Wyler	BR 2828/V, BP 1903/V WylerBaug	Wylerringstrasse 62 - 68	3014	Bern	5	1903	0	0	0	3'192'778.77
5217B011	04.01 - Baurecht zur Förderung des Wohnungsbaus	Wyler	BR 3112/V, BP 2681/V WylerBaug	Wylerringstrasse 90	3014	Bern	5	2681	0	0	0	841'889.15
5217B012	04.01 - Baurecht zur Förderung des Wohnungsbaus	Wyler	BR 2659/V, BP 80/V WylerBaug	Standstrasse 50-60	3014	Bern	0	0	0	0	0	917'333.62
5217B013	04.01 - Baurecht zur Förderung des Wohnungsbaus	Wyler	BR 2670/V, BP 80/V WylerBaug	Standstrasse 44-48	3014	Bern	0	0	0	0	0	458'666.81
5217B014	04.01 - Baurecht zur Förderung des Wohnungsbaus	Wyler	BR 2717/V, BP 80/V WylerBaug	Scheibenstrasse 44/42a	3014	Bern	0	0	0	0	0	393'000.12
5217B015	04.01 - Baurecht zur Förderung des Wohnungsbaus	Wyler	BR 2921/V, BP 80/V WylerBaug	Standstrasse 42	3014	Bern	0	0	0	0	0	850'666.93
5218B001	04.01 - Baurecht zur Förderung des Wohnungsbaus	Wyler-Baugesellschaft Bern AG	BR 2659/V, BP 80/V	Standstrasse 50-60	3014	Bern	0	0	0	0	0	0.00
5013P002	03.02 - Landwirtschaftliche Grundstücke	Belpmoos, Landepiste Umgelände	BP 370/Belp1	Buechrain	3123	Belp	1	370	35274	0	0	32'533.00
5044P001	03.02 - Landwirtschaftliche Grundstücke	Chemin de Poudeille 2, 2b, 2d	Rebland un Rebgt, BP 3143	Chemin de Poudeille 2, 2b, 2d	2520	La Neuveville	0	3143	103147	0	0	0.00
5044P002	03.02 - Landwirtschaftliche Grundstücke	Chemin de Poudeille 2, 2b, 2d	Rebland, BP 1687	Chemin des Marins	2520	La Neuveville	0	1687	5042	0	0	0.00
5044P003	03.02 - Landwirtschaftliche Grundstücke	Chemin de Poudeille 2, 2b, 2d	Rebland, BP 3144	Chemin du Reche	2520	La Neuveville	0	3144	36144	0	0	0.00
5044P004	03.02 - Landwirtschaftliche Grundstücke	Chemin de Poudeille 2, 2b, 2d	Rebland, BP 3146	Chenaillette	2520	La Neuveville	0	3146	5222	0	0	0.00
5044P005	03.02 - Landwirtschaftliche Grundstücke	Chemin de Poudeille 2, 2b, 2d	Rebland, BP 3147	Chenaillette	2520	La Neuveville	0	3147	2948	0	0	0.00
5044P006	03.02 - Landwirtschaftliche Grundstücke	Chemin de Poudeille 2, 2b, 2d	Rebland, BP 3148	Route du Vignoble 96	2520	La Neuveville	0	3148	30458	0	5'000	0.00
5044P007	03.02 - Landwirtschaftliche Grundstücke	Chemin de Poudeille 2, 2b, 2d	Rebland, BP 3149	Route du Vignoble 85	2520	La Neuveville	0	3149	13117	0	0	0.00
5044P008	03.02 - Landwirtschaftliche Grundstücke	Chemin de Poudeille 2, 2b, 2d	Rebland, BP 3152	Route du Vignoble 113	2520	La Neuveville	0	3152	8158	0	5'000	0.00
5044P009	03.02 - Landwirtschaftliche Grundstücke	Chemin de Poudeille 2, 2b, 2d	Rebland, BP 3155	Maupras du Haut	2520	La Neuveville	0	3155	2363	0	0	0.00
5061P044	03.02 - Landwirtschaftliche Grundstücke	Felsenau, Gewerbepark	BP 2035/II	Felsenastrasse / Rossfeldstrasse	3004	Bern	2	2035	11892	27'100	0	0.00
5062G001	03.02 - Landwirtschaftliche Grundstücke	Umgebung Felsenau Gew.park	Stall und Weide BP 1300/II	Felsenastrasse 27b	3004	Bern	0	0	0	70'000	0	500'000.00
5086P001	03.02 - Landwirtschaftliche Grundstücke	Einzelparz. Grosswabern	BP 1862/Köniz	Grosswabern	3084	Wabern	0	1862	2339	0	0	11'695.00
5108P001	03.02 - Landwirtschaftliche Grundstücke	Kehrsatz	BP 297/Kehrsatz	Undere Breitenacher	3122	Kehrsatz	0	297	22394	0	0	37'333.35
5155P001	03.02 - Landwirtschaftliche Grundstücke	Oberwangen, Wangentalstrasse	BP 81/Köniz	Oberwangen, Wangentalstrasse	3173	Oberwangen	0	81	29134	0	0	163'150.00
5196G001	03.02 - Landwirtschaftliche Grundstücke	Tiefenaustrasse 120c	Tennisplatz	Tiefenaustrasse 120c	3004	Bern	0	0	0	0	3'131'700	89'637.36
5196P001	03.02 - Landwirtschaftliche Grundstücke	Tiefenaustrasse 120c	BP 2408/II	Tiefenaustrasse 120c	3004	Bern	2	2408	17760	1'376'300	0	0.00
5600P001	03.02 - Landwirtschaftliche Grundstücke	Landw. Betrieb König	BP 1172/VI	Stegenweg 20	3019	Oberbottigen	6	1172	95603	0	0	0.00
5600P002	03.02 - Landwirtschaftliche Grundstücke	Landw. Betrieb König	BP 815/VI A	Stegenweg 20	3019	Oberbottigen	6	815	22260	0	0	0.00
5600P003	03.02 - Landwirtschaftliche Grundstücke	Landw. Betrieb König	BP 982/VI	Stegenweg 20	3019	Oberbottigen	6	982	41495	0	0	0.00
5600P004	03.02 - Landwirtschaftliche Grundstücke	Landw. Betrieb König	BP 984/VI	Stegenweg 20	3019	Oberbottigen	6	984	25070	0	0	0.00
5600P005	03.02 - Landwirtschaftliche Grundstücke	Landw. Betrieb König	BP 1012/VI	Stegenweg 20	3019	Oberbottigen	6	1012	3417	0	0	0.00
5600P006	03.02 - Landwirtschaftliche Grundstücke	Landw. Betrieb König	BP 1155/VI	Stegenweg 20	3019	Oberbottigen	6	1155	10137	0	0	0.00
5600P007	03.02 - Landwirtschaftliche Grundstücke	Landw. Betrieb König	BP 1603/VI	Stegenweg 20	3019	Oberbottigen	6	1603	23215	0	0	0.00
5601P001	03.02 - Landwirtschaftliche Grundstücke	landw. Betrieb Zehnder	BP 5009/VI	Margel Matzenried	3019	Bern	6	5009	22620	10'510	0	0.00
5601P002	03.02 - Landwirtschaftliche Grundstücke	landw. Betrieb Zehnder	BP 1128/VI	Matzenriedstrasse 95	3019	Bern	6	1128	35617	202'720	0	0.00
5601P003	03.02 - Landwirtschaftliche Grundstücke	landw. Betrieb Zehnder	BP 919/VI	Matzenriedstrasse 95	3019	Bern	6	919	12980	7'280	0	0.00
5601P004	03.02 - Landwirtschaftliche Grundstücke	landw. Betrieb Zehnder	BP 949/VI	Matzenriedstrasse 95	3019	Bern	6	949	11372	6'240	0	0.00
5601P005	03.02 - Landwirtschaftliche Grundstücke	landw. Betrieb Zehnder	BP 1008/VI	Matzenriedstrasse 95	3019	Bern	6	1008	7431	4'330	0	0.00
5601P006	03.02 - Landwirtschaftliche Grundstücke	landw. Betrieb Zehnder	BP 1058/VI	Matzenriedstrasse 95	3019	Bern	6	1058	21362	12'410	0	0.00
5601P007	03.02 - Landwirtschaftliche Grundstücke	landw. Betrieb Zehnder	BP 1089/VI	Matzenriedstrasse 95	3019	Bern	6	1089	3603	1'850	0	0.00
5601P008	03.02 - Landwirtschaftliche Grundstücke	landw. Betrieb Zehnder	BP 1090/VI	Matzenriedstrasse 95	3019	Bern	6	1090	7068	4'120	0	0.00
5601P009	03.02 - Landwirtschaftliche Grundstücke	landw. Betrieb Zehnder	BP 1111/VI	Matzenriedstrasse 95	3019	Bern	6	1111	383	200	0	0.00
5601P010	03.02 - Landwirtschaftliche Grundstücke	landw. Betrieb Zehnder	BP 1112/VI	Matzenriedstrasse 95	3019	Bern	6	1112	8228	4'690	0	0.00
5601P011	03.02 - Landwirtschaftliche Grundstücke	landw. Betrieb Zehnder	BP 1319/VI	Matzenriedstrasse 95	3019	Bern	6	1319	25934	15'150	0	0.00

Gebäude	Kategorie	Abrechnungskreis	Bezeichnung	Bezeichnung	Strasse	PLZ	Ortschaft	Kreis	Parzelle-Nr.	Parzellengrösse m ²	Amtlicher Wert CHF	GVB-Wert CHF	Marktwert CHF gemäss HRM2
5602P001	03.02 - Landwirtschaftliche Grundstücke	landw. Betrieb Weber-Imesch	BP 9/Muri	Elfenauweg 110		3006	Bern		9	9829	6'140	0	0.00
5602P002	03.02 - Landwirtschaftliche Grundstücke	landw. Betrieb Weber-Imesch	BP 10/Muri	Elfenauweg 110		3006	Bern		10	7836	4'870	0	0.00
5602P003	03.02 - Landwirtschaftliche Grundstücke	landw. Betrieb Weber-Imesch	BP 12/Muri	Elfenauweg 110		3006	Bern		12	8221	4'460	0	0.00
5602P004	03.02 - Landwirtschaftliche Grundstücke	landw. Betrieb Weber-Imesch	BP 13/Muri	Elfenauweg 110		3006	Bern		13	25391	15'060	0	0.00
5602P005	03.02 - Landwirtschaftliche Grundstücke	landw. Betrieb Weber-Imesch	BP 978/IV	Elfenauweg 110		3006	Bern	4	978	325643	2'000'900	0	0.00
5603P001	03.02 - Landwirtschaftliche Grundstücke	landw. Betrieb Frey-Zimmermann	BP 1307/VI	Rosshäuserstrasse 21		3020	Bern-Riedbach	6	1307	33035	453'090	0	0.00
5604P001	03.02 - Landwirtschaftliche Grundstücke	Mannenriedstrasse 19	BP 1946/Mühleberg	Brünnonos		3020	Bern-Riedbach		1946	8496	3'460	0	0.00
5604P002	03.02 - Landwirtschaftliche Grundstücke	Mannenriedstrasse 19	BP 1309/VI	Mannenriedstrasse 19		3020	Bern-Riedbach	6	1309	51171	25'400	0	0.00
5604P003	03.02 - Landwirtschaftliche Grundstücke	Mannenriedstrasse 19	BP 1266/VI	Mannenriedstrasse 19		3020	Bern-Riedbach	6	1266	2500	154'340	0	0.00
5604P004	03.02 - Landwirtschaftliche Grundstücke	Mannenriedstrasse 19	BP 1262/VI	Mannenriedstrasse 19		3020	Bern-Riedbach	6	1262	12091	6'190	0	0.00
5604P005	03.02 - Landwirtschaftliche Grundstücke	Mannenriedstrasse 19	BP 31/VI Teil A	Mannenriedstrasse 19		3020	Bern-Riedbach	6	31	19800	48'000	0	0.00
5604P006	03.02 - Landwirtschaftliche Grundstücke	Mannenriedstrasse 19	BP 1253/VI	Mannenriedstrasse 19		3020	Bern-Riedbach	6	1253	30897	16'890	0	0.00
5604P008	03.02 - Landwirtschaftliche Grundstücke	Mannenriedstrasse 19	BP 122/VI	Eymattstrasse		3020	Bern-Riedbach	6	122	779	300	0	0.00
5608P001	03.02 - Landwirtschaftliche Grundstücke	landw. Betrieb Andrist	BP 885/Köniz	Gurtenstrasse 130		3084	Wabern		885	15285	0	0	0.00
5608P002	03.02 - Landwirtschaftliche Grundstücke	landw. Betrieb Andrist	BP 886/Köniz	Gurtenstrasse 130		3084	Wabern		886	22966	0	0	0.00
5608P003	03.02 - Landwirtschaftliche Grundstücke	landw. Betrieb Andrist	BP 888/Köniz	Gurtenstrasse 130		3084	Wabern		888	26248	0	0	0.00
5608P004	03.02 - Landwirtschaftliche Grundstücke	landw. Betrieb Andrist	BP 897/Köniz	Gurtenstrasse 130		3084	Wabern		897	12516	0	0	0.00
5608P005	03.02 - Landwirtschaftliche Grundstücke	landw. Betrieb Andrist	BP 901/Köniz	Gurtenstrasse 130		3084	Wabern		901	20950	0	0	0.00
5608P006	03.02 - Landwirtschaftliche Grundstücke	landw. Betrieb Andrist	BP 902/Köniz	Gurtenstrasse 130		3084	Wabern		902	56652	0	0	0.00
5608P007	03.02 - Landwirtschaftliche Grundstücke	landw. Betrieb Andrist	BP 905/Köniz	Gurtenstrasse 130		3084	Wabern		905	15550	0	0	0.00
5608P008	03.02 - Landwirtschaftliche Grundstücke	landw. Betrieb Andrist	BP 2984/Köniz	Gurtenstrasse 130		3084	Wabern		2984	31685	0	0	0.00
5608P009	03.02 - Landwirtschaftliche Grundstücke	landw. Betrieb Andrist	BP 894/Köniz	Gurtenstrasse 130		3084	Wabern		894	8308	0	0	0.00
5608P010	03.02 - Landwirtschaftliche Grundstücke	landw. Betrieb Andrist	BP 2981/Köniz	Gurtenstrasse 130		3084	Wabern		2981	50490	0	0	0.00
5608P011	03.02 - Landwirtschaftliche Grundstücke	landw. Betrieb Andrist	BP 2985/Köniz	Gurtenstrasse 130		3084	Wabern		2985	4926	0	0	0.00
5608P012	03.02 - Landwirtschaftliche Grundstücke	landw. Betrieb Andrist	BP 2987/Köniz	Gurtenstrasse 130		3084	Wabern		2987	38731	0	0	0.00
5608P013	03.02 - Landwirtschaftliche Grundstücke	landw. Betrieb Andrist	BP 2988/Köniz	Gurtenstrasse 130		3084	Wabern		2988	17839	0	0	0.00
5608P014	03.02 - Landwirtschaftliche Grundstücke	landw. Betrieb Andrist	BP 2989/Köniz	Gurtenstrasse 130		3084	Wabern		2989	27508	0	0	0.00
5608P015	03.02 - Landwirtschaftliche Grundstücke	landw. Betrieb Andrist	BP 2990/Köniz	Gurtenstrasse 130		3084	Wabern		2990	9274	0	0	0.00
5608P016	03.02 - Landwirtschaftliche Grundstücke	landw. Betrieb Andrist	BP 2986/Köniz	Gurtenstrasse 130		3084	Wabern		2986	4'184.00	0	0	0.00
5608P017	03.02 - Landwirtschaftliche Grundstücke	landw. Betrieb Andrist	BP 3512/Köniz	Gurtenstrasse 130		3084	Wabern		3512	43'479.00	0	0	0.00
5608P018	03.02 - Landwirtschaftliche Grundstücke	landw. Betrieb Andrist	BP 895/Köniz	Gurtenstrasse 130		3084	Wabern		895	4058	0	0	0.00
5608P019	03.02 - Landwirtschaftliche Grundstücke	landw. Betrieb Andrist	BP 896/Köniz	Gurtenstrasse 130		3084	Wabern		896	12714	0	0	0.00
5608P020	03.02 - Landwirtschaftliche Grundstücke	landw. Betrieb Andrist	BP 883/Köniz	Gurtenstrasse 130		3084	Wabern		883	6256	0	0	0.00
5608P021	03.02 - Landwirtschaftliche Grundstücke	landw. Betrieb Andrist	BP 884/Köniz	Alter Kirchenweg 2		3084	Wabern		884	319	0	0	0.00
5608P022	03.02 - Landwirtschaftliche Grundstücke	landw. Betrieb Andrist	BP 2982/Wald	Gurtenstrasse 130		3084	Wabern		2982	110	0	0	0.00
5610P002	03.02 - Landwirtschaftliche Grundstücke	landw. Betrieb Dreier-Stähli	BP 377/Wald	Kühlewil 49		3086	Englisberg	Wald2	377	28261	0	0	0.00
5610P003	03.02 - Landwirtschaftliche Grundstücke	landw. Betrieb Dreier-Stähli	BP 29/Wald	Kühlewil 49		3086	Englisberg	Wald2	29	163676	0	0	0.00
5610P004	03.02 - Landwirtschaftliche Grundstücke	landw. Betrieb Dreier-Stähli	BP 32/Wald	Kühlewil 49		3086	Englisberg	Wald2	32	170232	0	0	0.00
5610P005	03.02 - Landwirtschaftliche Grundstücke	landw. Betrieb Dreier-Stähli	BP 78/Kehrsatz	Hängele		3086	Englisberg		78	1587	0	0	0.00
5610P006	03.02 - Landwirtschaftliche Grundstücke	landw. Betrieb Dreier-Stähli	BP 201/Wald	Chüllwilwald		3086	Englisberg	Wald2	201	153	0	0	0.00
5610P007	03.02 - Landwirtschaftliche Grundstücke	landw. Betrieb Dreier-Stähli	Quellenrecht 545/Wald1	Quellenrecht 545/Wald1		3086	Englisberg	Wald1	545	0	0	0	0.00
5610P008	03.02 - Landwirtschaftliche Grundstücke	landw. Betrieb Dreier-Stähli	Quellenrecht 321/Wald2	Quellenrecht 321/Wald2		3086	Englisberg	Wald2	321	0	0	0	0.00
5611P001	03.02 - Landwirtschaftliche Grundstücke	Riedem, Hubel	BP 967/Diemtigen	Alp Tschipparellen		3755	Horboden	Diemtigen	967	0	0	0	0.00
5611P002	03.02 - Landwirtschaftliche Grundstücke	Riedem, Hubel	BP 274/Diemtigen	Alp Tschipparellen		3755	Horboden	Diemtigen	274	10000	0	0	0.00
5700P001	03.02 - Landwirtschaftliche Grundstücke	Im Förstli	BP 1264/VI	Im Förstli		3020	Bern-Riedbach	6	1264	21226	8'580	0	74'560.00
5700P003	03.02 - Landwirtschaftliche Grundstücke	Im Förstli	BP 1267/VI	Im Förstli		3020	Bern-Riedbach	6	1267	44546	22'210	0	0.00
5700P004	03.02 - Landwirtschaftliche Grundstücke	Im Förstli	BP 5010/VI	Im Förstli		3020	Bern-Riedbach	6	5010	27976	13'840	0	0.00
5702P001	03.02 - Landwirtschaftliche Grundstücke	Gäbelbach	Gäbelbach BP 29/VI	Gäbelbach		3027	Bern	6	29	66473	22'330	0	71'490.00
5702P002	03.02 - Landwirtschaftliche Grundstücke	Gäbelbach	Gäbelbach BP 4339/VI	Gäbelbach		3027	Bern	6	4339	39463	12'310	0	98'220.00
5702P003	03.02 - Landwirtschaftliche Grundstücke	Gäbelbach	Gäbelbach BP 3670/VI	Gäbelbach		3027	Bern	6	3670	82774	39'250	0	232'320.00
5703P001	03.02 - Landwirtschaftliche Grundstücke	Rainwald	BP 31/VI Teil B	Rainwald		3027	Bern	6	31	39029	103'050	0	79'860.00
5704P001	03.02 - Landwirtschaftliche Grundstücke	Obermatt	BP 62/VI	Obermatt		3027	Bern-Bethlehem	6	62	36873	16'600	0	216'990.00
5704P002	03.02 - Landwirtschaftliche Grundstücke	Obermatt	BP 3891/VI	Obermatt		3027	Bern-Bethlehem	6	3891	87795	53'040	0	521'860.00
5705P001	03.02 - Landwirtschaftliche Grundstücke	Schlyfacher	BP 64/VI	Schlyfacher		3027	Bern-Bethlehem	6	64	67043	38'350	0	399'410.00
5705P002	03.02 - Landwirtschaftliche Grundstücke	Schlyfacher	BP 2237/VI	Schlyfacher		3027	Bern-Bethlehem	6	2237	8645	4'680	0	50'540.00
5706P001	03.02 - Landwirtschaftliche Grundstücke	Eichholz	Eichholz BP 904/VI	Eichholz		3020	Bern	6	904	419	0	0	2'500.00
5706P002	03.02 - Landwirtschaftliche Grundstücke	Eichholz	Eichholz BP 909/VI	Eichholz		3020	Bern	6	909	4563	2'570	0	22'380.00
5706P003	03.02 - Landwirtschaftliche Grundstücke	Eichholz	Eichholz BP 910/VI	Eichholz		3020	Bern	6	910	2210	1'410	0	10'680.00
5706P004	03.02 - Landwirtschaftliche Grundstücke	Eichholz	Eichholz BP 1107/VI	Eichholz		3020	Bern	6	1107	6318	3'220	0	28'700.00
5706P005	03.02 - Landwirtschaftliche Grundstücke	Eichholz	Eichholz BP 1109/VI	Eichholz		3020	Bern	6	1109	2539	1'550	0	11'580.00
5706P006	03.02 - Landwirtschaftliche Grundstücke	Eichholz	Eichholz BP 4958/VI	Eichholz		3020	Bern	6	4958	15325	8'960	0	80'440.00
5707P001	03.02 - Landwirtschaftliche Grundstücke	Einzelparzellen Riedere	Riedere BP 4810/VI	Riedere		3027	Bern-Bethlehem	6	4810	17078	7'770	0	98'090.00
5708P001	03.02 - Landwirtschaftliche Grundstücke	Einzelparzellen Winterhale	Winterhale BP 4629/VI	Winterhale		3027	Bern-Bethlehem	6	4629	22407	12'430	0	130'180.00
5708P002	03.02 - Landwirtschaftliche Grundstücke	Einzelparzellen Winterhale	BP 4641/VI	Niederbottigenweg (Flurweg)		3027	Bern-Bethlehem	6	4641	1100	0	0	0.00
5708P003	03.02 - Landwirtschaftliche Grundstücke	Einzelparzellen Winterhale	BP 4643/VI	Winterholzstrasse		3027	Bern-Bethlehem	6	4643	122	0	0	0.00
5708P004	03.02 - Landwirtschaftliche Grundstücke	Einzelparzellen Winterhale	BP 4644/VI	Flurweg Winterhale		3027	Bern-Bethlehem	6	4644	863	0	0	0.00
5708P005	03.02 - Landwirtschaftliche Grundstücke	Einzelparzellen Winterhale	BP 4645/VI	Flurweg Winterhale		3027	Bern-Bethlehem	6	4645	417	0	0	0.00
5708P006	03.02 - Landwirtschaftliche Grundstücke	Einzelparzellen Winterhale	BP 4647/VI	Niederbottigenweg (Flurweg)		3027	Bern-Bethlehem	6	4647	1051	0	0	0.00
5709P001	03.02 - Landwirtschaftliche Grundstücke	Einzelparzellen Matzenriedstr.	Matzenriedstrasse BP 1121/VI	Matzenriedstrasse		3019	Bern-Oberbottigen	6	1121	21128	11'550	0	111'360.00
5709P002	03.02 - Landwirtschaftliche Grundstücke	Einzelparzellen Matzenriedstr.	Matzenriedstrasse BP 1126/VI	Matzenriedstrasse		3019	Bern-Oberbottigen	6	1126	876	470	0	1'111.11
5710P001	03.02 - Landwirtschaftliche Grundstücke	Hubel	Hubel BP 917/VI	Hubel		3019	Bern-Oberbottigen	6	917	6052	3'150	0	23'030.00
5710P002	03.02 - Landwirtschaftliche Grundstücke	Hubel	Hubel BP 918/VI	Hubel		3019	Bern-Oberbottigen	6	918	1841	500	0	5'880.00
5711P001	03.02 - Landwirtschaftliche Grundstücke	Einzelparzellen Niederbottigen	Niederbottigen BP 1005/VI	Niederbottigen		3018	Bern	6	1005	7507	193'520	0	39'410.00
5711P002	03.02 - Landwirtschaftliche Grundstücke	Einzelparzellen Niederbottigen	Niederbottigen BP 4627/VI	Niederbottigen		3018	Bern	6	4627	3'322.00	1'300	0	18'600.00
5711P003	03.02 - Landwirtschaftliche Grundstücke	Einzelparzellen Niederbottigen	Niederbottigen BP 4628/VI	Niederbottigen		3018	Bern	6	4628	16763	9'580	0	22'400.00
5712P001	03.02 - Landwirtschaftliche Grundstücke	Einzelparzelle Bärschenmösi	Bärschenmösi BP 839/VI	Bärschenmösi		3027	Bern	6	839	7401	3'570	0	38'860.00

Gebäude	Kategorie	Abrechnungskreis	Bezeichnung	Strasse	PLZ	Ortschaft	Kreis	Parzelle-Nr.	Parzellengrösse m ²	Amtlicher Wert CHF	GVB-Wert CHF	Marktwert CHF gemäss HRM2
5713P001	03.02 - Landwirtschaftliche Grundstücke	Einzelparzelle BP 815/VI, B	BP 815/VI B	Bottigenstrasse 235	3018	Bern	6	815	1437	0	0	116'870.00
5714P001	03.02 - Landwirtschaftliche Grundstücke	Einzelparzellen Bösstauden	BP 1027/VI	Bösstauden	3019	Oberbottigen	6	1027	0	0	0	196'300.00
5714P002	03.02 - Landwirtschaftliche Grundstücke	Einzelparzellen Bösstauden	BP 836/VI	Bösstauden	3019	Oberbottigen	6	836	0	0	0	0.00
5715P001	03.02 - Landwirtschaftliche Grundstücke	Einzelparzellen Chrummacher	Chrummacher, BP 821/VI	Chrummacher, BP 821/VI	3019	Oberbottigen	6	821	0	0	0	17'662.00
5715P002	03.02 - Landwirtschaftliche Grundstücke	Einzelparzellen Chrummacher	BP 822/VI	Chrummacher	3019	Oberbottigen	6	822	4875	0	0	19'900.00
5716P001	03.02 - Landwirtschaftliche Grundstücke	Einzelparzellen im Hasli	BP 1305/VI	Im Hasli	3020	Bern-Riedbach	6	1305	22128	10'810	0	0.00
5717P001	03.02 - Landwirtschaftliche Grundstücke	Einzelparzellen Höchacher	BP 4630/VI	Höchacher	3018	Bern	6	4630	21974	12'260	0	129'200.00
5717P002	03.02 - Landwirtschaftliche Grundstücke	Einzelparzellen Höchacher	BP 3877/VI	Moos	3018	Bern	6	3877	40056	23'420	0	168'240.00
5717P003	03.02 - Landwirtschaftliche Grundstücke	Einzelparzellen Höchacher	BP 1188/VI	Moosbach am Moosweg	3018	Bern	6	1188	1266	0	0	0.00
5717P004	03.02 - Landwirtschaftliche Grundstücke	Einzelparzellen Höchacher	BP 4642/VI	Flurweg Höchacher	3018	Bern	6	4642	1339	0	0	0.00
5717P005	03.02 - Landwirtschaftliche Grundstücke	Einzelparzellen Höchacher	BP 4646/VI	Niederbottigenweg (Flurweg)	3018	Bern	6	4646	1239	0	0	0.00
5717P006	03.02 - Landwirtschaftliche Grundstücke	Einzelparzellen Höchacher	Quellenrecht 1354/VI	Quellenrecht 1354/VI	3018	Bern	6	1354	0	0	0	0.00
5718P001	03.02 - Landwirtschaftliche Grundstücke	Bottigenmoos	BP 1178/VI	Moosweg	3018	Bern	6	1178	26430	10'420	0	111'010.00
5719P001	03.02 - Landwirtschaftliche Grundstücke	Einzelparzelle 1314/VI	BP 1314/VI	Matzenriedstrasse 112	3019	Bern-Oberbottigen	6	1314	18193	10'390	0	80'370.00
5721P001	03.02 - Landwirtschaftliche Grundstücke	Einzelparzellen Riedbach	BP 1412/VI	Oberbottigenweg	3020	Bern-Riedbach	6	1412	7156	4'170	0	40'700.00
5721P002	03.02 - Landwirtschaftliche Grundstücke	Einzelparzellen Riedbach	BP 3511/VI, Riedstygge	Riedbach	3020	Bern-Riedbach	6	3511	6613	3'850	0	36'690.00
5721P003	03.02 - Landwirtschaftliche Grundstücke	Einzelparzellen Riedbach	BP 1326/VI, Nuechtere	Riedbach	3020	Bern-Riedbach	6	1326	11022	6'430	0	54'120.00
5722P001	03.02 - Landwirtschaftliche Grundstücke	Sandacker	Sandacker BP 3701/VI	Sandacker	3027	Bern-Bethlehem	6	3701	16375	7'680	0	71'280.00
5723P001	03.02 - Landwirtschaftliche Grundstücke	Pfaffenmatt	Pfaffenmatt BP 877/VI	Pfaffenmatt	3027	Bern-Bethlehem	6	877	9609	5'600	0	52'470.00
5723P002	03.02 - Landwirtschaftliche Grundstücke	Pfaffenmatt	Pfaffenmatt BP 3957/VI	Pfaffenmatt	3027	Bern-Bethlehem	6	3957	34285	17'400	0	192'070.00
5725P001	03.02 - Landwirtschaftliche Grundstücke	Salisacker	Salisacker BP 3/VI	Salisacker	3008	Bern	6	3	34788	14'930	0	133'940.00
5725P002	03.02 - Landwirtschaftliche Grundstücke	Salisacker	Salisacker BP 115/VI	Salisacker	3008	Bern	6	115	25585	7'100	0	35'180.00
5725P003	03.02 - Landwirtschaftliche Grundstücke	Salisacker	Salisacker BP 1163/VI	Salisacker	3008	Bern	6	1163	16955	6'530	0	99'700.00
5726P001	03.02 - Landwirtschaftliche Grundstücke	Buchweg	Buchweg BP 4065/VI	Buchweg	3020	Bern-Riedbach	6	4065	22964	13'400	0	128'600.00
5727P001	03.02 - Landwirtschaftliche Grundstücke	Mittelfeld	BP 2341/II Mittelfeld	Mittelfeld	3012	Bern	2	2341	27860	18'940	0	56'890.00
5761P005	03.02 - Landwirtschaftliche Grundstücke	DB Umgebung Flugplatz Belp	Parzelle 1020/Belp	Flugplatz Belp	3123	Belp	1	1020	117153	0	0	0.00
5762P001	03.02 - Landwirtschaftliche Grundstücke	Köniz	Köniz BP 72/Köniz	Köniz	3098	Köniz	72	4566	0	0	0	12'780.00
5762P002	03.02 - Landwirtschaftliche Grundstücke	Köniz	Köniz BP 2651/Köniz	Köniz	3098	Köniz	2651	39935	0	0	0	0.00
5762P003	03.02 - Landwirtschaftliche Grundstücke	Köniz	Köniz BP 3511/Köniz	Köniz	3098	Köniz	3511	35675	0	0	0	0.00
5762P004	03.02 - Landwirtschaftliche Grundstücke	Köniz	Köniz BP 3512/Köniz Vogelloch	Köniz	3098	Köniz	3512	43479	0	0	0	0.00
5762P005	03.02 - Landwirtschaftliche Grundstücke	Köniz	Quellenrecht 2722/Köniz	Quellenrecht 2722/Köniz	3098	Köniz	2722	0	0	0	0	0.00
5763G001	03.02 - Landwirtschaftliche Grundstücke	Rebgt La Neuveville	Rebgt Kellerei	Chemin de Poudeille 2a	2520	La Neuveville	0	0	2'819'800	1'302'600.00	0	0.00
5763G002	03.02 - Landwirtschaftliche Grundstücke	Rebgt La Neuveville	Rebhaus	Route du Vignoble 85	2520	La Neuveville	0	0	0	0	0	0.00
5763G003	03.02 - Landwirtschaftliche Grundstücke	Rebgt La Neuveville	Ferienhaus	Chemin de Poudeille 1	2520	La Neuveville	0	0	22'500	0	0	0.00
5763P001	03.02 - Landwirtschaftliche Grundstücke	Rebgt La Neuveville	Reben (Ferienhaus), BP 3145	Chemin de Poudeille 1	2520	La Neuveville	3145	26667	0	0	0	0.00
5763P002	03.02 - Landwirtschaftliche Grundstücke	Rebgt La Neuveville	Rebland um Rebgt	Chemin de Poudeille	2520	La Neuveville	3143	103147	0	0	0	3'597'859.00
5764P001	03.02 - Landwirtschaftliche Grundstücke	Gelterfingen	Allmid BP 369/Gelterfingen	Gelterfingen	3126	Gelterfingen	1	369	4425	0	0	21'690.00
5765G001	03.02 - Landwirtschaftliche Grundstücke	Fuhrenstrasse 12	BP 1592/Lenk	Fuhrenstrasse 12	3775	Lenk im Simmental	0	0	451'100	220'413.00	0	0.00
5765P001	03.02 - Landwirtschaftliche Grundstücke	Fuhrenstrasse 12	BP 1592/Lenk	Fuhrenstrasse 12	3775	Lenk im Simmental	1592	5780	0	0	0	0.00
5768P001	03.02 - Landwirtschaftliche Grundstücke	Oberbottigenweg	BP 4766/VI	Oberbottigenweg	3019	Bern	6	4766	339	0	0	0.00
5794P001	03.02 - Landwirtschaftliche Grundstücke	Wälder Stiftung Bächtefen	BP 1643/Köniz Wald	Bächtefen	1643	Köniz	0	0	0	0	0	0.00
5794P002	03.02 - Landwirtschaftliche Grundstücke	Wälder Stiftung Bächtefen	BP 3314/Köniz Wald	Bächtefen	1643	Köniz	3314	7881	0	0	0	0.00
5794P003	03.02 - Landwirtschaftliche Grundstücke	Wälder Stiftung Bächtefen	BP 948/Köniz Wald	Bächtefen	1643	Köniz	948	4489	0	0	0	0.00
5794P004	03.02 - Landwirtschaftliche Grundstücke	Wälder Stiftung Bächtefen	BP 947/Köniz Wald	Bächtefen	1643	Köniz	947	11051	0	0	0	0.00
5794P005	03.02 - Landwirtschaftliche Grundstücke	Wälder Stiftung Bächtefen	BP 2774/Köniz Wald	Bächtefen	1643	Köniz	2774	2732	0	0	0	0.00
5794P006	03.02 - Landwirtschaftliche Grundstücke	Wälder Stiftung Bächtefen	BP 418/Köniz Wald	Bächtefen	1643	Köniz	418	3834	0	0	0	0.00
5794P007	03.02 - Landwirtschaftliche Grundstücke	Wälder Stiftung Bächtefen	BP 1641/Köniz Wald	Bächtefen	1643	Köniz	1641	4998	0	0	0	0.00
5794P008	03.02 - Landwirtschaftliche Grundstücke	Wälder Stiftung Bächtefen	BP 2789/Köniz Wald	Bächtefen	1643	Köniz	2789	9151	0	0	0	0.00
5794P009	03.02 - Landwirtschaftliche Grundstücke	Wälder Stiftung Bächtefen	BP 1644/Köniz Wald	Bächtefen	1643	Köniz	1644	13478	0	0	0	0.00
5794P010	03.02 - Landwirtschaftliche Grundstücke	Wälder Stiftung Bächtefen	BP 890/Köniz Wald	Bächtefen	1643	Köniz	890	12584	0	0	0	0.00
5795P001	03.02 - Landwirtschaftliche Grundstücke	Wald Kehrsatz	BP 146/Kehrsatz Wald	Wald Kehrsatz	3122	Kehrsatz	146	4998	0	0	0	0.00
5795P002	03.02 - Landwirtschaftliche Grundstücke	Wald Kehrsatz	BP 18/Kehrsatz Wald	Wald Kehrsatz	3122	Kehrsatz	18	1051	0	0	0	0.00
5795P003	03.02 - Landwirtschaftliche Grundstücke	Wald Kehrsatz	BP 46/Kehrsatz Wald	Wald Kehrsatz	3122	Kehrsatz	46	5562	0	0	0	0.00
5796P001	03.02 - Landwirtschaftliche Grundstücke	Wald Belp	BP 34/Belp Wald	Wald Belp	3123	Belp	1	34	17278	0	0	0.00
5797P001	03.02 - Landwirtschaftliche Grundstücke	Wald Bern	BP 23/VI Wald	Wald Bern	3000	Bern	6	23	9651	3'610	0	0.00
5797P002	03.02 - Landwirtschaftliche Grundstücke	Wald Bern	BP 38/VI Wald	Wald Bern	3000	Bern	6	38	34634	11'840	0	0.00
5797P003	03.02 - Landwirtschaftliche Grundstücke	Wald Bern	BP 70/VI Wald	Wald Bern	3000	Bern	6	70	44106	23'430	0	0.00
5797P004	03.02 - Landwirtschaftliche Grundstücke	Wald Bern	BP 71/VI Wald	Wald Bern	3000	Bern	6	71	16552	1'980	0	0.00
5797P005	03.02 - Landwirtschaftliche Grundstücke	Wald Bern	BP 72/VI Wald	Wald Bern	3000	Bern	6	72	8250	1'630	0	0.00
5797P009	03.02 - Landwirtschaftliche Grundstücke	Wald Bern	BP 807/VI Wald	Wald Bern	3000	Bern	6	807	5005	3'600	0	0.00
5797P010	03.02 - Landwirtschaftliche Grundstücke	Wald Bern	BP 851/VI Wald	Wald Bern	3000	Bern	6	851	32409	16'720	0	0.00
5797P011	03.02 - Landwirtschaftliche Grundstücke	Wald Bern	BP 857/VI Wald	Wald Bern	3000	Bern	6	857	2951	950	0	0.00
5797P012	03.02 - Landwirtschaftliche Grundstücke	Wald Bern	BP 875/VI Wald	Wald Bern	3000	Bern	6	875	5672	600	0	0.00
5797P013	03.02 - Landwirtschaftliche Grundstücke	Wald Bern	BP 958/VI Wald	Wald Bern	3000	Bern	6	958	17448	12'050	0	0.00
5797P014	03.02 - Landwirtschaftliche Grundstücke	Wald Bern	BP 959/VI Wald	Wald Bern	3000	Bern	6	959	4376	1'800	0	0.00
5797P015	03.02 - Landwirtschaftliche Grundstücke	Wald Bern	BP 963/VI Wald	Wald Bern	3000	Bern	6	963	1506	880	0	0.00
5797P016	03.02 - Landwirtschaftliche Grundstücke	Wald Bern	BP 966/VI Wald	Wald Bern	3000	Bern	6	966	8297	5'290	0	0.00
5797P017	03.02 - Landwirtschaftliche Grundstücke	Wald Bern	BP 971/VI Wald	Wald Bern	3000	Bern	6	971	3973	1'100	0	0.00
5797P018	03.02 - Landwirtschaftliche Grundstücke	Wald Bern	BP 983/VI Wald	Wald Bern	3000	Bern	6	983	5482	3'770	0	0.00
5797P019	03.02 - Landwirtschaftliche Grundstücke	Wald Bern	BP 1125/VI Wald	Wald Bern	3000	Bern	6	1125	15275	4'250	0	0.00
5797P020	03.02 - Landwirtschaftliche Grundstücke	Wald Bern	BP 1170/VI Wald	Wald Bern	3000	Bern	6	1170	19089	2'060	0	0.00
5797P021	03.02 - Landwirtschaftliche Grundstücke	Wald Bern	BP 4177/VI Wald	Wald Bern	3000	Bern	6	4177	2283	0	0	0.00
5797P022	03.02 - Landwirtschaftliche Grundstücke	Wald Bern	BP 4269/VI Wald	Wald Bern	3000	Bern	6	4269	10351	4'520	0	0.00
5798P001	03.02 - Landwirtschaftliche Grundstücke	Wald Englisberg	BP 26/Wald Wald	Wald Englisberg	3086	Englisberg	Wald2	26	13483	0	0	0.00
5798P002	03.02 - Landwirtschaftliche Grundstücke	Wald Englisberg	BP 27/Wald Wald	Wald Englisberg	3086	Englisberg	Wald2	27	11080	0	0	0.00
5798P003	03.02 - Landwirtschaftliche Grundstücke	Wald Englisberg	BP 33/Wald Wald	Wald Englisberg	3086	Englisberg	Wald2	33	1613	0	0	0.00

Gebäude	Kategorie	Abrechnungskreis	Bezeichnung	Bezeichnung	Strasse	PLZ	Ortschaft	Kreis	Parzelle-Nr.	Parzellengrösse m ²	Amtlicher Wert CHF	GVB-Wert CHF	Marktwert CHF gemäss HRM2
5798P004	03.02 - Landwirtschaftliche Grundstücke		Wald Englisberg	BP 35/Wald Wald		3086	Englisberg	Wald2	35	17271	0	0	0.00
5798P005	03.02 - Landwirtschaftliche Grundstücke		Wald Englisberg	BP 36/Wald Wald		3086	Englisberg	Wald2	36	6179	0	0	0.00
5798P006	03.02 - Landwirtschaftliche Grundstücke		Wald Englisberg	BP 38/Wald Wald		3086	Englisberg	Wald2	38	6323	0	0	0.00
5798P007	03.02 - Landwirtschaftliche Grundstücke		Wald Englisberg	BP 39/Wald Wald		3086	Englisberg	Wald2	39	8192	0	0	0.00
5798P008	03.02 - Landwirtschaftliche Grundstücke		Wald Englisberg	BP 40/Wald Wald		3086	Englisberg	Wald2	40	4193	0	0	0.00
5798P009	03.02 - Landwirtschaftliche Grundstücke		Wald Englisberg	BP 43/Wald Wald		3086	Englisberg	Wald2	43	1621	0	0	0.00
5798P010	03.02 - Landwirtschaftliche Grundstücke		Wald Englisberg	BP 44/Wald Wald		3086	Englisberg	Wald2	44	4384	0	0	0.00
5798P011	03.02 - Landwirtschaftliche Grundstücke		Wald Englisberg	BP 45/Wald Wald		3086	Englisberg	Wald2	45	76511	0	0	0.00
5798P012	03.02 - Landwirtschaftliche Grundstücke		Wald Englisberg	BP 47/Wald Wald		3086	Englisberg	Wald2	47	8379	0	0	0.00
5798P013	03.02 - Landwirtschaftliche Grundstücke		Wald Englisberg	BP 69/Wald Wald		3086	Englisberg	Wald2	69	1940	0	0	0.00
5798P014	03.02 - Landwirtschaftliche Grundstücke		Wald Englisberg	BP 23/Wald Wald	Düftwald	3086	Englisberg	Wald2	23	111387	0	0	0.00
5799P001	03.02 - Landwirtschaftliche Grundstücke		Wald König	Wald Einwohnergemeinde Bern	Wald Einwohnergemeinde Bern	3098	Köniz			0	0	0	156'133.00
5799P002	03.02 - Landwirtschaftliche Grundstücke		Wald König	BP 65/Köniz Wald		3098	Köniz		65	1964	0	0	0.00
5799P003	03.02 - Landwirtschaftliche Grundstücke		Wald König	BP 66/Köniz Wald		3098	Köniz		66	43183	0	0	0.00
5799P004	03.02 - Landwirtschaftliche Grundstücke		Wald König	BP 276/Köniz Wald		3098	Köniz		276	5483	0	0	0.00
5799P006	03.02 - Landwirtschaftliche Grundstücke		Wald König	BP 887/Köniz Wald		3098	Köniz		887	3807	0	0	0.00
5799P008	03.02 - Landwirtschaftliche Grundstücke		Wald König	BP 898/Köniz Wald		3098	Köniz		898	7179	0	0	0.00
5799P009	03.02 - Landwirtschaftliche Grundstücke		Wald König	BP 899/Köniz Wald		3098	Köniz		899	5821	0	0	0.00
5799P012	03.02 - Landwirtschaftliche Grundstücke		Wald König	BP 951/Köniz Wald		3098	Köniz		951	6974	0	0	0.00
5799P013	03.02 - Landwirtschaftliche Grundstücke		Wald König	BP 1087/Köniz Wald		3098	Köniz		1087	1849	0	0	0.00
5799P014	03.02 - Landwirtschaftliche Grundstücke		Wald König	BP 1239/Köniz Wald		3098	Köniz		1239	586	0	0	0.00
5799P015	03.02 - Landwirtschaftliche Grundstücke		Wald König	BP 1425/Köniz Wald		3098	Köniz		1425	8071	0	0	0.00
5799P016	03.02 - Landwirtschaftliche Grundstücke		Wald König	BP 1427/Köniz Wald		3098	Köniz		1427	283	0	0	0.00
5799P017	03.02 - Landwirtschaftliche Grundstücke		Wald König	BP 1428/Köniz Wald		3098	Köniz		1428	921	0	0	0.00
5799P018	03.02 - Landwirtschaftliche Grundstücke		Wald König	BP 1429/Köniz Wald		3098	Köniz		1429	604	0	0	0.00
5799P019	03.02 - Landwirtschaftliche Grundstücke		Wald König	BP 1434/Köniz Wald		3098	Köniz		1434	1528	0	0	0.00
5799P020	03.02 - Landwirtschaftliche Grundstücke		Wald König	BP 1439/Köniz Wald		3098	Köniz		1439	510	0	0	0.00
5799P021	03.02 - Landwirtschaftliche Grundstücke		Wald König	BP 1440/Köniz Wald		3098	Köniz		1440	1158	0	0	0.00
5799P022	03.02 - Landwirtschaftliche Grundstücke		Wald König	BP 1441/Köniz Wald		3098	Köniz		1441	35329	0	0	0.00
5799P023	03.02 - Landwirtschaftliche Grundstücke		Wald König	BP 1444/Köniz Wald		3098	Köniz		1444	212	0	0	0.00
5799P027	03.02 - Landwirtschaftliche Grundstücke		Wald König	BP 1645/Köniz Wald		3098	Köniz		1645	7817	0	0	0.00
5799P029	03.02 - Landwirtschaftliche Grundstücke		Wald König	BP 2776/Köniz Wald		3098	Köniz		2776	3208	0	0	0.00
5799P032	03.02 - Landwirtschaftliche Grundstücke		Wald König	BP 833/Köniz Wald	Waberbewald	3098	Köniz		833	1310	0	0	0.00
5799P033	03.02 - Landwirtschaftliche Grundstücke		Wald König	BP 1442/Köniz Wald	Hasenbrunnenweg	3098	Köniz		1442	110	0	0	0.00
5044G004	03.01 - Landwirtschaftliche Betriebe		Chemin de Poudelle 2, 2b, 2d	Rebutg Kellerei	Chemin de Poudelle 2a	2520	La Neuveville		3143	103147	0	0	0.00
5044G005	03.01 - Landwirtschaftliche Betriebe		Chemin de Poudelle 2, 2b, 2d	Cabine de Vigne	Route du Vignoble 85	2520	La Neuveville		3149	0	169'100	0	0.00
5600G001	03.01 - Landwirtschaftliche Betriebe		Landw. Betrieb König	Stegenweg 20-22	Stegenweg 20-22	3019	Oberbottigen			0	2'442'500	972'000.00	
5601G001	03.01 - Landwirtschaftliche Betriebe		landw. Betrieb Zehnder	Matzenriedstrasse 95	Matzenriedstrasse 95	3019	Bern			0	1'638'000	1'020'000.00	
5601G002	03.01 - Landwirtschaftliche Betriebe		landw. Betrieb Zehnder	Laufstall	Matzenriedstrasse 95d	3019	Bern	6	1128	85412	0	1'100'000	1'502'276.25
5602G001	03.01 - Landwirtschaftliche Betriebe		landw. Betrieb Weber-Imesch	Eifenauweg 110	Eifenauweg 110	3006	Bern			0	2'720'400	1'115'000.00	
5603G001	03.01 - Landwirtschaftliche Betriebe		landw. Betrieb Frey-Zimmermann	Rosshäuserstrasse 21-21a	Rosshäuserstrasse 21-21a	3020	Bern-Riedbach			0	1'252'800	308'876.36	
5608B002	03.01 - Landwirtschaftliche Betriebe		landw. Betrieb Andrist	BR 10443/Köniz, BP 2986/Köniz	Gurtenstrasse 130	3084	Wabern			2986	0	0	0.00
5608B003	03.01 - Landwirtschaftliche Betriebe		landw. Betrieb Andrist	BR 10444/Köniz, BP 884+2982/Kö	Gurtenstrasse 130	3084	Wabern			884 + 2982	0	0	0.00
5610G001	03.01 - Landwirtschaftliche Betriebe		landw. Betrieb Dreier-Stähli	Kühlewil 49	Kühlewil 49	3086	Englisberg			0	0	2'100'000.00	
5611G002	03.01 - Landwirtschaftliche Betriebe		Riedem, Hubel	Tschipparellen 158	Tschipparellen 158	3755	Horboden			274	0	811'000	225'000.00
5611G003	03.01 - Landwirtschaftliche Betriebe		Riedem, Hubel	Tschipparellen 168	Tschipparellen 168	3755	Horboden			967	0	327'100	225'000.00
5713G001	03.01 - Landwirtschaftliche Betriebe		Einzelparzelle BP 815/VI, B	Scheune Bottigenstrasse 235	Bottigenstrasse 235	3018	Bern	6	815	22260	0	609'100	0.00
5761P006	02.09 - Parzellen Geschäftsliegenschaften		DB Umgebung Flugplatz Belp	Industriezone BP 2260/Belp	Flugplatz Belp	3123	Belp	1	2260	8265	0	0	1'322'400.00
5761P007	02.09 - Parzellen Geschäftsliegenschaften		DB Umgebung Flugplatz Belp	Industriezone BP 2261/Belp	Flugplatz Belp	3123	Belp	1	2261	4576	0	0	732'160.00
5005P001	02.09 - Parzellen Geschäftsliegenschaften		Alexandraweg 20, 20a, 20b	BP 2277/IV	Alexandraweg 20, 20a, 20b	3006	Bern	4	2277	265	130	0	0.00
5005P002	02.09 - Parzellen Geschäftsliegenschaften		Alexandraweg 20, 20a, 20b	BP 2456/IV	Cyrostrasse	3006	Bern	4	2456	20	10	0	0.00
5005P003	02.09 - Parzellen Geschäftsliegenschaften		Alexandraweg 20, 20a, 20b	BP 1508/IV	Alexandraweg 20, 20a, 20b	3006	Bern	4	1508	1087	412'400	0	0.00
5007P002	02.09 - Parzellen Geschäftsliegenschaften		Altenbergstr. 3, 12, 14, 18, 28, 54	BP 953/IV	Altenbergstrasse 28	3013	Bern	5	953	1161	2'587'800	0	0.00
5010P001	02.09 - Parzellen Geschäftsliegenschaften		altes Tramdepot und Zollhaus	BP 4259/IV	Grosser Muristalden 2	3011	Bern	4	4259	128	85'100	0	0.00
5011P006	02.09 - Parzellen Geschäftsliegenschaften		BR und BP Flugplatz Belp	BP 2981/Belp	Flugplatzstrasse	3123	Belp	1	2981	1869	0	0	0.00
5023P001	02.09 - Parzellen Geschäftsliegenschaften		Brasserie Bärengaben	BP 4258/IV	Brasserie Bärengaben	3006	Bern	4	4258	193	1'165'800	0	0.00
5026P001	02.09 - Parzellen Geschäftsliegenschaften		Brünnenstrasse 114	BP 458/VI	Brünnenstrasse 114	3018	Bern	6	458	644	1'012'800	0	0.00
5028P001	02.09 - Parzellen Geschäftsliegenschaften		Brünnenstrasse 123 / Keltenstr	BP 591/VI	Keltenstrasse 104	3018	Bern	6	591	594	886'800	0	0.00
5028P002	02.09 - Parzellen Geschäftsliegenschaften		Brünnenstrasse 123 / Keltenstr	BP 592/VI	Keltenstrasse 106	3018	Bern	6	592	385	384'800	0	0.00
5028P003	02.09 - Parzellen Geschäftsliegenschaften		Brünnenstrasse 123 / Keltenstr	BP 593/VI	Keltenstrasse 108	3018	Bern	6	593	355	342'700	0	0.00
5028P004	02.09 - Parzellen Geschäftsliegenschaften		Brünnenstrasse 123 / Keltenstr	BP 594/VI	Brünnenstrasse 123	3018	Bern	6	594	625	1'714'300	0	0.00
5030P001	02.09 - Parzellen Geschäftsliegenschaften		Brunngasse 42 - 58	BP 388/I	Brunngasse 42	3011	Bern	1	388	162	1'128'700	0	0.00
5030P002	02.09 - Parzellen Geschäftsliegenschaften		Brunngasse 42 - 58	BP 387/I	Brunngasse 44	3011	Bern	1	387	193	1'541'100	0	0.00
5030P003	02.09 - Parzellen Geschäftsliegenschaften		Brunngasse 42 - 58	BP 386/I	Brunngasse 46	3011	Bern	1	386	136	1'176'400	0	0.00
5030P006	02.09 - Parzellen Geschäftsliegenschaften		Brunngasse 42 - 58	BP 382/I	Brunngasse 54	3011	Bern	1	382	270	1'569'360	0	0.00
5030P007	02.09 - Parzellen Geschäftsliegenschaften		Brunngasse 42 - 58	BP 381/I	Brunngasse 56	3011	Bern	1	381	174	1'126'200	0	0.00
5030P008	02.09 - Parzellen Geschäftsliegenschaften		Brunngasse 42 - 58	BP 380/I	Brunngasse 58	3011	Bern	1	380	236	1'795'700	0	0.00
5032P001	02.09 - Parzellen Geschäftsliegenschaften		Brunnhof	BP 225/III	Mattenhofstrasse 33	3007	Bern	3	225	383	958'700	0	0.00
5032P003	02.09 - Parzellen Geschäftsliegenschaften		Brunnhof	BP 226/III	Mattenhofstrasse 35	3007	Bern	3	226	702	1'071'400	0	0.00
5035P001	02.09 - Parzellen Geschäftsliegenschaften		Bümplizstrasse 119, 121, Stern	BP 523/VI	Bümplizstrasse 119, 121	3018	Bern	6	523	2108	2'267'200	0	0.00
5036P001	02.09 - Parzellen Geschäftsliegenschaften		Bümplizstrasse 21 - 25	BP 3772/VI	Bümplizstrasse 21	3027	Bern	6	3772	602	0	0	0.00
5036P002	02.09 - Parzellen Geschäftsliegenschaften		Bümplizstrasse 21 - 25	BP 3938/VI	Bümplizstrasse 23, 25	3027	Bern	6	3938	567	0	0	0.00
5037P001	02.09 - Parzellen Geschäftsliegenschaften		Bümplizstrasse 89, altes Schlo	BP 231/VI	Bümplizstrasse 89	3018	Bern	6	231	2111	1'700'600	0	0.00
5037P002	02.09 - Parzellen Geschäftsliegenschaften		Bümplizstrasse 89, altes Schlo	BP 3705/VI	Bümplizstrasse	3018	Bern	6	3705	282	0	0	0.00
5038P001	02.09 - Parzellen Geschäftsliegenschaften		Bümplizstrasse 93-97, 97a, 97b	BP 370/VI	Bümplizstrasse 93-97, 97a, 97b	3018	Bern	6	370	10450	1'967'960	0	0.00
5038P002	02.09 - Parzellen Geschäftsliegenschaften		Bümplizstrasse 93-97, 97a, 97b	BP 1913/VI	Bümplizstrasse 93	3018	Bern	6	1913	1050	250'800	0	0.00

Gebäude	Kategorie	Abrechnungskreis	Bezeichnung	Strasse	PLZ	Ortschaft	Kreis	Parzelle-Nr.	Parzellengrösse m ²	Amtlicher Wert CHF	GVB-Wert CHF	Marktwert CHF gemäss HRM2
5038P003	02.09 - Parzellen	Geschäftsliegenschaften	Bümplizstrasse 93-97, 97a, 97b	BP 371/VI	3018	Bern	6	371	735	360	0	0.00
5038P004	02.09 - Parzellen	Geschäftsliegenschaften	Bümplizstrasse 93-97, 97a, 97b	BP 1914/VI	3018	Bern	6	1914	89	40	0	0.00
5038P005	02.09 - Parzellen	Geschäftsliegenschaften	Bümplizstrasse 93-97, 97a, 97b	BP 1858/VI	3018	Bern	6	1858	979	480	0	0.00
5052P001	02.09 - Parzellen	Geschäftsliegenschaften	Eifenau	BP 1164/IV	3006	Bern	4	1164	14937	17'220	0	39'608.90
5052U001	02.09 - Parzellen	Geschäftsliegenschaften	Eifenau	PP BP 1164/IV	3006	Bern	4	1164	0	0	0	109'136.03
5053P002	02.09 - Parzellen	Geschäftsliegenschaften	Europaplatz Gangloff-Areal	BP 3725/III	3008	Bern	3	3725	1397	0	0	0.00
5057P001	02.09 - Parzellen	Geschäftsliegenschaften	Eymattstrasse 146 / 146a	BP 4237/VI	3027	Bern	6	4237	5028	985'720	0	0.00
5061P001	02.09 - Parzellen	Geschäftsliegenschaften	Felsenau, Gewerbepark	PP Felsenau, BP 2544/II	3004	Bern	2	2544	186	10'300	0	21'333.00
5061P002	02.09 - Parzellen	Geschäftsliegenschaften	Felsenau, Gewerbepark	BP 2494/II	3004	Bern	2	2494	333	160	0	2'911.00
5061P003	02.09 - Parzellen	Geschäftsliegenschaften	Felsenau, Gewerbepark	BP 1300/II	3004	Bern	2	1300	94871	46'567'650	0	0.00
5063P001	02.09 - Parzellen	Geschäftsliegenschaften	Einzelparz. Weissensteinstr.	BP 2886/III	3008	Bern	3	2886	784	118'200	0	0.00
5063P002	02.09 - Parzellen	Geschäftsliegenschaften	Einzelparz. Weissensteinstr.	BP 3605/III	3008	Bern	3	3605	489	0	0	0.00
5065P001	02.09 - Parzellen	Geschäftsliegenschaften	Freiburgstrasse 121, 121a	BP 1987/III	3008	Bern	3	1987	265	285'300	0	0.00
5065P002	02.09 - Parzellen	Geschäftsliegenschaften	Freiburgstrasse 121, 121a	BP 2115/III	3008	Bern	3	2115	151	32'900	0	0.00
5069P001	02.09 - Parzellen	Geschäftsliegenschaften	Freiburgstrasse 57	BP 2111/III	3008	Bern	3	2111	885	3'357'000	0	0.00
5070P001	02.09 - Parzellen	Geschäftsliegenschaften	Freiburgstrasse BP 3625/3	BP 3625/III	3008	Bern	3	3625	5661	651'970	0	0.00
5072P001	02.09 - Parzellen	Geschäftsliegenschaften	Friedbühlstrasse 36	BP 1981/III	3008	Bern	3	1981	3163	1'523'800	0	0.00
5075P001	02.09 - Parzellen	Geschäftsliegenschaften	Gerberngasse	BP 270/I	3011	Bern	1	270	3464	448'590	0	0.00
5075P002	02.09 - Parzellen	Geschäftsliegenschaften	Gerberngasse	BP 282/I	3011	Bern	1	282	266	96'170	0	0.00
5075P003	02.09 - Parzellen	Geschäftsliegenschaften	Gerberngasse	BP 1228/I	3011	Bern	1	1228	926	450	0	0.00
5078P001	02.09 - Parzellen	Geschäftsliegenschaften	Gerechtigkeitsgasse 62 / Postg	BP 19/I	3011	Bern	1	19	526	2'789'000	0	0.00
5089P001	02.09 - Parzellen	Geschäftsliegenschaften	Güterstrasse / Bahnstrasse	BP 3340/III	3008	Bern	3	3340	15755	7'870	0	15'936'931.00
5089P002	02.09 - Parzellen	Geschäftsliegenschaften	Güterstrasse / Bahnstrasse	BP 2054/III	3008	Bern	3	2054	3789	1'890	0	0.00
5089P003	02.09 - Parzellen	Geschäftsliegenschaften	Güterstrasse / Bahnstrasse	BP 3038/III	3008	Bern	3	3038	2721	15'095'400	0	0.00
5094P001	02.09 - Parzellen	Geschäftsliegenschaften	Herrengasse 36	BP 661/I	3011	Bern	1	661	127	1'335'200	0	0.00
5095P001	02.09 - Parzellen	Geschäftsliegenschaften	Herrengasse 15, 17, 19, 21	BP 664/I	3011	Bern	1	664	466	1'142'900	0	0.00
5095P002	02.09 - Parzellen	Geschäftsliegenschaften	Herrengasse 15, 17, 19, 21	BP 678/I	3011	Bern	1	678	999	2'559'100	0	0.00
5098P001	02.09 - Parzellen	Geschäftsliegenschaften	Hodlerstrasse 18/20	BP 861/I	3011	Bern	1	861	681	2'154'700	0	0.00
5103P001	02.09 - Parzellen	Geschäftsliegenschaften	Junkerngasse 32 (Morlothetaus)	BP 164/I	3011	Bern	1	164	422	2'523'900	0	0.00
5103P002	02.09 - Parzellen	Geschäftsliegenschaften	Junkerngasse 32 (Morlothetaus)	BP 1488/I	3011	Bern	1	1488	4	0	0	0.00
5112P001	02.09 - Parzellen	Geschäftsliegenschaften	Klosterlistutz	BP 3/IV	3013	Bern	4	3	2582	2'629'260	0	0.00
5120P001	02.09 - Parzellen	Geschäftsliegenschaften	Langmauerweg 1	BP 1406/I	3011	Bern	1	1406	0	0	0	0.00
5120P002	02.09 - Parzellen	Geschäftsliegenschaften	Langmauerweg 1	BP 334/I	3011	Bern	1	334	184	284'700	0	0.00
5123P001	02.09 - Parzellen	Geschäftsliegenschaften	Laupenstrasse 49/51	BP 15/III	3008	Bern	3	15	5085	3'780'460	0	0.00
5132P001	02.09 - Parzellen	Geschäftsliegenschaften	Monbijoustrasse 19-21 / Kapell	BP 608/III	3011	Bern	3	608	195	1'259'800	0	0.00
5132P002	02.09 - Parzellen	Geschäftsliegenschaften	Monbijoustrasse 19-21 / Kapell	BP 609/III	3011	Bern	3	609	238	2'164'000	0	0.00
5132P003	02.09 - Parzellen	Geschäftsliegenschaften	Monbijoustrasse 19-21 / Kapell	BP 610/III	3011	Bern	3	610	205	862'200	0	0.00
5136P001	02.09 - Parzellen	Geschäftsliegenschaften	Zieglerispital	BP 4035/III	3007	Bern	3	4035	13855	3'964'400	0	0.00
5136P002	02.09 - Parzellen	Geschäftsliegenschaften	Zieglerispital	BP 915/III	3007	Bern	3	915	40523	0	0	0.00
5136V001	02.09 - Parzellen	Geschäftsliegenschaften	Zieglerispital	Arealentwicklung	3007	Bern	0	0	0	0	0	0.00
5146P001	02.09 - Parzellen	Geschäftsliegenschaften	Mutachstrasse	BP 3036/III	3008	Bern	3	3036	17061	8'530	0	695'101.15
5151P013	02.09 - Parzellen	Geschäftsliegenschaften	Nydeggstalden-Mattenenge	BP 1485/I	3011	Bern	1	1485	67	252'200	0	0.00
5158P001	02.09 - Parzellen	Geschäftsliegenschaften	Postgasse 62, Antonierkirche	BP 6/I	3011	Bern	1	6	331	1'035'900	0	0.00
5161P001	02.09 - Parzellen	Geschäftsliegenschaften	Reichenbachstrasse 118	BP 2354/III	3004	Bern	2	2354	8117	12'707'500	0	0.00
5165P002	02.09 - Parzellen	Geschäftsliegenschaften	Sandrainstrasse (Monbijoubrü.)	BP 676/III	3007	Bern	3	676	1050	232'950	0	0.00
5165P003	02.09 - Parzellen	Geschäftsliegenschaften	Sandrainstrasse (Monbijoubrü.)	BP 862/III	3007	Bern	3	862	881	433'470	0	0.00
5166P001	02.09 - Parzellen	Geschäftsliegenschaften	Sandrainstrasse 3, 3a-I	BP 3305/III	3007	Bern	3	3305	3124	200'700	0	140'580.00
5166P002	02.09 - Parzellen	Geschäftsliegenschaften	Sandrainstrasse 3, 3a-I	BP 1081/III	3007	Bern	3	1081	10445	8'913'700	0	0.00
5166U001	02.09 - Parzellen	Geschäftsliegenschaften	Sandrainstrasse 3, 3a-I	PP Sandrainstrasse	3007	Bern	0	0	0	0	0	1'665'431.46
5175P001	02.09 - Parzellen	Geschäftsliegenschaften	Einzelparzelle Kasernenstrasse	BP 2534/V	3013	Bern	5	2534	56	0	0	280.00
5181P001	02.09 - Parzellen	Geschäftsliegenschaften	Schwellenmätteli	BP 12/IV	3005	Bern	4	12	14191	3'651'320	0	0.00
5184P002	02.09 - Parzellen	Geschäftsliegenschaften	Siedlung Ausserholligen	BP 2691/III	3008	Bern	3	2691	793	312'540	0	0.00
5193P001	02.09 - Parzellen	Geschäftsliegenschaften	Theaterplatz 13	BP 614/I	3011	Bern	1	614	233	1'895'200	0	0.00
5195P001	02.09 - Parzellen	Geschäftsliegenschaften	Tiefenastrasse 108/108a	BP 2717/III	3004	Bern	2	2717	3237	1'732'500	0	0.00
5197P001	02.09 - Parzellen	Geschäftsliegenschaften	Tierpark Dählhölzli	BP 1054/IV	3005	Bern	4	1054	3772	2'749'800	0	0.00
5201P001	02.09 - Parzellen	Geschäftsliegenschaften	Viktoriastrasse 70/70a	BP 1893/V	3013	Bern	5	1893	4465	7'944'200	0	0.00
5207P001	02.09 - Parzellen	Geschäftsliegenschaften	WankdorfCity	BP 852/V	3014	Bern	5	852	33144	3'824'030	0	0.00
5207P002	02.09 - Parzellen	Geschäftsliegenschaften	WankdorfCity	BP 3092/V	3014	Bern	5	3092	2388	1'190	0	0.00
5207P003	02.09 - Parzellen	Geschäftsliegenschaften	WankdorfCity	BP 2802/V	3014	Bern	5	2802	3311	1'650	0	0.00
5207P004	02.09 - Parzellen	Geschäftsliegenschaften	WankdorfCity	BP 2704/V	3014	Bern	5	2704	5532	2'760	0	0.00
5207P005	02.09 - Parzellen	Geschäftsliegenschaften	WankdorfCity	BP 2703/V	3014	Bern	5	2703	2900	645'700	0	2'922'432.00
5207P006	02.09 - Parzellen	Geschäftsliegenschaften	WankdorfCity	BP 2706/V	3014	Bern	5	2706	4862	1'237'900	0	3'548'669.00
5207P011	02.09 - Parzellen	Geschäftsliegenschaften	WankdorfCity	BP 2704/V	3014	Bern	5	2704	0	2'760	0	1'260'202.00
5207V001	02.09 - Parzellen	Geschäftsliegenschaften	WankdorfCity	Arealentwicklung	3014	Bern	0	0	0	0	0	27'058'472.55
5223P001	02.09 - Parzellen	Geschäftsliegenschaften	Zeughasgasse 16, Nägeligasse 5	BP 804/I	3011	Bern	1	804	247	3'808'100	0	0.00
5223P002	02.09 - Parzellen	Geschäftsliegenschaften	Zeughasgasse 16, Nägeligasse 5	BP 807/I	3011	Bern	1	807	185	2'338'100	0	0.00
5225P001	02.09 - Parzellen	Geschäftsliegenschaften	Zieglerstrasse 7,a,9	BP 281/III	3007	Bern	3	281	826	611'700	0	0.00
5229P001	02.09 - Parzellen	Geschäftsliegenschaften	Klinik Selhofen	BP 1226/Kehrsatz	3122	Kehrsatz	1226	2424	0	0	0	0.00
5231P001	02.09 - Parzellen	Geschäftsliegenschaften	Thunstrasse 104, 106	BP 1000/IV	3006	Bern	4	1000	10533	3'646'900	0	0.00
5234P001	02.09 - Parzellen	Geschäftsliegenschaften	Falkenplatz	BP 2721/II Teilfläche	3012	Bern	2	2721	272	0	0	0.00
5236P001	02.09 - Parzellen	Geschäftsliegenschaften	Morellhaus	BP 49/I	3011	Bern	1	49	243	986'400	0	0.00
5244P001	02.09 - Parzellen	Geschäftsliegenschaften	Standstrasse	BP 304/V	3014	Bern	5	304	1259	1'192'980	0	0.00
5249P001	02.09 - Parzellen	Geschäftsliegenschaften	Glockenstrasse 3, 5, 5b	BP 432/VI	3018	Bern	6	432	3637	0	0	0.00
5250P001	02.09 - Parzellen	Geschäftsliegenschaften	Effingerstrasse 43	BP 2595/III	3008	Bern	3	2595	322	0	0	0.00
5500P001	02.09 - Parzellen	Geschäftsliegenschaften	Kornhausplatz 18	BP 854/I	3011	Bern	1	854	1275	12'278'300	0	0.00
5609P001	02.09 - Parzellen	Geschäftsliegenschaften	Alter Kirchweg 3, Köniz	BP 885/Köniz	3084	Wabern	885	15285	0	0	0	0.00

Gebäude	Kategorie	Abrechnungskreis	Bezeichnung	Bezeichnung	Strasse	PLZ	Ortschaft	Kreis	Parzelle-Nr.	Parzellengrösse m ²	Amtlicher Wert CHF	GVB-Wert CHF	Marktwert CHF gemäss HRM2
5767P001	02.09 - Parzellen	Geschäftsliegenschaften	Parzelle an Wasserwerksgasse	BP 1202/I	Wasserwerksgasse	3011	Bern	1	1202	124	33'100	0	620.00
5005G002	02.02 - Industrie- und Gewerbeliegenschaften		Alexandraweg 20, 20a, 20b	Lagergebäude	Alexandraweg 22a	3006	Bern	4	1055	3632	0	140'000	0.00
5010G001	02.02 - Industrie- und Gewerbeliegenschaften		altes Tramdepot und Zollhaus	Grosser Muristalden 2	Grosser Muristalden 2	3011	Bern	0		0	0	541'1400	1'384'954.75
5023G001	02.02 - Industrie- und Gewerbeliegenschaften		Brasserie Bärengraben	Brasserie Bärengraben	Grosser Muristalden 1	3006	Bern	0		0	0	1'260'000	1'594'777.36
5028G002	02.02 - Industrie- und Gewerbeliegenschaften		Brünnenstrasse 123 / Kellenstr	Brünnenstrasse 123	Brünnenstrasse 123	3018	Bern	0		0	0	3'761'600	2'013'174.80
5035G001	02.02 - Industrie- und Gewerbeliegenschaften		Bümpplizstrasse 119, 121, Stern	Restaurant Sternen	Bümpplizstrasse 119/121	3018	Bern	6	523	2108	0	6'323'300	801'590.04
5037G001	02.02 - Industrie- und Gewerbeliegenschaften		Bümpplizstrasse 89, altes Schlo	Altes Schloss Bümppliz Rest.	Bümpplizstrasse 89	3018	Bern	0		0	0	5'422'500	2'603'312.86
5037G002	02.02 - Industrie- und Gewerbeliegenschaften		Bümpplizstrasse 89, altes Schlo	Park neues Schloss Bümppliz	Bümpplizstrasse 89-97	3018	Bern	0		0	0	0	0.00
5038G001	02.02 - Industrie- und Gewerbeliegenschaften		Bümpplizstrasse 93-97, 97a, 97b	Neues Schloss Bümppliz Backhaus	Bümpplizstrasse 93	3018	Bern	0		0	0	385'000	457'891.40
5038G002	02.02 - Industrie- und Gewerbeliegenschaften		Bümpplizstrasse 93-97, 97a, 97b	Neues Schloss Bümppliz	Bümpplizstrasse 97	3018	Bern	0		0	0	7'130'800	3'843'782.00
5038G003	02.02 - Industrie- und Gewerbeliegenschaften		Bümpplizstrasse 93-97, 97a, 97b	Neues Schloss Bümppliz Waschhau	Bümpplizstrasse 97a	3018	Bern	0		0	0	500'000	141'148.70
5038G004	02.02 - Industrie- und Gewerbeliegenschaften		Bümpplizstrasse 93-97, 97a, 97b	Neues Schloss Bümppliz Pavillon	Bümpplizstrasse 97b	3018	Bern	0		0	0	90'200	0.00
5045G001	02.02 - Industrie- und Gewerbeliegenschaften		Christoffel-Unterführung	Christoffel-Unterführung 2	Christoffel-Unterführung 2	3011	Bern	0		0	0	28'000'000	121'292'114.56
5048G001	02.02 - Industrie- und Gewerbeliegenschaften		Dalmaziquai 69	Dalmaziquai 69	Dalmaziquai 69	3005	Bern	0		0	0	5'300'000	1'735'075.69
5052G003	02.02 - Industrie- und Gewerbeliegenschaften		Eifenuw	Eifenuwweg 83 (Pfadiheim)	Eifenuwweg 83	3006	Bern	0		0	0	282'000	26'813.96
5057G001	02.02 - Industrie- und Gewerbeliegenschaften		Eymattstrasse 146 / 146a	Eymattstrasse 146	Eymattstrasse 146	3027	Bern	0		0	0	1'150'000	3'169'992.05
5061G002	02.02 - Industrie- und Gewerbeliegenschaften		Felsenau, Gewerbepark	Felsenaustrasse 19	Felsenaustrasse 19	3004	Bern	0		0	0	214'300	39'903.10
5061G003	02.02 - Industrie- und Gewerbeliegenschaften		Felsenau, Gewerbepark	Felsenaustrasse 17	Felsenaustrasse 17	3004	Bern	0		0	0	52'432'400	51'381'633.26
5061G004	02.02 - Industrie- und Gewerbeliegenschaften		Felsenau, Gewerbepark	Felsenaustrasse 21d	Felsenaustrasse 21d	3004	Bern	0		0	0	5'390'200	1'928'554.83
5061G005	02.02 - Industrie- und Gewerbeliegenschaften		Felsenau, Gewerbepark	Felsenaustrasse 48	Felsenaustrasse 48	3004	Bern	0		0	0	146'600	0.00
5061G007	02.02 - Industrie- und Gewerbeliegenschaften		Felsenau, Gewerbepark	Spinnereiweg 7	Spinnereiweg 7	3004	Bern	0		0	0	0	529'269.61
5061G010	02.02 - Industrie- und Gewerbeliegenschaften		Felsenau, Gewerbepark	Spinnereiweg 7a (Heizzentrale)	Spinnereiweg 7a (Heizzentrale)	3004	Bern	0		0	0	1'924'900	295'969.69
5061G012	02.02 - Industrie- und Gewerbeliegenschaften		Felsenau, Gewerbepark	Spinnereiweg 7b (Pavillon)	Spinnereiweg 7b (Pavillon)	3004	Bern	0		0	0	676'700	209'268.12
5061G013	02.02 - Industrie- und Gewerbeliegenschaften		Felsenau, Gewerbepark	Spinnereiweg 7c (Pavillon)	Spinnereiweg 7c (Pavillon)	3004	Bern	0		0	0	676'700	216'417.71
5061G014	02.02 - Industrie- und Gewerbeliegenschaften		Felsenau, Gewerbepark	Spinnereiweg 7d (Pavillon)	Spinnereiweg 7d (Pavillon)	3004	Bern	0		0	0	676'700	211'406.28
5061G015	02.02 - Industrie- und Gewerbeliegenschaften		Felsenau, Gewerbepark	Spinnereiweg 9 (Pavillon)	Spinnereiweg 9 (Pavillon)	3004	Bern	0		0	0	1'601'600	206'939.67
5061U001	02.02 - Industrie- und Gewerbeliegenschaften		Felsenau, Gewerbepark	PP Spinnereiweg/Felsenaustr.	Spinnereiweg/Felsenaustrasse	3004	Bern	0		0	0	0	1'894'926.55
5063G001	02.02 - Industrie- und Gewerbeliegenschaften		Einzelparz. Weissensteinstr.	PP Freiburg-/Weissensteinstr.	Freiburg-/Weissensteinstrasse	3008	Bern	3	3625	5660	0	0	635.42
5070G001	02.02 - Industrie- und Gewerbeliegenschaften		Freiburgstrasse BP 3625/3	Garage Freiburgstrasse 139e	Freiburgstrasse 139e	3008	Bern	1		0	0	12'000	0.00
5075G001	02.02 - Industrie- und Gewerbeliegenschaften		Gerbergasse	Gerbergasse 22 c+d	Gerbergasse 22 c+d	3011	Bern	1		0	0	182'800	95'718.78
5089G001	02.02 - Industrie- und Gewerbeliegenschaften		Güterstrasse / Bahnstrasse	Güterstrasse 8	Güterstrasse 8	3008	Bern	3	3340	15755	0	42'994'600	5'964'008.45
5089G003	02.02 - Industrie- und Gewerbeliegenschaften		Güterstrasse / Bahnstrasse	Warmbächliweg 2b	Warmbächliweg 2b	3008	Bern	3	3340	15755	0	2'000'000	0.00
5120G001	02.02 - Industrie- und Gewerbeliegenschaften		Langmauerweg 1	Langmauerweg 1	Langmauerweg 1	3011	Bern	0		0	0	349'600	432'224.28
5122G007	02.02 - Industrie- und Gewerbeliegenschaften		Laubeggstrasse 34, 36, 38, 40	Laubeggstrasse 34a	Laubeggstrasse 34a	3006	Bern	0		0	0	670'000	231'049.47
5123G001	02.02 - Industrie- und Gewerbeliegenschaften		Laupenstrasse 49/51	Laupenstrasse 49	Laupenstrasse 49	3008	Bern	0		0	0	4'725'000	4'829'458.70
5123G002	02.02 - Industrie- und Gewerbeliegenschaften		Laupenstrasse 49/51	Laupenstrasse 51	Laupenstrasse 51	3008	Bern	0		0	0	855'000	81'621.59
5147G001	02.02 - Industrie- und Gewerbeliegenschaften		Neuengass-Unterführung	Neuengass-Unterführung	Neuengass-Unterführung 1	3011	Bern	0		0	0	10'000'000	27'348'903.38
5149G003	02.02 - Industrie- und Gewerbeliegenschaften		Niederbottigen	Trafostation BP 4267/VI	Niederbottigenweg	3018	Bern	0		0	0	0	0.00
5158G001	02.02 - Industrie- und Gewerbeliegenschaften		Postgasse 62, Antonierkirche	Postgasse 62	Postgasse 62	3011	Bern	0		0	0	6'100'000	1'614'149.84
5166G001	02.02 - Industrie- und Gewerbeliegenschaften		Sandrainstrasse 3, 3a-I	Sandrainstrasse 3/3a-I	Sandrainstrasse 3/3a-I	3007	Bern	0		0	0	22'504'900	16'603'546.26
5166G002	02.02 - Industrie- und Gewerbeliegenschaften		Sandrainstrasse 3, 3a-I	Sandrainstrasse 3 (HK)	Sandrainstrasse 3 (HK)	3007	Bern	0		0	0	0	0.00
5166G003	02.02 - Industrie- und Gewerbeliegenschaften		Sandrainstrasse 3, 3a-I	Sandrainstrasse Parz. 1081/III	Sandrainstrasse	3007	Bern	0		0	0	0	461'160.11
5181G001	02.02 - Industrie- und Gewerbeliegenschaften		Schwellenmätteli	Dalmaziquai 7 (Lounge)	Dalmaziquai 7 (Lounge)	3005	Bern	0		0	0	2'516'000	2'074'575.42
5181G002	02.02 - Industrie- und Gewerbeliegenschaften		Schwellenmätteli	Dalmaziquai 9 (Stöckli)	Dalmaziquai 9 (Stöckli)	3005	Bern	0		0	0	367'000	505'908.34
5181G003	02.02 - Industrie- und Gewerbeliegenschaften		Schwellenmätteli	Dalmaziquai 11 (Flussrest.)	Dalmaziquai 11 (Flussrest.)	3005	Bern	0		0	0	3'024'900	2'834'661.53
5181G004	02.02 - Industrie- und Gewerbeliegenschaften		Schwellenmätteli	Dalmaziquai 13 (Casa)	Dalmaziquai 13 (Casa)	3005	Bern	0		0	0	1'363'200	627'233.08
5193G001	02.02 - Industrie- und Gewerbeliegenschaften		Theaterplatz 13	Theaterplatz 13	Theaterplatz 13	3011	Bern	0		0	0	4'000'000	2'394'056.87
5197G001	02.02 - Industrie- und Gewerbeliegenschaften		Tierpark Dählhölzli	Restaurant Dählhölzli	Tierparkweg 2	3005	Bern	0		0	0	5'820'000	2'668'438.39
5197G002	02.02 - Industrie- und Gewerbeliegenschaften		Tierpark Dählhölzli	WC / Kiosk Tierparkweg	Tierparkweg 2b	3005	Bern	0		0	0	203'000	25'000.00
5201G001	02.02 - Industrie- und Gewerbeliegenschaften		Viktoriastrasse 70/70a	Viktoriastrasse 70, 70a	Viktoriastrasse 70, 70a	3013	Bern	0		0	0	17'300'000	2'647'550.82
5207G001	02.02 - Industrie- und Gewerbeliegenschaften		WankdorfCity	Stauffacherstrasse 126	Stauffacherstrasse 126	3014	Bern	0		0	0	200'000	0.00
5207G002	02.02 - Industrie- und Gewerbeliegenschaften		WankdorfCity	Stauffacherstrasse 126p/126q	Stauffacherstrasse 126p/126q	3014	Bern	0		0	0	0	0.00
5223G001	02.02 - Industrie- und Gewerbeliegenschaften		Zeughasgasse 16, Nägeligasse 5	Zeughausgasse 16	Zeughausgasse 16	3011	Bern	0		0	0	6'450'000	4'257'471.49
5223G002	02.02 - Industrie- und Gewerbeliegenschaften		Zeughasgasse 16, Nägeligasse 5	Nägeligasse 5	Nägeligasse 5	3011	Bern	1	807	185	0	4'089'700	1'935'825.85
5229G001	02.02 - Industrie- und Gewerbeliegenschaften		Klinik Selhofen	HH Klinik Selhofen	Selhofen 31	3122	Kehrsatz	0		0	0	2'587'800	2'466'136.38
5234G001	02.02 - Industrie- und Gewerbeliegenschaften		Falkenplatz	Falkenplatz 10a	Falkenplatz 10a	3012	Bern	2	2721	2660	0	225'600	233'583.27
5238G001	02.02 - Industrie- und Gewerbeliegenschaften		Münsterplattform 5	Restaurant Münsterplattform	Plattform 5	3011	Bern	1	1446	7221	0	666'900	842'011.16
5242G002	02.02 - Industrie- und Gewerbeliegenschaften		Stauffacherstrasse 80/82	Stauffacherstrasse 82 Waaghaus	Stauffacherstrasse 82	3014	Bern	0		0	0	564'000	775'385.09
5246G001	02.02 - Industrie- und Gewerbeliegenschaften		Rosengarten	Restaurant Rosengarten	Alter Aargauerstalden 31b / Laubeggstra	3013	Bern	4	1823	0	0	1'358'200	3'000'000.00
5247G001	02.02 - Industrie- und Gewerbeliegenschaften		Bundesgasse 7	Parkcafé Kleine Schanze	Bundesgasse 7	3003	Bern	1	1516	0	0	564'000	1'700'000.00
5249G003	02.02 - Industrie- und Gewerbeliegenschaften		Glockenstrasse 3, 5, 5b	Glockenstrasse 5b	Glockenstrasse 5b	3018	Bern	0		0	0	157'900	492'410.00
5500G001	02.02 - Industrie- und Gewerbeliegenschaften		Kornhausplatz 18	Kornhausplatz 18	Kornhausplatz 18	3011	Bern	0		0	0	46'200'000	16'723'383.01
5005G001	02.01 - Wohn- und Geschäftshäuser		Alexandraweg 20, 20a, 20b	Alexandraweg 20, 20a, 20b	Alexandraweg 20, 20a, 20b	3006	Bern	0		0	0	842'800	1'083'660.40
5007G001	02.01 - Wohn- und Geschäftshäuser		Altenbergstr. 3, 12, 14, 18, 28, 54	Altenbergstrasse 28	Altenbergstrasse 28	3013	Bern	0		0	0	6'500'000	4'496'377.92
5026G001	02.01 - Wohn- und Geschäftshäuser		Brünnenstrasse 114	Brünnenstrasse 114	Brünnenstrasse 114	3018	Bern	0		0	0	2'000'000	1'170'266.07
5028G001	02.01 - Wohn- und Geschäftshäuser		Brünnenstrasse 123 / Kellenstr	Keltenstrasse 104/106/108	Keltenstrasse 104/106/108	3018	Bern	0		0	0	4'827'500	4'311'746.76
5030G001	02.01 - Wohn- und Geschäftshäuser		Brunggasse 42 - 58	Brunggasse 42	Brunggasse 42	3011	Bern	0		0	0	3'045'400	1'831'728.71
5030G002	02.01 - Wohn- und Geschäftshäuser		Brunggasse 42 - 58	Brunggasse 44	Brunggasse 44	3011	Bern	0		0	0	3'609'300	2'959'679.37
5030G003	02.01 - Wohn- und Geschäftshäuser		Brunggasse 42 - 58	Brunggasse 46	Brunggasse 46	3011	Bern	0		0	0	2'707'000	2'120'981.04
5030G004	02.01 - Wohn- und Geschäftshäuser		Brunggasse 42 - 58	Brunggasse 54	Brunggasse 54	3011	Bern	0		0	0	4'400'000	1'648'615.48
5030G005	02.01 - Wohn- und Geschäftshäuser		Brunggasse 42 - 58	Brunggasse 56	Brunggasse 56	3011	Bern	0		0	0	2'831'400	1'494'820.40
5030G006	02.01 - Wohn- und Geschäftshäuser		Brunggasse 42 - 58	Brunggasse 58	Brunggasse 58	3011	Bern	0		0	0	4'194'600	3'076'156.06
5032G003	02.01 - Wohn- und Geschäftshäuser		Brunnhof	Mattenhofstrasse 33/35	Mattenhofstrasse 33/35	3007	Bern	0		0	0	4'660'000	4'229'054.68
5036G001	02.01 - Wohn- und Geschäftshäuser		Bümpplizstrasse 21 - 25	Bümpplizstrasse 21/23/25	Bümpplizstrasse 21/23/25	3027	Bern	0		0	0	7'200'000	8'714'820.11
5044G001	02.01 - Wohn- und Geschäftshäuser		Chemin de Poudeille 2,										

Gebäude	Kategorie	Abrechnungskreis	Bezeichnung	Strasse	PLZ	Ortschaft	Kreis	Parzelle-Nr.	Parzellengrösse m ²	Amtlicher Wert CHF	GVB-Wert CHF	Marktwert CHF gemäss HRM2
5065G001	02.01 - Wohn- und Geschäftshäuser	Freiburgstrasse 121, 121a	Freiburgstrasse 121/121a	Freiburgstrasse 121/121a	3008	Bern		0	0	0	933'300	40'408.31
5065G002	02.01 - Wohn- und Geschäftshäuser	Freiburgstrasse 121, 121a	Neubau	Freiburgstrasse 121, 121a	3008	Bern		0	0	0	0	45'381.90
5069G001	02.01 - Wohn- und Geschäftshäuser	Freiburgstrasse 57	Freiburgstrasse 57	Freiburgstrasse 57	3008	Bern		0	0	6'090'700	2'601'311.49	
5072G001	02.01 - Wohn- und Geschäftshäuser	Friedbühlstrasse 36	Friedbühlstrasse 36	Friedbühlstrasse 36	3008	Bern		0	0	2'765'000	3'017'370.42	
5078G001	02.01 - Wohn- und Geschäftshäuser	Gerechtigkeitsgasse 62 / Postg	Gerechtigkeitsgasse 62	Gerechtigkeitsgasse 62	3011	Bern		0	0	8'459'300	2'776'566.60	
5094G001	02.01 - Wohn- und Geschäftshäuser	Herrengasse 36	Herrengasse 36	Herrengasse 36	3011	Bern		0	0	3'880'000	2'358'267.82	
5095G001	02.01 - Wohn- und Geschäftshäuser	Herrengasse 15, 17, 19, 21	HH Herrengasse	Herrengasse 15/17/19/21	3011	Bern		0	0	8'284'300	6'288'768.54	
5098G001	02.01 - Wohn- und Geschäftshäuser	Hodlerstrasse 18/20	Hodlerstrasse 18	Hodlerstrasse 18	3011	Bern		0	0	3'250'000	1'775'280.74	
5098G002	02.01 - Wohn- und Geschäftshäuser	Hodlerstrasse 18/20	Hodlerstrasse 20	Hodlerstrasse 20	3011	Bern		0	0	2'600'000	2'142'019.11	
5103G001	02.01 - Wohn- und Geschäftshäuser	Junkerngasse 32 (Morlothaus)	HH Morlothaus	Junkerngasse 32	3011	Bern		0	0	9'962'200	3'860'727.76	
5109G001	02.01 - Wohn- und Geschäftshäuser	Kirchacker, Bern-/Burgunderstr	Bernstrasse 21	Bernstrasse 21	3018	Bern	6	1455	0	0	0	370'000.00
5112G001	02.01 - Wohn- und Geschäftshäuser	Klosterlistutz	Klosterlistutz Restaurant	Klosterlistutz 16/18	3013	Bern		0	0	7'320'000	1'698'127.95	
5132G001	02.01 - Wohn- und Geschäftshäuser	Monbijoustrasse 19-21 / Kapell	Monbijoustrasse 19,21/Kapellen	Monbijoustrasse 19,21/Kapellen	3011	Bern		0	0	8'910'500	10'644'544.27	
5134G001	02.01 - Wohn- und Geschäftshäuser	Morgenstrasse 15	Morgenstrasse 15	Morgenstrasse 15	3018	Bern		0	0	70'000	750'231.53	
5136G001	02.01 - Wohn- und Geschäftshäuser	Zieglerispital	HH Morillonstrasse 87	Morillonstrasse 87	3007	Bern		0	0	3'775'100	888'347.14	
5136G002	02.01 - Wohn- und Geschäftshäuser	Zieglerispital	Morillonstrasse 89	Morillonstrasse 89	3007	Bern		0	0	3'121'500	515'630.65	
5136G004	02.01 - Wohn- und Geschäftshäuser	Zieglerispital	Bettenhochhaus	Morillonstrasse 75	3007	Bern	3	915	0	0	73'314'000	0.00
5136G005	02.01 - Wohn- und Geschäftshäuser	Zieglerispital	Personalhaus	Morillonstrasse 77	3007	Bern	3	915	0	0	51'883'700	0.00
5136G006	02.01 - Wohn- und Geschäftshäuser	Zieglerispital	ZM Renferhaus	Morillonstrasse 79	3007	Bern	3	915	0	0	13'534'900	0.00
5136G007	02.01 - Wohn- und Geschäftshäuser	Zieglerispital	Schulpavillon	Morillonstrasse 79A	3007	Bern	3	915	0	0	620'400	0.00
5136G008	02.01 - Wohn- und Geschäftshäuser	Zieglerispital	Einstellhalle	Morillonstrasse 77A	3007	Bern	3	915	0	0	0	0.00
5136U001	02.01 - Wohn- und Geschäftshäuser	Zieglerispital	Parkplatz aussen	Morillonstrasse 77	3007	Bern	3	915	0	0	0	0.00
5151G002	02.01 - Wohn- und Geschäftshäuser	Nydeggstalden-Mattenenge	Nydeggasse 2	Nydeggasse 2	3011	Bern		0	0	545'700	128'794.43	
5151G003	02.01 - Wohn- und Geschäftshäuser	Nydeggstalden-Mattenenge	Mattenenge 10, Miteigentumsant	Mattenenge 10, Miteigentumsant	3011	Bern		0	0	0	0	0.00
5161G001	02.01 - Wohn- und Geschäftshäuser	Reichenbachstrasse 118	Reichenbachstrasse 118 Wohnen	Reichenbachstrasse 118 Wohnen	3004	Bern		0	0	16'172'000	4'151'294.30	
5161G002	02.01 - Wohn- und Geschäftshäuser	Reichenbachstrasse 118	Reichenbachstrasse 118 Gewerbe	Reichenbachstrasse 118 Gewerbe	3004	Bern		0	0	0	0	0.00
5164G001	02.01 - Wohn- und Geschäftshäuser	Rue du Port 12/14 (Bernerhaus)	Bernerhaus	Rue du Port 12/14	2520	La Neuveville		0	0	6'316'200	1'150'000.00	
5164P001	02.01 - Wohn- und Geschäftshäuser	Rue du Port 12/14 (Bernerhaus)	BP 412/La Neuveville	Rue du Port 12/14 (Bernerhaus)	2520	La Neuveville	412	1784	0	0	0	0.00
5194G001	02.01 - Wohn- und Geschäftshäuser	Thunstrasse 116/118	Thunstrasse 116, 118	Thunstrasse 116, 118	3006	Bern		0	0	1'714'400	0.00	
5195G001	02.01 - Wohn- und Geschäftshäuser	Tiefenastrasse 108/108a	Tiefenastrasse 108 / 108a	Tiefenastrasse 108/108a	3004	Bern		0	0	3'202'400	270'146.02	
5200G001	02.01 - Wohn- und Geschäftshäuser	Veilchenweg 6	Veilchenweg 6	Veilchenweg 6	3018	Bern	6	500	0	518'900	577'108.46	
5200P001	02.01 - Wohn- und Geschäftshäuser	Veilchenweg 6	BP 500/VI	Veilchenweg 6	3018	Bern	6	500	329	329'080	0	4'222.22
5225G001	02.01 - Wohn- und Geschäftshäuser	Zieglerstrasse 7,a,9	Zieglerstrasse 7	Zieglerstrasse 7	3007	Bern		0	0	1'638'900	99'788.26	
5231G001	02.01 - Wohn- und Geschäftshäuser	Thunstrasse 104, 106	Thunstrasse 104, 106	Thunstrasse 104, 106	3006	Bern		0	0	0	0	15'423'111.32
5236G001	02.01 - Wohn- und Geschäftshäuser	Morellhaus	Morellhaus	Postgasse 14	3011	Bern		0	0	3'460'500	1'973'956.42	
5242G001	02.01 - Wohn- und Geschäftshäuser	Stauffacherstrasse 80/82	Stauffacherstrasse 80/80a	Stauffacherstrasse 80/80a	3014	Bern		0	0	7'000'000	2'454'325.03	
5244G001	02.01 - Wohn- und Geschäftshäuser	Standstrasse	Standstrasse 32/32c/34	Standstrasse 32/32c/34	3014	Bern		0	0	6'500'000	4'600'000.00	
5249G001	02.01 - Wohn- und Geschäftshäuser	Glockenstrasse 3, 5, 5b	Glockenstrasse 3	Glockenstrasse 3	3018	Bern		0	0	473'700	529'526.00	
5249G002	02.01 - Wohn- und Geschäftshäuser	Glockenstrasse 3, 5, 5b	Glockenstrasse 5	Glockenstrasse 5	3018	Bern		0	0	2'086'600	914'611.35	
5250G001	02.01 - Wohn- und Geschäftshäuser	Effingerstrasse 43	Effingerstrasse 43	Effingerstrasse 43	3008	Bern		0	0	6'000'000	3'856'000.00	
5609G001	02.01 - Wohn- und Geschäftshäuser	Alter Kirchweg 3, Köniz	Alter Kirchweg 3	Alter Kirchweg 3	3084	Wabern		0	0	1'651'600	328'166.78	
5766G001	02.01 - Wohn- und Geschäftshäuser	Brünnen Längsbau	Brünnen Längsbau	Murtenstrasse	3027	Bern	6	4729	0	0	0	119'854.25
5001P001	01.09 - Parzellen Wohnliegenschaft	Aarstrasse 62 / 66	BP 679/1	Aarstrasse 62, 66	3011	Bern	1	679	1062	591'100	0	0.00
5008P001	01.09 - Parzellen Wohnliegenschaft	Attinghausenstrasse 19-31	BP 1779/V	Attinghausenstrasse 19-31	3014	Bern	5	1779	464	758'200	0	0.00
5008P002	01.09 - Parzellen Wohnliegenschaft	Attinghausenstrasse 19-31	BP 1780/V	Attinghausenstrasse 21	3014	Bern	5	1780	378	751'900	0	0.00
5008P003	01.09 - Parzellen Wohnliegenschaft	Attinghausenstrasse 19-31	BP 1781/V	Attinghausenstrasse 23	3014	Bern	5	1781	454	751'900	0	0.00
5008P004	01.09 - Parzellen Wohnliegenschaft	Attinghausenstrasse 19-31	BP 1782/V	Attinghausenstrasse 25	3014	Bern	5	1782	460	751'900	0	0.00
5008P005	01.09 - Parzellen Wohnliegenschaft	Attinghausenstrasse 19-31	BP 1783/V	Attinghausenstrasse 27	3014	Bern	5	1783	459	751'900	0	0.00
5008P006	01.09 - Parzellen Wohnliegenschaft	Attinghausenstrasse 19-31	BP 1784/V	Attinghausenstrasse 29	3014	Bern	5	1784	452	751'900	0	0.00
5008P007	01.09 - Parzellen Wohnliegenschaft	Attinghausenstrasse 19-31	BP 1785/V	Attinghausenstrasse 31	3014	Bern	5	1785	494	758'200	0	0.00
5016P001	01.09 - Parzellen Wohnliegenschaft	Bernstrasse 38-44	BP 646/VI	Bernstrasse 38a	3018	Bern	6	646	819	100'000	0	0.00
5016P002	01.09 - Parzellen Wohnliegenschaft	Bernstrasse 38-44	BP 647/VI	Bernstrasse 40	3018	Bern	6	647	1321	313'200	0	0.00
5016P003	01.09 - Parzellen Wohnliegenschaft	Bernstrasse 38-44	BP 648/VI	Bernstrasse 44	3018	Bern	6	648	1157	326'700	0	0.00
5024P014	01.09 - Parzellen Wohnliegenschaft	Bremgarten	BP 891/Bremgarten	Rüttirain / Kunoweg	3047	Bremgarten	Bremgarten	891	4036	0	0	0.00
5027P001	01.09 - Parzellen Wohnliegenschaft	Brünnenstrasse 119,a	BP 402/VI	Brünnenstrasse 119	3018	Bern	6	402	799	787'500	0	0.00
5032P004	01.09 - Parzellen Wohnliegenschaft	Brunnhof	BP 228/III	Mattenhofstrasse 29	3007	Bern	3	228	724	994'400	0	0.00
5032P005	01.09 - Parzellen Wohnliegenschaft	Brunnhof	BP 229/III	Mattenhofstrasse 31	3007	Bern	3	229	828	981'800	0	0.00
5032P006	01.09 - Parzellen Wohnliegenschaft	Brunnhof	BP 231/III	Brunnhofweg 18	3007	Bern	3	231	336	942'700	0	0.00
5032P007	01.09 - Parzellen Wohnliegenschaft	Brunnhof	BP 232/III	Brunnhofweg 20	3007	Bern	3	232	258	783'100	0	0.00
5032P008	01.09 - Parzellen Wohnliegenschaft	Brunnhof	BP 233/III	Brunnhofweg 22	3007	Bern	3	233	265	785'700	0	0.00
5032P009	01.09 - Parzellen Wohnliegenschaft	Brunnhof	BP 234/III	Brunnhofweg 24	3007	Bern	3	234	272	776'400	0	0.00
5032P010	01.09 - Parzellen Wohnliegenschaft	Brunnhof	BP 235/III	Brunnhofweg 26	3007	Bern	3	235	389	976'100	0	0.00
5032P011	01.09 - Parzellen Wohnliegenschaft	Brunnhof	BP 237/III	Brunnhofweg 28	3007	Bern	3	237	559	745'400	0	0.00
5033P001	01.09 - Parzellen Wohnliegenschaft	Brunnmattstrasse 50 / Wagnerst	BP 1581/III	Brunnmattstrasse 50	3007	Bern	3	1581	4727	1'106'950	0	0.00
5033P002	01.09 - Parzellen Wohnliegenschaft	Brunnmattstrasse 50 / Wagnerst	BP 2200/III	Wagnerstrasse 34	3007	Bern	3	2200	2851	639'850	0	0.00
5039P001	01.09 - Parzellen Wohnliegenschaft	Bümpfstrasse 98,a	BP 285/VI	Bümpfstrasse 98	3018	Bern	6	285	550	179'700	0	0.00
5040P002	01.09 - Parzellen Wohnliegenschaft	Bundesrain 8	BP 654/III	Bundesrain 8	3005	Bern	3	654	868	357'400	0	0.00
5043G001	01.09 - Parzellen Wohnliegenschaft	Centralweg 9	Centralweg 9	Centralweg 9	3006	Bern		0	0	0	0	1'758'390.63
5043P001	01.09 - Parzellen Wohnliegenschaft	Centralweg 9	BP 1446/V	Centralweg 9	3006	Bern	5	1446	1331	758'200	0	0.00
5047P001	01.09 - Parzellen Wohnliegenschaft	Dalmaziquai 67, Dalmazirain 30	BP 734/IV	Dalmazirain 30	3005	Bern	4	734	322	542'000	0	0.00
5047P002	01.09 - Parzellen Wohnliegenschaft	Dalmaziquai 67, Dalmazirain 30	BP 737/IV	Dalmazirain 32	3005	Bern	4	737	244	854'000	0	0.00
5047P003	01.09 - Parzellen Wohnliegenschaft	Dalmaziquai 67, Dalmazirain 30	BP 730/IV	Dalmazirain 34	3005	Bern	4	730	241	413'800	0	0.00
5047P004	01.09 - Parzellen Wohnliegenschaft	Dalmaziquai 67, Dalmazirain 30	BP 703/IV	Dalmazirain 36	3005	Bern	4	703	131	298'800	0	0.00
5047P005	01.09 - Parzellen Wohnliegenschaft	Dalmaziquai 67, Dalmazirain 30	BP 704/IV	Dalmaziquai 67	3005	Bern	4	704	319	578'900	0	0.00
5058P001	01.09 - Parzellen Wohnliegenschaft	Eymattstrasse 158,160	BP 123/VI	Eymattstrasse 158	3032	Hinterkappelen	6	123	3949	0	0	0.00
5058P002	01.09 - Parzellen Wohnliegenschaft	Eymattstrasse 158,160	BP 3601/VI	Eymattstrasse 160	3032	Hinterkappelen	6	3601	759	0	0	0.00

Gebäude	Kategorie	Abrechnungskreis	Bezeichnung	Strasse	PLZ	Ortschaft	Kreis	Parzelle-Nr.	Parzellengrösse m ²	Amtlicher Wert CHF	GVB-Wert CHF	Marktwert CHF gemäss HRM2
5059P001	01.09 - Parzellen Wohnliegenschaft	Eymattstrasse 180a, c, Riedli	BP 1492/VI	Eymattstrasse 180c	3032	Hinterkappelen	6	1492	0	0	0	0.00
5059P002	01.09 - Parzellen Wohnliegenschaft	Eymattstrasse 180a, c, Riedli	BP 4062/VI	Eymattstrasse	3032	Hinterkappelen	6	4062	128	0	0	0.00
5066P001	01.09 - Parzellen Wohnliegenschaft	Freiburgstrasse 145-149,173-17	BP 2080/III	Freiburgstrasse 145	3008	Bern	3	2080	433	424'600	0	0.00
5066P002	01.09 - Parzellen Wohnliegenschaft	Freiburgstrasse 145-149,173-17	BP 2081/III	Freiburgstrasse 147	3008	Bern	3	2081	319	424'600	0	0.00
5066P003	01.09 - Parzellen Wohnliegenschaft	Freiburgstrasse 145-149,173-17	BP 2082/III	Freiburgstrasse 149	3008	Bern	3	2082	433	433'400	0	0.00
5066P005	01.09 - Parzellen Wohnliegenschaft	Freiburgstrasse 145-149,173-17	BP 2078/III	Freiburgstrasse 173	3008	Bern	3	2078	497	506'400	0	0.00
5066P006	01.09 - Parzellen Wohnliegenschaft	Freiburgstrasse 145-149,173-17	BP 2079/III	Freiburgstrasse 175	3008	Bern	3	2079	496	496'700	0	0.00
5067P001	01.09 - Parzellen Wohnliegenschaft	Freiburgstrasse 332	BP 296/VI	Freiburgstrasse 332	3018	Bern	6	296	250	95'200	0	0.00
5074P001	01.09 - Parzellen Wohnliegenschaft	Fröschmatt-, Waldmeister-, Zyp	BP 3041/VI	Fröschmatt-, Waldmeister-, Zyp	3018	Bern	6	3041	6162	7'969'300	0	0.00
5074P002	01.09 - Parzellen Wohnliegenschaft	Fröschmatt-, Waldmeister-, Zyp	BP 2590/VI	Zypressenstrasse 38	3018	Bern	6	2590	1387	863'000	0	0.00
5076P001	01.09 - Parzellen Wohnliegenschaft	Gerbergasse 5, 27, 31	BP 287/1	Gerbergasse 5	3011	Bern	1	287	303	1'472'400	0	0.00
5076P002	01.09 - Parzellen Wohnliegenschaft	Gerbergasse 5, 27, 31	BP 363/1	Gerbergasse 27,31	3011	Bern	1	363	388	1'660'100	0	0.00
5083P001	01.09 - Parzellen Wohnliegenschaft	Greyerzstrasse 99	BP 1861/IV	Greyerzstrasse 99	3013	Bern	5	1861	440	1'764'500	0	0.00
5092P001	01.09 - Parzellen Wohnliegenschaft	Heckenweg 15/17	BP 1234/III	Heckenweg 15	3007	Bern	3	1234	624	481'500	0	0.00
5092P002	01.09 - Parzellen Wohnliegenschaft	Heckenweg 15/17	BP 1235/III	Heckenweg 17	3007	Bern	3	1235	440	309'500	0	0.00
5096P001	01.09 - Parzellen Wohnliegenschaft	Hintere Lorraine	BP 1353/IV	Lorrainestrasse 51	3013	Bern	5	1353	907	293'830	0	0.00
5096P002	01.09 - Parzellen Wohnliegenschaft	Hintere Lorraine	BP 1433/V	Lorrainestrasse 31	3013	Bern	5	1433	343	318'600	0	0.00
5099P001	01.09 - Parzellen Wohnliegenschaft	Hohliebe, Freiburgstrasse	BP 2732/VI	Hohliebe, Freiburgstrasse	3018	Bern	6	2732	5469	4'900'900	0	0.00
5099P002	01.09 - Parzellen Wohnliegenschaft	Hohliebe, Freiburgstrasse	BP 2734/VI	Hohliebe, Freiburgstrasse	3018	Bern	6	2734	2828	1'887'900	0	0.00
5099P003	01.09 - Parzellen Wohnliegenschaft	Hohliebe, Freiburgstrasse	BP 2737/VI	Hohliebe, Freiburgstrasse	3018	Bern	6	2737	6455	3'968'100	0	0.00
5099P004	01.09 - Parzellen Wohnliegenschaft	Hohliebe, Freiburgstrasse	BP 2735/VI	Freiburgstrasse 471-479	3018	Bern	6	2735	4549	3'925'600	0	0.00
5099P005	01.09 - Parzellen Wohnliegenschaft	Hohliebe, Freiburgstrasse	BP 2736/VI	Freiburgstrasse	3018	Bern	6	2736	635	310	0	0.00
5099P006	01.09 - Parzellen Wohnliegenschaft	Hohliebe, Freiburgstrasse	BP 2738/VI	Freiburgstrasse	3018	Bern	6	2738	2533	1'170	0	0.00
5102P001	01.09 - Parzellen Wohnliegenschaft	Jolimontstrasse	BP 1296/IV	Moritzweg 7	3006	Bern	4	1296	1113	3'488'700	0	0.00
5104P001	01.09 - Parzellen Wohnliegenschaft	Jurastrasse	BP 1443/V	Jurastrasse 44	3013	Bern	5	1443	659	663'600	0	0.00
5104P002	01.09 - Parzellen Wohnliegenschaft	Jurastrasse	BP 1414/V	Jurastrasse 47	3013	Bern	5	1414	2652	569'500	0	0.00
5104P003	01.09 - Parzellen Wohnliegenschaft	Jurastrasse	BP 1451/V	Jurastrasse 51,55,59	3013	Bern	5	1451	2910	2'940'900	0	0.00
5104P004	01.09 - Parzellen Wohnliegenschaft	Jurastrasse	BP 1366/V	Jurastrasse 58	3013	Bern	5	1366	574	128'900	0	0.00
5104P005	01.09 - Parzellen Wohnliegenschaft	Jurastrasse	BP 1367/V	Jurastrasse 60	3013	Bern	5	1367	703	255'500	0	0.00
5104P006	01.09 - Parzellen Wohnliegenschaft	Jurastrasse	BP 1357/V	Jurastrasse 89	3013	Bern	5	1357	775	185'200	0	0.00
5106P002	01.09 - Parzellen Wohnliegenschaft	Kasparstrasse	BP 3823/IV	Kasparstrasse	3027	Bern	6	3823	0	0	0	0.00
5110G003	01.09 - Parzellen Wohnliegenschaft	Kirchacker, Bernstr. 25, 27, 2	Terrainmiete	Bentelweg 20	3018	Bern	6	441	0	0	0	6'956.67
5110P001	01.09 - Parzellen Wohnliegenschaft	Kirchacker, Bernstr. 25, 27, 2	BP 441/VI	Kirchacker, Bernstr. 25, 27, 2	3018	Bern	6	441	4236	4'061'100	0	0.00
5111P001	01.09 - Parzellen Wohnliegenschaft	Kleefeldstrasse 2-12	BP 578/VI	Kleefeldstrasse 2-12	3018	Bern	6	578	4910	6'519'700	0	0.00
5122P001	01.09 - Parzellen Wohnliegenschaft	Laubeggstrasse 34, 36, 38, 40	BP 1828/IV	Laubeggstrasse 34, 36, 38, 40	3006	Bern	4	1828	31621	3'849'270	0	13'111.12
5124P001	01.09 - Parzellen Wohnliegenschaft	Lerchenweg 31, 33, 35	BP 687/II	Lerchenweg 35	3012	Bern	2	687	206	1'083'600	0	0.00
5124P002	01.09 - Parzellen Wohnliegenschaft	Lerchenweg 31, 33, 35	BP 688/II	Lerchenweg 33	3012	Bern	2	688	348	1'251'300	0	0.00
5124P003	01.09 - Parzellen Wohnliegenschaft	Lerchenweg 31, 33, 35	BP 689/II	Lerchenweg 31	3012	Bern	2	689	379	1'151'100	0	0.00
5125P001	01.09 - Parzellen Wohnliegenschaft	Marzillstrasse 35 / 39	BP 658/III	Marzillstrasse 35	3005	Bern	3	658	1187	240'400	0	0.00
5125P002	01.09 - Parzellen Wohnliegenschaft	Marzillstrasse 35 / 39	BP 647/III	Marzillstrasse 39	3005	Bern	3	647	489	83'900	0	0.00
5128P003	01.09 - Parzellen Wohnliegenschaft	Melchiorstrasse 15-23	BP 3778/VI	Melchiorstrasse / Kornweg	3027	Bern	6	3778	28127	0	0	0.00
5128P005	01.09 - Parzellen Wohnliegenschaft	Melchiorstrasse 15-23	BP 4125/VI	Melchiorstrasse 12	3027	Bern	6	4125	5960	0	0	0.00
5131P001	01.09 - Parzellen Wohnliegenschaft	Mittelstrasse 17, 19, 21	BP 164/II	Mittelstrasse 17	3012	Bern	2	164	326	748'300	0	0.00
5131P002	01.09 - Parzellen Wohnliegenschaft	Mittelstrasse 17, 19, 21	BP 165/II	Mittelstrasse 19	3012	Bern	2	165	325	734'100	0	0.00
5131P003	01.09 - Parzellen Wohnliegenschaft	Mittelstrasse 17, 19, 21	BP 166/II	Mittelstrasse 21	3012	Bern	2	166	436	687'700	0	0.00
5134P001	01.09 - Parzellen Wohnliegenschaft	Morgenstrasse 15	BP 1988/VI	Morgenstrasse 15	3018	Bern	6	1988	708	55'510	0	0.00
5134P002	01.09 - Parzellen Wohnliegenschaft	Morgenstrasse 15	BP 145/VI	Morgenstrasse 15	3018	Bern	6	145	743	187'100	0	0.00
5139P001	01.09 - Parzellen Wohnliegenschaft	Münstergasse 59	BP 625/1	Münstergasse 59	3011	Bern	1	625	72	209'300	0	0.00
5141P001	01.09 - Parzellen Wohnliegenschaft	Münzrain 1-3	BP 494/III	Münzrain 3	3005	Bern	3	494	8217	1'100'410	0	0.00
5141P002	01.09 - Parzellen Wohnliegenschaft	Münzrain 1-3	BP 499/III	Münzrain 1	3005	Bern	3	499	2472	1'542'350	0	0.00
5142P001	01.09 - Parzellen Wohnliegenschaft	Murifeld	BP 1389/IV	Gruberstrasse 2	3006	Bern	4	1389	620	888'300	0	0.00
5142P002	01.09 - Parzellen Wohnliegenschaft	Murifeld	BP 1390/IV	Gruberstrasse 4	3006	Bern	4	1390	399	789'900	0	0.00
5142P003	01.09 - Parzellen Wohnliegenschaft	Murifeld	BP 1391/IV	Gruberstrasse 6	3006	Bern	4	1391	568	674'800	0	0.00
5142P004	01.09 - Parzellen Wohnliegenschaft	Murifeld	BP 1392/IV	Gruberstrasse 8	3006	Bern	4	1392	567	692'900	0	0.00
5142P005	01.09 - Parzellen Wohnliegenschaft	Murifeld	BP 1393/IV	Gruberstrasse 10	3006	Bern	4	1393	399	726'000	0	0.00
5142P006	01.09 - Parzellen Wohnliegenschaft	Murifeld	BP 1394/IV	Gruberstrasse 12	3006	Bern	4	1394	398	702'900	0	0.00
5142P007	01.09 - Parzellen Wohnliegenschaft	Murifeld	BP 1395/IV	Gruberstrasse 14	3006	Bern	4	1395	566	672'900	0	0.00
5142P008	01.09 - Parzellen Wohnliegenschaft	Murifeld	BP 1396/IV	Gruberstrasse 16	3006	Bern	4	1396	567	655'900	0	0.00
5142P009	01.09 - Parzellen Wohnliegenschaft	Murifeld	BP 1397/IV	Gruberstrasse 18	3006	Bern	4	1397	398	741'700	0	0.00
5142P010	01.09 - Parzellen Wohnliegenschaft	Murifeld	BP 1398/IV	Gruberstrasse 20	3006	Bern	4	1398	499	787'800	0	0.00
5142P011	01.09 - Parzellen Wohnliegenschaft	Murifeld	BP 1460/IV	Jolimontstrasse 12	3006	Bern	4	1460	336	672'900	0	0.00
5142P012	01.09 - Parzellen Wohnliegenschaft	Murifeld	BP 1461/IV	Jolimontstrasse 14	3006	Bern	4	1461	442	576'700	0	0.00
5142P013	01.09 - Parzellen Wohnliegenschaft	Murifeld	BP 1462/IV	Jolimontstrasse 16	3006	Bern	4	1462	544	834'200	0	0.00
5142P014	01.09 - Parzellen Wohnliegenschaft	Murifeld	BP 1463/IV	Jolimontstrasse 18	3006	Bern	4	1463	693	756'100	0	0.00
5142P015	01.09 - Parzellen Wohnliegenschaft	Murifeld	BP 1472/IV	Jolimontstrasse 20	3006	Bern	4	1472	526	916'800	0	0.00
5142P016	01.09 - Parzellen Wohnliegenschaft	Murifeld	BP 1473/IV	Jolimontstrasse 22	3006	Bern	4	1473	566	859'500	0	0.00
5142P017	01.09 - Parzellen Wohnliegenschaft	Murifeld	BP 1450/IV	Kasthoferstrasse 4	3006	Bern	4	1450	512	919'500	0	0.00
5142P018	01.09 - Parzellen Wohnliegenschaft	Murifeld	BP 1451/IV	Kasthoferstrasse 6	3006	Bern	4	1451	357	759'700	0	0.00
5142P019	01.09 - Parzellen Wohnliegenschaft	Murifeld	BP 1452/IV	Kasthoferstrasse 8	3006	Bern	4	1452	546	943'100	0	0.00
5142P020	01.09 - Parzellen Wohnliegenschaft	Murifeld	BP 1453/IV	Kasthoferstrasse 10	3006	Bern	4	1453	491	699'100	0	0.00
5142P021	01.09 - Parzellen Wohnliegenschaft	Murifeld	BP 1454/IV	Kasthoferstrasse 12	3006	Bern	4	1454	357	613'800	0	0.00
5142P022	01.09 - Parzellen Wohnliegenschaft	Murifeld	BP 1455/IV	Kasthoferstrasse 14	3006	Bern	4	1455	357	802'700	0	0.00
5142P023	01.09 - Parzellen Wohnliegenschaft	Murifeld	BP 1456/IV	Kasthoferstrasse 16	3006	Bern	4	1456	492	830'600	0	0.00
5142P024	01.09 - Parzellen Wohnliegenschaft	Murifeld	BP 1457/IV	Kasthoferstrasse 18	3006	Bern	4	1457	547	660'900	0	0.00
5142P025	01.09 - Parzellen Wohnliegenschaft	Murifeld	BP 1458/IV	Kasthoferstrasse 20	3006	Bern	4	1458	357	390'100	0	0.00
5142P026	01.09 - Parzellen Wohnliegenschaft	Murifeld	BP 1459/IV	Kasthoferstrasse 22	3006	Bern	4	1459	388	572'200	0	0.00

Gebäude	Kategorie	Abrechnungskreis	Bezeichnung	Bezeichnung	Strasse	PLZ	Ortschaft	Kreis	Parzelle-Nr.	Parzellengrösse m ²	Amtlicher Wert CHF	GVB-Wert CHF	Marktwert CHF gemäss HRM2
5142P027	01.09 - Parzellen Wohnliegenschaft	Murifeld	BP 1467/IV	Mindstrasse 3	3006	Bern	4	1467	1394	1'389'600	0	0.00	
5142P028	01.09 - Parzellen Wohnliegenschaft	Murifeld	BP 1468/IV	Mindstrasse 4	3006	Bern	4	1468	1248	1'121'600	0	0.00	
5142P029	01.09 - Parzellen Wohnliegenschaft	Murifeld	BP 1466/IV	Mindstrasse 5	3006	Bern	4	1466	973	1'110'800	0	0.00	
5142P030	01.09 - Parzellen Wohnliegenschaft	Murifeld	BP 1469/IV	Mindstrasse 6	3006	Bern	4	1469	1233	1'110'800	0	0.00	
5142P031	01.09 - Parzellen Wohnliegenschaft	Murifeld	BP 1465/IV	Mindstrasse 7	3006	Bern	4	1465	973	1'199'300	0	0.00	
5142P032	01.09 - Parzellen Wohnliegenschaft	Murifeld	BP 1470/IV	Mindstrasse 8	3006	Bern	4	1470	1199	1'126'500	0	0.00	
5142P033	01.09 - Parzellen Wohnliegenschaft	Murifeld	BP 1464/IV	Mindstrasse 9	3006	Bern	4	1464	972	1'628'500	0	0.00	
5142P034	01.09 - Parzellen Wohnliegenschaft	Murifeld	BP 1471/IV	Mindstrasse 10	3006	Bern	4	1471	1165	2'059'200	0	0.00	
5142P035	01.09 - Parzellen Wohnliegenschaft	Murifeld	BP 1384/IV	Muristrasse 71	3006	Bern	4	1384	411	1'209'100	0	0.00	
5142P036	01.09 - Parzellen Wohnliegenschaft	Murifeld	BP 1385/IV	Muristrasse 73	3006	Bern	4	1385	297	1'119'500	0	0.00	
5142P037	01.09 - Parzellen Wohnliegenschaft	Murifeld	BP 1386/IV	Muristrasse 75	3006	Bern	4	1386	869	3'108'800	0	0.00	
5142P038	01.09 - Parzellen Wohnliegenschaft	Murifeld	BP 1388/IV	Muristrasse 79	3006	Bern	4	1388	353	1'103'100	0	0.00	
5151P012	01.09 - Parzellen Wohnliegenschaft	Nydeggestalden-Mattenenge	BP 138/I	Nydeggestasse 1	3011	Bern	1	138	66	204'600	0	0.00	
5157P001	01.09 - Parzellen Wohnliegenschaft	Postgasse 6	BP 356/I	Postgasse 6	3011	Bern	1	356	270	242'600	0	0.00	
5168P001	01.09 - Parzellen Wohnliegenschaft	Scheibenstrasse 36 / 36a / 38	BP 206/IV	Scheibenstrasse 36	3014	Bern	5	206	329	271'800	0	0.00	
5168P002	01.09 - Parzellen Wohnliegenschaft	Scheibenstrasse 36 / 36a / 38	BP 207/IV	Scheibenstrasse 38	3014	Bern	5	207	406	461'600	0	0.00	
5170P001	01.09 - Parzellen Wohnliegenschaft	Schiffhaube	BP 359/I	Schiffhaube 46	3011	Bern	1	359	229	6210	0	0.00	
5170P002	01.09 - Parzellen Wohnliegenschaft	Schiffhaube	BP 227/I	Schiffhaube 18	3011	Bern	1	227	210	679'200	0	0.00	
5171P002	01.09 - Parzellen Wohnliegenschaft	Ausserholligen	BP 3119/III	Burkhardtstrasse 2	3008	Bern	3	3119	707	1'114'260	0	0.00	
5171P003	01.09 - Parzellen Wohnliegenschaft	Ausserholligen	BP 3120/III	Burkhardtstrasse 4	3008	Bern	3	3120	700	1'442'800	0	0.00	
5171P004	01.09 - Parzellen Wohnliegenschaft	Ausserholligen	BP 3121/III	Burkhardtstrasse 6	3008	Bern	3	3121	783	1'109'000	0	0.00	
5171P005	01.09 - Parzellen Wohnliegenschaft	Ausserholligen	BP 3117/III	Stoosstrasse 2	3008	Bern	3	3117	819	1'225'400	0	0.00	
5171P006	01.09 - Parzellen Wohnliegenschaft	Ausserholligen	BP 3118/VI	Stoosstrasse 4	3008	Bern	3	3118	705	1'356'400	0	0.00	
5171P007	01.09 - Parzellen Wohnliegenschaft	Ausserholligen	BP 3093/III	Stoosstrasse 6	3008	Bern	3	3093	899	1'234'300	0	0.00	
5171P008	01.09 - Parzellen Wohnliegenschaft	Ausserholligen	BP 3114/III	Scheuererstrasse 2	3008	Bern	3	3114	686	1'085'600	0	0.00	
5171P009	01.09 - Parzellen Wohnliegenschaft	Ausserholligen	BP 3115/III	Scheuererstrasse 4	3008	Bern	3	3115	594	1'194'100	0	0.00	
5171P010	01.09 - Parzellen Wohnliegenschaft	Ausserholligen	BP 3116/III	Scheuererstrasse 6	3008	Bern	3	3116	591	1'247'400	0	0.00	
5171P011	01.09 - Parzellen Wohnliegenschaft	Ausserholligen	BP 3092/III	Scheuererstrasse 8	3008	Bern	3	3092	789	1'085'600	0	0.00	
5172P001	01.09 - Parzellen Wohnliegenschaft	Schlossstr. 86,88, Huberstrass	BP 3436/III	Schlossstr./Huberstr.	3008	Bern	3	3436	3070	4'100'700	0	0.00	
5179P001	01.09 - Parzellen Wohnliegenschaft	Schützenmattstrasse 12,a-d,q	BP 1208/II	Schützenmattstrasse 12,a-d,q	3012	Bern	2	1208	3751	924'890	0	0.00	
5182P001	01.09 - Parzellen Wohnliegenschaft	Selbühliweg 11,a	BP 2296/IV	Selbühliweg 11	3006	Bern	4	2296	2311	491'700	0	0.00	
5184P004	01.09 - Parzellen Wohnliegenschaft	Siedlung Ausserholligen	BP 2695/III	Eggmannstrasse 23,25,27	3008	Bern	3	2695	2227	1'950'900	0	0.00	
5184P005	01.09 - Parzellen Wohnliegenschaft	Siedlung Ausserholligen	BP 2074/III	Bahnstrasse 151,153,155,157	3008	Bern	3	2074	2665	2'327'800	0	0.00	
5184P006	01.09 - Parzellen Wohnliegenschaft	Siedlung Ausserholligen	BP 2698/III	Bahnstrasse 159,161,163,165	3008	Bern	3	2698	2531	2'140'800	0	0.00	
5184P007	01.09 - Parzellen Wohnliegenschaft	Siedlung Ausserholligen	BP 2696/III	Eggmannstrasse 18,20,22	3008	Bern	3	2696	2305	1'235'500	0	0.00	
5184P008	01.09 - Parzellen Wohnliegenschaft	Siedlung Ausserholligen	BP 2073/III	Eggmannstrasse 17,19,21	3008	Bern	3	2073	2457	2'047'800	0	0.00	
5184P009	01.09 - Parzellen Wohnliegenschaft	Siedlung Ausserholligen	BP 2694/III	Krippenstrasse 24,26	3008	Bern	3	2694	1416	1'363'600	0	0.00	
5184P010	01.09 - Parzellen Wohnliegenschaft	Siedlung Ausserholligen	BP 2693/III	Krippenstrasse 16-22	3008	Bern	3	2693	2380	2'370'900	0	0.00	
5184P011	01.09 - Parzellen Wohnliegenschaft	Siedlung Ausserholligen	BP 3509/III	Bahnstrasse 69	3008	Bern	3	3509	1314	588'800	0	0.00	
5184P012	01.09 - Parzellen Wohnliegenschaft	Siedlung Ausserholligen	BP 3510/III	Bahnstrasse 89	3008	Bern	3	3510	1099	587'200	0	0.00	
5184P013	01.09 - Parzellen Wohnliegenschaft	Siedlung Ausserholligen	BP 2697/III	Eggmannstrasse 24,26,28	3008	Bern	3	2697	2122	1'057'100	0	0.00	
5184P014	01.09 - Parzellen Wohnliegenschaft	Siedlung Ausserholligen	BP 3323/III	Freiburgstrasse 102-106	3008	Bern	3	3323	4032	1'588'700	0	0.00	
5185P001	01.09 - Parzellen Wohnliegenschaft	Siedlung Bottigen	BP 245/VI	Bottigen-/Mädertgutstrasse	3018	Bern	6	245	4557	103'810	36'000	148'409.09	
5185P002	01.09 - Parzellen Wohnliegenschaft	Siedlung Bottigen	BP 1741/VI	Bottigenstrasse 47-57	3018	Bern	6	1741	4122	3'705'200	0	0.00	
5185P003	01.09 - Parzellen Wohnliegenschaft	Siedlung Bottigen	BP 1742/VI	Bottigenstrasse 59,61,63,65	3018	Bern	6	1742	2454	2'419'700	0	0.00	
5185P004	01.09 - Parzellen Wohnliegenschaft	Siedlung Bottigen	BP 310/VI	Bottigenstr./Brünnackerstr.	3018	Bern	6	310	6711	6'574'200	0	0.00	
5185P005	01.09 - Parzellen Wohnliegenschaft	Siedlung Bottigen	BP 450/VI	Bottigenstrasse 76	3018	Bern	6	450	1180	241'200	0	0.00	
5185P006	01.09 - Parzellen Wohnliegenschaft	Siedlung Bottigen	BP 449/VI	Bottigenstrasse 74	3018	Bern	6	449	601	1073'400	0	0.00	
5185P007	01.09 - Parzellen Wohnliegenschaft	Siedlung Bottigen	BP 4665-1/VI	Bottigenstrasse 72d	3018	Bern	6	4665-1	0	0	0	0.00	
5185P008	01.09 - Parzellen Wohnliegenschaft	Siedlung Bottigen	BP 4665-2/VI	Bottigenstrasse 72d	3018	Bern	6	4665-2	0	0	0	0.00	
5185P009	01.09 - Parzellen Wohnliegenschaft	Siedlung Bottigen	BP 4665-3/VI	Bottigenstrasse 72d	3018	Bern	6	4665-3	0	0	0	0.00	
5185P010	01.09 - Parzellen Wohnliegenschaft	Siedlung Bottigen	BP 4665-8/VI	Bottigenstrasse 72d	3018	Bern	6	4665-8	0	0	0	0.00	
5185P011	01.09 - Parzellen Wohnliegenschaft	Siedlung Bottigen	BP 4665-9/VI	Bottigenstrasse 72d	3018	Bern	6	4665-9	0	0	0	0.00	
5185V001	01.09 - Parzellen Wohnliegenschaft	Siedlung Bottigen	Entwicklung Mädertgutstrasse 62	Mädertgutstrasse 62	3018	Bern	6	Entwicklung	0	0	0	9744.50	
5186G001	01.09 - Parzellen Wohnliegenschaft	Siedlung Engehalde	PP auf BP 1317/III (VV)	Engerain 33	3004	Bern	0	0	0	0	0	0.00	
5187P001	01.09 - Parzellen Wohnliegenschaft	Siedlung Pestalozzi	BP 1703/III	Lentulusstrasse 26-34	3007	Bern	3	1703	2390	3'996'400	0	0.00	
5187P002	01.09 - Parzellen Wohnliegenschaft	Siedlung Pestalozzi	BP 1704/III	Pestalozzistr./Weberstr.	3007	Bern	3	1704	2059	4'178'400	0	0.00	
5188P001	01.09 - Parzellen Wohnliegenschaft	Stapfenacker	BP 2136/VI	Brünnenstrasse 67	3018	Bern	6	2136	249	135'400	0	0.00	
5188P002	01.09 - Parzellen Wohnliegenschaft	Stapfenacker	BP 2137/VI	Brünnenstrasse 67a	3018	Bern	6	2137	214	121'600	0	0.00	
5188P003	01.09 - Parzellen Wohnliegenschaft	Stapfenacker	BP 2138/VI	Brünnenstrasse 67b	3018	Bern	6	2138	218	121'600	0	0.00	
5188P004	01.09 - Parzellen Wohnliegenschaft	Stapfenacker	BP 2139/VI	Brünnenstrasse 67c	3018	Bern	6	2139	314	135'400	0	0.00	
5188P005	01.09 - Parzellen Wohnliegenschaft	Stapfenacker	BP 2113/VI	Brünnenstrasse 69	3018	Bern	6	2113	276	205'200	0	0.00	
5188P006	01.09 - Parzellen Wohnliegenschaft	Stapfenacker	BP 2114/VI	Brünnenstrasse 69a	3018	Bern	6	2114	221	126'700	0	0.00	
5188P007	01.09 - Parzellen Wohnliegenschaft	Stapfenacker	BP 2115/VI	Brünnenstrasse 69b	3018	Bern	6	2115	227	234'000	0	0.00	
5188P008	01.09 - Parzellen Wohnliegenschaft	Stapfenacker	BP 2116/VI	Brünnenstrasse 69c	3018	Bern	6	2116	323	143'400	0	0.00	
5188P009	01.09 - Parzellen Wohnliegenschaft	Stapfenacker	BP 2106/VI	Brünnenstrasse 71	3018	Bern	6	2106	294	143'400	0	0.00	
5188P010	01.09 - Parzellen Wohnliegenschaft	Stapfenacker	BP 2107/VI	Brünnenstrasse 71a	3018	Bern	6	2107	222	126'700	0	0.00	
5188P011	01.09 - Parzellen Wohnliegenschaft	Stapfenacker	BP 2108/VI	Brünnenstrasse 71b	3018	Bern	6	2108	227	126'700	0	0.00	
5188P012	01.09 - Parzellen Wohnliegenschaft	Stapfenacker	BP 2109/VI	Brünnenstrasse 71c	3018	Bern	6	2109	322	143'400	0	0.00	
5188P013	01.09 - Parzellen Wohnliegenschaft	Stapfenacker	BP 2142/VI	Brünnenstrasse 73	3018	Bern	6	2142	353	149'100	0	0.00	
5188P014	01.09 - Parzellen Wohnliegenschaft	Stapfenacker	BP 2141/VI	Brünnenstrasse 73a	3018	Bern	6	2141	234	131'700	0	0.00	
5188P015	01.09 - Parzellen Wohnliegenschaft	Stapfenacker	BP 667/VI	Brünnenstrasse 73b	3018	Bern	6	667	231	131'700	0	0.00	
5188P016	01.09 - Parzellen Wohnliegenschaft	Stapfenacker	BP 2140/VI	Brünnenstrasse 73c	3018	Bern	6	2140	319	149'100	0	0.00	
5188P017	01.09 - Parzellen Wohnliegenschaft	Stapfenacker	BP 2120/VI	Brünnenstrasse 75	3018	Bern	6	2120	341	141'000	0	0.00	
5188P018	01.09 - Parzellen Wohnliegenschaft	Stapfenacker	BP 2119/VI	Brünnenstrasse 75a	3018	Bern	6	2119	247	126'700	0	0.00	
5188P019	01.09 - Parzellen Wohnliegenschaft	Stapfenacker	BP 2118/VI	Brünnenstrasse 75b	3018	Bern	6	2118	242	126'700	0	0.00	

Gebäude	Kategorie	Abrechnungskreis	Bezeichnung	Bezeichnung	Strasse	PLZ	Ortschaft	Kreis	Parzelle-Nr.	Parzellengrösse m ²	Amtlicher Wert CHF	GVB-Wert CHF	Marktwert CHF gemäss HRM2
5188P020	01.09 - Parzellen Wohnliegenschaft		Stapfenacker	BP 2117/VI	Brünnenstrasse 75c	3018	Bern	6	2117	328	141'000	0	0.00
5188P021	01.09 - Parzellen Wohnliegenschaft		Stapfenacker	BP 728/VI	Brünnenstrasse 77	3018	Bern	6	728	315	141'000	0	0.00
5188P022	01.09 - Parzellen Wohnliegenschaft		Stapfenacker	BP 2112/VI	Brünnenstrasse 77a	3018	Bern	6	2112	240	126'700	0	0.00
5188P023	01.09 - Parzellen Wohnliegenschaft		Stapfenacker	BP 2111/VI	Brünnenstrasse 77b	3018	Bern	6	2111	237	126'700	0	0.00
5188P024	01.09 - Parzellen Wohnliegenschaft		Stapfenacker	BP 2110/VI	Brünnenstrasse 77c	3018	Bern	6	2110	324	141'000	0	0.00
5188P025	01.09 - Parzellen Wohnliegenschaft		Stapfenacker	BP 2144/VI	Brünnenstrasse 71	3018	Bern	6	2144	467	255'800	0	0.00
5188P026	01.09 - Parzellen Wohnliegenschaft		Stapfenacker	BP 2143/VI	Brünnenstrasse 81	3018	Bern	6	2143	268	222'200	0	0.00
5188P027	01.09 - Parzellen Wohnliegenschaft		Stapfenacker	BP 2131/VI	Brünnenstrasse 83	3018	Bern	6	2131	324	149'100	0	0.00
5188P028	01.09 - Parzellen Wohnliegenschaft		Stapfenacker	BP 2132/VI	Brünnenstrasse 83a	3018	Bern	6	2132	265	126'700	0	0.00
5188P029	01.09 - Parzellen Wohnliegenschaft		Stapfenacker	BP 2133/VI	Brünnenstrasse 83b	3018	Bern	6	2133	218	126'700	0	0.00
5188P030	01.09 - Parzellen Wohnliegenschaft		Stapfenacker	BP 2134/VI	Brünnenstrasse 83c	3018	Bern	6	2134	271	126'700	0	0.00
5188P031	01.09 - Parzellen Wohnliegenschaft		Stapfenacker	BP 2135/VI	Brünnenstrasse 83d	3018	Bern	6	2135	693	205'600	0	0.00
5188P032	01.09 - Parzellen Wohnliegenschaft		Stapfenacker	BP 2126/VI	Brünnenstrasse 85	3018	Bern	6	2126	327	143'400	0	0.00
5188P033	01.09 - Parzellen Wohnliegenschaft		Stapfenacker	BP 2127/VI	Brünnenstrasse 85a	3018	Bern	6	2127	251	126'700	0	0.00
5188P034	01.09 - Parzellen Wohnliegenschaft		Stapfenacker	BP 2128/VI	Brünnenstrasse 85b	3018	Bern	6	2128	202	126'700	0	0.00
5188P035	01.09 - Parzellen Wohnliegenschaft		Stapfenacker	BP 2129/VI	Brünnenstrasse 85c	3018	Bern	6	2129	256	126'700	0	0.00
5188P036	01.09 - Parzellen Wohnliegenschaft		Stapfenacker	BP 2130/VI	Brünnenstrasse 85d	3018	Bern	6	2130	589	149'100	0	0.00
5188P037	01.09 - Parzellen Wohnliegenschaft		Stapfenacker	BP 2098/VI	Stapfenstrasse 50	3018	Bern	6	2098	299	143'400	0	0.00
5188P038	01.09 - Parzellen Wohnliegenschaft		Stapfenacker	BP 2099/VI	Stapfenstrasse 50a	3018	Bern	6	2099	211	124'300	0	0.00
5188P039	01.09 - Parzellen Wohnliegenschaft		Stapfenacker	BP 2100/VI	Stapfenstrasse 50b	3018	Bern	6	2100	216	124'300	0	0.00
5188P040	01.09 - Parzellen Wohnliegenschaft		Stapfenacker	BP 2101/VI	Stapfenstrasse 50c	3018	Bern	6	2101	323	143'400	0	0.00
5188P041	01.09 - Parzellen Wohnliegenschaft		Stapfenacker	BP 2102/VI	Stapfenstrasse 52	3018	Bern	6	2102	327	202'200	0	0.00
5188P042	01.09 - Parzellen Wohnliegenschaft		Stapfenacker	BP 2103/VI	Stapfenstrasse 52a	3018	Bern	6	2103	229	171'000	0	0.00
5188P043	01.09 - Parzellen Wohnliegenschaft		Stapfenacker	BP 2104/VI	Stapfenstrasse 52b	3018	Bern	6	2104	220	148'900	0	0.00
5188P044	01.09 - Parzellen Wohnliegenschaft		Stapfenacker	BP 2105/VI	Stapfenstrasse 52c	3018	Bern	6	2105	304	177'900	0	0.00
5188P045	01.09 - Parzellen Wohnliegenschaft		Stapfenacker	BP 2121/VI	Stapfenstrasse 60	3018	Bern	6	2121	346	197'300	0	0.00
5188P046	01.09 - Parzellen Wohnliegenschaft		Stapfenacker	BP 2122/VI	Stapfenstrasse 60a	3018	Bern	6	2122	249	162'400	0	0.00
5188P047	01.09 - Parzellen Wohnliegenschaft		Stapfenacker	BP 2123/VI	Stapfenstrasse 60b	3018	Bern	6	2123	205	178'600	0	0.00
5188P048	01.09 - Parzellen Wohnliegenschaft		Stapfenacker	BP 2124/VI	Stapfenstrasse 60c	3018	Bern	6	2124	255	157'100	0	0.00
5188P049	01.09 - Parzellen Wohnliegenschaft		Stapfenacker	BP 2125/VI	Stapfenstrasse 60d	3018	Bern	6	2125	509	202'200	0	0.00
5191P001	01.09 - Parzellen Wohnliegenschaft		Stöckacker Süd	BP 2228/VI	Bethlehemstrasse	3018	Bern	6	2228	1176	950'600	0	0.00
5191P002	01.09 - Parzellen Wohnliegenschaft		Stöckacker Süd	BP 2229/VI	Stöckacker Süd	3018	Bern	6	2229	677	685'300	0	0.00
5191P003	01.09 - Parzellen Wohnliegenschaft		Stöckacker Süd	BP 2230/VI	Stöckacker Süd	3018	Bern	6	2230	678	685'300	0	0.00
5191P004	01.09 - Parzellen Wohnliegenschaft		Stöckacker Süd	BP 2231/VI	Stöckacker Süd	3018	Bern	6	2231	678	685'300	0	0.00
5191P005	01.09 - Parzellen Wohnliegenschaft		Stöckacker Süd	BP 2232/VI	Bethlehemstrasse	3018	Bern	6	2232	591	685'300	0	0.00
5191P007	01.09 - Parzellen Wohnliegenschaft		Stöckacker Süd	BP 2233/VI	Bethlehemstrasse	3018	Bern	6	2233	474	780'400	0	0.00
5191P008	01.09 - Parzellen Wohnliegenschaft		Stöckacker Süd	BP 2234/VI	Bethlehemstrasse	3018	Bern	6	2234	495	780'400	0	0.00
5191P009	01.09 - Parzellen Wohnliegenschaft		Stöckacker Süd	BP 2235/VI	Bethlehemstrasse	3018	Bern	6	2235	692	665'700	0	0.00
5191P010	01.09 - Parzellen Wohnliegenschaft		Stöckacker Süd	BP 2236/VI	Bethlehemstrasse	3018	Bern	6	2236	586	665'700	0	0.00
5191P011	01.09 - Parzellen Wohnliegenschaft		Stöckacker Süd	BP 2174/VI	Bethlehemstrasse	3018	Bern	6	2174	692	665'700	0	0.00
5191P012	01.09 - Parzellen Wohnliegenschaft		Stöckacker Süd	BP 2175/VI	Bethlehemstrasse	3018	Bern	6	2175	585	665'700	0	0.00
5191P013	01.09 - Parzellen Wohnliegenschaft		Stöckacker Süd	BP 2176/VI	Bethlehemstrasse	3018	Bern	6	2176	634	677'900	0	0.00
5191P014	01.09 - Parzellen Wohnliegenschaft		Stöckacker Süd	BP 2177/VI	Bethlehemstrasse	3018	Bern	6	2177	600	677'900	0	0.00
5191P015	01.09 - Parzellen Wohnliegenschaft		Stöckacker Süd	BP 2461/VI	Bethlehemstrasse	3018	Bern	6	2461	1088	886'200	0	0.00
5191P016	01.09 - Parzellen Wohnliegenschaft		Stöckacker Süd	BP 2462/VI	Bethlehemstrasse	3018	Bern	6	2462	694	748'600	0	0.00
5191P017	01.09 - Parzellen Wohnliegenschaft		Stöckacker Süd	BP 2463/VI	Bethlehemstrasse	3018	Bern	6	2463	494	748'600	0	0.00
5191P018	01.09 - Parzellen Wohnliegenschaft		Stöckacker Süd	BP 2464/VI	Bethlehemstrasse	3018	Bern	6	2464	1628	0	0	0.00
5192P001	01.09 - Parzellen Wohnliegenschaft		Sulgenbachstrasse 5, 5a, 9	BP 628/III	Sulgenbachstrasse 5, 5a, 9	3007	Bern	3	628	4032	2'253'500	0	0.00
5198P001	01.09 - Parzellen Wohnliegenschaft		Tschamerstr. 19, 21, 23, 25, 27	BP 17/III	Tschamerstrasse 19	3007	Bern	3	17	303	810'300	0	0.00
5198P002	01.09 - Parzellen Wohnliegenschaft		Tschamerstr. 19, 21, 23, 25, 27	BP 116/III	Tschamerstrasse 21	3007	Bern	3	116	270	672'700	0	0.00
5198P003	01.09 - Parzellen Wohnliegenschaft		Tschamerstr. 19, 21, 23, 25, 27	BP 127/III	Tschamerstrasse 23	3007	Bern	3	127	348	1'104'900	0	0.00
5198P004	01.09 - Parzellen Wohnliegenschaft		Tschamerstr. 19, 21, 23, 25, 27	BP 133/III	Tschamerstrasse 25	3007	Bern	3	133	266	672'700	0	0.00
5198P005	01.09 - Parzellen Wohnliegenschaft		Tschamerstr. 19, 21, 23, 25, 27	BP 178/III	Tschamerstrasse 27	3007	Bern	3	178	345	672'700	0	0.00
5199P001	01.09 - Parzellen Wohnliegenschaft		Undo-endo 24/24a	BP 1838/IV	Undo-endo 24	3006	Bern	4	1838	4076	1'276'260	0	0.00
5202P001	01.09 - Parzellen Wohnliegenschaft		Wachtelweg 11-23	BP 1443/II	Wachtelweg 11	3012	Bern	2	1443	930	981'800	0	0.00
5202P002	01.09 - Parzellen Wohnliegenschaft		Wachtelweg 11-23	BP 1444/II	Wachtelweg 13	3012	Bern	2	1444	464	888'800	0	0.00
5202P003	01.09 - Parzellen Wohnliegenschaft		Wachtelweg 11-23	BP 1445/II	Wachtelweg 15	3012	Bern	2	1445	463	888'800	0	0.00
5202P004	01.09 - Parzellen Wohnliegenschaft		Wachtelweg 11-23	BP 1446/II	Wachtelweg 17	3012	Bern	2	1446	730	981'800	0	0.00
5202P005	01.09 - Parzellen Wohnliegenschaft		Wachtelweg 11-23	BP 1447/II	Wachtelweg 19	3012	Bern	2	1447	817	1'157'500	0	0.00
5202P006	01.09 - Parzellen Wohnliegenschaft		Wachtelweg 11-23	BP 1448/II	Wachtelweg 21	3012	Bern	2	1448	599	1'074'800	0	0.00
5202P007	01.09 - Parzellen Wohnliegenschaft		Wachtelweg 11-23	BP 1449/II	Wachtelweg 23	3012	Bern	2	1449	900	1'160'100	0	0.00
5206P001	01.09 - Parzellen Wohnliegenschaft		Wangenstrasse 27-31	BP 1261/VI	Wangenstrasse 27, 29	3018	Bern	6	1261	750	735'200	0	0.00
5206P002	01.09 - Parzellen Wohnliegenschaft		Wangenstrasse 27-31	BP 167/VI	Wangenstrasse 31	3018	Bern	6	167	155	49'680	0	0.00
5206P003	01.09 - Parzellen Wohnliegenschaft		Wangenstrasse 27-31	BP 168/VI	Wangenstrasse 31	3018	Bern	6	168	479	153'550	0	0.00
5215P001	01.09 - Parzellen Wohnliegenschaft		Winterhalde	BP 733/VI	Terranmiete	3018	Bern	6	733	313	150	0	37'560.00
5215P004	01.09 - Parzellen Wohnliegenschaft		Winterhalde	BP 2475/VI	Waldmeisterstrasse 20	3018	Bern	6	2475	931	323'700	0	0.00
5215P005	01.09 - Parzellen Wohnliegenschaft		Winterhalde	BP 2255/VI	Waldmeisterstrasse 22	3018	Bern	6	2255	503	200'400	0	0.00
5215P006	01.09 - Parzellen Wohnliegenschaft		Winterhalde	BP 2256/VI	Waldmeisterstrasse 24	3018	Bern	6	2256	499	151'700	0	0.00
5215P007	01.09 - Parzellen Wohnliegenschaft		Winterhalde	BP 2259/VI	Waldmeisterstrasse 26	3018	Bern	6	2259	482	139'500	0	0.00
5215P008	01.09 - Parzellen Wohnliegenschaft		Winterhalde	BP 2260/VI	Waldmeisterstrasse 24	3018	Bern	6	2260	628	217'700	0	0.00
5215P009	01.09 - Parzellen Wohnliegenschaft		Winterhalde	BP 2474/VI	Winterfeldweg 61	3018	Bern	6	2474	951	444'300	0	0.00
5215P010	01.09 - Parzellen Wohnliegenschaft		Winterhalde	BP 2258/VI	Winterfeldweg 63	3018	Bern	6	2258	513	151'700	0	0.00
5215P011	01.09 - Parzellen Wohnliegenschaft		Winterhalde	BP 2257/VI	Winterfeldweg 65	3018	Bern	6	2257	489	151'700	0	0.00
5215P012	01.09 - Parzellen Wohnliegenschaft		Winterhalde	BP 2469/VI	Winterfeldweg 66	3018	Bern	6	2469	1095	263'500	0	0.00
5215P013	01.09 - Parzellen Wohnliegenschaft		Winterhalde	BP 2262/VI	Winterfeldweg 67	3018	Bern	6	2262	512	142'100	0	0.00
5215P014	01.09 - Parzellen Wohnliegenschaft		Winterhalde	BP 2468/VI	Winterfeldweg 68	3018	Bern	6	2468	1510	271'280	0	0.00

Gebäude	Kategorie	Abrechnungskreis	Bezeichnung	Bezeichnung	Strasse	PLZ	Ortschaft	Kreis	Parzelle-Nr.	Parzellengrösse m ²	Amtlicher Wert CHF	GVB-Wert CHF	Marktwert CHF gemäss HRM2
5215P015	01.09 - Parzellen Wohnliegenschaft	Winterhalde	BP 2261/VI	Winterfeldweg 69	3018	Bern	6	2261	509	151'700	0	0.00	
5215P016	01.09 - Parzellen Wohnliegenschaft	Winterhalde	BP 2471/VI	Winterfeldweg 70	3018	Bern	6	2471	950	263'500	0	0.00	
5215P017	01.09 - Parzellen Wohnliegenschaft	Winterhalde	BP 2264/VI	Winterfeldweg 71	3018	Bern	6	2264	457	139'500	0	0.00	
5215P018	01.09 - Parzellen Wohnliegenschaft	Winterhalde	BP 2470/VI	Winterfeldweg 72	3018	Bern	6	2470	1113	266'090	0	0.00	
5215P019	01.09 - Parzellen Wohnliegenschaft	Winterhalde	BP 2263/VI	Winterfeldweg 73	3018	Bern	6	2263	519	151'700	0	0.00	
5215P020	01.09 - Parzellen Wohnliegenschaft	Winterhalde	BP 2473/VI	Winterfeldweg 74	3018	Bern	6	2473	888	263'500	0	0.00	
5215P021	01.09 - Parzellen Wohnliegenschaft	Winterhalde	BP 2472/VI	Winterfeldweg 76	3018	Bern	6	2472	881	318'500	0	0.00	
5215P022	01.09 - Parzellen Wohnliegenschaft	Winterhalde	BP 2252/VI	Winterfeldweg 78	3018	Bern	6	2252	489	139'500	0	0.00	
5215P023	01.09 - Parzellen Wohnliegenschaft	Winterhalde	BP 2253/VI	Winterfeldweg 80	3018	Bern	6	2253	511	206'800	0	0.00	
5215P024	01.09 - Parzellen Wohnliegenschaft	Winterhalde	BP 2254/VI	Winterfeldweg 82	3018	Bern	6	2254	424	3'000	0	0.00	
5215P025	01.09 - Parzellen Wohnliegenschaft	Winterhalde	BP 2250/VI	Winterfeldweg 84	3018	Bern	6	2250	541	154'600	0	0.00	
5215P026	01.09 - Parzellen Wohnliegenschaft	Winterhalde	BP 2251/VI	Winterfeldweg 86	3018	Bern	6	2251	645	168'800	0	0.00	
5215P027	01.09 - Parzellen Wohnliegenschaft	Winterhalde	BP 2248/VI	Winterfeldweg 88	3018	Bern	6	2248	488	244'400	0	0.00	
5215P028	01.09 - Parzellen Wohnliegenschaft	Winterhalde	BP 2249/VI	Winterfeldweg 90	3018	Bern	6	2249	510	218'000	0	0.00	
5215P029	01.09 - Parzellen Wohnliegenschaft	Winterhalde	BP 2246/VI	Winterfeldweg 92	3018	Bern	6	2246	487	144'700	0	0.00	
5215P030	01.09 - Parzellen Wohnliegenschaft	Winterhalde	BP 2247/VI	Winterfeldweg 94	3018	Bern	6	2247	440	171'800	0	0.00	
5215P031	01.09 - Parzellen Wohnliegenschaft	Winterhalde	BP 2244/VI	Winterfeldweg 96	3018	Bern	6	2244	489	144'700	0	0.00	
5215P032	01.09 - Parzellen Wohnliegenschaft	Winterhalde	BP 2245/VI	Winterfeldweg 98	3018	Bern	6	2245	441	217'700	0	0.00	
5215P033	01.09 - Parzellen Wohnliegenschaft	Winterhalde	BP 2242/VI	Winterfeldweg 102	3018	Bern	6	2242	484	139'500	0	0.00	
5215P034	01.09 - Parzellen Wohnliegenschaft	Winterhalde	BP 2243/VI	Winterfeldweg 104	3018	Bern	6	2243	446	154'600	0	0.00	
5215P035	01.09 - Parzellen Wohnliegenschaft	Winterhalde	BP 2240/VI	Winterfeldweg 106	3018	Bern	6	2240	470	244'400	0	0.00	
5215P036	01.09 - Parzellen Wohnliegenschaft	Winterhalde	BP 2241/VI	Winterfeldweg 108	3018	Bern	6	2241	450	178'200	0	0.00	
5215P037	01.09 - Parzellen Wohnliegenschaft	Winterhalde	BP 2238/VI	Winterfeldweg 110	3018	Bern	6	2238	466	154'600	0	0.00	
5215P038	01.09 - Parzellen Wohnliegenschaft	Winterhalde	BP 2239/VI	Winterfeldweg 112	3018	Bern	6	2239	451	157'400	0	0.00	
5215P039	01.09 - Parzellen Wohnliegenschaft	Winterhalde	BP 3259/VI	Winterfeldweg 117c	3018	Bern	6	3259	110	7'230	0	0.00	
5215P073	01.09 - Parzellen Wohnliegenschaft	Winterhalde	BP 2427/VI	Bottigenstrasse	3018	Bern	6	2427	81	40	0	0.00	
5215P074	01.09 - Parzellen Wohnliegenschaft	Winterhalde	BP 309/VI	Bottigenstrasse	3018	Bern	6	309	89	40	0	0.00	
5215P075	01.09 - Parzellen Wohnliegenschaft	Winterhalde	BP 3308/VI	Bottigenstrasse	3018	Bern	6	3308	134	0	0	0.00	
5215U001	01.09 - Parzellen Wohnliegenschaft	Winterhalde	Terrainmiete	Terrainmiete	3018	Bern			0	0	0	2'038.42	
5217P001	01.09 - Parzellen Wohnliegenschaft	Wylar	BP 733/IV	Elisabethenstrasse 53, 55, 57	3014	Bern	5	733	1443	2'586'400	0	0.00	
5217P002	01.09 - Parzellen Wohnliegenschaft	Wylar	BP 687/IV	Scheibenstrasse 51,53,55,57	3014	Bern	5	687	1704	3'846'300	0	0.00	
5217P003	01.09 - Parzellen Wohnliegenschaft	Wylar	BP 753/IV	Standstrasse 24,26	3014	Bern	5	753	1328	2'140'600	0	0.00	
5217P004	01.09 - Parzellen Wohnliegenschaft	Wylar	BP 695/IV	Standstrasse 28,30	3014	Bern	5	695	1321	2'215'900	0	0.00	
5217P005	01.09 - Parzellen Wohnliegenschaft	Wylar	BP 688/IV	Wylarfeldstrasse 40,42,44	3014	Bern	5	688	1594	2'293'200	0	0.00	
5217P006	01.09 - Parzellen Wohnliegenschaft	Wylar	BP 689/IV	Wylarerringstrasse 51,43,45,47	3014	Bern	5	689	1776	2'683'600	0	0.00	
5219P001	01.09 - Parzellen Wohnliegenschaft	Zähringerstrasse 8	BP 2006/V	Wylarfeldstrasse 8	3014	Bern	5	2006	405	970'000	0	0.00	
5221P001	01.09 - Parzellen Wohnliegenschaft	Zähringerstrasse 22	BP 79/II	Zähringerstrasse 22	3012	Bern	2	79	613	1'747'400	0	0.00	
5222P001	01.09 - Parzellen Wohnliegenschaft	Zelgstrasse 18-28a	BP 3062/VI	Zelgstrasse 18-28a	3027	Bern	6	3062	4158	3'825'300	0	0.00	
5225P002	01.09 - Parzellen Wohnliegenschaft	Zieglerstrasse 7,a,9	BP 282/III	Zieglerstrasse 7,a,9	3007	Bern	3	282	692	472'600	0	0.00	
5226P001	01.09 - Parzellen Wohnliegenschaft	Zwysyggstrasse 14	BP 1856/III	Zwysyggstrasse 14	3007	Bern	3	1856	1138	65'350	0	0.00	
5230P001	01.09 - Parzellen Wohnliegenschaft	Mättelrain 15, Gurten	BP 10165/Köniz	Mättelrain 15	3084	Wabern		10165	1405	0	0	0.00	
5235P001	01.09 - Parzellen Wohnliegenschaft	Matzenriedstrasse 94	BP 933/VI	Matzenriedstrasse 94	3019	Bern	6	933	3731	318'010	0	0.00	
5239P001	01.09 - Parzellen Wohnliegenschaft	Bottigenstrasse Einzelparzelle	BP 3986/VI	Bottigenstrasse	3019	Bern	6	3986	1983	1'210	0	0.00	
5243P001	01.09 - Parzellen Wohnliegenschaft	Tunnelweg 11	BP 2493/II	Tunnelweg 11	3004	Bern	2	2493	286	118'400	0	0.00	
5245P001	01.09 - Parzellen Wohnliegenschaft	Viererefeld	BP 2750/II	Engstrasse	3012	Bern	2	2750	84482	0	0	0.00	
5245P002	01.09 - Parzellen Wohnliegenschaft	Viererefeld	BR 2751/II	Baurecht auf BP 1192/II	3012	Bern	2	2751	78210	0	0	0.00	
5248P001	01.09 - Parzellen Wohnliegenschaft	Brünnenstrasse 50	BP 1645/VI	Brünnenstrasse 50	3018	Bern-Bümpliz	6	1645	814	632'500	0	0.00	
5251V001	01.09 - Parzellen Wohnliegenschaft	#NV	Arealentwicklung	Sandrainstrasse	3005	Bern			0	0	0	245'922.50	
5001G001	01.04 - Reine Wohnliegenschaften	Aarstrasse 62 / 66	Aarstrasse 62 / 66	Aarstrasse 62 / 66	3011	Bern			0	0	1'035'300	1'427'675.97	
5008G001	01.04 - Reine Wohnliegenschaften	Attinghausenstrasse 19-31	Attinghausenstrasse 19-31	Attinghausenstrasse 19-31	3014	Bern			0	0	8'961'300	14'600'785.56	
5016G001	01.04 - Reine Wohnliegenschaften	Bernstrasse 38-44	Bernstrasse 38a	Bernstrasse 38a	3018	Bern			0	0	338'400	0.00	
5016G002	01.04 - Reine Wohnliegenschaften	Bernstrasse 38-44	Bernstrasse 40/40c	Bernstrasse 40/40c	3018	Bern			0	0	656'400	0.00	
5016G003	01.04 - Reine Wohnliegenschaften	Bernstrasse 38-44	Bernstrasse 40b	Bernstrasse 40b	3018	Bern			0	0	654'100	0.00	
5016G004	01.04 - Reine Wohnliegenschaften	Bernstrasse 38-44	Bernstrasse 44	Bernstrasse 44	3018	Bern			0	0	1'150'000	0.00	
5016G005	01.04 - Reine Wohnliegenschaften	Bernstrasse 38-44	Arealentwicklung	Bernstrasse 38-44	3018	Bern			0	0	0	575'205.00	
5027G001	01.04 - Reine Wohnliegenschaften	Brünnenstrasse 119,a	Brünnenstrasse 119	Brünnenstrasse 119	3018	Bern			0	0	1'536'100	1'117'690.21	
5032G001	01.04 - Reine Wohnliegenschaften	Brunnhof	Brunnhofweg 18/20/22/24/26/28	Brunnhofweg 18/20/22/24/26/28	3007	Bern			0	0	10'145'100	8'980'809.37	
5032G002	01.04 - Reine Wohnliegenschaften	Brunnhof	Mattenhofstrasse 29/31	Mattenhofstrasse 29/31	3007	Bern			0	0	4'680'000	4'183'203.95	
5033G001	01.04 - Reine Wohnliegenschaften	Brunnmattstrasse 50 / Wagnerst	HH Brunnmattstrasse (Hopfgut)	Brunnmattstrasse 50	3007	Bern			0	0	3'127'100	1'411'274.00	
5033G002	01.04 - Reine Wohnliegenschaften	Brunnmattstrasse 50 / Wagnerst	HH Brunnmattstrasse (Hopfgut)	Wagnerstrasse 34	3007	Bern			0	0	1'378'400	827'464.51	
5039G001	01.04 - Reine Wohnliegenschaften	Bümplizstrasse 98,a	Bümplizstrasse 98	Bümplizstrasse 98	3018	Bern			0	0	1'485'000	1'303'661.51	
5040G001	01.04 - Reine Wohnliegenschaften	Bundesrain 8	Bundesrain 8	Bundesrain 8	3005	Bern	3	654	0	0	850'000	948'961.35	
5044G002	01.04 - Reine Wohnliegenschaften	Chemin de Poudeille 2, 2b, 2d	Rebgut Atelier	Chemin de Poudeille 2b	2520	La Neuveville			0	0	112'800	0.00	
5044G003	01.04 - Reine Wohnliegenschaften	Chemin de Poudeille 2, 2b, 2d	Rebgut Villa	Chemin de Poudeille 2d	2520	La Neuveville			0	0	2'500'000	2'000'000.00	
5047G001	01.04 - Reine Wohnliegenschaften	Dalmaziquai 67, Dalmazirain 30	Dalmaz-i-/quai 67/-rain 30-36	Dalmaz-i-/quai 67/-rain 30-36	3005	Bern			0	0	7'831'300	4'374'005.80	
5052G001	01.04 - Reine Wohnliegenschaften	Elfenau	Elfenauweg 90	Elfenauweg 90	3006	Bern			0	0	1'353'500	1'180'108.29	
5052G002	01.04 - Reine Wohnliegenschaften	Elfenau	HH Elfenauweg	Elfenauweg 91	3006	Bern			0	0	3'950'000	2'832'017.55	
5058G001	01.04 - Reine Wohnliegenschaften	Eymattstrasse 158,160	Eymattstrasse 158	Eymattstrasse 158	3032	Hinterkappelen			0	0	526'000	483'286.66	
5058G002	01.04 - Reine Wohnliegenschaften	Eymattstrasse 158,160	Eymattstrasse 160	Eymattstrasse 160	3032	Hinterkappelen			0	0	740'000	559'976.64	
5059G001	01.04 - Reine Wohnliegenschaften	Eymattstrasse 180a, c, Riedli	Eymattstrasse 180c	Eymattstrasse 180c	3032	Hinterkappelen			0	0	2307'000	84'647.91	
5059G002	01.04 - Reine Wohnliegenschaften	Eymattstrasse 180a, c, Riedli	PP Eymattstrasse / Riedli	Eymattstrasse / Riedli	3032	Hinterkappelen			0	0	0	9'978.11	
5061G006	01.04 - Reine Wohnliegenschaften	Felsenau, Gewerbepark	Spinnereiweg 4	Spinnereiweg 4	3004	Bern			0	0	1'477'600	487'908.21	
5066G001	01.04 - Reine Wohnliegenschaften	Freiburgstrasse 145-149,173-17	Freiburgstrasse 145/147/149	Freiburgstrasse 145/147/149	3008	Bern			0	0	4'661'300	6'367'810.65	
5066G002	01.04 - Reine Wohnliegenschaften	Freiburgstrasse 145-149,173-17	Freiburgstrasse 173/175	Freiburgstrasse 173/175	3008	Bern			0	0	3'300'000	2'154'375.10	
5067G001	01.04 - Reine Wohnliegenschaften	Freiburgstrasse 332	Freiburgstrasse 332	Freiburgstrasse 332	3018	Bern			0	0	676'700	164'583.10	
5076G001	01.04 - Reine Wohnliegenschaften	Gerbergasse 5, 27, 31	Gerbergasse 5	Gerbergasse 5	3011	Bern			0	0	3'500'000	1'068'814.65	

Gebäude	Kategorie	Abrechnungskreis	Bezeichnung	Strasse	PLZ	Ortschaft	Kreis	Parzelle-Nr.	Parzellengrösse m ²	Amtlicher Wert CHF	GVB-Wert CHF	Marktwert CHF gemäss HRM2
5076G002	01.04 - Reine Wohnliegenschaften	Gerbergasse 5, 27, 31	Gerbergasse 27/31	Gerbergasse 27/31	3011	Bern			0	0	6'403'200	2'488'429.65
5079G001	01.04 - Reine Wohnliegenschaften	Gertrud-Kurz-Weg	Carl-Lutz-Weg 1 STOWE	Carl-Lutz-Weg	3006	Bern	4	5236-22	0	479'140	0	819'000.00
5079G002	01.04 - Reine Wohnliegenschaften	Gertrud-Kurz-Weg	EH STOWE 4236-32/IV	Gertrud-Kurz-Weg 2a	3006	Bern	4	4236-32	0	0	0	0.00
5079G003	01.04 - Reine Wohnliegenschaften	Gertrud-Kurz-Weg	EH STOWE 4236-33/IV	Gertrud-Kurz-Weg 2a	3006	Bern	4	4236-33	0	0	0	0.00
5081G001	01.04 - Reine Wohnliegenschaften	Weltstrasse / Traffeletweg	Traffeletweg 3 (STWE 4234-15)	Traffeletweg 3	3006	Bern			0	0	0	744'299.58
5081G002	01.04 - Reine Wohnliegenschaften	Weltstrasse / Traffeletweg	Traffeletweg 4 STOWE	Traffeletweg 4	3006	Bern			0	0	0	1'432'864.01
5081G003	01.04 - Reine Wohnliegenschaften	Weltstrasse / Traffeletweg	Gertrud-Kurz-Weg 3 STOWE	Gertrud-Kurz-Weg 3	3006	Bern			0	0	0	986'033.38
5081P006	01.04 - Reine Wohnliegenschaften	Weltstrasse / Traffeletweg	BP 4234-21-15/IV	Traffeletweg 2a	3006	Bern	4	4234-21-15	0	0	0	0.00
5081P007	01.04 - Reine Wohnliegenschaften	Weltstrasse / Traffeletweg	BP 4253-1/VI	Traffeletweg 2a	3006	Bern	4	4253-1	0	0	0	0.00
5081P008	01.04 - Reine Wohnliegenschaften	Weltstrasse / Traffeletweg	BP 4253-30/VI	Traffeletweg 2a	3006	Bern	4	4253-30	0	0	0	0.00
5081U001	01.04 - Reine Wohnliegenschaften	Weltstrasse / Traffeletweg	Traffeletweg 2A(Einstellhalle)	Traffeletweg 2A	3006	Bern			0	0	0	364'273.64
5083G001	01.04 - Reine Wohnliegenschaften	Greyerzstrasse 99	Greyerzstrasse 99	Greyerzstrasse 99	3013	Bern			0	0	2'819'800	2'820'394.05
5092G001	01.04 - Reine Wohnliegenschaften	Heckenweg 15/17	Heckenweg 15/17	Heckenweg 15/17	3007	Bern			0	0	1'400'000	936'972.40
5096G001	01.04 - Reine Wohnliegenschaften	Hintere Lorraine	Lorrainestrasse 31	Lorrainestrasse 31	3013	Bern			0	0	1'800'000	136'747.19
5096G002	01.04 - Reine Wohnliegenschaften	Hintere Lorraine	Lorrainestrasse 51	Lorrainestrasse 51	3013	Bern			0	0	1'127'900	123'584.89
5102G001	01.04 - Reine Wohnliegenschaften	Jolimontstrasse	Moritzweg 7	Moritzweg 7	3006	Bern			0	0	6'062'600	2'698'617.54
5104G001	01.04 - Reine Wohnliegenschaften	Jurastrasse	Jurastrasse 44	Jurastrasse 44	3013	Bern			0	0	1'600'000	1'739'726.07
5104G002	01.04 - Reine Wohnliegenschaften	Jurastrasse	Jurastrasse 47	Jurastrasse 47	3013	Bern			0	0	1'000'000	748'811.27
5104G003	01.04 - Reine Wohnliegenschaften	Jurastrasse	Jurastrasse 51	Jurastrasse 51	3013	Bern			0	0	1'557'600	1'200'802.22
5104G004	01.04 - Reine Wohnliegenschaften	Jurastrasse	Jurastrasse 55	Jurastrasse 55	3013	Bern			0	0	1'500'000	1'340'017.53
5104G005	01.04 - Reine Wohnliegenschaften	Jurastrasse	Jurastrasse 59	Jurastrasse 59	3013	Bern			0	0	3'000'000	1'768'922.13
5104G006	01.04 - Reine Wohnliegenschaften	Jurastrasse	Jurastrasse 58	Jurastrasse 58	3013	Bern			0	0	187'000	314'111.03
5104G007	01.04 - Reine Wohnliegenschaften	Jurastrasse	Jurastrasse 60	Jurastrasse 60	3013	Bern			0	0	525'000	306'792.48
5104G008	01.04 - Reine Wohnliegenschaften	Jurastrasse	Jurastrasse 89	Jurastrasse 89	3013	Bern			0	0	470'000	211'412.81
5109G002	01.04 - Reine Wohnliegenschaften	Kirchacker, Bern-/Burgunderstr	Bernstrasse 11	Bernstrasse 11	3018	Bern	6	1449	0	0	0	480'000.00
5116G001	01.04 - Reine Wohnliegenschaften	Englisberg (Spycher+Rainhaus)	Rainhaus Englisberg	Düftweg 7	3086	Englisberg			0	0	960'000	394'542.99
5116G003	01.04 - Reine Wohnliegenschaften	Englisberg (Spycher+Rainhaus)	Spycher Kühlewil, Englisberg	Hubelweg 6	3086	Englisberg			0	0	290'000	149'190.88
5122G001	01.04 - Reine Wohnliegenschaften	Laubeggstrasse 34, 36, 38, 40	Laubeggstrasse 34	Laubeggstrasse 34	3006	Bern			0	0	1'200'000	387'490.34
5122G002	01.04 - Reine Wohnliegenschaften	Laubeggstrasse 34, 36, 38, 40	Laubeggstrasse 36	Laubeggstrasse 36	3006	Bern			0	0	2'500'000	1'000'212.74
5122G003	01.04 - Reine Wohnliegenschaften	Laubeggstrasse 34, 36, 38, 40	HH Laubeggstrasse	Laubeggstrasse 38	3006	Bern			0	0	6'873'600	82'671.95
5122G004	01.04 - Reine Wohnliegenschaften	Laubeggstrasse 34, 36, 38, 40	Laubeggstrasse 40	Laubeggstrasse 40	3006	Bern			0	0	2'198'600	681'701.90
5122G006	01.04 - Reine Wohnliegenschaften	Laubeggstrasse 34, 36, 38, 40	Laubeggstrasse 34,36,38,40	Laubeggstrasse 34,36,38,40	3006	Bern			0	0	0	0.00
5124G001	01.04 - Reine Wohnliegenschaften	Lerchenweg 31, 33, 35	Lerchenweg 31/33/35	Lerchenweg 31/33/35	3012	Bern			0	0	8'010'400	7'704'937.54
5125G001	01.04 - Reine Wohnliegenschaften	Marzillstrasse 35 / 39	Marzillstrasse 35	Marzillstrasse 35	3005	Bern			0	0	868'000	286'626.63
5125G002	01.04 - Reine Wohnliegenschaften	Marzillstrasse 35 / 39	Marzillstrasse 39	Marzillstrasse 39	3005	Bern			0	0	319'200	70'680.54
5128P004	01.04 - Reine Wohnliegenschaften	Melchiorstrasse 15-23	BP 4035/VI	Kasparstrasse	3027	Bern	6	4035	2304	0	0	0.00
5131G001	01.04 - Reine Wohnliegenschaften	Mittelstrasse 17, 19, 21	Mittelstrasse 17/19/21	Mittelstrasse 17/19/21	3012	Bern			0	0	5'785'000	5'709'087.65
5136G003	01.04 - Reine Wohnliegenschaften	Zieglerspital	HH Morillonstrasse 91	Morillonstrasse 91	3007	Bern			0	0	1'145'900	477'43.53
5141G001	01.04 - Reine Wohnliegenschaften	Münzrain 1-3	HH Münzrain 1	Münzrain 1	3005	Bern			0	0	2'255'900	2'021'212.48
5141G002	01.04 - Reine Wohnliegenschaften	Münzrain 1-3	HH Münzrain 3	Münzrain 3	3005	Bern			0	0	3'383'700	378'491.39
5142G001	01.04 - Reine Wohnliegenschaften	Murifeld	Gruberstrasse 2/4/6	Gruberstrasse 2/4/6	3006	Bern			0	0	4'229'600	5'322'329.03
5142G002	01.04 - Reine Wohnliegenschaften	Murifeld	Gruberstrasse 8/10/12/14	Gruberstrasse 8/10/12/14	3006	Bern			0	0	5'470'400	5'858'901.34
5142G003	01.04 - Reine Wohnliegenschaften	Murifeld	Gruberstrasse 16/18/20	Gruberstrasse 16/18/20	3006	Bern			0	0	4'342'500	4'751'500.99
5142G004	01.04 - Reine Wohnliegenschaften	Murifeld	Jolimontstrasse 12/14/16/18	Jolimontstrasse 12/14/16/18	3006	Bern			0	0	5'414'000	6'160'848.32
5142G005	01.04 - Reine Wohnliegenschaften	Murifeld	Jolimontstrasse 20/22	Jolimontstrasse 20/22	3006	Bern			0	0	2'819'800	3'309'464.76
5142G006	01.04 - Reine Wohnliegenschaften	Murifeld	Kasthoferstrasse 4/6/8	Kasthoferstrasse 4/6/8	3006	Bern			0	0	4'615'000	4'869'483.85
5142G007	01.04 - Reine Wohnliegenschaften	Murifeld	Kasthoferstrasse 10/12/14/16	Kasthoferstrasse 10/12/14/16	3006	Bern			0	0	5'590'000	6'893'940.89
5142G008	01.04 - Reine Wohnliegenschaften	Murifeld	Kasthoferstrasse 18/20/22	Kasthoferstrasse 18/20/22	3006	Bern			0	0	4'615'000	5'432'241.99
5142G009	01.04 - Reine Wohnliegenschaften	Murifeld	Mindstrasse 3	Mindstrasse 3	3006	Bern			0	0	3'360'000	2'531'931.57
5142G010	01.04 - Reine Wohnliegenschaften	Murifeld	Mindstrasse 4	Mindstrasse 4	3006	Bern			0	0	2'210'000	2'601'487.39
5142G011	01.04 - Reine Wohnliegenschaften	Murifeld	Mindstrasse 5	Mindstrasse 5	3006	Bern			0	0	2'610'000	2'265'188.72
5142G012	01.04 - Reine Wohnliegenschaften	Murifeld	Mindstrasse 6	Mindstrasse 6	3006	Bern			0	0	2'200'000	2'558'129.33
5142G013	01.04 - Reine Wohnliegenschaften	Murifeld	Mindstrasse 7	Mindstrasse 7	3006	Bern			0	0	2'480'000	2'433'476.65
5142G014	01.04 - Reine Wohnliegenschaften	Murifeld	Mindstrasse 8	Mindstrasse 8	3006	Bern			0	0	2'550'000	2'448'574.43
5142G015	01.04 - Reine Wohnliegenschaften	Murifeld	Mindstrasse 9	Mindstrasse 9	3006	Bern			0	0	2'450'000	2'446'685.92
5142G016	01.04 - Reine Wohnliegenschaften	Murifeld	Mindstrasse 10	Mindstrasse 10	3006	Bern			0	0	3'100'000	3'507'386.93
5142G017	01.04 - Reine Wohnliegenschaften	Murifeld	Murisstrasse 71/73/75	Murisstrasse 71/73/75	3006	Bern			0	0	6'711'300	5'597'271.13
5142G018	01.04 - Reine Wohnliegenschaften	Murifeld	Murisstrasse 77/79	Murisstrasse 77/79	3006	Bern			0	0	4'299'400	3'614'973.15
5149G001	01.04 - Reine Wohnliegenschaften	Niederbottigen	Niederbottigenweg 87	Niederbottigenweg 87	3018	Bern			0	0	3'609'300	3'000'000.00
5149G002	01.04 - Reine Wohnliegenschaften	Niederbottigen	Niederbottigenweg 91	Niederbottigenweg 91	3018	Bern			0	0	1'075'000	1'200'000.00
5151G001	01.04 - Reine Wohnliegenschaften	Nydeggestalden-Mattenenge	Nydeggestalden 1	Nydeggestalden 1	3011	Bern			0	0	545'700	66'540.00
5156G001	01.04 - Reine Wohnliegenschaften	Place de la Liberté 9	Wohnhaus	Place de la Liberté 9	2520	La Neuveville			0	0	1'184'300	0.00
5156P001	01.04 - Reine Wohnliegenschaften	Place de la Liberté 9	BP 378/La Neuveville	Place de la Liberté 9	2520	La Neuveville		378	172	0	0	0.00
5157G001	01.04 - Reine Wohnliegenschaften	Postgasse 6	Postgasse 6	Postgasse 6	3011	Bern			0	0	1'127'900	764'456.90
5168G001	01.04 - Reine Wohnliegenschaften	Scheibenstrasse 36 / 36a / 38	Scheibenstrasse 36/38	Scheibenstrasse 36/38	3014	Bern			0	0	2'165'100	847'739.27
5168G002	01.04 - Reine Wohnliegenschaften	Scheibenstrasse 36 / 36a / 38	Scheibenstrasse 36a	Scheibenstrasse 36a	3014	Bern			0	0	22'500	2'972.63
5170G001	01.04 - Reine Wohnliegenschaften	Schiffhaube	Schiffhaube 18	Schiffhaube 18	3011	Bern			0	0	1'800'000	1'791'548.18
5172G001	01.04 - Reine Wohnliegenschaften	Schlossstr. 86,88, Huberstrass	Huberstrasse 18/20	Huberstrasse 18/20	3008	Bern			0	0	3'722'000	1'248'436.82
5172G002	01.04 - Reine Wohnliegenschaften	Schlossstr. 86,88, Huberstrass	Schlossstrasse 86/88/88a	Schlossstrasse 86/88/88a	3008	Bern			0	0	4'682'000	1'024'549.75
5179G001	01.04 - Reine Wohnliegenschaften	Schützenmattstrasse 12,a-d,q	Schützenmattstrasse 12	Schützenmattstrasse 12	3012	Bern			0	0	3'063'400	1'096'058.00
5179G002	01.04 - Reine Wohnliegenschaften	Schützenmattstrasse 12,a-d,q	Schützenmattstrasse 12a	Schützenmattstrasse 12a	3012	Bern			0	0	518'900	26'684.00
5179G003	01.04 - Reine Wohnliegenschaften	Schützenmattstrasse 12,a-d,q	Schützenmattstrasse 12b	Schützenmattstrasse 12b	3012	Bern			0	0	315'900	326'852.30
5179G004	01.04 - Reine Wohnliegenschaften	Schützenmattstrasse 12,a-d,q	Schützenmattstrasse 12e	Schützenmattstrasse 12e	3012	Bern			0	0	0	0.00
5179G005	01.04 - Reine Wohnliegenschaften	Schützenmattstrasse 12,a-d,q	Schützenmattstrasse 12q	Schützenmattstrasse 12q	3012	Bern			0	0	5'000	0.00
5182G001	01.04 - Reine Wohnliegenschaften	Selbühnlweg 11,a	HH Selbühnlweg	Selbühnlweg 11	3006	Bern			0	0	1'793'400	1'642'131.74
5184G020	01.04 - Reine Wohnliegenschaften	Siedlung Ausserholligen	Bahnstrasse 69	Bahnstrasse 69	3008	Bern			0	0	1'725'700	1'017'950.76

Gebäude	Kategorie	Abrechnungskreis	Bezeichnung	Strasse	PLZ	Ortschaft	Kreis	Parzelle-Nr.	Parzellengrösse m ²	Amtlicher Wert CHF	GVB-Wert CHF	Marktwert CHF gemäss HRM2
5184G021	01.04 - Reine Wohnliegenschaften		Siedlung Ausserholligen	Bahnstrasse 89	Bahnstrasse 89	3008	Bern		0	0	1'725'700	1'005'387.60
5185G015	01.04 - Reine Wohnliegenschaften		Siedlung Bottigen	E-Halle Bottigenstrasse 72d	Bottigenstrasse 72d	3018	Bern		0	0	0	76'948.46
5191G016	01.04 - Reine Wohnliegenschaften		Stöckacker Süd	Ersatzneubau (Investition)	Stöckacker Süd	3018	Bern		0	0	0	52'156'008.95
5191G017	01.04 - Reine Wohnliegenschaften		Stöckacker Süd	Wohnhaus B	Bethlehemstrasse 161-167	3018	Bern	6	0	0	0	0.00
5191G018	01.04 - Reine Wohnliegenschaften		Stöckacker Süd	Wohnhaus C	Bethlehemstrasse 169-173	3018	Bern	6	0	0	0	0.00
5191G019	01.04 - Reine Wohnliegenschaften		Stöckacker Süd	Wohnhaus A	Bethlehemstrasse 175-183	3018	Bern	6	0	0	0	0.00
5192G001	01.04 - Reine Wohnliegenschaften		Sulgenbachstrasse 5, 5a, 9	HH Clairmont	Sulgenbachstrasse 5	3007	Bern		0	3'371'400	1'581'695.18	
5192G002	01.04 - Reine Wohnliegenschaften		Sulgenbachstrasse 5, 5a, 9	Sulgenbachstrasse 5a	Sulgenbachstrasse 5a	3007	Bern		0	1'160'000	681'928.95	
5192G003	01.04 - Reine Wohnliegenschaften		Sulgenbachstrasse 5, 5a, 9	Sulgenbachstrasse 9	Sulgenbachstrasse 9	3007	Bern		0	1'100'000	1'440'295.56	
5198G001	01.04 - Reine Wohnliegenschaften		Tschamerstr. 19,21,23,25,27	Tschamerstrasse 19/21/23/25/2	Tschamerstrasse 19/21/23/25/2	3007	Bern		0	10'080'000	12'490'642.67	
5199G001	01.04 - Reine Wohnliegenschaften		Undo-endo 24/24a	HH Undo-endo	Undo-endo 24/24a	3006	Bern		0	2'738'000	831'112.24	
5202G001	01.04 - Reine Wohnliegenschaften		Wachtelweg 11-23	Wachtelweg 11/13/15/17	Wachtelweg 11/13/15/17	3012	Bern		0	6'520'000	8'433'534.68	
5202G002	01.04 - Reine Wohnliegenschaften		Wachtelweg 11-23	Wachtelweg 19/21/23	Wachtelweg 19/21/23	3012	Bern		0	6'454'000	7'260'672.03	
5206G001	01.04 - Reine Wohnliegenschaften		Wangenstrasse 27-31	Wangenstrasse 27/29	Wangenstrasse 27/29	3018	Bern		0	900'000	762'459.65	
5215G025	01.04 - Reine Wohnliegenschaften		Winterhalde	Winterfeldweg 117c	Winterfeldweg 117c	3018	Bern	6	3259	0	203'000	297'495.87
5219G001	01.04 - Reine Wohnliegenschaften		Wyliefeldstrasse 8	Wyliefeldstrasse 8	Wyliefeldstrasse 8	3014	Bern		0	2'400'000	3'421'819.79	
5221G001	01.04 - Reine Wohnliegenschaften		Zähringerstrasse 22	Zähringerstrasse 22	Zähringerstrasse 22	3012	Bern		0	2'667'500	886'438.66	
5225G002	01.04 - Reine Wohnliegenschaften		Zieglerstrasse 7,a,9	Zieglerstrasse 9	Zieglerstrasse 9	3007	Bern		0	630'000	83'919.25	
5226G001	01.04 - Reine Wohnliegenschaften		Zwysigstrasse 14	Zwysigstrasse 14	Zwysigstrasse 14	3007	Bern		0	225'600	1'769'851.20	
5230G001	01.04 - Reine Wohnliegenschaften		Mättelirain 15, Gurten	Mättelirain 15, Gurten	Mättelirain 15	3084	Wabern		0	462'500	130'666.71	
5235G001	01.04 - Reine Wohnliegenschaften		Matzenriedstrasse 94	Matzenriedstrasse 94	Matzenriedstrasse 94	3019	Bern	6	933	3734	1'261'700	1'444'305.00
5237G001	01.04 - Reine Wohnliegenschaften		Lorrainestrasse 49	Lorrainestrasse 49	Lorrainestrasse 49	3013	Bern	5	1354	1070	800'000	413'305.00
5243G001	01.04 - Reine Wohnliegenschaften		Tunnelweg 11	Tunnelweg 11	Tunnelweg 11	3004	Bern		0	349'600	375'682.01	
5248G001	01.04 - Reine Wohnliegenschaften		Brünnenstrasse 50	Brünnenstrasse 50	Brünnenstrasse 50	3018	Bern-Bümpliz		0	1'003'900	1'000'000.00	
5074G001	01.03 - Siedlungen ab 1950		Fröschmatt-, Waldmeister-, Zyp	Fröschmattstrasse 14/16/18	Fröschmattstrasse 14/16/18	3018	Bern		0	8'895'800	6'027'725.86	
5074G002	01.03 - Siedlungen ab 1950		Fröschmatt-, Waldmeister-, Zyp	Waldmeisterstrasse 15/17	Waldmeisterstrasse 15/17	3018	Bern		0	2'255'800	3'462'451.85	
5074G003	01.03 - Siedlungen ab 1950		Fröschmatt-, Waldmeister-, Zyp	Zypressenstrasse 8/10/12	Zypressenstrasse 8/10/12	3018	Bern		0	8'619'000	4'111'408.38	
5074G004	01.03 - Siedlungen ab 1950		Fröschmatt-, Waldmeister-, Zyp	Zypressenstrasse 38	Zypressenstrasse 38	3018	Bern		0	2'030'200	189'145.58	
5111G001	01.03 - Siedlungen ab 1950		Kleefeldstrasse 2-12	Kleefeldstrasse 2/4/6	Kleefeldstrasse 2/4/6	3018	Bern		0	5'165'900	5'337'513.72	
5111G002	01.03 - Siedlungen ab 1950		Kleefeldstrasse 2-12	Kleefeldstrasse 8a	Kleefeldstrasse 8a	3018	Bern		0	137'600	89'589.62	
5111G003	01.03 - Siedlungen ab 1950		Kleefeldstrasse 2-12	Kleefeldstrasse 8/10/12	Kleefeldstrasse 8/10/12	3018	Bern		0	5'165'900	4'066'543.56	
5142G019	01.03 - Siedlungen ab 1950		Murifeld	Muristrasse 75a	Muristrasse 75a	3006	Bern		0	1'205'900	1'151'155.31	
5222G001	01.03 - Siedlungen ab 1950		Zelgstrasse 18-28a	Zelgstrasse 18/20/22	Zelgstrasse 18/20/22	3027	Bern		0	4'173'100	3'922'016.57	
5222G002	01.03 - Siedlungen ab 1950		Zelgstrasse 18-28a	Zelgstrasse 20a	Zelgstrasse 20a	3027	Bern		0	64'300	15'878.95	
5222G003	01.03 - Siedlungen ab 1950		Zelgstrasse 18-28a	Zelgstrasse 24/26/28	Zelgstrasse 24/26/28	3027	Bern		0	4'225'000	3'912'109.42	
5099G001	01.02 - Siedlungen 1943 - 1949		Hohlbie, Freiburgstrasse	Freiburgstrasse 459/459a-c	Freiburgstrasse 459/459a-c	3018	Bern		0	1'840'000	1'610'045.92	
5099G002	01.02 - Siedlungen 1943 - 1949		Hohlbie, Freiburgstrasse	Freiburgstrasse 461/461a-c	Freiburgstrasse 461/461a-c	3018	Bern		0	1'840'000	1'613'612.14	
5099G003	01.02 - Siedlungen 1943 - 1949		Hohlbie, Freiburgstrasse	Freiburgstrasse 463/463a-c	Freiburgstrasse 463/463a-c	3018	Bern		0	1'840'000	1'612'534.46	
5099G004	01.02 - Siedlungen 1943 - 1949		Hohlbie, Freiburgstrasse	Freiburgstrasse 465/465a-c	Freiburgstrasse 465/465a-c	3018	Bern		0	1'870'000	1'618'596.38	
5099G005	01.02 - Siedlungen 1943 - 1949		Hohlbie, Freiburgstrasse	Freiburgstrasse 467/467a-c	Freiburgstrasse 467/467a-c	3018	Bern		0	1'840'000	1'611'164.92	
5099G006	01.02 - Siedlungen 1943 - 1949		Hohlbie, Freiburgstrasse	Freiburgstrasse 469/469a-c	Freiburgstrasse 469/469a-c	3018	Bern		0	1'840'000	1'616'508.39	
5099G007	01.02 - Siedlungen 1943 - 1949		Hohlbie, Freiburgstrasse	Freiburgstrasse 471/471a-b	Freiburgstrasse 471/471a-b	3018	Bern		0	1'390'000	1'182'368.36	
5099G008	01.02 - Siedlungen 1943 - 1949		Hohlbie, Freiburgstrasse	Freiburgstrasse 473/473a-b	Freiburgstrasse 473/473a-b	3018	Bern		0	1'390'000	1'179'067.98	
5099G009	01.02 - Siedlungen 1943 - 1949		Hohlbie, Freiburgstrasse	Freiburgstrasse 475/475a-b	Freiburgstrasse 475/475a-b	3018	Bern		0	1'390'000	1'177'204.51	
5099G010	01.02 - Siedlungen 1943 - 1949		Hohlbie, Freiburgstrasse	Freiburgstrasse 477/477a-b	Freiburgstrasse 477/477a-b	3018	Bern		0	1'390'000	1'178'955.73	
5099G011	01.02 - Siedlungen 1943 - 1949		Hohlbie, Freiburgstrasse	Freiburgstrasse 479/479a-b	Freiburgstrasse 479/479a-b	3018	Bern		0	1'420'000	1'180'325.27	
5099G012	01.02 - Siedlungen 1943 - 1949		Hohlbie, Freiburgstrasse	Freiburgstrasse 481/481a-b	Freiburgstrasse 481/481a-b	3018	Bern		0	1'390'000	1'177'990.31	
5099G013	01.02 - Siedlungen 1943 - 1949		Hohlbie, Freiburgstrasse	Freiburgstrasse 483/483a-c	Freiburgstrasse 483/483a-c	3018	Bern		0	1'840'000	1'617'990.19	
5099G014	01.02 - Siedlungen 1943 - 1949		Hohlbie, Freiburgstrasse	Freiburgstrasse 485/485a-c	Freiburgstrasse 485/485a-c	3018	Bern		0	1'840'000	1'613'814.20	
5099G015	01.02 - Siedlungen 1943 - 1949		Hohlbie, Freiburgstrasse	Freiburgstrasse 487/487a-c	Freiburgstrasse 487/487a-c	3018	Bern		0	1'870'000	1'586'096.65	
5099G016	01.02 - Siedlungen 1943 - 1949		Hohlbie, Freiburgstrasse	Freiburgstrasse 489/489a-c	Freiburgstrasse 489/489a-c	3018	Bern		0	1'840'000	1'614'240.78	
5110G001	01.02 - Siedlungen 1943 - 1949		Kirchacker, Bernstr. 25, 27, 2	Bernstrasse 25/27/29	Bernstrasse 25/27/29	3018	Bern		0	4'700'000	4'221'438.23	
5110G002	01.02 - Siedlungen 1943 - 1949		Kirchacker, Bernstr. 25, 27, 2	Burgunderstrasse 1/3/5	Burgunderstrasse 1/3/5	3018	Bern		0	3'975'000	3'595'411.39	
5171G001	01.02 - Siedlungen 1943 - 1949		Ausserholligen	Burckhardtstrasse 2/4/6	Burckhardtstrasse 2/4/6	3008	Bern		0	5'557'900	4'459'893.67	
5171G002	01.02 - Siedlungen 1943 - 1949		Ausserholligen	Scheurerstrasse 2/4/6/8	Scheurerstrasse 2/4/6/8	3008	Bern		0	7'872'400	5'555'668.05	
5171G003	01.02 - Siedlungen 1943 - 1949		Ausserholligen	Stoosstrasse 2/4/6	Stoosstrasse 2/4/6	3008	Bern		0	6'921'000	5'213'184.51	
5188G001	01.02 - Siedlungen 1943 - 1949		Stapfenacker	Brünnenstrasse 67/67a-c	Brünnenstrasse 67/67a-c	3018	Bern		0	1'392'700	1'181'342.24	
5188G002	01.02 - Siedlungen 1943 - 1949		Stapfenacker	Brünnenstrasse 69/69a-c	Brünnenstrasse 69/69a-c	3018	Bern		0	1'371'100	1'182'133.18	
5188G003	01.02 - Siedlungen 1943 - 1949		Stapfenacker	Brünnenstrasse 71/71a-c	Brünnenstrasse 71/71a-c	3018	Bern		0	1'376'200	1'153'150.71	
5188G004	01.02 - Siedlungen 1943 - 1949		Stapfenacker	Brünnenstrasse 73/73a-c	Brünnenstrasse 73/73a-c	3018	Bern		0	1'544'400	1'103'208.25	
5188G005	01.02 - Siedlungen 1943 - 1949		Stapfenacker	Brünnenstrasse 75/75a-c	Brünnenstrasse 75/75a-c	3018	Bern		0	1'419'700	1'168'537.09	
5188G006	01.02 - Siedlungen 1943 - 1949		Stapfenacker	Brünnenstrasse 77/77a-c	Brünnenstrasse 77/77a-c	3018	Bern		0	1'373'300	1'171'985.12	
5188G007	01.02 - Siedlungen 1943 - 1949		Stapfenacker	Brünnenstrasse 79/81	Brünnenstrasse 79/81	3018	Bern		0	1'195'500	957'663.49	
5188G008	01.02 - Siedlungen 1943 - 1949		Stapfenacker	Brünnenstrasse 83/83a-d	Brünnenstrasse 83/83a-d	3018	Bern		0	1'761'200	1'410'638.20	
5188G009	01.02 - Siedlungen 1943 - 1949		Stapfenacker	Brünnenstrasse 85/85a-d	Brünnenstrasse 85/85a-d	3018	Bern		0	1'714'700	1'450'057.03	
5188G010	01.02 - Siedlungen 1943 - 1949		Stapfenacker	Stapfenstrasse 50/50a-c	Stapfenstrasse 50/50a-c	3018	Bern		0	1'398'800	1'097'043.54	
5188G011	01.02 - Siedlungen 1943 - 1949		Stapfenacker	Stapfenstrasse 52/52a-c	Stapfenstrasse 52/52a-c	3018	Bern		0	1'481'400	1'092'920.81	
5188G012	01.02 - Siedlungen 1943 - 1949		Stapfenacker	Stapfenstrasse 60/60a-d	Stapfenstrasse 60/60a-d	3018	Bern		0	1'796'400	1'329'070.33	
5215G001	01.02 - Siedlungen 1943 - 1949		Winterhalde	Waldmeisterstrasse 20	Waldmeisterstrasse 20	3018	Bern		0	710'600	663'960.25	
5215G002	01.02 - Siedlungen 1943 - 1949		Winterhalde	Waldmeisterstrasse 22/24	Waldmeisterstrasse 22/24	3018	Bern		0	721'900	572'648.69	
5215G003	01.02 - Siedlungen 1943 - 1949		Winterhalde	Waldmeisterstrasse 26/28	Waldmeisterstrasse 26/28	3018	Bern		0	783'500	544'182.19	
5215G004	01.02 - Siedlungen 1943 - 1949		Winterhalde	Winterfeldweg 61	Winterfeldweg 61	3018	Bern		0	803'500	613'421.68	
5215G005	01.02 - Siedlungen 1943 - 1949		Winterhalde	Winterfeldweg 63/65	Winterfeldweg 63/65	3018	Bern		0	676'800	594'738.76	
5215G006	01.02 - Siedlungen 1943 - 1949		Winterhalde	Winterfeldweg 66	Winterfeldweg 66	3018	Bern		0	820'000	1'094'498.12	
5215G007	01.02 - Siedlungen 1943 - 1949		Winterhalde	Winterfeldweg 67	Winterfeldweg 67	3018	Bern		0	338'400	288'592.60	
5215G008	01.02 - Siedlungen 1943 - 1949		Winterhalde	Winterfeldweg 68	Winterfeldweg 68	3018	Bern		0	785'000	633'486.12	

Gebäude	Kategorie	Abrechnungskreis	Bezeichnung	Strasse	PLZ	Ortschaft	Kreis	Parzelle-Nr.	Parzellengrösse m ²	Amtlicher Wert CHF	GVB-Wert CHF	Marktwert CHF gemäss HRM2
5215G009	01.02 - Siedlungen 1943 - 1949	Winterhalde	Winterfeldweg 69	Winterfeldweg 69	3018	Bern			0	0	338'400	284'003.77
5215G010	01.02 - Siedlungen 1943 - 1949	Winterhalde	Winterfeldweg 70	Winterfeldweg 70	3018	Bern			0	0	710'600	657'160.21
5215G011	01.02 - Siedlungen 1943 - 1949	Winterhalde	Winterfeldweg 71	Winterfeldweg 71	3018	Bern			0	0	338'400	284'521.14
5215G012	01.02 - Siedlungen 1943 - 1949	Winterhalde	Winterfeldweg 72	Winterfeldweg 72	3018	Bern			0	0	710'600	649'460.39
5215G013	01.02 - Siedlungen 1943 - 1949	Winterhalde	Winterfeldweg 73	Winterfeldweg 73	3018	Bern			0	0	372'200	266'266.49
5215G014	01.02 - Siedlungen 1943 - 1949	Winterhalde	Winterfeldweg 74	Winterfeldweg 74	3018	Bern			0	0	790'000	623'564.28
5215G015	01.02 - Siedlungen 1943 - 1949	Winterhalde	Winterfeldweg 76	Winterfeldweg 76	3018	Bern			0	0	710'600	647'728.33
5215G016	01.02 - Siedlungen 1943 - 1949	Winterhalde	Winterfeldweg 78/80	Winterfeldweg 78/80	3018	Bern			0	0	772'200	546'282.90
5215G017	01.02 - Siedlungen 1943 - 1949	Winterhalde	Winterfeldweg 82	Winterfeldweg 82	3018	Bern			0	0	146'600	31'291.98
5215G018	01.02 - Siedlungen 1943 - 1949	Winterhalde	Winterfeldweg 84/86	Winterfeldweg 84/86	3018	Bern			0	0	676'800	584'542.07
5215G019	01.02 - Siedlungen 1943 - 1949	Winterhalde	Winterfeldweg 88/90	Winterfeldweg 88/90	3018	Bern			0	0	676'800	589'452.60
5215G020	01.02 - Siedlungen 1943 - 1949	Winterhalde	Winterfeldweg 92/94	Winterfeldweg 92/94	3018	Bern			0	0	676'800	589'610.06
5215G021	01.02 - Siedlungen 1943 - 1949	Winterhalde	Winterfeldweg 96/98	Winterfeldweg 96/98	3018	Bern			0	0	800'000	542'268.17
5215G022	01.02 - Siedlungen 1943 - 1949	Winterhalde	Winterfeldweg 102/104	Winterfeldweg 102/104	3018	Bern			0	0	676'800	590'374.86
5215G023	01.02 - Siedlungen 1943 - 1949	Winterhalde	Winterfeldweg 106/108	Winterfeldweg 106/108	3018	Bern			0	0	738'400	560'640.78
5215G024	01.02 - Siedlungen 1943 - 1949	Winterhalde	Winterfeldweg 110/112	Winterfeldweg 110/112	3018	Bern			0	0	676'800	584'112.85
5184G001	01.01 - Siedlungen 1915 - 1924	Siedlung Ausserholligen	Bahnstrasse 151/153	Bahnstrasse 151/153	3008	Bern			0	0	2'425'000	2'303'249.99
5184G002	01.01 - Siedlungen 1915 - 1924	Siedlung Ausserholligen	Bahnstrasse 155/157	Bahnstrasse 155/157	3008	Bern			0	0	2'425'000	2'254'985.56
5184G003	01.01 - Siedlungen 1915 - 1924	Siedlung Ausserholligen	Bahnstrasse 159/161	Bahnstrasse 159/161	3008	Bern			0	0	2'425'000	2'300'432.08
5184G004	01.01 - Siedlungen 1915 - 1924	Siedlung Ausserholligen	Bahnstrasse 163/165	Bahnstrasse 163/165	3008	Bern			0	0	2'425'000	2'299'549.41
5184G005	01.01 - Siedlungen 1915 - 1924	Siedlung Ausserholligen	Eggimannstrasse 18	Eggimannstrasse 18	3008	Bern			0	0	812'400	745'554.44
5184G006	01.01 - Siedlungen 1915 - 1924	Siedlung Ausserholligen	Eggimannstrasse 20	Eggimannstrasse 20	3008	Bern			0	0	812'400	745'554.44
5184G007	01.01 - Siedlungen 1915 - 1924	Siedlung Ausserholligen	Eggimannstrasse 22	Eggimannstrasse 22	3008	Bern			0	0	812'400	745'004.66
5184G008	01.01 - Siedlungen 1915 - 1924	Siedlung Ausserholligen	Eggimannstrasse 24	Eggimannstrasse 24	3008	Bern			0	0	985'700	668'990.22
5184G009	01.01 - Siedlungen 1915 - 1924	Siedlung Ausserholligen	Eggimannstrasse 26	Eggimannstrasse 26	3008	Bern			0	0	985'700	674'336.59
5184G010	01.01 - Siedlungen 1915 - 1924	Siedlung Ausserholligen	Eggimannstrasse 28	Eggimannstrasse 28	3008	Bern			0	0	985'700	663'713.92
5184G011	01.01 - Siedlungen 1915 - 1924	Siedlung Ausserholligen	Eggimannstrasse 17	Eggimannstrasse 17	3008	Bern			0	0	1'409'900	1'103'786.43
5184G012	01.01 - Siedlungen 1915 - 1924	Siedlung Ausserholligen	Eggimannstrasse 19	Eggimannstrasse 19	3008	Bern			0	0	1'409'900	1'374'550.23
5184G013	01.01 - Siedlungen 1915 - 1924	Siedlung Ausserholligen	Eggimannstrasse 21	Eggimannstrasse 21	3008	Bern			0	0	1'409'900	1'374'550.23
5184G014	01.01 - Siedlungen 1915 - 1924	Siedlung Ausserholligen	Eggimannstrasse 23	Eggimannstrasse 23	3008	Bern			0	0	1'466'300	1'095'578.76
5184G015	01.01 - Siedlungen 1915 - 1924	Siedlung Ausserholligen	Eggimannstrasse 25	Eggimannstrasse 25	3008	Bern			0	0	1'331'800	1'422'052.85
5184G016	01.01 - Siedlungen 1915 - 1924	Siedlung Ausserholligen	Eggimannstrasse 27	Eggimannstrasse 27	3008	Bern			0	0	1'331'800	1'141'902.64
5184G017	01.01 - Siedlungen 1915 - 1924	Siedlung Ausserholligen	Krippenstrasse 16	Krippenstrasse 16	3008	Bern			0	0	1'258'400	1'049'836.62
5184G018	01.01 - Siedlungen 1915 - 1924	Siedlung Ausserholligen	Krippenstrasse 18/20/22	Krippenstrasse 18/20/22	3008	Bern			0	0	3'932'400	2'963'673.04
5184G019	01.01 - Siedlungen 1915 - 1924	Siedlung Ausserholligen	Krippenstrasse 24/26	Krippenstrasse 24/26	3008	Bern			0	0	2'495'800	2'084'647.98
5185G001	01.01 - Siedlungen 1915 - 1924	Siedlung Bottigen	Bottigenstrasse 47/49	Bottigenstrasse 47/49	3018	Bern			0	0	2'404'200	2'098'886.82
5185G002	01.01 - Siedlungen 1915 - 1924	Siedlung Bottigen	Bottigenstrasse 51/53	Bottigenstrasse 51/53	3018	Bern			0	0	2'497'800	1'913'642.84
5185G003	01.01 - Siedlungen 1915 - 1924	Siedlung Bottigen	Bottigenstrasse 55/57	Bottigenstrasse 55/57	3018	Bern			0	0	2'458'800	1'806'037.92
5185G004	01.01 - Siedlungen 1915 - 1924	Siedlung Bottigen	Bottigenstrasse 59/61	Bottigenstrasse 59/61	3018	Bern			0	0	2'458'800	1'899'404.30
5185G005	01.01 - Siedlungen 1915 - 1924	Siedlung Bottigen	Bottigenstrasse 63/65	Bottigenstrasse 63/65	3018	Bern			0	0	2'481'400	1'836'861.57
5185G006	01.01 - Siedlungen 1915 - 1924	Siedlung Bottigen	Bottigenstrasse 67/69	Bottigenstrasse 67/69	3018	Bern			0	0	2'582'900	2'080'873.55
5185G007	01.01 - Siedlungen 1915 - 1924	Siedlung Bottigen	Bottigenstrasse 71	Bottigenstrasse 71	3018	Bern			0	0	1'579'100	1'318'815.72
5185G008	01.01 - Siedlungen 1915 - 1924	Siedlung Bottigen	Brünnackerstrasse 9/11/13/15/1	Brünnackerstrasse 9/11/13/15/1	3018	Bern			0	0	2'229'800	1'493'041.32
5185G009	01.01 - Siedlungen 1915 - 1924	Siedlung Bottigen	Brünnackerstrasse 21/23/25/27/	Brünnackerstrasse 21/23/25/27/	3018	Bern			0	0	2'229'800	1'493'041.32
5185G010	01.01 - Siedlungen 1915 - 1924	Siedlung Bottigen	Brünnackerstrasse 33/35/37/39/	Brünnackerstrasse 33/35/37/39/	3018	Bern			0	0	2'244'500	1'493'394.61
5185G011	01.01 - Siedlungen 1915 - 1924	Siedlung Bottigen	Brünnackerstrasse 9-43 (Parkpl	Brünnackerstrasse 9-43 (Parkpl	3018	Bern			0	0	0	113'267.40
5185G013	01.01 - Siedlungen 1915 - 1924	Siedlung Bottigen	Bottigenstrasse 76	Bottigenstrasse 76	3018	Bern			0	0	2'670'000	1'783'500.20
5185G014	01.01 - Siedlungen 1915 - 1924	Siedlung Bottigen	Bottigenstrasse 74	Bottigenstrasse 74	3018	Bern			0	0	1'468'300	658'729.24
5187G001	01.01 - Siedlungen 1915 - 1924	Siedlung Pestalozzi	Lentulusstrasse 26/28/30/32/34	Lentulusstrasse 26/28/30/32/34	3007	Bern			0	0	9'530'000	9'596'234.99
5187G002	01.01 - Siedlungen 1915 - 1924	Siedlung Pestalozzi	Pestalozzistrasse 25	Pestalozzistrasse 25	3007	Bern			0	0	1'693'600	2'464'102.21
5187G003	01.01 - Siedlungen 1915 - 1924	Siedlung Pestalozzi	Pestalozzistrasse 27	Pestalozzistrasse 27	3007	Bern			0	0	1'820'000	1'200'706.82
5187G004	01.01 - Siedlungen 1915 - 1924	Siedlung Pestalozzi	Weberstrasse 10	Weberstrasse 10	3007	Bern			0	0	1'693'600	2'372'190.62
5187G005	01.01 - Siedlungen 1915 - 1924	Siedlung Pestalozzi	Weberstrasse 12	Weberstrasse 12	3007	Bern			0	0	1'691'900	2'269'026.87
5217G001	01.01 - Siedlungen 1915 - 1924	Wyler	Elisabethenstr 53/55/57	Elisabethenstr 53/55/57	3014	Bern			0	0	4'500'000	4'058'464.64
5217G002	01.01 - Siedlungen 1915 - 1924	Wyler	Scheibenstrasse 51/53/55/57	Scheibenstrasse 51/53/55/57	3014	Bern			0	0	7'020'000	7'650'712.97
5217G003	01.01 - Siedlungen 1915 - 1924	Wyler	Standstrasse 24/26 / Wylerfeld	Standstrasse 24/26 / Wylerfeld	3014	Bern			0	0	4'030'000	2'998'447.67
5217G004	01.01 - Siedlungen 1915 - 1924	Wyler	Standstrasse 28/30 / Wylerfeld	Standstrasse 28/30 / Wylerfeld	3014	Bern			0	0	4'030'000	3'312'295.85
5217G005	01.01 - Siedlungen 1915 - 1924	Wyler	Wylerfeldstrasse 40/42/44	Wylerfeldstrasse 40/42/44	3014	Bern			0	0	4'720'000	5'664'152.61
5217G006	01.01 - Siedlungen 1915 - 1924	Wyler	Wylerringstrasse 41/43/45/47	Wylerringstrasse 41/43/45/47	3014	Bern			0	0	5'920'000	5'992'023.29
5245V001	01.09 - Parzellen Wohnliegenschaft	Viererefeld	Arealentwicklung Viererefeld	Engestrasse	3012	Bern			0	0	0	864'596.50
5033V001	01.09 - Parzellen Wohnliegenschaft	Brunnmattstrasse 50 / Wagnerst	Entwicklung	Brunnmattstrasse	3007	Bern	3	1581	0	0	0	0.00

13.5 Liegenschaftsverzeichnis 2016

Liegenschaften und Grundstücke Stadtgrün

Anlage	Aktivdatum	Anlagebezeichnung	AnschWert	kumul AfA	Buchwert Ende 2015	Ab 2016	Buchwert 31.12.2016
A5200620	31.12.2014	Grünanlagen Rückübernahme ex ISB	4'676'621.74	-233'831.74	4'442'790.00	116'916.00	4'325'874.00
A5200621	31.12.2014	Spielplätze Rückübernahme ex ISB	190'410.99	-38'081.99	152'329.00	19'041.00	133'288.00
A5200622	31.12.2014	Kleinbauten ex ISB	4'497'377.14	-224'868.14	4'272'509.00	112'434.00	4'160'075.00
A5200623	31.12.2014	Kunstabauten ex ISB	862'112.31	-43'105.31	819'007.00	21'553.00	797'454.00
A5210620	31.12.2014	Friedhöfe Rückübernahme ex ISB	4'328'604.77	-216'429.77	4'112'175.00	108'215.00	4'003'960.00
A5200624	31.12.2015	Kleine Schanze, Stützmauer ex ISB	1'985'532.64	-49'638.64	1'935'894.00	49'638.00	1'886'256.00

Gebäude	Bezeichnung	Strasse	Ortschaft	Kreis	Parzelle-Nr.	Objektkategorie VV	GVB-Wert	amtliche Werte
1016P001	Parzelle 2651/IV	Segantinistrasse	Bern	4	2651	Grundstücke VV unbebaut	0	0.00
1041P001	Parzelle 1446/I	Plattform/Badgasse	Bern	1	1446	Münsterplattform Kosten ISB	0	0.00
1041V002	Grünfläche	Münsterplattform	Bern	1	1446	Grundstücke VV unbebaut	0	0.00
1073G005	BRU 103 Rosengartenbrunnen	Laubeggstrasse	Bern	4	1823	Brunnen allg. Kosten ISB	0	0.00
1073G006	BRU 104 Springb A Rosengarten	Laubeggstrasse	Bern	4	1823	Brunnen allg. Kosten ISB	0	0.00
1073G007	BRU 105 Springb B Rosengarten	Laubeggstrasse	Bern	4	1823	Brunnen allg. Kosten ISB	0	0.00
1073P001	Parzelle 1823/IV	Rosengarten	Bern	4	1823	Grundstücke VV unbebaut	0	6'500.00
1092G001	SGB Holligenstrasse	Holligenstrasse 95	Bern	3	3520	Magazin	67'600	83'700.00
1092P001	Parzelle 3520/III	Holligenstrasse	Bern	3	3520	Magazin	0	0.00
1093G001	SGB Breitenrainstrasse	Breitenrainstrasse 28	Bern	5	43	Magazin	111'400	27'700.00
1093G002	BRU 079 Brunnen Park Johannes	Breitenrainstrasse	Bern	5	43	Brunnen allg. Kosten ISB	0	0.00
1093P001	Parzelle 43/V	Breitenrainstrasse	Bern	5	43	Magazin	0	0.00
1094G001	SGB Humboldtstrasse	Humboldtstrasse 24B	Bern	5	1117	Magazin	20'300	4'300.00
1094G002	BRU 073 B Humboldtstrasse	Humboldtstrasse	Bern	5	1117	Brunnen allg. Kosten ISB	0	0.00
1094P001	Parzelle 1117/V	Humboldtstrasse	Bern	5	1117	Magazin	0	0.00
1095P001	Parzelle 1608/V	Lorrainestrasse	Bern	5	1608	Magazin	0	0.00
1096P001	Parzelle 3077/V	Nordring	Bern	5	3077	Magazin	0	0.00
1105G093	BRU 155 Brunnen Monreposweg	Monreposweg	Bern	3	3585	Brunnen allg. Kosten ISB	1'000	1.00
1105G100	BRU 049 Sodbrunnen Nydegghof	Nydegghof	Bern	1	1407	Brunnen allg. Kosten ISB	1'000	1.00
1105G134	BRU Gaswerkareal	Sandrainstrasse	Bern	3	3929	Brunnen allg. Kosten ISB	0	0.00
1108G001	Römische Ruinen	Reichenbachstrasse 166	Bern	2	1305	Geläute / Uhr Kosten ISB	101'500	0.00
1108G002	Römische Ruinen	Reichenbachstrasse	Bern	2	2300	Ruine	1'000	0.00
1108P001	Parzelle 2378/II	Reichenbachstrasse	Bern	2	2378	Brunnen allg. Kosten ISB	0	2'100.00
1108P004	Parzelle 2300/II	Reichenbachstrasse	Bern	2	2300	Ruine	0	0.00
1113P002	Parzelle 161/VI	Glockenstrasse	Bern	6	161	Grundstücke VV unbebaut	0	0.00
1113P003	Parzelle 2935/VI	Untermattweg	Bern	6	2935	Grundstücke VV unbebaut	0	530.00
1113P004	Parzelle 4575/VI	Waldmannstrasse	Bern	6	4575	Grundstücke VV unbebaut	0	0.00
1113P005	Parzelle 682/VI	Bethlehemstrasse	Bern	6	682	Grundstücke VV unbebaut	0	682.00
1129P001	Parzelle 3091/III	Schlossmattstrasse	Bern	3	3091	Kindergarten	0	2'580.00
1135G002	WC Familiengarten	Stöckackerstrasse 43	Bern	6	4618	WC-Anlagen Kosten ISB	0	0.00
1135P001	LV Parzelle 4618/VI	Ladenwandweg	Bern	6	4618	Grundstücke VV unbebaut	0	951'300.00
1135P002	Parzelle 4899/VI	Ladenwandweg	Bern	6	4899	Grundstücke VV unbebaut	0	0.00
1139G001	Kleine Schanze Pavillon	Bundesgasse 5	Bern	1	1516	Parkanlage	169'100	25'200.00
1139G004	BRU 004 Trinkb. Kleine Schanze	Kleine Schanze, Oben	Bern	1	1516	Brunnen allg. Kosten ISB	0	0.00
1139G005	BRU 003 Ententeich Kl. Schanze	Kleine Schanze	Bern	1	1516	Brunnen allg. Kosten ISB	0	0.00
1139P001	Parzelle 1516/I	Bundesgasse	Bern	1	1516	Brunnen allg. Kosten ISB	0	231'500.00
1154G003	BRU 148 Brunnenanlage Monbijou	Mühlemattstrasse	Bern	3	4038	Brunnen allg. Kosten ISB	0	0.00
1154P001	Parzelle 4038/III	Mühlemattstrasse	Bern	3	4038	Magazin	0	0.00
1157G012	BRU 136 Teich Bremgartenfriedh	Murtenstrasse	Bern	3	1943	Brunnen allg. Kosten ISB	0	0.00
1157P001	LV Parzelle 1943/III	Bahnstrasse / Weyermannstrasse	Bern	3	1943	Friedhofsgebäude	0	820'260.00
1164P003	LV Parzelle 1527/IV	Egelgasse	Bern	4	1527	Parkanlage	0	0.00
1165P001	Parzelle 1837/IV	Schosshaldenfriedhof	Bern	4	1837	Friedhofsgebäude	0	457'700.00
1165P003	Parzelle 4357/IV	Schosshaldenstrasse	Bern	4	4357	Parkanlage	0	0.00
1166G011	BRU 269 Weiheranlage	Zypressenstrasse	Bern	6	212	Brunnen allg. Kosten ISB	0	0.00
1166G012	BRU 263 Friedhofbrunnen	Bottigenstrasse	Bern	6	311	Brunnen allg. Kosten ISB	0	0.00

Gebäude	Bezeichnung	Strasse	Ortschaft	Kreis	Parzelle-Nr.	Objektkategorie VV	GVB-Wert	amtliche Werte
1166G013	FH Bümpliz	Zypressenstrasse 5	Bern	6	212	Friedhofsgebäude	451'100	33'200.00
1166P002	Parzelle 311/VI	Bottigenstrasse	Bern	6	311	Friedhofsgebäude	0	122'100.00
1166P003	Parzelle 520/VI	Heimstrasse	Bern	6	520	Friedhofsgebäude	0	63'000.00
1166P004	Parzelle 2934/VI	Zypressenstrasse	Bern	6	2934	Friedhofsgebäude	0	0.00
1182P001	Parzelle 521/VI	Bottigenstrasse / Glockenstrasse	Bern	6	521	Grundstücke VV ungebaut	0	350.00
1182P002	Parzelle 154/VI	Glockenstrasse	Bern	6	154	Grundstücke VV ungebaut	0	790.00
1188P005	Parzelle 4733/VI	Murtenstrasse	Bern	6	4733	Grundstücke VV ungebaut	0	8'730.00
1189P002	Parzelle 1041/III	Lindenuweg	Bern	3	1041	Grundstücke VV ungebaut	0	5'380.00
1190P001	Parzelle 2505/III	Schwarzenburgstrasse	Bern	3	2505	Wartehalle	0	0.00
1214P001	Parzelle 1399/I	Langmauerweg	Bern	1	1399	Magazin	0	22'030.00
1215G001	SGB Tiefenaustrasse	Tiefenaustrasse 17	Bern	2	1196	Magazin	153'400	24'100.00
1215G002	BRU 173 Brunnen alter Tierpark	Tiefenaustrasse	Bern	2	1196	Brunnen allg. Kosten ISB	0	0.00
1215P001	Parzelle 1196/II	Tiefenaustrasse	Bern	2	1196	Parkanlage	0	24'100.00
1216G001	SGB Neubrücke	Neubrücke 83E	Bern	2	2545	Parkanlage	1'000	6'100.00
1216P001	Parzelle 2545/II	Neubrücke	Bern	2	2545	Spielplatz	0	450.00
1217G002	BRU 134 Weiher Kocherpark	Belpstrasse	Bern	3	66	Brunnen Figuren Kosten ISB	0	0.00
1217G003	BRU 135 Vogeltränke	Belpstrasse	Bern	3	66	Brunnen allg. Kosten ISB	0	0.00
1217G004	BRU 271 Springb Kocherpark	Belpstrasse	Bern	3	66	Brunnen allg. Kosten ISB	0	0.00
1217P001	Parzelle 66/III	Belpstrasse	Bern	3	66	Grundstücke VV ungebaut	0	0.00
1218G001	SGB Spitalackerstrasse	Spitalackerstrasse 38A	Bern	5	48	Parkanlage	49'600	8'000.00
1218P001	Parzelle 48/V	Spitalackerstrasse	Bern	5	48	Grundstücke VV ungebaut	0	0.00
1222G002	BRU 106 Brunnen Bärengaben	Kleiner Muristalden (Unten)	Bern	4	4090	Brunnen allg. Kosten ISB	0	0.00
1222G003	BRU 101 Tavelbrunnen	Tavelterrasse	Bern	4	4090	Brunnen allg. Kosten ISB	0	0.00
1222P001	Parzelle 4090/IV	Grosser Muristalden	Bern	4	4090	Grundstücke VV ungebaut	0	0.00
1222P002	Parzelle 2560/IV	Liebeggweg	Bern	4	2560	Grundstücke VV ungebaut	0	0.00
1225P002	Parzelle 4160/VI	Morgenstrasse	Bern	6	4160	Grundstücke VV ungebaut	0	1'500.00
1235P001	Parzelle 1441/I	Frickweg	Bern	1	1441	Grundstücke VV ungebaut	0	0.00
1235P002	Parzelle 691/I	Klosterhalde	Bern	1	691	Grundstücke VV ungebaut	0	0.00
1235P003	Parzelle 676/I	Münzgraben	Bern	1	676	Grundstücke VV ungebaut	0	38'600.00
1236P001	Parzelle 1407/I	Nydegghof	Bern	1	1407	Grundstücke VV ungebaut	0	0.00
1236P002	Parzelle 1408/I	Burgtreppe	Bern	1	1408	Grundstücke VV ungebaut	0	0.00
1240P001	Parzelle 230/I	Junkerngasse	Bern	1	230	Grundstücke VV ungebaut	0	0.00
1244P001	Parzelle 331/II	Seidenweg	Bern	2	331	Grundstücke VV ungebaut	0	0.00
1245P001	Parzelle 1199/II	Engenhaldenstrasse	Bern	2	1199	Grundstücke VV ungebaut	0	1'210.00
1245P002	Parzelle 1278/II	Engenhaldenstrasse	Bern	2	1278	Grundstücke VV ungebaut	0	1'700.00
1245P003	Parzelle 1670/II	Engenhaldenstrasse	Bern	2	1670	Grundstücke VV ungebaut	0	365.00
1248G001	Neubrücke 193A	Neubrücke 193A	Bern	2	1388	Magazin	1'000	1'100.00
1248P001	Parzelle 2030/II	Neubrücke	Bern	2	2030	Grundstücke VV ungebaut	0	1'200.00
1248P002	Parzelle 1388/II	Neubrücke	Bern	2	1388	Grundstücke VV ungebaut	0	1'200.00
1249P001	Parzelle 2213/II	Thormannmätteliweg	Bern	2	2213	Grundstücke VV ungebaut	0	0.00
1250P001	Parzelle 2222/II	Engerain / Wald	Bern	2	2222	Grundstücke VV ungebaut	0	250.00
1251P001	Parzelle 2438/II	Hintere Engenhaldenstrasse	Bern	2	2438	Grundstücke VV ungebaut	0	10'000.00
1252P001	Parzelle 2547/II	Hintere Engenhaldenstrasse	Bern	2	2547	Grundstücke VV ungebaut	0	400.00
1253P001	Parzelle 2548/II	Hintere Engenhaldenstrasse	Bern	2	2548	Grundstücke VV ungebaut	0	700.00
1254P001	Parzelle 2252/II	Engenhaldenstrasse	Bern	2	2252	Grundstücke VV ungebaut	0	750.00
1258P001	Parzelle 619/III	Sulgeneckstrasse	Bern	3	619	Grundstücke VV ungebaut	0	0.00
1259P001	LV Parzelle 1099/III	Landoltstrasse	Bern	3	1099	Grundstücke VV ungebaut	0	26'290.00
1260P001	LV Parzelle 1828/III	Weissensteinstrasse	Bern	3	1828	Grundstücke VV ungebaut	0	600.00
1261P001	Parzelle 1938/III	Friedbühlstrasse	Bern	3	1938	Grundstücke VV ungebaut	0	0.00
1262P001	Parzelle 2456/III	Knüsilhubelweg	Bern	3	2456	Grundstücke VV ungebaut	0	70.00
1263P001	Parzelle 2703/III	Schwarztorstrasse	Bern	3	2703	Grundstücke VV ungebaut	0	50.00
1264P001	Parzelle 2756/III	Freiburgstrasse	Bern	3	2756	Grundstücke VV ungebaut	0	0.00
1265P001	Parzelle 3320/III	Monreposweg	Bern	3	3320	Grundstücke VV ungebaut	0	0.00
1266P001	Parzelle 3525/III	Holligenstrasse	Bern	3	3525	Grundstücke VV ungebaut	0	0.00
1267P001	Parzelle 3585/III	Monreposweg	Bern	3	3585	Grundstücke VV ungebaut	0	0.00
1268P001	Parzelle 3929/III	Sandrainstrasse	Bern	3	3929	Grundstücke VV ungebaut	0	12'740.00
1269P001	Parzelle 13/IV	Schwellenmattstrasse	Bern	4	13	Werkhof	0	0.00
1269P002	Parzelle 19/IV	Marienstrasse	Bern	4	19	Grundstücke VV ungebaut	0	0.00

Gebäude	Bezeichnung	Strasse	Ortschaft	Kreis	Parzelle-Nr.	Objektkategorie VV	GVB-Wert	amtliche Werte
1269P003	Parzelle 20/IV	Thunstrasse	Bern	4	20	Grundstücke VV unbebaut	0	22'900.00
1270P002	Parzelle 1922/IV	Schermenweg	Bern	4	1922	Grundstücke VV unbebaut	0	2'600.00
1270P003	Parzelle 3853/IV	Bolligenstrasse	Bern	4	3853	Grundstücke VV unbebaut	0	0.00
1271P001	Parzelle 4017/IV	Ostermundigenstrasse	Bern	4	4017	Grundstücke VV unbebaut	0	1'306'800.00
1272P001	Parzelle 3786/IV	Robinsonweg	Bern	4	3786	Grundstücke VV unbebaut	0	790.00
1272P002	Parzelle 3984/IV	Robinsonweg	Bern	4	3984	Grundstücke VV unbebaut	0	660.00
1272P003	Parzelle 3982/IV	Robinsonweg	Bern	4	3982	Grundstücke VV unbebaut	0	0.00
1273P001	Parzelle 2994/IV	Muristrasse	Bern	4	2994	Grundstücke VV unbebaut	0	0.00
1274P001	Parzelle 2123/IV	Dalmaziquai	Bern	4	2123	Grundstücke VV unbebaut	0	330.00
1275P001	Parzelle 558/IV	Thunstrasse	Bern	4	558	Grundstücke VV unbebaut	0	0.00
1276P001	Parzelle 534/IV	Kollerweg	Bern	4	534	Grundstücke VV unbebaut	0	790.00
1277G001	BRU 113 Brunnen Spielplatz	Gryphenhübeliweg	Bern	4	408	Brunnen allg. Kosten ISB	0	0.00
1277P001	Parzelle 408/IV	Gryphenhübeliweg	Bern	4	408	Grundstücke VV unbebaut	0	150.00
1278P001	Parzelle 14/IV	Staudenrain / Englische Anlagen	Bern	4	14	Grundstücke VV unbebaut	0	8'340.00
1280P001	Parzelle 2878/V	Wylersholz	Bern	5	2878	Grundstücke VV unbebaut	0	260.00
1281P001	Parzelle 2867/V	Polygonstrasse	Bern	5	2867	Grundstücke VV unbebaut	0	0.00
1283P001	Parzelle 2438/V	Löchligen	Bern	5	2438	Grundstücke VV unbebaut	0	0.00
1284P001	Parzelle 2394/V	Haldenstrasse	Bern	5	2394	Grundstücke VV unbebaut	0	130.00
1285P001	Parzelle 1407/V	Haldenstrasse	Bern	5	1407	Grundstücke VV unbebaut	0	2'530.00
1285P002	Parzelle 2058/V	Haldenstrasse	Bern	5	2058	Grundstücke VV unbebaut	0	2'090.00
1286G002	SGB Gebäude	Jurastrasse 50	Bern	5	1441	Parkanlage	1'000	0.00
1286G003	SGB Gebäude	Jurastrasse 52	Bern	5	2087	Parkanlage	1'000	30.00
1286P001	Parzelle 1408/V	Haldenstrasse	Bern	5	1408	Grundstücke VV unbebaut	0	450.00
1286P003	Parzelle 2087/V	Jurastrasse	Bern	5	2087	Grundstücke VV unbebaut	0	30.00
1287P001	Parzelle 1396/V	Jurastrasse	Bern	5	1396	Grundstücke VV unbebaut	0	0.00
1288P001	Parzelle 1119/V	Schönburgstrasse	Bern	5	1119	Grundstücke VV unbebaut	0	0.00
1289P001	Parzelle 1118/V	Humboldtstrasse	Bern	5	1118	Grundstücke VV unbebaut	0	0.00
1293P001	Parzelle 4586/VI	Murtenstrasse	Bern	6	4586	Grundstücke VV unbebaut	0	550.00
1293P002	Parzelle 4585/VI	Gäbelbachstrasse	Bern	6	4585	Grundstücke VV unbebaut	0	2'000.00
1293P003	Parzelle 4112/VI	Weiermatt	Bern	6	4112	Grundstücke VV unbebaut	0	0.00
1295P001	Parzelle 4033/VI	Gäbelbachweg	Bern	6	4033	Grundstücke VV unbebaut	0	2'500.00
1295P002	Parzelle 3622/VI	Gäbelbachweg	Bern	6	3622	Grundstücke VV unbebaut	0	15'160.00
1297P001	Parzelle 2824/VI	Wintermattweg	Bern	6	2824	Grundstücke VV unbebaut	0	9'050.00
1297P002	Parzelle 3703/VI	Winterfeldweg	Bern	6	3703	Grundstücke VV unbebaut	0	0.00
1297P003	Parzelle 213/VI	Winterhale (Wald)	Bern	6	213	Grundstücke VV unbebaut	0	18'160.00
1298P001	Parzelle 1677/VI	Niederbottigen	Bern	6	1677	Grundstücke VV unbebaut	0	0.00
1299P001	LV Parzelle 677/VI	Pfaffensteig	Bern	6	677	Grundstücke VV unbebaut	0	1'330.00
1300P001	Parzelle 477/VI	Bümplizstrasse	Bern	6	477	Grundstücke VV unbebaut	0	270.00
1346P003	Parzelle 1743/VI	Bottigenstrasse	Bern	6	1743	Tagesstätte	0	0.00
1350P001	Parzelle 576/III	Aarstrasse	Bern	3	576	Parkanlage	0	3'920.00
1351G002	WC Jorden	Eichholzstrasse 104	Bern	6	32	WC-Anlagen Kosten ISB	73'300	0.00
1351P001	Parzelle 1559/VI	Eichholzstrasse	Bern	6	1559	Grundstücke VV unbebaut	0	88'800.00
1351P002	Parzelle 32/VI	Eichholzstrasse	Bern	6	32	Grundstücke VV unbebaut	0	0.00
1351P003	Parzelle 36/VI	Eichholzstrasse	Bern	6	36	Grundstücke VV unbebaut	0	1'770.00
1352P001	Parzelle 124/VI	Eymattstrasse	Bern	6	124	Grundstücke VV unbebaut	0	178'690.00
1353G006	BRU 227 B Familiengartenareal	Thormannmätteliweg	Bern	2	1306	Brunnen allg. Kosten ISB	0	0.00
1353P002	Parzelle 2002/II	Thornbodewald	Bern	2	2002	Grundstücke VV unbebaut	0	430.00
1354P001	Parzelle 2065/III	Huberstrasse	Bern	3	2065	Grundstücke VV unbebaut	0	3'660.00
1354P002	Parzelle 3204/III	Holligenstrasse	Bern	3	3204	Grundstücke VV unbebaut	0	130'000.00
1354P003	Parzelle 3037/III	Huberstrasse	Bern	3	3037	Grundstücke VV unbebaut	0	6'730.00
1354P004	Parzelle 3932/III	Holligenstrasse	Bern	3	3932	Grundstücke VV unbebaut	0	5'120.00
1354P005	Parzelle 2645/III	Schlossstrasse	Bern	3	2645	Grundstücke VV unbebaut	0	1'940.00
1355P001	Parzelle 1499/III	Könizstrasse	Bern	3	1499	Grundstücke VV unbebaut	0	72'780.00
1356P001	Parzelle 1937/V	Löchliweg	Bern	5	1937	Grundstücke VV unbebaut	0	135'600.00
1356P002	Parzelle 2290/V	Löchliweg	Bern	5	2290	Grundstücke VV unbebaut	0	0.00
1356P003	Parzelle 2897/V	Löchliweg	Bern	5	2897	Grundstücke VV unbebaut	0	1'500.00
1356P004	Parzelle 846/V	Worblaufenstrasse	Bern	5	846	Grundstücke VV unbebaut	0	5'340.00
1356P005	Parzelle 2898/V	Löchliweg	Bern	5	2898	Grundstücke VV unbebaut	0	22'200.00

Gebäude	Bezeichnung	Strasse	Ortschaft	Kreis	Parzelle-Nr.	Objektkategorie VV	GVB-Wert	amtliche Werte
1357G001	SGB Studerstein	Studerstrasse 29	Bern	2	1192	Parkanlage	30'000	0.00
1359P001	Parzelle 1317/II		Bern	2	1317	Grundstücke VV ungebaut	0	43'960.00
1359P002	Parzelle 2556/II	Engenhaldenstrasse	Bern	2	2556	Grundstücke VV ungebaut	0	260.00
1360P001	Parzelle 1177/VI	Moosweg	Bern	6	1177	Grundstücke VV ungebaut	0	79'630.00
1361P001	Parzelle 2640/II	Rossfeldstrasse	Bern	2	2640	Grundstücke VV ungebaut	0	1'060.00
1361P002	Parzelle 2641/II	Rossfeldstrasse	Bern	2	2641	Grundstücke VV ungebaut	0	5'070.00
1365P001	Parzelle 2162/II	Neufeldstrasse	Bern	2	2162	Grundstücke VV ungebaut	0	26'920.00
1366P001	ZM Parzelle 2423/VI	Murtenstrasse	Bern	6	2423	Grundstücke VV ungebaut	0	980.00
1366P002	LV Parzelle 3303/VI	Murtenstrasse	Bern	6	3303	Grundstücke VV ungebaut	0	0.00
1373P002	Parzelle 3970/IV	Schöngrün	Bern	4	3970	Grundstücke VV ungebaut	0	2'490.00
1373P003	Parzelle 3850/IV	Bürglenstrasse	Bern	4	3850	Grundstücke VV ungebaut	0	1'480.00
1384G003	Laubeggstrasse 111A	Laubeggstrasse 111A	Bern	4	1518	Übrige	22'500	4'900.00
1384P001	Parzelle 2421/IV	Egelgasse	Bern	4	2421	Grundstücke VV ungebaut	0	2'650.00
1384P003	Parzelle 1518/IV	Laubeggstrasse	Bern	4	1518	Grundstücke VV ungebaut	0	4'550.00
1387P001	Parzelle 1308/II	Fährstrasse	Bern	2	1308	Grundstücke VV ungebaut	0	270.00
1391P001	Parzelle 1869/II	Hochfeldstrasse	Bern	2	1869	Grundstücke VV ungebaut	0	0.00
1391P002	Parzelle 1870/II	Hochfeldstrasse	Bern	2	1870	Grundstücke VV ungebaut	0	0.00
1426U001	Quartiersspielplatz	Muesmattstrasse 27A	Bern	2	868	Spielplatz	0	0.00
1441P001	Parzelle 1325/II	Tiefenaustrasse	Bern	2	1325	Grundstücke VV ungebaut	0	1'100.00
1441P002	Parzelle 1936/II	Tiefenaustrasse / K�pferstutz	Bern	2	1936	Grundstücke VV ungebaut	0	0.00
1455P001	Parzelle 699/II	Parkterrasse / Sidlerstrasse 5	Bern	2	699	WC-Anlagen Kosten ISB	0	6'358'530.00
1455P002	Gr�n Grosse Schanze	Grosse Schanze	Bern	2	699	Brunnen allg. Kosten ISB	0	0.00
1478P001	Parzelle 97/VI	Eymattstrasse	Bern	6	97	Grundstücke VV ungebaut	0	1'390.00
1478P002	Parzelle 96/VI	Eymattstrasse	Bern	6	96	Grundstücke VV ungebaut	0	5'240.00
1478P003	Parzelle 113/VI	Eymattstrasse	Bern	6	113	Grundstücke VV ungebaut	0	3'440.00
1480P001	Parzelle 2598/V	Sempachstrasse	Bern	5	2598	Grundstücke VV ungebaut	0	950.00
1481P001	Parzelle 1129/VI	Niederriedweg	Oberbottigen	6	1129	Grundstücke VV ungebaut	0	0.00
1507P001	Parzelle 2025/V	Papierm�hlestrasse	Bern	5	2025	Grundstücke VV ungebaut	0	380.00
1517P001	Parzelle 1400/I	Langmauerweg	Bern	1	1400	Grundstücke VV ungebaut	0	221'840.00
1517P003	LV Parzelle 1425/II	Langmauerweg	Bern	1	1425	Grundstücke VV ungebaut	0	790'550.00
1521P001	Parzelle 1691/III	Bridelstrasse	Bern	3	1691	Grundstücke VV ungebaut	0	0.00
1522P001	Parzelle 1862/III	Kirchb�hlweg	Bern	3	1862	Grundstücke VV ungebaut	0	0.00
1525P001	Parzelle 3788/IV	Melchenb�hlweg	Bern	4	3788	Grundstücke VV ungebaut	0	200.00
1527P001	Parzelle 929/V	Aargauerstalden	Bern	5	929	Grundstücke VV ungebaut	0	20'697.00
1530P001	Parzelle 199/VI	Freiburgstrasse	Bern	6	199	Grundstücke VV ungebaut	0	26'220.00
1532P001	Parzelle 2661/VI	Niederriedweg	Bern	6	2661	Grundstücke VV ungebaut	0	0.00
1534P001	Parzelle 4896	Bernstrasse	Ostermundigen		4896	Grundstücke VV ungebaut	0	9'800.00
1549P001	Parzelle 2720/II	Rossfeldstrasse	Bern	2	2720	Parkanlage	0	0.00
1550P001	Parzelle 2721/II Teilfl�che	Falkenplatz	Bern	2	2721	Grundstücke VV ungebaut	0	0.00
1586P001	Parzelle 4385/IV	Guyerplatz	Bern	4	4385	Grundstücke VV ungebaut	0	0.00
1586P002	Parzelle 4448/IV	Guyerplatz	Bern	4	4448	Grundstücke VV ungebaut	0	0.00
1665P001	Parzelle 48/VI SGB	Acherli Murtenstrasse	Bern	6	48	Grundstücke VV ungebaut	0	0.00

13.6 Liegenschaftsverzeichnis 2016

Liegenschaften und Anlagen Tierpark

Gebäude	Bezeichnung	Strasse	PLZ	Ortschaft	Kreis	Parzelle-Nr.	Parzellen- grösse	GVB Versicherungs- summe	Amtlicher Wert ¹⁾	Buchwert 2016
	Baurecht Wald Burgergemeinde		3005	Bern	4	4449	117'232		14'770'000.00	
	Dählhölzli-Aareufer		3005	Bern	4	2640	10'356		0.00	
	Dählhölzli-Bauernhof		3005	Bern	4	2639	8'700		1'300'000.00	
	Aarehang Ausscheidungsteil Uferweg		3005	Bern	4	1226	3'368		0.00	
	Ausscheidungsanteil zzgl. Wald + Parkplatz KaWeDe		3005	Bern	4	73	3'545		227'000.00	
	Treppenabgang Nydeggbücke		3006	Bern	4	4	933		0.00	684.58
	BärenPark inkl. Bärengaben		3006	Bern	4	37	21'272		1'680'000.00	75'853.40
1114G001	Bärengaben, Schlössli inkl. BärenBähnli	Gr. Muristalden 4	3005	Bern	4			4'175'000.00		2'361'758.49
	Bärenpark	Gr. Muristalden 4	3005	Bern	4					7'247'112.83
1115G001	Ökonomiegebäude	Tierparkweg 1	3005	Bern	4			1'950'000.00		806'382.09
1115G002	Taubenschlag / Materiallager	Tierparkweg 1a	3005	Bern	4			210'000.00		
1115G003	Alpaka-Stall	Tierparkweg 1b	3005	Bern	4			84'600.00		
1115G004	Vivarium	Tierparkweg 3	3005	Bern	4			16'800'000.00		8'214'088.57
1115G005	Fasanerie inkl. Gewächshaus	Tierparkweg 3a	3005	Bern	4			424'400.00		
1115G006	Elchstall	Tierparkweg 3b	3005	Bern	4			218'200.00		66'277.16
1115G030	Leoparden + Wildkatzen	Tierparkweg 3c	3005	Bern	4			1'350'000.00		1'017'178.38
1115G008	WC-Anlage Kleinsäuger	Tierparkweg 3d	3005	Bern	4			970'000.00		634'743.70
1115G009	Moschusochsen + Freilandterrarien	Tierparkweg 3e	3005	Bern	4			485'000.00		497'342.56
1115G010	Elche: Hochzeitgang	Tierparkweg 3f	3005	Bern	4			36'400.00		6'731.69
1115G011	Uhu-Stall alt	Tierparkweg 3g	3005	Bern	4			424'400.00		
1115G001	Bärenstall oben	Tierparkweg 3j	3005	Bern	4			250'000.00		
1115G037	Besuchengebäude Bär	Tierparkweg 3k	3005	Bern	4			1'600'000.00		1'242'494.72
1115G017	Winterhaus Flamingos	Tierparkweg 3n	3005	Bern	4			209'700.00		
1115G018	Steinwild Abtrenngehege	Tierparkweg 3o	3005	Bern	4			24'200.00		
1115G019	Wildschweinstall hinten	Tierparkweg 3p	3005	Bern	4			45'100.00		
1115G020	Bärenburg	Tierparkweg 3q	3005	Bern	4			500'000.00		
1115G021	Wildschweinstall vorne	Tierparkweg 3r	3005	Bern	4			30'300.00		
1115G035	Rentiere und Eisfuchse	Tierparkweg 3s	3005	Bern	4			80'000.00		207'208.82
1115G023	Stall Wisentanlage inkl. Steg	Tierparkweg 3t	3005	Bern	4			1'950'000.00		68'023.65
1115G024	Bezoar	Tierparkweg 3u	3005	Bern	4			360'000.00		16'216.25
1115G025	Fänge Steinwild + Gämse	Tierparkweg 3v	3005	Bern	4			78'600.00		16'841.69
1115G029	Sanitärzentrale b. Seehundeanlage	Tierparkweg 3w	3005	Bern	4			150'000.00		
1115G026	Pelikane, Biber, Fischotter	Tierparkweg 3x	3005	Bern	4			30'000.00		173'025.60
1115G033	Papageitaucheranlage	Tierparkweg 3y	3005	Bern	4			3'800'000.00		2'645'976.35
1115G034	Quarantäne	Tierparkweg 3z	3005	Bern	4			1'550'000.00		1'557'610.33
								37'785'900.00	17'977'000.00	26'855'550.86

¹⁾ gem. GRA Dotationskapital 2014

Impressum

Herausgeber:
Finanzverwaltung der Stadt Bern

Druck:
Logistik Bern

89 – 05.2017

